

SUA JORNADA DE APRENDIZADO

Guia do aluno

FORMAÇÃO COMPLETA

EXPERT

EM PYTHON

Seja bem vindo(a) à sua trilha de aprendizagem



Empowerdata
Business Intelligence & Analytics

Como acessar a plataforma de alunos

Assim que a sua inscrição é confirmada, você recebe um e-mail com as instruções de como acessar a área de membros da Empowerdata.

Neste e-mail, você encontra o seu **login** (endereço de e-mail utilizado na inscrição), uma **senha temporária** e o **link da plataforma**.


Recomendamos que você altere esta senha temporária logo no primeiro acesso para aumentar a segurança da sua conta.



Exemplo do e-mail com acesso para fazer login na plataforma alunos.empowerdata.com.br

Dica: Aproveite para deixar o link da plataforma nos seus favoritos para acessar facilmente

Na plataforma Empowerdata, você encontra:

- | | |
|---|---|
|  Trilha principal de Python |  Laboratório de projetos |
|  Treinamentos complementares |  Gravações das mentorias |
|  Emissão de certificados |  Lives da imersão |
|  Suporte para dúvidas | |

Tudo sobre a trilha principal de Python

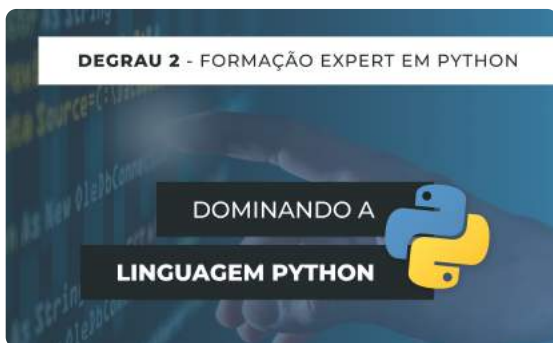
São **mais de 60 horas**, divididas em **4 degraus dentro dos nossos treinamentos e módulos extras**, com o conteúdo completo para você dominar o Python.



Degrau 1:

Primeiros passos na linguagem Python

- Familiarizar-se com o universo Python;
- Aprender os fundamentos e as principais estruturas da linguagem;
- Desenvolver seus primeiros projetos.



Degrau 2:

Dominando a linguagem Python


- Dominar os principais conceitos da linguagem;
- Aprender a trabalhar com tratamento de erros;
- Utilizar ambientes virtuais para otimizar os projetos.



Degrau 3:

Python aplicada na prática

- Aprender a aplicar todo o conhecimento adquirido em problemas reais;
- Manipular arquivos Excel e fazer análise de dados;
- Automatizar processos repetitivos.



Degrau 4:

Análise de Dados com Python

- Entender conceitos básicos de Estatística;
- Utilizar a poderosa biblioteca Pandas – a mais utilizada para análise de dados no mundo;
- Criar Análises de Dados diferenciadas.

Treinamentos complementares

Trilha de aprendizado complementar com cursos para aumentar as suas habilidades corporativas.



Noções da Linguagem SQL

Aprenda conceitos básicos sobre banco de dados. Utilize os principais conceitos da linguagem e aplique o conhecimento de SQL para analisar dados.

Laboratório de projetos em Python

Aprenda conceitos básicos sobre banco de dados. Utilize os principais conceitos da linguagem e aplique o conhecimento de SQL para analisar dados.

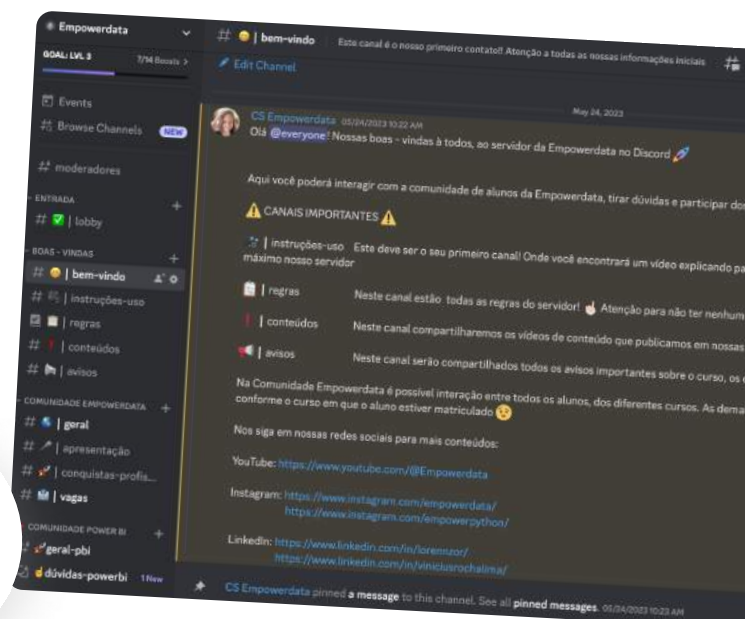
Crie seu portfólio com Git & Github

Aprenda os conceitos básicos das duas ferramentas. Monte um portfólio no Github e personalize o seu perfil no Github para causar uma excelente impressão.

Comunidade exclusiva para alunos no Discord

Comunidade para tirar dúvidas, compartilhar oportunidades e criar networking com outras pessoas que estão com o mesmo objetivo que você: **dominar o Python**.

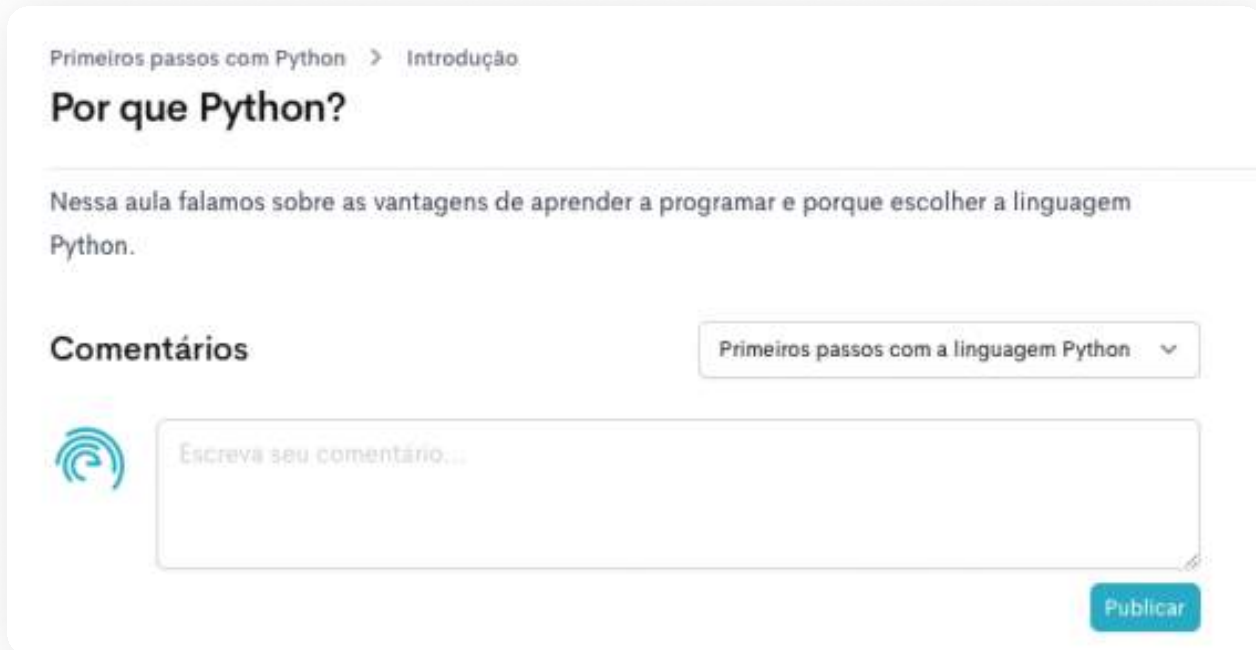
[Clique aqui para entrar na comunidade](#)



Como tirar dúvidas da Formação

Dentro da plataforma da Empowerdata

Abaixo de cada aula, você encontra um campo para fazer perguntas e comentários. Escreva sua mensagem e nossa equipe de especialistas irá tirar suas dúvidas.



Primeiros passos com Python > Introdução

Por que Python?

Nessa aula falamos sobre as vantagens de aprender a programar e porque escolher a linguagem Python.


Comentários

Primeiros passos com a linguagem Python ▾

Escreva seu comentário...

Publicar

A outra opção é na seção **Atendimento** (fica na barra lateral esquerda). Basta digitar a sua dúvida no campo de **Mensagem** e, em seguida, clicar em **Enviar**.



Empowerdata
Business Intelligence & Analytics

AREA DE MEMBROS

- Conteúdos
- Ranking
- Certificados
- Perfil
- Minha conta
- Atendimento**

EMPOWERDATA

Atendimento

Mensagem

Cancelar Enviar

Termos de uso do suporte à dúvidas



Prazo para respostas

Determinamos o prazo de **48 horas** para dúvidas enviadas de segunda a sexta-feira em **horário comercial** (08:00 a 18:00).

Esse prazo se aplica para **todos os canais de suporte** à dúvidas.



Escopo de dúvidas

O objetivo do nosso suporte é:

- Responder todas as perguntas dos alunos referentes às aulas da Formação Expert em Python;
- Tirar todas as dúvidas para que os alunos consigam desenvolver seus próprios projetos.



Pontos **não** inclusos no suporte

- Serviços de consultoria;
- Resposta à dúvidas fora dos temas abordados na Formação Expert em Python.

FORMAÇÃO EXPERT EM PYTHON

ACOMPANHE MAIS CONTEÚDOS EM



Instagram @empowerpython



Canal no Youtube