

BOLETIM DIÁRIO COVID-19 NO AMAZONAS 1/9/2020

CASOS NOVOS CONFIRMADOS (5)

NÚMERO DE CASOS EM ACOMPANHAMENTO (1)

CASOS RECUPERADOS (2)

CASOS NOVOS RECUPERADOS

ÓBITOS CONFIRMADOS (ÚLTIMAS 24 HORAS)

LETALIDADE

623

14.572

102.686

522

6

3,03%

Municípios	Casos					Nº de óbitos	Letalidade	Mortalidade (óbitos/100.000)
	Notificados	Confirmados (3)	Confirmados Clínico Epid.	% de participação por Município	Incidência (casos/100.000)			
Manaus	128.655	42.690	2953	35,30%	1.955,78	2.251	5,27%	103,13
INTERIOR	166.397	78.229	1.199	64,70%	3.987,54	1.410	1,80%	71,87
01 Coari	15.167	6.917	0	5,72%	8.128,37	105	1,52%	123,39
02 Parintins	13.746	4.095	2	3,39%	3.583,52	111	2,71%	97,14
03 São Gabriel da Cachoeira	5.646	3.975	94	3,29%	8.723,99	51	1,28%	111,93
04 Manacapuru	8.729	3.771	9	3,12%	3.872,58	150	3,98%	154,04
05 Tefé	4.530	3.448	240	2,85%	5.761,17	85	2,47%	142,02
06 Humaitá	7.075	2.903	13	2,40%	5.270,52	72	2,48%	130,72
07 Barcelos	5.290	2.527	0	2,09%	9.188,42	24	0,95%	87,27
08 Lábrea	2.784	2.378	0	1,97%	5.161,82	33	1,39%	71,63
09 Itacoatiara	4.750	2.042	22	1,69%	2.015,06	64	3,13%	63,16
10 Santa Isabel do Rio Negro	2.377	2.027	27	1,68%	8.057,72	16	0,79%	63,60
11 Presidente Figueiredo	6.138	1.987	0	1,64%	5.477,00	25	1,26%	68,91
12 Eirunepé	4.108	1.967	0	1,63%	5.576,50	7	0,36%	19,85
13 Iranduba	5.434	1.817	3	1,50%	3.762,22	55	3,03%	113,88
14 Tabatinga	3.398	1.784	1	1,48%	2.709,43	79	4,43%	119,98
15 IPIXUNA	3.625	1.635	1	1,35%	5.507,09	4	0,24%	13,47
16 Benjamin Constant	3.012	1.540	0	1,27%	3.582,73	38	2,47%	88,40
17 Rio Preto da Eva	3.391	1.351	7	1,12%	4.051,34	18	1,33%	53,98
18 Manicoré	4.138	1.344	11	1,11%	2.410,72	31	2,31%	55,60
19 Careiro	2.140	1.325	1	1,10%	3.498,90	17	1,28%	44,89
20 Maués	3.412	1.322	0	1,09%	2.068,70	33	2,50%	51,64
21 São Paulo de Olivença (9)	2.253	1.285	13	1,06%	3.269,80	24	1,87%	61,07
22 Autazes	2.509	1.261	1	1,04%	3.187,16	36	2,85%	90,99
23 Pauini	4.273	1.257	0	1,04%	6.470,71	4	0,32%	20,59
24 Alvarães	1.999	1.209	99	1,00%	7.536,94	13	1,08%	81,04
25 Santo Antônio do Itá	1.899	1.197	0	0,99%	5.541,15	23	1,92%	106,47
26 Caruaru (9)	3.743	1.181	1	0,98%	4.174,03	10	0,85%	35,34
27 Boca do Acre	2.523	1.173	0	0,97%	3.419,03	12	1,02%	34,98
28 Tapauá (9)	2.526	968	0	0,80%	5.642,34	5	0,52%	29,14
29 Uruçutuba	2.150	918	139	0,76%	3.980,06	4	0,44%	17,34
30 Guajará	1.391	904	0	0,75%	5.420,31	13	1,44%	77,95
31 Atalaia do Norte	2.210	889	5	0,74%	4.462,63	4	0,45%	20,08
32 Nova Olinda do Norte	1.172	878	1	0,73%	2.348,98	24	2,73%	64,21
33 Barreirinha	2.021	871	0	0,72%	2.718,39	12	1,38%	37,45
34 Fonte Boa	1.491	780	0	0,65%	4.429,55	18	2,31%	102,22
35 Anori	1.600	749	0	0,62%	3.564,97	11	1,47%	52,36
36 Beruri (9)	1.125	713	2	0,59%	3.623,15	9	1,26%	45,73
37 Itapiranga	713	713	2	0,59%	7.794,05	6	0,84%	65,59
38 Nhamundá	821	705	0	0,58%	3.329,71	11	1,56%	51,95
39 Anamá	1.460	704	10	0,58%	5.171,15	0	0,00%	0,00
40 Borba	2.014	704	97	0,58%	1.710,36	22	3,13%	53,45
41 Novo Aripuanã	748	675	0	0,56%	2.632,19	12	1,78%	46,79
42 Uarini	663	663	1	0,55%	4.896,60	9	1,36%	66,47
43 Amaturá	720	639	4	0,53%	5.539,18	9	1,41%	78,02
44 Uruçará	1.185	615	4	0,51%	3.783,22	7	1,14%	43,06
45 Tonantins (9)	1.326	586	0	0,48%	3.124,50	14	2,39%	74,65
46 São Sebastião do Uatumã (9)	918	561	0	0,46%	4.001,43	5	0,89%	35,66
47 Itamarati (9)	1.230	560	0	0,46%	7.132,85	5	0,89%	63,69
48 Juruá (9)	1.168	510	1	0,42%	3.466,56	7	1,37%	47,58
49 Maraã	955	478	121	0,40%	2.622,91	4	0,84%	21,95
50 Manaquiri	645	462	1	0,38%	1.439,03	12	2,60%	37,38
51 Japurá	883	437	202	0,36%	15.862,07	1	0,23%	36,30
52 Canutama (9)	506	380	44	0,31%	2.431,38	0	0,00%	0,00
53 Novo Airão	1.192	369	0	0,31%	1.896,78	7	1,90%	35,98
54 Jutai	763	364	6	0,30%	2.542,43	16	4,40%	111,76
55 Boa Vista do Ramos	680	324	4	0,27%	1.686,88	2	0,62%	10,41
56 Silves	633	302	5	0,25%	3.292,99	5	1,66%	54,52
57 Caapiranga	744	287	4	0,24%	2.194,02	7	2,44%	53,51
58 Codajás (9)	438	231	1	0,19%	806,65	4	1,73%	13,97
59 Envira	1.094	208	0	0,17%	1.038,29	1	0,48%	4,99
60 Apuí	528	195	0	0,16%	887,45	0	0,00%	0,00
61 Careiro da Várzea	595	169	0	0,14%	559,14	4	2,37%	13,23
TOTAL	295.052	120.919	4.152	100%	2.917,51	3.661	3,03%	88,33

FONTE: Casos confirmados: Secretarias Municipais de Saúde / Óbitos: Serviços de Saúde de Ocorrência no Óbito

INTERNADOS CONFIRMADOS EM MANAUS						CONSOLIDADO CASOS DE INTERNAÇÃO	
REDE	INTERNADOS	LEITO CLÍNICO	%	EM UTI	%	LEITO CLÍNICO	
PRIVADA	50	18	36,00%	32	64,00%		
PÚBLICA	143	99	69,23%	44	30,77%		
TOTAL	193	117	60,62%	76	39,38%		
INTERNADOS SUSPEITOS EM MANAUS							
REDE	INTERNADOS	LEITO CLÍNICO	%	EM UTI	%		
PRIVADA	52	27	51,92%	25	48,08%		
PÚBLICA	17	13	76,47%	4	23,53%		
TOTAL	69	40	57,97%	29	42,03%		
ÓBITOS CONFIRMADOS							
Óbitos que estavam em investigação, encerrados por critério laboratorial				Últimas 24 horas	Reclassificados pela SEMSA/Manaus, referente aos meses Abril, Maio e Junho/2020 (4)	TOTAL	
6				6	0	3.661	
NÚMERO DE SEPULTAMENTOS EM MANAUS EM 31/08/2020							
Número TOTAL de sepultamentos por dia				27			
Número TOTAL de óbitos domiciliares por dia				5			
Número TOTAL de cremações por dia				0			

NOTA:

(1) – Casos em acompanhamento: São considerados como “em acompanhamento” todos os casos notificados nos últimos 14 dias pelas Secretarias Estaduais de Saúde e que não evoluíram para óbito. Além disso, dentre os casos que apresentaram SRAG e foram hospitalizados, considera-se “em acompanhamento” todos aqueles que foram internados nos últimos 14 dias e que não apresentam registro de alta ou óbito no SIVEP Gripe.

(2) – Casos recuperados: Entende-se por casos recuperados, pacientes que tiveram confirmação diagnóstica e saíram do período de isolamento domiciliar, ou internação hospitalar. Excluem-se deste cálculo pessoas em isolamento domiciliar, internados e óbitos.

(3) – Confirmação diagnóstica: Entende-se por confirmação diagnóstica, os resultados positivos por RT-PCR ou Teste Rápido.

(4) – Óbitos Reclificados: Óbitos que estavam em investigação e foram encerrados na data de publicações do Boletim com confirmação para o COVID-19, conforme os novos critérios do Ministério da Saúde.

(5) – Do total de 623 casos confirmados nas últimas 24 horas, 580 foram detectados por Testes Rápidos, com data de início dos sintomas entre pelo menos 8 e 60 dias e 43 são novos casos detectados por RT-PCR, que detecta casos novos que estão entre o 3º e 6º dia da doença e . Deste total de RT-PCR, 29 são no interior do Estado e 14 na capital.

(6) – O incremento de 12 óbitos em relação ao dia anterior é composto dos 6 óbitos ocorridos nas últimas 24 horas e 6 óbitos em investigação que tiveram confirmação diagnóstica na data de hoje.

(7) – Número de óbitos encerrados após investigação epidemiológica de acordo com os novos critérios do Guia de Vigilância Epidemiológica/Síndromes Respiratórias Agudas-COVID-19, de 05 de agosto de 2020, pela SEMSA Manaus, de meses anteriores.

(8) – O aumento de casos em Manaus nos dias 18 e 23/7 por TR refere-se à ação de testagem em profissionais da rede municipal de educação pela secretaria municipal de saúde de Manaus, e a partir do dia 18/08 por TR refere-se à ação de testagem em profissionais da rede Estadual de educação pela Secretaria de Saúde do Amazonas.

(9) – Municípios que não disponibilizaram informações para atualização do Boletim. (10 Municípios): Beruri, Canutama, Caruaru, Codajás, Itamarati, Juruá, São Paulo de Olivença, São Sebastião do Uatumã, Tapauá, Tonantins.

(10) – Aos sábados, domingos e feriados, o Laboratório Central de Saúde Pública do Amazonas - LACEN/FVS, manterá sistema de sobreaviso somente para processamento de exames de RT-PCR para Covid-19 nos casos de urgência. Assim, doravante, este boletim não mais apresentará tais resultados aos domingos.

(11) – As secretarias municipais de saúde não funcionam aos finais de semana, portanto, os dados emitidos no boletim diário nos finais de semana são parciais e sujeito a alterações, que serão atualizadas no primeiro dia útil seguinte.

Boletim Epidemiológico - SESAI/MS						
Doença por Coronavírus (COVID-19) em populações indígenas aldeadas						
DSEI	Suspeitos	Confirmados	Descartados	Infectados (atual)	Cura Clínica	Óbitos
Alto Rio Negro	4	1291	380	365	911	13
Alto Rio Solimões	16	1514	490	193	1286	33
Manaus	1	449	575	2	432	11
Médio Rio Purus	0	243	2	15	224	4
Médio Rio Solimões	0	337	198	5	322	8
Parintins	0	79	2	4	71	4
Vale do Javari	0	467	211	5	460	2
TOTAL	21	4380	1858	589	3706	75

Fonte: Fichas de notificação e resultados laboratoriais, atualizado em 31/08/2020.

CASO SUSPEITO: caso que saiu da aldeia e retornou nos últimos 14 dias (de local com transmissão local ou comunitária) e que apresente sinais/sintomas respiratórios. Ou caso que não saiu da aldeia e que teve contato próximo com caso suspeito ou confirmado de COVID-19 nos últimos 14 dias e que apresente sinais/sintomas respiratórios.

CASO CONFIRMADO: caso com resultado positivo em RT-PCR em tempo real, pelo protocolo Charité, R/eu Teste Rápido.

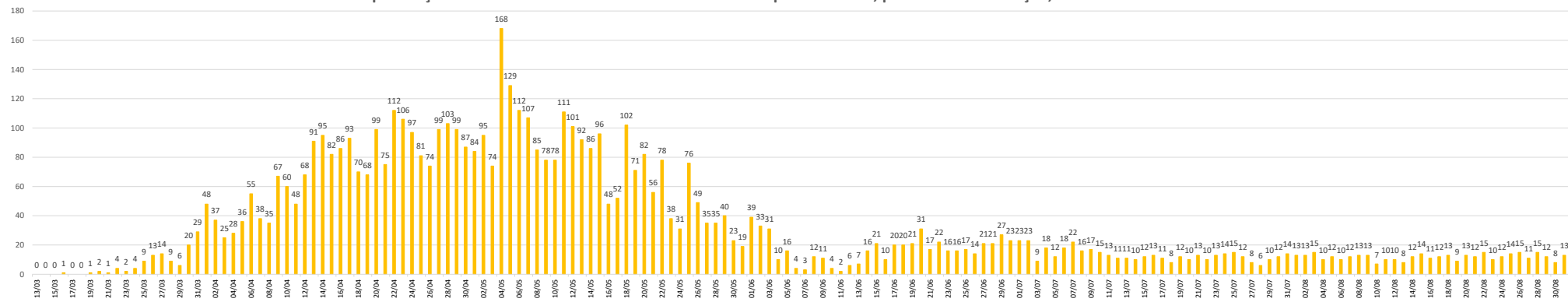
INFECTADO ATUAL: Caso confirmado para COVID-19, com infecção ativa, que ainda não completou 14 dias em isolamento domiciliar, a contar da data de início dos sintomas, ou, em caso de internação hospitalar, que ainda não recebeu alta médica.

CASO DESCARTADO: Caso que se enquadra na definição de suspeito E apresente resultado laboratorial negativo para SARS-CoV2 OU confirmação laboratorial para outro agente etiológico.

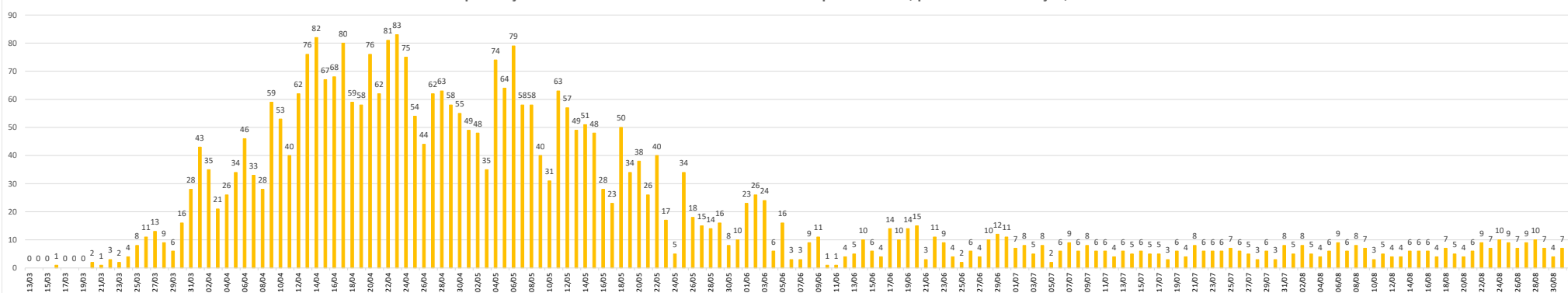
CASO CURADO: Casos em isolamento domiciliar: casos confirmados que passaram por 14 dias em isolamento domiciliar, a contar da data de início dos sintomas E que estão assintomáticos. Casos em internação hospitalar: diante da avaliação médica suspeito elaborada pelo MS.* Após a qualificação das informações com os respectivos DSEI alguns casos suspeitos que não se enquadram na definição de casos foram excluídos.

BOLETIM DIÁRIO COVID-19 NO AMAZONAS 1/9/2020

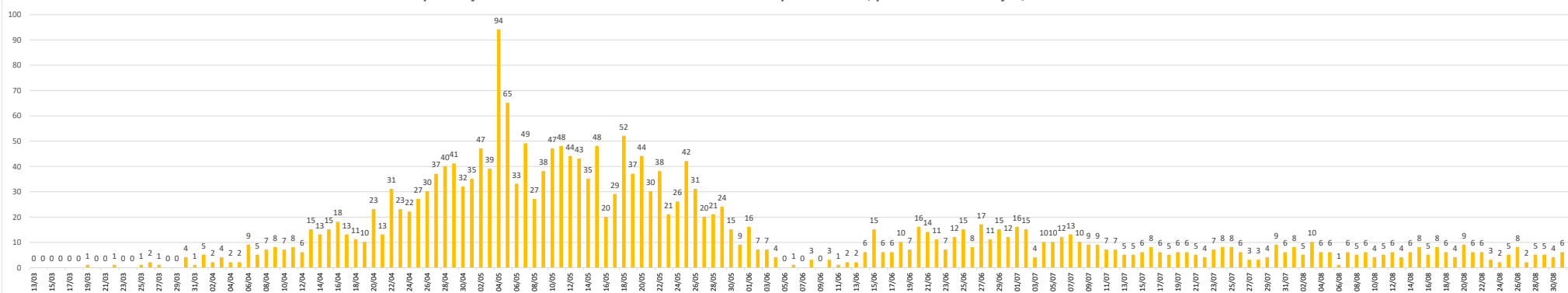
Hospitalizações das últimas 24 horas de casos confirmados por COVID-19, por data de internação, no Estado do Amazonas



Hospitalizações das últimas 24 horas de casos confirmados por COVID-19, por data de internação, em Manaus

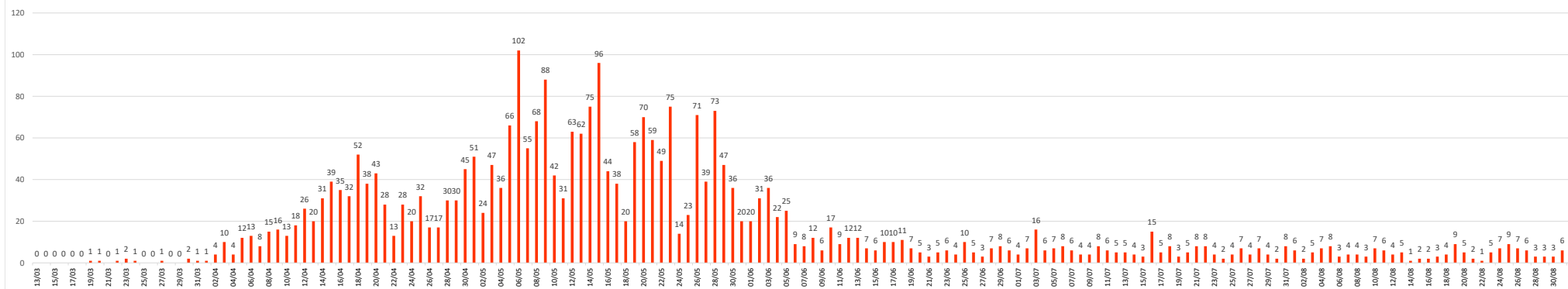


Hospitalizações das últimas 24 horas de casos confirmados por COVID-19, por data de internação, no Interior do Amazonas

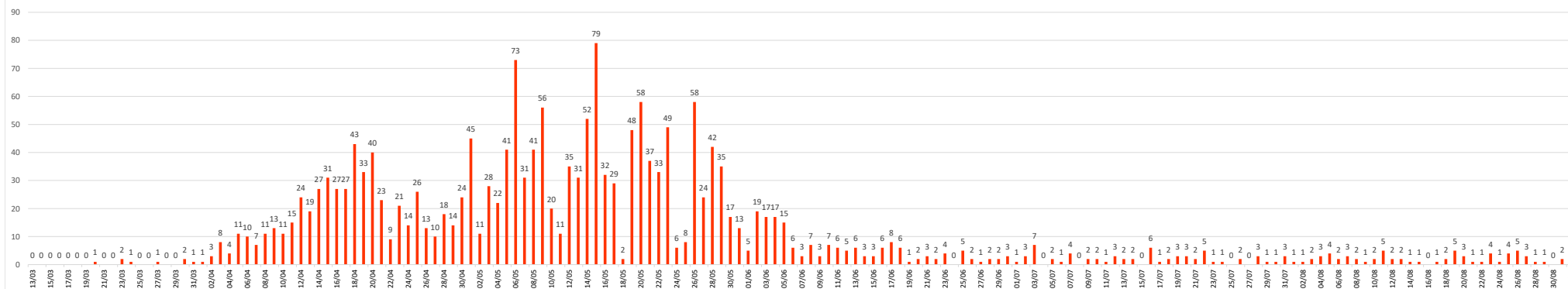


BOLETIM DIÁRIO COVID-19 NO AMAZONAS 1/9/2020

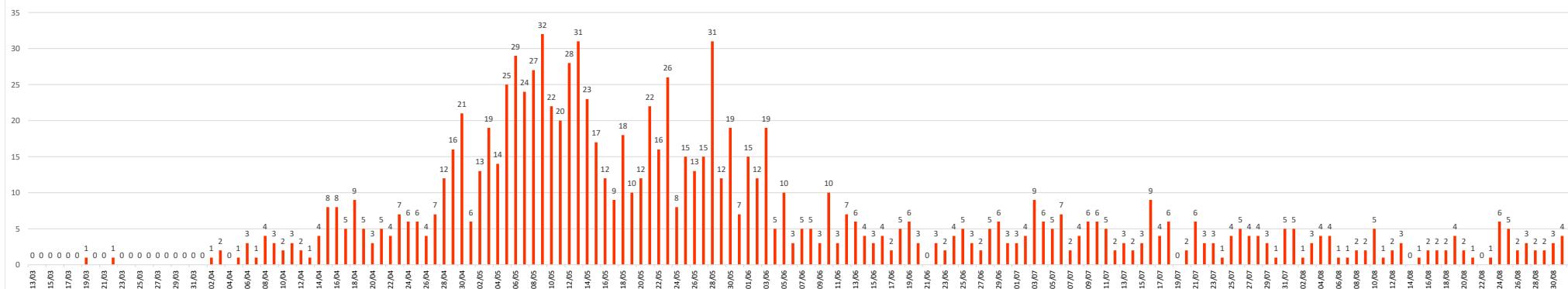
Óbitos confirmados das últimas 24 horas por COVID-19, segundo data de ocorrência no Estado do Amazonas



Óbitos confirmados das últimas 24 horas por COVID-19, segundo data de ocorrência, em Manaus

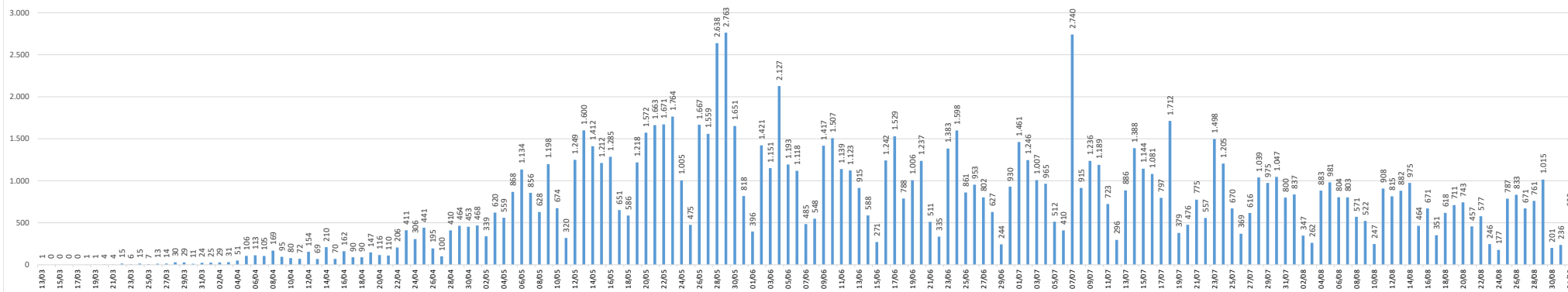


Óbitos confirmados das últimas 24 horas por COVID-19, segundo data de ocorrência, no Interior do Amazonas

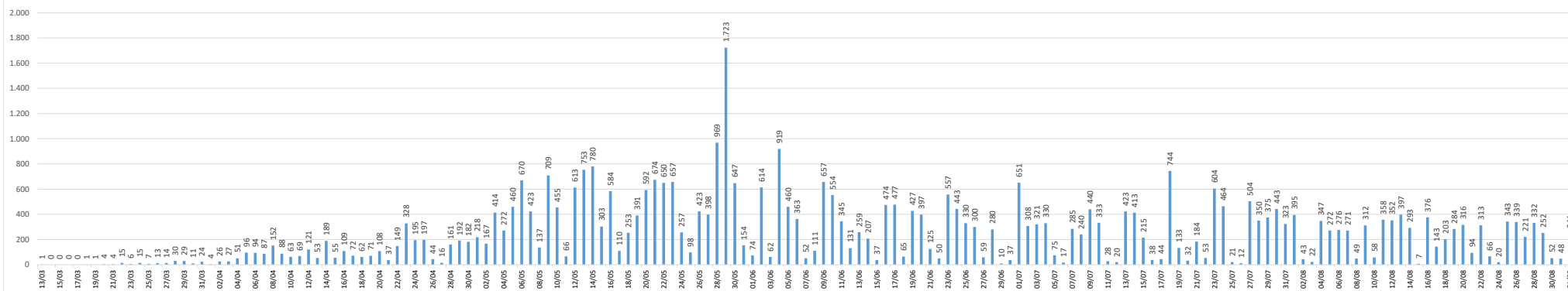


BOLETIM DIÁRIO COVID-19 NO AMAZONAS 1/9/2020

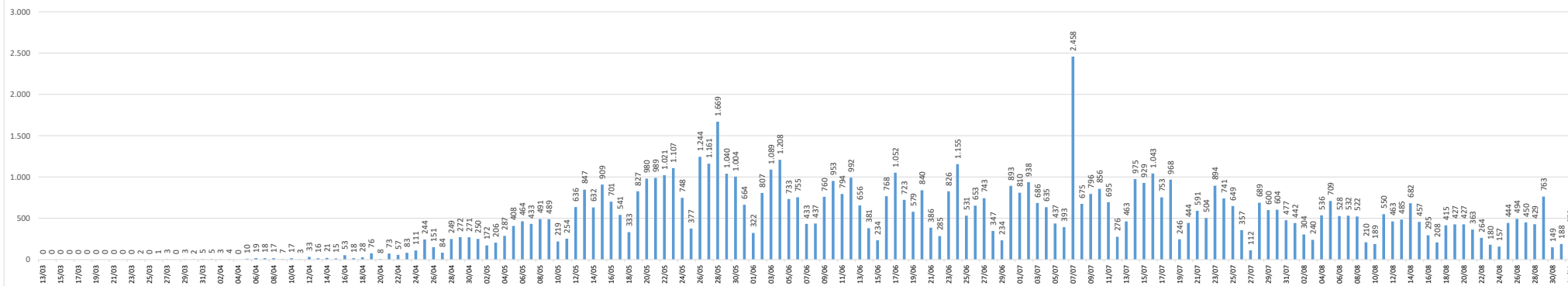
Casos confirmados de COVID-19, por data da notificação no Estado do Amazonas



Casos confirmados de COVID-19, por data da notificação em Manaus

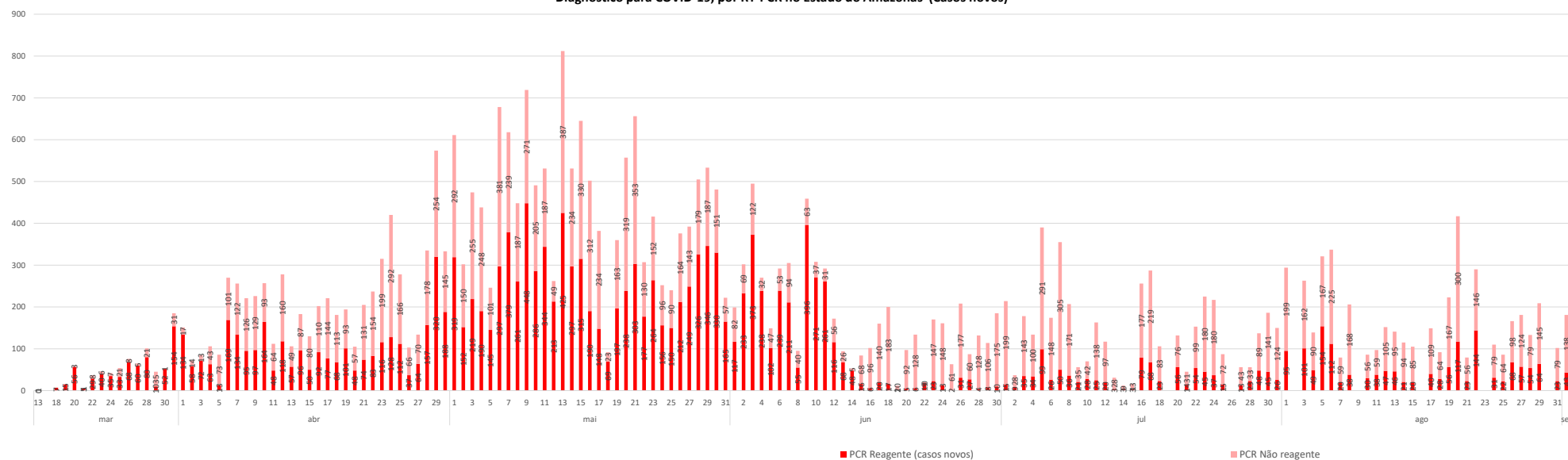


Casos confirmados de COVID-19, por data da notificação no Interior do Amazonas

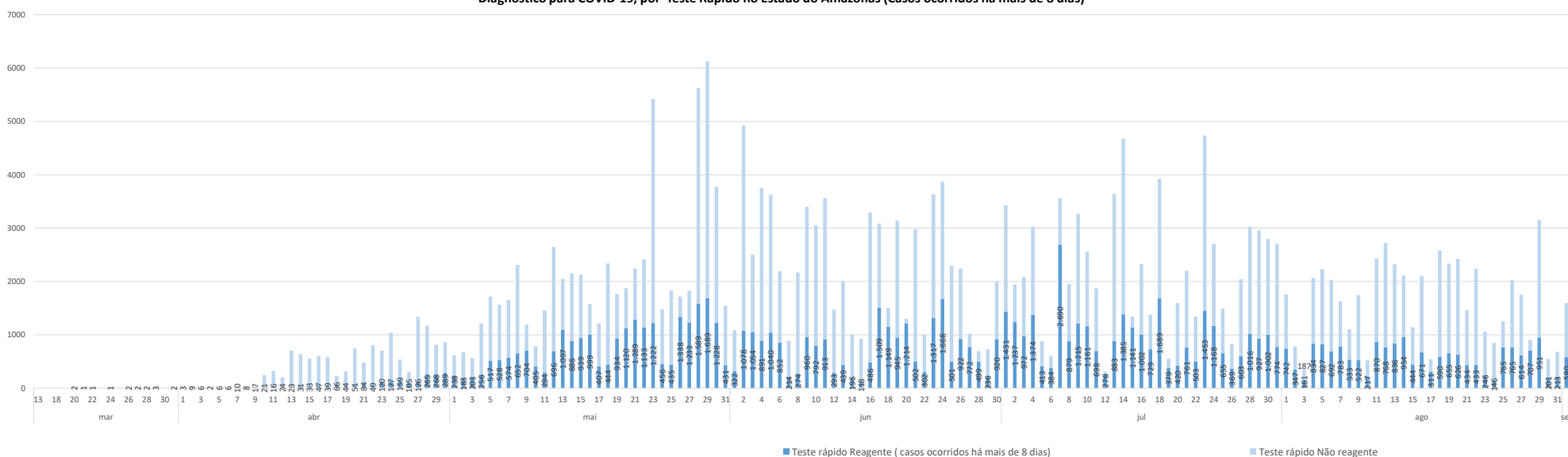


BOLETIM DIÁRIO COVID-19 NO AMAZONAS 1/9/2020

Diagnóstico para COVID-19, por RT-PCR no Estado do Amazonas (Casos novos)

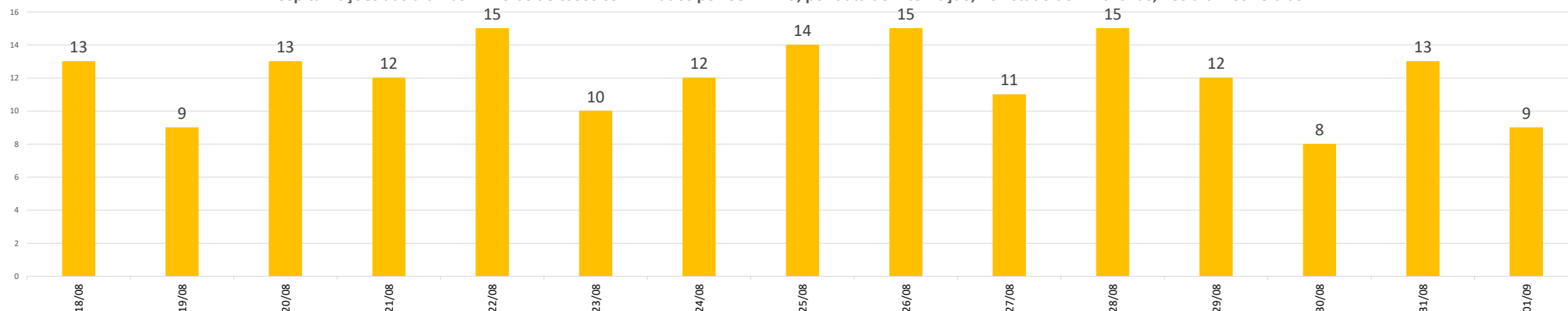


Diagnóstico para COVID-19, por Teste Rápido no Estado do Amazonas (Casos ocorridos há mais de 8 dias)

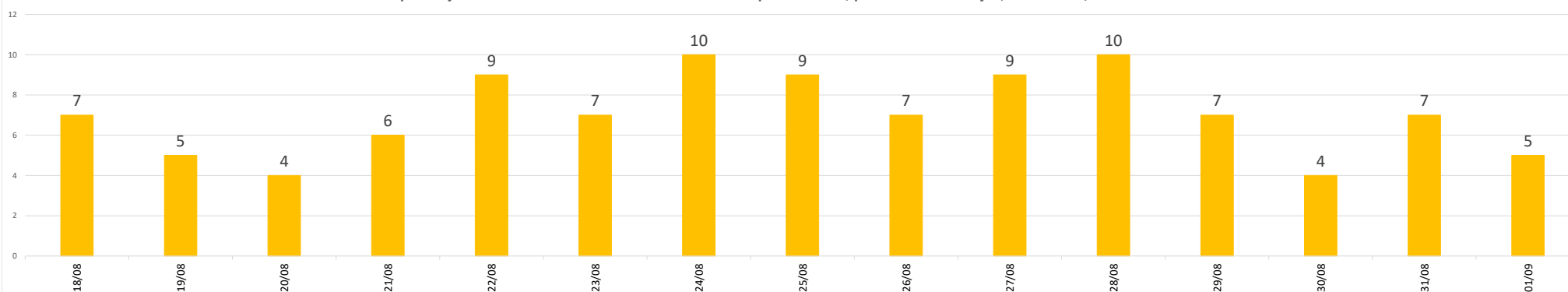


BOLETIM DIÁRIO COVID-19 NO AMAZONAS 1/9/2020

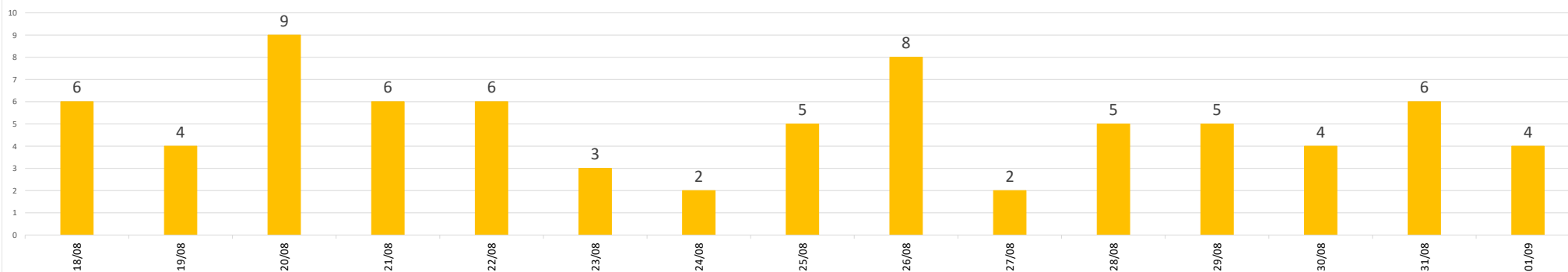
Hospitalizações das últimas 24 horas de casos confirmados por COVID-19, por data de internação, no Estado do Amazonas, nos últimos 15 dias



Hospitalizações das últimas 24 horas de casos confirmados por COVID-19, por data de internação, em Manaus, nos últimos 15 dias

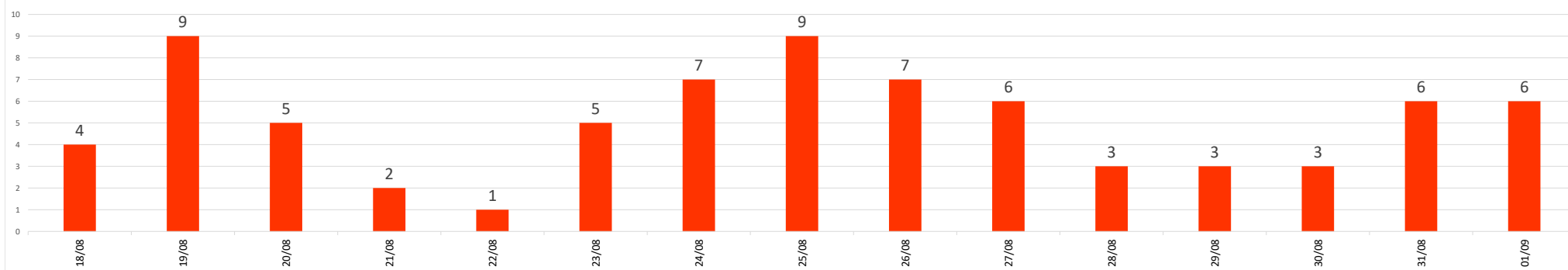


Hospitalizações das últimas 24 horas de casos confirmados por COVID-19, por data de internação, no Interior do Amazonas, nos últimos 15 dias

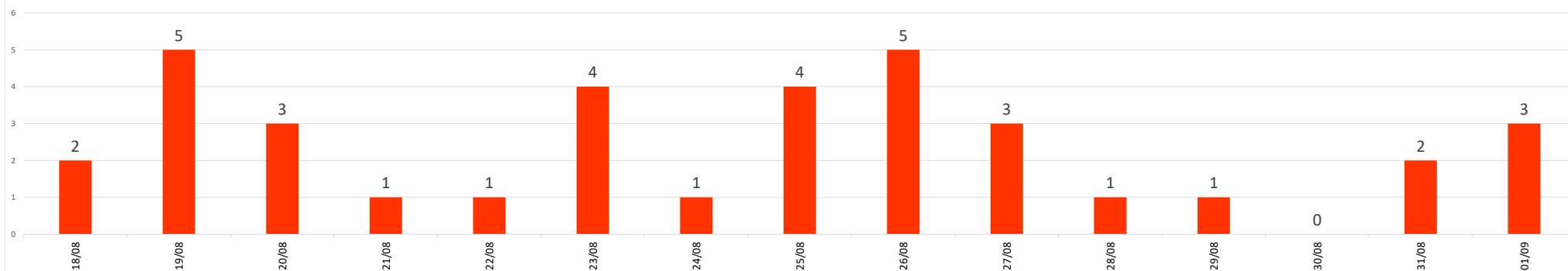


BOLETIM DIÁRIO COVID-19 NO AMAZONAS 1/9/2020

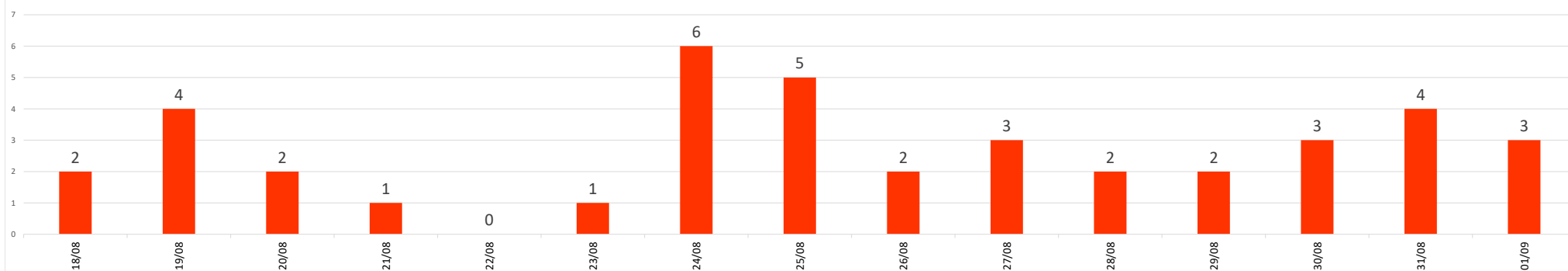
Óbitos confirmados das últimas 24 horas por COVID-19, segundo data de ocorrência no Estado do Amazonas, nos últimos 15 dias



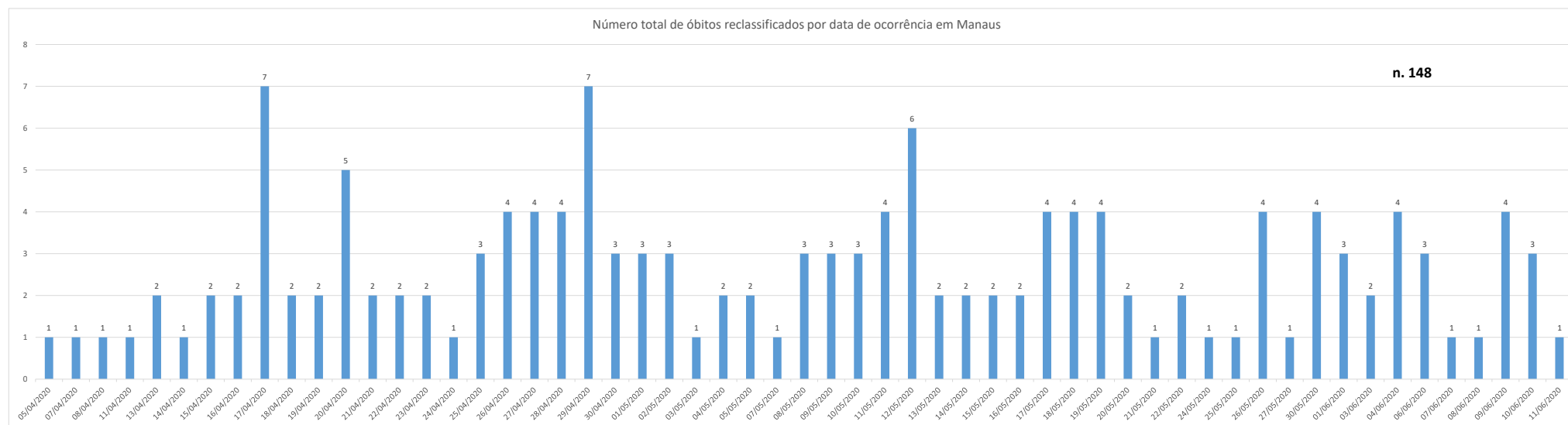
Óbitos confirmados das últimas 24 horas por COVID-19, segundo data de ocorrência, em Manaus, nos últimos 15 dias



Óbitos confirmados das últimas 24 horas por COVID-19, segundo data de ocorrência, no Interior do Amazonas, nos últimos 15 dias



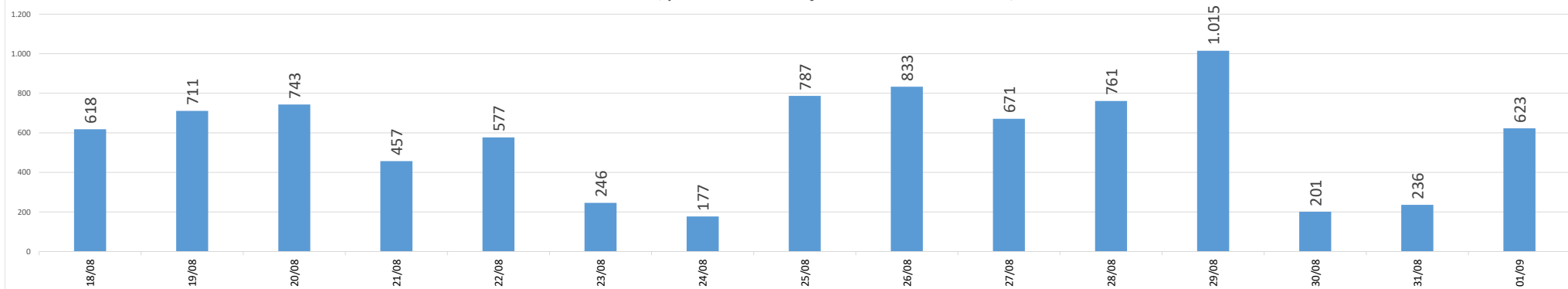
BOLETIM DIÁRIO COVID-19 NO AMAZONAS 1/9/2020



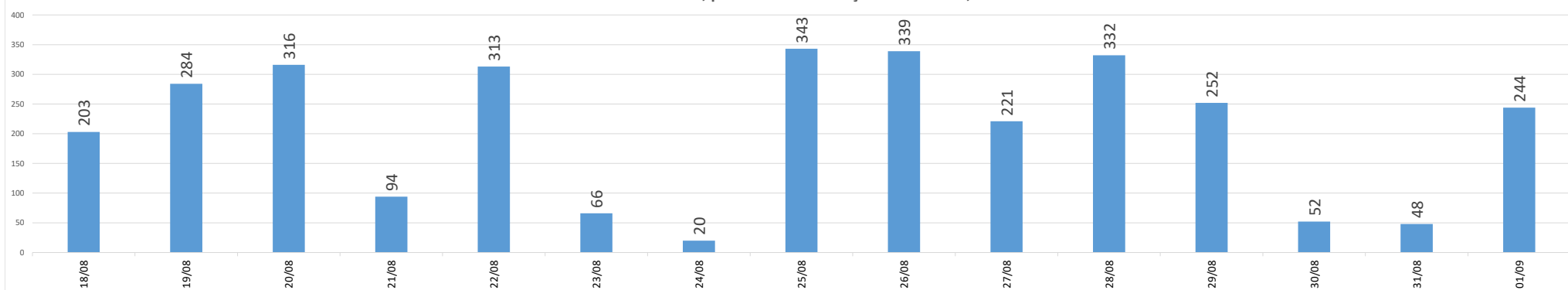
Fonte: Sistema de Informação da Vigilância Epidemiológica da Gripe (SIVEP-Gripe)

BOLETIM DIÁRIO COVID-19 NO AMAZONAS 1/9/2020

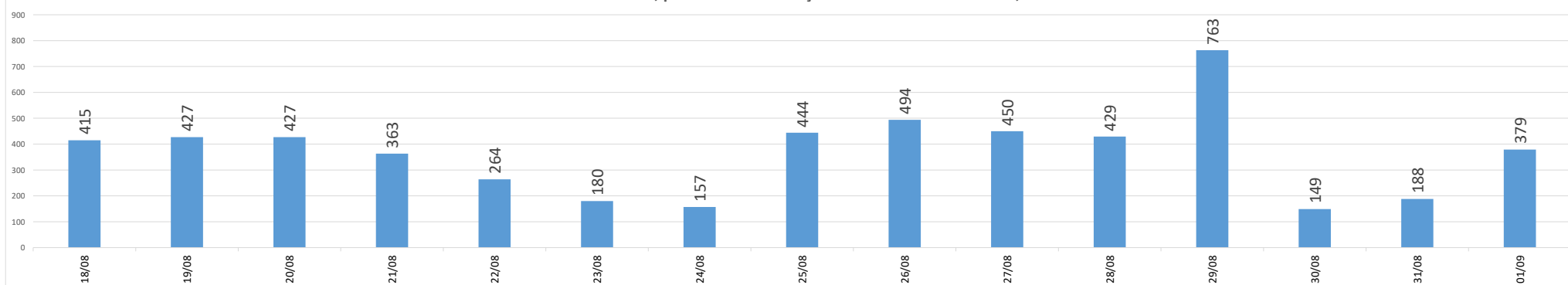
Casos confirmados de COVID-19, por data da notificação no Estado do Amazonas, nos últimos 15 dias



Casos confirmados de COVID-19, por data da notificação em Manaus, nos últimos 15 dias

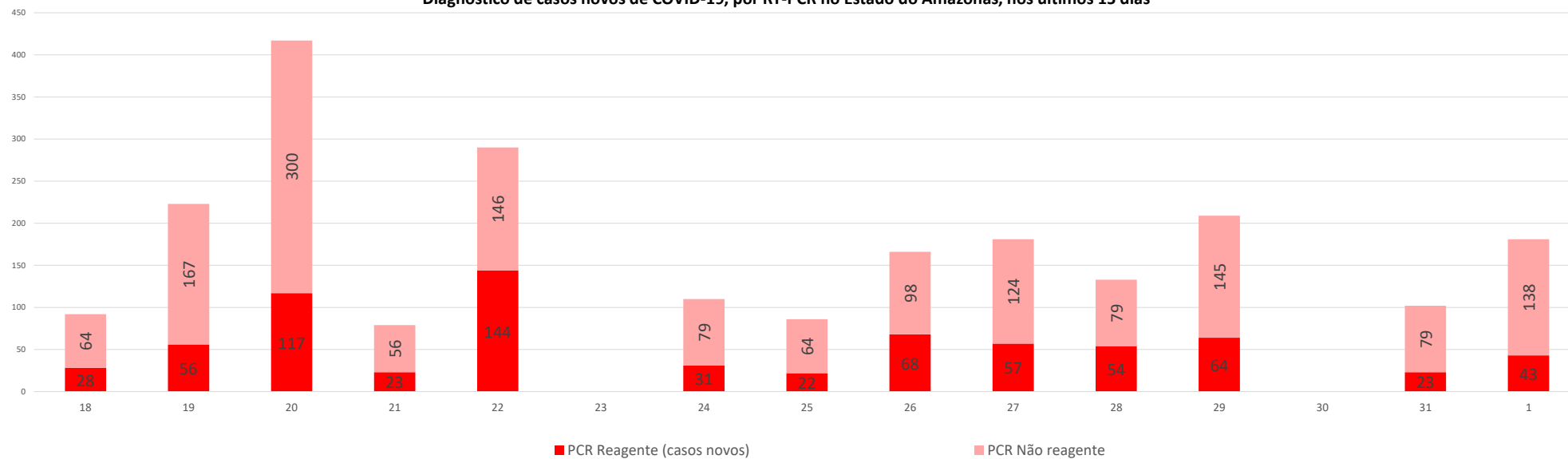


Casos confirmados de COVID-19, por data da notificação no Interior do Amazonas, nos últimos 15 dias

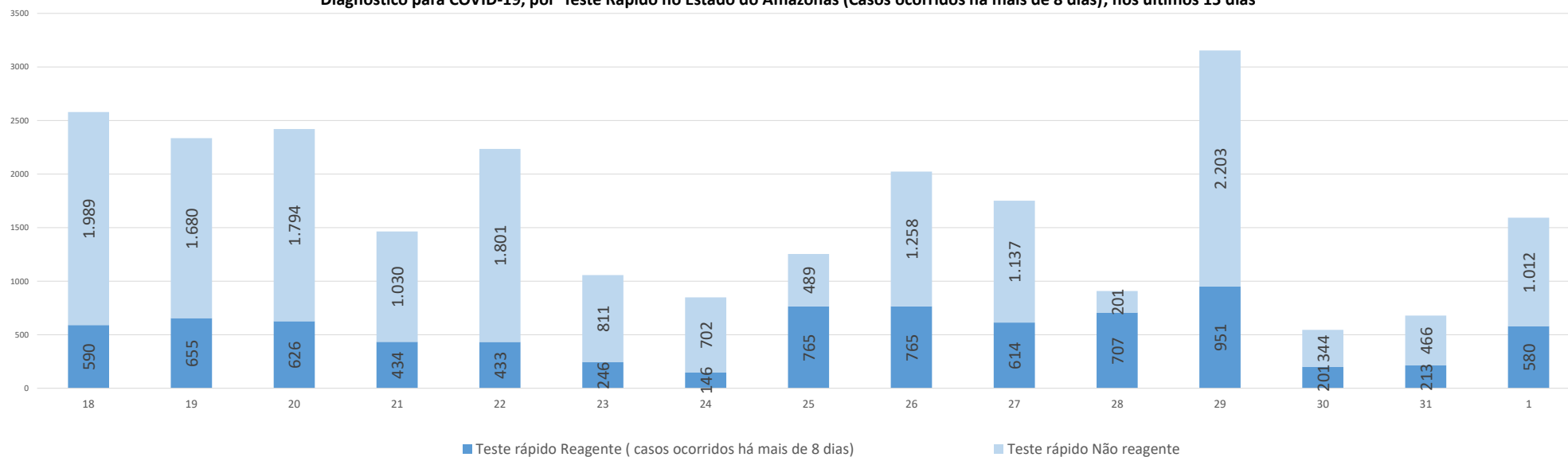


BOLETIM DIÁRIO COVID-19 NO AMAZONAS 1/9/2020

Diagnóstico de casos novos de COVID-19, por RT-PCR no Estado do Amazonas, nos últimos 15 dias

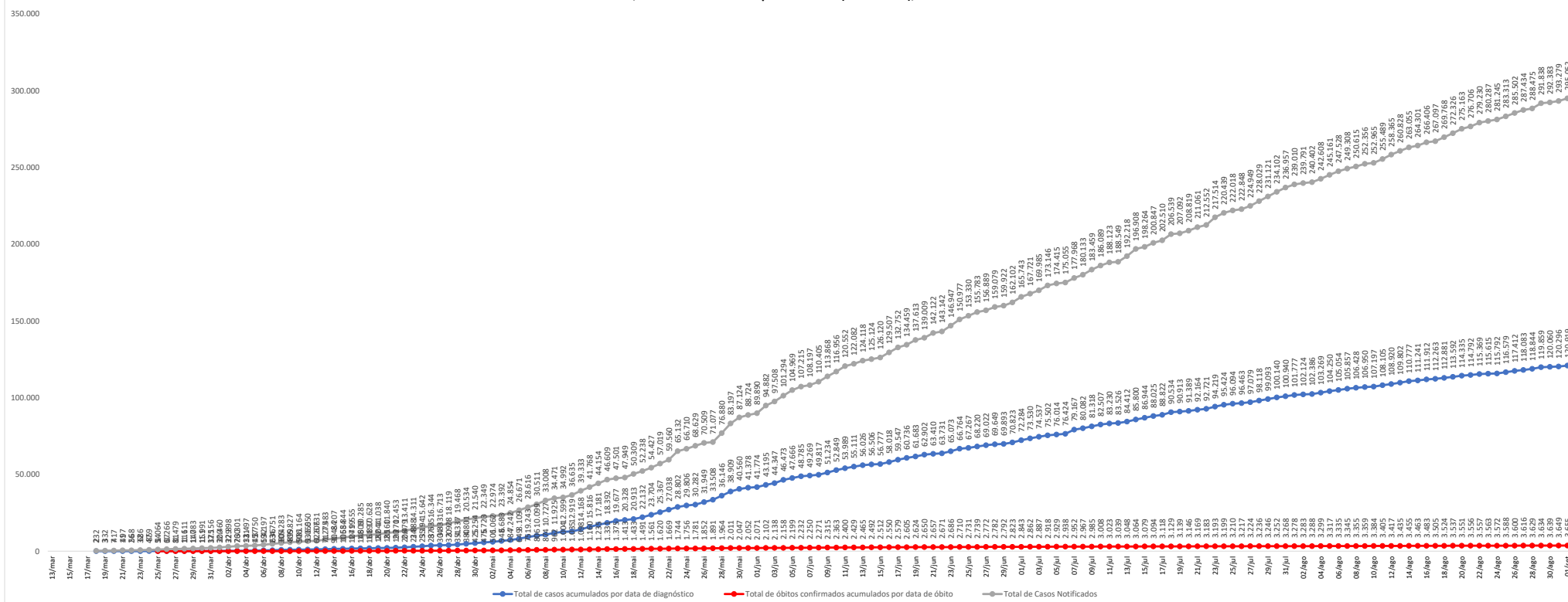


Diagnóstico para COVID-19, por Teste Rápido no Estado do Amazonas (Casos ocorridos há mais de 8 dias), nos últimos 15 dias



BOLETIM DIÁRIO COVID-19 NO AMAZONAS 1/9/2020

Casos notificados, confirmados e óbitos por COVID-19 (acumulado), no Estado do Amazonas



Fonte:
As fontes de dados consultadas foram o Sistema de Informação da Vigilância Epidemiológica da Gripe (SIVEP-Gripe); Gerenciador de Ambiente Laboratorial (GAL); dados do e-SUS notifica; Formulário de Notificação Diária dos Municípios (Google Forms); RedCap Ministério da Saúde; RedCap da Fundação de Vigilância em Saúde do Amazonas; Secretaria Municipal de Limpeza Urbana (SEMULSP); Sistema de Informação sobre Mortalidade (SIM); Centro de Informações Estratégicas em Vigilância em Saúde do Amazonas (CIEVS/FVS-AM); Coordenação Estadual de Controle de Infecção em Serviços de Saúde (CECISS); Secretaria Especial de Saúde Indígena (SESAI/MS).

Monitoramento do perfil epidemiológico da COVID-19 no Estado do Amazonas

http://www.fvs.am.gov.br/indicadorSalaSituacao_view/60/2

Monitoramento de COVID-19 em indígenas no Amazonas

http://www.fvs.am.gov.br/indicadorSalaSituacao_view/63/2

Monitoramento da realização de exames para identificação do Coronavírus

http://www.fvs.am.gov.br/indicadorSalaSituacao_view/62/2

Dados atualizados em 1/9/2020 às 10:00

NOTA: ESTE BOLETIM É FECHADO DIARIAMENTE ÀS 10:00 AS INFORMAÇÕES PODEM DIVERGIR DAS INFORMAÇÕES DIVULGADAS POSTERIORMENTE PELOS MUNICÍPIOS
DADOS PRELIMINARES SUJEITOS A REVISÃO.

