






Issue	Caso de Teste	Passos	Entrada	Resultado Esperado	Resultado Encontrado	Screenshot	Data de Execução	Versão do Sistema	Ambiente	Versão	Sistema Operacional	Responsável	Tipo	Críticidade	Status
CR0001	CT001	1) Acessar http://homologacaoistemas.quixada.ufc.br/prontuario/login 2) Logar com a matricula 380002 e a senha 12345 3) Selecionar o tamanho "Pequeno" nas opções de visualizações dos cards iniciais	Não se aplica	Cards e textos redimensionados corretamente	O tamanho do texto não está sendo redimensionado conforme o tamanho dos cards, o que acaba gerando textos cortados em alguns cards	Screenshots\CR0001.jpg	21/06/2018	Sistema Prontuário	Mozilla Firefox	60.0.2	Windows	Bruno Carvalho	Bug	Trivial	Aberto
CR0002	CT002	1) Acessar http://homologacaoistemas.quixada.ufc.br/prontuario/login 2) Logar com a matricula 380002 e a senha 12345 3) Acessar o menu Aluno > Adicionar Aluno 4) Preencha o campo Nome com: 131344 5) Preencha o campo email com "teste@gmail.com" 6) Preencha a matricula com "808080" 7) Preencha o ano de ingresso com "2016" 8) Preencha o campo semestre de ingresso com "1" 9) Confirme a adição	("131344", "teste@gmail.com", "808080", "2016", "1")	Não adicionar um aluno com o nome contendo números	Aluno adicionado	Screenshots\CR0002.jpg	21/06/2018	Sistema Prontuário	Mozilla Firefox	60.0.2	Windows	Bruno Carvalho	Bug	Major	Aberto
CR0003	CT003	1) Acessar http://homologacaoistemas.quixada.ufc.br/prontuario/login 2) Logar com a matricula 380002 e a senha 12345 3) Acessar o menu Aluno > Adicionar Aluno 4) Preencha o campo Nome com: Testaldo 5) Edite o campo email para: "teste@gmail.com" 6) Preencha a matricula com "808080" 7) Preencha o ano de ingresso com "2016" 8) Preencha o campo semestre de ingresso com "1" 9) Confirme a adição 10) Localize o registro salvo anteriormente com o nome de "Testaldo" e edite-lo 11) Modifique o campo nome para: 4 12) Salve as modificações	Na adição: ("Testaldo", "teste@gmail.com", "808080", "2016", "1") Na edição: ("4", "teste@gmail.com", "808080", "2016", "1")	Não permitir a edição de um aluno com o nome contendo números	Aluno editado	Screenshots\CR0003.jpg	21/06/2018	Sistema Prontuário	Mozilla Firefox	60.0.2	Windows	Bruno Carvalho	Bug	Major	Aberto
CR0004	CT004	1) Acessar http://homologacaoistemas.quixada.ufc.br/prontuario/login 2) Logar com a matricula 380002 e a senha 12345 3) Acessar o menu Aluno > Adicionar Aluno 4) Preencha o campo Nome com: l@#\$%&'()' 5) Preencha o campo email com "teste@gmail.com" 6) Preencha a matricula com "808081" 7) Preencha o ano de ingresso com "2016" 8) Preencha o campo semestre de ingresso com "1" 9) Confirme a adição	("l@#\$%&'()", "teste@gmail.com", "808081", "2016", "1")	Não adicionar um aluno com o nome contendo caracteres especiais	Aluno adicionado	Screenshots\CR0004.jpg	21/06/2018	Sistema Prontuário	Mozilla Firefox	60.0.2	Windows	Bruno Carvalho	Bug	Major	Aberto
CR0005	CT005	1) Acessar http://homologacaoistemas.quixada.ufc.br/prontuario/login 2) Logar com a matricula 380002 e a senha 12345 3) Acessar o menu Aluno > Adicionar Aluno 4) Preencha o campo Nome com: Testaldo 5) Edite o campo email para: "teste@gmail.com" 6) Preencha a matricula com "808081" 7) Preencha o ano de ingresso com "2016" 8) Preencha o campo semestre de ingresso com "1" 9) Confirme a adição 10) Localize o registro salvo anteriormente com o nome de "Testaldo" e edite-lo 11) Modifique o campo nome para: l@#\$%&'()' 12) Salve as modificações	Na adição: ("Testaldo", "teste@gmail.com", "808081", "2016", "1") Na edição: ("l@#\$%&'()", "teste@gmail.com", "808081", "2016", "1")	Não permitir a edição de um aluno com o nome contendo caracteres especiais	Aluno editado	Screenshots\CR0005.jpg	21/06/2018	Sistema Prontuário	Mozilla Firefox	60.0.2	Windows	Bruno Carvalho	Bug	Major	Aberto
CR0006	CT006	1) Acessar http://homologacaoistemas.quixada.ufc.br/prontuario/login 2) Logar com a matricula 380002 e a senha 12345 3) Acessar o menu Aluno > Adicionar Aluno 4) Preencha o campo Nome com:  5) Preencha o campo email com "teste@gmail.com" 6) Preencha a matricula com "404042" 7) Preencha o ano de ingresso com "2016" 8) Preencha o campo semestre de ingresso com "1" 9) Confirme a adição	 ("404042", "teste@gmail.com", "404042", "2016", "1")	Não adicionar um aluno com o nome contendo caracteres unicodes quaisquer	Aluno adicionado	Screenshots\CR0006.jpg	21/06/2018	Sistema Prontuário	Mozilla Firefox	60.0.2	Windows	Bruno Carvalho	Bug	Major	Aberto

CR0011	CT011	<p>1) Acessar http://homologacaoistemas.quixada.ufc.br/prontuario/login</p> <p>2) Logar com a matricula 380002 e a senha 12345</p> <p>3) Acessar o menu Aluno > Adicionar Aluno</p> <p>4) Preencha o campo Nome com: Testaldo</p> <p>5) Edite o campo email para: "teste@gmail.com"</p> <p>6) Preencha a matricula com "404044"</p> <p>7) Preencha o ano de ingresso com "2016"</p> <p>8) Preencha o campo semestre de ingresso com "1"</p> <p>9) Confirme a adição</p> <p>10) Localize o registro salvo anteriormente com o nome de "Testaldo" e edite-lo</p> <p>11) Modifique o campo nome para: A BRUNO CARVALHO</p> <p>12) Salve as modificações</p>	<p>Na adição:</p> <p>("Testaldo", "teste@gmail.com", "404044", "2016", "1")</p> <p>Na edição:</p> <p>("A BRUNO CARVALHO", "teste@gmail.com", "404044", "2016", "1")</p>	<p>Realizar uma validação de quantidade máxima de caracteres nos campos e renderizar o grid corretamente com os botões de edição e exclusão sendo exibidos independentemente da quantidade de caracteres dos campos nome ou email</p>	<p>Aluno editado, quantidade máxima de caracteres não validados, botões editar e excluir são arrastados para fora da área visual do navegador</p>	<p>Screenshots\CR0011.jpg</p>	21/06/2018	Sistema Prontuário	Mozilla Firefox	60.0.2	Windows	Bruno Carvalho	Bug	Major	Aberto
CR0012	CT012	<p>1) Acessar http://homologacaoistemas.quixada.ufc.br/prontuario/login</p> <p>2) Logar com a matricula 380002 e a senha 12345</p> <p>3) Acessar o menu Aluno > Adicionar Aluno</p> <p>4) Preencha o campo Nome com: Testaldo</p> <p>5) Preencha o campo email com "teste@gmail.com"</p> <p>6) Preencha a matricula com "404045"</p> <p>7) Preencha o ano de ingresso com "6454"</p> <p>8) Preencha o campo semestre de ingresso com "1"</p> <p>9) Confirme a adição</p>	<p>("Testaldo", "teste@gmail.com", "404045", "6454", "1")</p>	<p>Validar a entrada e aceitar somente anos válidos</p>	<p>Aluno adicionado e validação do ano não realizada</p>	<p>Screenshots\CR0012.jpg</p>	21/06/2018	Sistema Prontuário	Mozilla Firefox	60.0.2	Windows	Bruno Carvalho	Bug	Major	Aberto
CR0013	CT013	<p>1) Acessar http://homologacaoistemas.quixada.ufc.br/prontuario/login</p> <p>2) Logar com a matricula 380002 e a senha 12345</p> <p>3) Acessar o menu Aluno > Adicionar Aluno</p> <p>4) Preencha o campo Nome com: Testaldo</p> <p>5) Edite o campo email para: "teste@gmail.com"</p> <p>6) Preencha a matricula com "404045"</p> <p>7) Preencha o ano de ingresso com "2016"</p> <p>8) Preencha o campo semestre de ingresso com "1"</p> <p>9) Confirme a adição</p> <p>10) Localize o registro salvo anteriormente com o nome de "Testaldo" e edite-lo</p> <p>11) Modifique o campo ano para: 6454</p> <p>12) Salve as modificações</p>	<p>Na adição:</p> <p>("Testaldo", "teste@gmail.com", "404045", "2016", "1")</p> <p>Na edição:</p> <p>("Testaldo", "teste@gmail.com", "404045", "6454", "1")</p>	<p>Validar a entrada e aceitar somente anos válidos</p>	<p>Aluno editado e validação do ano não realizada</p>	<p>Screenshots\CR0013.jpg</p>	21/06/2018	Sistema Prontuário	Mozilla Firefox	60.0.2	Windows	Bruno Carvalho	Bug	Major	Aberto
CR0014	CT014	<p>1) Acessar http://homologacaoistemas.quixada.ufc.br/prontuario/login</p> <p>2) Logar com a matricula 380002 e a senha 12345</p> <p>3) Acessar o menu Aluno > Adicionar Aluno</p> <p>4) Preencha o campo Nome com: Testaldo</p> <p>5) Preencha o campo email com "teste@gmail.com"</p> <p>6) Preencha a matricula com "404046"</p> <p>7) Inspeccione o elemento #idIngresso e remova o atributo maxLength</p> <p>8) Preencha o ano de ingresso com "80808080808"</p> <p>9) Preencha o campo semestre de ingresso com "1"</p> <p>10) Confirme a adição</p>	<p>("Testaldo", "teste@gmail.com", "404046", "80808080808", "1")</p>	<p>Validar aa quantidade de caracteres do ano no backend e não somente no frontend</p>	<p>Erro não tratado, e entrada validada apenas no frontend</p>	<p>Screenshots\CR0014.jpg</p>	21/06/2018	Sistema Prontuário	Google Chrome	67.0	Windows	Bruno Carvalho	Bug	Major	Aberto

CR0015	CT015	<p>1) Acessar http://homologacaosistemas.quixada.ufc.br/prontuario/login</p> <p>2) Logar com a matricula 380002 e a senha 12345</p> <p>3) Acessar o menu Aluno > Adicionar Aluno</p> <p>4) Preencha o campo Nome com: Testaldo</p> <p>5) Edite o campo email para: "teste@gmail.com"</p> <p>6) Preencha a matricula com "404046"</p> <p>7) Preencha o ano de ingresso com "2016"</p> <p>8) Preencha o campo semestre de ingresso com "1"</p> <p>9) Confirme a adição</p> <p>10) Localize o registro salvo anteriormente com o nome de "Testaldo" e edite-lo</p> <p>11) Inspeção o elemento #idIngresso e remova o atributo maxLength</p> <p>12) Modifique o campo ano para: QRQRQRQR</p> <p>13) Salve as modificações</p>	<p>Na adição:</p> <p>("Testaldo", "teste@gmail.com", "404046", "2016", "1")</p> <p>Na edição:</p> <p>("Testaldo", "teste@gmail.com", "404046", "QRQRQRQR", "1")</p>	<p>Validar aa quantidade de caracteres do ano no backend e não somente no frontend</p>	<p>Erro não tratado, e entrada validade apenas no frontend</p>	<p>Screenshots\CR0015.jpg</p>	21/06/2018	Sistema Prontuário	Google Chrome	67.0	Windows	Bruno Carvalho	Bug	Major	Aberto
CR0016	CT016	<p>1) Acessar http://homologacaosistemas.quixada.ufc.br/prontuario/login</p> <p>2) Logar com a matricula 380002 e a senha 12345</p> <p>3) Acessar o menu Aluno > Adicionar Aluno</p> <p>4) Preencha o campo Nome com: Testaldo</p> <p>5) Preencha o campo email com "teste@gmail.com"</p> <p>6) Preencha a matricula com "404047"</p> <p>7) Preencha o ano de ingresso com "GAHA"</p> <p>8) Preencha o campo semestre de ingresso com "1"</p> <p>9) Confirme a adição</p>	<p>("Testaldo", "teste@gmail.com", "404047", "GAHA", "1")</p>	<p>Não aceitar digitação de letras no campo do ano, e também validar isso no backend</p>	<p>Aceita a digitação de letras no campo do ano e não falha elegantemente ao tentar salvar</p>	<p>Screenshots\CR0016.jpg</p>	21/06/2018	Sistema Prontuário	Google Chrome	67.0	Windows	Bruno Carvalho	Bug	Major	Aberto
CR0017	CT017	<p>1) Acessar http://homologacaosistemas.quixada.ufc.br/prontuario/login</p> <p>2) Logar com a matricula 380002 e a senha 12345</p> <p>3) Acessar o menu Aluno > Adicionar Aluno</p> <p>4) Preencha o campo Nome com: Testaldo</p> <p>5) Edite o campo email para: "teste@gmail.com"</p> <p>6) Preencha a matricula com "404047"</p> <p>7) Preencha o ano de ingresso com "2016"</p> <p>8) Preencha o campo semestre de ingresso com "1"</p> <p>9) Confirme a adição</p> <p>10) Localize o registro salvo anteriormente com o nome de "Testaldo" e edite-lo</p> <p>11) Modifique o campo ano para: GAHA</p> <p>12) Salve as modificações</p>	<p>Na adição:</p> <p>("Testaldo", "teste@gmail.com", "404047", "2016", "1")</p> <p>Na edição:</p> <p>("Testaldo", "teste@gmail.com", "404047", "GAHA", "1")</p>	<p>Validar aa quantidade de caracteres do ano no backend e não somente no frontend</p>	<p>Aceita a digitação de letras no campo do ano e não falha elegantemente ao tentar salvar</p>	<p>Screenshots\CR0017.jpg</p>	21/06/2018	Sistema Prontuário	Google Chrome	67.0	Windows	Bruno Carvalho	Bug	Major	Aberto
CR0018	CT018	<p>1) Acessar http://homologacaosistemas.quixada.ufc.br/prontuario/login</p> <p>2) Logar com a matricula 380002 e a senha 12345</p> <p>3) Acessar o menu Aluno > Adicionar Aluno</p> <p>4) Preencha o campo Nome com: Testaldo</p> <p>5) Preencha o campo email com "teste@gmail.com"</p> <p>6) Preencha a matricula com "404048"</p> <p>7) Preencha o ano de ingresso com "2016"</p> <p>8) Inspeção o elemento #semestreIngresso e modifique o value do option selecionado para 999</p> <p>9) Confirme a adição</p>	<p>("Testaldo", "teste@gmail.com", "404048", "2016", "999")</p>	<p>Validar o semestre no backend e não aceitar um semestre diferente dos mostrados no combobox</p>	<p>Aluno adicionado com sucesso e semestre não validado no backend</p>	<p>Screenshots\CR0018.jpg</p>	21/06/2018	Sistema Prontuário	Google Chrome	67.0	Windows	Bruno Carvalho	Bug	Major	Aberto
CR0019	CT019	<p>1) Acessar http://homologacaosistemas.quixada.ufc.br/prontuario/login</p> <p>2) Logar com a matricula 380002 e a senha 12345</p> <p>3) Acessar o menu Aluno > Adicionar Aluno</p> <p>4) Preencha o campo Nome com: Testaldo</p> <p>5) Edite o campo email para: "teste@gmail.com"</p> <p>6) Preencha a matricula com "404048"</p> <p>7) Preencha o ano de ingresso com "2016"</p> <p>8) Preencha o campo semestre de ingresso com "1"</p> <p>9) Confirme a adição</p> <p>10) Localize o registro salvo anteriormente com o nome de "Testaldo" e edite-lo</p> <p>11) Inspeção o elemento #semestreIngresso e modifique o value de option selecionado para 500</p> <p>12) Salve as modificações</p>	<p>Na adição:</p> <p>("Testaldo", "teste@gmail.com", "404048", "2016", "1")</p> <p>Na edição:</p> <p>("Testaldo", "teste@gmail.com", "404048", "2016", "500")</p>	<p>Validar o semestre no backend e não aceitar um semestre diferente dos mostrados no combobox</p>	<p>Aluno adicionado com sucesso e semestre não validado no backend</p>	<p>Screenshots\CR0019.jpg</p>	21/06/2018	Sistema Prontuário	Google Chrome	67.0	Windows	Bruno Carvalho	Bug	Major	Aberto

CR0020	CT020	1) Acessar http://homologacaoistemas.quixada.ufc.br/prontuario/login 2) Logar com a matricula 380002 e a senha 12345 3) Acessar o Menu Disciplinas 4) Ao passar o mouse em cima de algum nome de disciplina cadastrada, o texto tem "Vizualizar" ao invés de "Visualizar"	Não se aplica	Texto "Visualizar" ao colocar o mouse sobre um link	Está mostrando o texto "Vizualizar"	Screenshots\CR0020.jpg	21/06/2018	Sistema Prontuário	Google Chrome	67.0	Windows	Bruno Carvalho	Bug	Trivial	Aberto
CR0021	CT021	1) Acessar http://homologacaoistemas.quixada.ufc.br/prontuario/login 2) Logar com a matricula 380002 e a senha 12345 3) Acessar o menu Disciplinas > Adicionar Disciplina 4) Preencha o campo Nome com: 131344 5) Preencha o campo Código com: D01 6) Salve a disciplina	("131344", "D01")	Não adicionar uma disciplina com o nome contendo somente números	Disciplina adicionada	Screenshots\CR0021.jpg	21/06/2018	Sistema Prontuário	Google Chrome	67.0	Windows	Bruno Carvalho	Bug	Major	Aberto
CR0022	CT022	1) Acessar http://homologacaoistemas.quixada.ufc.br/prontuario/login 2) Logar com a matricula 380002 e a senha 12345 3) Acessar o menu Aluno > Adicionar Aluno 4) Preencha o campo Nome com: Disciplina 01 5) Preencha o campo Código com: D01 6) Confirme a adição 7) Localize o registro salvo anteriormente com o nome de "Disciplina 01" e clique para edita-lo 8) Modifique o campo Nome com: 131344 9) Salve as modificações	Na adição: ("Disciplina 01", "D01") Na edição: ("131344", "D01")	Não permitir a edição de uma disciplina com o nome contendo números	Disciplina editada	Screenshots\CR0022.jpg	21/06/2018	Sistema Prontuário	Google Chrome	67.0	Windows	Bruno Carvalho	Bug	Major	Aberto
CR0023	CT023	1) Acessar http://homologacaoistemas.quixada.ufc.br/prontuario/login 2) Logar com a matricula 380002 e a senha 12345 3) Acessar o menu Disciplinas > Adicionar Disciplina 4) Preencha o campo Nome com: !@#%\$%&'()* 5) Preencha o campo Código com: D01 6) Salve a disciplina	("!@#%\$%&'()*", "D01")	Não adicionar uma disciplina com o nome contendo caracteres especiais	Disciplina adicionada	Screenshots\CR0023.jpg	21/06/2018	Sistema Prontuário	Google Chrome	67.0	Windows	Bruno Carvalho	Bug	Major	Aberto
CR0024	CT024	1) Acessar http://homologacaoistemas.quixada.ufc.br/prontuario/login 2) Logar com a matricula 380002 e a senha 12345 3) Acessar o menu Aluno > Adicionar Aluno 4) Preencha o campo Nome com: Disciplina 01 5) Preencha o campo Código com: D01 6) Confirme a adição 7) Localize o registro salvo anteriormente com o nome de "Disciplina 01" e clique para edita-lo 8) Modifique o campo Nome com: !@#%\$%&'()* 9) Salve as modificações	Na adição: ("Disciplina 01", "D01") Na edição: ("!@#%\$%&'()*", "D01")	Não permitir a edição de uma disciplina com o nome contendo caracteres especiais	Disciplina editada	Screenshots\CR0022.jpg	21/06/2018	Sistema Prontuário	Google Chrome	67.0	Windows	Bruno Carvalho	Bug	Major	Aberto
CR0025	CT025	1) Acessar http://homologacaoistemas.quixada.ufc.br/prontuario/login 2) Logar com a matricula 380002 e a senha 12345 3) Acessar o menu Disciplinas > Adicionar Disciplina 4) Preencha o campo Nome com:  5) Preencha o campo Código com:  6) Salve a disciplina	 ("D01")	Não adicionar uma disciplina com o nome e código contendo caracteres, unicodes quaisquer	Disciplina adicionada	Screenshots\CR0025.jpg	21/06/2018	Sistema Prontuário	Google Chrome	67.0	Windows	Bruno Carvalho	Bug	Major	Aberto
CR0026	CT026	1) Acessar http://homologacaoistemas.quixada.ufc.br/prontuario/login 2) Logar com a matricula 380002 e a senha 12345 3) Acessar o menu Aluno > Adicionar Aluno 4) Preencha o campo Nome com: Disciplina 01 5) Preencha o campo Código com: D01 6) Confirme a adição 7) Localize o registro salvo anteriormente com o nome de "Disciplina 01" e clique para edita-lo 8) Modifique o campo Nome com:  9) Salve as modificações	Na adição: ("Disciplina 01", "D01") Na edição: 	Não permitir a edição de uma disciplina com o nome e código contendo caracteres unicodes quaisquer	Disciplina editada	Screenshots\CR0026.jpg	21/06/2018	Sistema Prontuário	Google Chrome	67.0	Windows	Bruno Carvalho	Bug	Major	Aberto
CR0027	CT027	1) Acessar http://homologacaoistemas.quixada.ufc.br/prontuario/login 2) Logar com a matricula 380002 e a senha 12345 3) Acessar o menu Disciplinas > Adicionar Disciplina 4) Preencha o campo Nome com: select * from where update delete left right outter join 5) Preencha o campo Código com: "select * from where update delete left right outter join" 6) Salve a disciplina	("select * from where update delete left right outter join", "select * from where update delete left right outter join")	Não adicionar uma disciplina com o nome e/ou código contendo palavras especiais SQL	Disciplina adicionada	Screenshots\CR0027.jpg	21/06/2018	Sistema Prontuário	Google Chrome	67.0	Windows	Bruno Carvalho	Bug	Major	Aberto

CR0045	CT045	1) Acessar http://homologacaoistemas.quixada.ufc.br/prontuario/login 2) Logar com a matricula 380002 e a senha 12345	Não se aplica	Ao acessar qualquer formulário de cadastro, seja pra adicionar um novo registro ou modificar um já existente, uma vez que o processo de digitação começou e tentar sair da tela, mostrar mensagem de perca de dados e se o usuário realmente quer sair da página sem salvar	Sistema não mostra mensagem alguma	Não se aplica	21/06/2018	Sistema Prontuário	Google Chrome	67.0	Windows	Bruno Carvalho	Melhoria	Trivial	Aberto
CR0046	CT046	1) Acessar http://homologacaoistemas.quixada.ufc.br/prontuario/login 2) Insira a matrícula "380002" no campo "Email ou Matrícula" 3) Dê um TAB e vá para o campo de senha	("380002")	Palavra "Senha" subir para cima do input	Palavra "Senha" continua dentro do campo do input	Screenshots\CR0046.png	21/06/2018	Sistema Prontuário	Google Chrome	65.0	Elementary OS (Linux)	Isac Moura	Melhoria	Trivial	Aberto
CR0047	CT047	1) Acessar http://homologacaoistemas.quixada.ufc.br/prontuario/login 2) Logar com a matricula 361177 e a senha 12345 3) Na página inicial, clique sobre os 3 pontinhos no canto superior direito de cada operação 4) Selecione a opção "Grande" para todas as opções	Não se aplica	Cada opção se ajustar na página ou seguirem um padrão	Cada opção se ordena aleatoriamente, não seguindo nenhum padrão, algumas até entrando em conflito entre si na página.		21/06/2018	Sistema Prontuário	Google Chrome	65.0	Elementary OS (Linux)	Isac Moura	Melhoria	Trivial	Aberto