

Ano

- ☐ 2011
☐ 2012
☐ 2013
☐ 2014

Segmento

- ☐ Consumi...
☐ Corporati...
☐ Home Off...

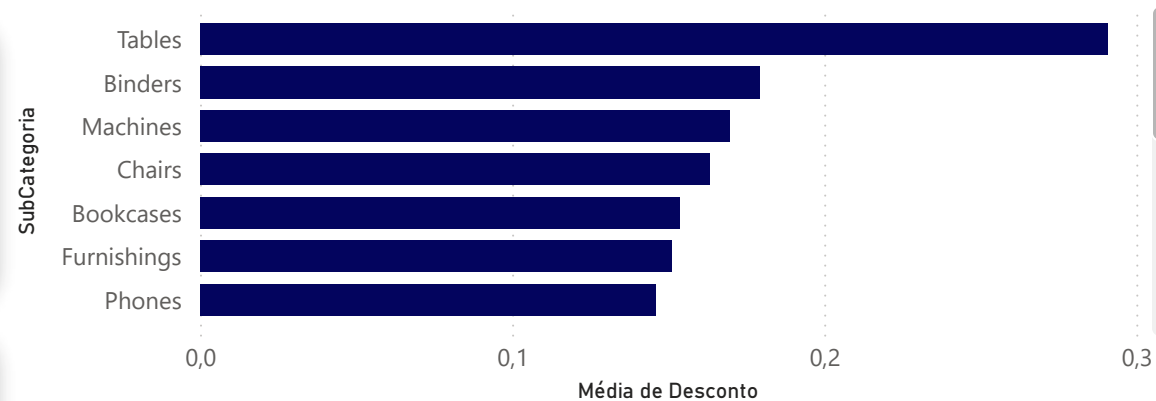
Pais

- ☐ Azerbaijan
☐ Bahrain
☐ Bangladesh
☐ Barbados
☐ Belarus
☐ Belgium
☐ Benin
☐ Bolivia
☐ Bosnia an...
☐ Brazil

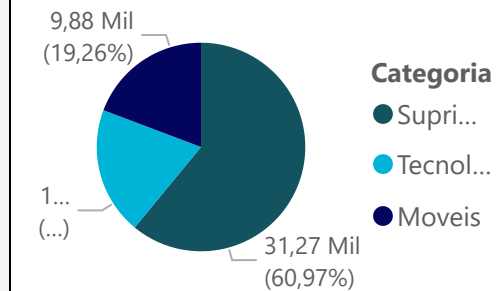
Laboratório Prático 1 Dashboard Analítico de Vendas Globais



Média de Desconto por SubCategoria

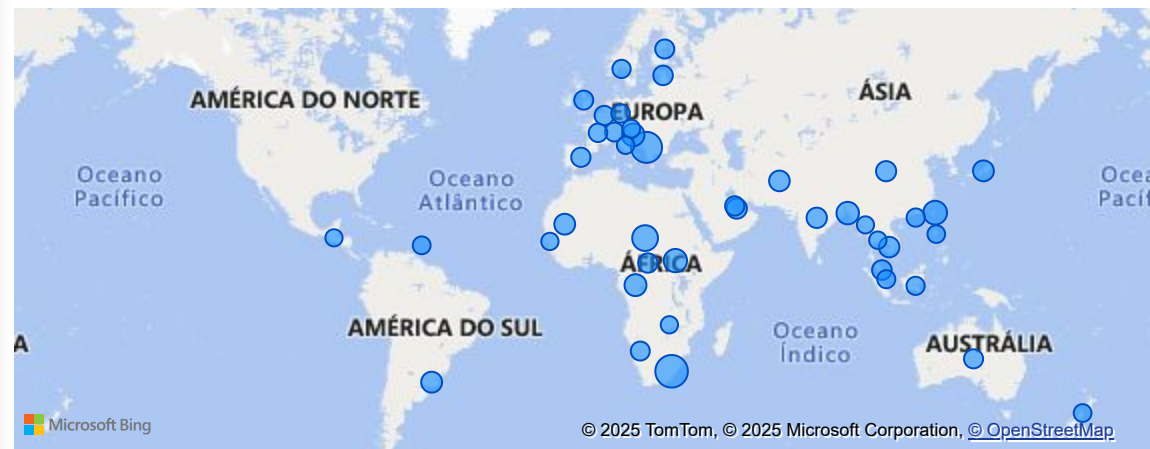


Quantidade de pedidos por Categoria



12,64 Mi
Total de Vendas

Total Vendas por Pais



Quantidade de pedido por Pais e Prioridade

