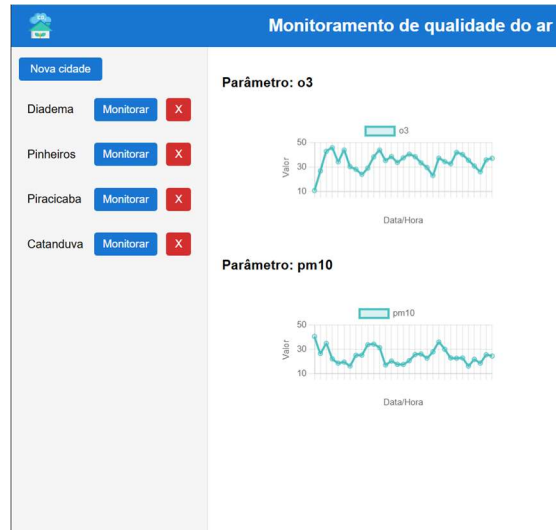


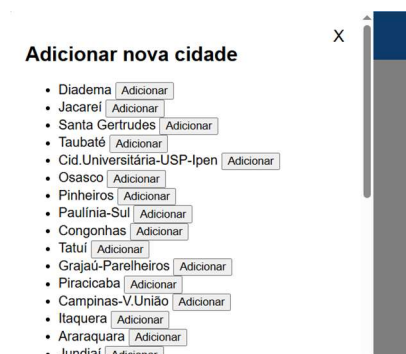
Manual de Funciones - Monitoreo de la Calidad del Aire

Este manual describe las funciones principales del sistema de Monitoreo de la Calidad del Aire: Nueva ciudad, Monitorear y Eliminar



Nueva ciudad

- Al hacer clic en el botón "Nueva ciudad", se mostrará una ventana modal con una lista de ciudades disponibles para monitoreo.



- Seleccione la ciudad deseada y confirme para agregarla a la lista de ciudades monitoreadas.

- Después de la adición, la ciudad aparecerá en la barra lateral, lista para ser monitoreada.

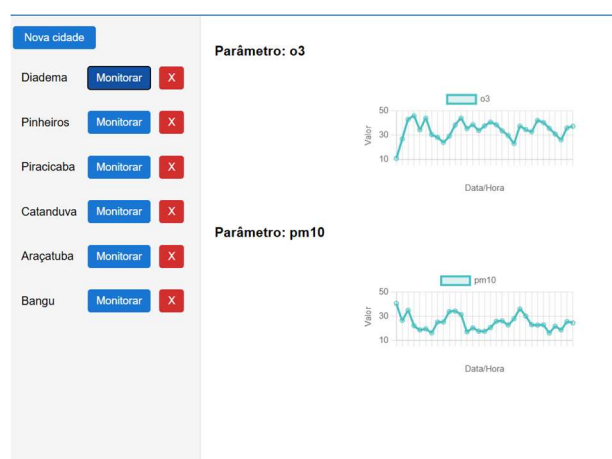


Monitorar

- El botón "Monitorar" está disponible al lado de cada ciudad en la lista.



- Al hacer clic, el sistema mostrará los datos de calidad del aire de la ciudad seleccionada, incluidos gráficos de los parámetros monitoreados.



- Estos datos se actualizan según la información disponible en la API.

Eliminar

- El botón "Eliminar" (X) elimina la ciudad de la lista de monitoreo.



- Después de la eliminación, la ciudad ya no aparecerá en la barra lateral y sus datos no se mostrarán más.



- Esta acción solo se puede deshacer agregando nuevamente la ciudad mediante "Nueva ciudad".