

Simulations de carrières et retraites à points dans 3 cadres macro-économiques:
modèle du gouvernement Philippe (âge-pivot bloqué)
modèle du gouvernement Philippe corrigé (âge-pivot glissant)
modèle Destinie2 (avec revalorisation de la fonction publique)
version synthétique (sans tableaux)

Bruno Scherrer¹

4 mars 2020

1. bruno.scherrer@inria.fr



Ce document présente des simulations (sous forme de graphes synthétiques et de tableaux) de l'évolution de la carrière et des possibles retraites (dans un système à points) pour plusieurs métiers de la fonction publique et trajectoires du privé.

Nous considérons 3 cadres macro-économiques :

- un modèle avec âge-pivot bloqué à 65 ans, qui se veut aussi près que possible de celui utilisé par le gouvernement Philippe pour la génération de ses cas-types ;
- une version corrigée (âge pivot glissant) du modèle du gouvernement Philippe, ce qui permet de quantifier la différence ;
- un modèle indépendant, issu du simulateur Destinie2, également utilisé pour étudier les retraites par le COR (Conseil d'Orientation des Retraites), avec âge pivot glissant ; par rapport aux deux précédents modèles, ce dernier a pour principale différence de prévoir une revalorisation sérieuse de la fonction publique (via une indexation du point d'indice proche de l'évolution de salaire moyen et un taux de prime fixe).

De ces simulations, on peut tirer les enseignements suivants :

- **Le blocage de l'âge pivot dans les simulations diffusées par le gouvernement Philippe a un effet significatif sur le niveau des pensions (de 12% sur la génération 2003).**
- **Pour la fonction publique :**
 - Pour les deux premiers modèles qui se basent sur des projections régressives des salaires dans la fonction publique (décrochage de 1.3% par an par rapport au SMIC), **on observe au cours du temps, une *smicardisation* de l'ensemble des salaires qui induit une retraite minimum pour les fonctionnaires en bas et en milieu de l'échelle (catégories C, mais aussi B).**
 - Dans le dernier modèle qui est moins régressif sur la rémunération dans le public, le système de retraites par points fait que **le taux de remplacement est d'autant plus faible que la carrière est revalorisée** c'est-à-dire recouvre le profil croissant (voulu par les grilles indiciaires). Par exemple, la revalorisation d'un professeur des écoles de la génération 2003 (page 44) fait baisser son taux de remplacement brut jusqu'à environ 37% s'il part à 62 ans, 47% s'il part à 65 ans, et 55% même s'il part à 67 ans.
- **Dans le privé** (situation pour laquelle les deux derniers modèles sont très proches) :
 - **Une retraite par points peut avoir des effets significativement anti-redistributifs** : pour des rémunérations évoluant au cours de la carrière entre $i \times \text{SMIC}$ et $(i + 1) \times \text{SMIC}$, (voir pages 96 à 119) on observe que **le taux de remplacement est d'autant plus grand que le salaire est élevé** (que i est grand). Le meilleur taux de remplacement (et donc le meilleur rendement du système) est notamment obtenu pour les salariés étant toute leur vie au plafond “10 SMIC” (voir à partir de la page 121), et donc notamment pour ceux dont le salaire est au-dessus du plafond.
- Globalement, le choix d'une indexation des retraites sur l'indice des prix fait chuter le revenu des retraités par rapport au SMIC, entraînant ceux qui sont partis avec les retraites les plus faibles vers la pauvreté. En particulier, **au cours de leur vieillesse, beaucoup de retraités se retrouvent très en dessous du seuil “85% du SMIC”, même s'ils ont effectué une “carrière complète”.**
- Enfin, le système de retraites par points et son âge pivot glissant engendrent une grande **inégalité entre les générations actuelles et futures** ; toujours sur l'exemple d'un professeur des écoles : né en 1975, il partirait en retraite à 65 ans selon le modèle du gouvernement corrigé (âge pivot glissant) avec $1.22 \times \text{SMIC}$ (page 41) ; s'il est né en 2003, ce sera avec $0.88 \times \text{SMIC}$ (page 44).

Dans la version *non synthétique*, toutes les simulations sont accompagnées de tableaux détaillés qui permettent de vérifier tous les calculs. Ces simulations ont été produites à l'aide d'un code source informatique qui est publiquement accessible à l'adresse https://github.com/brunoscherrer/salaires_pensions. Je remercie d'avance ceux qui pourraient trouver des erreurs de me les signaler afin que je les corrige.

Je remercie chaleureusement Claire Mathieu, Michaël Zemmour et Michaël Baudouin pour les échanges qui m'ont permis de corriger un certain nombre d'erreurs ; toutes les erreurs restantes sont miennes.

1	Infirmière en soins généraux (CN, CS, puis HC)	5
2	Aide-soignante (CN puis HC)	10
3	Technicien hospitalier	15
4	Adjoint Technique (devenant principal C2 puis C1)	20
5	Rédacteur territorial (C2 puis C1)	25
6	Secrétaire administratif	30
7	ATSEM (C2 puis C1)	35
8	Professeur des écoles	40
9	Professeur certifié	45
10	Professeur agrégé	50
11	BIATSS (CN puis CS)	55
12	Maître de Conférences (thèse, ATER, CN puis HC)	60
13	Chargé de Recherche (thèse, ATER, CN puis HC)	65
14	Professeur d'Université (thèse, ATER, MCF, PR2 puis PR1)	70
15	Directeur de Recherche (thèse, ATER, CRCN, DR2 puis DR1)	75
16	Magistrat (second puis premier grade)	80
17	Salarié privé au salaire moyen durant toute sa carrière	85
18	Salarié privé au SMIC durant toute sa carrière	90
19	Salarié privé évoluant du SMIC à 2*SMIC	95
20	Salarié privé évoluant de 1.5*SMIC à 2.5*SMIC	100
21	Salarié privé évoluant de 2*SMIC à 3*SMIC	105
22	Salarié privé évoluant du 3*SMIC à 4*SMIC	110
23	Salarié privé évoluant du 3*SMIC à 4*SMIC	115
24	Salarié privé à 10*SMIC durant toute sa carrière	120

PRECISIONS METHODOLOGIQUES

Toutes les quantités en euros sont donnés en **euros constants 2019** (corrigés de l’inflation).

La page qui suit contient des graphiques qui permettent d’observer et de comparer le comportement des variables macro-économiques dans les différents modèles :

- “Gouvernement (âge-pivot bloqué à 65 ans)”
- “Gouvernement corrigé (âge-pivot glissant)”
- “Destinie2 (revalorisation de la fonction publique)”

Dans la version *non-synthétique de ce document* de ce document, trois pages suivent avec des tableaux détaillant les valeurs numériques au cours du temps.

Ces trois modèles ont en commun de considérer pour l’avenir

- l’hypothèse (par ailleurs discutable) d’une croissance de 1.3% par an et d’une inflation de 1.75% par an ;
- une augmentation des salaires (dont SMIC et salaire moyen SMPT) selon la croissance ;
- une indexation des retraites sur l’indice des prix.

Pour les deux premiers modèles, le valeur du point de la fonction publique est supposée indexée sur l’inflation, ce qui induit un décrochage de 1.3% par rapport au SMIC (nous nous plaçons au plus proche des hypothèses du gouvernement Philippe dans ses simulations, quand bien même ce dernier a déjà annoncé un gel du point d’indice pour les années à venir) ; pour le troisième, l’indexation de l’indice de la fonction publique est faite sur le salaire moyen.

Jusqu’à 2019, les valeurs d’inflation, de croissance et du point d’indice de la fonction publique sont celles historiques du COR récupérées via le modèle Destinie2¹.

La valeur du point-retraite (achat et service) est supposée indexée progressivement entre 2028 et 2043 de l’inflation au salaire moyen (le vrai index cible “revenu moyen par tête” n’étant à l’heure actuelle pas existant). Le minimum retraite dit de “85% du SMIC net” correspond à 71% du SMIC brut.

Le reste du document contient des simulations détaillées pour des carrières dans le public et le privé.

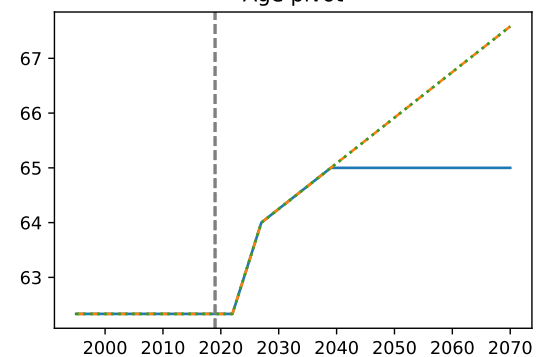
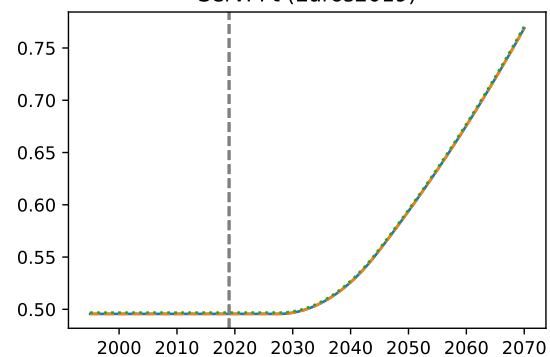
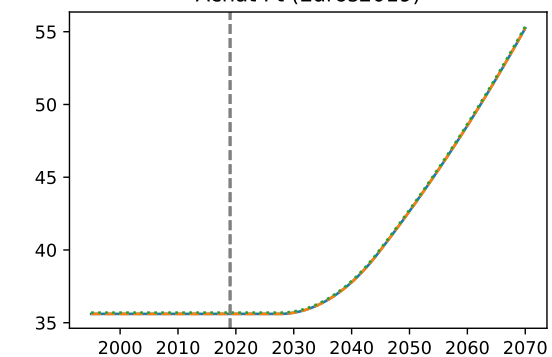
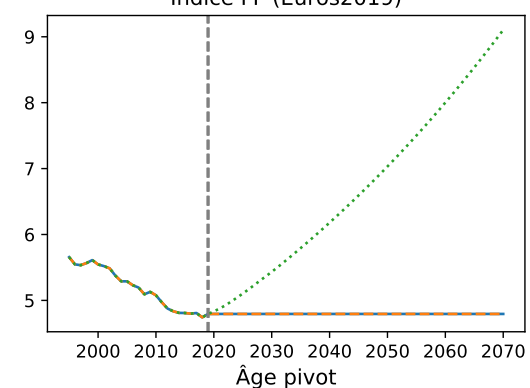
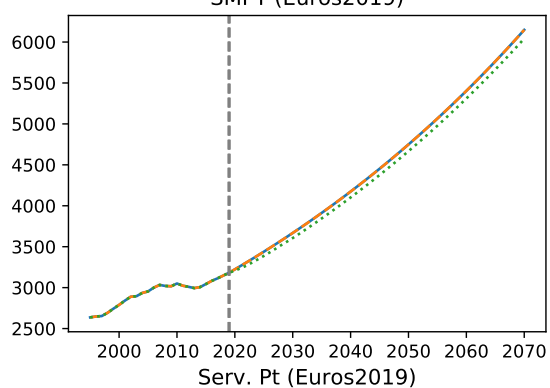
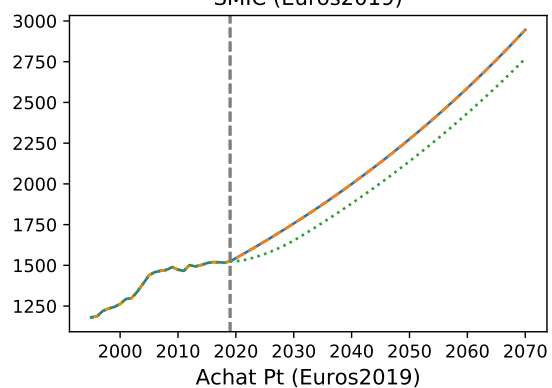
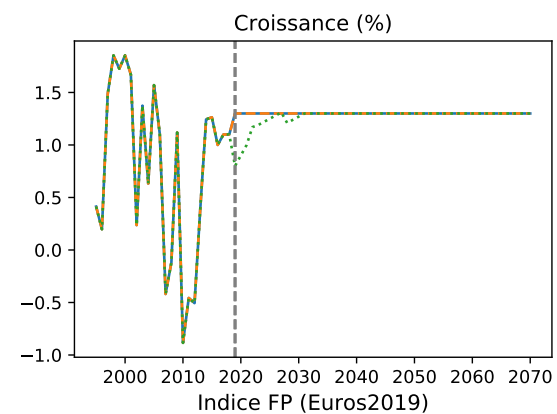
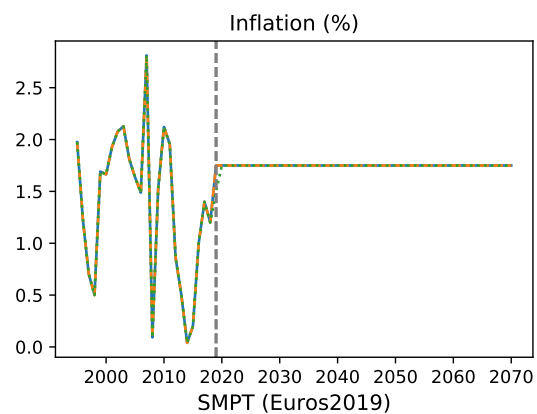
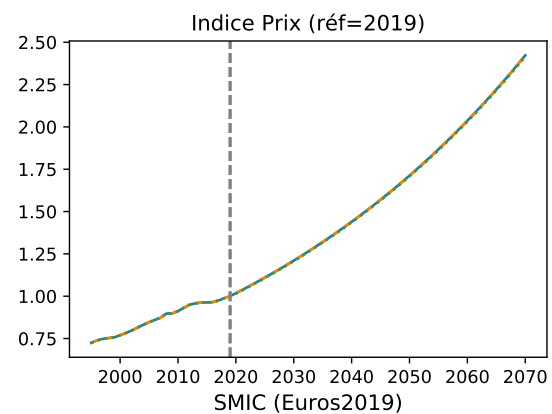
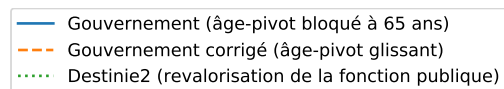
Par simplification, mais aussi parce que c’est intéressant en soi (cela permet de voir quel aurait été l’effet d’une retraite par points si elle avait été mise en place dans le passé), **nous avons simulé pour toutes les générations une retraite par points *pure*, c’est-à-dire que nous négligeons la transition complexe entre le système actuel et le système prévu par le gouvernement Philippe.**

Les revenus (salaires, retraites) sont mensuels et les taux de remplacement sont des valeurs *brutes*.

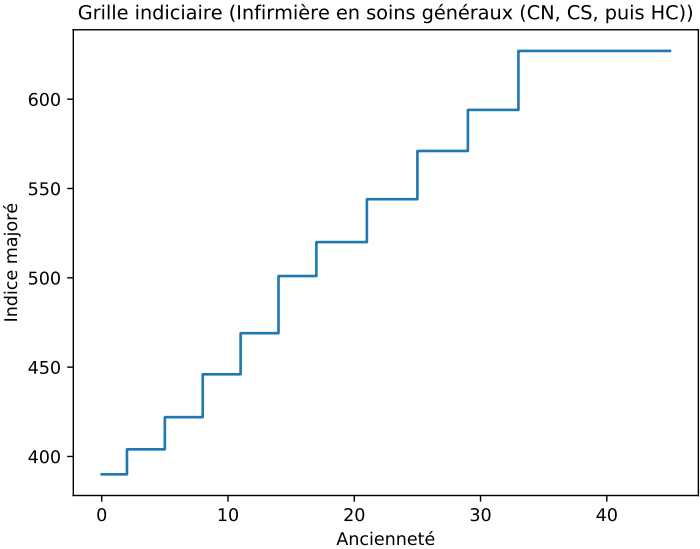
Pour la fonction publique, les taux de primes en fin de carrière sont tirés de l’étude d’impact diffusée le 24 janvier 2020, et sont supposés augmenter de 0.23 points par an pour les deux premiers modèles tandis qu’ils sont fixes pour le troisième.

Pour chaque carrière, âge de début de carrière, et année de naissance, nous décrivons synthétiquement les retraites possibles à différents âges de départ dans ces trois modèles sous forme de tableau, ainsi que graphiquement en rappelant le revenu (salaire et retraites possibles) tout au long de la carrière (courbe verte). Les courbes en grisé donnent l’évolution des carrières pour les autres générations, ce qui permet d’“apprécier” la dévalorisation induite dans le temps par les deux premiers modèles pour l’ensemble des métiers de la fonction publique.

1. https://github.com/InseeFr/Destinie-2/raw/release_ssparam/parametres/Projection_COR_2018/ParamSociaux_2018.xls.



Infirmière en soins généraux (CN, CS, puis HC)



Indice majoré	Durée (années)
390	2.00
404	3.00
422	3.00
446	3.00
469	3.00
501	3.00
520	4.00
544	4.00
571	4.00
594	4.00
627	

Début de carrière à 22 ans / Quotité : 100%

Date de naissance (et année de début de carrière)

1.1	Génération 1975 (début en 1997)	6
1.2	Génération 1980 (début en 2002)	7
1.3	Génération 1990 (début en 2012)	8
1.4	Génération 2003 (début en 2025)	9

[Retourner à la liste des métiers](#)

1.1 Génération 1975 (début en 1997)

Infirmière en soins généraux (CN, CS, puis HC) / Début de carrière à 22 ans / Quotité : 100%

Retraites possibles et ratios Revenu/SMIC à 70, 75, 80, 85, 90 ans dans le modèle *Gouvernement (âge-pivot bloqué à 65 ans)*

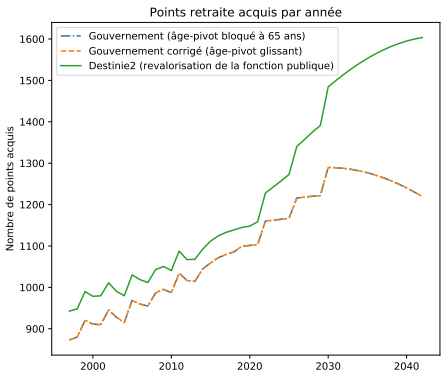
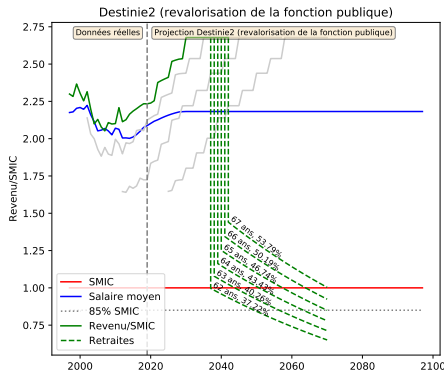
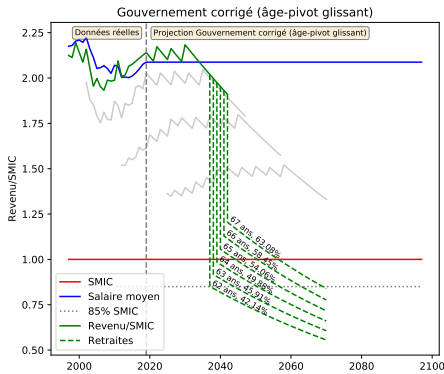
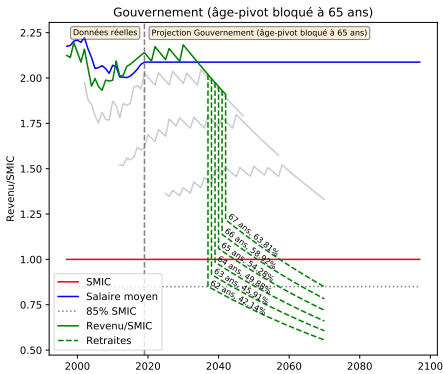
Retraite en	Âge	%(43ans)	Âge pivot	Décote/Surcote	Retraite (€ 2019)	Tx Rempl(%)	SMIC (€ 2019)	Retraite/SMIC	R70/SMIC	R75/SMIC	R80/SMIC	R85/SMIC	R90/SMIC
2037	62	93.02%	64 ans 10 mois	-14.17%	1636.88	42.14	1923.21	0.85	0.77	0.72	0.67	0.63	0.59
2038	63	95.35%	64 ans 11 mois	-9.58%	1786.41	45.91	1948.21	0.92	0.84	0.79	0.74	0.69	0.65
2039	64	97.67%	65 ans 0 mois	-5.00%	1944.26	49.88	1973.54	0.99	0.91	0.85	0.80	0.75	0.70
2040	65	100.00%	65 ans 0 mois	0.00%	2119.69	54.28	1999.19	1.06	0.99	0.93	0.87	0.82	0.77
2041	66	100.00%	65 ans 0 mois	5.00%	2304.94	58.92	2025.18	1.14	1.08	1.01	0.95	0.89	0.83
2042	67	100.00%	65 ans 0 mois	10.00%	2500.52	63.81	2051.51	1.22	1.17	1.10	1.03	0.97	0.91

Retraites possibles et ratios Revenu/SMIC à 70, 75, 80, 85, 90 ans dans le modèle *Gouvernement corrigé (âge-pivot glissant)*

Retraite en	Âge	%(43ans)	Âge pivot	Décote/Surcote	Retraite (€ 2019)	Tx Rempl(%)	SMIC (€ 2019)	Retraite/SMIC	R70/SMIC	R75/SMIC	R80/SMIC	R85/SMIC	R90/SMIC
2037	62	93.02%	64 ans 10 mois	-14.17%	1636.88	42.14	1923.21	0.85	0.77	0.72	0.67	0.63	0.59
2038	63	95.35%	64 ans 11 mois	-9.58%	1786.41	45.91	1948.21	0.92	0.84	0.79	0.74	0.69	0.65
2039	64	97.67%	65 ans 0 mois	-5.00%	1944.26	49.88	1973.54	0.99	0.91	0.85	0.80	0.75	0.70
2040	65	100.00%	65 ans 1 mois	-0.42%	2110.86	54.06	1999.19	1.06	0.99	0.93	0.87	0.82	0.76
2041	66	100.00%	65 ans 2 mois	4.17%	2286.65	58.45	2025.18	1.13	1.07	1.01	0.94	0.88	0.83
2042	67	100.00%	65 ans 3 mois	8.75%	2472.11	63.08	2051.51	1.21	1.16	1.09	1.02	0.96	0.90

Retraites possibles et ratios Revenu/SMIC à 70, 75, 80, 85, 90 ans dans le modèle *Destinie2 (revalorisation de la fonction publique)*

Retraite en	Âge	%(43ans)	Âge pivot	Décote/Surcote	Retraite (€ 2019)	Tx Rempl(%)	SMIC (€ 2019)	Retraite/SMIC	R70/SMIC	R75/SMIC	R80/SMIC	R85/SMIC	R90/SMIC
2037	62	93.02%	64 ans 10 mois	-14.17%	1747.02	38.58	1690.87	1.03	0.93	0.87	0.82	0.77	0.72
2038	63	95.35%	64 ans 11 mois	-9.58%	1912.07	41.69	1712.85	1.12	1.02	0.96	0.90	0.84	0.79
2039	64	97.67%	65 ans 0 mois	-5.00%	2087.30	44.92	1735.12	1.20	1.11	1.04	0.98	0.92	0.86
2040	65	100.00%	65 ans 1 mois	-0.42%	2273.28	48.30	1757.68	1.29	1.21	1.14	1.07	1.00	0.94
2041	66	100.00%	65 ans 2 mois	4.17%	2470.65	51.82	1780.53	1.39	1.32	1.24	1.16	1.09	1.02
2042	67	100.00%	65 ans 3 mois	8.75%	2680.05	55.49	1803.67	1.49	1.43	1.34	1.26	1.18	1.10



1.2 Génération 1980 (début en 2002)

Infirmière en soins généraux (CN, CS, puis HC) / Début de carrière à 22 ans / Quotité : 100%

Retraites possibles et ratios Revenu/SMIC à 70, 75, 80, 85, 90 ans dans le modèle *Gouvernement (âge-pivot bloqué à 65 ans)*

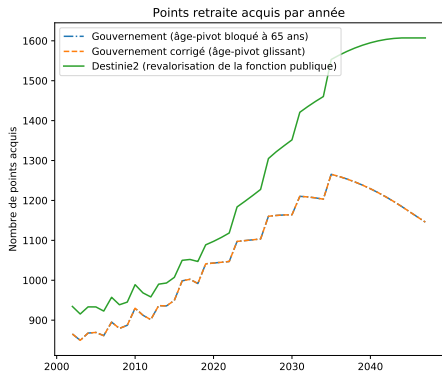
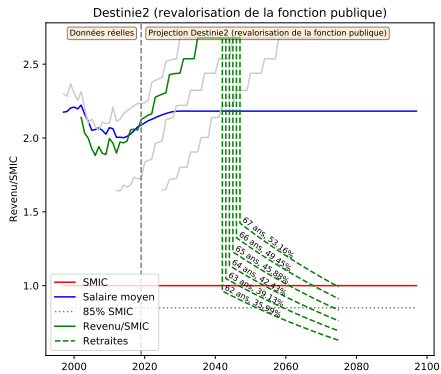
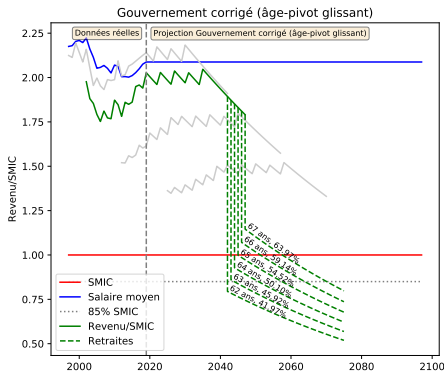
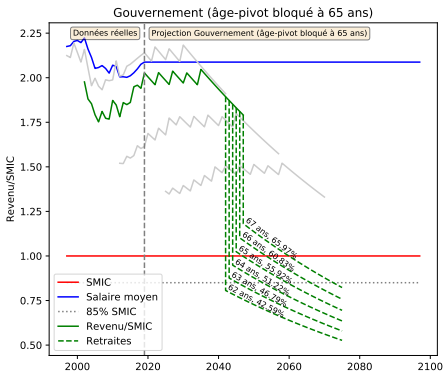
Retraite en	Âge	%(43ans)	Âge pivot	Décote/Surcote	Retraite (€ 2019)	Tx Rempl(%)	SMIC (€ 2019)	Retraite/SMIC	R70/SMIC	R75/SMIC	R80/SMIC	R85/SMIC	R90/SMIC
2042	62	93.02%	65 ans 0 mois	-15.00%	1654.36	42.59	2051.51	0.81	0.73	0.68	0.64	0.60	0.56
2043	63	95.35%	65 ans 0 mois	-10.00%	1820.50	46.79	2078.18	0.88	0.80	0.75	0.70	0.66	0.62
2044	64	97.67%	65 ans 0 mois	-5.00%	1996.69	51.22	2105.20	0.95	0.88	0.82	0.77	0.72	0.68
2045	65	100.00%	65 ans 0 mois	0.00%	2183.46	55.92	2132.56	1.02	0.96	0.90	0.84	0.79	0.74
2046	66	100.00%	65 ans 0 mois	5.00%	2379.61	60.83	2160.29	1.10	1.05	0.98	0.92	0.86	0.81
2047	67	100.00%	65 ans 0 mois	10.00%	2585.33	65.97	2188.37	1.18	1.14	1.07	1.00	0.94	0.88

Retraites possibles et ratios Revenu/SMIC à 70, 75, 80, 85, 90 ans dans le modèle *Gouvernement corrigé (âge-pivot glissant)*

Retraite en	Âge	%(43ans)	Âge pivot	Décote/Surcote	Retraite (€ 2019)	Tx Rempl(%)	SMIC (€ 2019)	Retraite/SMIC	R70/SMIC	R75/SMIC	R80/SMIC	R85/SMIC	R90/SMIC
2042	62	93.02%	65 ans 3 mois	-16.25%	1630.03	41.97	2051.51	0.79	0.72	0.67	0.63	0.59	0.55
2043	63	95.35%	65 ans 4 mois	-11.67%	1786.79	45.92	2078.18	0.86	0.79	0.74	0.69	0.65	0.61
2044	64	97.67%	65 ans 5 mois	-7.08%	1952.90	50.10	2105.20	0.93	0.86	0.80	0.75	0.71	0.66
2045	65	100.00%	65 ans 6 mois	-2.50%	2128.87	54.52	2132.56	1.00	0.94	0.88	0.82	0.77	0.72
2046	66	100.00%	65 ans 7 mois	2.08%	2313.50	59.14	2160.29	1.07	1.02	0.95	0.89	0.84	0.79
2047	67	100.00%	65 ans 8 mois	6.67%	2506.99	63.97	2188.37	1.15	1.10	1.03	0.97	0.91	0.85

Retraites possibles et ratios Revenu/SMIC à 70, 75, 80, 85, 90 ans dans le modèle *Destinie2 (revalorisation de la fonction publique)*

Retraite en	Âge	%(43ans)	Âge pivot	Décote/Surcote	Retraite (€ 2019)	Tx Rempl(%)	SMIC (€ 2019)	Retraite/SMIC	R70/SMIC	R75/SMIC	R80/SMIC	R85/SMIC	R90/SMIC
2042	62	93.02%	65 ans 3 mois	-16.25%	1788.00	37.02	1803.67	0.99	0.89	0.84	0.79	0.74	0.69
2043	63	95.35%	65 ans 4 mois	-11.67%	1967.62	40.21	1827.12	1.08	0.98	0.92	0.86	0.81	0.76
2044	64	97.67%	65 ans 5 mois	-7.08%	2159.13	43.56	1850.87	1.17	1.08	1.01	0.95	0.89	0.83
2045	65	100.00%	65 ans 6 mois	-2.50%	2363.23	47.07	1874.94	1.26	1.18	1.11	1.04	0.97	0.91
2046	66	100.00%	65 ans 7 mois	2.08%	2578.75	50.70	1899.31	1.36	1.29	1.21	1.13	1.06	1.00
2047	67	100.00%	65 ans 8 mois	6.67%	2806.06	54.46	1924.00	1.46	1.40	1.32	1.23	1.16	1.08



1.3 Génération 1990 (début en 2012)

Infirmière en soins généraux (CN, CS, puis HC) / Début de carrière à 22 ans / Quotité : 100%

Retraites possibles et ratios Revenu/SMIC à 70, 75, 80, 85, 90 ans dans le modèle *Gouvernement (âge-pivot bloqué à 65 ans)*

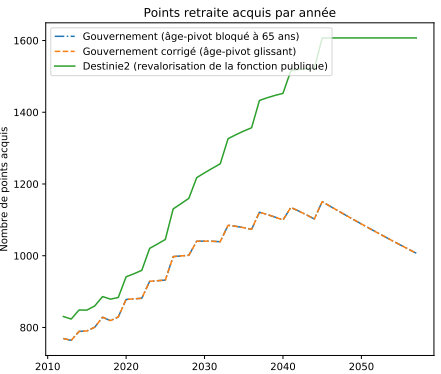
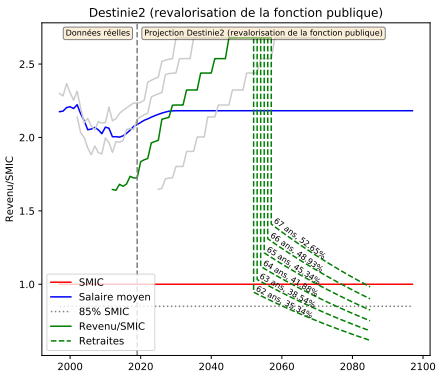
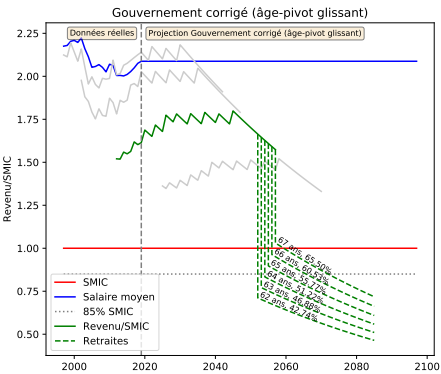
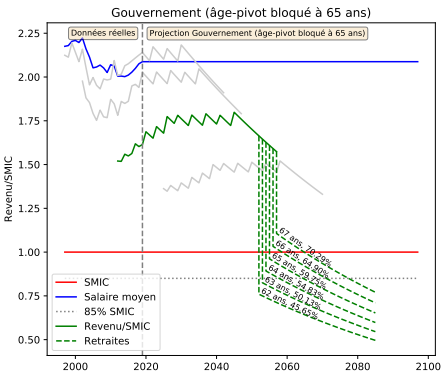
Retraite en	Âge	%(43ans)	Âge pivot	Décote/Surcote	Retraite (€ 2019)	Tx Rempl(%)	SMIC (€ 2019)	Retraite/SMIC	R70/SMIC	R75/SMIC	R80/SMIC	R85/SMIC	R90/SMIC
2052	62	93.02%	65 ans 0 mois	-15.00%	1773.04	45.65	2334.36	0.76	0.68	0.64	0.60	0.56	0.53
2053	63	95.35%	65 ans 0 mois	-10.00%	1950.49	50.13	2364.71	0.82	0.75	0.71	0.66	0.62	0.58
2054	64	97.67%	65 ans 0 mois	-5.00%	2137.16	54.83	2395.45	0.89	0.83	0.77	0.73	0.68	0.64
2055	65	100.00%	65 ans 0 mois	0.00%	2333.24	59.75	2426.59	0.96	0.90	0.85	0.79	0.74	0.70
2056	66	100.00%	65 ans 0 mois	5.00%	2538.93	64.90	2458.13	1.03	0.98	0.92	0.86	0.81	0.76
2057	67	100.00%	65 ans 0 mois	10.00%	2754.41	70.29	2490.09	1.11	1.06	1.00	0.94	0.88	0.82

Retraites possibles et ratios Revenu/SMIC à 70, 75, 80, 85, 90 ans dans le modèle *Gouvernement corrigé (âge-pivot glissant)*

Retraite en	Âge	%(43ans)	Âge pivot	Décote/Surcote	Retraite (€ 2019)	Tx Rempl(%)	SMIC (€ 2019)	Retraite/SMIC	R70/SMIC	R75/SMIC	R80/SMIC	R85/SMIC	R90/SMIC
2052	62	93.02%	66 ans 1 mois	-20.42%	1660.06	42.74	2334.36	0.71	0.64	0.60	0.56	0.53	0.50
2053	63	95.35%	66 ans 2 mois	-15.83%	1824.07	46.88	2364.71	0.77	0.70	0.66	0.62	0.58	0.54
2054	64	97.67%	66 ans 3 mois	-11.25%	1996.56	51.22	2395.45	0.83	0.77	0.72	0.68	0.64	0.60
2055	65	100.00%	66 ans 4 mois	-6.67%	2177.70	55.77	2426.59	0.90	0.84	0.79	0.74	0.69	0.65
2056	66	100.00%	66 ans 5 mois	-2.08%	2367.65	60.53	2458.13	0.96	0.91	0.86	0.80	0.75	0.71
2057	67	100.00%	66 ans 6 mois	2.50%	2566.61	65.50	2490.09	1.03	0.99	0.93	0.87	0.82	0.77

Retraites possibles et ratios Revenu/SMIC à 70, 75, 80, 85, 90 ans dans le modèle *Destinie2 (revalorisation de la fonction publique)*

Retraite en	Âge	%(43ans)	Âge pivot	Décote/Surcote	Retraite (€ 2019)	Tx Rempl(%)	SMIC (€ 2019)	Retraite/SMIC	R70/SMIC	R75/SMIC	R80/SMIC	R85/SMIC	R90/SMIC
2052	62	93.02%	66 ans 1 mois	-20.42%	1965.65	35.77	2052.36	0.96	0.86	0.81	0.76	0.71	0.67
2053	63	95.35%	66 ans 2 mois	-15.83%	2171.11	39.00	2079.04	1.04	0.95	0.89	0.84	0.79	0.74
2054	64	97.67%	66 ans 3 mois	-11.25%	2388.77	42.36	2106.06	1.13	1.05	0.98	0.92	0.86	0.81
2055	65	100.00%	66 ans 4 mois	-6.67%	2619.01	45.84	2133.44	1.23	1.15	1.08	1.01	0.95	0.89
2056	66	100.00%	66 ans 5 mois	-2.08%	2862.22	49.46	2161.18	1.32	1.26	1.18	1.11	1.04	0.97
2057	67	100.00%	66 ans 6 mois	2.50%	3118.79	53.20	2189.27	1.42	1.37	1.28	1.20	1.13	1.06



1.4 Génération 2003 (début en 2025)

Infirmière en soins généraux (CN, CS, puis HC) / Début de carrière à 22 ans / Quotité : 100%

Retraites possibles et ratios Revenu/SMIC à 70, 75, 80, 85, 90 ans dans le modèle *Gouvernement (âge-pivot bloqué à 65 ans)*

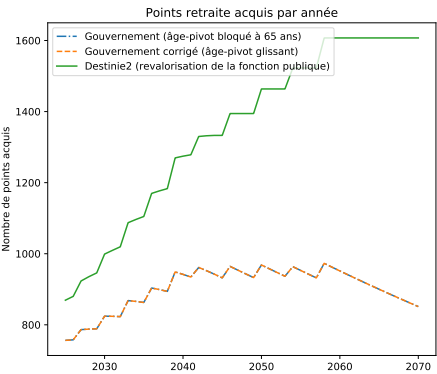
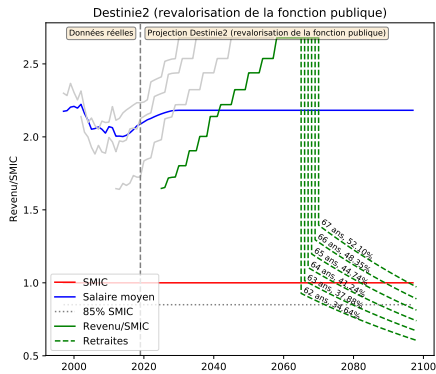
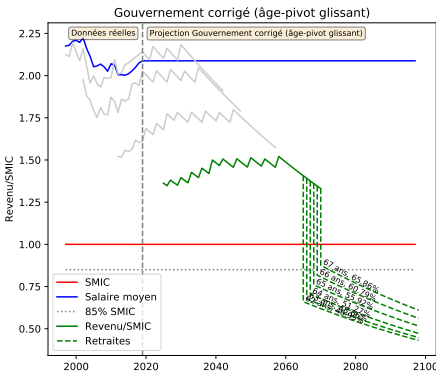
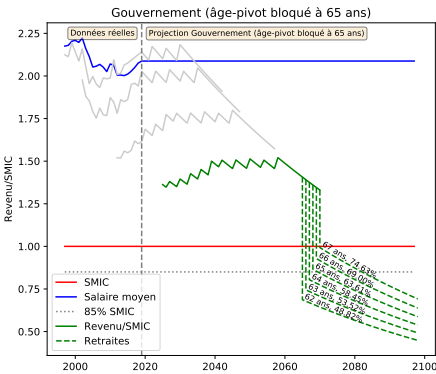
Retraite en	Âge	%(43ans)	Âge pivot	Décote/Surcote	Retraite (€ 2019)	Tx Rempl(%)	SMIC (€ 2019)	Retraite/SMIC	R70/SMIC	R75/SMIC	R80/SMIC	R85/SMIC	R90/SMIC
2065	62	93.02%	65 ans 0 mois	-15.00%	1896.25	48.82	2761.15	0.69	0.62	0.58	0.54	0.51	0.48
2066	63	95.35%	65 ans 0 mois	-10.00%	2082.64	53.52	2797.05	0.74	0.68	0.64	0.60	0.56	0.53
2067	64	97.67%	65 ans 0 mois	-5.00%	2278.46	58.45	2833.41	0.80	0.74	0.70	0.65	0.61	0.57
2068	65	100.00%	65 ans 0 mois	0.00%	2483.92	63.61	2870.25	0.87	0.81	0.76	0.71	0.67	0.63
2069	66	100.00%	65 ans 0 mois	5.00%	2699.19	69.00	2907.56	0.93	0.88	0.83	0.77	0.73	0.68
2070	67	100.00%	65 ans 0 mois	10.00%	2924.48	74.63	2945.36	0.99	0.96	0.90	0.84	0.79	0.74

Retraites possibles et ratios Revenu/SMIC à 70, 75, 80, 85, 90 ans dans le modèle *Gouvernement corrigé (âge-pivot glissant)*

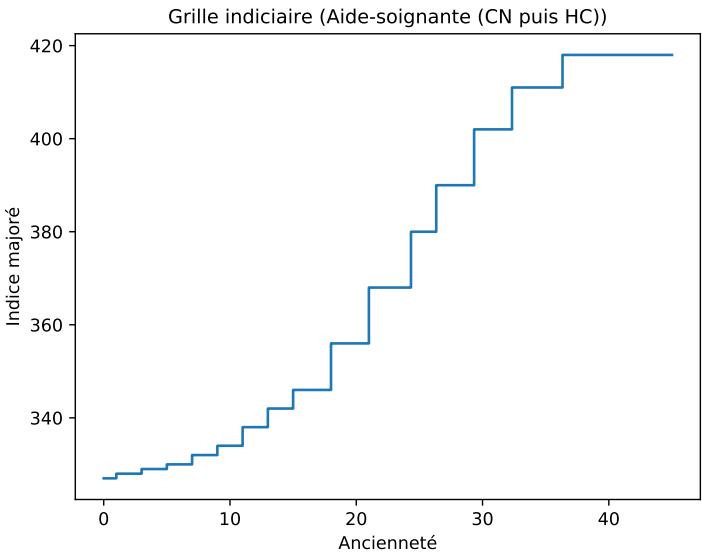
Retraite en	Âge	%(43ans)	Âge pivot	Décote/Surcote	Retraite (€ 2019)	Tx Rempl(%)	SMIC (€ 2019)	Retraite/SMIC	R70/SMIC	R75/SMIC	R80/SMIC	R85/SMIC	R90/SMIC
2065	62	93.02%	67 ans 2 mois	-25.83%	1823.65	46.95	2761.15	0.66	0.60	0.56	0.52	0.49	0.46
2066	63	95.35%	67 ans 3 mois	-21.25%	1893.54	48.66	2797.05	0.68	0.62	0.58	0.54	0.51	0.48
2067	64	97.67%	67 ans 4 mois	-16.67%	1998.65	51.27	2833.41	0.71	0.65	0.61	0.57	0.54	0.50
2068	65	100.00%	67 ans 5 mois	-12.08%	2183.78	55.92	2870.25	0.76	0.71	0.67	0.63	0.59	0.55
2069	66	100.00%	67 ans 6 mois	-7.50%	2377.86	60.79	2907.56	0.82	0.78	0.73	0.68	0.64	0.60
2070	67	100.00%	67 ans 7 mois	-2.92%	2581.08	65.86	2945.36	0.88	0.84	0.79	0.74	0.69	0.65

Retraites possibles et ratios Revenu/SMIC à 70, 75, 80, 85, 90 ans dans le modèle *Destinie2 (revalorisation de la fonction publique)*

Retraite en	Âge	%(43ans)	Âge pivot	Décote/Surcote	Retraite (€ 2019)	Tx Rempl(%)	SMIC (€ 2019)	Retraite/SMIC	R70/SMIC	R75/SMIC	R80/SMIC	R85/SMIC	R90/SMIC
2065	62	93.02%	67 ans 2 mois	-25.83%	2251.95	34.64	2427.59	0.93	0.84	0.78	0.74	0.69	0.65
2066	63	95.35%	67 ans 3 mois	-21.25%	2494.39	37.88	2459.15	1.01	0.93	0.87	0.81	0.76	0.72
2067	64	97.67%	67 ans 4 mois	-16.67%	2751.26	41.24	2491.12	1.10	1.02	0.96	0.90	0.84	0.79
2068	65	100.00%	67 ans 5 mois	-12.08%	3023.00	44.74	2523.50	1.20	1.12	1.05	0.99	0.93	0.87
2069	66	100.00%	67 ans 6 mois	-7.50%	3310.09	48.35	2556.31	1.29	1.23	1.15	1.08	1.01	0.95
2070	67	100.00%	67 ans 7 mois	-2.92%	3612.97	52.10	2589.54	1.40	1.34	1.26	1.18	1.11	1.04



Aide-soignante (CN puis HC)



Indice majoré	Durée (années)
327	1.00
328	2.00
329	2.00
330	2.00
332	2.00
334	2.00
338	2.00
342	2.00
346	3.00
356	3.00
368	3.33
380	2.00
390	3.00
402	3.00
411	4.00
418	

Début de carrière à 22 ans / Quotité : 100%

Date de naissance (et année de début de carrière)

2.1	Génération 1975 (début en 1997)	11
2.2	Génération 1980 (début en 2002)	12
2.3	Génération 1990 (début en 2012)	13
2.4	Génération 2003 (début en 2025)	14

[Retourner à la liste des métiers](#)

2.1 Génération 1975 (début en 1997)

Aide-soignante (CN puis HC) / Début de carrière à 22 ans / Quotité : 100%

Retraites possibles et ratios Revenu/SMIC à 70, 75, 80, 85, 90 ans dans le modèle *Gouvernement (âge-pivot bloqué à 65 ans)*

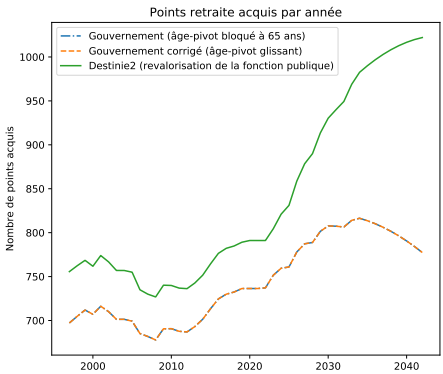
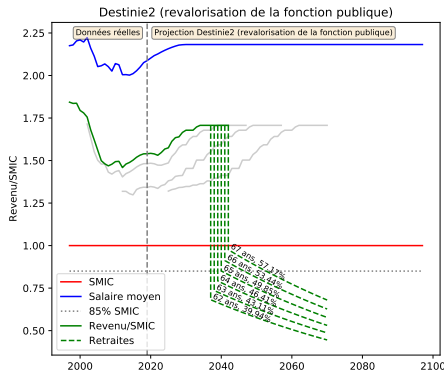
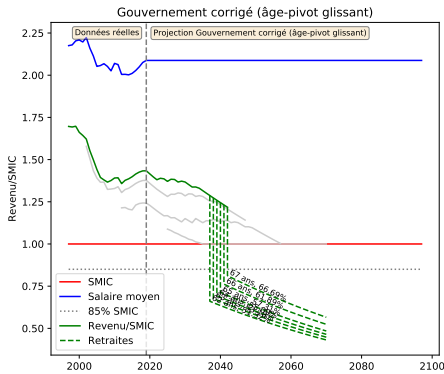
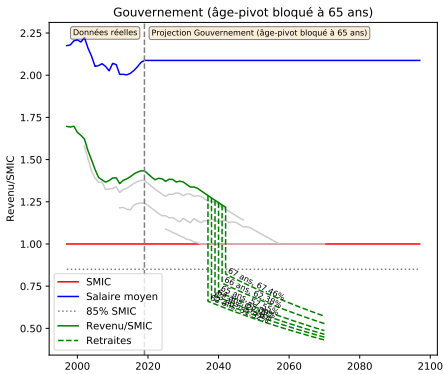
Retraite en	Âge	%(43ans)	Âge pivot	Décote/Surcote	Retraite (€ 2019)	Tx Rempl(%)	SMIC (€ 2019)	Retraite/SMIC	R70/SMIC	R75/SMIC	R80/SMIC	R85/SMIC	R90/SMIC
2037	62	93.02%	64 ans 10 mois	-14.17%	1270.21	51.32	1923.21	0.66	0.60	0.56	0.52	0.49	0.46
2038	63	95.35%	64 ans 11 mois	-9.58%	1318.89	53.18	1948.21	0.68	0.62	0.58	0.54	0.51	0.48
2039	64	97.67%	65 ans 0 mois	-5.00%	1368.62	55.09	1973.54	0.69	0.64	0.60	0.56	0.53	0.50
2040	65	100.00%	65 ans 0 mois	0.00%	1432.55	57.55	1999.19	0.72	0.67	0.63	0.59	0.55	0.52
2041	66	100.00%	65 ans 0 mois	5.00%	1555.56	62.38	2025.18	0.77	0.73	0.68	0.64	0.60	0.56
2042	67	100.00%	65 ans 0 mois	10.00%	1685.31	67.46	2051.51	0.82	0.79	0.74	0.69	0.65	0.61

Retraites possibles et ratios Revenu/SMIC à 70, 75, 80, 85, 90 ans dans le modèle *Gouvernement corrigé (âge-pivot glissant)*

Retraite en	Âge	%(43ans)	Âge pivot	Décote/Surcote	Retraite (€ 2019)	Tx Rempl(%)	SMIC (€ 2019)	Retraite/SMIC	R70/SMIC	R75/SMIC	R80/SMIC	R85/SMIC	R90/SMIC
2037	62	93.02%	64 ans 10 mois	-14.17%	1270.21	51.32	1923.21	0.66	0.60	0.56	0.52	0.49	0.46
2038	63	95.35%	64 ans 11 mois	-9.58%	1318.89	53.18	1948.21	0.68	0.62	0.58	0.54	0.51	0.48
2039	64	97.67%	65 ans 0 mois	-5.00%	1368.62	55.09	1973.54	0.69	0.64	0.60	0.56	0.53	0.50
2040	65	100.00%	65 ans 1 mois	-0.42%	1426.58	57.31	1999.19	0.71	0.67	0.63	0.59	0.55	0.52
2041	66	100.00%	65 ans 2 mois	4.17%	1543.21	61.89	2025.18	0.76	0.72	0.68	0.64	0.60	0.56
2042	67	100.00%	65 ans 3 mois	8.75%	1666.16	66.69	2051.51	0.81	0.78	0.73	0.69	0.64	0.60

Retraites possibles et ratios Revenu/SMIC à 70, 75, 80, 85, 90 ans dans le modèle *Destinie2 (revalorisation de la fonction publique)*

Retraite en	Âge	%(43ans)	Âge pivot	Décote/Surcote	Retraite (€ 2019)	Tx Rempl(%)	SMIC (€ 2019)	Retraite/SMIC	R70/SMIC	R75/SMIC	R80/SMIC	R85/SMIC	R90/SMIC
2037	62	93.02%	64 ans 10 mois	-14.17%	1205.85	41.78	1690.87	0.71	0.64	0.60	0.57	0.53	0.50
2038	63	95.35%	64 ans 11 mois	-9.58%	1316.72	45.04	1712.85	0.77	0.70	0.66	0.62	0.58	0.54
2039	64	97.67%	65 ans 0 mois	-5.00%	1434.24	48.43	1735.12	0.83	0.76	0.72	0.67	0.63	0.59
2040	65	100.00%	65 ans 1 mois	-0.42%	1558.79	51.96	1757.68	0.89	0.83	0.78	0.73	0.68	0.64
2041	66	100.00%	65 ans 2 mois	4.17%	1690.79	55.63	1780.53	0.95	0.90	0.85	0.79	0.74	0.70
2042	67	100.00%	65 ans 3 mois	8.75%	1830.66	59.46	1803.67	1.01	0.98	0.92	0.86	0.80	0.75



2.2 Génération 1980 (début en 2002)

Aide-soignante (CN puis HC) / Début de carrière à 22 ans / Quotité : 100%

Retraites possibles et ratios Revenu/SMIC à 70, 75, 80, 85, 90 ans dans le modèle *Gouvernement (âge-pivot bloqué à 65 ans)*

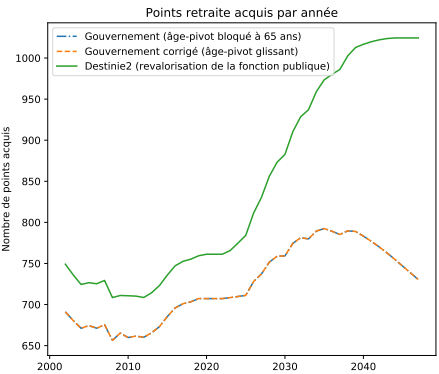
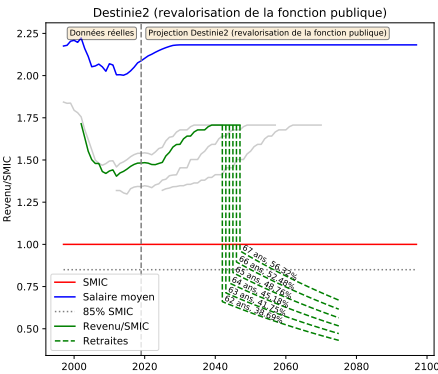
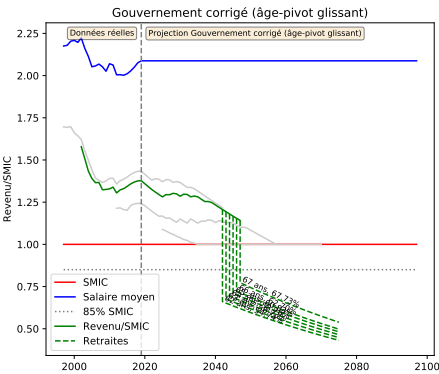
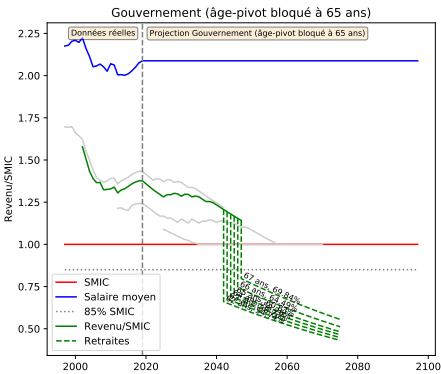
Retraite en	Âge	%(43ans)	Âge pivot	Décote/Surcote	Retraite (€ 2019)	Tx Rempl(%)	SMIC (€ 2019)	Retraite/SMIC	R70/SMIC	R75/SMIC	R80/SMIC	R85/SMIC	R90/SMIC
2042	62	93.02%	65 ans 0 mois	-15.00%	1354.95	54.74	2051.51	0.66	0.60	0.56	0.52	0.49	0.46
2043	63	95.35%	65 ans 0 mois	-10.00%	1406.88	56.73	2078.18	0.68	0.62	0.58	0.54	0.51	0.48
2044	64	97.67%	65 ans 0 mois	-5.00%	1459.93	58.76	2105.20	0.69	0.64	0.60	0.56	0.53	0.50
2045	65	100.00%	65 ans 0 mois	0.00%	1514.12	60.83	2132.56	0.71	0.67	0.62	0.58	0.55	0.51
2046	66	100.00%	65 ans 0 mois	5.00%	1608.15	64.49	2160.29	0.74	0.71	0.66	0.62	0.58	0.55
2047	67	100.00%	65 ans 0 mois	10.00%	1744.89	69.84	2188.37	0.80	0.77	0.72	0.67	0.63	0.59

Retraites possibles et ratios Revenu/SMIC à 70, 75, 80, 85, 90 ans dans le modèle *Gouvernement corrigé (âge-pivot glissant)*

Retraite en	Âge	%(43ans)	Âge pivot	Décote/Surcote	Retraite (€ 2019)	Tx Rempl(%)	SMIC (€ 2019)	Retraite/SMIC	R70/SMIC	R75/SMIC	R80/SMIC	R85/SMIC	R90/SMIC
2042	62	93.02%	65 ans 3 mois	-16.25%	1354.95	54.74	2051.51	0.66	0.60	0.56	0.52	0.49	0.46
2043	63	95.35%	65 ans 4 mois	-11.67%	1406.88	56.73	2078.18	0.68	0.62	0.58	0.54	0.51	0.48
2044	64	97.67%	65 ans 5 mois	-7.08%	1459.93	58.76	2105.20	0.69	0.64	0.60	0.56	0.53	0.50
2045	65	100.00%	65 ans 6 mois	-2.50%	1514.12	60.83	2132.56	0.71	0.67	0.62	0.58	0.55	0.51
2046	66	100.00%	65 ans 7 mois	2.08%	1563.48	62.70	2160.29	0.72	0.69	0.64	0.60	0.57	0.53
2047	67	100.00%	65 ans 8 mois	6.67%	1692.01	67.73	2188.37	0.77	0.74	0.70	0.65	0.61	0.57

Retraites possibles et ratios Revenu/SMIC à 70, 75, 80, 85, 90 ans dans le modèle *Destinie2 (revalorisation de la fonction publique)*

Retraite en	Âge	%(43ans)	Âge pivot	Décote/Surcote	Retraite (€ 2019)	Tx Rempl(%)	SMIC (€ 2019)	Retraite/SMIC	R70/SMIC	R75/SMIC	R80/SMIC	R85/SMIC	R90/SMIC
2042	62	93.02%	65 ans 3 mois	-16.25%	1232.95	40.05	1803.67	0.68	0.62	0.58	0.54	0.51	0.48
2043	63	95.35%	65 ans 4 mois	-11.67%	1353.67	43.40	1827.12	0.74	0.68	0.63	0.59	0.56	0.52
2044	64	97.67%	65 ans 5 mois	-7.08%	1482.18	46.92	1850.87	0.80	0.74	0.69	0.65	0.61	0.57
2045	65	100.00%	65 ans 6 mois	-2.50%	1618.95	50.59	1874.94	0.86	0.81	0.76	0.71	0.67	0.63
2046	66	100.00%	65 ans 7 mois	2.08%	1763.15	54.39	1899.31	0.93	0.88	0.83	0.77	0.73	0.68
2047	67	100.00%	65 ans 8 mois	6.67%	1915.03	58.31	1924.00	1.00	0.96	0.90	0.84	0.79	0.74



2.3 Génération 1990 (début en 2012)

Aide-soignante (CN puis HC) / Début de carrière à 22 ans / Quotité : 100%

Retraites possibles et ratios Revenu/SMIC à 70, 75, 80, 85, 90 ans dans le modèle *Gouvernement (âge-pivot bloqué à 65 ans)*

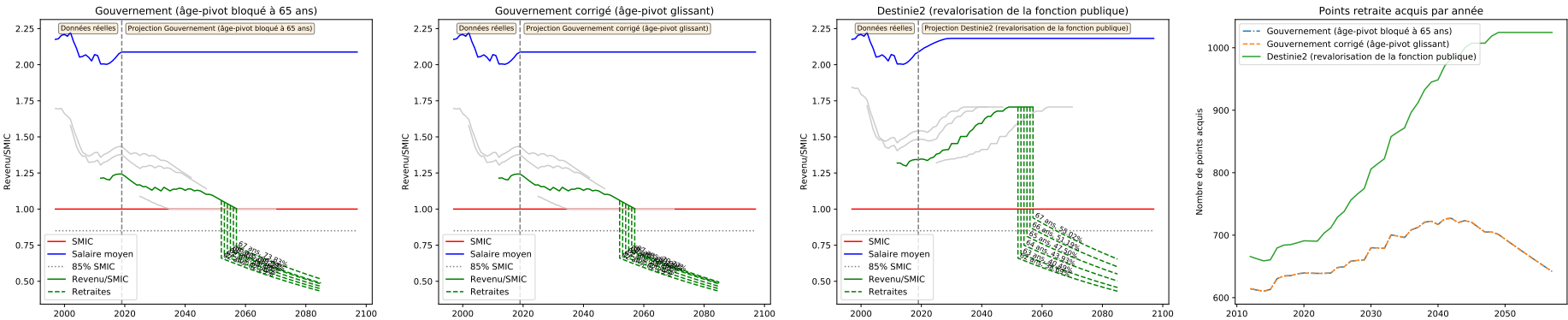
Retraite en	Âge	%(43ans)	Âge pivot	Décote/Surcote	Retraite (€ 2019)	Tx Rempl(%)	SMIC (€ 2019)	Retraite/SMIC	R70/SMIC	R75/SMIC	R80/SMIC	R85/SMIC	R90/SMIC
2052	62	93.02%	65 ans 0 mois	-15.00%	1541.76	62.29	2334.36	0.66	0.60	0.56	0.52	0.49	0.46
2053	63	95.35%	65 ans 0 mois	-10.00%	1600.85	64.55	2364.71	0.68	0.62	0.58	0.54	0.51	0.48
2054	64	97.67%	65 ans 0 mois	-5.00%	1661.22	66.86	2395.45	0.69	0.64	0.60	0.56	0.53	0.50
2055	65	100.00%	65 ans 0 mois	0.00%	1722.88	69.22	2426.59	0.71	0.67	0.62	0.58	0.55	0.51
2056	66	100.00%	65 ans 0 mois	5.00%	1745.28	69.99	2458.13	0.71	0.67	0.63	0.59	0.56	0.52
2057	67	100.00%	65 ans 0 mois	10.00%	1844.59	73.83	2490.09	0.74	0.71	0.67	0.63	0.59	0.55

Retraites possibles et ratios Revenu/SMIC à 70, 75, 80, 85, 90 ans dans le modèle *Gouvernement corrigé (âge-pivot glissant)*

Retraite en	Âge	%(43ans)	Âge pivot	Décote/Surcote	Retraite (€ 2019)	Tx Rempl(%)	SMIC (€ 2019)	Retraite/SMIC	R70/SMIC	R75/SMIC	R80/SMIC	R85/SMIC	R90/SMIC
2052	62	93.02%	66 ans 1 mois	-20.42%	1541.76	62.29	2334.36	0.66	0.60	0.56	0.52	0.49	0.46
2053	63	95.35%	66 ans 2 mois	-15.83%	1600.85	64.55	2364.71	0.68	0.62	0.58	0.54	0.51	0.48
2054	64	97.67%	66 ans 3 mois	-11.25%	1661.22	66.86	2395.45	0.69	0.64	0.60	0.56	0.53	0.50
2055	65	100.00%	66 ans 4 mois	-6.67%	1722.88	69.22	2426.59	0.71	0.67	0.62	0.58	0.55	0.51
2056	66	100.00%	66 ans 5 mois	-2.08%	1745.28	69.99	2458.13	0.71	0.67	0.63	0.59	0.56	0.52
2057	67	100.00%	66 ans 6 mois	2.50%	1767.96	70.77	2490.09	0.71	0.68	0.64	0.60	0.56	0.53

Retraites possibles et ratios Revenu/SMIC à 70, 75, 80, 85, 90 ans dans le modèle *Destinie2 (revalorisation de la fonction publique)*

Retraite en	Âge	%(43ans)	Âge pivot	Décote/Surcote	Retraite (€ 2019)	Tx Rempl(%)	SMIC (€ 2019)	Retraite/SMIC	R70/SMIC	R75/SMIC	R80/SMIC	R85/SMIC	R90/SMIC
2052	62	93.02%	66 ans 1 mois	-20.42%	1355.51	38.69	2052.36	0.66	0.60	0.56	0.52	0.49	0.46
2053	63	95.35%	66 ans 2 mois	-15.83%	1462.29	41.21	2079.04	0.70	0.64	0.60	0.56	0.53	0.50
2054	64	97.67%	66 ans 3 mois	-11.25%	1606.37	44.69	2106.06	0.76	0.71	0.66	0.62	0.58	0.55
2055	65	100.00%	66 ans 4 mois	-6.67%	1758.60	48.29	2133.44	0.82	0.77	0.72	0.68	0.64	0.60
2056	66	100.00%	66 ans 5 mois	-2.08%	1919.22	52.03	2161.18	0.89	0.84	0.79	0.74	0.69	0.65
2057	67	100.00%	66 ans 6 mois	2.50%	2088.49	55.89	2189.27	0.95	0.92	0.86	0.81	0.76	0.71



2.4 Génération 2003 (début en 2025)

Aide-soignante (CN puis HC) / Début de carrière à 22 ans / Quotité : 100%

Retraites possibles et ratios Revenu/SMIC à 70, 75, 80, 85, 90 ans dans le modèle *Gouvernement (âge-pivot bloqué à 65 ans)*

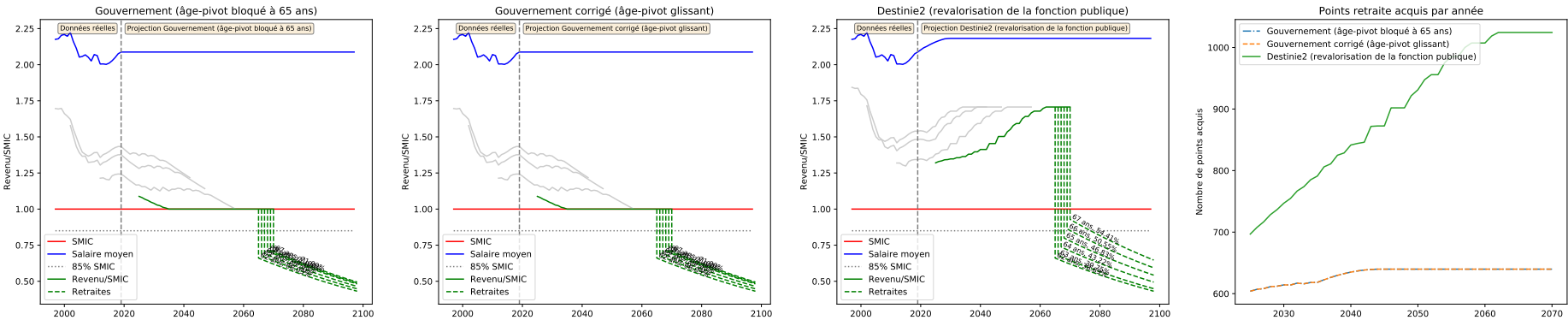
Retraite en	Âge	%(43ans)	Âge pivot	Décote/Surcote	Retraite (€ 2019)	Tx Rempl(%)	SMIC (€ 2019)	Retraite/SMIC	R70/SMIC	R75/SMIC	R80/SMIC	R85/SMIC	R90/SMIC
2065	62	93.02%	65 ans 0 mois	-15.00%	1823.65	66.05	2761.15	0.66	0.60	0.56	0.52	0.49	0.46
2066	63	95.35%	65 ans 0 mois	-10.00%	1893.54	67.70	2797.05	0.68	0.62	0.58	0.54	0.51	0.48
2067	64	97.67%	65 ans 0 mois	-5.00%	1964.94	69.35	2833.41	0.69	0.64	0.60	0.56	0.53	0.50
2068	65	100.00%	65 ans 0 mois	0.00%	2037.87	71.00	2870.25	0.71	0.67	0.62	0.58	0.55	0.51
2069	66	100.00%	65 ans 0 mois	5.00%	2064.37	71.00	2907.56	0.71	0.67	0.63	0.59	0.56	0.52
2070	67	100.00%	65 ans 0 mois	10.00%	2091.20	71.00	2945.36	0.71	0.68	0.64	0.60	0.56	0.53

Retraites possibles et ratios Revenu/SMIC à 70, 75, 80, 85, 90 ans dans le modèle *Gouvernement corrigé (âge-pivot glissant)*

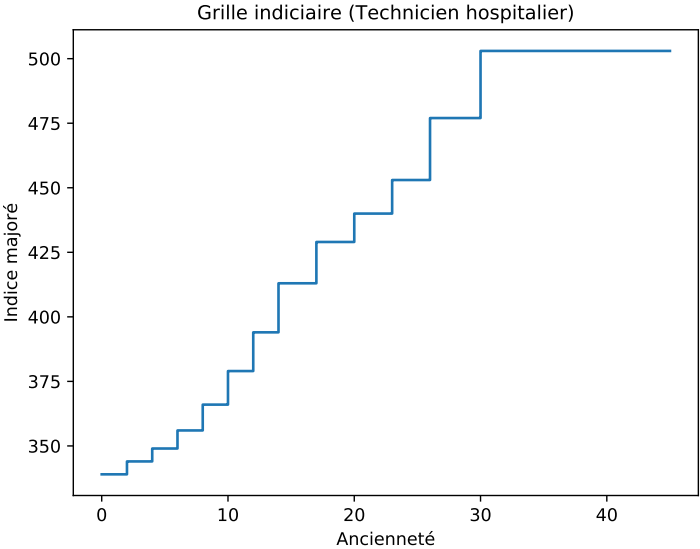
Retraite en	Âge	%(43ans)	Âge pivot	Décote/Surcote	Retraite (€ 2019)	Tx Rempl(%)	SMIC (€ 2019)	Retraite/SMIC	R70/SMIC	R75/SMIC	R80/SMIC	R85/SMIC	R90/SMIC
2065	62	93.02%	67 ans 2 mois	-25.83%	1823.65	66.05	2761.15	0.66	0.60	0.56	0.52	0.49	0.46
2066	63	95.35%	67 ans 3 mois	-21.25%	1893.54	67.70	2797.05	0.68	0.62	0.58	0.54	0.51	0.48
2067	64	97.67%	67 ans 4 mois	-16.67%	1964.94	69.35	2833.41	0.69	0.64	0.60	0.56	0.53	0.50
2068	65	100.00%	67 ans 5 mois	-12.08%	2037.87	71.00	2870.25	0.71	0.67	0.62	0.58	0.55	0.51
2069	66	100.00%	67 ans 6 mois	-7.50%	2064.37	71.00	2907.56	0.71	0.67	0.63	0.59	0.56	0.52
2070	67	100.00%	67 ans 7 mois	-2.92%	2091.20	71.00	2945.36	0.71	0.68	0.64	0.60	0.56	0.53

Retraites possibles et ratios Revenu/SMIC à 70, 75, 80, 85, 90 ans dans le modèle *Destinie2 (revalorisation de la fonction publique)*

Retraite en	Âge	%(43ans)	Âge pivot	Décote/Surcote	Retraite (€ 2019)	Tx Rempl(%)	SMIC (€ 2019)	Retraite/SMIC	R70/SMIC	R75/SMIC	R80/SMIC	R85/SMIC	R90/SMIC
2065	62	93.02%	67 ans 2 mois	-25.83%	1603.34	38.69	2427.59	0.66	0.60	0.56	0.52	0.49	0.46
2066	63	95.35%	67 ans 3 mois	-21.25%	1668.54	39.75	2459.15	0.68	0.62	0.58	0.54	0.51	0.48
2067	64	97.67%	67 ans 4 mois	-16.67%	1837.93	43.22	2491.12	0.74	0.68	0.64	0.60	0.56	0.53
2068	65	100.00%	67 ans 5 mois	-12.08%	2016.93	46.83	2523.50	0.80	0.75	0.70	0.66	0.62	0.58
2069	66	100.00%	67 ans 6 mois	-7.50%	2205.85	50.55	2556.31	0.86	0.82	0.77	0.72	0.68	0.63
2070	67	100.00%	67 ans 7 mois	-2.92%	2404.97	54.41	2589.54	0.93	0.89	0.84	0.79	0.74	0.69



Technicien hospitalier



Indice majoré	Durée (années)
339	2.00
344	2.00
349	2.00
356	2.00
366	2.00
379	2.00
394	2.00
413	3.00
429	3.00
440	3.00
453	3.00
477	4.00
503	

Début de carrière à 22 ans / Quotité : 100%

Date de naissance (et année de début de carrière)

3.1	Génération 1975 (début en 1997)	16
3.2	Génération 1980 (début en 2002)	17
3.3	Génération 1990 (début en 2012)	18
3.4	Génération 2003 (début en 2025)	19

[Retourner à la liste des métiers](#)

3.1 Génération 1975 (début en 1997)

Technicien hospitalier / Début de carrière à 22 ans / Quotité : 100%

Retraites possibles et ratios Revenu/SMIC à 70, 75, 80, 85, 90 ans dans le modèle *Gouvernement (âge-pivot bloqué à 65 ans)*

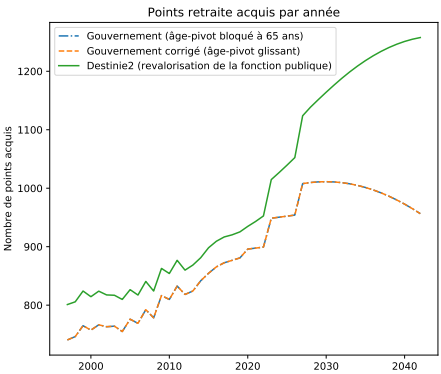
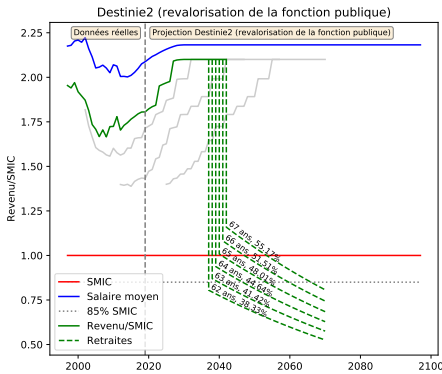
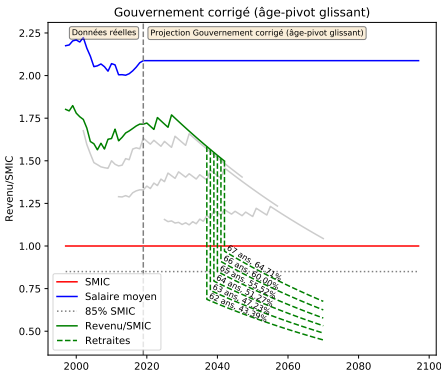
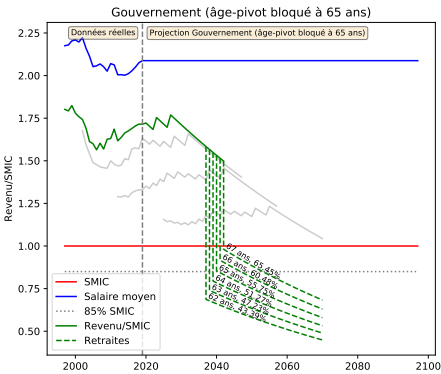
Retraite en	Âge	%(43ans)	Âge pivot	Décote/Surcote	Retraite (€ 2019)	Tx Rempl(%)	SMIC (€ 2019)	Retraite/SMIC	R70/SMIC	R75/SMIC	R80/SMIC	R85/SMIC	R90/SMIC
2037	62	93.02%	64 ans 10 mois	-14.17%	1321.60	43.39	1923.21	0.69	0.62	0.58	0.54	0.51	0.48
2038	63	95.35%	64 ans 11 mois	-9.58%	1441.19	47.23	1948.21	0.74	0.68	0.63	0.59	0.56	0.52
2039	64	97.67%	65 ans 0 mois	-5.00%	1567.38	51.27	1973.54	0.79	0.73	0.69	0.65	0.61	0.57
2040	65	100.00%	65 ans 0 mois	0.00%	1707.62	55.75	1999.19	0.85	0.80	0.75	0.70	0.66	0.62
2041	66	100.00%	65 ans 0 mois	5.00%	1855.64	60.48	2025.18	0.92	0.87	0.82	0.76	0.72	0.67
2042	67	100.00%	65 ans 0 mois	10.00%	2011.85	65.45	2051.51	0.98	0.94	0.88	0.83	0.78	0.73

Retraites possibles et ratios Revenu/SMIC à 70, 75, 80, 85, 90 ans dans le modèle *Gouvernement corrigé (âge-pivot glissant)*

Retraite en	Âge	%(43ans)	Âge pivot	Décote/Surcote	Retraite (€ 2019)	Tx Rempl(%)	SMIC (€ 2019)	Retraite/SMIC	R70/SMIC	R75/SMIC	R80/SMIC	R85/SMIC	R90/SMIC
2037	62	93.02%	64 ans 10 mois	-14.17%	1321.60	43.39	1923.21	0.69	0.62	0.58	0.54	0.51	0.48
2038	63	95.35%	64 ans 11 mois	-9.58%	1441.19	47.23	1948.21	0.74	0.68	0.63	0.59	0.56	0.52
2039	64	97.67%	65 ans 0 mois	-5.00%	1567.38	51.27	1973.54	0.79	0.73	0.69	0.65	0.61	0.57
2040	65	100.00%	65 ans 1 mois	-0.42%	1700.50	55.52	1999.19	0.85	0.80	0.75	0.70	0.66	0.62
2041	66	100.00%	65 ans 2 mois	4.17%	1840.91	60.00	2025.18	0.91	0.86	0.81	0.76	0.71	0.67
2042	67	100.00%	65 ans 3 mois	8.75%	1988.99	64.71	2051.51	0.97	0.93	0.87	0.82	0.77	0.72

Retraites possibles et ratios Revenu/SMIC à 70, 75, 80, 85, 90 ans dans le modèle *Destinie2 (revalorisation de la fonction publique)*

Retraite en	Âge	%(43ans)	Âge pivot	Décote/Surcote	Retraite (€ 2019)	Tx Rempl(%)	SMIC (€ 2019)	Retraite/SMIC	R70/SMIC	R75/SMIC	R80/SMIC	R85/SMIC	R90/SMIC
2037	62	93.02%	64 ans 10 mois	-14.17%	1409.15	39.68	1690.87	0.83	0.75	0.70	0.66	0.62	0.58
2038	63	95.35%	64 ans 11 mois	-9.58%	1540.99	42.84	1712.85	0.90	0.82	0.77	0.72	0.68	0.63
2039	64	97.67%	65 ans 0 mois	-5.00%	1680.89	46.12	1735.12	0.97	0.90	0.84	0.79	0.74	0.69
2040	65	100.00%	65 ans 1 mois	-0.42%	1829.29	49.55	1757.68	1.04	0.98	0.91	0.86	0.80	0.75
2041	66	100.00%	65 ans 2 mois	4.17%	1986.70	53.13	1780.53	1.12	1.06	0.99	0.93	0.87	0.82
2042	67	100.00%	65 ans 3 mois	8.75%	2153.64	56.85	1803.67	1.19	1.15	1.08	1.01	0.95	0.89



3.2 Génération 1980 (début en 2002)

Technicien hospitalier / Début de carrière à 22 ans / Quotité : 100%

Retraites possibles et ratios Revenu/SMIC à 70, 75, 80, 85, 90 ans dans le modèle *Gouvernement* (âge-pivot bloqué à 65 ans)

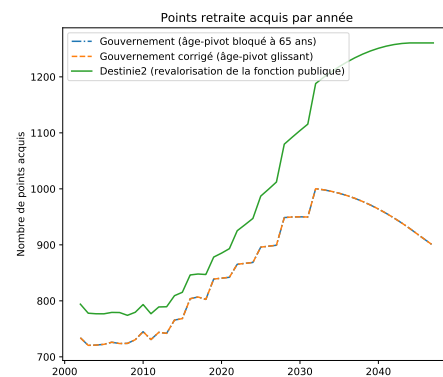
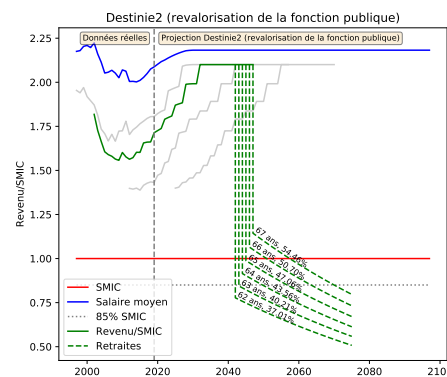
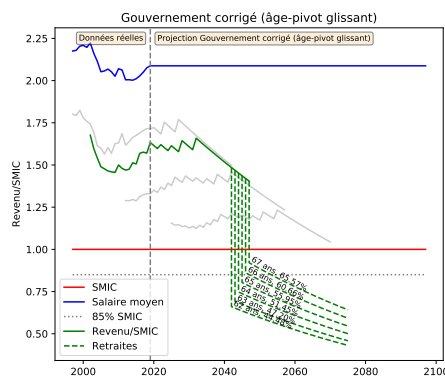
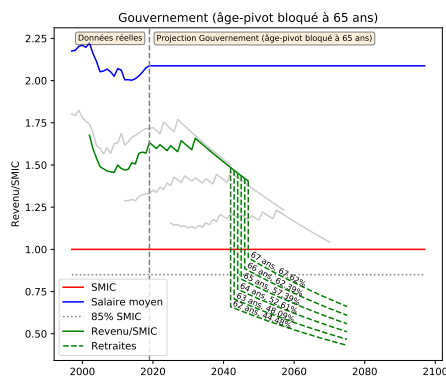
Retraite en	Âge	% (43ans)	Âge pivot	Décote/ Surcote	Retraite (€ 2019)	Tx Rempl(%)	SMIC (€ 2019)	Retraite/SMIC	R70/SMIC	R75/SMIC	R80/SMIC	R85/SMIC	R90/SMIC
2042	62	93.02%	65 ans 0 mois	-15.00%	1354.95	44.48	2051.51	0.66	0.60	0.56	0.52	0.49	0.46
2043	63	95.35%	65 ans 0 mois	-10.00%	1467.43	48.09	2078.18	0.71	0.65	0.60	0.57	0.53	0.50
2044	64	97.67%	65 ans 0 mois	-5.00%	1608.33	52.61	2105.20	0.76	0.71	0.66	0.62	0.58	0.55
2045	65	100.00%	65 ans 0 mois	0.00%	1757.61	57.39	2132.56	0.82	0.77	0.72	0.68	0.64	0.60
2046	66	100.00%	65 ans 0 mois	5.00%	1914.33	62.39	2160.29	0.89	0.84	0.79	0.74	0.69	0.65
2047	67	100.00%	65 ans 0 mois	10.00%	2078.62	67.62	2188.37	0.95	0.91	0.86	0.80	0.75	0.71

Retraites possibles et ratios Revenu/SMIC à 70, 75, 80, 85, 90 ans dans le modèle *Gouvernement corrigé (âge-pivot glissant)*

Retraite en	Âge	% (43ans)	Âge pivot	Décote/ Surcote	Retraite (€ 2019)	Tx Rempl(%)	SMIC (€ 2019)	Retraite/SMIC	R70/SMIC	R75/SMIC	R80/SMIC	R85/SMIC	R90/SMIC
2042	62	93.02%	65 ans 3 mois	-16.25%	1354.95	44.48	2051.51	0.66	0.60	0.56	0.52	0.49	0.46
2043	63	95.35%	65 ans 4 mois	-11.67%	1440.26	47.20	2078.18	0.69	0.63	0.59	0.56	0.52	0.49
2044	64	97.67%	65 ans 5 mois	-7.08%	1573.06	51.45	2105.20	0.75	0.69	0.65	0.61	0.57	0.53
2045	65	100.00%	65 ans 6 mois	-2.50%	1713.67	55.95	2132.56	0.80	0.75	0.71	0.66	0.62	0.58
2046	66	100.00%	65 ans 7 mois	2.08%	1861.15	60.66	2160.29	0.86	0.82	0.77	0.72	0.67	0.63
2047	67	100.00%	65 ans 8 mois	6.67%	2015.64	65.57	2188.37	0.92	0.89	0.83	0.78	0.73	0.68

Retraites possibles et ratios Revenu/SMIC à 70, 75, 80, 85, 90 ans dans le modèle *Destinie2* (revalorisation de la fonction publique)

Retraite en	Âge	% (43ans)	Âge pivot	Décote/ Surcote	Retraite (€ 2019)	Tx Rempl(%)	SMIC (€ 2019)	Retraite/SMIC	R70/SMIC	R75/SMIC	R80/SMIC	R85/SMIC	R90/SMIC
2042	62	93.02%	65 ans 3 mois	-16.25%	1444.74	38.14	1803.67	0.80	0.72	0.68	0.63	0.60	0.56
2043	63	95.35%	65 ans 4 mois	-11.67%	1588.45	41.39	1827.12	0.87	0.79	0.74	0.70	0.65	0.61
2044	64	97.67%	65 ans 5 mois	-7.08%	1741.59	44.80	1850.87	0.94	0.87	0.82	0.77	0.72	0.67
2045	65	100.00%	65 ans 6 mois	-2.50%	1904.70	48.37	1874.94	1.02	0.95	0.89	0.84	0.78	0.74
2046	66	100.00%	65 ans 7 mois	2.08%	2076.84	52.06	1899.31	1.09	1.04	0.97	0.91	0.86	0.80
2047	67	100.00%	65 ans 8 mois	6.67%	2258.30	55.88	1924.00	1.17	1.13	1.06	0.99	0.93	0.87



3.3 Génération 1990 (début en 2012)

Technicien hospitalier / Début de carrière à 22 ans / Quotité : 100%

Retraites possibles et ratios Revenu/SMIC à 70, 75, 80, 85, 90 ans dans le modèle *Gouvernement (âge-pivot bloqué à 65 ans)*

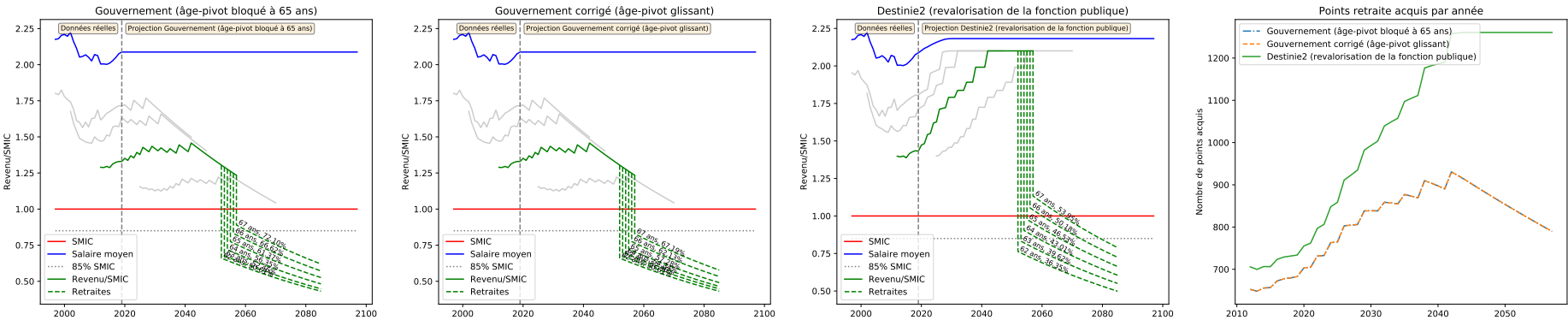
Retraite en	Âge	%(43ans)	Âge pivot	Décote/Surcote	Retraite (€ 2019)	Tx Rempl(%)	SMIC (€ 2019)	Retraite/SMIC	R70/SMIC	R75/SMIC	R80/SMIC	R85/SMIC	R90/SMIC
2052	62	93.02%	65 ans 0 mois	-15.00%	1541.76	50.61	2334.36	0.66	0.60	0.56	0.52	0.49	0.46
2053	63	95.35%	65 ans 0 mois	-10.00%	1600.85	52.46	2364.71	0.68	0.62	0.58	0.54	0.51	0.48
2054	64	97.67%	65 ans 0 mois	-5.00%	1722.75	56.35	2395.45	0.72	0.67	0.62	0.58	0.55	0.51
2055	65	100.00%	65 ans 0 mois	0.00%	1879.63	61.37	2426.59	0.77	0.73	0.68	0.64	0.60	0.56
2056	66	100.00%	65 ans 0 mois	5.00%	2044.11	66.62	2458.13	0.83	0.79	0.74	0.69	0.65	0.61
2057	67	100.00%	65 ans 0 mois	10.00%	2216.35	72.10	2490.09	0.89	0.86	0.80	0.75	0.71	0.66

Retraites possibles et ratios Revenu/SMIC à 70, 75, 80, 85, 90 ans dans le modèle *Gouvernement corrigé (âge-pivot glissant)*

Retraite en	Âge	%(43ans)	Âge pivot	Décote/Surcote	Retraite (€ 2019)	Tx Rempl(%)	SMIC (€ 2019)	Retraite/SMIC	R70/SMIC	R75/SMIC	R80/SMIC	R85/SMIC	R90/SMIC
2052	62	93.02%	66 ans 1 mois	-20.42%	1541.76	50.61	2334.36	0.66	0.60	0.56	0.52	0.49	0.46
2053	63	95.35%	66 ans 2 mois	-15.83%	1600.85	52.46	2364.71	0.68	0.62	0.58	0.54	0.51	0.48
2054	64	97.67%	66 ans 3 mois	-11.25%	1661.22	54.34	2395.45	0.69	0.64	0.60	0.56	0.53	0.50
2055	65	100.00%	66 ans 4 mois	-6.67%	1754.32	57.28	2426.59	0.72	0.68	0.64	0.60	0.56	0.52
2056	66	100.00%	66 ans 5 mois	-2.08%	1906.22	62.13	2458.13	0.78	0.74	0.69	0.65	0.61	0.57
2057	67	100.00%	66 ans 6 mois	2.50%	2065.24	67.19	2490.09	0.83	0.80	0.75	0.70	0.66	0.62

Retraites possibles et ratios Revenu/SMIC à 70, 75, 80, 85, 90 ans dans le modèle *Destinie2 (revalorisation de la fonction publique)*

Retraite en	Âge	%(43ans)	Âge pivot	Décote/Surcote	Retraite (€ 2019)	Tx Rempl(%)	SMIC (€ 2019)	Retraite/SMIC	R70/SMIC	R75/SMIC	R80/SMIC	R85/SMIC	R90/SMIC
2052	62	93.02%	66 ans 1 mois	-20.42%	1588.46	36.85	2052.36	0.77	0.70	0.65	0.61	0.58	0.54
2053	63	95.35%	66 ans 2 mois	-15.83%	1752.94	40.14	2079.04	0.84	0.77	0.72	0.68	0.63	0.59
2054	64	97.67%	66 ans 3 mois	-11.25%	1927.07	43.57	2106.06	0.92	0.85	0.79	0.74	0.70	0.65
2055	65	100.00%	66 ans 4 mois	-6.67%	2111.15	47.11	2133.44	0.99	0.93	0.87	0.82	0.76	0.72
2056	66	100.00%	66 ans 5 mois	-2.08%	2305.48	50.79	2161.18	1.07	1.01	0.95	0.89	0.83	0.78
2057	67	100.00%	66 ans 6 mois	2.50%	2510.37	54.60	2189.27	1.15	1.10	1.03	0.97	0.91	0.85



3.4 Génération 2003 (début en 2025)

Technicien hospitalier / Début de carrière à 22 ans / Quotité : 100%

Retraites possibles et ratios Revenu/SMIC à 70, 75, 80, 85, 90 ans dans le modèle *Gouvernement (âge-pivot bloqué à 65 ans)*

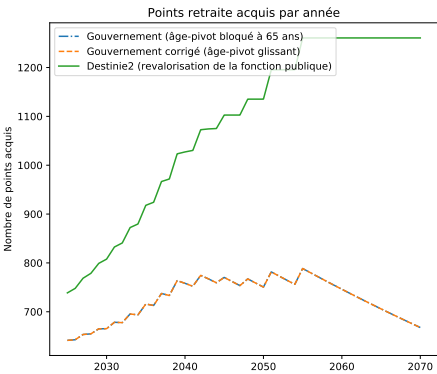
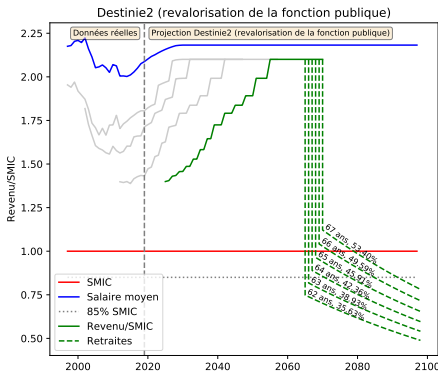
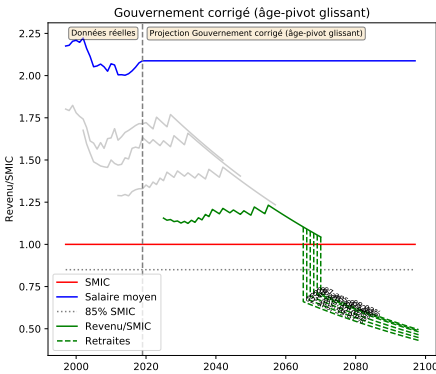
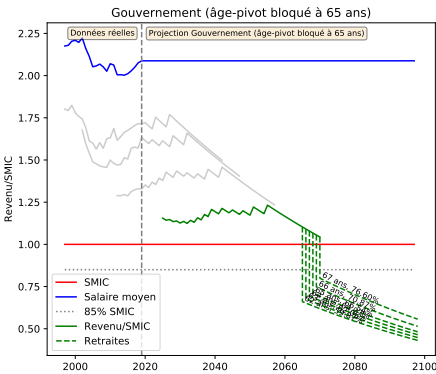
Retraite en	Âge	%(43ans)	Âge pivot	Décote/Surcote	Retraite (€ 2019)	Tx Rempl(%)	SMIC (€ 2019)	Retraite/SMIC	R70/SMIC	R75/SMIC	R80/SMIC	R85/SMIC	R90/SMIC
2065	62	93.02%	65 ans 0 mois	-15.00%	1823.65	59.87	2761.15	0.66	0.60	0.56	0.52	0.49	0.46
2066	63	95.35%	65 ans 0 mois	-10.00%	1893.54	62.05	2797.05	0.68	0.62	0.58	0.54	0.51	0.48
2067	64	97.67%	65 ans 0 mois	-5.00%	1964.94	64.27	2833.41	0.69	0.64	0.60	0.56	0.53	0.50
2068	65	100.00%	65 ans 0 mois	0.00%	2037.87	66.54	2870.25	0.71	0.67	0.62	0.58	0.55	0.51
2069	66	100.00%	65 ans 0 mois	5.00%	2174.39	70.87	2907.56	0.75	0.71	0.67	0.62	0.59	0.55
2070	67	100.00%	65 ans 0 mois	10.00%	2354.61	76.60	2945.36	0.80	0.77	0.72	0.68	0.63	0.59

Retraites possibles et ratios Revenu/SMIC à 70, 75, 80, 85, 90 ans dans le modèle *Gouvernement corrigé (âge-pivot glissant)*

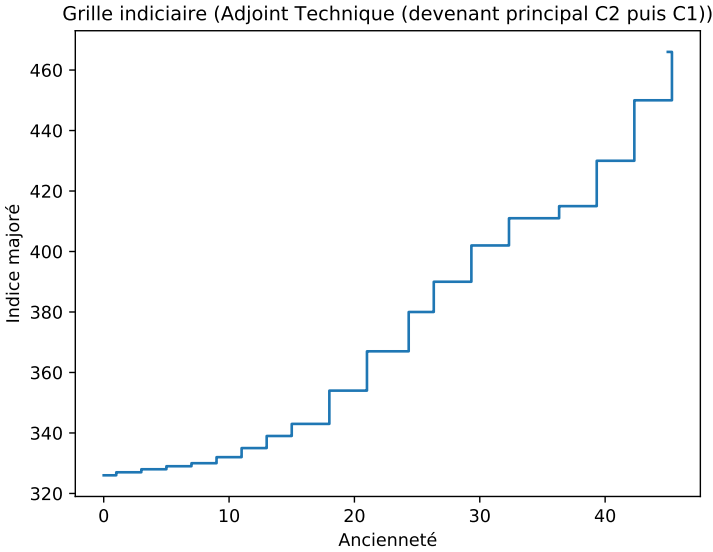
Retraite en	Âge	%(43ans)	Âge pivot	Décote/Surcote	Retraite (€ 2019)	Tx Rempl(%)	SMIC (€ 2019)	Retraite/SMIC	R70/SMIC	R75/SMIC	R80/SMIC	R85/SMIC	R90/SMIC
2065	62	93.02%	67 ans 2 mois	-25.83%	1823.65	59.87	2761.15	0.66	0.60	0.56	0.52	0.49	0.46
2066	63	95.35%	67 ans 3 mois	-21.25%	1893.54	62.05	2797.05	0.68	0.62	0.58	0.54	0.51	0.48
2067	64	97.67%	67 ans 4 mois	-16.67%	1964.94	64.27	2833.41	0.69	0.64	0.60	0.56	0.53	0.50
2068	65	100.00%	67 ans 5 mois	-12.08%	2037.87	66.54	2870.25	0.71	0.67	0.62	0.58	0.55	0.51
2069	66	100.00%	67 ans 6 mois	-7.50%	2064.37	67.28	2907.56	0.71	0.67	0.63	0.59	0.56	0.52
2070	67	100.00%	67 ans 7 mois	-2.92%	2091.20	68.03	2945.36	0.71	0.68	0.64	0.60	0.56	0.53

Retraites possibles et ratios Revenu/SMIC à 70, 75, 80, 85, 90 ans dans le modèle *Destinie2 (revalorisation de la fonction publique)*

Retraite en	Âge	%(43ans)	Âge pivot	Décote/Surcote	Retraite (€ 2019)	Tx Rempl(%)	SMIC (€ 2019)	Retraite/SMIC	R70/SMIC	R75/SMIC	R80/SMIC	R85/SMIC	R90/SMIC
2065	62	93.02%	67 ans 2 mois	-25.83%	1816.86	35.63	2427.59	0.75	0.67	0.63	0.59	0.56	0.52
2066	63	95.35%	67 ans 3 mois	-21.25%	2010.83	38.93	2459.15	0.82	0.75	0.70	0.66	0.62	0.58
2067	64	97.67%	67 ans 4 mois	-16.67%	2216.21	42.36	2491.12	0.89	0.82	0.77	0.72	0.68	0.64
2068	65	100.00%	67 ans 5 mois	-12.08%	2433.36	45.91	2523.50	0.96	0.90	0.85	0.79	0.74	0.70
2069	66	100.00%	67 ans 6 mois	-7.50%	2662.63	49.59	2556.31	1.04	0.99	0.93	0.87	0.81	0.76
2070	67	100.00%	67 ans 7 mois	-2.92%	2904.39	53.40	2589.54	1.12	1.08	1.01	0.95	0.89	0.83



Adjoint Technique (devenant principal C2 puis C1)



Indice majoré	Durée (années)
326	1.00
327	2.00
328	2.00
329	2.00
330	2.00
332	2.00
335	2.00
339	2.00
343	3.00
354	3.00
367	3.33
380	2.00
390	3.00
402	3.00
411	4.00
415	3.00
430	3.00
450	3.00
466	

Début de carrière à 22 ans / Quotité : 100%

Date de naissance (et année de début de carrière)

4.1	Génération 1975 (début en 1997)	21
4.2	Génération 1980 (début en 2002)	22
4.3	Génération 1990 (début en 2012)	23
4.4	Génération 2003 (début en 2025)	24

[Retourner à la liste des métiers](#)

4.1 Génération 1975 (début en 1997)

Adjoint Technique (devenant principal C2 puis C1) / Début de carrière à 22 ans / Quotité : 100%

Retraites possibles et ratios Revenu/SMIC à 70, 75, 80, 85, 90 ans dans le modèle *Gouvernement (âge-pivot bloqué à 65 ans)*

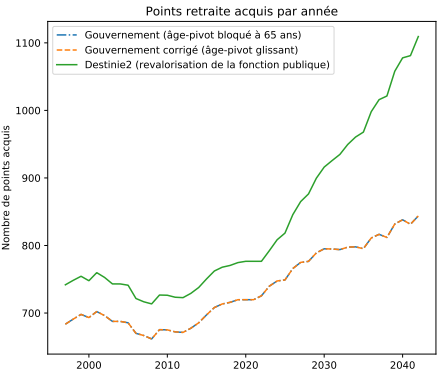
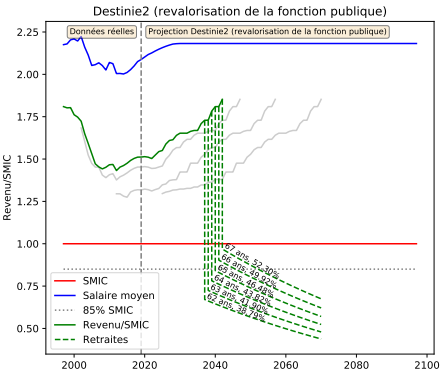
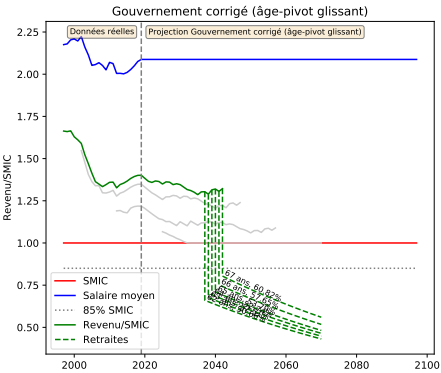
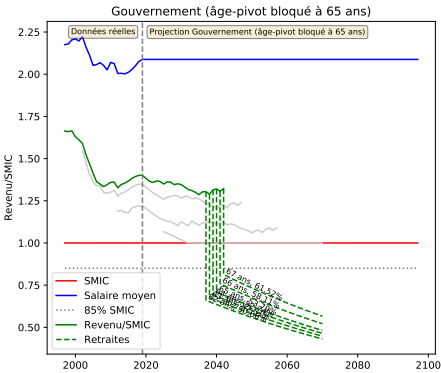
Retraite en	Âge	%(43ans)	Âge pivot	Décote/Surcote	Retraite (€ 2019)	Tx Rempl(%)	SMIC (€ 2019)	Retraite/SMIC	R70/SMIC	R75/SMIC	R80/SMIC	R85/SMIC	R90/SMIC
2037	62	93.02%	64 ans 10 mois	-14.17%	1270.21	50.66	1923.21	0.66	0.60	0.56	0.52	0.49	0.46
2038	63	95.35%	64 ans 11 mois	-9.58%	1318.89	52.51	1948.21	0.68	0.62	0.58	0.54	0.51	0.48
2039	64	97.67%	65 ans 0 mois	-5.00%	1368.62	52.74	1973.54	0.69	0.64	0.60	0.56	0.53	0.50
2040	65	100.00%	65 ans 0 mois	0.00%	1419.43	53.79	1999.19	0.71	0.67	0.62	0.58	0.55	0.51
2041	66	100.00%	65 ans 0 mois	5.00%	1536.24	58.11	2025.18	0.76	0.72	0.68	0.63	0.59	0.56
2042	67	100.00%	65 ans 0 mois	10.00%	1668.13	61.52	2051.51	0.81	0.78	0.73	0.69	0.64	0.60

Retraites possibles et ratios Revenu/SMIC à 70, 75, 80, 85, 90 ans dans le modèle *Gouvernement corrigé (âge-pivot glissant)*

Retraite en	Âge	%(43ans)	Âge pivot	Décote/Surcote	Retraite (€ 2019)	Tx Rempl(%)	SMIC (€ 2019)	Retraite/SMIC	R70/SMIC	R75/SMIC	R80/SMIC	R85/SMIC	R90/SMIC
2037	62	93.02%	64 ans 10 mois	-14.17%	1270.21	50.66	1923.21	0.66	0.60	0.56	0.52	0.49	0.46
2038	63	95.35%	64 ans 11 mois	-9.58%	1318.89	52.51	1948.21	0.68	0.62	0.58	0.54	0.51	0.48
2039	64	97.67%	65 ans 0 mois	-5.00%	1368.62	52.74	1973.54	0.69	0.64	0.60	0.56	0.53	0.50
2040	65	100.00%	65 ans 1 mois	-0.42%	1419.43	53.79	1999.19	0.71	0.67	0.62	0.58	0.55	0.51
2041	66	100.00%	65 ans 2 mois	4.17%	1524.05	57.65	2025.18	0.75	0.71	0.67	0.63	0.59	0.55
2042	67	100.00%	65 ans 3 mois	8.75%	1649.17	60.82	2051.51	0.80	0.77	0.72	0.68	0.64	0.60

Retraites possibles et ratios Revenu/SMIC à 70, 75, 80, 85, 90 ans dans le modèle *Destinie2 (revalorisation de la fonction publique)*

Retraite en	Âge	%(43ans)	Âge pivot	Décote/Surcote	Retraite (€ 2019)	Tx Rempl(%)	SMIC (€ 2019)	Retraite/SMIC	R70/SMIC	R75/SMIC	R80/SMIC	R85/SMIC	R90/SMIC
2037	62	93.02%	64 ans 10 mois	-14.17%	1186.03	40.57	1690.87	0.70	0.63	0.59	0.56	0.52	0.49
2038	63	95.35%	64 ans 11 mois	-9.58%	1296.16	43.77	1712.85	0.76	0.69	0.65	0.61	0.57	0.53
2039	64	97.67%	65 ans 0 mois	-5.00%	1414.21	45.71	1735.12	0.82	0.75	0.71	0.66	0.62	0.58
2040	65	100.00%	65 ans 1 mois	-0.42%	1540.10	48.42	1757.68	0.88	0.82	0.77	0.72	0.68	0.63
2041	66	100.00%	65 ans 2 mois	4.17%	1673.69	51.95	1780.53	0.94	0.89	0.84	0.78	0.74	0.69
2042	67	100.00%	65 ans 3 mois	8.75%	1816.59	54.37	1803.67	1.01	0.97	0.91	0.85	0.80	0.75



4.2 Génération 1980 (début en 2002)

Adjoint Technique (devenant principal C2 puis C1) / Début de carrière à 22 ans / Quotité : 100%

Retraites possibles et ratios Revenu/SMIC à 70, 75, 80, 85, 90 ans dans le modèle *Gouvernement (âge-pivot bloqué à 65 ans)*

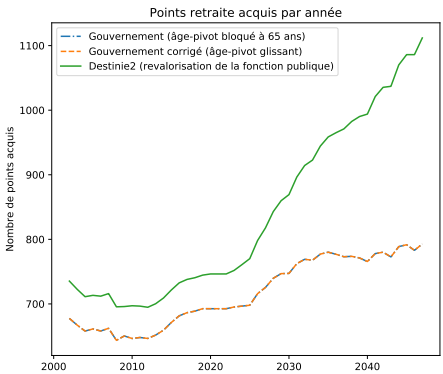
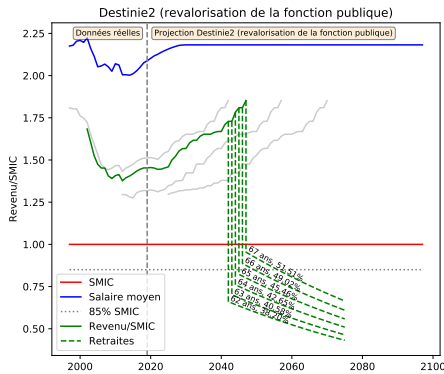
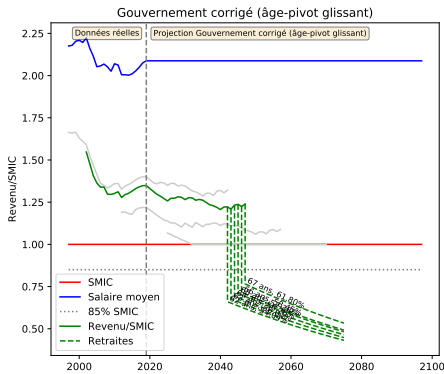
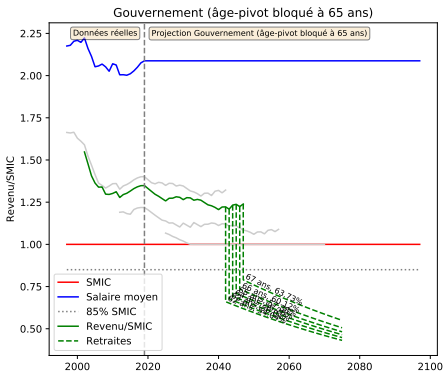
Retraite en	Âge	%(43ans)	Âge pivot	Décote/Surcote	Retraite (€ 2019)	Tx Rempl(%)	SMIC (€ 2019)	Retraite/SMIC	R70/SMIC	R75/SMIC	R80/SMIC	R85/SMIC	R90/SMIC
2042	62	93.02%	65 ans 0 mois	-15.00%	1354.95	54.04	2051.51	0.66	0.60	0.56	0.52	0.49	0.46
2043	63	95.35%	65 ans 0 mois	-10.00%	1406.88	56.01	2078.18	0.68	0.62	0.58	0.54	0.51	0.48
2044	64	97.67%	65 ans 0 mois	-5.00%	1459.93	56.26	2105.20	0.69	0.64	0.60	0.56	0.53	0.50
2045	65	100.00%	65 ans 0 mois	0.00%	1514.12	57.38	2132.56	0.71	0.67	0.62	0.58	0.55	0.51
2046	66	100.00%	65 ans 0 mois	5.00%	1589.20	60.12	2160.29	0.74	0.70	0.65	0.61	0.58	0.54
2047	67	100.00%	65 ans 0 mois	10.00%	1728.04	63.73	2188.37	0.79	0.76	0.71	0.67	0.63	0.59

Retraites possibles et ratios Revenu/SMIC à 70, 75, 80, 85, 90 ans dans le modèle *Gouvernement corrigé (âge-pivot glissant)*

Retraite en	Âge	%(43ans)	Âge pivot	Décote/Surcote	Retraite (€ 2019)	Tx Rempl(%)	SMIC (€ 2019)	Retraite/SMIC	R70/SMIC	R75/SMIC	R80/SMIC	R85/SMIC	R90/SMIC
2042	62	93.02%	65 ans 3 mois	-16.25%	1354.95	54.04	2051.51	0.66	0.60	0.56	0.52	0.49	0.46
2043	63	95.35%	65 ans 4 mois	-11.67%	1406.88	56.01	2078.18	0.68	0.62	0.58	0.54	0.51	0.48
2044	64	97.67%	65 ans 5 mois	-7.08%	1459.93	56.26	2105.20	0.69	0.64	0.60	0.56	0.53	0.50
2045	65	100.00%	65 ans 6 mois	-2.50%	1514.12	57.38	2132.56	0.71	0.67	0.62	0.58	0.55	0.51
2046	66	100.00%	65 ans 7 mois	2.08%	1545.06	58.45	2160.29	0.72	0.68	0.64	0.60	0.56	0.52
2047	67	100.00%	65 ans 8 mois	6.67%	1675.68	61.80	2188.37	0.77	0.74	0.69	0.65	0.61	0.57

Retraites possibles et ratios Revenu/SMIC à 70, 75, 80, 85, 90 ans dans le modèle *Destinie2 (revalorisation de la fonction publique)*

Retraite en	Âge	%(43ans)	Âge pivot	Décote/Surcote	Retraite (€ 2019)	Tx Rempl(%)	SMIC (€ 2019)	Retraite/SMIC	R70/SMIC	R75/SMIC	R80/SMIC	R85/SMIC	R90/SMIC
2042	62	93.02%	65 ans 3 mois	-16.25%	1212.41	38.88	1803.67	0.67	0.61	0.57	0.53	0.50	0.47
2043	63	95.35%	65 ans 4 mois	-11.67%	1332.26	42.17	1827.12	0.73	0.67	0.62	0.59	0.55	0.51
2044	64	97.67%	65 ans 5 mois	-7.08%	1461.20	44.28	1850.87	0.79	0.73	0.68	0.64	0.60	0.56
2045	65	100.00%	65 ans 6 mois	-2.50%	1599.26	47.14	1874.94	0.85	0.80	0.75	0.70	0.66	0.62
2046	66	100.00%	65 ans 7 mois	2.08%	1745.04	50.78	1899.31	0.92	0.87	0.82	0.77	0.72	0.67
2047	67	100.00%	65 ans 8 mois	6.67%	1900.01	53.31	1924.00	0.99	0.95	0.89	0.83	0.78	0.73



4.3 Génération 1990 (début en 2012)

Adjoint Technique (devenant principal C2 puis C1) / Début de carrière à 22 ans / Quotité : 100%

Retraites possibles et ratios Revenu/SMIC à 70, 75, 80, 85, 90 ans dans le modèle *Gouvernement (âge-pivot bloqué à 65 ans)*

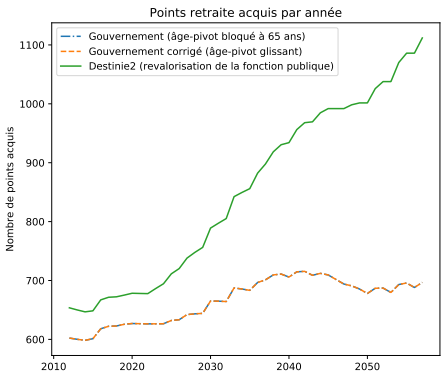
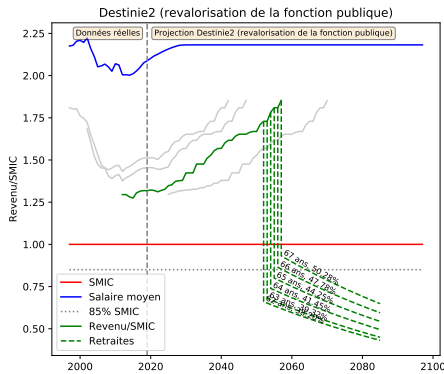
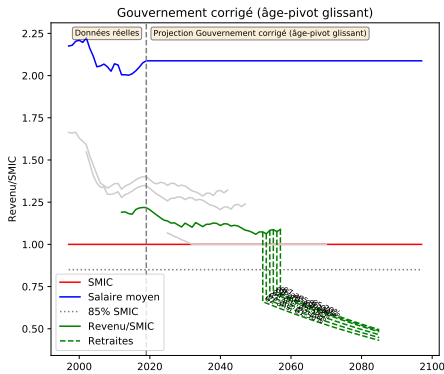
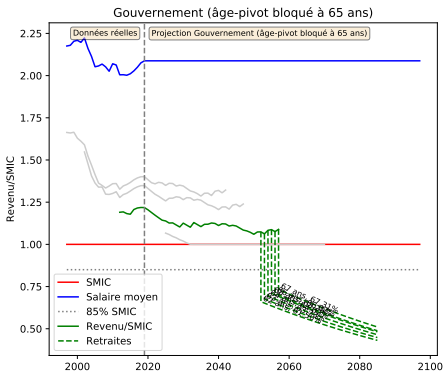
Retraite en	Âge	%(43ans)	Âge pivot	Décote/Surcote	Retraite (€ 2019)	Tx Rempl(%)	SMIC (€ 2019)	Retraite/SMIC	R70/SMIC	R75/SMIC	R80/SMIC	R85/SMIC	R90/SMIC
2052	62	93.02%	65 ans 0 mois	-15.00%	1541.76	61.50	2334.36	0.66	0.60	0.56	0.52	0.49	0.46
2053	63	95.35%	65 ans 0 mois	-10.00%	1600.85	63.73	2364.71	0.68	0.62	0.58	0.54	0.51	0.48
2054	64	97.67%	65 ans 0 mois	-5.00%	1661.22	64.02	2395.45	0.69	0.64	0.60	0.56	0.53	0.50
2055	65	100.00%	65 ans 0 mois	0.00%	1722.88	65.29	2426.59	0.71	0.67	0.62	0.58	0.55	0.51
2056	66	100.00%	65 ans 0 mois	5.00%	1745.28	66.02	2458.13	0.71	0.67	0.63	0.59	0.56	0.52
2057	67	100.00%	65 ans 0 mois	10.00%	1825.27	67.31	2490.09	0.73	0.71	0.66	0.62	0.58	0.54

Retraites possibles et ratios Revenu/SMIC à 70, 75, 80, 85, 90 ans dans le modèle *Gouvernement corrigé (âge-pivot glissant)*

Retraite en	Âge	%(43ans)	Âge pivot	Décote/Surcote	Retraite (€ 2019)	Tx Rempl(%)	SMIC (€ 2019)	Retraite/SMIC	R70/SMIC	R75/SMIC	R80/SMIC	R85/SMIC	R90/SMIC
2052	62	93.02%	66 ans 1 mois	-20.42%	1541.76	61.50	2334.36	0.66	0.60	0.56	0.52	0.49	0.46
2053	63	95.35%	66 ans 2 mois	-15.83%	1600.85	63.73	2364.71	0.68	0.62	0.58	0.54	0.51	0.48
2054	64	97.67%	66 ans 3 mois	-11.25%	1661.22	64.02	2395.45	0.69	0.64	0.60	0.56	0.53	0.50
2055	65	100.00%	66 ans 4 mois	-6.67%	1722.88	65.29	2426.59	0.71	0.67	0.62	0.58	0.55	0.51
2056	66	100.00%	66 ans 5 mois	-2.08%	1745.28	66.02	2458.13	0.71	0.67	0.63	0.59	0.56	0.52
2057	67	100.00%	66 ans 6 mois	2.50%	1767.96	65.20	2490.09	0.71	0.68	0.64	0.60	0.56	0.53

Retraites possibles et ratios Revenu/SMIC à 70, 75, 80, 85, 90 ans dans le modèle *Destinie2 (revalorisation de la fonction publique)*

Retraite en	Âge	%(43ans)	Âge pivot	Décote/Surcote	Retraite (€ 2019)	Tx Rempl(%)	SMIC (€ 2019)	Retraite/SMIC	R70/SMIC	R75/SMIC	R80/SMIC	R85/SMIC	R90/SMIC
2052	62	93.02%	66 ans 1 mois	-20.42%	1355.51	38.20	2052.36	0.66	0.60	0.56	0.52	0.49	0.46
2053	63	95.35%	66 ans 2 mois	-15.83%	1438.86	40.03	2079.04	0.69	0.63	0.59	0.56	0.52	0.49
2054	64	97.67%	66 ans 3 mois	-11.25%	1583.33	42.17	2106.06	0.75	0.70	0.65	0.61	0.57	0.54
2055	65	100.00%	66 ans 4 mois	-6.67%	1736.89	44.99	2133.44	0.81	0.76	0.72	0.67	0.63	0.59
2056	66	100.00%	66 ans 5 mois	-2.08%	1899.17	48.57	2161.18	0.88	0.83	0.78	0.73	0.69	0.64
2057	67	100.00%	66 ans 6 mois	2.50%	2071.78	51.08	2189.27	0.95	0.91	0.85	0.80	0.75	0.70



4.4 Génération 2003 (début en 2025)

Adjoint Technique (devenant principal C2 puis C1) / Début de carrière à 22 ans / Quotité : 100%

Retraites possibles et ratios Revenu/SMIC à 70, 75, 80, 85, 90 ans dans le modèle *Gouvernement (âge-pivot bloqué à 65 ans)*

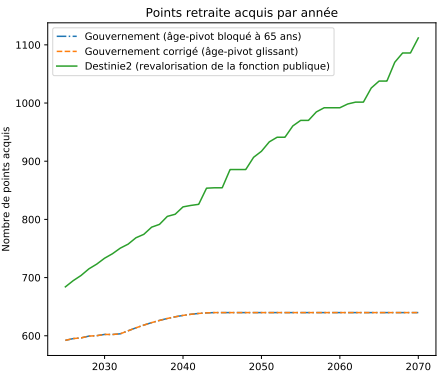
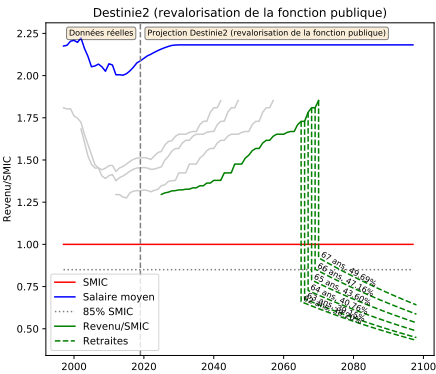
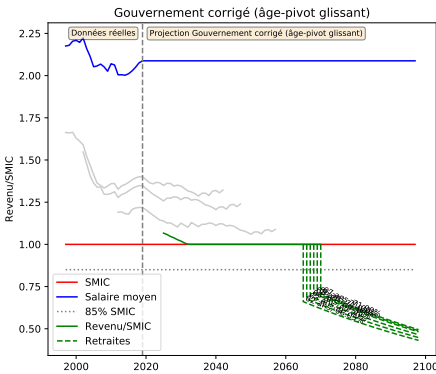
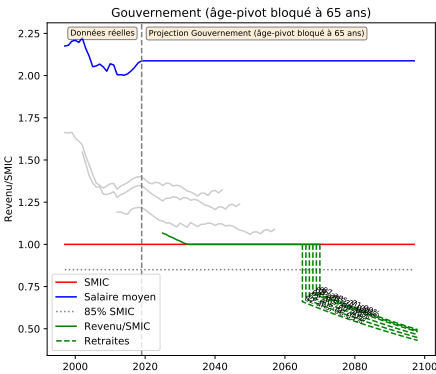
Retraite en	Âge	%(43ans)	Âge pivot	Décote/Surcote	Retraite (€ 2019)	Tx Rempl(%)	SMIC (€ 2019)	Retraite/SMIC	R70/SMIC	R75/SMIC	R80/SMIC	R85/SMIC	R90/SMIC
2065	62	93.02%	65 ans 0 mois	-15.00%	1823.65	66.05	2761.15	0.66	0.60	0.56	0.52	0.49	0.46
2066	63	95.35%	65 ans 0 mois	-10.00%	1893.54	67.70	2797.05	0.68	0.62	0.58	0.54	0.51	0.48
2067	64	97.67%	65 ans 0 mois	-5.00%	1964.94	69.35	2833.41	0.69	0.64	0.60	0.56	0.53	0.50
2068	65	100.00%	65 ans 0 mois	0.00%	2037.87	71.00	2870.25	0.71	0.67	0.62	0.58	0.55	0.51
2069	66	100.00%	65 ans 0 mois	5.00%	2064.37	71.00	2907.56	0.71	0.67	0.63	0.59	0.56	0.52
2070	67	100.00%	65 ans 0 mois	10.00%	2091.20	71.00	2945.36	0.71	0.68	0.64	0.60	0.56	0.53

Retraites possibles et ratios Revenu/SMIC à 70, 75, 80, 85, 90 ans dans le modèle *Gouvernement corrigé (âge-pivot glissant)*

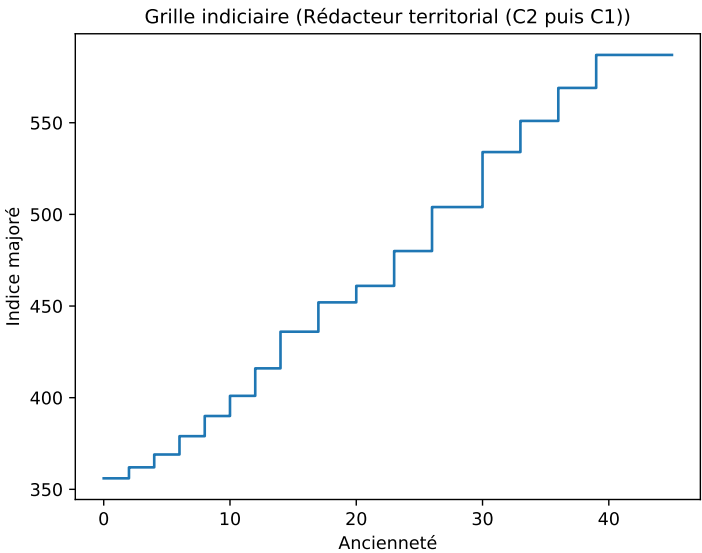
Retraite en	Âge	%(43ans)	Âge pivot	Décote/Surcote	Retraite (€ 2019)	Tx Rempl(%)	SMIC (€ 2019)	Retraite/SMIC	R70/SMIC	R75/SMIC	R80/SMIC	R85/SMIC	R90/SMIC
2065	62	93.02%	67 ans 2 mois	-25.83%	1823.65	66.05	2761.15	0.66	0.60	0.56	0.52	0.49	0.46
2066	63	95.35%	67 ans 3 mois	-21.25%	1893.54	67.70	2797.05	0.68	0.62	0.58	0.54	0.51	0.48
2067	64	97.67%	67 ans 4 mois	-16.67%	1964.94	69.35	2833.41	0.69	0.64	0.60	0.56	0.53	0.50
2068	65	100.00%	67 ans 5 mois	-12.08%	2037.87	71.00	2870.25	0.71	0.67	0.62	0.58	0.55	0.51
2069	66	100.00%	67 ans 6 mois	-7.50%	2064.37	71.00	2907.56	0.71	0.67	0.63	0.59	0.56	0.52
2070	67	100.00%	67 ans 7 mois	-2.92%	2091.20	71.00	2945.36	0.71	0.68	0.64	0.60	0.56	0.53

Retraites possibles et ratios Revenu/SMIC à 70, 75, 80, 85, 90 ans dans le modèle *Destinie2 (revalorisation de la fonction publique)*

Retraite en	Âge	%(43ans)	Âge pivot	Décote/Surcote	Retraite (€ 2019)	Tx Rempl(%)	SMIC (€ 2019)	Retraite/SMIC	R70/SMIC	R75/SMIC	R80/SMIC	R85/SMIC	R90/SMIC
2065	62	93.02%	67 ans 2 mois	-25.83%	1603.34	38.20	2427.59	0.66	0.60	0.56	0.52	0.49	0.46
2066	63	95.35%	67 ans 3 mois	-21.25%	1664.79	39.15	2459.15	0.68	0.62	0.58	0.54	0.51	0.48
2067	64	97.67%	67 ans 4 mois	-16.67%	1810.34	40.76	2491.12	0.73	0.67	0.63	0.59	0.55	0.52
2068	65	100.00%	67 ans 5 mois	-12.08%	1990.62	43.60	2523.50	0.79	0.74	0.69	0.65	0.61	0.57
2069	66	100.00%	67 ans 6 mois	-7.50%	2181.18	47.16	2556.31	0.85	0.81	0.76	0.71	0.67	0.63
2070	67	100.00%	67 ans 7 mois	-2.92%	2383.84	49.69	2589.54	0.92	0.89	0.83	0.78	0.73	0.68



Rédacteur territorial (C2 puis C1)



Indice majoré	Durée (années)
356	2.00
362	2.00
369	2.00
379	2.00
390	2.00
401	2.00
416	2.00
436	3.00
452	3.00
461	3.00
480	3.00
504	4.00
534	3.00
551	3.00
569	3.00
587	

Début de carrière à 22 ans / Quotité : 100%

Date de naissance (et année de début de carrière)

5.1	Génération 1975 (début en 1997)	26
5.2	Génération 1980 (début en 2002)	27
5.3	Génération 1990 (début en 2012)	28
5.4	Génération 2003 (début en 2025)	29

[Retourner à la liste des métiers](#)

5.1 Génération 1975 (début en 1997)

Rédacteur territorial (C2 puis C1) / Début de carrière à 22 ans / Quotité : 100%

Retraites possibles et ratios Revenu/SMIC à 70, 75, 80, 85, 90 ans dans le modèle *Gouvernement (âge-pivot bloqué à 65 ans)*

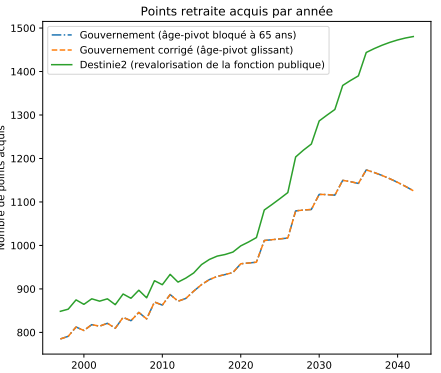
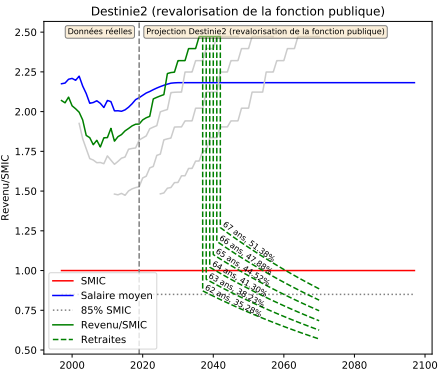
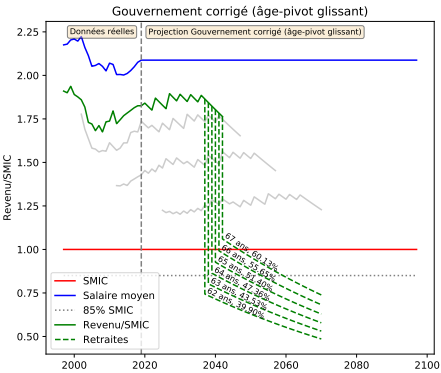
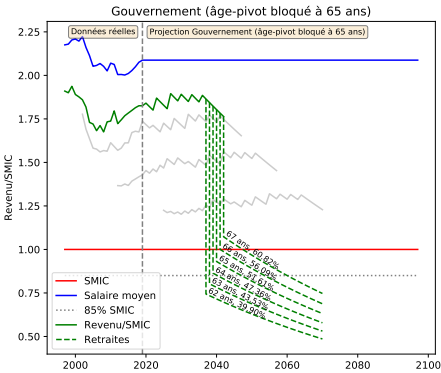
Retraite en	Âge	%(43ans)	Âge pivot	Décote/Surcote	Retraite (€ 2019)	Tx Rempl(%)	SMIC (€ 2019)	Retraite/SMIC	R70/SMIC	R75/SMIC	R80/SMIC	R85/SMIC	R90/SMIC
2037	62	93.02%	64 ans 10 mois	-14.17%	1430.63	39.90	1923.21	0.74	0.67	0.63	0.59	0.55	0.52
2038	63	95.35%	64 ans 11 mois	-9.58%	1563.72	43.53	1948.21	0.80	0.73	0.69	0.64	0.60	0.57
2039	64	97.67%	65 ans 0 mois	-5.00%	1704.37	47.36	1973.54	0.86	0.80	0.75	0.70	0.66	0.62
2040	65	100.00%	65 ans 0 mois	0.00%	1860.68	51.61	1999.19	0.93	0.87	0.82	0.77	0.72	0.67
2041	66	100.00%	65 ans 0 mois	5.00%	2025.90	56.09	2025.18	1.00	0.95	0.89	0.83	0.78	0.73
2042	67	100.00%	65 ans 0 mois	10.00%	2200.46	60.82	2051.51	1.07	1.03	0.97	0.91	0.85	0.80

Retraites possibles et ratios Revenu/SMIC à 70, 75, 80, 85, 90 ans dans le modèle *Gouvernement corrigé (âge-pivot glissant)*

Retraite en	Âge	%(43ans)	Âge pivot	Décote/Surcote	Retraite (€ 2019)	Tx Rempl(%)	SMIC (€ 2019)	Retraite/SMIC	R70/SMIC	R75/SMIC	R80/SMIC	R85/SMIC	R90/SMIC
2037	62	93.02%	64 ans 10 mois	-14.17%	1430.63	39.90	1923.21	0.74	0.67	0.63	0.59	0.55	0.52
2038	63	95.35%	64 ans 11 mois	-9.58%	1563.72	43.53	1948.21	0.80	0.73	0.69	0.64	0.60	0.57
2039	64	97.67%	65 ans 0 mois	-5.00%	1704.37	47.36	1973.54	0.86	0.80	0.75	0.70	0.66	0.62
2040	65	100.00%	65 ans 1 mois	-0.42%	1852.93	51.40	1999.19	0.93	0.87	0.81	0.76	0.72	0.67
2041	66	100.00%	65 ans 2 mois	4.17%	2009.82	55.65	2025.18	0.99	0.94	0.88	0.83	0.78	0.73
2042	67	100.00%	65 ans 3 mois	8.75%	2175.46	60.13	2051.51	1.06	1.02	0.96	0.90	0.84	0.79

Retraites possibles et ratios Revenu/SMIC à 70, 75, 80, 85, 90 ans dans le modèle *Destinie2 (revalorisation de la fonction publique)*

Retraite en	Âge	%(43ans)	Âge pivot	Décote/Surcote	Retraite (€ 2019)	Tx Rempl(%)	SMIC (€ 2019)	Retraite/SMIC	R70/SMIC	R75/SMIC	R80/SMIC	R85/SMIC	R90/SMIC
2037	62	93.02%	64 ans 10 mois	-14.17%	1527.29	36.54	1690.87	0.90	0.81	0.76	0.72	0.67	0.63
2038	63	95.35%	64 ans 11 mois	-9.58%	1674.41	39.54	1712.85	0.98	0.89	0.84	0.78	0.74	0.69
2039	64	97.67%	65 ans 0 mois	-5.00%	1830.78	42.68	1735.12	1.06	0.98	0.92	0.86	0.80	0.75
2040	65	100.00%	65 ans 1 mois	-0.42%	1996.92	45.95	1757.68	1.14	1.07	1.00	0.94	0.88	0.82
2041	66	100.00%	65 ans 2 mois	4.17%	2173.38	49.37	1780.53	1.22	1.16	1.09	1.02	0.96	0.90
2042	67	100.00%	65 ans 3 mois	8.75%	2360.78	52.94	1803.67	1.31	1.26	1.18	1.11	1.04	0.97



5.2 Génération 1980 (début en 2002)

Rédacteur territorial (C2 puis C1) / Début de carrière à 22 ans / Quotité : 100%

Retraites possibles et ratios Revenu/SMIC à 70, 75, 80, 85, 90 ans dans le modèle *Gouvernement (âge-pivot bloqué à 65 ans)*

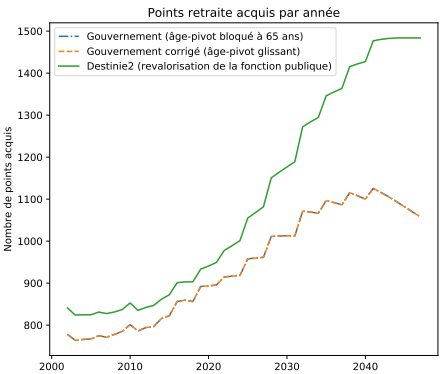
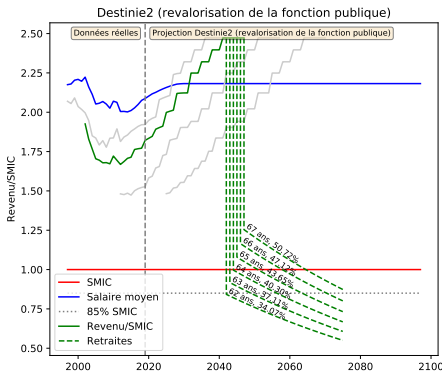
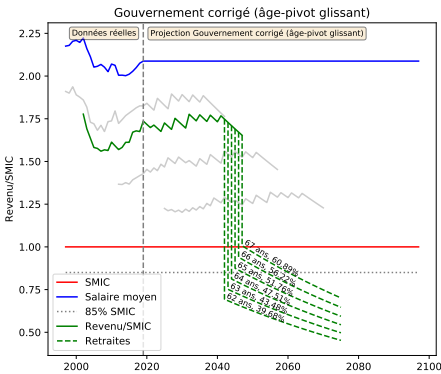
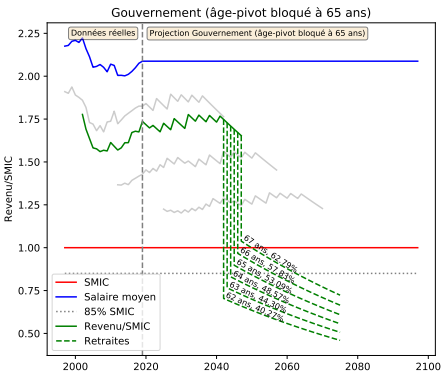
Retraite en	Âge	%(43ans)	Âge pivot	Décote/Surcote	Retraite (€ 2019)	Tx Rempl(%)	SMIC (€ 2019)	Retraite/SMIC	R70/SMIC	R75/SMIC	R80/SMIC	R85/SMIC	R90/SMIC
2042	62	93.02%	65 ans 0 mois	-15.00%	1443.92	40.27	2051.51	0.70	0.63	0.60	0.56	0.52	0.49
2043	63	95.35%	65 ans 0 mois	-10.00%	1591.38	44.30	2078.18	0.77	0.70	0.66	0.61	0.58	0.54
2044	64	97.67%	65 ans 0 mois	-5.00%	1747.92	48.57	2105.20	0.83	0.77	0.72	0.68	0.63	0.59
2045	65	100.00%	65 ans 0 mois	0.00%	1914.02	53.09	2132.56	0.90	0.84	0.79	0.74	0.69	0.65
2046	66	100.00%	65 ans 0 mois	5.00%	2088.63	57.83	2160.29	0.97	0.92	0.86	0.81	0.76	0.71
2047	67	100.00%	65 ans 0 mois	10.00%	2271.93	62.79	2188.37	1.04	1.00	0.94	0.88	0.82	0.77

Retraites possibles et ratios Revenu/SMIC à 70, 75, 80, 85, 90 ans dans le modèle *Gouvernement corrigé (âge-pivot glissant)*

Retraite en	Âge	%(43ans)	Âge pivot	Décote/Surcote	Retraite (€ 2019)	Tx Rempl(%)	SMIC (€ 2019)	Retraite/SMIC	R70/SMIC	R75/SMIC	R80/SMIC	R85/SMIC	R90/SMIC
2042	62	93.02%	65 ans 3 mois	-16.25%	1422.69	39.68	2051.51	0.69	0.63	0.59	0.55	0.52	0.48
2043	63	95.35%	65 ans 4 mois	-11.67%	1561.91	43.48	2078.18	0.75	0.69	0.64	0.60	0.57	0.53
2044	64	97.67%	65 ans 5 mois	-7.08%	1709.59	47.51	2105.20	0.81	0.75	0.70	0.66	0.62	0.58
2045	65	100.00%	65 ans 6 mois	-2.50%	1866.17	51.76	2132.56	0.88	0.82	0.77	0.72	0.68	0.63
2046	66	100.00%	65 ans 7 mois	2.08%	2030.62	56.22	2160.29	0.94	0.89	0.84	0.78	0.74	0.69
2047	67	100.00%	65 ans 8 mois	6.67%	2203.09	60.89	2188.37	1.01	0.97	0.91	0.85	0.80	0.75

Retraites possibles et ratios Revenu/SMIC à 70, 75, 80, 85, 90 ans dans le modèle *Destinie2 (revalorisation de la fonction publique)*

Retraite en	Âge	%(43ans)	Âge pivot	Décote/Surcote	Retraite (€ 2019)	Tx Rempl(%)	SMIC (€ 2019)	Retraite/SMIC	R70/SMIC	R75/SMIC	R80/SMIC	R85/SMIC	R90/SMIC
2042	62	93.02%	65 ans 3 mois	-16.25%	1566.16	35.12	1803.67	0.87	0.78	0.73	0.69	0.65	0.60
2043	63	95.35%	65 ans 4 mois	-11.67%	1726.34	38.22	1827.12	0.94	0.86	0.81	0.76	0.71	0.67
2044	64	97.67%	65 ans 5 mois	-7.08%	1897.31	41.46	1850.87	1.03	0.95	0.89	0.83	0.78	0.73
2045	65	100.00%	65 ans 6 mois	-2.50%	2079.69	44.87	1874.94	1.11	1.04	0.97	0.91	0.86	0.80
2046	66	100.00%	65 ans 7 mois	2.08%	2272.48	48.40	1899.31	1.20	1.14	1.07	1.00	0.94	0.88
2047	67	100.00%	65 ans 8 mois	6.67%	2476.00	52.05	1924.00	1.29	1.24	1.16	1.09	1.02	0.96



5.3 Génération 1990 (début en 2012)

Rédacteur territorial (C2 puis C1) / Début de carrière à 22 ans / Quotité : 100%

Retraites possibles et ratios Revenu/SMIC à 70, 75, 80, 85, 90 ans dans le modèle *Gouvernement (âge-pivot bloqué à 65 ans)*

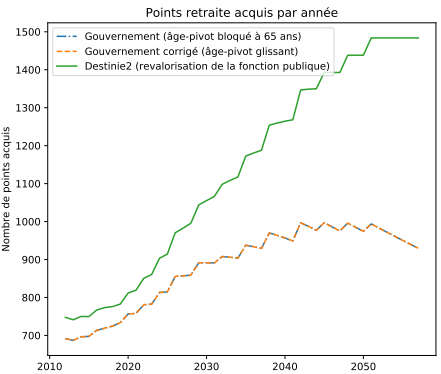
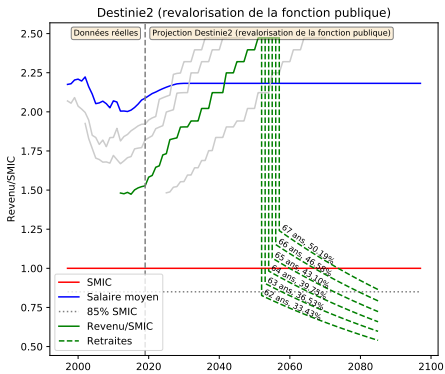
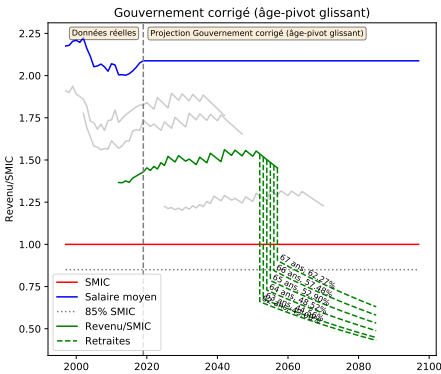
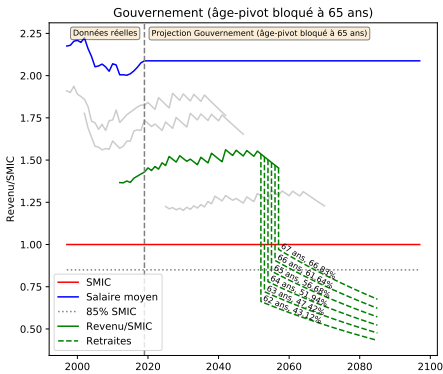
Retraite en	Âge	%(43ans)	Âge pivot	Décote/Surcote	Retraite (€ 2019)	Tx Rempl(%)	SMIC (€ 2019)	Retraite/SMIC	R70/SMIC	R75/SMIC	R80/SMIC	R85/SMIC	R90/SMIC
2052	62	93.02%	65 ans 0 mois	-15.00%	1546.31	43.12	2334.36	0.66	0.60	0.56	0.52	0.49	0.46
2053	63	95.35%	65 ans 0 mois	-10.00%	1703.55	47.42	2364.71	0.72	0.66	0.62	0.58	0.54	0.51
2054	64	97.67%	65 ans 0 mois	-5.00%	1869.16	51.94	2395.45	0.78	0.72	0.68	0.63	0.59	0.56
2055	65	100.00%	65 ans 0 mois	0.00%	2043.29	56.68	2426.59	0.84	0.79	0.74	0.69	0.65	0.61
2056	66	100.00%	65 ans 0 mois	5.00%	2226.14	61.64	2458.13	0.91	0.86	0.81	0.76	0.71	0.66
2057	67	100.00%	65 ans 0 mois	10.00%	2417.86	66.83	2490.09	0.97	0.93	0.88	0.82	0.77	0.72

Retraites possibles et ratios Revenu/SMIC à 70, 75, 80, 85, 90 ans dans le modèle *Gouvernement corrigé (âge-pivot glissant)*

Retraite en	Âge	%(43ans)	Âge pivot	Décote/Surcote	Retraite (€ 2019)	Tx Rempl(%)	SMIC (€ 2019)	Retraite/SMIC	R70/SMIC	R75/SMIC	R80/SMIC	R85/SMIC	R90/SMIC
2052	62	93.02%	66 ans 1 mois	-20.42%	1541.76	43.00	2334.36	0.66	0.60	0.56	0.52	0.49	0.46
2053	63	95.35%	66 ans 2 mois	-15.83%	1600.85	44.56	2364.71	0.68	0.62	0.58	0.54	0.51	0.48
2054	64	97.67%	66 ans 3 mois	-11.25%	1746.19	48.52	2395.45	0.73	0.67	0.63	0.59	0.56	0.52
2055	65	100.00%	66 ans 4 mois	-6.67%	1907.08	52.90	2426.59	0.79	0.74	0.69	0.65	0.61	0.57
2056	66	100.00%	66 ans 5 mois	-2.08%	2075.96	57.48	2458.13	0.84	0.80	0.75	0.70	0.66	0.62
2057	67	100.00%	66 ans 6 mois	2.50%	2253.00	62.27	2490.09	0.90	0.87	0.82	0.76	0.72	0.67

Retraites possibles et ratios Revenu/SMIC à 70, 75, 80, 85, 90 ans dans le modèle *Destinie2 (revalorisation de la fonction publique)*

Retraite en	Âge	%(43ans)	Âge pivot	Décote/Surcote	Retraite (€ 2019)	Tx Rempl(%)	SMIC (€ 2019)	Retraite/SMIC	R70/SMIC	R75/SMIC	R80/SMIC	R85/SMIC	R90/SMIC
2052	62	93.02%	66 ans 1 mois	-20.42%	1718.21	33.86	2052.36	0.84	0.76	0.71	0.66	0.62	0.58
2053	63	95.35%	66 ans 2 mois	-15.83%	1901.01	36.98	2079.04	0.91	0.84	0.78	0.73	0.69	0.65
2054	64	97.67%	66 ans 3 mois	-11.25%	2094.91	40.23	2106.06	0.99	0.92	0.86	0.81	0.76	0.71
2055	65	100.00%	66 ans 4 mois	-6.67%	2300.26	43.61	2133.44	1.08	1.01	0.95	0.89	0.83	0.78
2056	66	100.00%	66 ans 5 mois	-2.08%	2517.41	47.12	2161.18	1.16	1.11	1.04	0.97	0.91	0.85
2057	67	100.00%	66 ans 6 mois	2.50%	2746.73	50.75	2189.27	1.25	1.21	1.13	1.06	0.99	0.93



5.4 Génération 2003 (début en 2025)

Rédacteur territorial (C2 puis C1) / Début de carrière à 22 ans / Quotité : 100%

Retraites possibles et ratios Revenu/SMIC à 70, 75, 80, 85, 90 ans dans le modèle *Gouvernement (âge-pivot bloqué à 65 ans)*

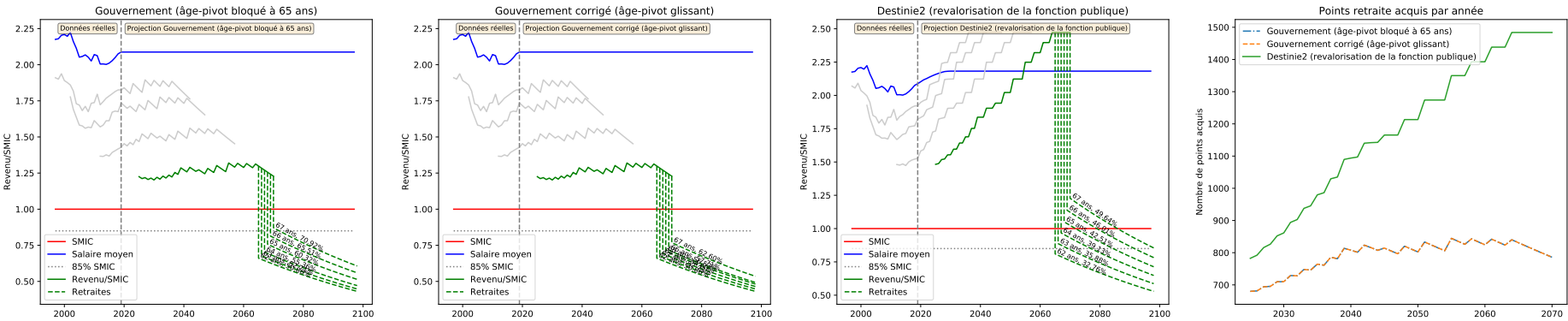
Retraite en	Âge	%(43ans)	Âge pivot	Décote/Surcote	Retraite (€ 2019)	Tx Rempl(%)	SMIC (€ 2019)	Retraite/SMIC	R70/SMIC	R75/SMIC	R80/SMIC	R85/SMIC	R90/SMIC
2065	62	93.02%	65 ans 0 mois	-15.00%	1823.65	50.86	2761.15	0.66	0.60	0.56	0.52	0.49	0.46
2066	63	95.35%	65 ans 0 mois	-10.00%	1893.54	52.71	2797.05	0.68	0.62	0.58	0.54	0.51	0.48
2067	64	97.67%	65 ans 0 mois	-5.00%	1992.34	55.36	2833.41	0.70	0.65	0.61	0.57	0.54	0.50
2068	65	100.00%	65 ans 0 mois	0.00%	2174.64	60.32	2870.25	0.76	0.71	0.67	0.62	0.59	0.55
2069	66	100.00%	65 ans 0 mois	5.00%	2365.84	65.51	2907.56	0.81	0.77	0.72	0.68	0.64	0.60
2070	67	100.00%	65 ans 0 mois	10.00%	2566.12	70.92	2945.36	0.87	0.84	0.79	0.74	0.69	0.65

Retraites possibles et ratios Revenu/SMIC à 70, 75, 80, 85, 90 ans dans le modèle *Gouvernement corrigé (âge-pivot glissant)*

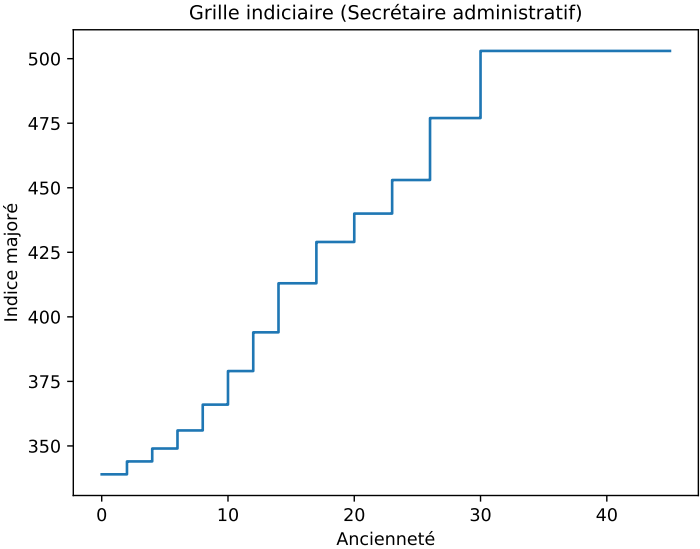
Retraite en	Âge	%(43ans)	Âge pivot	Décote/Surcote	Retraite (€ 2019)	Tx Rempl(%)	SMIC (€ 2019)	Retraite/SMIC	R70/SMIC	R75/SMIC	R80/SMIC	R85/SMIC	R90/SMIC
2065	62	93.02%	67 ans 2 mois	-25.83%	1823.65	50.86	2761.15	0.66	0.60	0.56	0.52	0.49	0.46
2066	63	95.35%	67 ans 3 mois	-21.25%	1893.54	52.71	2797.05	0.68	0.62	0.58	0.54	0.51	0.48
2067	64	97.67%	67 ans 4 mois	-16.67%	1964.94	54.60	2833.41	0.69	0.64	0.60	0.56	0.53	0.50
2068	65	100.00%	67 ans 5 mois	-12.08%	2037.87	56.53	2870.25	0.71	0.67	0.62	0.58	0.55	0.51
2069	66	100.00%	67 ans 6 mois	-7.50%	2084.19	57.71	2907.56	0.72	0.68	0.64	0.60	0.56	0.53
2070	67	100.00%	67 ans 7 mois	-2.92%	2264.79	62.60	2945.36	0.77	0.74	0.69	0.65	0.61	0.57

Retraites possibles et ratios Revenu/SMIC à 70, 75, 80, 85, 90 ans dans le modèle *Destinie2 (revalorisation de la fonction publique)*

Retraite en	Âge	%(43ans)	Âge pivot	Décote/Surcote	Retraite (€ 2019)	Tx Rempl(%)	SMIC (€ 2019)	Retraite/SMIC	R70/SMIC	R75/SMIC	R80/SMIC	R85/SMIC	R90/SMIC
2065	62	93.02%	67 ans 2 mois	-25.83%	1966.22	32.76	2427.59	0.81	0.73	0.68	0.64	0.60	0.56
2066	63	95.35%	67 ans 3 mois	-21.25%	2181.51	35.88	2459.15	0.89	0.81	0.76	0.71	0.67	0.63
2067	64	97.67%	67 ans 4 mois	-16.67%	2409.93	39.13	2491.12	0.97	0.90	0.84	0.79	0.74	0.69
2068	65	100.00%	67 ans 5 mois	-12.08%	2651.88	42.51	2523.50	1.05	0.99	0.92	0.87	0.81	0.76
2069	66	100.00%	67 ans 6 mois	-7.50%	2907.77	46.01	2556.31	1.14	1.08	1.01	0.95	0.89	0.83
2070	67	100.00%	67 ans 7 mois	-2.92%	3178.03	49.64	2589.54	1.23	1.18	1.11	1.04	0.97	0.91



Secrétaire administratif



Indice majoré	Durée (années)
339	2.00
344	2.00
349	2.00
356	2.00
366	2.00
379	2.00
394	2.00
413	3.00
429	3.00
440	3.00
453	3.00
477	4.00
503	

Début de carrière à 22 ans / Quotité : 100%

Date de naissance (et année de début de carrière)

6.1	Génération 1975 (début en 1997)	31
6.2	Génération 1980 (début en 2002)	32
6.3	Génération 1990 (début en 2012)	33
6.4	Génération 2003 (début en 2025)	34

[Retourner à la liste des métiers](#)

6.1 Génération 1975 (début en 1997)

Secrétaire administratif / Début de carrière à 22 ans / Quotité : 100%

Retraites possibles et ratios Revenu/SMIC à 70, 75, 80, 85, 90 ans dans le modèle *Gouvernement (âge-pivot bloqué à 65 ans)*

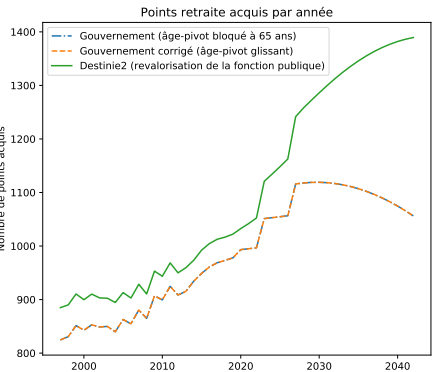
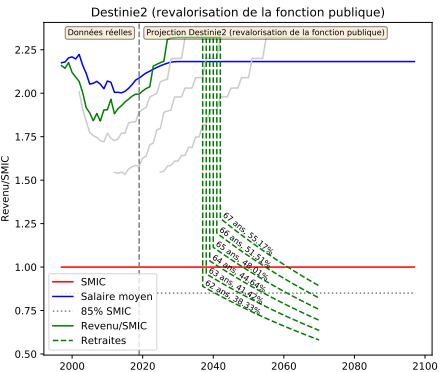
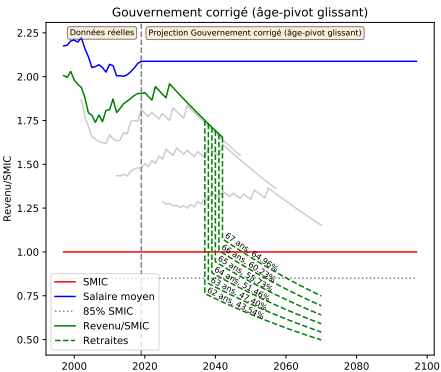
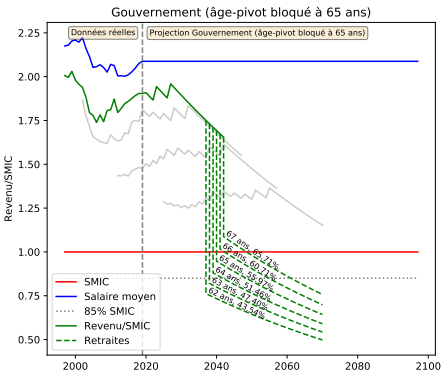
Retraite en	Âge	%(43ans)	Âge pivot	Décote/Surcote	Retraite (€ 2019)	Tx Rempl(%)	SMIC (€ 2019)	Retraite/SMIC	R70/SMIC	R75/SMIC	R80/SMIC	R85/SMIC	R90/SMIC
2037	62	93.02%	64 ans 10 mois	-14.17%	1465.93	43.54	1923.21	0.76	0.69	0.64	0.60	0.57	0.53
2038	63	95.35%	64 ans 11 mois	-9.58%	1598.43	47.40	1948.21	0.82	0.75	0.70	0.66	0.62	0.58
2039	64	97.67%	65 ans 0 mois	-5.00%	1738.22	51.46	1973.54	0.88	0.82	0.76	0.72	0.67	0.63
2040	65	100.00%	65 ans 0 mois	0.00%	1893.56	55.97	1999.19	0.95	0.89	0.83	0.78	0.73	0.69
2041	66	100.00%	65 ans 0 mois	5.00%	2057.51	60.71	2025.18	1.02	0.96	0.90	0.85	0.79	0.75
2042	67	100.00%	65 ans 0 mois	10.00%	2230.51	65.71	2051.51	1.09	1.05	0.98	0.92	0.86	0.81

Retraites possibles et ratios Revenu/SMIC à 70, 75, 80, 85, 90 ans dans le modèle *Gouvernement corrigé (âge-pivot glissant)*

Retraite en	Âge	%(43ans)	Âge pivot	Décote/Surcote	Retraite (€ 2019)	Tx Rempl(%)	SMIC (€ 2019)	Retraite/SMIC	R70/SMIC	R75/SMIC	R80/SMIC	R85/SMIC	R90/SMIC
2037	62	93.02%	64 ans 10 mois	-14.17%	1465.93	43.54	1923.21	0.76	0.69	0.64	0.60	0.57	0.53
2038	63	95.35%	64 ans 11 mois	-9.58%	1598.43	47.40	1948.21	0.82	0.75	0.70	0.66	0.62	0.58
2039	64	97.67%	65 ans 0 mois	-5.00%	1738.22	51.46	1973.54	0.88	0.82	0.76	0.72	0.67	0.63
2040	65	100.00%	65 ans 1 mois	-0.42%	1885.67	55.73	1999.19	0.94	0.88	0.83	0.78	0.73	0.68
2041	66	100.00%	65 ans 2 mois	4.17%	2041.18	60.23	2025.18	1.01	0.96	0.90	0.84	0.79	0.74
2042	67	100.00%	65 ans 3 mois	8.75%	2205.16	64.96	2051.51	1.07	1.03	0.97	0.91	0.85	0.80

Retraites possibles et ratios Revenu/SMIC à 70, 75, 80, 85, 90 ans dans le modèle *Destinie2 (revalorisation de la fonction publique)*

Retraite en	Âge	%(43ans)	Âge pivot	Décote/Surcote	Retraite (€ 2019)	Tx Rempl(%)	SMIC (€ 2019)	Retraite/SMIC	R70/SMIC	R75/SMIC	R80/SMIC	R85/SMIC	R90/SMIC
2037	62	93.02%	64 ans 10 mois	-14.17%	1556.72	39.68	1690.87	0.92	0.83	0.78	0.73	0.68	0.64
2038	63	95.35%	64 ans 11 mois	-9.58%	1702.37	42.84	1712.85	0.99	0.91	0.85	0.80	0.75	0.70
2039	64	97.67%	65 ans 0 mois	-5.00%	1856.92	46.12	1735.12	1.07	0.99	0.93	0.87	0.82	0.76
2040	65	100.00%	65 ans 1 mois	-0.42%	2020.86	49.55	1757.68	1.15	1.08	1.01	0.95	0.89	0.83
2041	66	100.00%	65 ans 2 mois	4.17%	2194.76	53.13	1780.53	1.23	1.17	1.10	1.03	0.96	0.90
2042	67	100.00%	65 ans 3 mois	8.75%	2379.18	56.85	1803.67	1.32	1.27	1.19	1.12	1.05	0.98



6.2 Génération 1980 (début en 2002)

Secrétaire administratif / Début de carrière à 22 ans / Quotité : 100%

Retraites possibles et ratios Revenu/SMIC à 70, 75, 80, 85, 90 ans dans le modèle *Gouvernement (âge-pivot bloqué à 65 ans)*

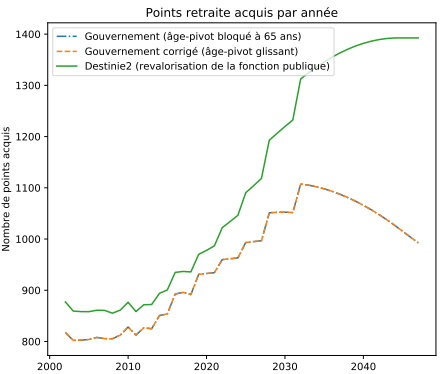
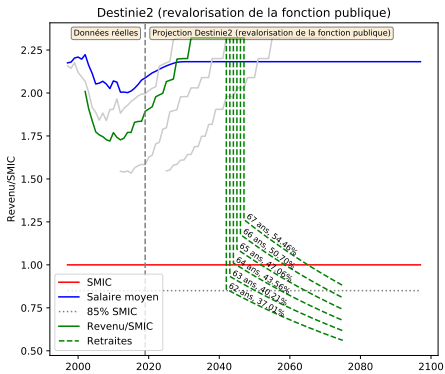
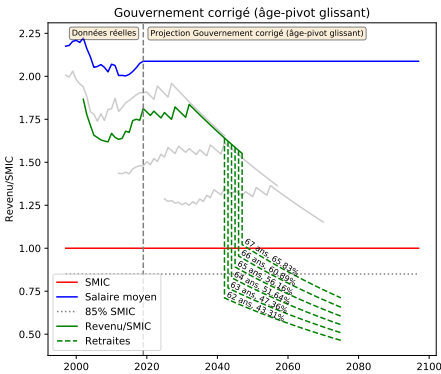
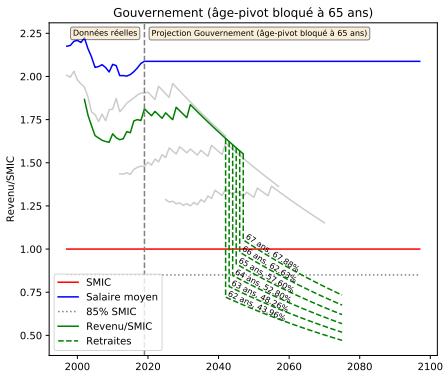
Retraite en	Âge	%(43ans)	Âge pivot	Décote/Surcote	Retraite (€ 2019)	Tx Rempl(%)	SMIC (€ 2019)	Retraite/SMIC	R70/SMIC	R75/SMIC	R80/SMIC	R85/SMIC	R90/SMIC
2042	62	93.02%	65 ans 0 mois	-15.00%	1480.11	43.96	2051.51	0.72	0.65	0.61	0.57	0.54	0.50
2043	63	95.35%	65 ans 0 mois	-10.00%	1627.38	48.26	2078.18	0.78	0.72	0.67	0.63	0.59	0.55
2044	64	97.67%	65 ans 0 mois	-5.00%	1783.47	52.80	2105.20	0.85	0.78	0.73	0.69	0.65	0.61
2045	65	100.00%	65 ans 0 mois	0.00%	1948.84	57.60	2132.56	0.91	0.86	0.80	0.75	0.71	0.66
2046	66	100.00%	65 ans 0 mois	5.00%	2122.41	62.63	2160.29	0.98	0.93	0.87	0.82	0.77	0.72
2047	67	100.00%	65 ans 0 mois	10.00%	2304.36	67.88	2188.37	1.05	1.01	0.95	0.89	0.83	0.78

Retraites possibles et ratios Revenu/SMIC à 70, 75, 80, 85, 90 ans dans le modèle *Gouvernement corrigé (âge-pivot glissant)*

Retraite en	Âge	%(43ans)	Âge pivot	Décote/Surcote	Retraite (€ 2019)	Tx Rempl(%)	SMIC (€ 2019)	Retraite/SMIC	R70/SMIC	R75/SMIC	R80/SMIC	R85/SMIC	R90/SMIC
2042	62	93.02%	65 ans 3 mois	-16.25%	1458.34	43.31	2051.51	0.71	0.64	0.60	0.56	0.53	0.50
2043	63	95.35%	65 ans 4 mois	-11.67%	1597.24	47.36	2078.18	0.77	0.70	0.66	0.62	0.58	0.54
2044	64	97.67%	65 ans 5 mois	-7.08%	1744.36	51.64	2105.20	0.83	0.77	0.72	0.67	0.63	0.59
2045	65	100.00%	65 ans 6 mois	-2.50%	1900.11	56.16	2132.56	0.89	0.84	0.78	0.73	0.69	0.65
2046	66	100.00%	65 ans 7 mois	2.08%	2063.45	60.89	2160.29	0.96	0.91	0.85	0.80	0.75	0.70
2047	67	100.00%	65 ans 8 mois	6.67%	2234.53	65.83	2188.37	1.02	0.98	0.92	0.86	0.81	0.76

Retraites possibles et ratios Revenu/SMIC à 70, 75, 80, 85, 90 ans dans le modèle *Destinie2 (revalorisation de la fonction publique)*

Retraite en	Âge	%(43ans)	Âge pivot	Décote/Surcote	Retraite (€ 2019)	Tx Rempl(%)	SMIC (€ 2019)	Retraite/SMIC	R70/SMIC	R75/SMIC	R80/SMIC	R85/SMIC	R90/SMIC
2042	62	93.02%	65 ans 3 mois	-16.25%	1596.04	38.14	1803.67	0.88	0.80	0.75	0.70	0.66	0.62
2043	63	95.35%	65 ans 4 mois	-11.67%	1754.80	41.39	1827.12	0.96	0.88	0.82	0.77	0.72	0.68
2044	64	97.67%	65 ans 5 mois	-7.08%	1923.97	44.80	1850.87	1.04	0.96	0.90	0.85	0.79	0.74
2045	65	100.00%	65 ans 6 mois	-2.50%	2104.16	48.37	1874.94	1.12	1.05	0.99	0.92	0.87	0.81
2046	66	100.00%	65 ans 7 mois	2.08%	2294.34	52.06	1899.31	1.21	1.15	1.08	1.01	0.95	0.89
2047	67	100.00%	65 ans 8 mois	6.67%	2494.79	55.88	1924.00	1.30	1.25	1.17	1.10	1.03	0.96



6.3 Génération 1990 (début en 2012)

Secrétaire administratif / Début de carrière à 22 ans / Quotité : 100%

Retraites possibles et ratios Revenu/SMIC à 70, 75, 80, 85, 90 ans dans le modèle *Gouvernement (âge-pivot bloqué à 65 ans)*

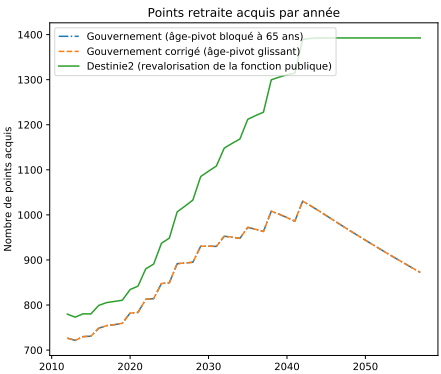
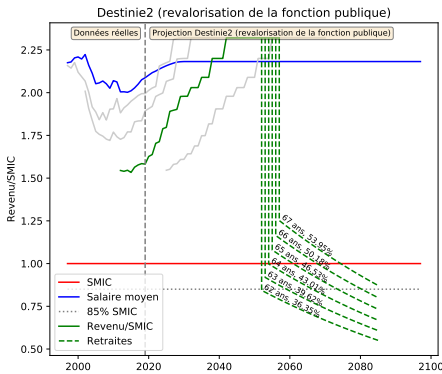
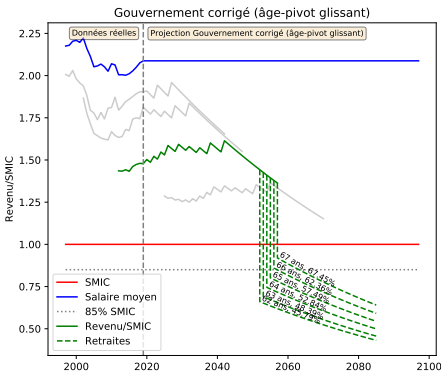
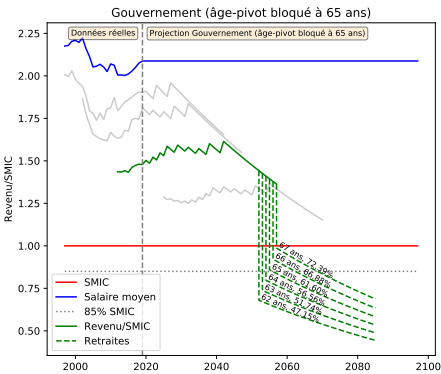
Retraite en	Âge	%(43ans)	Âge pivot	Décote/Surcote	Retraite (€ 2019)	Tx Rempl(%)	SMIC (€ 2019)	Retraite/SMIC	R70/SMIC	R75/SMIC	R80/SMIC	R85/SMIC	R90/SMIC
2052	62	93.02%	65 ans 0 mois	-15.00%	1587.40	47.15	2334.36	0.68	0.61	0.57	0.54	0.51	0.47
2053	63	95.35%	65 ans 0 mois	-10.00%	1744.88	51.74	2364.71	0.74	0.67	0.63	0.59	0.56	0.52
2054	64	97.67%	65 ans 0 mois	-5.00%	1910.43	56.56	2395.45	0.80	0.74	0.69	0.65	0.61	0.57
2055	65	100.00%	65 ans 0 mois	0.00%	2084.21	61.60	2426.59	0.86	0.81	0.75	0.71	0.66	0.62
2056	66	100.00%	65 ans 0 mois	5.00%	2266.41	66.88	2458.13	0.92	0.88	0.82	0.77	0.72	0.68
2057	67	100.00%	65 ans 0 mois	10.00%	2457.17	72.39	2490.09	0.99	0.95	0.89	0.83	0.78	0.73

Retraites possibles et ratios Revenu/SMIC à 70, 75, 80, 85, 90 ans dans le modèle *Gouvernement corrigé (âge-pivot glissant)*

Retraite en	Âge	%(43ans)	Âge pivot	Décote/Surcote	Retraite (€ 2019)	Tx Rempl(%)	SMIC (€ 2019)	Retraite/SMIC	R70/SMIC	R75/SMIC	R80/SMIC	R85/SMIC	R90/SMIC
2052	62	93.02%	66 ans 1 mois	-20.42%	1541.76	45.79	2334.36	0.66	0.60	0.56	0.52	0.49	0.46
2053	63	95.35%	66 ans 2 mois	-15.83%	1631.78	48.39	2364.71	0.69	0.63	0.59	0.55	0.52	0.49
2054	64	97.67%	66 ans 3 mois	-11.25%	1784.74	52.84	2395.45	0.75	0.69	0.65	0.61	0.57	0.53
2055	65	100.00%	66 ans 4 mois	-6.67%	1945.27	57.49	2426.59	0.80	0.75	0.70	0.66	0.62	0.58
2056	66	100.00%	66 ans 5 mois	-2.08%	2113.51	62.36	2458.13	0.86	0.82	0.77	0.72	0.67	0.63
2057	67	100.00%	66 ans 6 mois	2.50%	2289.64	67.45	2490.09	0.92	0.88	0.83	0.78	0.73	0.68

Retraites possibles et ratios Revenu/SMIC à 70, 75, 80, 85, 90 ans dans le modèle *Destinie2 (revalorisation de la fonction publique)*

Retraite en	Âge	%(43ans)	Âge pivot	Décote/Surcote	Retraite (€ 2019)	Tx Rempl(%)	SMIC (€ 2019)	Retraite/SMIC	R70/SMIC	R75/SMIC	R80/SMIC	R85/SMIC	R90/SMIC
2052	62	93.02%	66 ans 1 mois	-20.42%	1754.81	36.85	2052.36	0.86	0.77	0.72	0.68	0.64	0.60
2053	63	95.35%	66 ans 2 mois	-15.83%	1936.52	40.14	2079.04	0.93	0.85	0.80	0.75	0.70	0.66
2054	64	97.67%	66 ans 3 mois	-11.25%	2128.88	43.57	2106.06	1.01	0.94	0.88	0.82	0.77	0.72
2055	65	100.00%	66 ans 4 mois	-6.67%	2332.24	47.11	2133.44	1.09	1.02	0.96	0.90	0.84	0.79
2056	66	100.00%	66 ans 5 mois	-2.08%	2546.92	50.79	2161.18	1.18	1.12	1.05	0.98	0.92	0.86
2057	67	100.00%	66 ans 6 mois	2.50%	2773.27	54.60	2189.27	1.27	1.22	1.14	1.07	1.00	0.94



6.4 Génération 2003 (début en 2025)

Secrétaire administratif / Début de carrière à 22 ans / Quotité : 100%

Retraites possibles et ratios Revenu/SMIC à 70, 75, 80, 85, 90 ans dans le modèle *Gouvernement (âge-pivot bloqué à 65 ans)*

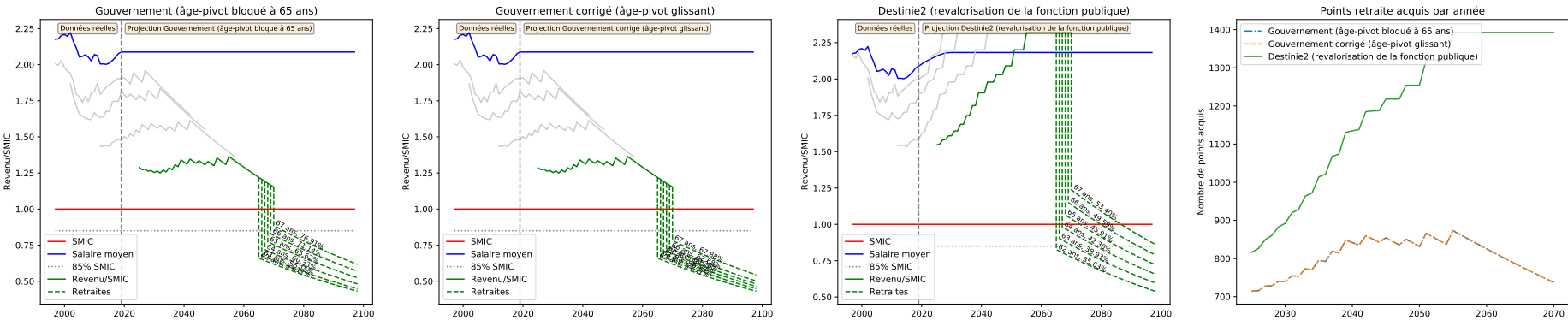
Retraite en	Âge	%(43ans)	Âge pivot	Décote/Surcote	Retraite (€ 2019)	Tx Rempl(%)	SMIC (€ 2019)	Retraite/SMIC	R70/SMIC	R75/SMIC	R80/SMIC	R85/SMIC	R90/SMIC
2065	62	93.02%	65 ans 0 mois	-15.00%	1823.65	54.17	2761.15	0.66	0.60	0.56	0.52	0.49	0.46
2066	63	95.35%	65 ans 0 mois	-10.00%	1893.54	56.15	2797.05	0.68	0.62	0.58	0.54	0.51	0.48
2067	64	97.67%	65 ans 0 mois	-5.00%	2038.01	60.33	2833.41	0.72	0.67	0.62	0.58	0.55	0.51
2068	65	100.00%	65 ans 0 mois	0.00%	2220.26	65.62	2870.25	0.77	0.73	0.68	0.64	0.60	0.56
2069	66	100.00%	65 ans 0 mois	5.00%	2411.11	71.14	2907.56	0.83	0.79	0.74	0.69	0.65	0.61
2070	67	100.00%	65 ans 0 mois	10.00%	2610.74	76.91	2945.36	0.89	0.85	0.80	0.75	0.70	0.66

Retraites possibles et ratios Revenu/SMIC à 70, 75, 80, 85, 90 ans dans le modèle *Gouvernement corrigé (âge-pivot glissant)*

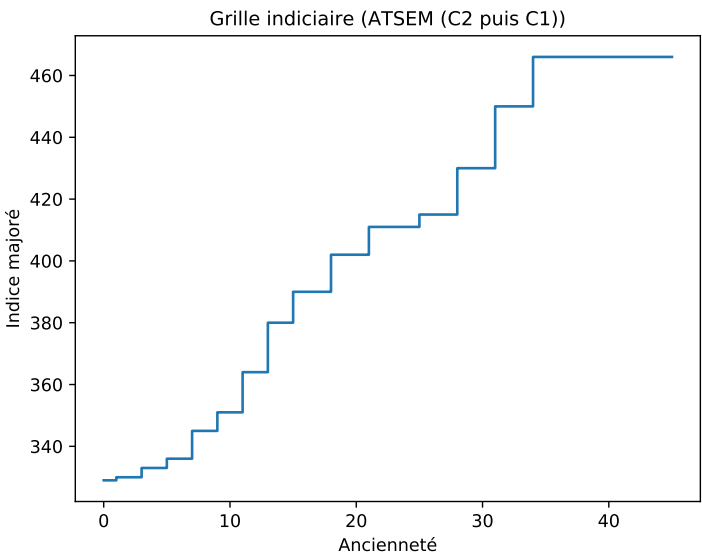
Retraite en	Âge	%(43ans)	Âge pivot	Décote/Surcote	Retraite (€ 2019)	Tx Rempl(%)	SMIC (€ 2019)	Retraite/SMIC	R70/SMIC	R75/SMIC	R80/SMIC	R85/SMIC	R90/SMIC
2065	62	93.02%	67 ans 2 mois	-25.83%	1823.65	54.17	2761.15	0.66	0.60	0.56	0.52	0.49	0.46
2066	63	95.35%	67 ans 3 mois	-21.25%	1893.54	56.15	2797.05	0.68	0.62	0.58	0.54	0.51	0.48
2067	64	97.67%	67 ans 4 mois	-16.67%	1964.94	58.17	2833.41	0.69	0.64	0.60	0.56	0.53	0.50
2068	65	100.00%	67 ans 5 mois	-12.08%	2037.87	60.23	2870.25	0.71	0.67	0.62	0.58	0.55	0.51
2069	66	100.00%	67 ans 6 mois	-7.50%	2124.08	62.68	2907.56	0.73	0.69	0.65	0.61	0.57	0.54
2070	67	100.00%	67 ans 7 mois	-2.92%	2304.18	67.88	2945.36	0.78	0.75	0.71	0.66	0.62	0.58

Retraites possibles et ratios Revenu/SMIC à 70, 75, 80, 85, 90 ans dans le modèle *Destinie2 (revalorisation de la fonction publique)*

Retraite en	Âge	%(43ans)	Âge pivot	Décote/Surcote	Retraite (€ 2019)	Tx Rempl(%)	SMIC (€ 2019)	Retraite/SMIC	R70/SMIC	R75/SMIC	R80/SMIC	R85/SMIC	R90/SMIC
2065	62	93.02%	67 ans 2 mois	-25.83%	2007.13	35.63	2427.59	0.83	0.75	0.70	0.66	0.61	0.58
2066	63	95.35%	67 ans 3 mois	-21.25%	2221.41	38.93	2459.15	0.90	0.83	0.77	0.73	0.68	0.64
2067	64	97.67%	67 ans 4 mois	-16.67%	2448.30	42.36	2491.12	0.98	0.91	0.85	0.80	0.75	0.70
2068	65	100.00%	67 ans 5 mois	-12.08%	2688.19	45.91	2523.50	1.07	1.00	0.94	0.88	0.82	0.77
2069	66	100.00%	67 ans 6 mois	-7.50%	2941.47	49.59	2556.31	1.15	1.09	1.02	0.96	0.90	0.84
2070	67	100.00%	67 ans 7 mois	-2.92%	3208.55	53.40	2589.54	1.24	1.19	1.12	1.05	0.98	0.92



ATSEM (C2 puis C1)



Indice majoré	Durée (années)
329	1.00
330	2.00
333	2.00
336	2.00
345	2.00
351	2.00
364	2.00
380	2.00
390	3.00
402	3.00
411	4.00
415	3.00
430	3.00
450	3.00
466	

Début de carrière à 22 ans / Quotité : 100%

Date de naissance (et année de début de carrière)

7.1	Génération 1975 (début en 1997)	36
7.2	Génération 1980 (début en 2002)	37
7.3	Génération 1990 (début en 2012)	38
7.4	Génération 2003 (début en 2025)	39

[Retourner à la liste des métiers](#)

7.1 Génération 1975 (début en 1997)

ATSEM (C2 puis C1) / Début de carrière à 22 ans / Quotité : 100%

Retraites possibles et ratios Revenu/SMIC à 70, 75, 80, 85, 90 ans dans le modèle *Gouvernement (âge-pivot bloqué à 65 ans)*

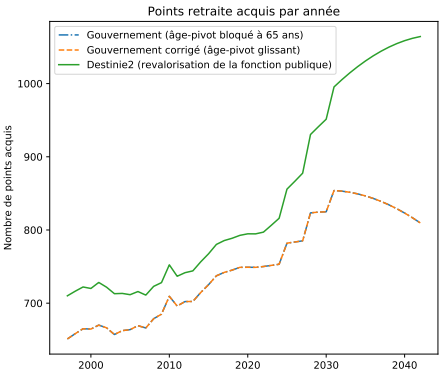
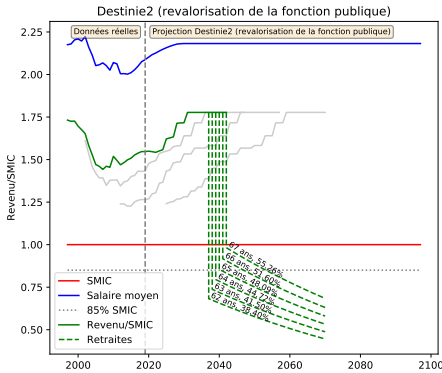
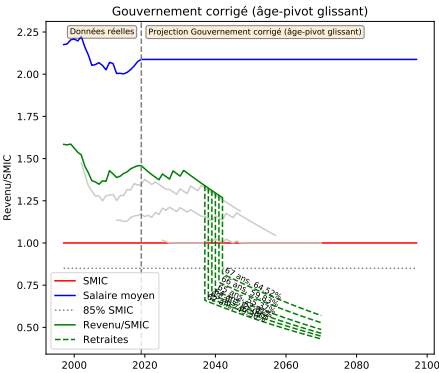
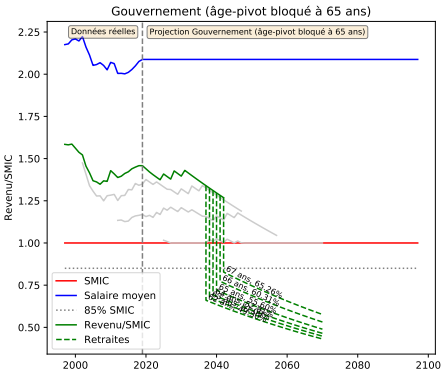
Retraite en	Âge	%(43ans)	Âge pivot	Décote/Surcote	Retraite (€ 2019)	Tx Rempl(%)	SMIC (€ 2019)	Retraite/SMIC	R70/SMIC	R75/SMIC	R80/SMIC	R85/SMIC	R90/SMIC
2037	62	93.02%	64 ans 10 mois	-14.17%	1270.21	49.30	1923.21	0.66	0.60	0.56	0.52	0.49	0.46
2038	63	95.35%	64 ans 11 mois	-9.58%	1318.89	51.09	1948.21	0.68	0.62	0.58	0.54	0.51	0.48
2039	64	97.67%	65 ans 0 mois	-5.00%	1368.62	52.91	1973.54	0.69	0.64	0.60	0.56	0.53	0.50
2040	65	100.00%	65 ans 0 mois	0.00%	1440.99	55.60	1999.19	0.72	0.68	0.63	0.59	0.56	0.52
2041	66	100.00%	65 ans 0 mois	5.00%	1566.01	60.31	2025.18	0.77	0.73	0.69	0.65	0.60	0.57
2042	67	100.00%	65 ans 0 mois	10.00%	1697.96	65.26	2051.51	0.83	0.80	0.75	0.70	0.66	0.61

Retraites possibles et ratios Revenu/SMIC à 70, 75, 80, 85, 90 ans dans le modèle *Gouvernement corrigé (âge-pivot glissant)*

Retraite en	Âge	%(43ans)	Âge pivot	Décote/Surcote	Retraite (€ 2019)	Tx Rempl(%)	SMIC (€ 2019)	Retraite/SMIC	R70/SMIC	R75/SMIC	R80/SMIC	R85/SMIC	R90/SMIC
2037	62	93.02%	64 ans 10 mois	-14.17%	1270.21	49.30	1923.21	0.66	0.60	0.56	0.52	0.49	0.46
2038	63	95.35%	64 ans 11 mois	-9.58%	1318.89	51.09	1948.21	0.68	0.62	0.58	0.54	0.51	0.48
2039	64	97.67%	65 ans 0 mois	-5.00%	1368.62	52.91	1973.54	0.69	0.64	0.60	0.56	0.53	0.50
2040	65	100.00%	65 ans 1 mois	-0.42%	1434.98	55.37	1999.19	0.72	0.67	0.63	0.59	0.55	0.52
2041	66	100.00%	65 ans 2 mois	4.17%	1553.58	59.83	2025.18	0.77	0.73	0.68	0.64	0.60	0.56
2042	67	100.00%	65 ans 3 mois	8.75%	1678.67	64.52	2051.51	0.82	0.79	0.74	0.69	0.65	0.61

Retraites possibles et ratios Revenu/SMIC à 70, 75, 80, 85, 90 ans dans le modèle *Destinie2 (revalorisation de la fonction publique)*

Retraite en	Âge	%(43ans)	Âge pivot	Décote/Surcote	Retraite (€ 2019)	Tx Rempl(%)	SMIC (€ 2019)	Retraite/SMIC	R70/SMIC	R75/SMIC	R80/SMIC	R85/SMIC	R90/SMIC
2037	62	93.02%	64 ans 10 mois	-14.17%	1197.01	39.83	1690.87	0.71	0.64	0.60	0.56	0.53	0.49
2038	63	95.35%	64 ans 11 mois	-9.58%	1308.86	43.00	1712.85	0.76	0.70	0.65	0.61	0.58	0.54
2039	64	97.67%	65 ans 0 mois	-5.00%	1427.53	46.29	1735.12	0.82	0.76	0.71	0.67	0.63	0.59
2040	65	100.00%	65 ans 1 mois	-0.42%	1553.41	49.73	1757.68	0.88	0.83	0.78	0.73	0.68	0.64
2041	66	100.00%	65 ans 2 mois	4.17%	1686.92	53.31	1780.53	0.95	0.90	0.84	0.79	0.74	0.69
2042	67	100.00%	65 ans 3 mois	8.75%	1828.50	57.04	1803.67	1.01	0.98	0.91	0.86	0.80	0.75



7.2 Génération 1980 (début en 2002)

ATSEM (C2 puis C1) / Début de carrière à 22 ans / Quotité : 100%

Retraites possibles et ratios Revenu/SMIC à 70, 75, 80, 85, 90 ans dans le modèle *Gouvernement (âge-pivot bloqué à 65 ans)*

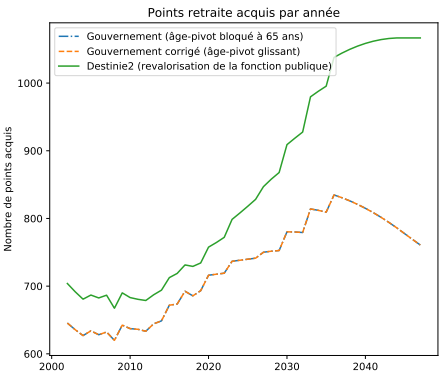
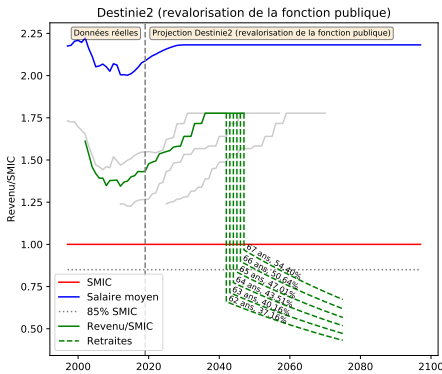
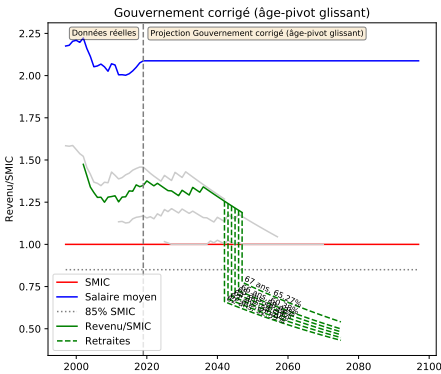
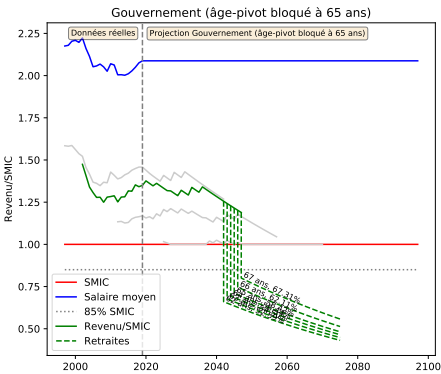
Retraite en	Âge	%(43ans)	Âge pivot	Décote/Surcote	Retraite (€ 2019)	Tx Rempl(%)	SMIC (€ 2019)	Retraite/SMIC	R70/SMIC	R75/SMIC	R80/SMIC	R85/SMIC	R90/SMIC
2042	62	93.02%	65 ans 0 mois	-15.00%	1354.95	52.59	2051.51	0.66	0.60	0.56	0.52	0.49	0.46
2043	63	95.35%	65 ans 0 mois	-10.00%	1406.88	54.50	2078.18	0.68	0.62	0.58	0.54	0.51	0.48
2044	64	97.67%	65 ans 0 mois	-5.00%	1459.93	56.44	2105.20	0.69	0.64	0.60	0.56	0.53	0.50
2045	65	100.00%	65 ans 0 mois	0.00%	1514.12	58.42	2132.56	0.71	0.67	0.62	0.58	0.55	0.51
2046	66	100.00%	65 ans 0 mois	5.00%	1612.85	62.11	2160.29	0.75	0.71	0.66	0.62	0.58	0.55
2047	67	100.00%	65 ans 0 mois	10.00%	1751.45	67.31	2188.37	0.80	0.77	0.72	0.68	0.63	0.59

Retraites possibles et ratios Revenu/SMIC à 70, 75, 80, 85, 90 ans dans le modèle *Gouvernement corrigé (âge-pivot glissant)*

Retraite en	Âge	%(43ans)	Âge pivot	Décote/Surcote	Retraite (€ 2019)	Tx Rempl(%)	SMIC (€ 2019)	Retraite/SMIC	R70/SMIC	R75/SMIC	R80/SMIC	R85/SMIC	R90/SMIC
2042	62	93.02%	65 ans 3 mois	-16.25%	1354.95	52.59	2051.51	0.66	0.60	0.56	0.52	0.49	0.46
2043	63	95.35%	65 ans 4 mois	-11.67%	1406.88	54.50	2078.18	0.68	0.62	0.58	0.54	0.51	0.48
2044	64	97.67%	65 ans 5 mois	-7.08%	1459.93	56.44	2105.20	0.69	0.64	0.60	0.56	0.53	0.50
2045	65	100.00%	65 ans 6 mois	-2.50%	1514.12	58.42	2132.56	0.71	0.67	0.62	0.58	0.55	0.51
2046	66	100.00%	65 ans 7 mois	2.08%	1568.04	60.38	2160.29	0.73	0.69	0.65	0.61	0.57	0.53
2047	67	100.00%	65 ans 8 mois	6.67%	1698.38	65.27	2188.37	0.78	0.75	0.70	0.66	0.62	0.58

Retraites possibles et ratios Revenu/SMIC à 70, 75, 80, 85, 90 ans dans le modèle *Destinie2 (revalorisation de la fonction publique)*

Retraite en	Âge	%(43ans)	Âge pivot	Décote/Surcote	Retraite (€ 2019)	Tx Rempl(%)	SMIC (€ 2019)	Retraite/SMIC	R70/SMIC	R75/SMIC	R80/SMIC	R85/SMIC	R90/SMIC
2042	62	93.02%	65 ans 3 mois	-16.25%	1224.74	38.21	1803.67	0.68	0.61	0.57	0.54	0.50	0.47
2043	63	95.35%	65 ans 4 mois	-11.67%	1346.50	41.47	1827.12	0.74	0.67	0.63	0.59	0.55	0.52
2044	64	97.67%	65 ans 5 mois	-7.08%	1476.23	44.88	1850.87	0.80	0.74	0.69	0.65	0.61	0.57
2045	65	100.00%	65 ans 6 mois	-2.50%	1614.41	48.45	1874.94	0.86	0.81	0.76	0.71	0.67	0.62
2046	66	100.00%	65 ans 7 mois	2.08%	1760.24	52.15	1899.31	0.93	0.88	0.83	0.77	0.73	0.68
2047	67	100.00%	65 ans 8 mois	6.67%	1913.95	55.97	1924.00	0.99	0.96	0.90	0.84	0.79	0.74



7.3 Génération 1990 (début en 2012)

ATSEM (C2 puis C1) / Début de carrière à 22 ans / Quotité : 100%

Retraites possibles et ratios Revenu/SMIC à 70, 75, 80, 85, 90 ans dans le modèle *Gouvernement (âge-pivot bloqué à 65 ans)*

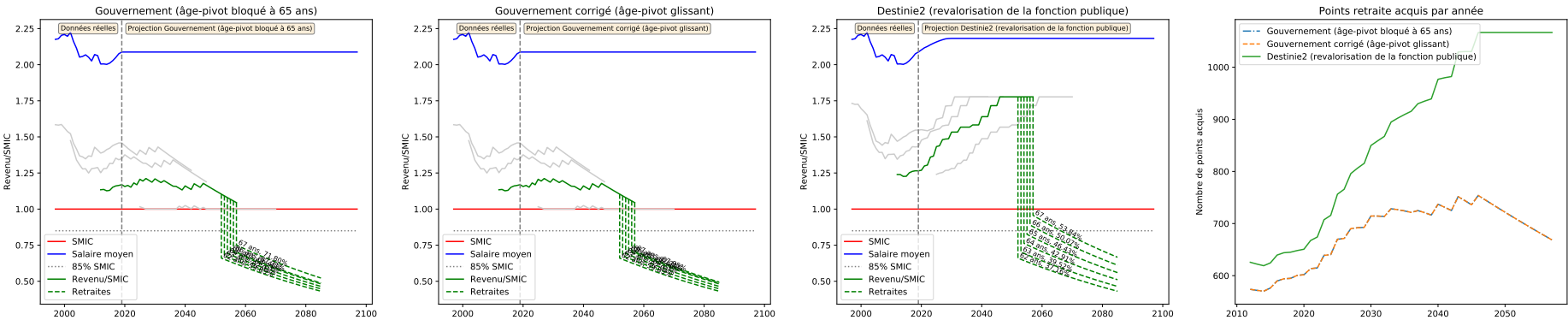
Retraite en	Âge	%(43ans)	Âge pivot	Décote/Surcote	Retraite (€ 2019)	Tx Rempl(%)	SMIC (€ 2019)	Retraite/SMIC	R70/SMIC	R75/SMIC	R80/SMIC	R85/SMIC	R90/SMIC
2052	62	93.02%	65 ans 0 mois	-15.00%	1541.76	59.85	2334.36	0.66	0.60	0.56	0.52	0.49	0.46
2053	63	95.35%	65 ans 0 mois	-10.00%	1600.85	62.01	2364.71	0.68	0.62	0.58	0.54	0.51	0.48
2054	64	97.67%	65 ans 0 mois	-5.00%	1661.22	64.23	2395.45	0.69	0.64	0.60	0.56	0.53	0.50
2055	65	100.00%	65 ans 0 mois	0.00%	1722.88	66.48	2426.59	0.71	0.67	0.62	0.58	0.55	0.51
2056	66	100.00%	65 ans 0 mois	5.00%	1745.28	67.21	2458.13	0.71	0.67	0.63	0.59	0.56	0.52
2057	67	100.00%	65 ans 0 mois	10.00%	1868.25	71.80	2490.09	0.75	0.72	0.68	0.63	0.59	0.56

Retraites possibles et ratios Revenu/SMIC à 70, 75, 80, 85, 90 ans dans le modèle *Gouvernement corrigé (âge-pivot glissant)*

Retraite en	Âge	%(43ans)	Âge pivot	Décote/Surcote	Retraite (€ 2019)	Tx Rempl(%)	SMIC (€ 2019)	Retraite/SMIC	R70/SMIC	R75/SMIC	R80/SMIC	R85/SMIC	R90/SMIC
2052	62	93.02%	66 ans 1 mois	-20.42%	1541.76	59.85	2334.36	0.66	0.60	0.56	0.52	0.49	0.46
2053	63	95.35%	66 ans 2 mois	-15.83%	1600.85	62.01	2364.71	0.68	0.62	0.58	0.54	0.51	0.48
2054	64	97.67%	66 ans 3 mois	-11.25%	1661.22	64.23	2395.45	0.69	0.64	0.60	0.56	0.53	0.50
2055	65	100.00%	66 ans 4 mois	-6.67%	1722.88	66.48	2426.59	0.71	0.67	0.62	0.58	0.55	0.51
2056	66	100.00%	66 ans 5 mois	-2.08%	1745.28	67.21	2458.13	0.71	0.67	0.63	0.59	0.56	0.52
2057	67	100.00%	66 ans 6 mois	2.50%	1767.96	67.95	2490.09	0.71	0.68	0.64	0.60	0.56	0.53

Retraites possibles et ratios Revenu/SMIC à 70, 75, 80, 85, 90 ans dans le modèle *Destinie2 (revalorisation de la fonction publique)*

Retraite en	Âge	%(43ans)	Âge pivot	Décote/Surcote	Retraite (€ 2019)	Tx Rempl(%)	SMIC (€ 2019)	Retraite/SMIC	R70/SMIC	R75/SMIC	R80/SMIC	R85/SMIC	R90/SMIC
2052	62	93.02%	66 ans 1 mois	-20.42%	1355.51	37.16	2052.36	0.66	0.60	0.56	0.52	0.49	0.46
2053	63	95.35%	66 ans 2 mois	-15.83%	1481.73	40.10	2079.04	0.71	0.65	0.61	0.57	0.54	0.50
2054	64	97.67%	66 ans 3 mois	-11.25%	1628.97	43.52	2106.06	0.77	0.72	0.67	0.63	0.59	0.55
2055	65	100.00%	66 ans 4 mois	-6.67%	1784.63	47.07	2133.44	0.84	0.78	0.74	0.69	0.65	0.61
2056	66	100.00%	66 ans 5 mois	-2.08%	1948.96	50.74	2161.18	0.90	0.86	0.80	0.75	0.71	0.66
2057	67	100.00%	66 ans 6 mois	2.50%	2122.22	54.54	2189.27	0.97	0.93	0.87	0.82	0.77	0.72



7.4 Génération 2003 (début en 2025)

ATSEM (C2 puis C1) / Début de carrière à 22 ans / Quotité : 100%

Retraites possibles et ratios Revenu/SMIC à 70, 75, 80, 85, 90 ans dans le modèle *Gouvernement (âge-pivot bloqué à 65 ans)*

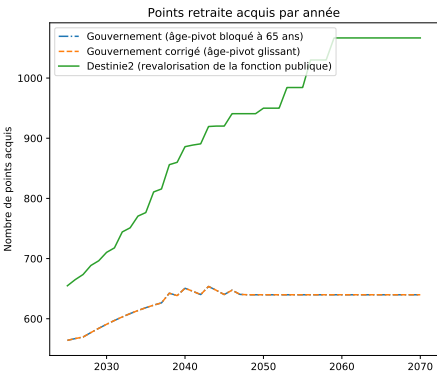
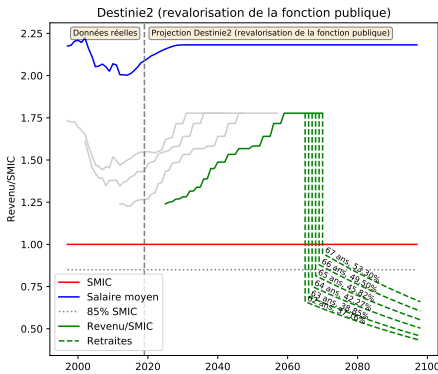
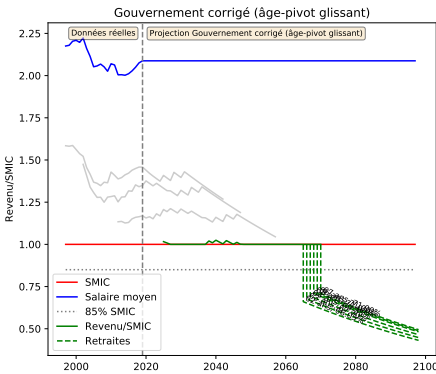
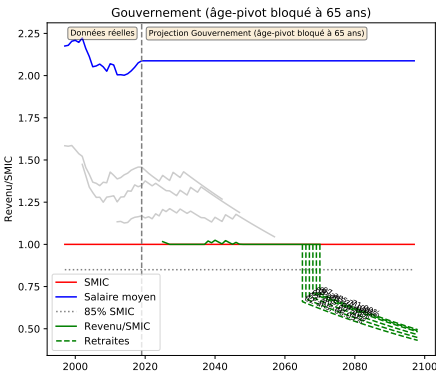
Retraite en	Âge	%(43ans)	Âge pivot	Décote/Surcote	Retraite (€ 2019)	Tx Rempl(%)	SMIC (€ 2019)	Retraite/SMIC	R70/SMIC	R75/SMIC	R80/SMIC	R85/SMIC	R90/SMIC
2065	62	93.02%	65 ans 0 mois	-15.00%	1823.65	66.05	2761.15	0.66	0.60	0.56	0.52	0.49	0.46
2066	63	95.35%	65 ans 0 mois	-10.00%	1893.54	67.70	2797.05	0.68	0.62	0.58	0.54	0.51	0.48
2067	64	97.67%	65 ans 0 mois	-5.00%	1964.94	69.35	2833.41	0.69	0.64	0.60	0.56	0.53	0.50
2068	65	100.00%	65 ans 0 mois	0.00%	2037.87	71.00	2870.25	0.71	0.67	0.62	0.58	0.55	0.51
2069	66	100.00%	65 ans 0 mois	5.00%	2064.37	71.00	2907.56	0.71	0.67	0.63	0.59	0.56	0.52
2070	67	100.00%	65 ans 0 mois	10.00%	2091.20	71.00	2945.36	0.71	0.68	0.64	0.60	0.56	0.53

Retraites possibles et ratios Revenu/SMIC à 70, 75, 80, 85, 90 ans dans le modèle *Gouvernement corrigé (âge-pivot glissant)*

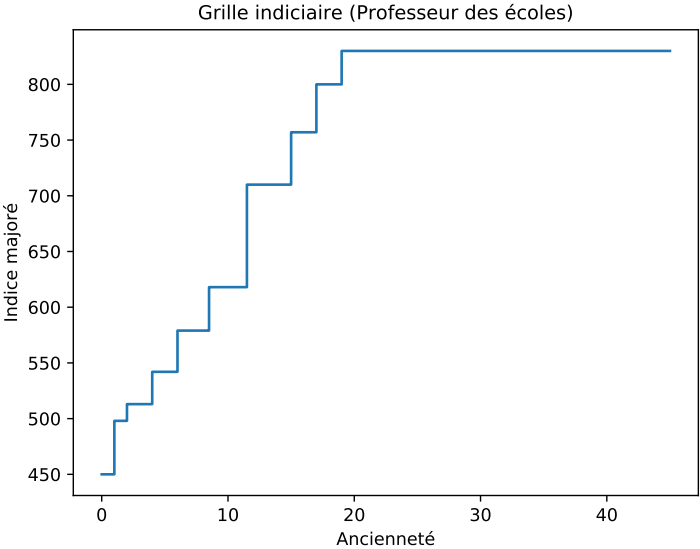
Retraite en	Âge	%(43ans)	Âge pivot	Décote/Surcote	Retraite (€ 2019)	Tx Rempl(%)	SMIC (€ 2019)	Retraite/SMIC	R70/SMIC	R75/SMIC	R80/SMIC	R85/SMIC	R90/SMIC
2065	62	93.02%	67 ans 2 mois	-25.83%	1823.65	66.05	2761.15	0.66	0.60	0.56	0.52	0.49	0.46
2066	63	95.35%	67 ans 3 mois	-21.25%	1893.54	67.70	2797.05	0.68	0.62	0.58	0.54	0.51	0.48
2067	64	97.67%	67 ans 4 mois	-16.67%	1964.94	69.35	2833.41	0.69	0.64	0.60	0.56	0.53	0.50
2068	65	100.00%	67 ans 5 mois	-12.08%	2037.87	71.00	2870.25	0.71	0.67	0.62	0.58	0.55	0.51
2069	66	100.00%	67 ans 6 mois	-7.50%	2064.37	71.00	2907.56	0.71	0.67	0.63	0.59	0.56	0.52
2070	67	100.00%	67 ans 7 mois	-2.92%	2091.20	71.00	2945.36	0.71	0.68	0.64	0.60	0.56	0.53

Retraites possibles et ratios Revenu/SMIC à 70, 75, 80, 85, 90 ans dans le modèle *Destinie2 (revalorisation de la fonction publique)*

Retraite en	Âge	%(43ans)	Âge pivot	Décote/Surcote	Retraite (€ 2019)	Tx Rempl(%)	SMIC (€ 2019)	Retraite/SMIC	R70/SMIC	R75/SMIC	R80/SMIC	R85/SMIC	R90/SMIC
2065	62	93.02%	67 ans 2 mois	-25.83%	1603.34	37.16	2427.59	0.66	0.60	0.56	0.52	0.49	0.46
2066	63	95.35%	67 ans 3 mois	-21.25%	1697.97	38.85	2459.15	0.69	0.63	0.59	0.55	0.52	0.49
2067	64	97.67%	67 ans 4 mois	-16.67%	1871.50	42.27	2491.12	0.75	0.70	0.65	0.61	0.57	0.54
2068	65	100.00%	67 ans 5 mois	-12.08%	2054.99	45.82	2523.50	0.81	0.76	0.72	0.67	0.63	0.59
2069	66	100.00%	67 ans 6 mois	-7.50%	2248.72	49.50	2556.31	0.88	0.84	0.78	0.73	0.69	0.65
2070	67	100.00%	67 ans 7 mois	-2.92%	2453.02	53.30	2589.54	0.95	0.91	0.85	0.80	0.75	0.70



Professeur des écoles



Indice majoré	Durée (années)
450	1.00
498	1.00
513	2.00
542	2.00
579	2.50
618	3.00
710	3.50
757	2.00
800	2.00
830	

Début de carrière à 22 ans / Quotité : 100%

Date de naissance (et année de début de carrière)

8.1	Génération 1975 (début en 1997)	41
8.2	Génération 1980 (début en 2002)	42
8.3	Génération 1990 (début en 2012)	43
8.4	Génération 2003 (début en 2025)	44

[Retourner à la liste des métiers](#)

8.1 Génération 1975 (début en 1997)

Professeur des écoles / Début de carrière à 22 ans / Quotité : 100%

Retraites possibles et ratios Revenu/SMIC à 70, 75, 80, 85, 90 ans dans le modèle *Gouvernement (âge-pivot bloqué à 65 ans)*

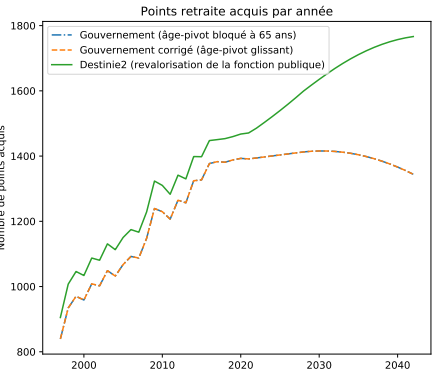
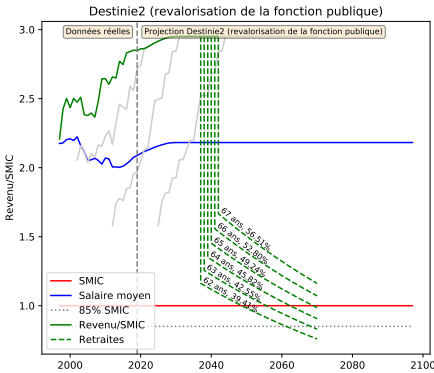
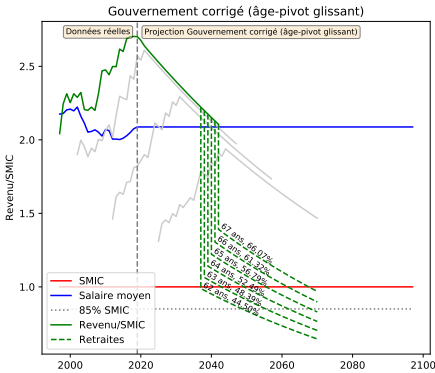
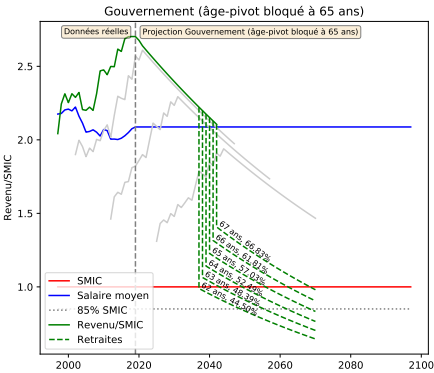
Retraite en	Âge	%(43ans)	Âge pivot	Décote/Surcote	Retraite (€ 2019)	Tx Rempl(%)	SMIC (€ 2019)	Retraite/SMIC	R70/SMIC	R75/SMIC	R80/SMIC	R85/SMIC	R90/SMIC
2037	62	93.02%	64 ans 10 mois	-14.17%	1902.09	44.50	1923.21	0.99	0.89	0.84	0.78	0.73	0.69
2038	63	95.35%	64 ans 11 mois	-9.58%	2072.84	48.39	1948.21	1.06	0.97	0.91	0.85	0.80	0.75
2039	64	97.67%	65 ans 0 mois	-5.00%	2252.96	52.49	1973.54	1.14	1.06	0.99	0.93	0.87	0.82
2040	65	100.00%	65 ans 0 mois	0.00%	2453.13	57.03	1999.19	1.23	1.15	1.08	1.01	0.95	0.89
2041	66	100.00%	65 ans 0 mois	5.00%	2664.36	61.81	2025.18	1.32	1.25	1.17	1.10	1.03	0.96
2042	67	100.00%	65 ans 0 mois	10.00%	2887.23	66.83	2051.51	1.41	1.35	1.27	1.19	1.12	1.05

Retraites possibles et ratios Revenu/SMIC à 70, 75, 80, 85, 90 ans dans le modèle *Gouvernement corrigé (âge-pivot glissant)*

Retraite en	Âge	%(43ans)	Âge pivot	Décote/Surcote	Retraite (€ 2019)	Tx Rempl(%)	SMIC (€ 2019)	Retraite/SMIC	R70/SMIC	R75/SMIC	R80/SMIC	R85/SMIC	R90/SMIC
2037	62	93.02%	64 ans 10 mois	-14.17%	1902.09	44.50	1923.21	0.99	0.89	0.84	0.78	0.73	0.69
2038	63	95.35%	64 ans 11 mois	-9.58%	2072.84	48.39	1948.21	1.06	0.97	0.91	0.85	0.80	0.75
2039	64	97.67%	65 ans 0 mois	-5.00%	2252.96	52.49	1973.54	1.14	1.06	0.99	0.93	0.87	0.82
2040	65	100.00%	65 ans 1 mois	-0.42%	2442.91	56.79	1999.19	1.22	1.15	1.07	1.01	0.94	0.88
2041	66	100.00%	65 ans 2 mois	4.17%	2643.22	61.32	2025.18	1.31	1.24	1.16	1.09	1.02	0.96
2042	67	100.00%	65 ans 3 mois	8.75%	2854.42	66.07	2051.51	1.39	1.34	1.25	1.18	1.10	1.03

Retraites possibles et ratios Revenu/SMIC à 70, 75, 80, 85, 90 ans dans le modèle *Destinie2 (revalorisation de la fonction publique)*

Retraite en	Âge	%(43ans)	Âge pivot	Décote/Surcote	Retraite (€ 2019)	Tx Rempl(%)	SMIC (€ 2019)	Retraite/SMIC	R70/SMIC	R75/SMIC	R80/SMIC	R85/SMIC	R90/SMIC
2037	62	93.02%	64 ans 10 mois	-14.17%	2033.11	40.76	1690.87	1.20	1.08	1.02	0.95	0.89	0.84
2038	63	95.35%	64 ans 11 mois	-9.58%	2221.60	43.97	1712.85	1.30	1.18	1.11	1.04	0.98	0.92
2039	64	97.67%	65 ans 0 mois	-5.00%	2421.49	47.31	1735.12	1.40	1.29	1.21	1.14	1.06	1.00
2040	65	100.00%	65 ans 1 mois	-0.42%	2633.44	50.79	1757.68	1.50	1.40	1.32	1.23	1.16	1.08
2041	66	100.00%	65 ans 2 mois	4.17%	2858.15	54.42	1780.53	1.61	1.52	1.43	1.34	1.26	1.18
2042	67	100.00%	65 ans 3 mois	8.75%	3096.35	58.19	1803.67	1.72	1.65	1.55	1.45	1.36	1.28



8.2 Génération 1980 (début en 2002)

Professeur des écoles / Début de carrière à 22 ans / Quotité : 100%

Retraites possibles et ratios Revenu/SMIC à 70, 75, 80, 85, 90 ans dans le modèle *Gouvernement (âge-pivot bloqué à 65 ans)*

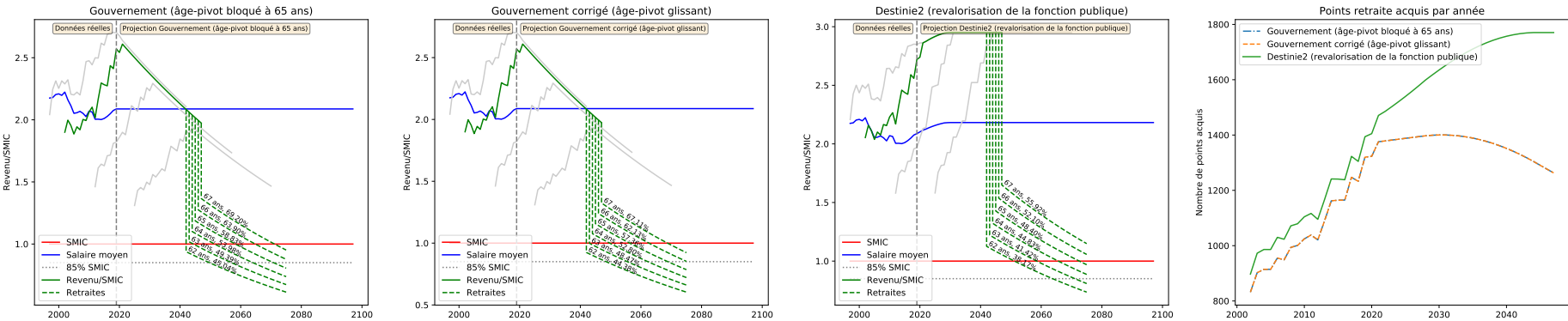
Retraite en	Âge	%(43ans)	Âge pivot	Décote/Surcote	Retraite (€ 2019)	Tx Rempl(%)	SMIC (€ 2019)	Retraite/SMIC	R70/SMIC	R75/SMIC	R80/SMIC	R85/SMIC	R90/SMIC
2042	62	93.02%	65 ans 0 mois	-15.00%	1925.24	45.04	2051.51	0.94	0.85	0.79	0.74	0.70	0.65
2043	63	95.35%	65 ans 0 mois	-10.00%	2115.51	49.39	2078.18	1.02	0.93	0.87	0.82	0.77	0.72
2044	64	97.67%	65 ans 0 mois	-5.00%	2317.12	53.98	2105.20	1.10	1.02	0.95	0.90	0.84	0.79
2045	65	100.00%	65 ans 0 mois	0.00%	2530.65	58.83	2132.56	1.19	1.11	1.04	0.98	0.92	0.86
2046	66	100.00%	65 ans 0 mois	5.00%	2754.73	63.90	2160.29	1.28	1.21	1.14	1.06	1.00	0.94
2047	67	100.00%	65 ans 0 mois	10.00%	2989.57	69.20	2188.37	1.37	1.31	1.23	1.15	1.08	1.02

Retraites possibles et ratios Revenu/SMIC à 70, 75, 80, 85, 90 ans dans le modèle *Gouvernement corrigé (âge-pivot glissant)*

Retraite en	Âge	%(43ans)	Âge pivot	Décote/Surcote	Retraite (€ 2019)	Tx Rempl(%)	SMIC (€ 2019)	Retraite/SMIC	R70/SMIC	R75/SMIC	R80/SMIC	R85/SMIC	R90/SMIC
2042	62	93.02%	65 ans 3 mois	-16.25%	1896.93	44.38	2051.51	0.92	0.83	0.78	0.73	0.69	0.64
2043	63	95.35%	65 ans 4 mois	-11.67%	2076.34	48.47	2078.18	1.00	0.91	0.86	0.80	0.75	0.70
2044	64	97.67%	65 ans 5 mois	-7.08%	2266.30	52.80	2105.20	1.08	1.00	0.93	0.88	0.82	0.77
2045	65	100.00%	65 ans 6 mois	-2.50%	2467.39	57.36	2132.56	1.16	1.08	1.02	0.95	0.89	0.84
2046	66	100.00%	65 ans 7 mois	2.08%	2678.21	62.13	2160.29	1.24	1.18	1.10	1.03	0.97	0.91
2047	67	100.00%	65 ans 8 mois	6.67%	2898.98	67.11	2188.37	1.32	1.27	1.19	1.12	1.05	0.98

Retraites possibles et ratios Revenu/SMIC à 70, 75, 80, 85, 90 ans dans le modèle *Destinie2 (revalorisation de la fonction publique)*

Retraite en	Âge	%(43ans)	Âge pivot	Décote/Surcote	Retraite (€ 2019)	Tx Rempl(%)	SMIC (€ 2019)	Retraite/SMIC	R70/SMIC	R75/SMIC	R80/SMIC	R85/SMIC	R90/SMIC
2042	62	93.02%	65 ans 3 mois	-16.25%	2082.28	39.14	1803.67	1.15	1.04	0.98	0.91	0.86	0.80
2043	63	95.35%	65 ans 4 mois	-11.67%	2287.68	42.44	1827.12	1.25	1.14	1.07	1.01	0.94	0.88
2044	64	97.67%	65 ans 5 mois	-7.08%	2506.43	45.91	1850.87	1.35	1.25	1.17	1.10	1.03	0.97
2045	65	100.00%	65 ans 6 mois	-2.50%	2739.32	49.53	1874.94	1.46	1.37	1.28	1.20	1.13	1.06
2046	66	100.00%	65 ans 7 mois	2.08%	2984.99	53.28	1899.31	1.57	1.49	1.40	1.31	1.23	1.15
2047	67	100.00%	65 ans 8 mois	6.67%	3243.82	57.15	1924.00	1.69	1.62	1.52	1.43	1.34	1.25



8.3 Génération 1990 (début en 2012)

Professeur des écoles / Début de carrière à 22 ans / Quotité : 100%

Retraites possibles et ratios Revenu/SMIC à 70, 75, 80, 85, 90 ans dans le modèle *Gouvernement (âge-pivot bloqué à 65 ans)*

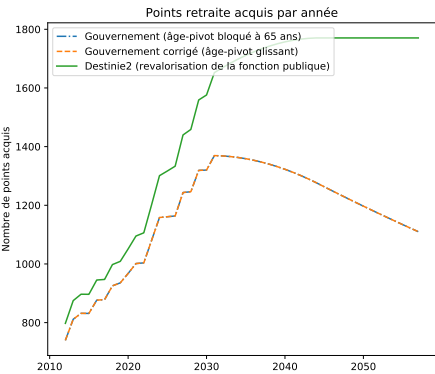
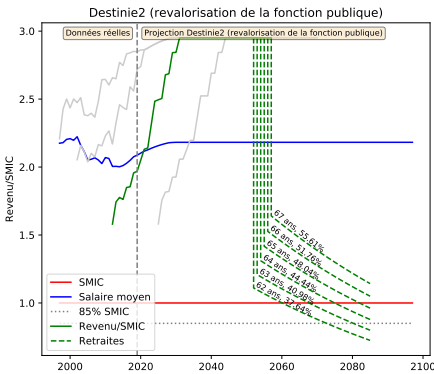
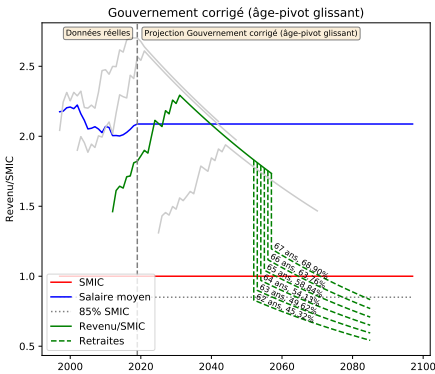
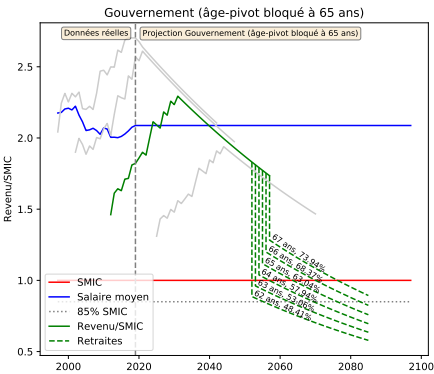
Retraite en	Âge	%(43ans)	Âge pivot	Décote/Surcote	Retraite (€ 2019)	Tx Rempl(%)	SMIC (€ 2019)	Retraite/SMIC	R70/SMIC	R75/SMIC	R80/SMIC	R85/SMIC	R90/SMIC
2052	62	93.02%	65 ans 0 mois	-15.00%	2069.04	48.41	2334.36	0.89	0.80	0.75	0.70	0.66	0.62
2053	63	95.35%	65 ans 0 mois	-10.00%	2272.88	53.06	2364.71	0.96	0.88	0.82	0.77	0.72	0.68
2054	64	97.67%	65 ans 0 mois	-5.00%	2487.11	57.94	2395.45	1.04	0.96	0.90	0.84	0.79	0.74
2055	65	100.00%	65 ans 0 mois	0.00%	2711.92	63.04	2426.59	1.12	1.05	0.98	0.92	0.86	0.81
2056	66	100.00%	65 ans 0 mois	5.00%	2947.54	68.37	2458.13	1.20	1.14	1.07	1.00	0.94	0.88
2057	67	100.00%	65 ans 0 mois	10.00%	3194.18	73.94	2490.09	1.28	1.23	1.16	1.08	1.02	0.95

Retraites possibles et ratios Revenu/SMIC à 70, 75, 80, 85, 90 ans dans le modèle *Gouvernement corrigé (âge-pivot glissant)*

Retraite en	Âge	%(43ans)	Âge pivot	Décote/Surcote	Retraite (€ 2019)	Tx Rempl(%)	SMIC (€ 2019)	Retraite/SMIC	R70/SMIC	R75/SMIC	R80/SMIC	R85/SMIC	R90/SMIC
2052	62	93.02%	66 ans 1 mois	-20.42%	1937.19	45.32	2334.36	0.83	0.75	0.70	0.66	0.62	0.58
2053	63	95.35%	66 ans 2 mois	-15.83%	2125.57	49.62	2364.71	0.90	0.82	0.77	0.72	0.68	0.63
2054	64	97.67%	66 ans 3 mois	-11.25%	2323.48	54.13	2395.45	0.97	0.90	0.84	0.79	0.74	0.69
2055	65	100.00%	66 ans 4 mois	-6.67%	2531.12	58.84	2426.59	1.04	0.98	0.92	0.86	0.81	0.76
2056	66	100.00%	66 ans 5 mois	-2.08%	2748.69	63.76	2458.13	1.12	1.06	1.00	0.93	0.87	0.82
2057	67	100.00%	66 ans 6 mois	2.50%	2976.40	68.90	2490.09	1.20	1.15	1.08	1.01	0.95	0.89

Retraites possibles et ratios Revenu/SMIC à 70, 75, 80, 85, 90 ans dans le modèle *Destinie2 (revalorisation de la fonction publique)*

Retraite en	Âge	%(43ans)	Âge pivot	Décote/Surcote	Retraite (€ 2019)	Tx Rempl(%)	SMIC (€ 2019)	Retraite/SMIC	R70/SMIC	R75/SMIC	R80/SMIC	R85/SMIC	R90/SMIC
2052	62	93.02%	66 ans 1 mois	-20.42%	2298.93	37.97	2052.36	1.12	1.01	0.95	0.89	0.83	0.78
2053	63	95.35%	66 ans 2 mois	-15.83%	2534.79	41.33	2079.04	1.22	1.11	1.04	0.98	0.92	0.86
2054	64	97.67%	66 ans 3 mois	-11.25%	2784.31	44.82	2106.06	1.32	1.22	1.15	1.08	1.01	0.94
2055	65	100.00%	66 ans 4 mois	-6.67%	3047.93	48.43	2133.44	1.43	1.34	1.26	1.18	1.10	1.03
2056	66	100.00%	66 ans 5 mois	-2.08%	3326.07	52.17	2161.18	1.54	1.46	1.37	1.28	1.20	1.13
2057	67	100.00%	66 ans 6 mois	2.50%	3619.16	56.04	2189.27	1.65	1.59	1.49	1.40	1.31	1.23



8.4 Génération 2003 (début en 2025)

Professeur des écoles / Début de carrière à 22 ans / Quotité : 100%

Retraites possibles et ratios Revenu/SMIC à 70, 75, 80, 85, 90 ans dans le modèle *Gouvernement (âge-pivot bloqué à 65 ans)*

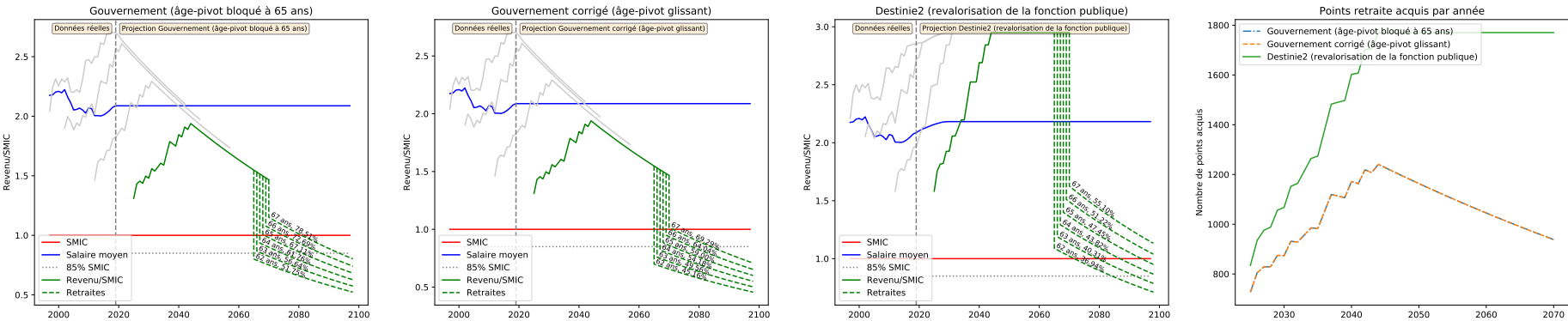
Retraite en	Âge	%(43ans)	Âge pivot	Décote/Surcote	Retraite (€ 2019)	Tx Rempl(%)	SMIC (€ 2019)	Retraite/SMIC	R70/SMIC	R75/SMIC	R80/SMIC	R85/SMIC	R90/SMIC
2065	62	93.02%	65 ans 0 mois	-15.00%	2212.01	51.75	2761.15	0.80	0.72	0.68	0.63	0.60	0.56
2066	63	95.35%	65 ans 0 mois	-10.00%	2426.24	56.64	2797.05	0.87	0.79	0.74	0.70	0.65	0.61
2067	64	97.67%	65 ans 0 mois	-5.00%	2651.08	61.76	2833.41	0.94	0.87	0.81	0.76	0.71	0.67
2068	65	100.00%	65 ans 0 mois	0.00%	2886.77	67.11	2870.25	1.01	0.94	0.88	0.83	0.78	0.73
2069	66	100.00%	65 ans 0 mois	5.00%	3133.52	72.69	2907.56	1.08	1.02	0.96	0.90	0.84	0.79
2070	67	100.00%	65 ans 0 mois	10.00%	3391.55	78.51	2945.36	1.15	1.11	1.04	0.97	0.91	0.86

Retraites possibles et ratios Revenu/SMIC à 70, 75, 80, 85, 90 ans dans le modèle *Gouvernement corrigé (âge-pivot glissant)*

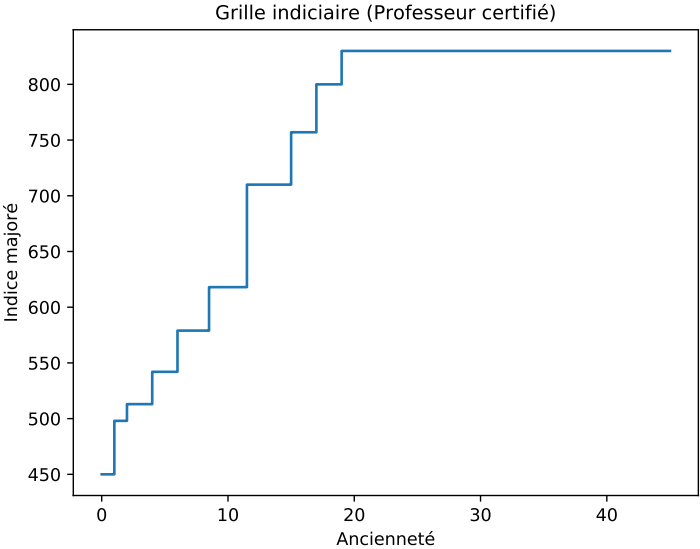
Retraite en	Âge	%(43ans)	Âge pivot	Décote/Surcote	Retraite (€ 2019)	Tx Rempl(%)	SMIC (€ 2019)	Retraite/SMIC	R70/SMIC	R75/SMIC	R80/SMIC	R85/SMIC	R90/SMIC
2065	62	93.02%	67 ans 2 mois	-25.83%	1930.09	45.16	2761.15	0.70	0.63	0.59	0.55	0.52	0.49
2066	63	95.35%	67 ans 3 mois	-21.25%	2122.96	49.56	2797.05	0.76	0.69	0.65	0.61	0.57	0.54
2067	64	97.67%	67 ans 4 mois	-16.67%	2325.51	54.18	2833.41	0.82	0.76	0.71	0.67	0.63	0.59
2068	65	100.00%	67 ans 5 mois	-12.08%	2537.95	59.00	2870.25	0.88	0.83	0.78	0.73	0.68	0.64
2069	66	100.00%	67 ans 6 mois	-7.50%	2760.48	64.04	2907.56	0.95	0.90	0.85	0.79	0.74	0.70
2070	67	100.00%	67 ans 7 mois	-2.92%	2993.30	69.29	2945.36	1.02	0.98	0.92	0.86	0.81	0.76

Retraites possibles et ratios Revenu/SMIC à 70, 75, 80, 85, 90 ans dans le modèle *Destinie2 (revalorisation de la fonction publique)*

Retraite en	Âge	%(43ans)	Âge pivot	Décote/Surcote	Retraite (€ 2019)	Tx Rempl(%)	SMIC (€ 2019)	Retraite/SMIC	R70/SMIC	R75/SMIC	R80/SMIC	R85/SMIC	R90/SMIC
2065	62	93.02%	67 ans 2 mois	-25.83%	2645.03	36.94	2427.59	1.09	0.98	0.92	0.86	0.81	0.76
2066	63	95.35%	67 ans 3 mois	-21.25%	2924.52	40.31	2459.15	1.19	1.09	1.02	0.95	0.90	0.84
2067	64	97.67%	67 ans 4 mois	-16.67%	3220.20	43.82	2491.12	1.29	1.20	1.12	1.05	0.99	0.92
2068	65	100.00%	67 ans 5 mois	-12.08%	3532.57	47.45	2523.50	1.40	1.31	1.23	1.15	1.08	1.01
2069	66	100.00%	67 ans 6 mois	-7.50%	3862.15	51.22	2556.31	1.51	1.43	1.35	1.26	1.18	1.11
2070	67	100.00%	67 ans 7 mois	-2.92%	4209.44	55.10	2589.54	1.63	1.56	1.47	1.37	1.29	1.21



Professeur certifié



Indice majoré	Durée (années)
450	1.00
498	1.00
513	2.00
542	2.00
579	2.50
618	3.00
710	3.50
757	2.00
800	2.00
830	

Début de carrière à 22 ans / Quotité : 100%

Date de naissance (et année de début de carrière)

9.1	Génération 1975 (début en 1997)	46
9.2	Génération 1980 (début en 2002)	47
9.3	Génération 1990 (début en 2012)	48
9.4	Génération 2003 (début en 2025)	49

[Retourner à la liste des métiers](#)

9.1 Génération 1975 (début en 1997)

Professeur certifié / Début de carrière à 22 ans / Quotité : 100%

Retraites possibles et ratios Revenu/SMIC à 70, 75, 80, 85, 90 ans dans le modèle *Gouvernement (âge-pivot bloqué à 65 ans)*

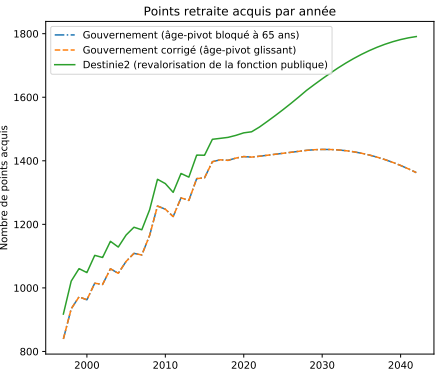
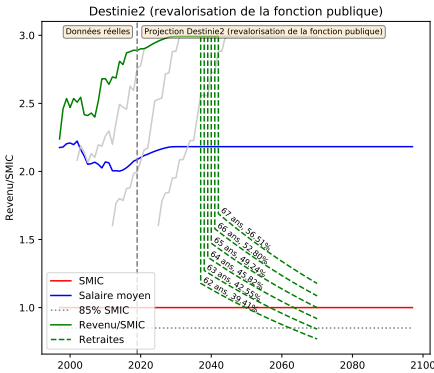
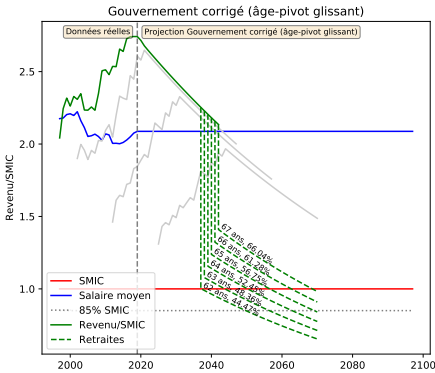
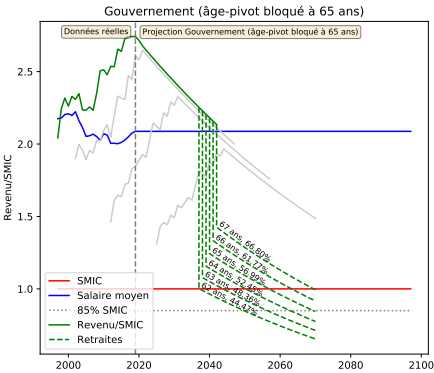
Retraite en	Âge	%(43ans)	Âge pivot	Décote/Surcote	Retraite (€ 2019)	Tx Rempl(%)	SMIC (€ 2019)	Retraite/SMIC	R70/SMIC	R75/SMIC	R80/SMIC	R85/SMIC	R90/SMIC
2037	62	93.02%	64 ans 10 mois	-14.17%	1927.13	44.47	1923.21	1.00	0.90	0.85	0.79	0.74	0.70
2038	63	95.35%	64 ans 11 mois	-9.58%	2100.17	48.36	1948.21	1.08	0.98	0.92	0.87	0.81	0.76
2039	64	97.67%	65 ans 0 mois	-5.00%	2282.71	52.45	1973.54	1.16	1.07	1.00	0.94	0.88	0.83
2040	65	100.00%	65 ans 0 mois	0.00%	2485.56	56.99	1999.19	1.24	1.17	1.09	1.02	0.96	0.90
2041	66	100.00%	65 ans 0 mois	5.00%	2699.62	61.77	2025.18	1.33	1.27	1.19	1.11	1.04	0.98
2042	67	100.00%	65 ans 0 mois	10.00%	2925.48	66.80	2051.51	1.43	1.37	1.29	1.21	1.13	1.06

Retraites possibles et ratios Revenu/SMIC à 70, 75, 80, 85, 90 ans dans le modèle *Gouvernement corrigé (âge-pivot glissant)*

Retraite en	Âge	%(43ans)	Âge pivot	Décote/Surcote	Retraite (€ 2019)	Tx Rempl(%)	SMIC (€ 2019)	Retraite/SMIC	R70/SMIC	R75/SMIC	R80/SMIC	R85/SMIC	R90/SMIC
2037	62	93.02%	64 ans 10 mois	-14.17%	1927.13	44.47	1923.21	1.00	0.90	0.85	0.79	0.74	0.70
2038	63	95.35%	64 ans 11 mois	-9.58%	2100.17	48.36	1948.21	1.08	0.98	0.92	0.87	0.81	0.76
2039	64	97.67%	65 ans 0 mois	-5.00%	2282.71	52.45	1973.54	1.16	1.07	1.00	0.94	0.88	0.83
2040	65	100.00%	65 ans 1 mois	-0.42%	2475.21	56.75	1999.19	1.24	1.16	1.09	1.02	0.96	0.90
2041	66	100.00%	65 ans 2 mois	4.17%	2678.20	61.28	2025.18	1.32	1.26	1.18	1.10	1.03	0.97
2042	67	100.00%	65 ans 3 mois	8.75%	2892.24	66.04	2051.51	1.41	1.36	1.27	1.19	1.12	1.05

Retraites possibles et ratios Revenu/SMIC à 70, 75, 80, 85, 90 ans dans le modèle *Destinie2 (revalorisation de la fonction publique)*

Retraite en	Âge	%(43ans)	Âge pivot	Décote/Surcote	Retraite (€ 2019)	Tx Rempl(%)	SMIC (€ 2019)	Retraite/SMIC	R70/SMIC	R75/SMIC	R80/SMIC	R85/SMIC	R90/SMIC
2037	62	93.02%	64 ans 10 mois	-14.17%	2061.33	40.76	1690.87	1.22	1.10	1.03	0.97	0.91	0.85
2038	63	95.35%	64 ans 11 mois	-9.58%	2252.43	43.97	1712.85	1.32	1.20	1.13	1.06	0.99	0.93
2039	64	97.67%	65 ans 0 mois	-5.00%	2455.10	47.31	1735.12	1.41	1.31	1.23	1.15	1.08	1.01
2040	65	100.00%	65 ans 1 mois	-0.42%	2669.98	50.79	1757.68	1.52	1.42	1.33	1.25	1.17	1.10
2041	66	100.00%	65 ans 2 mois	4.17%	2897.81	54.42	1780.53	1.63	1.55	1.45	1.36	1.27	1.19
2042	67	100.00%	65 ans 3 mois	8.75%	3139.32	58.19	1803.67	1.74	1.67	1.57	1.47	1.38	1.29



9.2 Génération 1980 (début en 2002)

Professeur certifié / Début de carrière à 22 ans / Quotité : 100%

Retraites possibles et ratios Revenu/SMIC à 70, 75, 80, 85, 90 ans dans le modèle *Gouvernement (âge-pivot bloqué à 65 ans)*

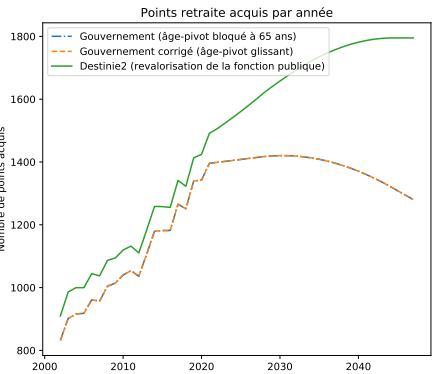
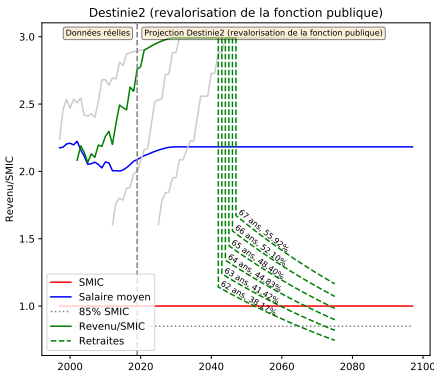
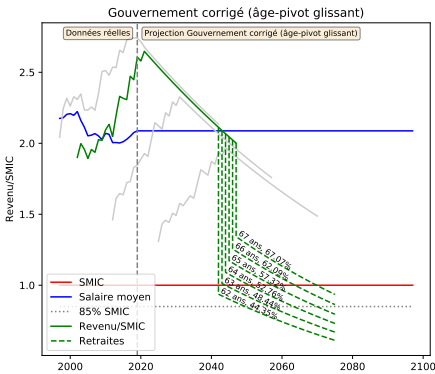
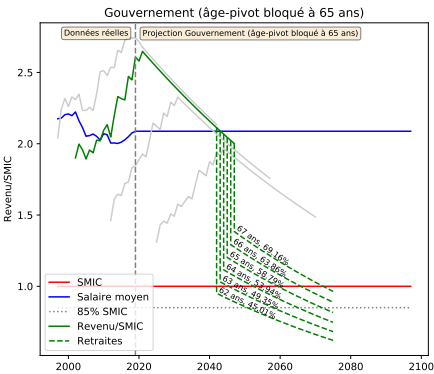
Retraite en	Âge	%(43ans)	Âge pivot	Décote/Surcote	Retraite (€ 2019)	Tx Rempl(%)	SMIC (€ 2019)	Retraite/SMIC	R70/SMIC	R75/SMIC	R80/SMIC	R85/SMIC	R90/SMIC
2042	62	93.02%	65 ans 0 mois	-15.00%	1950.60	45.01	2051.51	0.95	0.86	0.80	0.75	0.71	0.66
2043	63	95.35%	65 ans 0 mois	-10.00%	2143.43	49.35	2078.18	1.03	0.94	0.88	0.83	0.78	0.73
2044	64	97.67%	65 ans 0 mois	-5.00%	2347.73	53.94	2105.20	1.12	1.03	0.97	0.91	0.85	0.80
2045	65	100.00%	65 ans 0 mois	0.00%	2564.13	58.79	2132.56	1.20	1.13	1.06	0.99	0.93	0.87
2046	66	100.00%	65 ans 0 mois	5.00%	2791.21	63.86	2160.29	1.29	1.23	1.15	1.08	1.01	0.95
2047	67	100.00%	65 ans 0 mois	10.00%	3029.20	69.16	2188.37	1.38	1.33	1.25	1.17	1.10	1.03

Retraites possibles et ratios Revenu/SMIC à 70, 75, 80, 85, 90 ans dans le modèle *Gouvernement corrigé (âge-pivot glissant)*

Retraite en	Âge	%(43ans)	Âge pivot	Décote/Surcote	Retraite (€ 2019)	Tx Rempl(%)	SMIC (€ 2019)	Retraite/SMIC	R70/SMIC	R75/SMIC	R80/SMIC	R85/SMIC	R90/SMIC
2042	62	93.02%	65 ans 3 mois	-16.25%	1921.92	44.35	2051.51	0.94	0.84	0.79	0.74	0.70	0.65
2043	63	95.35%	65 ans 4 mois	-11.67%	2103.73	48.44	2078.18	1.01	0.92	0.87	0.81	0.76	0.71
2044	64	97.67%	65 ans 5 mois	-7.08%	2296.24	52.76	2105.20	1.09	1.01	0.95	0.89	0.83	0.78
2045	65	100.00%	65 ans 6 mois	-2.50%	2500.02	57.32	2132.56	1.17	1.10	1.03	0.97	0.91	0.85
2046	66	100.00%	65 ans 7 mois	2.08%	2713.68	62.09	2160.29	1.26	1.19	1.12	1.05	0.98	0.92
2047	67	100.00%	65 ans 8 mois	6.67%	2937.40	67.07	2188.37	1.34	1.29	1.21	1.13	1.06	1.00

Retraites possibles et ratios Revenu/SMIC à 70, 75, 80, 85, 90 ans dans le modèle *Destinie2 (revalorisation de la fonction publique)*

Retraite en	Âge	%(43ans)	Âge pivot	Décote/Surcote	Retraite (€ 2019)	Tx Rempl(%)	SMIC (€ 2019)	Retraite/SMIC	R70/SMIC	R75/SMIC	R80/SMIC	R85/SMIC	R90/SMIC
2042	62	93.02%	65 ans 3 mois	-16.25%	2111.17	39.14	1803.67	1.17	1.06	0.99	0.93	0.87	0.82
2043	63	95.35%	65 ans 4 mois	-11.67%	2319.42	42.44	1827.12	1.27	1.16	1.09	1.02	0.96	0.90
2044	64	97.67%	65 ans 5 mois	-7.08%	2541.21	45.91	1850.87	1.37	1.27	1.19	1.12	1.05	0.98
2045	65	100.00%	65 ans 6 mois	-2.50%	2777.33	49.53	1874.94	1.48	1.39	1.30	1.22	1.14	1.07
2046	66	100.00%	65 ans 7 mois	2.08%	3026.41	53.28	1899.31	1.59	1.51	1.42	1.33	1.25	1.17
2047	67	100.00%	65 ans 8 mois	6.67%	3288.83	57.15	1924.00	1.71	1.64	1.54	1.45	1.35	1.27



9.3 Génération 1990 (début en 2012)

Professeur certifié / Début de carrière à 22 ans / Quotité : 100%

Retraites possibles et ratios Revenu/SMIC à 70, 75, 80, 85, 90 ans dans le modèle *Gouvernement (âge-pivot bloqué à 65 ans)*

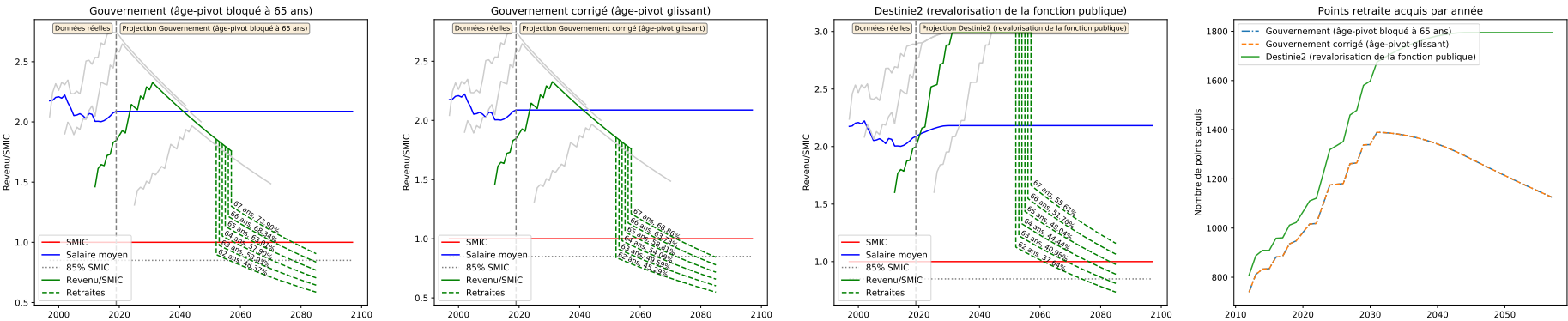
Retraite en	Âge	%(43ans)	Âge pivot	Décote/Surcote	Retraite (€ 2019)	Tx Rempl(%)	SMIC (€ 2019)	Retraite/SMIC	R70/SMIC	R75/SMIC	R80/SMIC	R85/SMIC	R90/SMIC
2052	62	93.02%	65 ans 0 mois	-15.00%	2096.42	48.37	2334.36	0.90	0.81	0.76	0.71	0.67	0.63
2053	63	95.35%	65 ans 0 mois	-10.00%	2303.01	53.03	2364.71	0.97	0.89	0.83	0.78	0.73	0.69
2054	64	97.67%	65 ans 0 mois	-5.00%	2520.11	57.90	2395.45	1.05	0.97	0.91	0.86	0.80	0.75
2055	65	100.00%	65 ans 0 mois	0.00%	2747.94	63.01	2426.59	1.13	1.06	1.00	0.93	0.87	0.82
2056	66	100.00%	65 ans 0 mois	5.00%	2986.72	68.34	2458.13	1.22	1.15	1.08	1.01	0.95	0.89
2057	67	100.00%	65 ans 0 mois	10.00%	3236.68	73.90	2490.09	1.30	1.25	1.17	1.10	1.03	0.97

Retraites possibles et ratios Revenu/SMIC à 70, 75, 80, 85, 90 ans dans le modèle *Gouvernement corrigé (âge-pivot glissant)*

Retraite en	Âge	%(43ans)	Âge pivot	Décote/Surcote	Retraite (€ 2019)	Tx Rempl(%)	SMIC (€ 2019)	Retraite/SMIC	R70/SMIC	R75/SMIC	R80/SMIC	R85/SMIC	R90/SMIC
2052	62	93.02%	66 ans 1 mois	-20.42%	1962.83	45.29	2334.36	0.84	0.76	0.71	0.67	0.62	0.59
2053	63	95.35%	66 ans 2 mois	-15.83%	2153.74	49.59	2364.71	0.91	0.83	0.78	0.73	0.69	0.64
2054	64	97.67%	66 ans 3 mois	-11.25%	2354.31	54.09	2395.45	0.98	0.91	0.85	0.80	0.75	0.70
2055	65	100.00%	66 ans 4 mois	-6.67%	2564.74	58.81	2426.59	1.06	0.99	0.93	0.87	0.82	0.77
2056	66	100.00%	66 ans 5 mois	-2.08%	2785.23	63.73	2458.13	1.13	1.08	1.01	0.95	0.89	0.83
2057	67	100.00%	66 ans 6 mois	2.50%	3016.00	68.86	2490.09	1.21	1.17	1.09	1.02	0.96	0.90

Retraites possibles et ratios Revenu/SMIC à 70, 75, 80, 85, 90 ans dans le modèle *Destinie2 (revalorisation de la fonction publique)*

Retraite en	Âge	%(43ans)	Âge pivot	Décote/Surcote	Retraite (€ 2019)	Tx Rempl(%)	SMIC (€ 2019)	Retraite/SMIC	R70/SMIC	R75/SMIC	R80/SMIC	R85/SMIC	R90/SMIC
2052	62	93.02%	66 ans 1 mois	-20.42%	2330.83	37.97	2052.36	1.14	1.02	0.96	0.90	0.84	0.79
2053	63	95.35%	66 ans 2 mois	-15.83%	2569.96	41.33	2079.04	1.24	1.13	1.06	0.99	0.93	0.87
2054	64	97.67%	66 ans 3 mois	-11.25%	2822.95	44.82	2106.06	1.34	1.24	1.16	1.09	1.02	0.96
2055	65	100.00%	66 ans 4 mois	-6.67%	3090.23	48.43	2133.44	1.45	1.36	1.27	1.19	1.12	1.05
2056	66	100.00%	66 ans 5 mois	-2.08%	3372.22	52.17	2161.18	1.56	1.48	1.39	1.30	1.22	1.14
2057	67	100.00%	66 ans 6 mois	2.50%	3669.38	56.04	2189.27	1.68	1.61	1.51	1.42	1.33	1.25



9.4 Génération 2003 (début en 2025)

Professeur certifié / Début de carrière à 22 ans / Quotité : 100%

Retraites possibles et ratios Revenu/SMIC à 70, 75, 80, 85, 90 ans dans le modèle *Gouvernement (âge-pivot bloqué à 65 ans)*

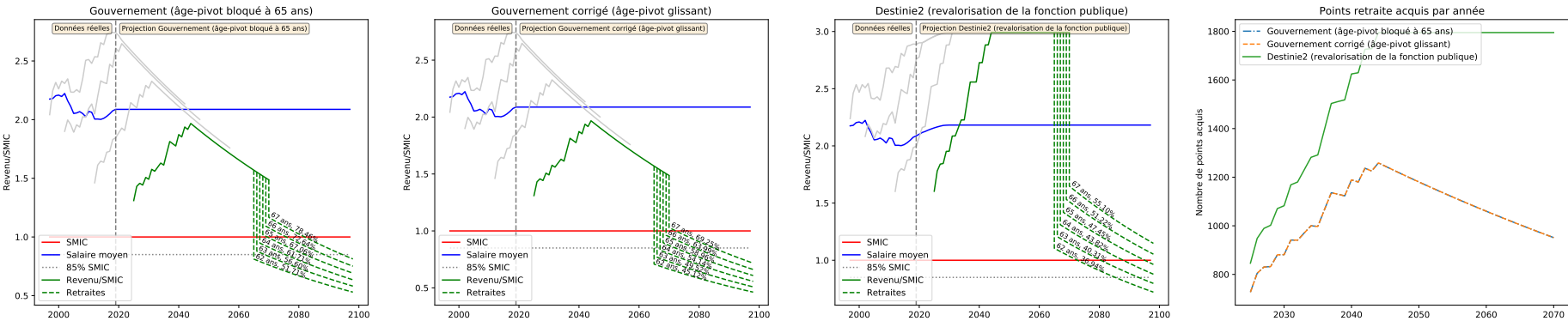
Retraite en	Âge	%(43ans)	Âge pivot	Décote/Surcote	Retraite (€ 2019)	Tx Rempl(%)	SMIC (€ 2019)	Retraite/SMIC	R70/SMIC	R75/SMIC	R80/SMIC	R85/SMIC	R90/SMIC
2065	62	93.02%	65 ans 0 mois	-15.00%	2241.05	51.71	2761.15	0.81	0.73	0.69	0.64	0.60	0.57
2066	63	95.35%	65 ans 0 mois	-10.00%	2458.13	56.60	2797.05	0.88	0.80	0.75	0.71	0.66	0.62
2067	64	97.67%	65 ans 0 mois	-5.00%	2685.98	61.71	2833.41	0.95	0.88	0.82	0.77	0.72	0.68
2068	65	100.00%	65 ans 0 mois	0.00%	2924.81	67.06	2870.25	1.02	0.96	0.90	0.84	0.79	0.74
2069	66	100.00%	65 ans 0 mois	5.00%	3174.85	72.64	2907.56	1.09	1.04	0.97	0.91	0.85	0.80
2070	67	100.00%	65 ans 0 mois	10.00%	3436.33	78.46	2945.36	1.17	1.12	1.05	0.99	0.92	0.87

Retraites possibles et ratios Revenu/SMIC à 70, 75, 80, 85, 90 ans dans le modèle *Gouvernement corrigé (âge-pivot glissant)*

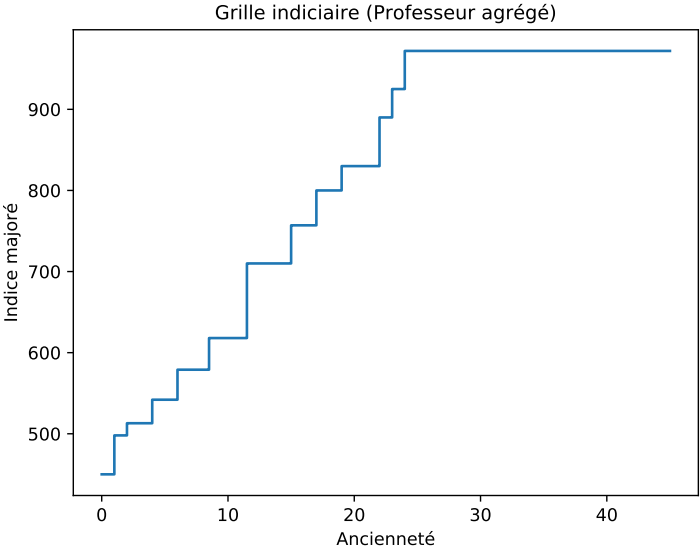
Retraite en	Âge	%(43ans)	Âge pivot	Décote/Surcote	Retraite (€ 2019)	Tx Rempl(%)	SMIC (€ 2019)	Retraite/SMIC	R70/SMIC	R75/SMIC	R80/SMIC	R85/SMIC	R90/SMIC
2065	62	93.02%	67 ans 2 mois	-25.83%	1955.43	45.12	2761.15	0.71	0.64	0.60	0.56	0.53	0.49
2066	63	95.35%	67 ans 3 mois	-21.25%	2150.87	49.52	2797.05	0.77	0.70	0.66	0.62	0.58	0.54
2067	64	97.67%	67 ans 4 mois	-16.67%	2356.12	54.14	2833.41	0.83	0.77	0.72	0.68	0.63	0.59
2068	65	100.00%	67 ans 5 mois	-12.08%	2571.39	58.96	2870.25	0.90	0.84	0.79	0.74	0.69	0.65
2069	66	100.00%	67 ans 6 mois	-7.50%	2796.89	63.99	2907.56	0.96	0.91	0.86	0.80	0.75	0.71
2070	67	100.00%	67 ans 7 mois	-2.92%	3032.82	69.25	2945.36	1.03	0.99	0.93	0.87	0.82	0.77

Retraites possibles et ratios Revenu/SMIC à 70, 75, 80, 85, 90 ans dans le modèle *Destinie2 (revalorisation de la fonction publique)*

Retraite en	Âge	%(43ans)	Âge pivot	Décote/Surcote	Retraite (€ 2019)	Tx Rempl(%)	SMIC (€ 2019)	Retraite/SMIC	R70/SMIC	R75/SMIC	R80/SMIC	R85/SMIC	R90/SMIC
2065	62	93.02%	67 ans 2 mois	-25.83%	2681.73	36.94	2427.59	1.10	1.00	0.93	0.88	0.82	0.77
2066	63	95.35%	67 ans 3 mois	-21.25%	2965.10	40.31	2459.15	1.21	1.10	1.03	0.97	0.91	0.85
2067	64	97.67%	67 ans 4 mois	-16.67%	3264.88	43.82	2491.12	1.31	1.21	1.14	1.07	1.00	0.94
2068	65	100.00%	67 ans 5 mois	-12.08%	3581.59	47.45	2523.50	1.42	1.33	1.25	1.17	1.10	1.03
2069	66	100.00%	67 ans 6 mois	-7.50%	3915.74	51.22	2556.31	1.53	1.45	1.36	1.28	1.20	1.12
2070	67	100.00%	67 ans 7 mois	-2.92%	4267.85	55.10	2589.54	1.65	1.59	1.49	1.39	1.31	1.22



Professeur agrégé



Indice majoré	Durée (années)
450	1.00
498	1.00
513	2.00
542	2.00
579	2.50
618	3.00
710	3.50
757	2.00
800	2.00
830	3.00
890	1.00
925	1.00
972	

Début de carrière à 22 ans / Quotité : 100%

Date de naissance (et année de début de carrière)

10.1	Génération 1975 (début en 1997)	51
10.2	Génération 1980 (début en 2002)	52
10.3	Génération 1990 (début en 2012)	53
10.4	Génération 2003 (début en 2025)	54

[Retourner à la liste des métiers](#)

10.1 Génération 1975 (début en 1997)

Professeur agrégé / Début de carrière à 22 ans / Quotité : 100%

Retraites possibles et ratios Revenu/SMIC à 70, 75, 80, 85, 90 ans dans le modèle *Gouvernement (âge-pivot bloqué à 65 ans)*

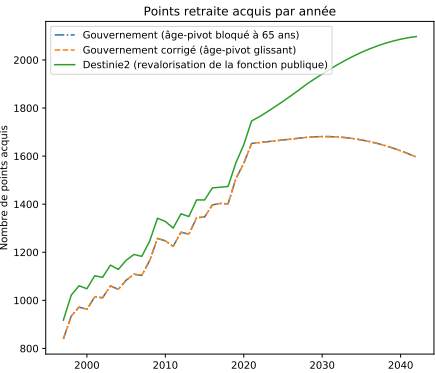
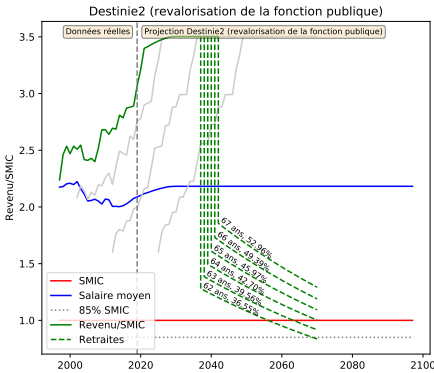
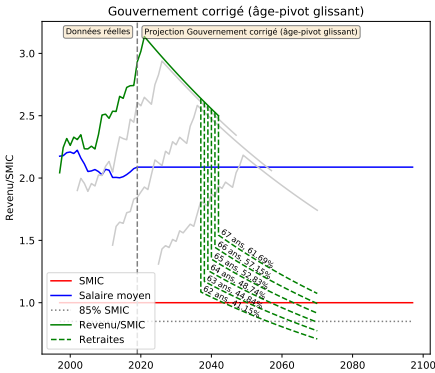
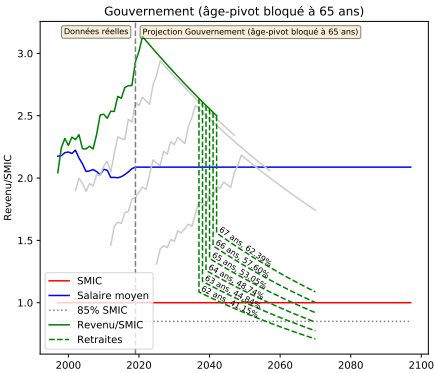
Retraite en	Âge	%(43ans)	Âge pivot	Décote/Surcote	Retraite (€ 2019)	Tx Rempl(%)	SMIC (€ 2019)	Retraite/SMIC	R70/SMIC	R75/SMIC	R80/SMIC	R85/SMIC	R90/SMIC
2037	62	93.02%	64 ans 10 mois	-14.17%	2088.51	41.15	1923.21	1.09	0.98	0.92	0.86	0.81	0.76
2038	63	95.35%	64 ans 11 mois	-9.58%	2280.82	44.84	1948.21	1.17	1.07	1.00	0.94	0.88	0.83
2039	64	97.67%	65 ans 0 mois	-5.00%	2483.95	48.74	1973.54	1.26	1.16	1.09	1.02	0.96	0.90
2040	65	100.00%	65 ans 0 mois	0.00%	2709.72	53.05	1999.19	1.36	1.27	1.19	1.12	1.05	0.98
2041	66	100.00%	65 ans 0 mois	5.00%	2948.26	57.60	2025.18	1.46	1.38	1.30	1.21	1.14	1.07
2042	67	100.00%	65 ans 0 mois	10.00%	3200.21	62.39	2051.51	1.56	1.50	1.41	1.32	1.24	1.16

Retraites possibles et ratios Revenu/SMIC à 70, 75, 80, 85, 90 ans dans le modèle *Gouvernement corrigé (âge-pivot glissant)*

Retraite en	Âge	%(43ans)	Âge pivot	Décote/Surcote	Retraite (€ 2019)	Tx Rempl(%)	SMIC (€ 2019)	Retraite/SMIC	R70/SMIC	R75/SMIC	R80/SMIC	R85/SMIC	R90/SMIC
2037	62	93.02%	64 ans 10 mois	-14.17%	2088.51	41.15	1923.21	1.09	0.98	0.92	0.86	0.81	0.76
2038	63	95.35%	64 ans 11 mois	-9.58%	2280.82	44.84	1948.21	1.17	1.07	1.00	0.94	0.88	0.83
2039	64	97.67%	65 ans 0 mois	-5.00%	2483.95	48.74	1973.54	1.26	1.16	1.09	1.02	0.96	0.90
2040	65	100.00%	65 ans 1 mois	-0.42%	2698.43	52.83	1999.19	1.35	1.27	1.19	1.11	1.04	0.98
2041	66	100.00%	65 ans 2 mois	4.17%	2924.86	57.15	2025.18	1.44	1.37	1.29	1.21	1.13	1.06
2042	67	100.00%	65 ans 3 mois	8.75%	3163.85	61.69	2051.51	1.54	1.48	1.39	1.30	1.22	1.15

Retraites possibles et ratios Revenu/SMIC à 70, 75, 80, 85, 90 ans dans le modèle *Destinie2 (revalorisation de la fonction publique)*

Retraite en	Âge	%(43ans)	Âge pivot	Décote/Surcote	Retraite (€ 2019)	Tx Rempl(%)	SMIC (€ 2019)	Retraite/SMIC	R70/SMIC	R75/SMIC	R80/SMIC	R85/SMIC	R90/SMIC
2037	62	93.02%	64 ans 10 mois	-14.17%	2233.47	37.71	1690.87	1.32	1.19	1.12	1.05	0.98	0.92
2038	63	95.35%	64 ans 11 mois	-9.58%	2446.19	40.77	1712.85	1.43	1.30	1.22	1.15	1.07	1.01
2039	64	97.67%	65 ans 0 mois	-5.00%	2672.12	43.97	1735.12	1.54	1.43	1.34	1.25	1.17	1.10
2040	65	100.00%	65 ans 1 mois	-0.42%	2912.03	47.30	1757.68	1.66	1.55	1.46	1.36	1.28	1.20
2041	66	100.00%	65 ans 2 mois	4.17%	3166.72	50.78	1780.53	1.78	1.69	1.58	1.48	1.39	1.30
2042	67	100.00%	65 ans 3 mois	8.75%	3437.04	54.41	1803.67	1.91	1.83	1.72	1.61	1.51	1.42



10.2 Génération 1980 (début en 2002)

Professeur agrégé / Début de carrière à 22 ans / Quotité : 100%

Retraites possibles et ratios Revenu/SMIC à 70, 75, 80, 85, 90 ans dans le modèle *Gouvernement (âge-pivot bloqué à 65 ans)*

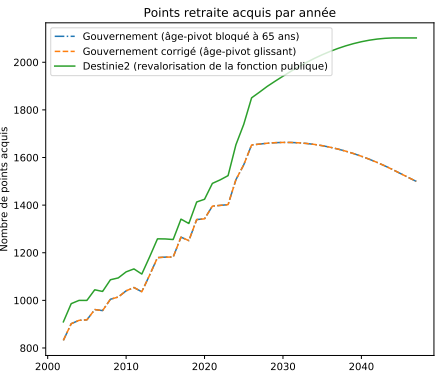
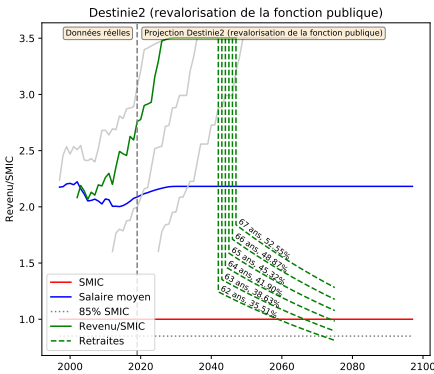
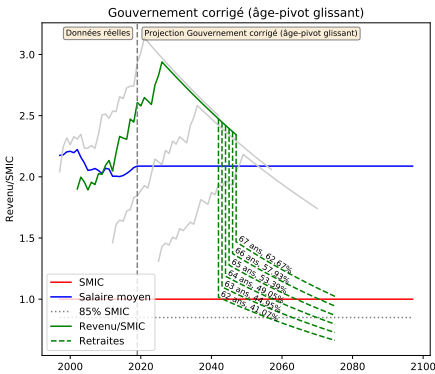
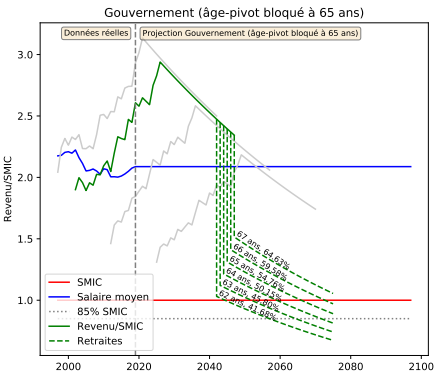
Retraite en	Âge	%(43ans)	Âge pivot	Décote/Surcote	Retraite (€ 2019)	Tx Rempl(%)	SMIC (€ 2019)	Retraite/SMIC	R70/SMIC	R75/SMIC	R80/SMIC	R85/SMIC	R90/SMIC
2042	62	93.02%	65 ans 0 mois	-15.00%	2115.47	41.68	2051.51	1.03	0.93	0.87	0.82	0.77	0.72
2043	63	95.35%	65 ans 0 mois	-10.00%	2329.30	45.80	2078.18	1.12	1.02	0.96	0.90	0.84	0.79
2044	64	97.67%	65 ans 0 mois	-5.00%	2556.18	50.15	2105.20	1.21	1.12	1.05	0.99	0.93	0.87
2045	65	100.00%	65 ans 0 mois	0.00%	2796.78	54.76	2132.56	1.31	1.23	1.15	1.08	1.01	0.95
2046	66	100.00%	65 ans 0 mois	5.00%	3049.60	59.58	2160.29	1.41	1.34	1.26	1.18	1.10	1.04
2047	67	100.00%	65 ans 0 mois	10.00%	3314.89	64.63	2188.37	1.51	1.46	1.37	1.28	1.20	1.13

Retraites possibles et ratios Revenu/SMIC à 70, 75, 80, 85, 90 ans dans le modèle *Gouvernement corrigé (âge-pivot glissant)*

Retraite en	Âge	%(43ans)	Âge pivot	Décote/Surcote	Retraite (€ 2019)	Tx Rempl(%)	SMIC (€ 2019)	Retraite/SMIC	R70/SMIC	R75/SMIC	R80/SMIC	R85/SMIC	R90/SMIC
2042	62	93.02%	65 ans 3 mois	-16.25%	2084.36	41.07	2051.51	1.02	0.92	0.86	0.81	0.75	0.71
2043	63	95.35%	65 ans 4 mois	-11.67%	2286.17	44.95	2078.18	1.10	1.00	0.94	0.88	0.83	0.78
2044	64	97.67%	65 ans 5 mois	-7.08%	2500.12	49.05	2105.20	1.19	1.10	1.03	0.97	0.91	0.85
2045	65	100.00%	65 ans 6 mois	-2.50%	2726.86	53.39	2132.56	1.28	1.20	1.12	1.05	0.99	0.93
2046	66	100.00%	65 ans 7 mois	2.08%	2964.89	57.93	2160.29	1.37	1.30	1.22	1.15	1.07	1.01
2047	67	100.00%	65 ans 8 mois	6.67%	3214.44	62.67	2188.37	1.47	1.41	1.32	1.24	1.16	1.09

Retraites possibles et ratios Revenu/SMIC à 70, 75, 80, 85, 90 ans dans le modèle *Destinie2 (revalorisation de la fonction publique)*

Retraite en	Âge	%(43ans)	Âge pivot	Décote/Surcote	Retraite (€ 2019)	Tx Rempl(%)	SMIC (€ 2019)	Retraite/SMIC	R70/SMIC	R75/SMIC	R80/SMIC	R85/SMIC	R90/SMIC
2042	62	93.02%	65 ans 3 mois	-16.25%	2295.78	36.34	1803.67	1.27	1.15	1.08	1.01	0.95	0.89
2043	63	95.35%	65 ans 4 mois	-11.67%	2527.86	39.50	1827.12	1.38	1.26	1.18	1.11	1.04	0.98
2044	64	97.67%	65 ans 5 mois	-7.08%	2775.39	42.81	1850.87	1.50	1.39	1.30	1.22	1.14	1.07
2045	65	100.00%	65 ans 6 mois	-2.50%	3039.28	46.28	1874.94	1.62	1.52	1.42	1.34	1.25	1.17
2046	66	100.00%	65 ans 7 mois	2.08%	3318.05	49.88	1899.31	1.75	1.66	1.56	1.46	1.37	1.28
2047	67	100.00%	65 ans 8 mois	6.67%	3612.15	53.60	1924.00	1.88	1.81	1.69	1.59	1.49	1.39



10.3 Génération 1990 (début en 2012)

Professeur agrégé / Début de carrière à 22 ans / Quotité : 100%

Retraites possibles et ratios Revenu/SMIC à 70, 75, 80, 85, 90 ans dans le modèle *Gouvernement (âge-pivot bloqué à 65 ans)*

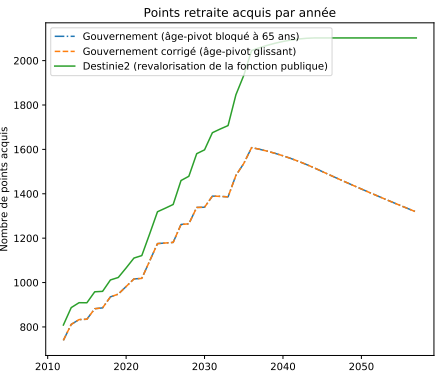
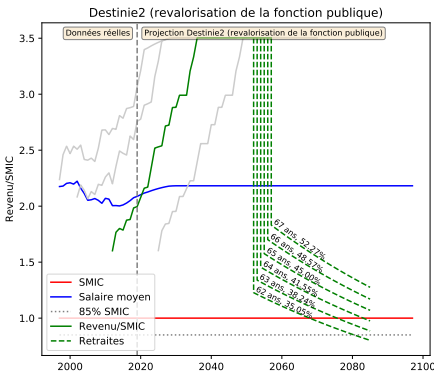
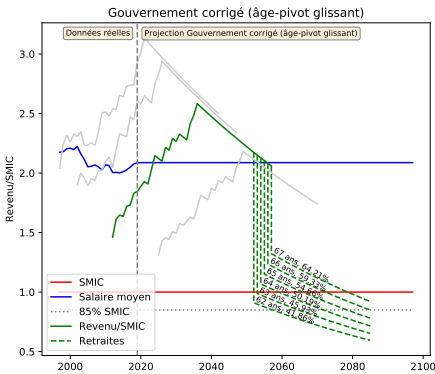
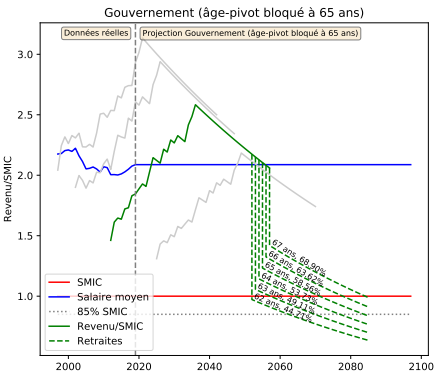
Retraite en	Âge	%(43ans)	Âge pivot	Décote/Surcote	Retraite (€ 2019)	Tx Rempl(%)	SMIC (€ 2019)	Retraite/SMIC	R70/SMIC	R75/SMIC	R80/SMIC	R85/SMIC	R90/SMIC
2052	62	93.02%	65 ans 0 mois	-15.00%	2269.42	44.71	2334.36	0.97	0.88	0.82	0.77	0.72	0.68
2053	63	95.35%	65 ans 0 mois	-10.00%	2497.87	49.11	2364.71	1.06	0.96	0.90	0.85	0.80	0.75
2054	64	97.67%	65 ans 0 mois	-5.00%	2738.31	53.73	2395.45	1.14	1.06	0.99	0.93	0.87	0.82
2055	65	100.00%	65 ans 0 mois	0.00%	2991.00	58.56	2426.59	1.23	1.16	1.08	1.02	0.95	0.89
2056	66	100.00%	65 ans 0 mois	5.00%	3256.18	63.62	2458.13	1.32	1.26	1.18	1.11	1.04	0.97
2057	67	100.00%	65 ans 0 mois	10.00%	3534.12	68.90	2490.09	1.42	1.37	1.28	1.20	1.12	1.05

Retraites possibles et ratios Revenu/SMIC à 70, 75, 80, 85, 90 ans dans le modèle *Gouvernement corrigé (âge-pivot glissant)*

Retraite en	Âge	%(43ans)	Âge pivot	Décote/Surcote	Retraite (€ 2019)	Tx Rempl(%)	SMIC (€ 2019)	Retraite/SMIC	R70/SMIC	R75/SMIC	R80/SMIC	R85/SMIC	R90/SMIC
2052	62	93.02%	66 ans 1 mois	-20.42%	2124.80	41.86	2334.36	0.91	0.82	0.77	0.72	0.68	0.63
2053	63	95.35%	66 ans 2 mois	-15.83%	2335.97	45.93	2364.71	0.99	0.90	0.85	0.79	0.74	0.70
2054	64	97.67%	66 ans 3 mois	-11.25%	2558.16	50.19	2395.45	1.07	0.99	0.93	0.87	0.81	0.76
2055	65	100.00%	66 ans 4 mois	-6.67%	2791.60	54.66	2426.59	1.15	1.08	1.01	0.95	0.89	0.83
2056	66	100.00%	66 ans 5 mois	-2.08%	3036.52	59.33	2458.13	1.24	1.17	1.10	1.03	0.97	0.91
2057	67	100.00%	66 ans 6 mois	2.50%	3293.15	64.21	2490.09	1.32	1.27	1.19	1.12	1.05	0.98

Retraites possibles et ratios Revenu/SMIC à 70, 75, 80, 85, 90 ans dans le modèle *Destinie2 (revalorisation de la fonction publique)*

Retraite en	Âge	%(43ans)	Âge pivot	Décote/Surcote	Retraite (€ 2019)	Tx Rempl(%)	SMIC (€ 2019)	Retraite/SMIC	R70/SMIC	R75/SMIC	R80/SMIC	R85/SMIC	R90/SMIC
2052	62	93.02%	66 ans 1 mois	-20.42%	2539.78	35.33	2052.36	1.24	1.12	1.05	0.98	0.92	0.86
2053	63	95.35%	66 ans 2 mois	-15.83%	2806.28	38.54	2079.04	1.35	1.23	1.16	1.08	1.02	0.95
2054	64	97.67%	66 ans 3 mois	-11.25%	3088.69	41.87	2106.06	1.47	1.36	1.27	1.19	1.12	1.05
2055	65	100.00%	66 ans 4 mois	-6.67%	3387.51	45.33	2133.44	1.59	1.49	1.40	1.31	1.23	1.15
2056	66	100.00%	66 ans 5 mois	-2.08%	3703.23	48.92	2161.18	1.71	1.63	1.53	1.43	1.34	1.26
2057	67	100.00%	66 ans 6 mois	2.50%	4036.37	52.64	2189.27	1.84	1.77	1.66	1.56	1.46	1.37



10.4 Génération 2003 (début en 2025)

Professeur agrégé / Début de carrière à 22 ans / Quotité : 100%

Retraites possibles et ratios Revenu/SMIC à 70, 75, 80, 85, 90 ans dans le modèle *Gouvernement (âge-pivot bloqué à 65 ans)*

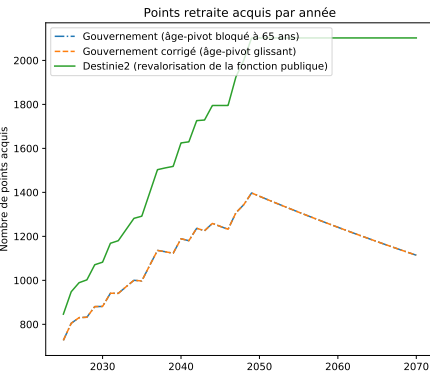
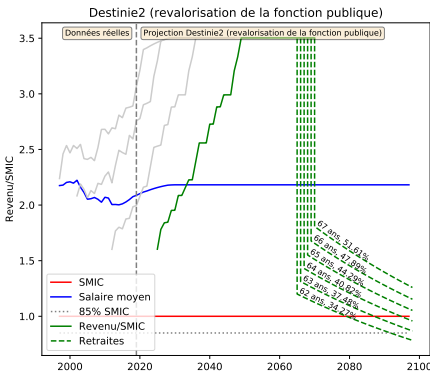
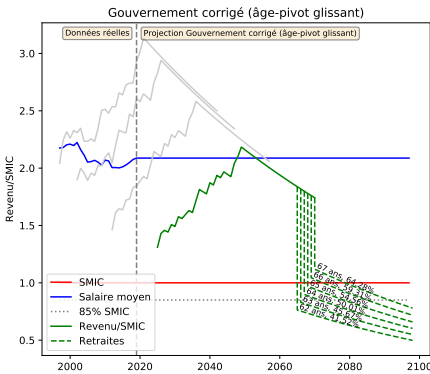
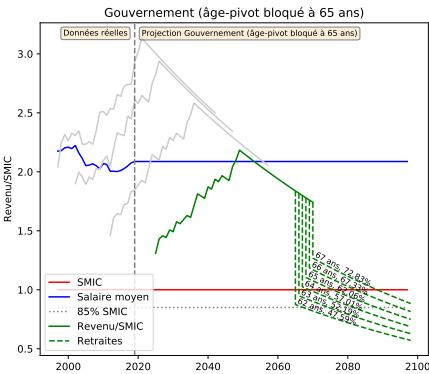
Retraite en	Âge	%(43ans)	Âge pivot	Décote/Surcote	Retraite (€ 2019)	Tx Rempl(%)	SMIC (€ 2019)	Retraite/SMIC	R70/SMIC	R75/SMIC	R80/SMIC	R85/SMIC	R90/SMIC
2065	62	93.02%	65 ans 0 mois	-15.00%	2415.39	47.59	2761.15	0.87	0.79	0.74	0.69	0.65	0.61
2066	63	95.35%	65 ans 0 mois	-10.00%	2654.44	52.19	2797.05	0.95	0.87	0.81	0.76	0.71	0.67
2067	64	97.67%	65 ans 0 mois	-5.00%	2905.73	57.01	2833.41	1.03	0.95	0.89	0.83	0.78	0.73
2068	65	100.00%	65 ans 0 mois	0.00%	3169.52	62.06	2870.25	1.10	1.04	0.97	0.91	0.85	0.80
2069	66	100.00%	65 ans 0 mois	5.00%	3446.06	67.33	2907.56	1.19	1.13	1.06	0.99	0.93	0.87
2070	67	100.00%	65 ans 0 mois	10.00%	3735.62	72.83	2945.36	1.27	1.22	1.14	1.07	1.01	0.94

Retraites possibles et ratios Revenu/SMIC à 70, 75, 80, 85, 90 ans dans le modèle *Gouvernement corrigé (âge-pivot glissant)*

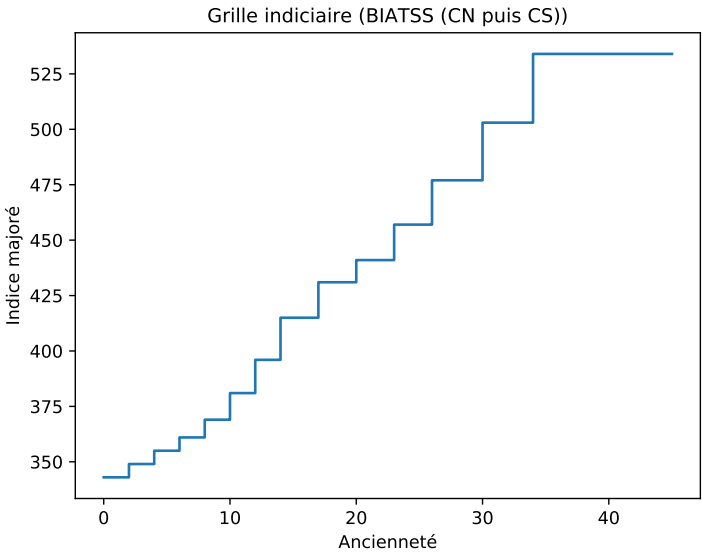
Retraite en	Âge	%(43ans)	Âge pivot	Décote/Surcote	Retraite (€ 2019)	Tx Rempl(%)	SMIC (€ 2019)	Retraite/SMIC	R70/SMIC	R75/SMIC	R80/SMIC	R85/SMIC	R90/SMIC
2065	62	93.02%	67 ans 2 mois	-25.83%	2107.55	41.52	2761.15	0.76	0.69	0.65	0.60	0.57	0.53
2066	63	95.35%	67 ans 3 mois	-21.25%	2322.63	45.67	2797.05	0.83	0.76	0.71	0.67	0.62	0.59
2067	64	97.67%	67 ans 4 mois	-16.67%	2548.88	50.01	2833.41	0.90	0.83	0.78	0.73	0.69	0.64
2068	65	100.00%	67 ans 5 mois	-12.08%	2786.53	54.56	2870.25	0.97	0.91	0.85	0.80	0.75	0.70
2069	66	100.00%	67 ans 6 mois	-7.50%	3035.82	59.31	2907.56	1.04	0.99	0.93	0.87	0.82	0.77
2070	67	100.00%	67 ans 7 mois	-2.92%	3296.97	64.28	2945.36	1.12	1.08	1.01	0.95	0.89	0.83

Retraites possibles et ratios Revenu/SMIC à 70, 75, 80, 85, 90 ans dans le modèle *Destinie2 (revalorisation de la fonction publique)*

Retraite en	Âge	%(43ans)	Âge pivot	Décote/Surcote	Retraite (€ 2019)	Tx Rempl(%)	SMIC (€ 2019)	Retraite/SMIC	R70/SMIC	R75/SMIC	R80/SMIC	R85/SMIC	R90/SMIC
2065	62	93.02%	67 ans 2 mois	-25.83%	2913.74	34.27	2427.59	1.20	1.08	1.01	0.95	0.89	0.84
2066	63	95.35%	67 ans 3 mois	-21.25%	3228.43	37.48	2459.15	1.31	1.20	1.12	1.05	0.99	0.93
2067	64	97.67%	67 ans 4 mois	-16.67%	3561.95	40.82	2491.12	1.43	1.32	1.24	1.16	1.09	1.02
2068	65	100.00%	67 ans 5 mois	-12.08%	3914.87	44.29	2523.50	1.55	1.45	1.36	1.28	1.20	1.12
2069	66	100.00%	67 ans 6 mois	-7.50%	4287.80	47.89	2556.31	1.68	1.59	1.49	1.40	1.31	1.23
2070	67	100.00%	67 ans 7 mois	-2.92%	4681.32	51.61	2589.54	1.81	1.74	1.63	1.53	1.43	1.34



BIATSS (CN puis CS)



Indice majoré	Durée (années)
343	2.00
349	2.00
355	2.00
361	2.00
369	2.00
381	2.00
396	2.00
415	3.00
431	3.00
441	3.00
457	3.00
477	4.00
503	4.00
534	

Début de carrière à 22 ans / Quotité : 100%

Date de naissance (et année de début de carrière)

11.1	Génération 1975 (début en 1997)	56
11.2	Génération 1980 (début en 2002)	57
11.3	Génération 1990 (début en 2012)	58
11.4	Génération 2003 (début en 2025)	59

[Retourner à la liste des métiers](#)

11.1 Génération 1975 (début en 1997)

BIATSS (CN puis CS) / Début de carrière à 22 ans / Quotité : 100%

Retraites possibles et ratios Revenu/SMIC à 70, 75, 80, 85, 90 ans dans le modèle *Gouvernement (âge-pivot bloqué à 65 ans)*

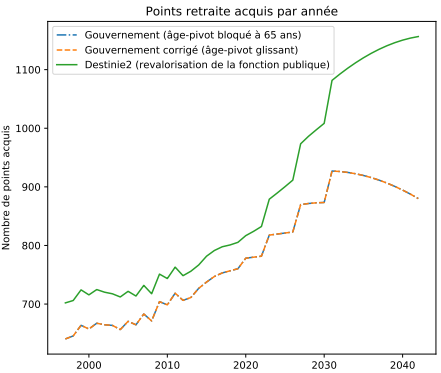
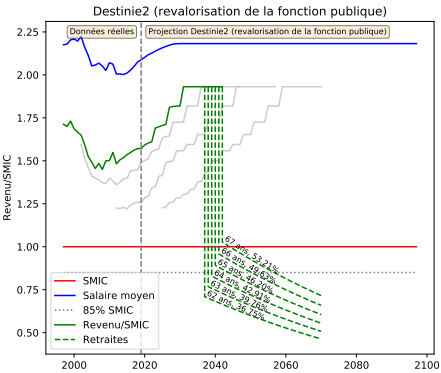
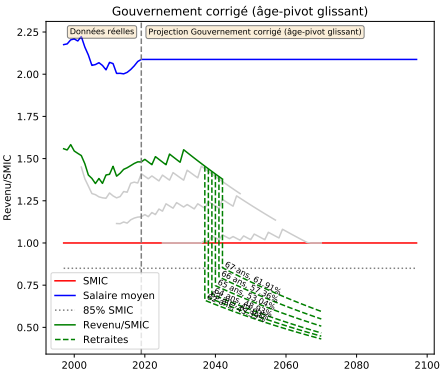
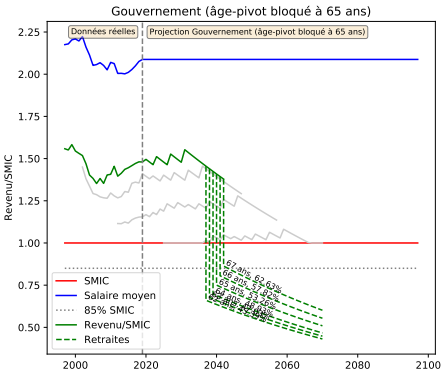
Retraite en	Âge	%(43ans)	Âge pivot	Décote/Surcote	Retraite (€ 2019)	Tx Rempl(%)	SMIC (€ 2019)	Retraite/SMIC	R70/SMIC	R75/SMIC	R80/SMIC	R85/SMIC	R90/SMIC
2037	62	93.02%	64 ans 10 mois	-14.17%	1270.21	45.39	1923.21	0.66	0.60	0.56	0.52	0.49	0.46
2038	63	95.35%	64 ans 11 mois	-9.58%	1318.89	47.03	1948.21	0.68	0.62	0.58	0.54	0.51	0.48
2039	64	97.67%	65 ans 0 mois	-5.00%	1375.09	48.93	1973.54	0.70	0.64	0.60	0.57	0.53	0.50
2040	65	100.00%	65 ans 0 mois	0.00%	1499.93	53.26	1999.19	0.75	0.70	0.66	0.62	0.58	0.54
2041	66	100.00%	65 ans 0 mois	5.00%	1631.80	57.82	2025.18	0.81	0.77	0.72	0.67	0.63	0.59
2042	67	100.00%	65 ans 0 mois	10.00%	1771.09	62.63	2051.51	0.86	0.83	0.78	0.73	0.68	0.64

Retraites possibles et ratios Revenu/SMIC à 70, 75, 80, 85, 90 ans dans le modèle *Gouvernement corrigé (âge-pivot glissant)*

Retraite en	Âge	%(43ans)	Âge pivot	Décote/Surcote	Retraite (€ 2019)	Tx Rempl(%)	SMIC (€ 2019)	Retraite/SMIC	R70/SMIC	R75/SMIC	R80/SMIC	R85/SMIC	R90/SMIC
2037	62	93.02%	64 ans 10 mois	-14.17%	1270.21	45.39	1923.21	0.66	0.60	0.56	0.52	0.49	0.46
2038	63	95.35%	64 ans 11 mois	-9.58%	1318.89	47.03	1948.21	0.68	0.62	0.58	0.54	0.51	0.48
2039	64	97.67%	65 ans 0 mois	-5.00%	1375.09	48.93	1973.54	0.70	0.64	0.60	0.57	0.53	0.50
2040	65	100.00%	65 ans 1 mois	-0.42%	1493.68	53.04	1999.19	0.75	0.70	0.66	0.62	0.58	0.54
2041	66	100.00%	65 ans 2 mois	4.17%	1618.85	57.36	2025.18	0.80	0.76	0.71	0.67	0.63	0.59
2042	67	100.00%	65 ans 3 mois	8.75%	1750.96	61.91	2051.51	0.85	0.82	0.77	0.72	0.68	0.63

Retraites possibles et ratios Revenu/SMIC à 70, 75, 80, 85, 90 ans dans le modèle *Destinie2 (revalorisation de la fonction publique)*

Retraite en	Âge	%(43ans)	Âge pivot	Décote/Surcote	Retraite (€ 2019)	Tx Rempl(%)	SMIC (€ 2019)	Retraite/SMIC	R70/SMIC	R75/SMIC	R80/SMIC	R85/SMIC	R90/SMIC
2037	62	93.02%	64 ans 10 mois	-14.17%	1242.22	38.04	1690.87	0.73	0.66	0.62	0.58	0.55	0.51
2038	63	95.35%	64 ans 11 mois	-9.58%	1360.16	41.12	1712.85	0.79	0.73	0.68	0.64	0.60	0.56
2039	64	97.67%	65 ans 0 mois	-5.00%	1485.42	44.33	1735.12	0.86	0.79	0.74	0.70	0.65	0.61
2040	65	100.00%	65 ans 1 mois	-0.42%	1618.40	47.68	1757.68	0.92	0.86	0.81	0.76	0.71	0.67
2041	66	100.00%	65 ans 2 mois	4.17%	1759.55	51.17	1780.53	0.99	0.94	0.88	0.82	0.77	0.72
2042	67	100.00%	65 ans 3 mois	8.75%	1909.34	54.81	1803.67	1.06	1.02	0.95	0.89	0.84	0.79



11.2 Génération 1980 (début en 2002)

BIATSS (CN puis CS) / Début de carrière à 22 ans / Quotité : 100%

Retraites possibles et ratios Revenu/SMIC à 70, 75, 80, 85, 90 ans dans le modèle *Gouvernement (âge-pivot bloqué à 65 ans)*

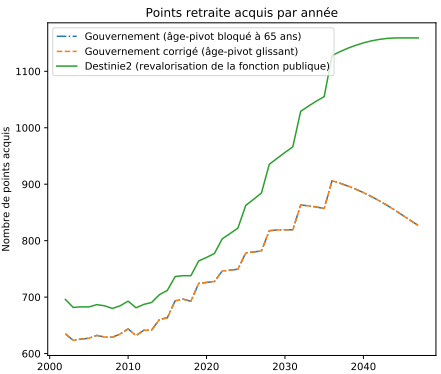
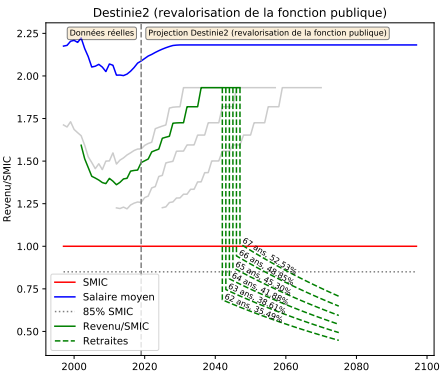
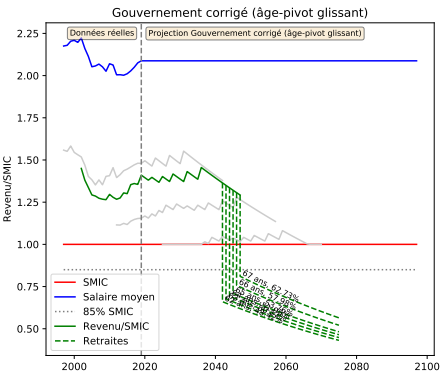
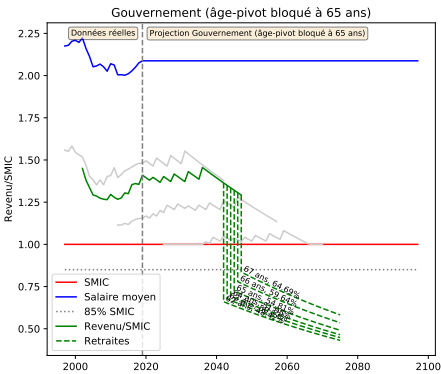
Retraite en	Âge	%(43ans)	Âge pivot	Décote/Surcote	Retraite (€ 2019)	Tx Rempl(%)	SMIC (€ 2019)	Retraite/SMIC	R70/SMIC	R75/SMIC	R80/SMIC	R85/SMIC	R90/SMIC
2042	62	93.02%	65 ans 0 mois	-15.00%	1354.95	48.42	2051.51	0.66	0.60	0.56	0.52	0.49	0.46
2043	63	95.35%	65 ans 0 mois	-10.00%	1406.88	50.17	2078.18	0.68	0.62	0.58	0.54	0.51	0.48
2044	64	97.67%	65 ans 0 mois	-5.00%	1459.93	51.95	2105.20	0.69	0.64	0.60	0.56	0.53	0.50
2045	65	100.00%	65 ans 0 mois	0.00%	1543.57	54.81	2132.56	0.72	0.68	0.64	0.60	0.56	0.52
2046	66	100.00%	65 ans 0 mois	5.00%	1683.06	59.64	2160.29	0.78	0.74	0.69	0.65	0.61	0.57
2047	67	100.00%	65 ans 0 mois	10.00%	1829.43	64.69	2188.37	0.84	0.80	0.75	0.71	0.66	0.62

Retraites possibles et ratios Revenu/SMIC à 70, 75, 80, 85, 90 ans dans le modèle *Gouvernement corrigé (âge-pivot glissant)*

Retraite en	Âge	%(43ans)	Âge pivot	Décote/Surcote	Retraite (€ 2019)	Tx Rempl(%)	SMIC (€ 2019)	Retraite/SMIC	R70/SMIC	R75/SMIC	R80/SMIC	R85/SMIC	R90/SMIC
2042	62	93.02%	65 ans 3 mois	-16.25%	1354.95	48.42	2051.51	0.66	0.60	0.56	0.52	0.49	0.46
2043	63	95.35%	65 ans 4 mois	-11.67%	1406.88	50.17	2078.18	0.68	0.62	0.58	0.54	0.51	0.48
2044	64	97.67%	65 ans 5 mois	-7.08%	1459.93	51.95	2105.20	0.69	0.64	0.60	0.56	0.53	0.50
2045	65	100.00%	65 ans 6 mois	-2.50%	1514.12	53.76	2132.56	0.71	0.67	0.62	0.58	0.55	0.51
2046	66	100.00%	65 ans 7 mois	2.08%	1636.31	57.98	2160.29	0.76	0.72	0.67	0.63	0.59	0.56
2047	67	100.00%	65 ans 8 mois	6.67%	1773.99	62.73	2188.37	0.81	0.78	0.73	0.69	0.64	0.60

Retraites possibles et ratios Revenu/SMIC à 70, 75, 80, 85, 90 ans dans le modèle *Destinie2 (revalorisation de la fonction publique)*

Retraite en	Âge	%(43ans)	Âge pivot	Décote/Surcote	Retraite (€ 2019)	Tx Rempl(%)	SMIC (€ 2019)	Retraite/SMIC	R70/SMIC	R75/SMIC	R80/SMIC	R85/SMIC	R90/SMIC
2042	62	93.02%	65 ans 3 mois	-16.25%	1274.73	36.59	1803.67	0.71	0.64	0.60	0.56	0.53	0.49
2043	63	95.35%	65 ans 4 mois	-11.67%	1403.29	39.77	1827.12	0.77	0.70	0.66	0.62	0.58	0.54
2044	64	97.67%	65 ans 5 mois	-7.08%	1540.38	43.09	1850.87	0.83	0.77	0.72	0.68	0.63	0.59
2045	65	100.00%	65 ans 6 mois	-2.50%	1686.52	46.58	1874.94	0.90	0.84	0.79	0.74	0.69	0.65
2046	66	100.00%	65 ans 7 mois	2.08%	1840.88	50.19	1899.31	0.97	0.92	0.86	0.81	0.76	0.71
2047	67	100.00%	65 ans 8 mois	6.67%	2003.71	53.92	1924.00	1.04	1.00	0.94	0.88	0.83	0.77



11.3 Génération 1990 (début en 2012)

BIATSS (CN puis CS) / Début de carrière à 22 ans / Quotité : 100%

Retraites possibles et ratios Revenu/SMIC à 70, 75, 80, 85, 90 ans dans le modèle *Gouvernement (âge-pivot bloqué à 65 ans)*

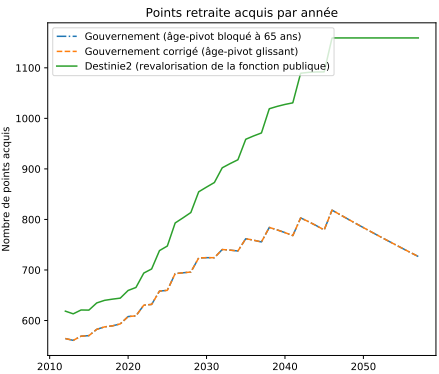
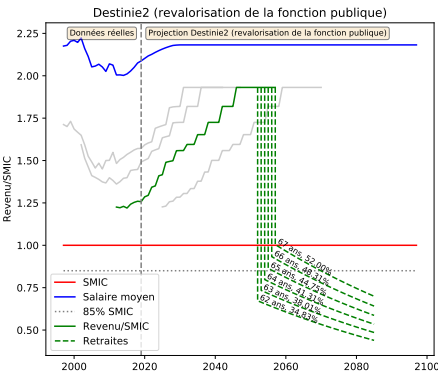
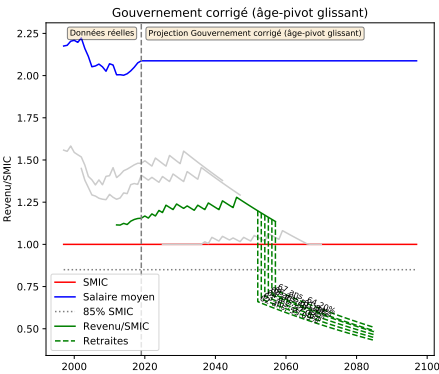
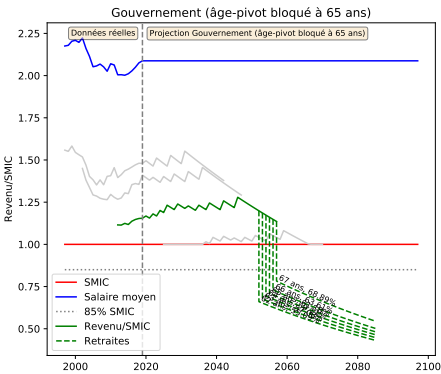
Retraite en	Âge	%(43ans)	Âge pivot	Décote/Surcote	Retraite (€ 2019)	Tx Rempl(%)	SMIC (€ 2019)	Retraite/SMIC	R70/SMIC	R75/SMIC	R80/SMIC	R85/SMIC	R90/SMIC
2052	62	93.02%	65 ans 0 mois	-15.00%	1541.76	55.09	2334.36	0.66	0.60	0.56	0.52	0.49	0.46
2053	63	95.35%	65 ans 0 mois	-10.00%	1600.85	57.08	2364.71	0.68	0.62	0.58	0.54	0.51	0.48
2054	64	97.67%	65 ans 0 mois	-5.00%	1661.22	59.11	2395.45	0.69	0.64	0.60	0.56	0.53	0.50
2055	65	100.00%	65 ans 0 mois	0.00%	1722.88	61.18	2426.59	0.71	0.67	0.62	0.58	0.55	0.51
2056	66	100.00%	65 ans 0 mois	5.00%	1795.06	63.61	2458.13	0.73	0.69	0.65	0.61	0.57	0.54
2057	67	100.00%	65 ans 0 mois	10.00%	1948.29	68.89	2490.09	0.78	0.75	0.71	0.66	0.62	0.58

Retraites possibles et ratios Revenu/SMIC à 70, 75, 80, 85, 90 ans dans le modèle *Gouvernement corrigé (âge-pivot glissant)*

Retraite en	Âge	%(43ans)	Âge pivot	Décote/Surcote	Retraite (€ 2019)	Tx Rempl(%)	SMIC (€ 2019)	Retraite/SMIC	R70/SMIC	R75/SMIC	R80/SMIC	R85/SMIC	R90/SMIC
2052	62	93.02%	66 ans 1 mois	-20.42%	1541.76	55.09	2334.36	0.66	0.60	0.56	0.52	0.49	0.46
2053	63	95.35%	66 ans 2 mois	-15.83%	1600.85	57.08	2364.71	0.68	0.62	0.58	0.54	0.51	0.48
2054	64	97.67%	66 ans 3 mois	-11.25%	1661.22	59.11	2395.45	0.69	0.64	0.60	0.56	0.53	0.50
2055	65	100.00%	66 ans 4 mois	-6.67%	1722.88	61.18	2426.59	0.71	0.67	0.62	0.58	0.55	0.51
2056	66	100.00%	66 ans 5 mois	-2.08%	1745.28	61.84	2458.13	0.71	0.67	0.63	0.59	0.56	0.52
2057	67	100.00%	66 ans 6 mois	2.50%	1815.45	64.20	2490.09	0.73	0.70	0.66	0.62	0.58	0.54

Retraites possibles et ratios Revenu/SMIC à 70, 75, 80, 85, 90 ans dans le modèle *Destinie2 (revalorisation de la fonction publique)*

Retraite en	Âge	%(43ans)	Âge pivot	Décote/Surcote	Retraite (€ 2019)	Tx Rempl(%)	SMIC (€ 2019)	Retraite/SMIC	R70/SMIC	R75/SMIC	R80/SMIC	R85/SMIC	R90/SMIC
2052	62	93.02%	66 ans 1 mois	-20.42%	1399.77	35.32	2052.36	0.68	0.62	0.58	0.54	0.51	0.48
2053	63	95.35%	66 ans 2 mois	-15.83%	1546.67	38.52	2079.04	0.74	0.68	0.64	0.60	0.56	0.52
2054	64	97.67%	66 ans 3 mois	-11.25%	1702.35	41.85	2106.06	0.81	0.75	0.70	0.66	0.62	0.58
2055	65	100.00%	66 ans 4 mois	-6.67%	1867.06	45.31	2133.44	0.88	0.82	0.77	0.72	0.68	0.63
2056	66	100.00%	66 ans 5 mois	-2.08%	2041.10	48.90	2161.18	0.94	0.90	0.84	0.79	0.74	0.69
2057	67	100.00%	66 ans 6 mois	2.50%	2224.74	52.62	2189.27	1.02	0.98	0.92	0.86	0.81	0.76



11.4 Génération 2003 (début en 2025)

BIATSS (CN puis CS) / Début de carrière à 22 ans / Quotité : 100%

Retraites possibles et ratios Revenu/SMIC à 70, 75, 80, 85, 90 ans dans le modèle *Gouvernement (âge-pivot bloqué à 65 ans)*

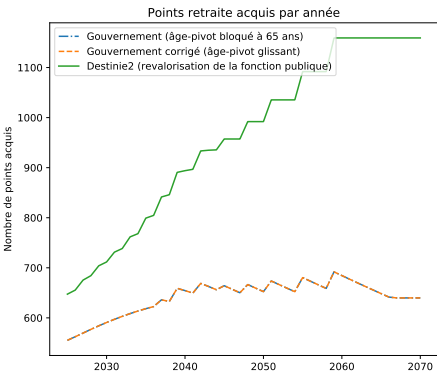
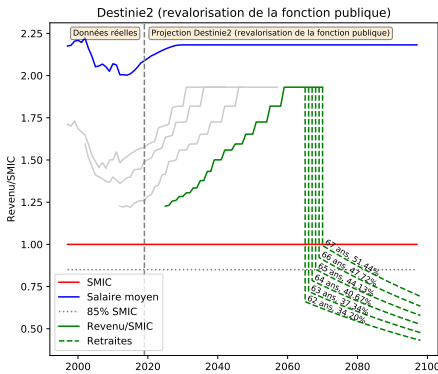
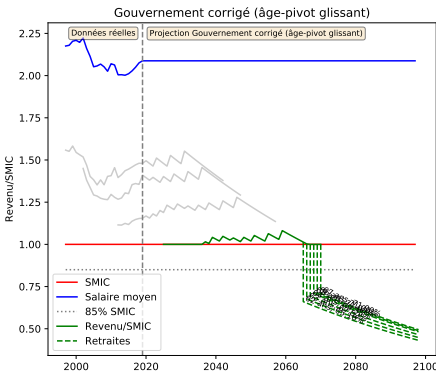
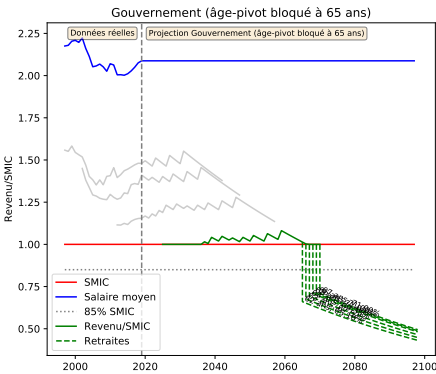
Retraite en	Âge	%(43ans)	Âge pivot	Décote/Surcote	Retraite (€ 2019)	Tx Rempl(%)	SMIC (€ 2019)	Retraite/SMIC	R70/SMIC	R75/SMIC	R80/SMIC	R85/SMIC	R90/SMIC
2065	62	93.02%	65 ans 0 mois	-15.00%	1823.65	65.16	2761.15	0.66	0.60	0.56	0.52	0.49	0.46
2066	63	95.35%	65 ans 0 mois	-10.00%	1893.54	67.52	2797.05	0.68	0.62	0.58	0.54	0.51	0.48
2067	64	97.67%	65 ans 0 mois	-5.00%	1964.94	69.35	2833.41	0.69	0.64	0.60	0.56	0.53	0.50
2068	65	100.00%	65 ans 0 mois	0.00%	2037.87	71.00	2870.25	0.71	0.67	0.62	0.58	0.55	0.51
2069	66	100.00%	65 ans 0 mois	5.00%	2064.37	71.00	2907.56	0.71	0.67	0.63	0.59	0.56	0.52
2070	67	100.00%	65 ans 0 mois	10.00%	2091.20	71.00	2945.36	0.71	0.68	0.64	0.60	0.56	0.53

Retraites possibles et ratios Revenu/SMIC à 70, 75, 80, 85, 90 ans dans le modèle *Gouvernement corrigé (âge-pivot glissant)*

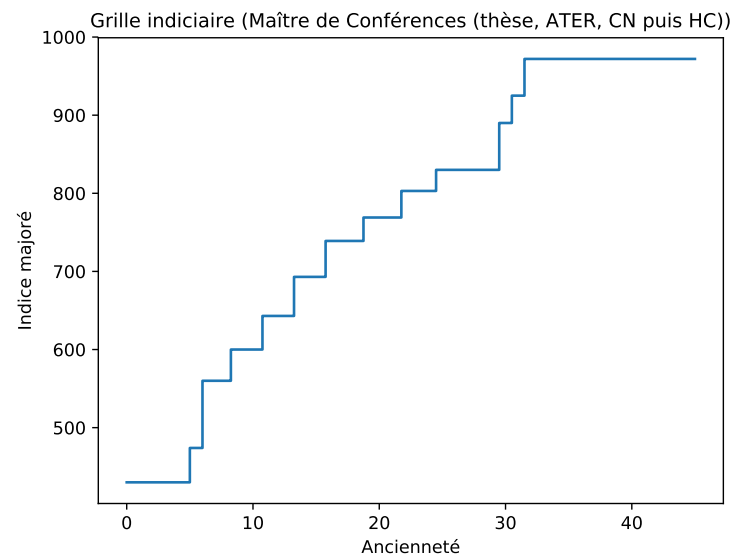
Retraite en	Âge	%(43ans)	Âge pivot	Décote/Surcote	Retraite (€ 2019)	Tx Rempl(%)	SMIC (€ 2019)	Retraite/SMIC	R70/SMIC	R75/SMIC	R80/SMIC	R85/SMIC	R90/SMIC
2065	62	93.02%	67 ans 2 mois	-25.83%	1823.65	65.16	2761.15	0.66	0.60	0.56	0.52	0.49	0.46
2066	63	95.35%	67 ans 3 mois	-21.25%	1893.54	67.52	2797.05	0.68	0.62	0.58	0.54	0.51	0.48
2067	64	97.67%	67 ans 4 mois	-16.67%	1964.94	69.35	2833.41	0.69	0.64	0.60	0.56	0.53	0.50
2068	65	100.00%	67 ans 5 mois	-12.08%	2037.87	71.00	2870.25	0.71	0.67	0.62	0.58	0.55	0.51
2069	66	100.00%	67 ans 6 mois	-7.50%	2064.37	71.00	2907.56	0.71	0.67	0.63	0.59	0.56	0.52
2070	67	100.00%	67 ans 7 mois	-2.92%	2091.20	71.00	2945.36	0.71	0.68	0.64	0.60	0.56	0.53

Retraites possibles et ratios Revenu/SMIC à 70, 75, 80, 85, 90 ans dans le modèle *Destinie2 (revalorisation de la fonction publique)*

Retraite en	Âge	%(43ans)	Âge pivot	Décote/Surcote	Retraite (€ 2019)	Tx Rempl(%)	SMIC (€ 2019)	Retraite/SMIC	R70/SMIC	R75/SMIC	R80/SMIC	R85/SMIC	R90/SMIC
2065	62	93.02%	67 ans 2 mois	-25.83%	1603.34	34.20	2427.59	0.66	0.60	0.56	0.52	0.49	0.46
2066	63	95.35%	67 ans 3 mois	-21.25%	1773.33	37.34	2459.15	0.72	0.66	0.62	0.58	0.54	0.51
2067	64	97.67%	67 ans 4 mois	-16.67%	1956.74	40.67	2491.12	0.79	0.73	0.68	0.64	0.60	0.56
2068	65	100.00%	67 ans 5 mois	-12.08%	2150.84	44.13	2523.50	0.85	0.80	0.75	0.70	0.66	0.62
2069	66	100.00%	67 ans 6 mois	-7.50%	2355.95	47.72	2556.31	0.92	0.88	0.82	0.77	0.72	0.68
2070	67	100.00%	67 ans 7 mois	-2.92%	2572.42	51.44	2589.54	0.99	0.96	0.90	0.84	0.79	0.74



Maître de Conférences (thèse, ATER, CN puis HC)



Indice majoré	Durée (années)
430	5.00
474	1.00
560	2.25
600	2.50
643	2.50
693	2.50
739	3.00
769	3.00
803	2.75
830	5.00
890	1.00
925	1.00
972	

Début de carrière à 23 ans / Quotité : 100%

Date de naissance (et année de début de carrière)

12.1	Génération 1975 (début en 1998)	61
12.2	Génération 1980 (début en 2003)	62
12.3	Génération 1990 (début en 2013)	63
12.4	Génération 2003 (début en 2026)	64

[Retourner à la liste des métiers](#)

12.1 Génération 1975 (début en 1998)

Maître de Conférences (thèse, ATER, CN puis HC) / Début de carrière à 23 ans / Quotité : 100%

Retraites possibles et ratios Revenu/SMIC à 70, 75, 80, 85, 90 ans dans le modèle *Gouvernement (âge-pivot bloqué à 65 ans)*

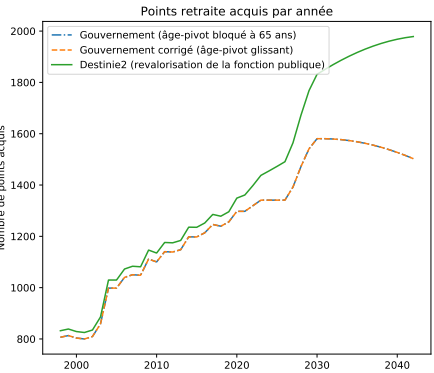
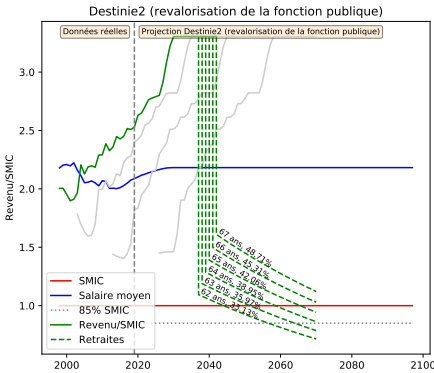
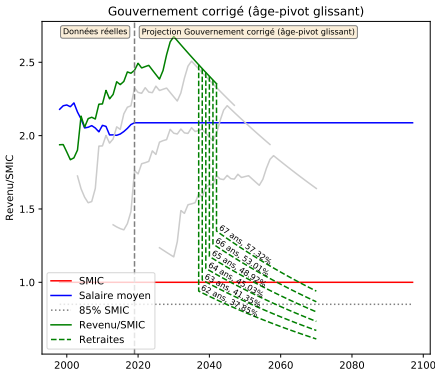
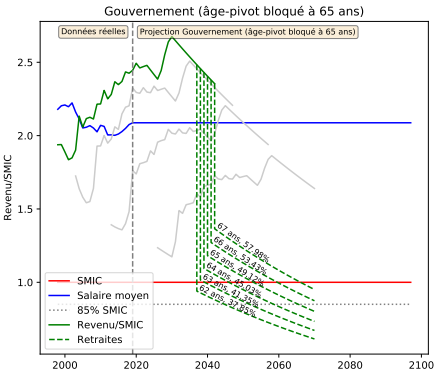
Retraite en	Âge	%(43ans)	Âge pivot	Décote/Surcote	Retraite (€ 2019)	Tx Rempl(%)	SMIC (€ 2019)	Retraite/SMIC	R70/SMIC	R75/SMIC	R80/SMIC	R85/SMIC	R90/SMIC
2037	62	90.70%	64 ans 10 mois	-14.17%	1807.73	37.85	1923.21	0.94	0.85	0.79	0.74	0.70	0.65
2038	63	93.02%	64 ans 11 mois	-9.58%	1979.02	41.35	1948.21	1.02	0.93	0.87	0.82	0.76	0.72
2039	64	95.35%	65 ans 0 mois	-5.00%	2160.23	45.03	1973.54	1.09	1.01	0.95	0.89	0.83	0.78
2040	65	97.67%	65 ans 0 mois	0.00%	2361.67	49.12	1999.19	1.18	1.11	1.04	0.97	0.91	0.86
2041	66	100.00%	65 ans 0 mois	5.00%	2574.80	53.43	2025.18	1.27	1.21	1.13	1.06	0.99	0.93
2042	67	100.00%	65 ans 0 mois	10.00%	2800.20	57.98	2051.51	1.36	1.31	1.23	1.15	1.08	1.01

Retraites possibles et ratios Revenu/SMIC à 70, 75, 80, 85, 90 ans dans le modèle *Gouvernement corrigé (âge-pivot glissant)*

Retraite en	Âge	%(43ans)	Âge pivot	Décote/Surcote	Retraite (€ 2019)	Tx Rempl(%)	SMIC (€ 2019)	Retraite/SMIC	R70/SMIC	R75/SMIC	R80/SMIC	R85/SMIC	R90/SMIC
2037	62	90.70%	64 ans 10 mois	-14.17%	1807.73	37.85	1923.21	0.94	0.85	0.79	0.74	0.70	0.65
2038	63	93.02%	64 ans 11 mois	-9.58%	1979.02	41.35	1948.21	1.02	0.93	0.87	0.82	0.76	0.72
2039	64	95.35%	65 ans 0 mois	-5.00%	2160.23	45.03	1973.54	1.09	1.01	0.95	0.89	0.83	0.78
2040	65	97.67%	65 ans 1 mois	-0.42%	2351.83	48.92	1999.19	1.18	1.10	1.03	0.97	0.91	0.85
2041	66	100.00%	65 ans 2 mois	4.17%	2554.36	53.01	2025.18	1.26	1.20	1.12	1.05	0.99	0.93
2042	67	100.00%	65 ans 3 mois	8.75%	2768.37	57.32	2051.51	1.35	1.30	1.22	1.14	1.07	1.00

Retraites possibles et ratios Revenu/SMIC à 70, 75, 80, 85, 90 ans dans le modèle *Destinie2 (revalorisation de la fonction publique)*

Retraite en	Âge	%(43ans)	Âge pivot	Décote/Surcote	Retraite (€ 2019)	Tx Rempl(%)	SMIC (€ 2019)	Retraite/SMIC	R70/SMIC	R75/SMIC	R80/SMIC	R85/SMIC	R90/SMIC
2037	62	90.70%	64 ans 10 mois	-14.17%	1907.95	34.15	1690.87	1.13	1.02	0.95	0.89	0.84	0.79
2038	63	93.02%	64 ans 11 mois	-9.58%	2096.39	37.04	1712.85	1.22	1.12	1.05	0.98	0.92	0.86
2039	64	95.35%	65 ans 0 mois	-5.00%	2296.97	40.06	1735.12	1.32	1.23	1.15	1.08	1.01	0.95
2040	65	97.67%	65 ans 1 mois	-0.42%	2510.35	43.22	1757.68	1.43	1.34	1.26	1.18	1.10	1.03
2041	66	100.00%	65 ans 2 mois	4.17%	2737.26	46.52	1780.53	1.54	1.46	1.37	1.28	1.20	1.13
2042	67	100.00%	65 ans 3 mois	8.75%	2978.48	49.97	1803.67	1.65	1.59	1.49	1.40	1.31	1.23



12.2 Génération 1980 (début en 2003)

Maître de Conférences (thèse, ATER, CN puis HC) / Début de carrière à 23 ans / Quotité : 100%

Retraites possibles et ratios Revenu/SMIC à 70, 75, 80, 85, 90 ans dans le modèle *Gouvernement (âge-pivot bloqué à 65 ans)*

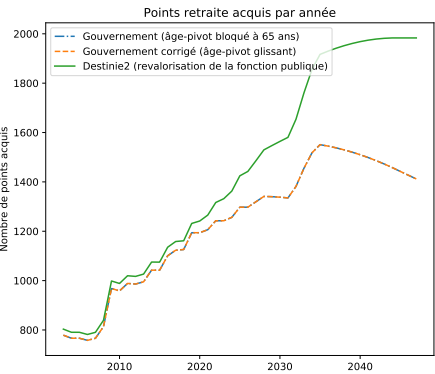
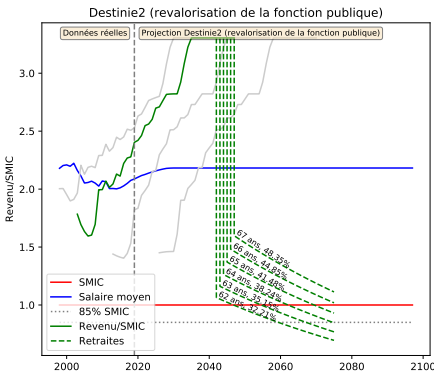
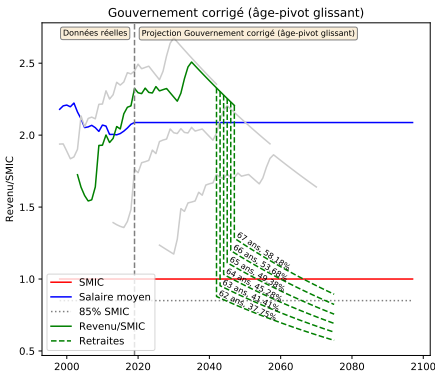
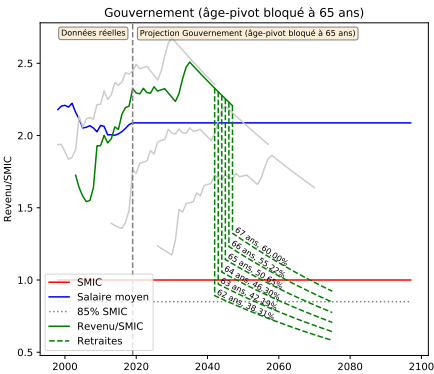
Retraite en	Âge	%(43ans)	Âge pivot	Décote/Surcote	Retraite (€ 2019)	Tx Rempl(%)	SMIC (€ 2019)	Retraite/SMIC	R70/SMIC	R75/SMIC	R80/SMIC	R85/SMIC	R90/SMIC
2042	62	90.70%	65 ans 0 mois	-15.00%	1829.55	38.31	2051.51	0.89	0.80	0.75	0.71	0.66	0.62
2043	63	93.02%	65 ans 0 mois	-10.00%	2019.34	42.19	2078.18	0.97	0.89	0.83	0.78	0.73	0.69
2044	64	95.35%	65 ans 0 mois	-5.00%	2221.03	46.30	2105.20	1.06	0.98	0.92	0.86	0.80	0.75
2045	65	97.67%	65 ans 0 mois	0.00%	2435.24	50.65	2132.56	1.14	1.07	1.00	0.94	0.88	0.83
2046	66	100.00%	65 ans 0 mois	5.00%	2660.67	55.22	2160.29	1.23	1.17	1.10	1.03	0.96	0.90
2047	67	100.00%	65 ans 0 mois	10.00%	2897.55	60.00	2188.37	1.32	1.27	1.19	1.12	1.05	0.98

Retraites possibles et ratios Revenu/SMIC à 70, 75, 80, 85, 90 ans dans le modèle *Gouvernement corrigé (âge-pivot glissant)*

Retraite en	Âge	%(43ans)	Âge pivot	Décote/Surcote	Retraite (€ 2019)	Tx Rempl(%)	SMIC (€ 2019)	Retraite/SMIC	R70/SMIC	R75/SMIC	R80/SMIC	R85/SMIC	R90/SMIC
2042	62	90.70%	65 ans 3 mois	-16.25%	1802.65	37.75	2051.51	0.88	0.79	0.74	0.70	0.65	0.61
2043	63	93.02%	65 ans 4 mois	-11.67%	1981.94	41.41	2078.18	0.95	0.87	0.82	0.77	0.72	0.67
2044	64	95.35%	65 ans 5 mois	-7.08%	2172.32	45.28	2105.20	1.03	0.95	0.90	0.84	0.79	0.74
2045	65	97.67%	65 ans 6 mois	-2.50%	2374.36	49.38	2132.56	1.11	1.04	0.98	0.92	0.86	0.81
2046	66	100.00%	65 ans 7 mois	2.08%	2586.76	53.68	2160.29	1.20	1.14	1.07	1.00	0.94	0.88
2047	67	100.00%	65 ans 8 mois	6.67%	2809.75	58.18	2188.37	1.28	1.24	1.16	1.09	1.02	0.95

Retraites possibles et ratios Revenu/SMIC à 70, 75, 80, 85, 90 ans dans le modèle *Destinie2 (revalorisation de la fonction publique)*

Retraite en	Âge	%(43ans)	Âge pivot	Décote/Surcote	Retraite (€ 2019)	Tx Rempl(%)	SMIC (€ 2019)	Retraite/SMIC	R70/SMIC	R75/SMIC	R80/SMIC	R85/SMIC	R90/SMIC
2042	62	90.70%	65 ans 3 mois	-16.25%	1960.25	32.89	1803.67	1.09	0.98	0.92	0.86	0.81	0.76
2043	63	93.02%	65 ans 4 mois	-11.67%	2165.46	35.87	1827.12	1.19	1.08	1.02	0.95	0.89	0.84
2044	64	95.35%	65 ans 5 mois	-7.08%	2384.78	38.99	1850.87	1.29	1.19	1.12	1.05	0.98	0.92
2045	65	97.67%	65 ans 6 mois	-2.50%	2619.03	42.27	1874.94	1.40	1.31	1.23	1.15	1.08	1.01
2046	66	100.00%	65 ans 7 mois	2.08%	2866.97	45.68	1899.31	1.51	1.43	1.34	1.26	1.18	1.11
2047	67	100.00%	65 ans 8 mois	6.67%	3129.03	49.22	1924.00	1.63	1.56	1.47	1.37	1.29	1.21



12.3 Génération 1990 (début en 2013)

Maître de Conférences (thèse, ATER, CN puis HC) / Début de carrière à 23 ans / Quotité : 100%

Retraites possibles et ratios Revenu/SMIC à 70, 75, 80, 85, 90 ans dans le modèle *Gouvernement (âge-pivot bloqué à 65 ans)*

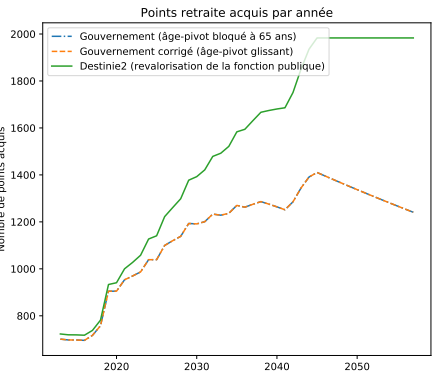
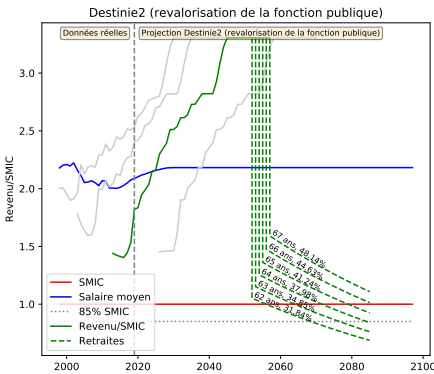
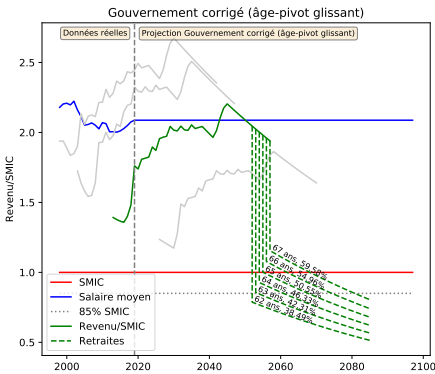
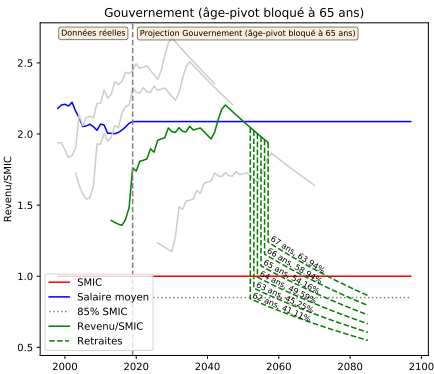
Retraite en	Âge	%(43ans)	Âge pivot	Décote/Surcote	Retraite (€ 2019)	Tx Rempl(%)	SMIC (€ 2019)	Retraite/SMIC	R70/SMIC	R75/SMIC	R80/SMIC	R85/SMIC	R90/SMIC
2052	62	90.70%	65 ans 0 mois	-15.00%	1963.22	41.11	2334.36	0.84	0.76	0.71	0.67	0.62	0.59
2053	63	93.02%	65 ans 0 mois	-10.00%	2165.69	45.25	2364.71	0.92	0.84	0.78	0.74	0.69	0.65
2054	64	95.35%	65 ans 0 mois	-5.00%	2379.16	49.59	2395.45	0.99	0.92	0.86	0.81	0.76	0.71
2055	65	97.67%	65 ans 0 mois	0.00%	2603.85	54.16	2426.59	1.07	1.01	0.94	0.88	0.83	0.78
2056	66	100.00%	65 ans 0 mois	5.00%	2840.02	58.94	2458.13	1.16	1.10	1.03	0.96	0.90	0.85
2057	67	100.00%	65 ans 0 mois	10.00%	3087.88	63.94	2490.09	1.24	1.19	1.12	1.05	0.98	0.92

Retraites possibles et ratios Revenu/SMIC à 70, 75, 80, 85, 90 ans dans le modèle *Gouvernement corrigé (âge-pivot glissant)*

Retraite en	Âge	%(43ans)	Âge pivot	Décote/Surcote	Retraite (€ 2019)	Tx Rempl(%)	SMIC (€ 2019)	Retraite/SMIC	R70/SMIC	R75/SMIC	R80/SMIC	R85/SMIC	R90/SMIC
2052	62	90.70%	66 ans 1 mois	-20.42%	1838.11	38.49	2334.36	0.79	0.71	0.67	0.62	0.59	0.55
2053	63	93.02%	66 ans 2 mois	-15.83%	2025.32	42.31	2364.71	0.86	0.78	0.73	0.69	0.64	0.60
2054	64	95.35%	66 ans 3 mois	-11.25%	2222.63	46.33	2395.45	0.93	0.86	0.80	0.75	0.71	0.66
2055	65	97.67%	66 ans 4 mois	-6.67%	2430.26	50.55	2426.59	1.00	0.94	0.88	0.83	0.77	0.73
2056	66	100.00%	66 ans 5 mois	-2.08%	2648.43	54.96	2458.13	1.08	1.02	0.96	0.90	0.84	0.79
2057	67	100.00%	66 ans 6 mois	2.50%	2877.34	59.58	2490.09	1.16	1.11	1.04	0.98	0.92	0.86

Retraites possibles et ratios Revenu/SMIC à 70, 75, 80, 85, 90 ans dans le modèle *Destinie2 (revalorisation de la fonction publique)*

Retraite en	Âge	%(43ans)	Âge pivot	Décote/Surcote	Retraite (€ 2019)	Tx Rempl(%)	SMIC (€ 2019)	Retraite/SMIC	R70/SMIC	R75/SMIC	R80/SMIC	R85/SMIC	R90/SMIC
2052	62	90.70%	66 ans 1 mois	-20.42%	2175.03	32.07	2052.36	1.06	0.96	0.90	0.84	0.79	0.74
2053	63	93.02%	66 ans 2 mois	-15.83%	2410.69	35.09	2079.04	1.16	1.06	0.99	0.93	0.87	0.82
2054	64	95.35%	66 ans 3 mois	-11.25%	2660.98	38.24	2106.06	1.26	1.17	1.10	1.03	0.96	0.90
2055	65	97.67%	66 ans 4 mois	-6.67%	2926.37	41.51	2133.44	1.37	1.29	1.21	1.13	1.06	0.99
2056	66	100.00%	66 ans 5 mois	-2.08%	3207.32	44.91	2161.18	1.48	1.41	1.32	1.24	1.16	1.09
2057	67	100.00%	66 ans 6 mois	2.50%	3504.31	48.44	2189.27	1.60	1.54	1.44	1.35	1.27	1.19



12.4 Génération 2003 (début en 2026)

Maître de Conférences (thèse, ATER, CN puis HC) / Début de carrière à 23 ans / Quotité : 100%

Retraites possibles et ratios Revenu/SMIC à 70, 75, 80, 85, 90 ans dans le modèle *Gouvernement (âge-pivot bloqué à 65 ans)*

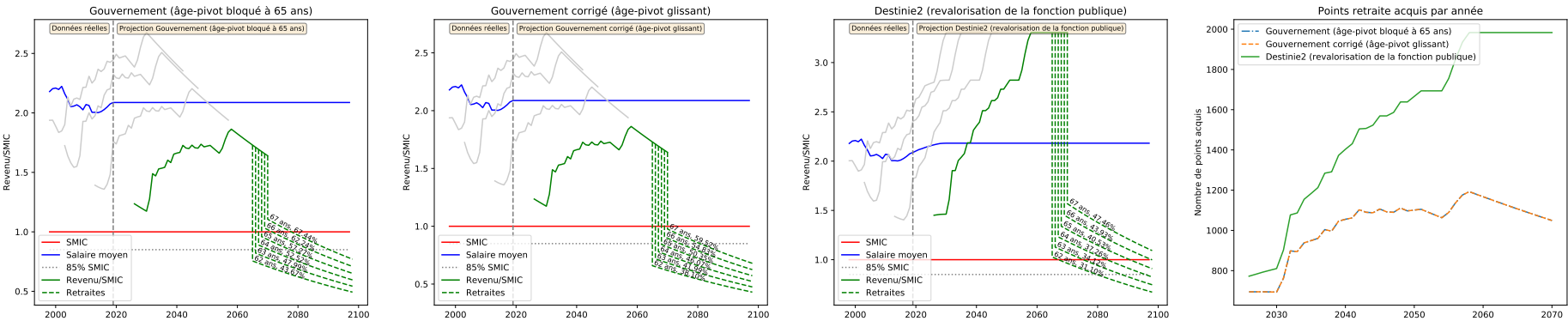
Retraite en	Âge	%(43ans)	Âge pivot	Décote/Surcote	Retraite (€ 2019)	Tx Rempl(%)	SMIC (€ 2019)	Retraite/SMIC	R70/SMIC	R75/SMIC	R80/SMIC	R85/SMIC	R90/SMIC
2065	62	90.70%	65 ans 0 mois	-15.00%	2085.51	43.67	2761.15	0.76	0.68	0.64	0.60	0.56	0.53
2066	63	93.02%	65 ans 0 mois	-10.00%	2296.85	47.99	2797.05	0.82	0.75	0.70	0.66	0.62	0.58
2067	64	95.35%	65 ans 0 mois	-5.00%	2519.41	52.52	2833.41	0.89	0.82	0.77	0.72	0.68	0.64
2068	65	97.67%	65 ans 0 mois	0.00%	2753.41	57.27	2870.25	0.96	0.90	0.84	0.79	0.74	0.69
2069	66	100.00%	65 ans 0 mois	5.00%	2999.09	62.24	2907.56	1.03	0.98	0.92	0.86	0.81	0.76
2070	67	100.00%	65 ans 0 mois	10.00%	3256.69	67.44	2945.36	1.11	1.06	1.00	0.93	0.88	0.82

Retraites possibles et ratios Revenu/SMIC à 70, 75, 80, 85, 90 ans dans le modèle *Gouvernement corrigé (âge-pivot glissant)*

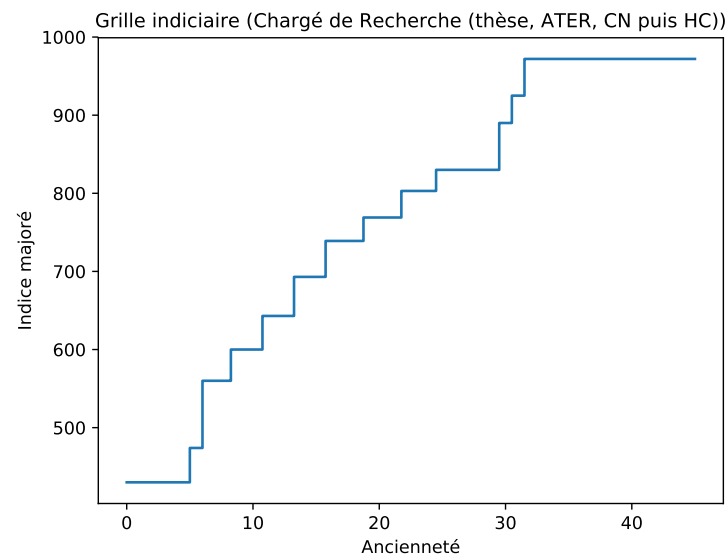
Retraite en	Âge	%(43ans)	Âge pivot	Décote/Surcote	Retraite (€ 2019)	Tx Rempl(%)	SMIC (€ 2019)	Retraite/SMIC	R70/SMIC	R75/SMIC	R80/SMIC	R85/SMIC	R90/SMIC
2065	62	90.70%	67 ans 2 mois	-25.83%	1819.71	38.10	2761.15	0.66	0.59	0.56	0.52	0.49	0.46
2066	63	93.02%	67 ans 3 mois	-21.25%	2009.75	41.99	2797.05	0.72	0.66	0.62	0.58	0.54	0.51
2067	64	95.35%	67 ans 4 mois	-16.67%	2210.01	46.07	2833.41	0.78	0.72	0.68	0.63	0.59	0.56
2068	65	97.67%	67 ans 5 mois	-12.08%	2420.71	50.35	2870.25	0.84	0.79	0.74	0.69	0.65	0.61
2069	66	100.00%	67 ans 6 mois	-7.50%	2642.06	54.83	2907.56	0.91	0.86	0.81	0.76	0.71	0.67
2070	67	100.00%	67 ans 7 mois	-2.92%	2874.28	59.52	2945.36	0.98	0.94	0.88	0.83	0.77	0.73

Retraites possibles et ratios Revenu/SMIC à 70, 75, 80, 85, 90 ans dans le modèle *Destinie2 (revalorisation de la fonction publique)*

Retraite en	Âge	%(43ans)	Âge pivot	Décote/Surcote	Retraite (€ 2019)	Tx Rempl(%)	SMIC (€ 2019)	Retraite/SMIC	R70/SMIC	R75/SMIC	R80/SMIC	R85/SMIC	R90/SMIC
2065	62	90.70%	67 ans 2 mois	-25.83%	2494.57	31.10	2427.59	1.03	0.93	0.87	0.81	0.76	0.72
2066	63	93.02%	67 ans 3 mois	-21.25%	2772.24	34.12	2459.15	1.13	1.03	0.97	0.91	0.85	0.80
2067	64	95.35%	67 ans 4 mois	-16.67%	3067.20	37.26	2491.12	1.23	1.14	1.07	1.00	0.94	0.88
2068	65	97.67%	67 ans 5 mois	-12.08%	3380.01	40.53	2523.50	1.34	1.26	1.18	1.10	1.03	0.97
2069	66	100.00%	67 ans 6 mois	-7.50%	3711.21	43.93	2556.31	1.45	1.38	1.29	1.21	1.14	1.06
2070	67	100.00%	67 ans 7 mois	-2.92%	4061.37	47.46	2589.54	1.57	1.51	1.41	1.33	1.24	1.17



Chargé de Recherche (thèse, ATER, CN puis HC)



Indice majoré	Durée (années)
430	5.00
474	1.00
560	2.25
600	2.50
643	2.50
693	2.50
739	3.00
769	3.00
803	2.75
830	5.00
890	1.00
925	1.00
972	

Début de carrière à 23 ans / Quotité : 100%

Date de naissance (et année de début de carrière)

13.1	Génération 1975 (début en 1998)	66
13.2	Génération 1980 (début en 2003)	67
13.3	Génération 1990 (début en 2013)	68
13.4	Génération 2003 (début en 2026)	69

[Retourner à la liste des métiers](#)

13.1 Génération 1975 (début en 1998)

Chargé de Recherche (thèse, ATER, CN puis HC) / Début de carrière à 23 ans / Quotité : 100%

Retraites possibles et ratios Revenu/SMIC à 70, 75, 80, 85, 90 ans dans le modèle *Gouvernement (âge-pivot bloqué à 65 ans)*

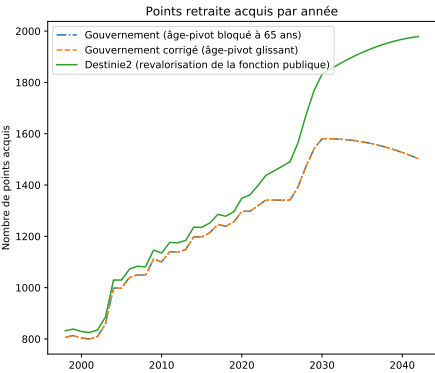
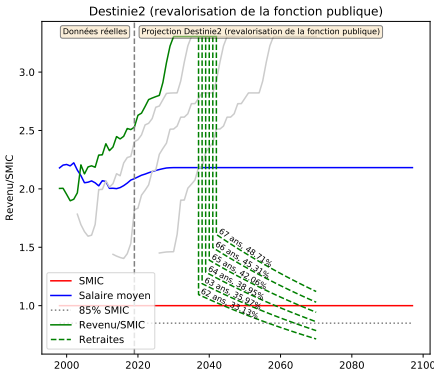
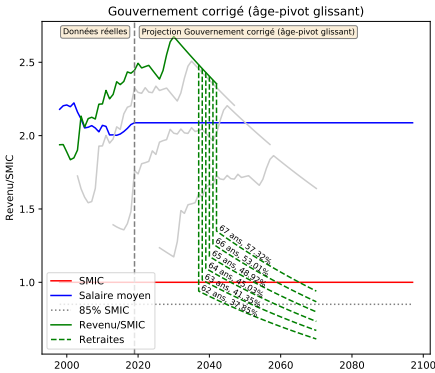
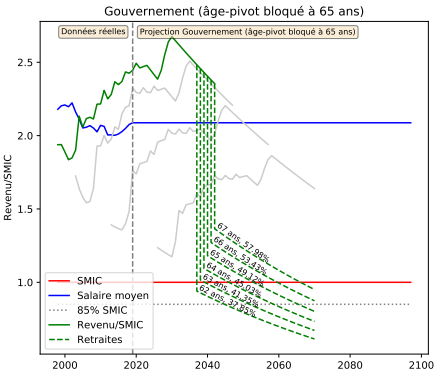
Retraite en	Âge	%(43ans)	Âge pivot	Décote/Surcote	Retraite (€ 2019)	Tx Rempl(%)	SMIC (€ 2019)	Retraite/SMIC	R70/SMIC	R75/SMIC	R80/SMIC	R85/SMIC	R90/SMIC
2037	62	90.70%	64 ans 10 mois	-14.17%	1807.73	37.85	1923.21	0.94	0.85	0.79	0.74	0.70	0.65
2038	63	93.02%	64 ans 11 mois	-9.58%	1979.02	41.35	1948.21	1.02	0.93	0.87	0.82	0.76	0.72
2039	64	95.35%	65 ans 0 mois	-5.00%	2160.23	45.03	1973.54	1.09	1.01	0.95	0.89	0.83	0.78
2040	65	97.67%	65 ans 0 mois	0.00%	2361.67	49.12	1999.19	1.18	1.11	1.04	0.97	0.91	0.86
2041	66	100.00%	65 ans 0 mois	5.00%	2574.80	53.43	2025.18	1.27	1.21	1.13	1.06	0.99	0.93
2042	67	100.00%	65 ans 0 mois	10.00%	2800.20	57.98	2051.51	1.36	1.31	1.23	1.15	1.08	1.01

Retraites possibles et ratios Revenu/SMIC à 70, 75, 80, 85, 90 ans dans le modèle *Gouvernement corrigé (âge-pivot glissant)*

Retraite en	Âge	%(43ans)	Âge pivot	Décote/Surcote	Retraite (€ 2019)	Tx Rempl(%)	SMIC (€ 2019)	Retraite/SMIC	R70/SMIC	R75/SMIC	R80/SMIC	R85/SMIC	R90/SMIC
2037	62	90.70%	64 ans 10 mois	-14.17%	1807.73	37.85	1923.21	0.94	0.85	0.79	0.74	0.70	0.65
2038	63	93.02%	64 ans 11 mois	-9.58%	1979.02	41.35	1948.21	1.02	0.93	0.87	0.82	0.76	0.72
2039	64	95.35%	65 ans 0 mois	-5.00%	2160.23	45.03	1973.54	1.09	1.01	0.95	0.89	0.83	0.78
2040	65	97.67%	65 ans 1 mois	-0.42%	2351.83	48.92	1999.19	1.18	1.10	1.03	0.97	0.91	0.85
2041	66	100.00%	65 ans 2 mois	4.17%	2554.36	53.01	2025.18	1.26	1.20	1.12	1.05	0.99	0.93
2042	67	100.00%	65 ans 3 mois	8.75%	2768.37	57.32	2051.51	1.35	1.30	1.22	1.14	1.07	1.00

Retraites possibles et ratios Revenu/SMIC à 70, 75, 80, 85, 90 ans dans le modèle *Destinie2 (revalorisation de la fonction publique)*

Retraite en	Âge	%(43ans)	Âge pivot	Décote/Surcote	Retraite (€ 2019)	Tx Rempl(%)	SMIC (€ 2019)	Retraite/SMIC	R70/SMIC	R75/SMIC	R80/SMIC	R85/SMIC	R90/SMIC
2037	62	90.70%	64 ans 10 mois	-14.17%	1907.95	34.15	1690.87	1.13	1.02	0.95	0.89	0.84	0.79
2038	63	93.02%	64 ans 11 mois	-9.58%	2096.39	37.04	1712.85	1.22	1.12	1.05	0.98	0.92	0.86
2039	64	95.35%	65 ans 0 mois	-5.00%	2296.97	40.06	1735.12	1.32	1.23	1.15	1.08	1.01	0.95
2040	65	97.67%	65 ans 1 mois	-0.42%	2510.35	43.22	1757.68	1.43	1.34	1.26	1.18	1.10	1.03
2041	66	100.00%	65 ans 2 mois	4.17%	2737.26	46.52	1780.53	1.54	1.46	1.37	1.28	1.20	1.13
2042	67	100.00%	65 ans 3 mois	8.75%	2978.48	49.97	1803.67	1.65	1.59	1.49	1.40	1.31	1.23



13.2 Génération 1980 (début en 2003)

Chargé de Recherche (thèse, ATER, CN puis HC) / Début de carrière à 23 ans / Quotité : 100%

Retraites possibles et ratios Revenu/SMIC à 70, 75, 80, 85, 90 ans dans le modèle *Gouvernement (âge-pivot bloqué à 65 ans)*

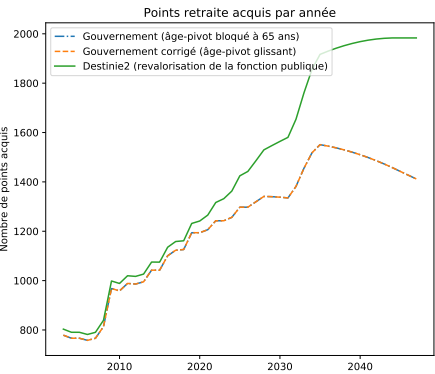
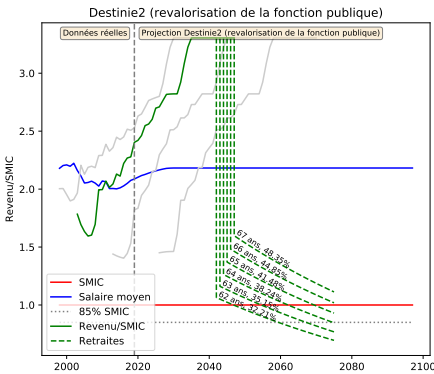
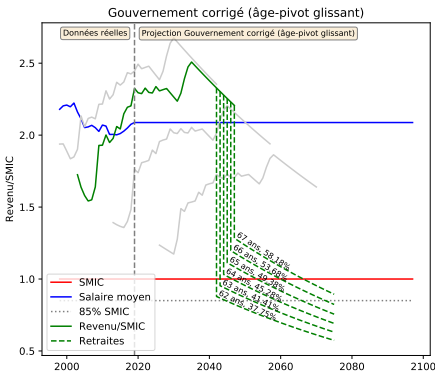
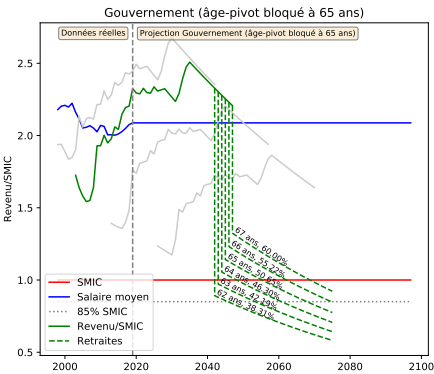
Retraite en	Âge	%(43ans)	Âge pivot	Décote/Surcote	Retraite (€ 2019)	Tx Rempl(%)	SMIC (€ 2019)	Retraite/SMIC	R70/SMIC	R75/SMIC	R80/SMIC	R85/SMIC	R90/SMIC
2042	62	90.70%	65 ans 0 mois	-15.00%	1829.55	38.31	2051.51	0.89	0.80	0.75	0.71	0.66	0.62
2043	63	93.02%	65 ans 0 mois	-10.00%	2019.34	42.19	2078.18	0.97	0.89	0.83	0.78	0.73	0.69
2044	64	95.35%	65 ans 0 mois	-5.00%	2221.03	46.30	2105.20	1.06	0.98	0.92	0.86	0.80	0.75
2045	65	97.67%	65 ans 0 mois	0.00%	2435.24	50.65	2132.56	1.14	1.07	1.00	0.94	0.88	0.83
2046	66	100.00%	65 ans 0 mois	5.00%	2660.67	55.22	2160.29	1.23	1.17	1.10	1.03	0.96	0.90
2047	67	100.00%	65 ans 0 mois	10.00%	2897.55	60.00	2188.37	1.32	1.27	1.19	1.12	1.05	0.98

Retraites possibles et ratios Revenu/SMIC à 70, 75, 80, 85, 90 ans dans le modèle *Gouvernement corrigé (âge-pivot glissant)*

Retraite en	Âge	%(43ans)	Âge pivot	Décote/Surcote	Retraite (€ 2019)	Tx Rempl(%)	SMIC (€ 2019)	Retraite/SMIC	R70/SMIC	R75/SMIC	R80/SMIC	R85/SMIC	R90/SMIC
2042	62	90.70%	65 ans 3 mois	-16.25%	1802.65	37.75	2051.51	0.88	0.79	0.74	0.70	0.65	0.61
2043	63	93.02%	65 ans 4 mois	-11.67%	1981.94	41.41	2078.18	0.95	0.87	0.82	0.77	0.72	0.67
2044	64	95.35%	65 ans 5 mois	-7.08%	2172.32	45.28	2105.20	1.03	0.95	0.90	0.84	0.79	0.74
2045	65	97.67%	65 ans 6 mois	-2.50%	2374.36	49.38	2132.56	1.11	1.04	0.98	0.92	0.86	0.81
2046	66	100.00%	65 ans 7 mois	2.08%	2586.76	53.68	2160.29	1.20	1.14	1.07	1.00	0.94	0.88
2047	67	100.00%	65 ans 8 mois	6.67%	2809.75	58.18	2188.37	1.28	1.24	1.16	1.09	1.02	0.95

Retraites possibles et ratios Revenu/SMIC à 70, 75, 80, 85, 90 ans dans le modèle *Destinie2 (revalorisation de la fonction publique)*

Retraite en	Âge	%(43ans)	Âge pivot	Décote/Surcote	Retraite (€ 2019)	Tx Rempl(%)	SMIC (€ 2019)	Retraite/SMIC	R70/SMIC	R75/SMIC	R80/SMIC	R85/SMIC	R90/SMIC
2042	62	90.70%	65 ans 3 mois	-16.25%	1960.25	32.89	1803.67	1.09	0.98	0.92	0.86	0.81	0.76
2043	63	93.02%	65 ans 4 mois	-11.67%	2165.46	35.87	1827.12	1.19	1.08	1.02	0.95	0.89	0.84
2044	64	95.35%	65 ans 5 mois	-7.08%	2384.78	38.99	1850.87	1.29	1.19	1.12	1.05	0.98	0.92
2045	65	97.67%	65 ans 6 mois	-2.50%	2619.03	42.27	1874.94	1.40	1.31	1.23	1.15	1.08	1.01
2046	66	100.00%	65 ans 7 mois	2.08%	2866.97	45.68	1899.31	1.51	1.43	1.34	1.26	1.18	1.11
2047	67	100.00%	65 ans 8 mois	6.67%	3129.03	49.22	1924.00	1.63	1.56	1.47	1.37	1.29	1.21



13.3 Génération 1990 (début en 2013)

Chargé de Recherche (thèse, ATER, CN puis HC) / Début de carrière à 23 ans / Quotité : 100%

Retraites possibles et ratios Revenu/SMIC à 70, 75, 80, 85, 90 ans dans le modèle *Gouvernement (âge-pivot bloqué à 65 ans)*

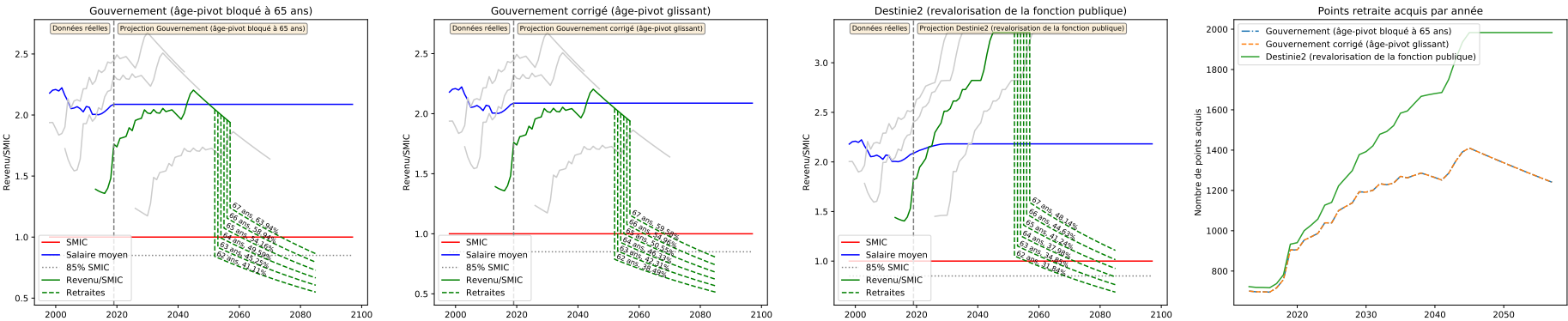
Retraite en	Âge	%(43ans)	Âge pivot	Décote/Surcote	Retraite (€ 2019)	Tx Rempl(%)	SMIC (€ 2019)	Retraite/SMIC	R70/SMIC	R75/SMIC	R80/SMIC	R85/SMIC	R90/SMIC
2052	62	90.70%	65 ans 0 mois	-15.00%	1963.22	41.11	2334.36	0.84	0.76	0.71	0.67	0.62	0.59
2053	63	93.02%	65 ans 0 mois	-10.00%	2165.69	45.25	2364.71	0.92	0.84	0.78	0.74	0.69	0.65
2054	64	95.35%	65 ans 0 mois	-5.00%	2379.16	49.59	2395.45	0.99	0.92	0.86	0.81	0.76	0.71
2055	65	97.67%	65 ans 0 mois	0.00%	2603.85	54.16	2426.59	1.07	1.01	0.94	0.88	0.83	0.78
2056	66	100.00%	65 ans 0 mois	5.00%	2840.02	58.94	2458.13	1.16	1.10	1.03	0.96	0.90	0.85
2057	67	100.00%	65 ans 0 mois	10.00%	3087.88	63.94	2490.09	1.24	1.19	1.12	1.05	0.98	0.92

Retraites possibles et ratios Revenu/SMIC à 70, 75, 80, 85, 90 ans dans le modèle *Gouvernement corrigé (âge-pivot glissant)*

Retraite en	Âge	%(43ans)	Âge pivot	Décote/Surcote	Retraite (€ 2019)	Tx Rempl(%)	SMIC (€ 2019)	Retraite/SMIC	R70/SMIC	R75/SMIC	R80/SMIC	R85/SMIC	R90/SMIC
2052	62	90.70%	66 ans 1 mois	-20.42%	1838.11	38.49	2334.36	0.79	0.71	0.67	0.62	0.59	0.55
2053	63	93.02%	66 ans 2 mois	-15.83%	2025.32	42.31	2364.71	0.86	0.78	0.73	0.69	0.64	0.60
2054	64	95.35%	66 ans 3 mois	-11.25%	2222.63	46.33	2395.45	0.93	0.86	0.80	0.75	0.71	0.66
2055	65	97.67%	66 ans 4 mois	-6.67%	2430.26	50.55	2426.59	1.00	0.94	0.88	0.83	0.77	0.73
2056	66	100.00%	66 ans 5 mois	-2.08%	2648.43	54.96	2458.13	1.08	1.02	0.96	0.90	0.84	0.79
2057	67	100.00%	66 ans 6 mois	2.50%	2877.34	59.58	2490.09	1.16	1.11	1.04	0.98	0.92	0.86

Retraites possibles et ratios Revenu/SMIC à 70, 75, 80, 85, 90 ans dans le modèle *Destinie2 (revalorisation de la fonction publique)*

Retraite en	Âge	%(43ans)	Âge pivot	Décote/Surcote	Retraite (€ 2019)	Tx Rempl(%)	SMIC (€ 2019)	Retraite/SMIC	R70/SMIC	R75/SMIC	R80/SMIC	R85/SMIC	R90/SMIC
2052	62	90.70%	66 ans 1 mois	-20.42%	2175.03	32.07	2052.36	1.06	0.96	0.90	0.84	0.79	0.74
2053	63	93.02%	66 ans 2 mois	-15.83%	2410.69	35.09	2079.04	1.16	1.06	0.99	0.93	0.87	0.82
2054	64	95.35%	66 ans 3 mois	-11.25%	2660.98	38.24	2106.06	1.26	1.17	1.10	1.03	0.96	0.90
2055	65	97.67%	66 ans 4 mois	-6.67%	2926.37	41.51	2133.44	1.37	1.29	1.21	1.13	1.06	0.99
2056	66	100.00%	66 ans 5 mois	-2.08%	3207.32	44.91	2161.18	1.48	1.41	1.32	1.24	1.16	1.09
2057	67	100.00%	66 ans 6 mois	2.50%	3504.31	48.44	2189.27	1.60	1.54	1.44	1.35	1.27	1.19



13.4 Génération 2003 (début en 2026)

Chargé de Recherche (thèse, ATER, CN puis HC) / Début de carrière à 23 ans / Quotité : 100%

Retraites possibles et ratios Revenu/SMIC à 70, 75, 80, 85, 90 ans dans le modèle *Gouvernement (âge-pivot bloqué à 65 ans)*

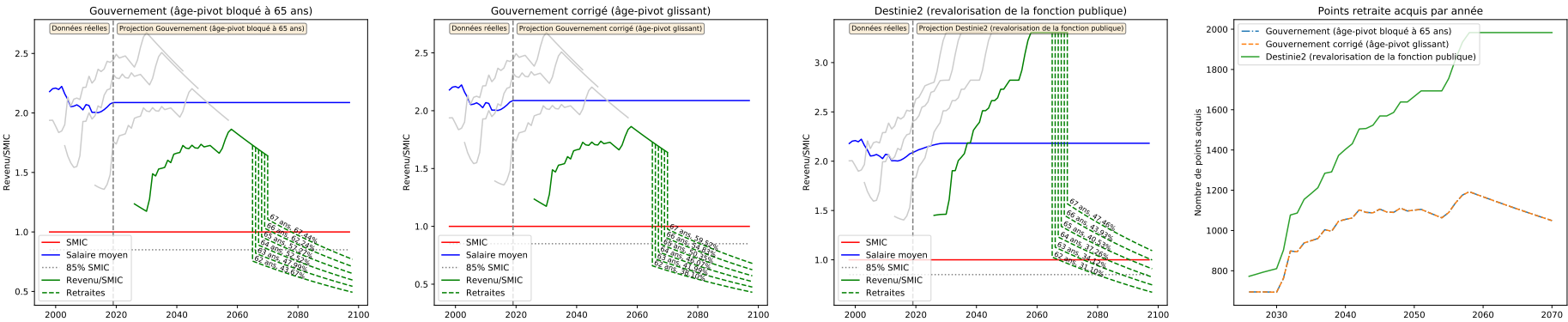
Retraite en	Âge	%(43ans)	Âge pivot	Décote/Surcote	Retraite (€ 2019)	Tx Rempl(%)	SMIC (€ 2019)	Retraite/SMIC	R70/SMIC	R75/SMIC	R80/SMIC	R85/SMIC	R90/SMIC
2065	62	90.70%	65 ans 0 mois	-15.00%	2085.51	43.67	2761.15	0.76	0.68	0.64	0.60	0.56	0.53
2066	63	93.02%	65 ans 0 mois	-10.00%	2296.85	47.99	2797.05	0.82	0.75	0.70	0.66	0.62	0.58
2067	64	95.35%	65 ans 0 mois	-5.00%	2519.41	52.52	2833.41	0.89	0.82	0.77	0.72	0.68	0.64
2068	65	97.67%	65 ans 0 mois	0.00%	2753.41	57.27	2870.25	0.96	0.90	0.84	0.79	0.74	0.69
2069	66	100.00%	65 ans 0 mois	5.00%	2999.09	62.24	2907.56	1.03	0.98	0.92	0.86	0.81	0.76
2070	67	100.00%	65 ans 0 mois	10.00%	3256.69	67.44	2945.36	1.11	1.06	1.00	0.93	0.88	0.82

Retraites possibles et ratios Revenu/SMIC à 70, 75, 80, 85, 90 ans dans le modèle *Gouvernement corrigé (âge-pivot glissant)*

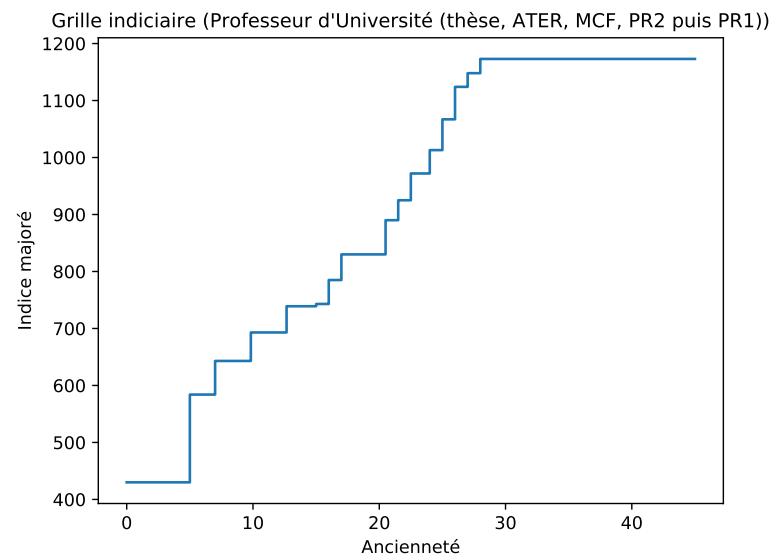
Retraite en	Âge	%(43ans)	Âge pivot	Décote/Surcote	Retraite (€ 2019)	Tx Rempl(%)	SMIC (€ 2019)	Retraite/SMIC	R70/SMIC	R75/SMIC	R80/SMIC	R85/SMIC	R90/SMIC
2065	62	90.70%	67 ans 2 mois	-25.83%	1819.71	38.10	2761.15	0.66	0.59	0.56	0.52	0.49	0.46
2066	63	93.02%	67 ans 3 mois	-21.25%	2009.75	41.99	2797.05	0.72	0.66	0.62	0.58	0.54	0.51
2067	64	95.35%	67 ans 4 mois	-16.67%	2210.01	46.07	2833.41	0.78	0.72	0.68	0.63	0.59	0.56
2068	65	97.67%	67 ans 5 mois	-12.08%	2420.71	50.35	2870.25	0.84	0.79	0.74	0.69	0.65	0.61
2069	66	100.00%	67 ans 6 mois	-7.50%	2642.06	54.83	2907.56	0.91	0.86	0.81	0.76	0.71	0.67
2070	67	100.00%	67 ans 7 mois	-2.92%	2874.28	59.52	2945.36	0.98	0.94	0.88	0.83	0.77	0.73

Retraites possibles et ratios Revenu/SMIC à 70, 75, 80, 85, 90 ans dans le modèle *Destinie2 (revalorisation de la fonction publique)*

Retraite en	Âge	%(43ans)	Âge pivot	Décote/Surcote	Retraite (€ 2019)	Tx Rempl(%)	SMIC (€ 2019)	Retraite/SMIC	R70/SMIC	R75/SMIC	R80/SMIC	R85/SMIC	R90/SMIC
2065	62	90.70%	67 ans 2 mois	-25.83%	2494.57	31.10	2427.59	1.03	0.93	0.87	0.81	0.76	0.72
2066	63	93.02%	67 ans 3 mois	-21.25%	2772.24	34.12	2459.15	1.13	1.03	0.97	0.91	0.85	0.80
2067	64	95.35%	67 ans 4 mois	-16.67%	3067.20	37.26	2491.12	1.23	1.14	1.07	1.00	0.94	0.88
2068	65	97.67%	67 ans 5 mois	-12.08%	3380.01	40.53	2523.50	1.34	1.26	1.18	1.10	1.03	0.97
2069	66	100.00%	67 ans 6 mois	-7.50%	3711.21	43.93	2556.31	1.45	1.38	1.29	1.21	1.14	1.06
2070	67	100.00%	67 ans 7 mois	-2.92%	4061.37	47.46	2589.54	1.57	1.51	1.41	1.33	1.24	1.17



Professeur d'Université (thèse, ATER, MCF, PR2 puis PR1)



Indice majoré	Durée (années)
430	5.00
584	2.00
643	2.83
693	2.83
739	2.34
743	1.00
785	1.00
830	3.50
890	1.00
925	1.00
972	1.50
1013	1.00
1067	1.00
1124	1.00
1148	1.00
1173	

Début de carrière à 23 ans / Quotité : 100%

Date de naissance (et année de début de carrière)

14.1	Génération 1975 (début en 1998)	71
14.2	Génération 1980 (début en 2003)	72
14.3	Génération 1990 (début en 2013)	73
14.4	Génération 2003 (début en 2026)	74

[Retourner à la liste des métiers](#)

14.1 Génération 1975 (début en 1998)

Professeur d'Université (thèse, ATER, MCF, PR2 puis PR1) / Début de carrière à 23 ans / Quotité : 100%

Retraites possibles et ratios Revenu/SMIC à 70, 75, 80, 85, 90 ans dans le modèle *Gouvernement (âge-pivot bloqué à 65 ans)*

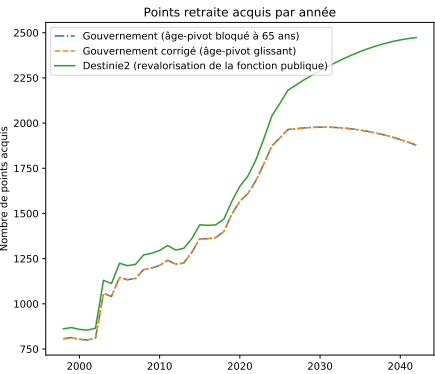
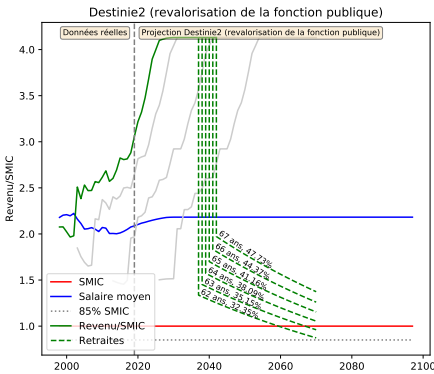
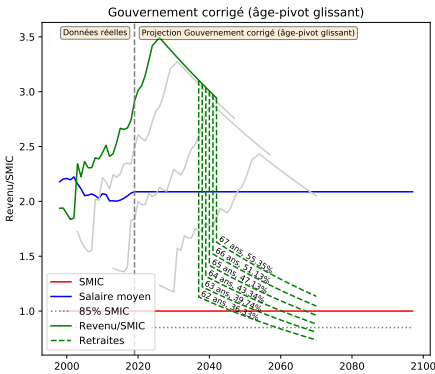
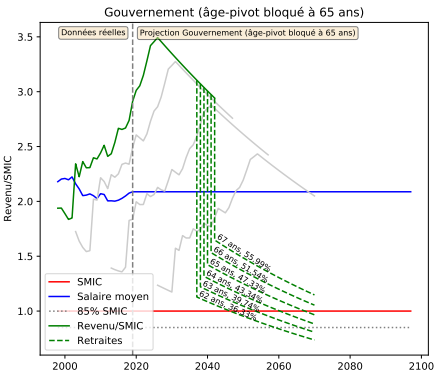
Retraite en	Âge	%(43ans)	Âge pivot	Décote/Surcote	Retraite (€ 2019)	Tx Rempl(%)	SMIC (€ 2019)	Retraite/SMIC	R70/SMIC	R75/SMIC	R80/SMIC	R85/SMIC	R90/SMIC
2037	62	90.70%	64 ans 10 mois	-14.17%	2169.61	36.33	1923.21	1.13	1.02	0.95	0.89	0.84	0.79
2038	63	93.02%	64 ans 11 mois	-9.58%	2378.21	39.74	1948.21	1.22	1.12	1.05	0.98	0.92	0.86
2039	64	95.35%	65 ans 0 mois	-5.00%	2599.04	43.34	1973.54	1.32	1.22	1.14	1.07	1.00	0.94
2040	65	97.67%	65 ans 0 mois	0.00%	2844.55	47.33	1999.19	1.42	1.33	1.25	1.17	1.10	1.03
2041	66	100.00%	65 ans 0 mois	5.00%	3104.45	51.54	2025.18	1.53	1.46	1.36	1.28	1.20	1.12
2042	67	100.00%	65 ans 0 mois	10.00%	3379.48	55.99	2051.51	1.65	1.58	1.49	1.39	1.31	1.22

Retraites possibles et ratios Revenu/SMIC à 70, 75, 80, 85, 90 ans dans le modèle *Gouvernement corrigé (âge-pivot glissant)*

Retraite en	Âge	%(43ans)	Âge pivot	Décote/Surcote	Retraite (€ 2019)	Tx Rempl(%)	SMIC (€ 2019)	Retraite/SMIC	R70/SMIC	R75/SMIC	R80/SMIC	R85/SMIC	R90/SMIC
2037	62	90.70%	64 ans 10 mois	-14.17%	2169.61	36.33	1923.21	1.13	1.02	0.95	0.89	0.84	0.79
2038	63	93.02%	64 ans 11 mois	-9.58%	2378.21	39.74	1948.21	1.22	1.12	1.05	0.98	0.92	0.86
2039	64	95.35%	65 ans 0 mois	-5.00%	2599.04	43.34	1973.54	1.32	1.22	1.14	1.07	1.00	0.94
2040	65	97.67%	65 ans 1 mois	-0.42%	2832.70	47.13	1999.19	1.42	1.33	1.25	1.17	1.09	1.03
2041	66	100.00%	65 ans 2 mois	4.17%	3079.81	51.13	2025.18	1.52	1.44	1.35	1.27	1.19	1.12
2042	67	100.00%	65 ans 3 mois	8.75%	3341.08	55.35	2051.51	1.63	1.57	1.47	1.38	1.29	1.21

Retraites possibles et ratios Revenu/SMIC à 70, 75, 80, 85, 90 ans dans le modèle *Destinie2 (revalorisation de la fonction publique)*

Retraite en	Âge	%(43ans)	Âge pivot	Décote/Surcote	Retraite (€ 2019)	Tx Rempl(%)	SMIC (€ 2019)	Retraite/SMIC	R70/SMIC	R75/SMIC	R80/SMIC	R85/SMIC	R90/SMIC
2037	62	90.70%	64 ans 10 mois	-14.17%	2325.26	33.29	1690.87	1.38	1.24	1.16	1.09	1.02	0.96
2038	63	93.02%	64 ans 11 mois	-9.58%	2557.15	36.14	1712.85	1.49	1.36	1.28	1.20	1.12	1.05
2039	64	95.35%	65 ans 0 mois	-5.00%	2804.09	39.13	1735.12	1.62	1.50	1.40	1.31	1.23	1.16
2040	65	97.67%	65 ans 1 mois	-0.42%	3066.93	42.24	1757.68	1.74	1.64	1.53	1.44	1.35	1.26
2041	66	100.00%	65 ans 2 mois	4.17%	3346.57	45.50	1780.53	1.88	1.78	1.67	1.57	1.47	1.38
2042	67	100.00%	65 ans 3 mois	8.75%	3643.95	48.91	1803.67	2.02	1.94	1.82	1.71	1.60	1.50



14.2 Génération 1980 (début en 2003)

Professeur d'Université (thèse, ATER, MCF, PR2 puis PR1) / Début de carrière à 23 ans / Quotité : 100%

Retraites possibles et ratios Revenu/SMIC à 70, 75, 80, 85, 90 ans dans le modèle *Gouvernement (âge-pivot bloqué à 65 ans)*

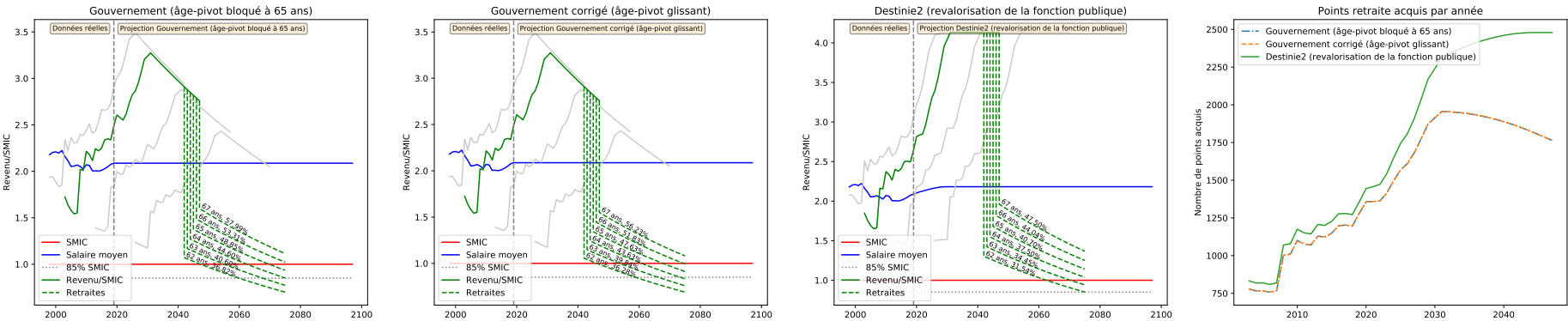
Retraite en	Âge	%(43ans)	Âge pivot	Décote/Surcote	Retraite (€ 2019)	Tx Rempl(%)	SMIC (€ 2019)	Retraite/SMIC	R70/SMIC	R75/SMIC	R80/SMIC	R85/SMIC	R90/SMIC
2042	62	90.70%	65 ans 0 mois	-15.00%	2198.47	36.82	2051.51	1.07	0.97	0.91	0.85	0.80	0.75
2043	63	93.02%	65 ans 0 mois	-10.00%	2429.44	40.60	2078.18	1.17	1.07	1.00	0.94	0.88	0.82
2044	64	95.35%	65 ans 0 mois	-5.00%	2675.08	44.60	2105.20	1.27	1.18	1.10	1.03	0.97	0.91
2045	65	97.67%	65 ans 0 mois	0.00%	2936.13	48.85	2132.56	1.38	1.29	1.21	1.13	1.06	1.00
2046	66	100.00%	65 ans 0 mois	5.00%	3211.05	53.31	2160.29	1.49	1.41	1.32	1.24	1.16	1.09
2047	67	100.00%	65 ans 0 mois	10.00%	3500.11	57.99	2188.37	1.60	1.54	1.44	1.35	1.27	1.19

Retraites possibles et ratios Revenu/SMIC à 70, 75, 80, 85, 90 ans dans le modèle *Gouvernement corrigé (âge-pivot glissant)*

Retraite en	Âge	%(43ans)	Âge pivot	Décote/Surcote	Retraite (€ 2019)	Tx Rempl(%)	SMIC (€ 2019)	Retraite/SMIC	R70/SMIC	R75/SMIC	R80/SMIC	R85/SMIC	R90/SMIC
2042	62	90.70%	65 ans 3 mois	-16.25%	2166.14	36.28	2051.51	1.06	0.95	0.89	0.84	0.78	0.74
2043	63	93.02%	65 ans 4 mois	-11.67%	2384.45	39.84	2078.18	1.15	1.05	0.98	0.92	0.86	0.81
2044	64	95.35%	65 ans 5 mois	-7.08%	2616.41	43.63	2105.20	1.24	1.15	1.08	1.01	0.95	0.89
2045	65	97.67%	65 ans 6 mois	-2.50%	2862.73	47.63	2132.56	1.34	1.26	1.18	1.11	1.04	0.97
2046	66	100.00%	65 ans 7 mois	2.08%	3121.85	51.83	2160.29	1.45	1.37	1.29	1.21	1.13	1.06
2047	67	100.00%	65 ans 8 mois	6.67%	3394.05	56.23	2188.37	1.55	1.49	1.40	1.31	1.23	1.15

Retraites possibles et ratios Revenu/SMIC à 70, 75, 80, 85, 90 ans dans le modèle *Destinie2 (revalorisation de la fonction publique)*

Retraite en	Âge	%(43ans)	Âge pivot	Décote/Surcote	Retraite (€ 2019)	Tx Rempl(%)	SMIC (€ 2019)	Retraite/SMIC	R70/SMIC	R75/SMIC	R80/SMIC	R85/SMIC	R90/SMIC
2042	62	90.70%	65 ans 3 mois	-16.25%	2395.88	32.16	1803.67	1.33	1.20	1.12	1.05	0.99	0.93
2043	63	93.02%	65 ans 4 mois	-11.67%	2648.75	35.10	1827.12	1.45	1.32	1.24	1.16	1.09	1.02
2044	64	95.35%	65 ans 5 mois	-7.08%	2919.14	38.18	1850.87	1.58	1.46	1.37	1.28	1.20	1.13
2045	65	97.67%	65 ans 6 mois	-2.50%	3208.05	41.42	1874.94	1.71	1.60	1.50	1.41	1.32	1.24
2046	66	100.00%	65 ans 7 mois	2.08%	3513.99	44.79	1899.31	1.85	1.76	1.65	1.54	1.45	1.36
2047	67	100.00%	65 ans 8 mois	6.67%	3837.49	48.29	1924.00	1.99	1.92	1.80	1.69	1.58	1.48



14.3 Génération 1990 (début en 2013)

Professeur d'Université (thèse, ATER, MCF, PR2 puis PR1) / Début de carrière à 23 ans / Quotité : 100%

Retraites possibles et ratios Revenu/SMIC à 70, 75, 80, 85, 90 ans dans le modèle *Gouvernement (âge-pivot bloqué à 65 ans)*

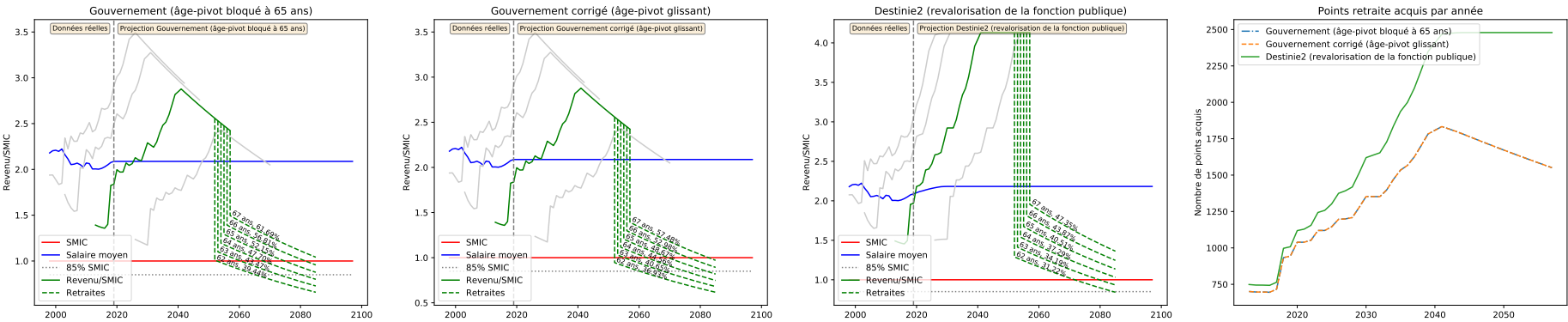
Retraite en	Âge	%(43ans)	Âge pivot	Décote/Surcote	Retraite (€ 2019)	Tx Rempl(%)	SMIC (€ 2019)	Retraite/SMIC	R70/SMIC	R75/SMIC	R80/SMIC	R85/SMIC	R90/SMIC
2052	62	90.70%	65 ans 0 mois	-15.00%	2355.34	39.44	2334.36	1.01	0.91	0.85	0.80	0.75	0.70
2053	63	93.02%	65 ans 0 mois	-10.00%	2601.27	43.47	2364.71	1.10	1.00	0.94	0.88	0.83	0.78
2054	64	95.35%	65 ans 0 mois	-5.00%	2860.79	47.70	2395.45	1.19	1.11	1.04	0.97	0.91	0.85
2055	65	97.67%	65 ans 0 mois	0.00%	3134.16	52.15	2426.59	1.29	1.21	1.14	1.06	1.00	0.94
2056	66	100.00%	65 ans 0 mois	5.00%	3421.68	56.81	2458.13	1.39	1.32	1.24	1.16	1.09	1.02
2057	67	100.00%	65 ans 0 mois	10.00%	3723.64	61.69	2490.09	1.50	1.44	1.35	1.26	1.19	1.11

Retraites possibles et ratios Revenu/SMIC à 70, 75, 80, 85, 90 ans dans le modèle *Gouvernement corrigé (âge-pivot glissant)*

Retraite en	Âge	%(43ans)	Âge pivot	Décote/Surcote	Retraite (€ 2019)	Tx Rempl(%)	SMIC (€ 2019)	Retraite/SMIC	R70/SMIC	R75/SMIC	R80/SMIC	R85/SMIC	R90/SMIC
2052	62	90.70%	66 ans 1 mois	-20.42%	2205.24	36.93	2334.36	0.94	0.85	0.80	0.75	0.70	0.66
2053	63	93.02%	66 ans 2 mois	-15.83%	2432.67	40.65	2364.71	1.03	0.94	0.88	0.83	0.77	0.73
2054	64	95.35%	66 ans 3 mois	-11.25%	2672.58	44.56	2395.45	1.12	1.03	0.97	0.91	0.85	0.80
2055	65	97.67%	66 ans 4 mois	-6.67%	2925.22	48.67	2426.59	1.21	1.13	1.06	0.99	0.93	0.87
2056	66	100.00%	66 ans 5 mois	-2.08%	3190.86	52.98	2458.13	1.30	1.23	1.16	1.08	1.02	0.95
2057	67	100.00%	66 ans 6 mois	2.50%	3469.76	57.48	2490.09	1.39	1.34	1.26	1.18	1.10	1.04

Retraites possibles et ratios Revenu/SMIC à 70, 75, 80, 85, 90 ans dans le modèle *Destinie2 (revalorisation de la fonction publique)*

Retraite en	Âge	%(43ans)	Âge pivot	Décote/Surcote	Retraite (€ 2019)	Tx Rempl(%)	SMIC (€ 2019)	Retraite/SMIC	R70/SMIC	R75/SMIC	R80/SMIC	R85/SMIC	R90/SMIC
2052	62	90.70%	66 ans 1 mois	-20.42%	2663.54	31.42	2052.36	1.30	1.17	1.10	1.03	0.96	0.90
2053	63	93.02%	66 ans 2 mois	-15.83%	2954.16	34.40	2079.04	1.42	1.30	1.22	1.14	1.07	1.00
2054	64	95.35%	66 ans 3 mois	-11.25%	3262.99	37.51	2106.06	1.55	1.43	1.34	1.26	1.18	1.11
2055	65	97.67%	66 ans 4 mois	-6.67%	3590.59	40.75	2133.44	1.68	1.58	1.48	1.39	1.30	1.22
2056	66	100.00%	66 ans 5 mois	-2.08%	3937.55	44.11	2161.18	1.82	1.73	1.62	1.52	1.43	1.34
2057	67	100.00%	66 ans 6 mois	2.50%	4304.46	47.60	2189.27	1.97	1.89	1.77	1.66	1.56	1.46



14.4 Génération 2003 (début en 2026)

Professeur d'Université (thèse, ATER, MCF, PR2 puis PR1) / Début de carrière à 23 ans / Quotité : 100%

Retraites possibles et ratios Revenu/SMIC à 70, 75, 80, 85, 90 ans dans le modèle *Gouvernement (âge-pivot bloqué à 65 ans)*

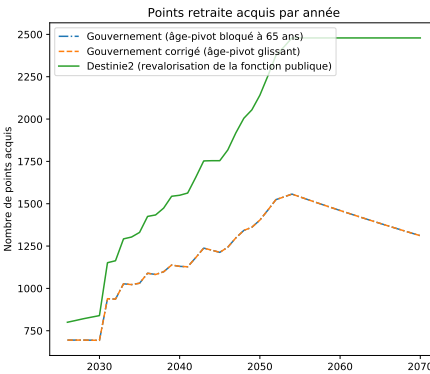
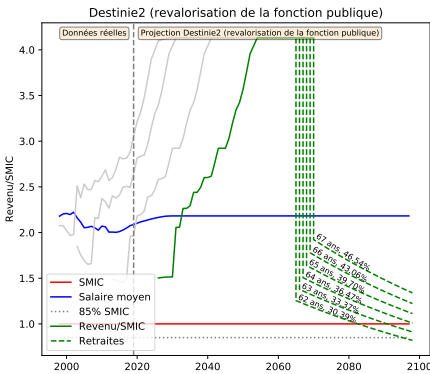
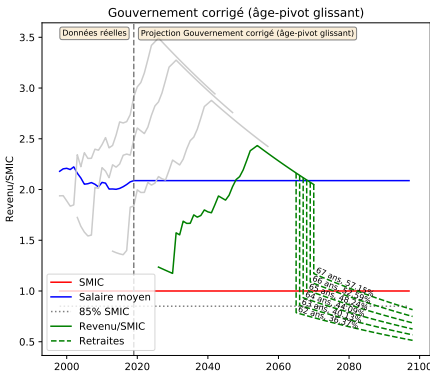
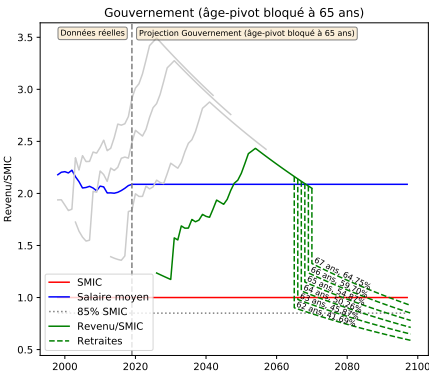
Retraite en	Âge	%(43ans)	Âge pivot	Décote/Surcote	Retraite (€ 2019)	Tx Rempl(%)	SMIC (€ 2019)	Retraite/SMIC	R70/SMIC	R75/SMIC	R80/SMIC	R85/SMIC	R90/SMIC
2065	62	90.70%	65 ans 0 mois	-15.00%	2489.23	41.69	2761.15	0.90	0.81	0.76	0.71	0.67	0.63
2066	63	93.02%	65 ans 0 mois	-10.00%	2744.89	45.87	2797.05	0.98	0.90	0.84	0.79	0.74	0.69
2067	64	95.35%	65 ans 0 mois	-5.00%	3014.35	50.26	2833.41	1.06	0.98	0.92	0.87	0.81	0.76
2068	65	97.67%	65 ans 0 mois	0.00%	3297.91	54.87	2870.25	1.15	1.08	1.01	0.95	0.89	0.83
2069	66	100.00%	65 ans 0 mois	5.00%	3595.85	59.70	2907.56	1.24	1.17	1.10	1.03	0.97	0.91
2070	67	100.00%	65 ans 0 mois	10.00%	3908.47	64.75	2945.36	1.33	1.28	1.20	1.12	1.05	0.99

Retraites possibles et ratios Revenu/SMIC à 70, 75, 80, 85, 90 ans dans le modèle *Gouvernement corrigé (âge-pivot glissant)*

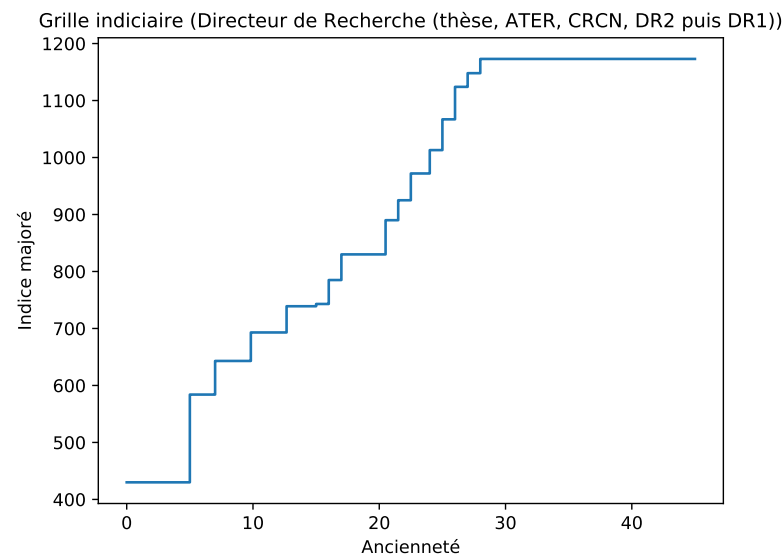
Retraite en	Âge	%(43ans)	Âge pivot	Décote/Surcote	Retraite (€ 2019)	Tx Rempl(%)	SMIC (€ 2019)	Retraite/SMIC	R70/SMIC	R75/SMIC	R80/SMIC	R85/SMIC	R90/SMIC
2065	62	90.70%	67 ans 2 mois	-25.83%	2171.97	36.37	2761.15	0.79	0.71	0.67	0.62	0.58	0.55
2066	63	93.02%	67 ans 3 mois	-21.25%	2401.78	40.13	2797.05	0.86	0.78	0.74	0.69	0.65	0.61
2067	64	95.35%	67 ans 4 mois	-16.67%	2644.17	44.09	2833.41	0.93	0.86	0.81	0.76	0.71	0.67
2068	65	97.67%	67 ans 5 mois	-12.08%	2899.41	48.24	2870.25	1.01	0.95	0.89	0.83	0.78	0.73
2069	66	100.00%	67 ans 6 mois	-7.50%	3167.77	52.59	2907.56	1.09	1.03	0.97	0.91	0.85	0.80
2070	67	100.00%	67 ans 7 mois	-2.92%	3449.52	57.15	2945.36	1.17	1.13	1.06	0.99	0.93	0.87

Retraites possibles et ratios Revenu/SMIC à 70, 75, 80, 85, 90 ans dans le modèle *Destinie2 (revalorisation de la fonction publique)*

Retraite en	Âge	%(43ans)	Âge pivot	Décote/Surcote	Retraite (€ 2019)	Tx Rempl(%)	SMIC (€ 2019)	Retraite/SMIC	R70/SMIC	R75/SMIC	R80/SMIC	R85/SMIC	R90/SMIC
2065	62	90.70%	67 ans 2 mois	-25.83%	3047.71	30.39	2427.59	1.26	1.13	1.06	1.00	0.93	0.87
2066	63	93.02%	67 ans 3 mois	-21.25%	3389.46	33.37	2459.15	1.38	1.26	1.18	1.11	1.04	0.97
2067	64	95.35%	67 ans 4 mois	-16.67%	3752.71	36.47	2491.12	1.51	1.39	1.31	1.23	1.15	1.08
2068	65	97.67%	67 ans 5 mois	-12.08%	4138.13	39.70	2523.50	1.64	1.54	1.44	1.35	1.27	1.19
2069	66	100.00%	67 ans 6 mois	-7.50%	4546.41	43.06	2556.31	1.78	1.69	1.58	1.48	1.39	1.30
2070	67	100.00%	67 ans 7 mois	-2.92%	4978.26	46.54	2589.54	1.92	1.85	1.73	1.63	1.52	1.43



Directeur de Recherche (thèse, ATER, CRCN, DR2 puis DR1)



Indice majoré	Durée (années)
430	5.00
584	2.00
643	2.83
693	2.83
739	2.34
743	1.00
785	1.00
830	3.50
890	1.00
925	1.00
972	1.50
1013	1.00
1067	1.00
1124	1.00
1148	1.00
1173	

Début de carrière à 25 ans / Quotité : 100%

Date de naissance (et année de début de carrière)

15.1	Génération 1975 (début en 2000)	76
15.2	Génération 1980 (début en 2005)	77
15.3	Génération 1990 (début en 2015)	78
15.4	Génération 2003 (début en 2028)	79

[Retourner à la liste des métiers](#)

15.1 Génération 1975 (début en 2000)

Directeur de Recherche (thèse, ATER, CRCN, DR2 puis DR1) / Début de carrière à 25 ans / Quotité : 100%

Retraites possibles et ratios Revenu/SMIC à 70, 75, 80, 85, 90 ans dans le modèle *Gouvernement (âge-pivot bloqué à 65 ans)*

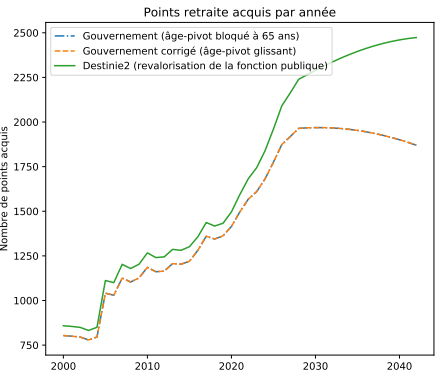
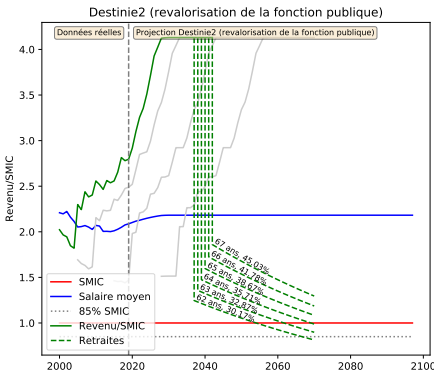
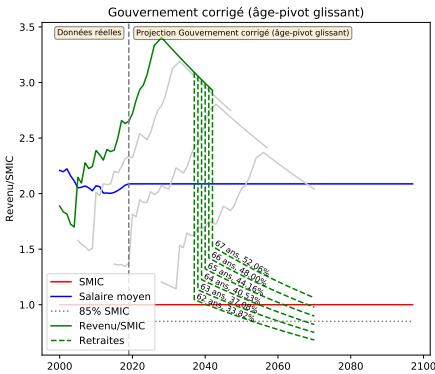
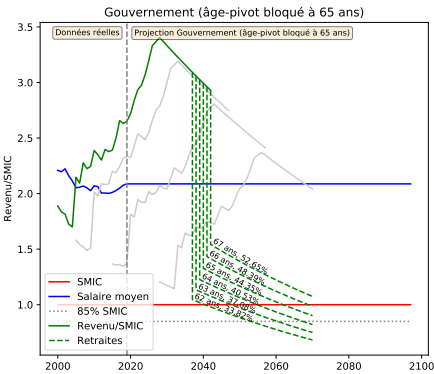
Retraite en	Âge	%(43ans)	Âge pivot	Décote/Surcote	Retraite (€ 2019)	Tx Rempl(%)	SMIC (€ 2019)	Retraite/SMIC	R70/SMIC	R75/SMIC	R80/SMIC	R85/SMIC	R90/SMIC
2037	62	86.05%	64 ans 10 mois	-14.17%	2010.97	33.82	1923.21	1.05	0.94	0.88	0.83	0.78	0.73
2038	63	88.37%	64 ans 11 mois	-9.58%	2209.50	37.08	1948.21	1.13	1.04	0.97	0.91	0.85	0.80
2039	64	90.70%	65 ans 0 mois	-5.00%	2419.95	40.53	1973.54	1.23	1.13	1.06	1.00	0.93	0.88
2040	65	93.02%	65 ans 0 mois	0.00%	2653.94	44.35	1999.19	1.33	1.24	1.17	1.09	1.03	0.96
2041	66	95.35%	65 ans 0 mois	5.00%	2901.95	48.39	2025.18	1.43	1.36	1.28	1.20	1.12	1.05
2042	67	97.67%	65 ans 0 mois	10.00%	3164.67	52.65	2051.51	1.54	1.48	1.39	1.30	1.22	1.15

Retraites possibles et ratios Revenu/SMIC à 70, 75, 80, 85, 90 ans dans le modèle *Gouvernement corrigé (âge-pivot glissant)*

Retraite en	Âge	%(43ans)	Âge pivot	Décote/Surcote	Retraite (€ 2019)	Tx Rempl(%)	SMIC (€ 2019)	Retraite/SMIC	R70/SMIC	R75/SMIC	R80/SMIC	R85/SMIC	R90/SMIC
2037	62	86.05%	64 ans 10 mois	-14.17%	2010.97	33.82	1923.21	1.05	0.94	0.88	0.83	0.78	0.73
2038	63	88.37%	64 ans 11 mois	-9.58%	2209.50	37.08	1948.21	1.13	1.04	0.97	0.91	0.85	0.80
2039	64	90.70%	65 ans 0 mois	-5.00%	2419.95	40.53	1973.54	1.23	1.13	1.06	1.00	0.93	0.88
2040	65	93.02%	65 ans 1 mois	-0.42%	2642.88	44.16	1999.19	1.32	1.24	1.16	1.09	1.02	0.96
2041	66	95.35%	65 ans 2 mois	4.17%	2878.92	48.00	2025.18	1.42	1.35	1.27	1.19	1.11	1.04
2042	67	97.67%	65 ans 3 mois	8.75%	3128.71	52.06	2051.51	1.53	1.47	1.38	1.29	1.21	1.13

Retraites possibles et ratios Revenu/SMIC à 70, 75, 80, 85, 90 ans dans le modèle *Destinie2 (revalorisation de la fonction publique)*

Retraite en	Âge	%(43ans)	Âge pivot	Décote/Surcote	Retraite (€ 2019)	Tx Rempl(%)	SMIC (€ 2019)	Retraite/SMIC	R70/SMIC	R75/SMIC	R80/SMIC	R85/SMIC	R90/SMIC
2037	62	86.05%	64 ans 10 mois	-14.17%	2163.72	30.98	1690.87	1.28	1.15	1.08	1.01	0.95	0.89
2038	63	88.37%	64 ans 11 mois	-9.58%	2385.68	33.72	1712.85	1.39	1.27	1.19	1.12	1.05	0.98
2039	64	90.70%	65 ans 0 mois	-5.00%	2622.42	36.59	1735.12	1.51	1.40	1.31	1.23	1.15	1.08
2040	65	93.02%	65 ans 1 mois	-0.42%	2874.75	39.60	1757.68	1.64	1.53	1.44	1.35	1.26	1.18
2041	66	95.35%	65 ans 2 mois	4.17%	3143.55	42.74	1780.53	1.77	1.68	1.57	1.47	1.38	1.29
2042	67	97.67%	65 ans 3 mois	8.75%	3429.73	46.04	1803.67	1.90	1.83	1.71	1.61	1.51	1.41



15.2 Génération 1980 (début en 2005)

Directeur de Recherche (thèse, ATER, CRCN, DR2 puis DR1) / Début de carrière à 25 ans / Quotité : 100%

Retraites possibles et ratios Revenu/SMIC à 70, 75, 80, 85, 90 ans dans le modèle *Gouvernement (âge-pivot bloqué à 65 ans)*

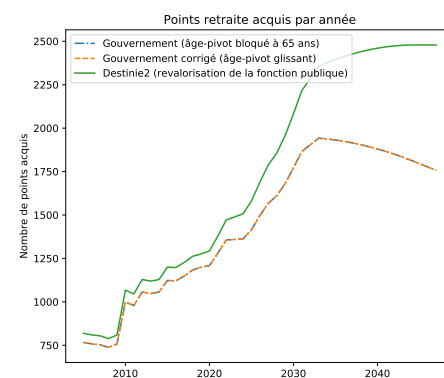
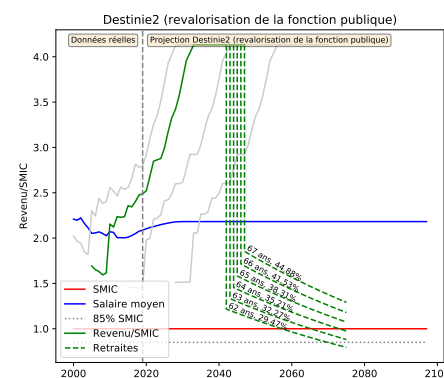
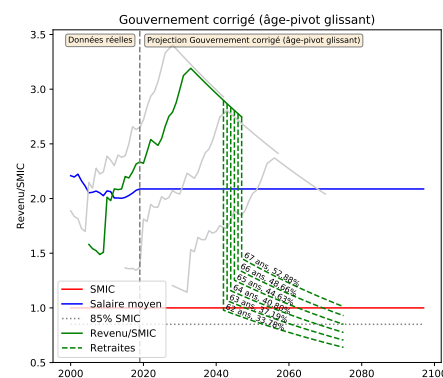
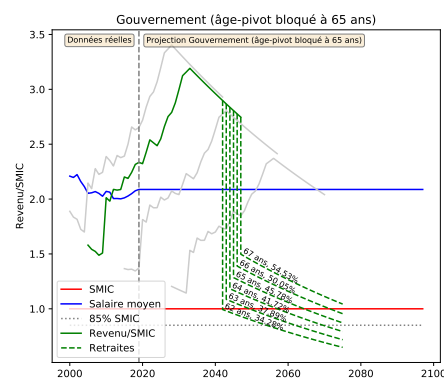
Retraite en	Âge	% (43ans)	Âge pivot	Décote/Surcote	Retraite (€ 2019)	Tx Rempl(%)	SMIC (€ 2019)	Retraite/SMIC	R70/SMIC	R75/SMIC	R80/SMIC	R85/SMIC	R90/SMIC
2042	62	86.05%	65 ans 0 mois	-15.00%	2038.21	34.28	2051.51	0.99	0.90	0.84	0.79	0.74	0.69
2043	63	88.37%	65 ans 0 mois	-10.00%	2257.48	37.89	2078.18	1.09	0.99	0.93	0.87	0.82	0.77
2044	64	90.70%	65 ans 0 mois	-5.00%	2491.01	41.72	2105.20	1.18	1.10	1.03	0.96	0.90	0.85
2045	65	93.02%	65 ans 0 mois	0.00%	2739.50	45.78	2132.56	1.28	1.20	1.13	1.06	0.99	0.93
2046	66	95.35%	65 ans 0 mois	5.00%	3001.52	50.05	2160.29	1.39	1.32	1.24	1.16	1.09	1.02
2047	67	97.67%	65 ans 0 mois	10.00%	3277.35	54.53	2188.37	1.50	1.44	1.35	1.27	1.19	1.11

Retraites possibles et ratios Revenu/SMIC à 70, 75, 80, 85, 90 ans dans le modèle *Gouvernement corrigé (âge-pivot glissant)*

Retraite en	Âge	% (43ans)	Âge pivot	Décote/Surcote	Retraite (€ 2019)	Tx Rempl(%)	SMIC (€ 2019)	Retraite/SMIC	R70/SMIC	R75/SMIC	R80/SMIC	R85/SMIC	R90/SMIC
2042	62	86.05%	65 ans 3 mois	-16.25%	2008.24	33.78	2051.51	0.98	0.88	0.83	0.78	0.73	0.68
2043	63	88.37%	65 ans 4 mois	-11.67%	2215.68	37.19	2078.18	1.07	0.97	0.91	0.86	0.80	0.75
2044	64	90.70%	65 ans 5 mois	-7.08%	2436.38	40.80	2105.20	1.16	1.07	1.00	0.94	0.88	0.83
2045	65	93.02%	65 ans 6 mois	-2.50%	2671.01	44.63	2132.56	1.25	1.17	1.10	1.03	0.97	0.91
2046	66	95.35%	65 ans 7 mois	2.08%	2918.15	48.66	2160.29	1.35	1.28	1.20	1.13	1.06	0.99
2047	67	97.67%	65 ans 8 mois	6.67%	3178.04	52.88	2188.37	1.45	1.40	1.31	1.23	1.15	1.08

Retraites possibles et ratios Revenu/SMIC à 70, 75, 80, 85, 90 ans dans le modèle *Destinie2* (revalorisation de la fonction publique)

Retraite en	Âge	% (43ans)	Âge pivot	Décote/Surcote	Retraite (€ 2019)	Tx Rempl(%)	SMIC (€ 2019)	Retraite/SMIC	R70/SMIC	R75/SMIC	R80/SMIC	R85/SMIC	R90/SMIC
2042	62	86.05%	65 ans 3 mois	-16.25%	2234.02	29.99	1803.67	1.24	1.12	1.05	0.98	0.92	0.86
2043	63	88.37%	65 ans 4 mois	-11.67%	2476.08	32.81	1827.12	1.36	1.24	1.16	1.09	1.02	0.96
2044	64	90.70%	65 ans 5 mois	-7.08%	2735.28	35.78	1850.87	1.48	1.37	1.28	1.20	1.13	1.06
2045	65	93.02%	65 ans 6 mois	-2.50%	3012.62	38.90	1874.94	1.61	1.51	1.41	1.32	1.24	1.16
2046	66	95.35%	65 ans 7 mois	2.08%	3306.72	42.15	1899.31	1.74	1.65	1.55	1.45	1.36	1.28
2047	67	97.67%	65 ans 8 mois	6.67%	3618.09	45.53	1924.00	1.88	1.81	1.70	1.59	1.49	1.40



15.3 Génération 1990 (début en 2015)

Directeur de Recherche (thèse, ATER, CRCN, DR2 puis DR1) / Début de carrière à 25 ans / Quotité : 100%

Retraites possibles et ratios Revenu/SMIC à 70, 75, 80, 85, 90 ans dans le modèle *Gouvernement (âge-pivot bloqué à 65 ans)*

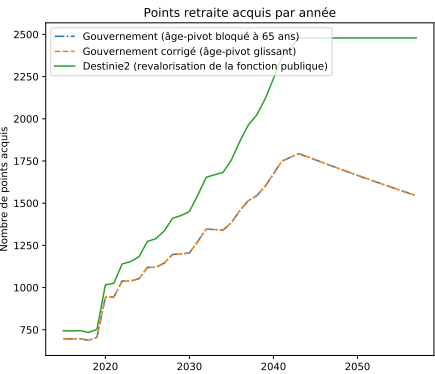
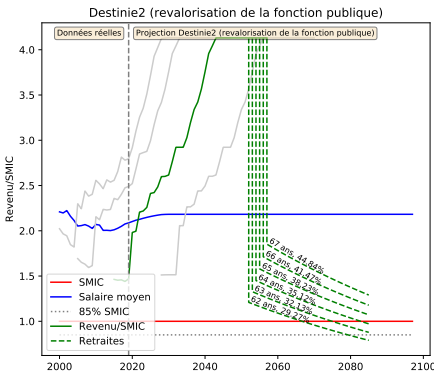
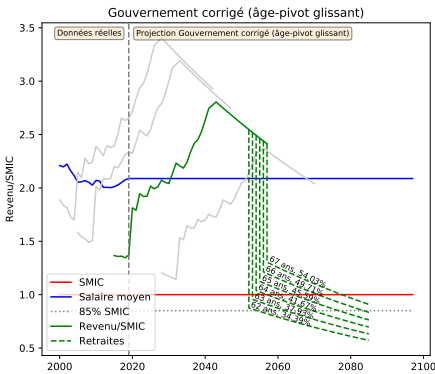
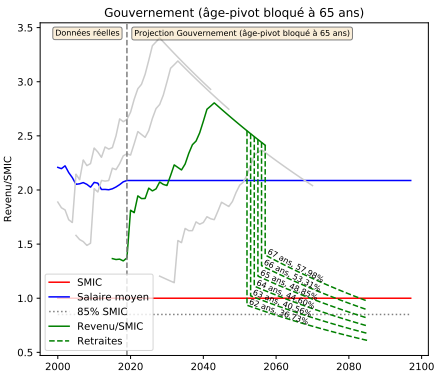
Retraite en	Âge	%(43ans)	Âge pivot	Décote/Surcote	Retraite (€ 2019)	Tx Rempl(%)	SMIC (€ 2019)	Retraite/SMIC	R70/SMIC	R75/SMIC	R80/SMIC	R85/SMIC	R90/SMIC
2052	62	86.05%	65 ans 0 mois	-15.00%	2183.73	36.73	2334.36	0.94	0.84	0.79	0.74	0.70	0.65
2053	63	88.37%	65 ans 0 mois	-10.00%	2416.89	40.56	2364.71	1.02	0.93	0.88	0.82	0.77	0.72
2054	64	90.70%	65 ans 0 mois	-5.00%	2663.29	44.60	2395.45	1.11	1.03	0.96	0.90	0.85	0.79
2055	65	93.02%	65 ans 0 mois	0.00%	2923.20	48.85	2426.59	1.20	1.13	1.06	0.99	0.93	0.87
2056	66	95.35%	65 ans 0 mois	5.00%	3196.92	53.31	2458.13	1.30	1.24	1.16	1.09	1.02	0.95
2057	67	97.67%	65 ans 0 mois	10.00%	3484.71	57.98	2490.09	1.40	1.35	1.26	1.18	1.11	1.04

Retraites possibles et ratios Revenu/SMIC à 70, 75, 80, 85, 90 ans dans le modèle *Gouvernement corrigé (âge-pivot glissant)*

Retraite en	Âge	%(43ans)	Âge pivot	Décote/Surcote	Retraite (€ 2019)	Tx Rempl(%)	SMIC (€ 2019)	Retraite/SMIC	R70/SMIC	R75/SMIC	R80/SMIC	R85/SMIC	R90/SMIC
2052	62	86.05%	66 ans 1 mois	-20.42%	2044.57	34.39	2334.36	0.88	0.79	0.74	0.69	0.65	0.61
2053	63	88.37%	66 ans 2 mois	-15.83%	2260.24	37.93	2364.71	0.96	0.87	0.82	0.77	0.72	0.67
2054	64	90.70%	66 ans 3 mois	-11.25%	2488.07	41.67	2395.45	1.04	0.96	0.90	0.84	0.79	0.74
2055	65	93.02%	66 ans 4 mois	-6.67%	2728.32	45.59	2426.59	1.12	1.05	0.99	0.93	0.87	0.81
2056	66	95.35%	66 ans 5 mois	-2.08%	2981.25	49.71	2458.13	1.21	1.15	1.08	1.01	0.95	0.89
2057	67	97.67%	66 ans 6 mois	2.50%	3247.12	54.03	2490.09	1.30	1.25	1.18	1.10	1.03	0.97

Retraites possibles et ratios Revenu/SMIC à 70, 75, 80, 85, 90 ans dans le modèle *Destinie2 (revalorisation de la fonction publique)*

Retraite en	Âge	%(43ans)	Âge pivot	Décote/Surcote	Retraite (€ 2019)	Tx Rempl(%)	SMIC (€ 2019)	Retraite/SMIC	R70/SMIC	R75/SMIC	R80/SMIC	R85/SMIC	R90/SMIC
2052	62	86.05%	66 ans 1 mois	-20.42%	2491.82	29.39	2052.36	1.21	1.09	1.03	0.96	0.90	0.85
2053	63	88.37%	66 ans 2 mois	-15.83%	2770.20	32.26	2079.04	1.33	1.22	1.14	1.07	1.00	0.94
2054	64	90.70%	66 ans 3 mois	-11.25%	3066.49	35.25	2106.06	1.46	1.35	1.26	1.18	1.11	1.04
2055	65	93.02%	66 ans 4 mois	-6.67%	3381.25	38.37	2133.44	1.58	1.49	1.39	1.31	1.22	1.15
2056	66	95.35%	66 ans 5 mois	-2.08%	3715.08	41.62	2161.18	1.72	1.63	1.53	1.43	1.34	1.26
2057	67	97.67%	66 ans 6 mois	2.50%	4068.55	44.99	2189.27	1.86	1.79	1.68	1.57	1.47	1.38



15.4 Génération 2003 (début en 2028)

Directeur de Recherche (thèse, ATER, CRCN, DR2 puis DR1) / Début de carrière à 25 ans / Quotité : 100%

Retraites possibles et ratios Revenu/SMIC à 70, 75, 80, 85, 90 ans dans le modèle *Gouvernement (âge-pivot bloqué à 65 ans)*

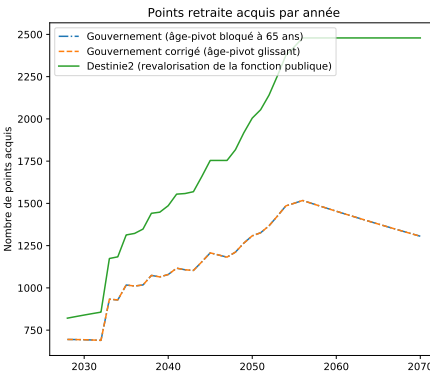
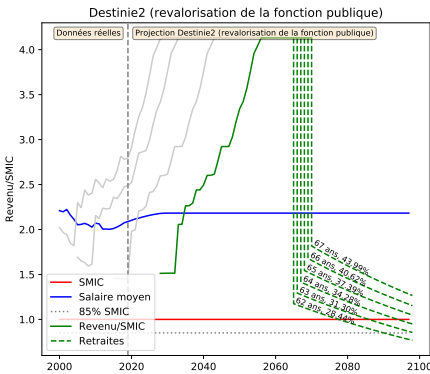
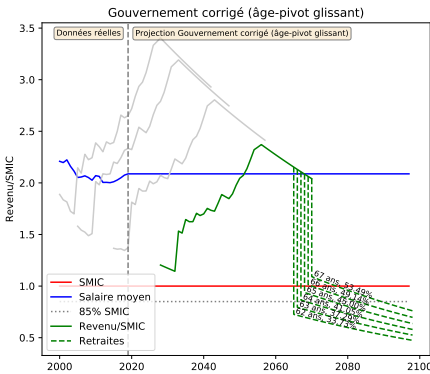
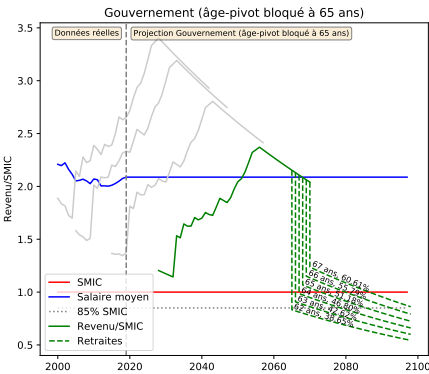
Retraite en	Âge	%(43ans)	Âge pivot	Décote/Surcote	Retraite (€ 2019)	Tx Rempl(%)	SMIC (€ 2019)	Retraite/SMIC	R70/SMIC	R75/SMIC	R80/SMIC	R85/SMIC	R90/SMIC
2065	62	86.05%	65 ans 0 mois	-15.00%	2298.04	38.65	2761.15	0.83	0.75	0.70	0.66	0.62	0.58
2066	63	88.37%	65 ans 0 mois	-10.00%	2539.50	42.62	2797.05	0.91	0.83	0.78	0.73	0.68	0.64
2067	64	90.70%	65 ans 0 mois	-5.00%	2794.39	46.80	2833.41	0.99	0.91	0.86	0.80	0.75	0.70
2068	65	93.02%	65 ans 0 mois	0.00%	3063.00	51.18	2870.25	1.07	1.00	0.94	0.88	0.82	0.77
2069	66	95.35%	65 ans 0 mois	5.00%	3345.61	55.79	2907.56	1.15	1.09	1.02	0.96	0.90	0.84
2070	67	97.67%	65 ans 0 mois	10.00%	3642.52	60.61	2945.36	1.24	1.19	1.12	1.05	0.98	0.92

Retraites possibles et ratios Revenu/SMIC à 70, 75, 80, 85, 90 ans dans le modèle *Gouvernement corrigé (âge-pivot glissant)*

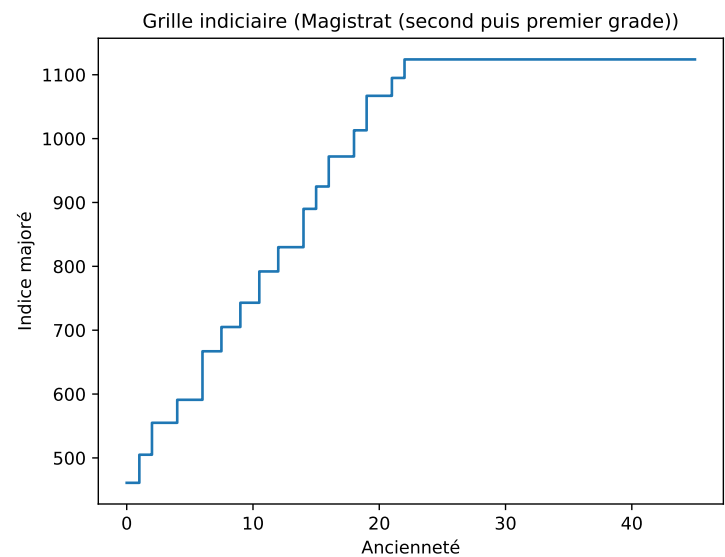
Retraite en	Âge	%(43ans)	Âge pivot	Décote/Surcote	Retraite (€ 2019)	Tx Rempl(%)	SMIC (€ 2019)	Retraite/SMIC	R70/SMIC	R75/SMIC	R80/SMIC	R85/SMIC	R90/SMIC
2065	62	86.05%	67 ans 2 mois	-25.83%	2005.15	33.73	2761.15	0.73	0.65	0.61	0.58	0.54	0.51
2066	63	88.37%	67 ans 3 mois	-21.25%	2222.06	37.29	2797.05	0.79	0.73	0.68	0.64	0.60	0.56
2067	64	90.70%	67 ans 4 mois	-16.67%	2451.22	41.05	2833.41	0.87	0.80	0.75	0.70	0.66	0.62
2068	65	93.02%	67 ans 5 mois	-12.08%	2692.89	45.00	2870.25	0.94	0.88	0.82	0.77	0.72	0.68
2069	66	95.35%	67 ans 6 mois	-7.50%	2947.33	49.14	2907.56	1.01	0.96	0.90	0.85	0.79	0.74
2070	67	97.67%	67 ans 7 mois	-2.92%	3214.80	53.49	2945.36	1.09	1.05	0.98	0.92	0.87	0.81

Retraites possibles et ratios Revenu/SMIC à 70, 75, 80, 85, 90 ans dans le modèle *Destinie2 (revalorisation de la fonction publique)*

Retraite en	Âge	%(43ans)	Âge pivot	Décote/Surcote	Retraite (€ 2019)	Tx Rempl(%)	SMIC (€ 2019)	Retraite/SMIC	R70/SMIC	R75/SMIC	R80/SMIC	R85/SMIC	R90/SMIC
2065	62	86.05%	67 ans 2 mois	-25.83%	2851.82	28.44	2427.59	1.17	1.06	0.99	0.93	0.87	0.82
2066	63	88.37%	67 ans 3 mois	-21.25%	3178.76	31.30	2459.15	1.29	1.18	1.11	1.04	0.97	0.91
2067	64	90.70%	67 ans 4 mois	-16.67%	3526.85	34.28	2491.12	1.42	1.31	1.23	1.15	1.08	1.01
2068	65	93.02%	67 ans 5 mois	-12.08%	3896.75	37.39	2523.50	1.54	1.45	1.36	1.27	1.19	1.12
2069	66	95.35%	67 ans 6 mois	-7.50%	4289.15	40.62	2556.31	1.68	1.59	1.49	1.40	1.31	1.23
2070	67	97.67%	67 ans 7 mois	-2.92%	4704.73	43.99	2589.54	1.82	1.75	1.64	1.54	1.44	1.35



Magistrat (second puis premier grade)



Indice majoré	Durée (années)
461	1.00
505	1.00
555	2.00
591	2.00
667	1.50
705	1.50
743	1.50
792	1.50
830	2.00
890	1.00
925	1.00
972	1.00
972	1.00
1013	1.00
1067	1.00
1067	1.00
1095	1.00
1124	

Début de carrière à 22 ans / Quotité : 100%

Date de naissance (et année de début de carrière)

16.1	Génération 1975 (début en 1997)	81
16.2	Génération 1980 (début en 2002)	82
16.3	Génération 1990 (début en 2012)	83
16.4	Génération 2003 (début en 2025)	84

[Retourner à la liste des métiers](#)

16.1 Génération 1975 (début en 1997)

Magistrat (second puis premier grade) / Début de carrière à 22 ans / Quotité : 100%

Retraites possibles et ratios Revenu/SMIC à 70, 75, 80, 85, 90 ans dans le modèle *Gouvernement (âge-pivot bloqué à 65 ans)*

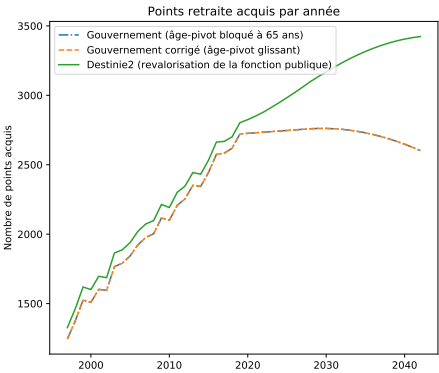
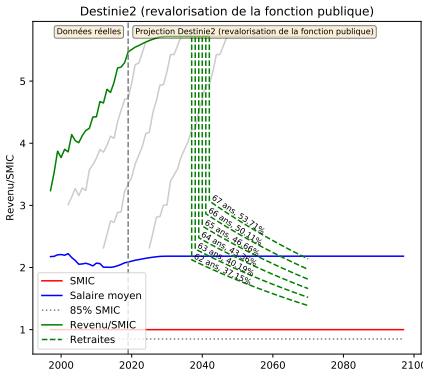
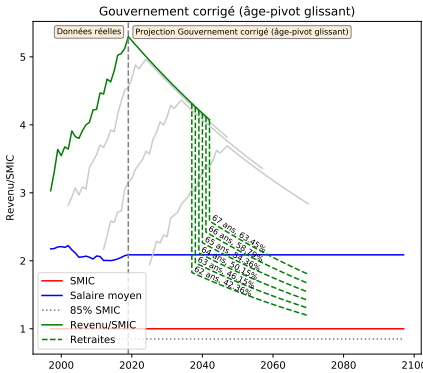
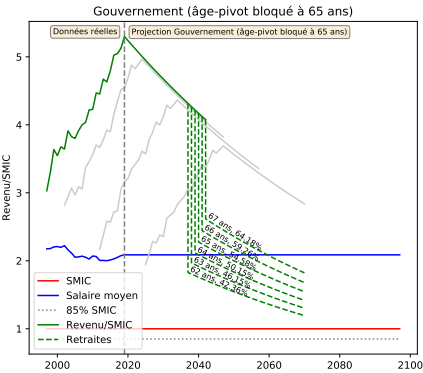
Retraite en	Âge	%(43ans)	Âge pivot	Décote/Surcote	Retraite (€ 2019)	Tx Rempl(%)	SMIC (€ 2019)	Retraite/SMIC	R70/SMIC	R75/SMIC	R80/SMIC	R85/SMIC	R90/SMIC
2037	62	93.02%	64 ans 10 mois	-14.17%	3515.50	42.36	1923.21	1.83	1.65	1.55	1.45	1.36	1.27
2038	63	95.35%	64 ans 11 mois	-9.58%	3836.07	46.15	1948.21	1.97	1.80	1.69	1.58	1.48	1.39
2039	64	97.67%	65 ans 0 mois	-5.00%	4174.43	50.15	1973.54	2.12	1.96	1.84	1.72	1.61	1.51
2040	65	100.00%	65 ans 0 mois	0.00%	4550.42	54.58	1999.19	2.28	2.13	2.00	1.88	1.76	1.65
2041	66	100.00%	65 ans 0 mois	5.00%	4947.39	59.26	2025.18	2.44	2.32	2.17	2.04	1.91	1.79
2042	67	100.00%	65 ans 0 mois	10.00%	5366.43	64.18	2051.51	2.62	2.52	2.36	2.21	2.07	1.94

Retraites possibles et ratios Revenu/SMIC à 70, 75, 80, 85, 90 ans dans le modèle *Gouvernement corrigé (âge-pivot glissant)*

Retraite en	Âge	%(43ans)	Âge pivot	Décote/Surcote	Retraite (€ 2019)	Tx Rempl(%)	SMIC (€ 2019)	Retraite/SMIC	R70/SMIC	R75/SMIC	R80/SMIC	R85/SMIC	R90/SMIC
2037	62	93.02%	64 ans 10 mois	-14.17%	3515.50	42.36	1923.21	1.83	1.65	1.55	1.45	1.36	1.27
2038	63	95.35%	64 ans 11 mois	-9.58%	3836.07	46.15	1948.21	1.97	1.80	1.69	1.58	1.48	1.39
2039	64	97.67%	65 ans 0 mois	-5.00%	4174.43	50.15	1973.54	2.12	1.96	1.84	1.72	1.61	1.51
2040	65	100.00%	65 ans 1 mois	-0.42%	4531.46	54.36	1999.19	2.27	2.12	1.99	1.87	1.75	1.64
2041	66	100.00%	65 ans 2 mois	4.17%	4908.13	58.79	2025.18	2.42	2.30	2.16	2.02	1.90	1.78
2042	67	100.00%	65 ans 3 mois	8.75%	5305.45	63.45	2051.51	2.59	2.49	2.33	2.19	2.05	1.92

Retraites possibles et ratios Revenu/SMIC à 70, 75, 80, 85, 90 ans dans le modèle *Destinie2 (revalorisation de la fonction publique)*

Retraite en	Âge	%(43ans)	Âge pivot	Décote/Surcote	Retraite (€ 2019)	Tx Rempl(%)	SMIC (€ 2019)	Retraite/SMIC	R70/SMIC	R75/SMIC	R80/SMIC	R85/SMIC	R90/SMIC
2037	62	93.02%	64 ans 10 mois	-14.17%	3707.38	38.35	1690.87	2.19	1.98	1.85	1.74	1.63	1.53
2038	63	95.35%	64 ans 11 mois	-9.58%	4058.37	41.44	1712.85	2.37	2.16	2.03	1.90	1.78	1.67
2039	64	97.67%	65 ans 0 mois	-5.00%	4431.05	44.67	1735.12	2.55	2.36	2.22	2.08	1.95	1.83
2040	65	100.00%	65 ans 1 mois	-0.42%	4826.66	48.03	1757.68	2.75	2.57	2.41	2.26	2.12	1.99
2041	66	100.00%	65 ans 2 mois	4.17%	5246.52	51.54	1780.53	2.95	2.80	2.62	2.46	2.31	2.16
2042	67	100.00%	65 ans 3 mois	8.75%	5692.03	55.20	1803.67	3.16	3.04	2.85	2.67	2.50	2.34



16.2 Génération 1980 (début en 2002)

Magistrat (second puis premier grade) / Début de carrière à 22 ans / Quotité : 100%

Retraites possibles et ratios Revenu/SMIC à 70, 75, 80, 85, 90 ans dans le modèle *Gouvernement (âge-pivot bloqué à 65 ans)*

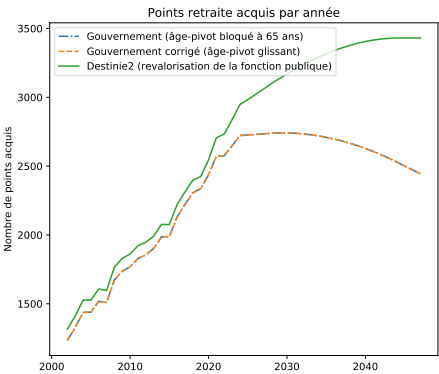
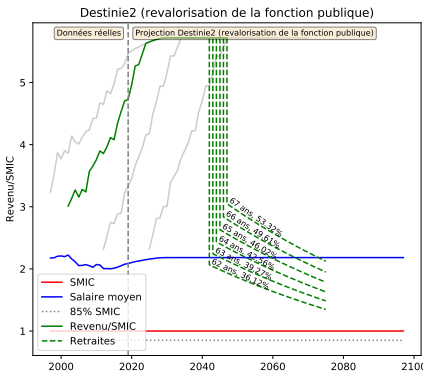
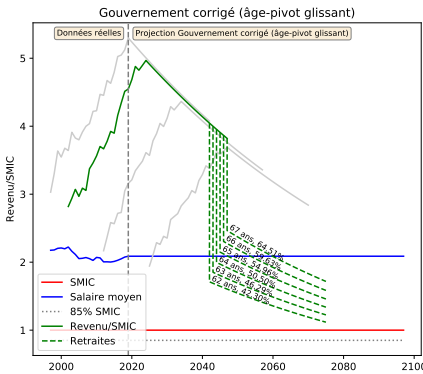
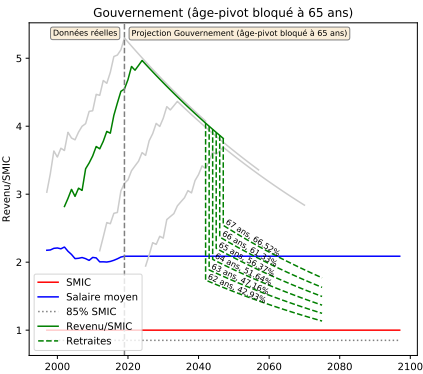
Retraite en	Âge	%(43ans)	Âge pivot	Décote/Surcote	Retraite (€ 2019)	Tx Rempl(%)	SMIC (€ 2019)	Retraite/SMIC	R70/SMIC	R75/SMIC	R80/SMIC	R85/SMIC	R90/SMIC
2042	62	93.02%	65 ans 0 mois	-15.00%	3563.00	42.93	2051.51	1.74	1.57	1.47	1.38	1.29	1.21
2043	63	95.35%	65 ans 0 mois	-10.00%	3919.96	47.16	2078.18	1.89	1.72	1.62	1.51	1.42	1.33
2044	64	97.67%	65 ans 0 mois	-5.00%	4298.41	51.64	2105.20	2.04	1.89	1.77	1.66	1.56	1.46
2045	65	100.00%	65 ans 0 mois	0.00%	4699.51	56.37	2132.56	2.20	2.07	1.94	1.82	1.70	1.60
2046	66	100.00%	65 ans 0 mois	5.00%	5120.66	61.33	2160.29	2.37	2.25	2.11	1.98	1.85	1.74
2047	67	100.00%	65 ans 0 mois	10.00%	5562.26	66.52	2188.37	2.54	2.45	2.29	2.15	2.01	1.89

Retraites possibles et ratios Revenu/SMIC à 70, 75, 80, 85, 90 ans dans le modèle *Gouvernement corrigé (âge-pivot glissant)*

Retraite en	Âge	%(43ans)	Âge pivot	Décote/Surcote	Retraite (€ 2019)	Tx Rempl(%)	SMIC (€ 2019)	Retraite/SMIC	R70/SMIC	R75/SMIC	R80/SMIC	R85/SMIC	R90/SMIC
2042	62	93.02%	65 ans 3 mois	-16.25%	3510.60	42.30	2051.51	1.71	1.54	1.45	1.36	1.27	1.19
2043	63	95.35%	65 ans 4 mois	-11.67%	3847.36	46.29	2078.18	1.85	1.69	1.59	1.49	1.39	1.31
2044	64	97.67%	65 ans 5 mois	-7.08%	4204.15	50.50	2105.20	2.00	1.85	1.73	1.62	1.52	1.43
2045	65	100.00%	65 ans 6 mois	-2.50%	4582.02	54.96	2132.56	2.15	2.01	1.89	1.77	1.66	1.56
2046	66	100.00%	65 ans 7 mois	2.08%	4978.42	59.63	2160.29	2.30	2.19	2.05	1.92	1.80	1.69
2047	67	100.00%	65 ans 8 mois	6.67%	5393.71	64.51	2188.37	2.46	2.37	2.22	2.08	1.95	1.83

Retraites possibles et ratios Revenu/SMIC à 70, 75, 80, 85, 90 ans dans le modèle *Destinie2 (revalorisation de la fonction publique)*

Retraite en	Âge	%(43ans)	Âge pivot	Décote/Surcote	Retraite (€ 2019)	Tx Rempl(%)	SMIC (€ 2019)	Retraite/SMIC	R70/SMIC	R75/SMIC	R80/SMIC	R85/SMIC	R90/SMIC
2042	62	93.02%	65 ans 3 mois	-16.25%	3806.56	36.92	1803.67	2.11	1.90	1.78	1.67	1.57	1.47
2043	63	95.35%	65 ans 4 mois	-11.67%	4189.33	40.11	1827.12	2.29	2.09	1.96	1.84	1.73	1.62
2044	64	97.67%	65 ans 5 mois	-7.08%	4597.45	43.45	1850.87	2.48	2.30	2.15	2.02	1.89	1.78
2045	65	100.00%	65 ans 6 mois	-2.50%	5032.41	46.95	1874.94	2.68	2.52	2.36	2.21	2.07	1.94
2046	66	100.00%	65 ans 7 mois	2.08%	5491.77	50.58	1899.31	2.89	2.75	2.57	2.41	2.26	2.12
2047	67	100.00%	65 ans 8 mois	6.67%	5976.25	54.33	1924.00	3.11	2.99	2.80	2.63	2.46	2.31



16.3 Génération 1990 (début en 2012)

Magistrat (second puis premier grade) / Début de carrière à 22 ans / Quotité : 100%

Retraites possibles et ratios Revenu/SMIC à 70, 75, 80, 85, 90 ans dans le modèle *Gouvernement (âge-pivot bloqué à 65 ans)*

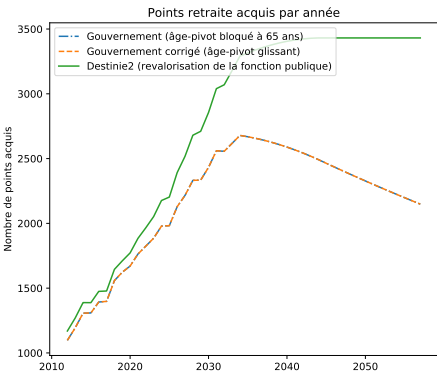
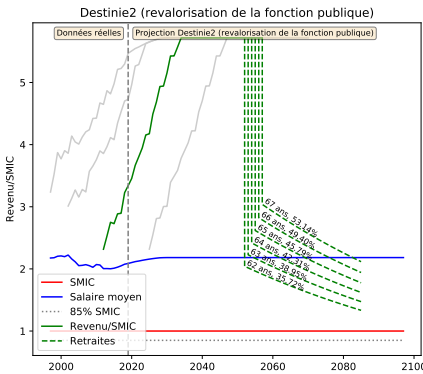
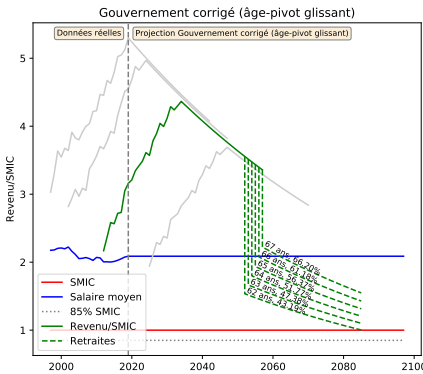
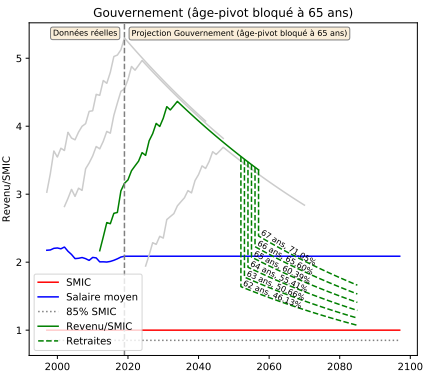
Retraite en	Âge	%(43ans)	Âge pivot	Décote/Surcote	Retraite (€ 2019)	Tx Rempl(%)	SMIC (€ 2019)	Retraite/SMIC	R70/SMIC	R75/SMIC	R80/SMIC	R85/SMIC	R90/SMIC
2052	62	93.02%	65 ans 0 mois	-15.00%	3828.87	46.13	2334.36	1.64	1.48	1.39	1.30	1.22	1.14
2053	63	95.35%	65 ans 0 mois	-10.00%	4210.92	50.66	2364.71	1.78	1.63	1.53	1.43	1.34	1.26
2054	64	97.67%	65 ans 0 mois	-5.00%	4612.72	55.41	2395.45	1.93	1.78	1.67	1.57	1.47	1.38
2055	65	100.00%	65 ans 0 mois	0.00%	5034.66	60.39	2426.59	2.07	1.95	1.82	1.71	1.60	1.50
2056	66	100.00%	65 ans 0 mois	5.00%	5477.14	65.60	2458.13	2.23	2.12	1.98	1.86	1.74	1.63
2057	67	100.00%	65 ans 0 mois	10.00%	5940.58	71.05	2490.09	2.39	2.30	2.15	2.02	1.89	1.77

Retraites possibles et ratios Revenu/SMIC à 70, 75, 80, 85, 90 ans dans le modèle *Gouvernement corrigé (âge-pivot glissant)*

Retraite en	Âge	%(43ans)	Âge pivot	Décote/Surcote	Retraite (€ 2019)	Tx Rempl(%)	SMIC (€ 2019)	Retraite/SMIC	R70/SMIC	R75/SMIC	R80/SMIC	R85/SMIC	R90/SMIC
2052	62	93.02%	66 ans 1 mois	-20.42%	3584.87	43.19	2334.36	1.54	1.38	1.30	1.22	1.14	1.07
2053	63	95.35%	66 ans 2 mois	-15.83%	3937.99	47.38	2364.71	1.67	1.52	1.43	1.34	1.25	1.18
2054	64	97.67%	66 ans 3 mois	-11.25%	4309.26	51.77	2395.45	1.80	1.66	1.56	1.46	1.37	1.29
2055	65	100.00%	66 ans 4 mois	-6.67%	4699.02	56.37	2426.59	1.94	1.82	1.70	1.60	1.50	1.40
2056	66	100.00%	66 ans 5 mois	-2.08%	5107.65	61.18	2458.13	2.08	1.97	1.85	1.73	1.63	1.52
2057	67	100.00%	66 ans 6 mois	2.50%	5535.54	66.20	2490.09	2.22	2.14	2.00	1.88	1.76	1.65

Retraites possibles et ratios Revenu/SMIC à 70, 75, 80, 85, 90 ans dans le modèle *Destinie2 (revalorisation de la fonction publique)*

Retraite en	Âge	%(43ans)	Âge pivot	Décote/Surcote	Retraite (€ 2019)	Tx Rempl(%)	SMIC (€ 2019)	Retraite/SMIC	R70/SMIC	R75/SMIC	R80/SMIC	R85/SMIC	R90/SMIC
2052	62	93.02%	66 ans 1 mois	-20.42%	4221.73	35.98	2052.36	2.06	1.86	1.74	1.63	1.53	1.43
2053	63	95.35%	66 ans 2 mois	-15.83%	4662.16	39.22	2079.04	2.24	2.05	1.92	1.80	1.69	1.58
2054	64	97.67%	66 ans 3 mois	-11.25%	5128.69	42.60	2106.06	2.44	2.25	2.11	1.98	1.86	1.74
2055	65	100.00%	66 ans 4 mois	-6.67%	5622.12	46.09	2133.44	2.64	2.47	2.32	2.17	2.04	1.91
2056	66	100.00%	66 ans 5 mois	-2.08%	6143.28	49.72	2161.18	2.84	2.70	2.53	2.37	2.22	2.08
2057	67	100.00%	66 ans 6 mois	2.50%	6693.01	53.48	2189.27	3.06	2.94	2.76	2.58	2.42	2.27



16.4 Génération 2003 (début en 2025)

Magistrat (second puis premier grade) / Début de carrière à 22 ans / Quotité : 100%

Retraites possibles et ratios Revenu/SMIC à 70, 75, 80, 85, 90 ans dans le modèle *Gouvernement (âge-pivot bloqué à 65 ans)*

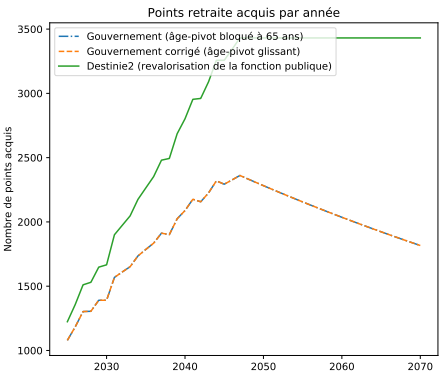
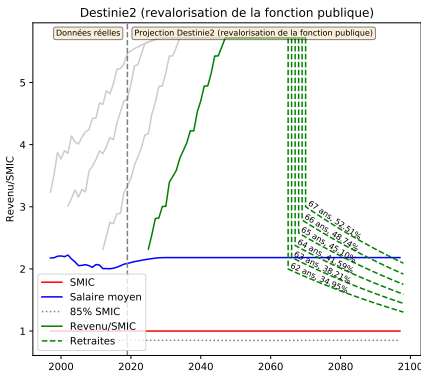
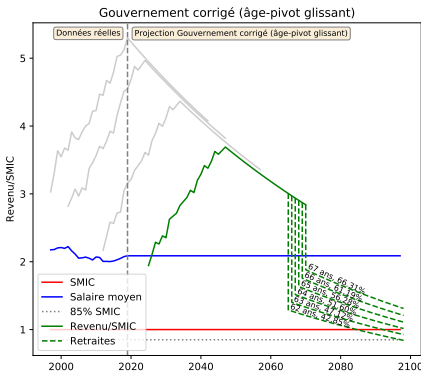
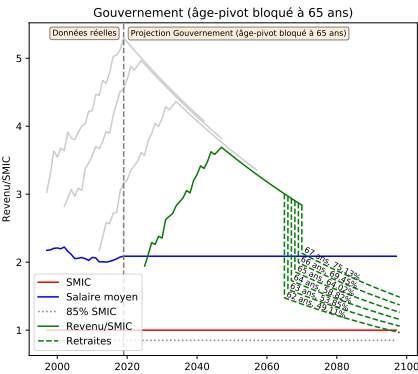
Retraite en	Âge	%(43ans)	Âge pivot	Décote/Surcote	Retraite (€ 2019)	Tx Rempl(%)	SMIC (€ 2019)	Retraite/SMIC	R70/SMIC	R75/SMIC	R80/SMIC	R85/SMIC	R90/SMIC
2065	62	93.02%	65 ans 0 mois	-15.00%	4076.14	49.11	2761.15	1.48	1.33	1.25	1.17	1.10	1.03
2066	63	95.35%	65 ans 0 mois	-10.00%	4476.15	53.85	2797.05	1.60	1.46	1.37	1.28	1.20	1.13
2067	64	97.67%	65 ans 0 mois	-5.00%	4896.33	58.82	2833.41	1.73	1.60	1.50	1.41	1.32	1.24
2068	65	100.00%	65 ans 0 mois	0.00%	5337.07	64.02	2870.25	1.86	1.74	1.63	1.53	1.44	1.35
2069	66	100.00%	65 ans 0 mois	5.00%	5798.80	69.45	2907.56	1.99	1.89	1.78	1.66	1.56	1.46
2070	67	100.00%	65 ans 0 mois	10.00%	6281.93	75.13	2945.36	2.13	2.05	1.92	1.80	1.69	1.58

Retraites possibles et ratios Revenu/SMIC à 70, 75, 80, 85, 90 ans dans le modèle *Gouvernement corrigé (âge-pivot glissant)*

Retraite en	Âge	%(43ans)	Âge pivot	Décote/Surcote	Retraite (€ 2019)	Tx Rempl(%)	SMIC (€ 2019)	Retraite/SMIC	R70/SMIC	R75/SMIC	R80/SMIC	R85/SMIC	R90/SMIC
2065	62	93.02%	67 ans 2 mois	-25.83%	3556.64	42.85	2761.15	1.29	1.16	1.09	1.02	0.96	0.90
2066	63	95.35%	67 ans 3 mois	-21.25%	3916.63	47.12	2797.05	1.40	1.28	1.20	1.12	1.05	0.99
2067	64	97.67%	67 ans 4 mois	-16.67%	4295.02	51.60	2833.41	1.52	1.40	1.32	1.23	1.16	1.08
2068	65	100.00%	67 ans 5 mois	-12.08%	4692.17	56.28	2870.25	1.63	1.53	1.44	1.35	1.26	1.18
2069	66	100.00%	67 ans 6 mois	-7.50%	5108.47	61.19	2907.56	1.76	1.67	1.56	1.47	1.37	1.29
2070	67	100.00%	67 ans 7 mois	-2.92%	5544.28	66.31	2945.36	1.88	1.81	1.70	1.59	1.49	1.40

Retraites possibles et ratios Revenu/SMIC à 70, 75, 80, 85, 90 ans dans le modèle *Destinie2 (revalorisation de la fonction publique)*

Retraite en	Âge	%(43ans)	Âge pivot	Décote/Surcote	Retraite (€ 2019)	Tx Rempl(%)	SMIC (€ 2019)	Retraite/SMIC	R70/SMIC	R75/SMIC	R80/SMIC	R85/SMIC	R90/SMIC
2065	62	93.02%	67 ans 2 mois	-25.83%	4850.65	34.95	2427.59	2.00	1.80	1.69	1.58	1.48	1.39
2066	63	95.35%	67 ans 3 mois	-21.25%	5371.47	38.21	2459.15	2.18	2.00	1.87	1.75	1.64	1.54
2067	64	97.67%	67 ans 4 mois	-16.67%	5923.18	41.59	2491.12	2.38	2.20	2.06	1.93	1.81	1.70
2068	65	100.00%	67 ans 5 mois	-12.08%	6506.74	45.10	2523.50	2.58	2.42	2.27	2.12	1.99	1.87
2069	66	100.00%	67 ans 6 mois	-7.50%	7123.12	48.74	2556.31	2.79	2.65	2.48	2.33	2.18	2.04
2070	67	100.00%	67 ans 7 mois	-2.92%	7773.31	52.51	2589.54	3.00	2.89	2.71	2.54	2.38	2.23



Salarié privé au salaire moyen durant toute sa carrière

Début de carrière à 22 ans / Quotité : 100%

Date de naissance (et année de début de carrière)

17.1	Génération 1975 (début en 1997)	86
17.2	Génération 1980 (début en 2002)	87
17.3	Génération 1990 (début en 2012)	88
17.4	Génération 2003 (début en 2025)	89

[Retourner à la liste des métiers](#)

17.1 Génération 1975 (début en 1997)

Salarié privé au salaire moyen durant toute sa carrière / Début de carrière à 22 ans / Quotité : 100%

Retraites possibles et ratios Revenu/SMIC à 70, 75, 80, 85, 90 ans dans le modèle *Gouvernement (âge-pivot bloqué à 65 ans)*

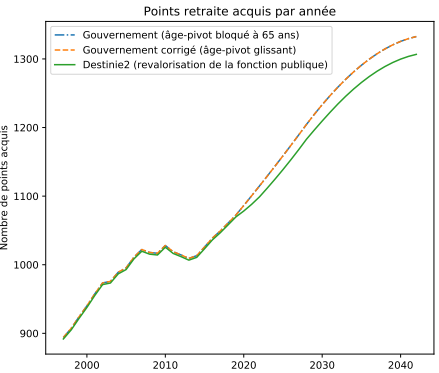
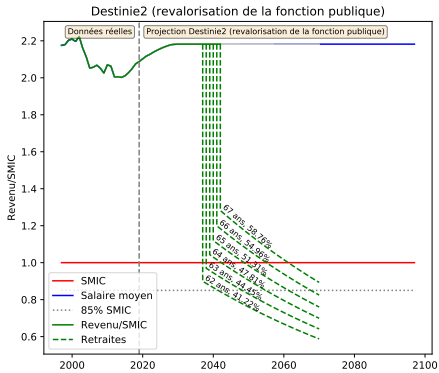
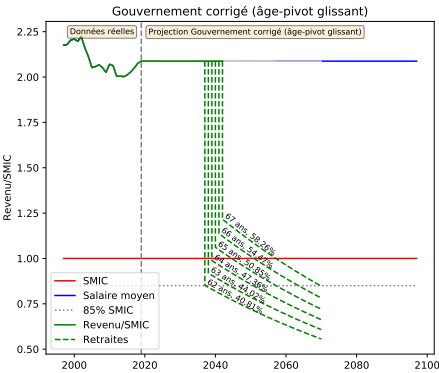
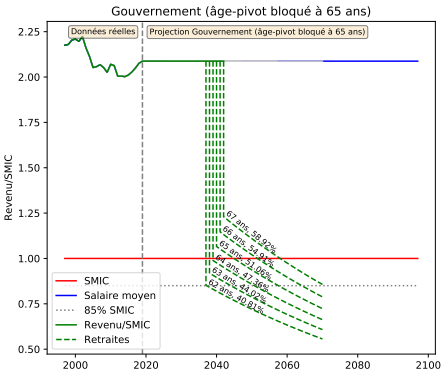
Retraite en	Âge	%(43ans)	Âge pivot	Décote/Surcote	Retraite (€ 2019)	Tx Rempl(%)	SMIC (€ 2019)	Retraite/SMIC	R70/SMIC	R75/SMIC	R80/SMIC	R85/SMIC	R90/SMIC
2037	62	93.02%	64 ans 10 mois	-14.17%	1638.42	40.81	1923.21	0.85	0.77	0.72	0.68	0.63	0.59
2038	63	95.35%	64 ans 11 mois	-9.58%	1790.26	44.02	1948.21	0.92	0.84	0.79	0.74	0.69	0.65
2039	64	97.67%	65 ans 0 mois	-5.00%	1951.28	47.36	1973.54	0.99	0.91	0.86	0.80	0.75	0.71
2040	65	100.00%	65 ans 0 mois	0.00%	2130.88	51.06	1999.19	1.07	1.00	0.94	0.88	0.82	0.77
2041	66	100.00%	65 ans 0 mois	5.00%	2321.42	54.91	2025.18	1.15	1.09	1.02	0.96	0.90	0.84
2042	67	100.00%	65 ans 0 mois	10.00%	2523.55	58.92	2051.51	1.23	1.18	1.11	1.04	0.97	0.91

Retraites possibles et ratios Revenu/SMIC à 70, 75, 80, 85, 90 ans dans le modèle *Gouvernement corrigé (âge-pivot glissant)*

Retraite en	Âge	%(43ans)	Âge pivot	Décote/Surcote	Retraite (€ 2019)	Tx Rempl(%)	SMIC (€ 2019)	Retraite/SMIC	R70/SMIC	R75/SMIC	R80/SMIC	R85/SMIC	R90/SMIC
2037	62	93.02%	64 ans 10 mois	-14.17%	1638.42	40.81	1923.21	0.85	0.77	0.72	0.68	0.63	0.59
2038	63	95.35%	64 ans 11 mois	-9.58%	1790.26	44.02	1948.21	0.92	0.84	0.79	0.74	0.69	0.65
2039	64	97.67%	65 ans 0 mois	-5.00%	1951.28	47.36	1973.54	0.99	0.91	0.86	0.80	0.75	0.71
2040	65	100.00%	65 ans 1 mois	-0.42%	2122.00	50.85	1999.19	1.06	1.00	0.93	0.87	0.82	0.77
2041	66	100.00%	65 ans 2 mois	4.17%	2303.00	54.47	2025.18	1.14	1.08	1.01	0.95	0.89	0.83
2042	67	100.00%	65 ans 3 mois	8.75%	2494.87	58.26	2051.51	1.22	1.17	1.10	1.03	0.96	0.90

Retraites possibles et ratios Revenu/SMIC à 70, 75, 80, 85, 90 ans dans le modèle *Destinie2 (revalorisation de la fonction publique)*

Retraite en	Âge	%(43ans)	Âge pivot	Décote/Surcote	Retraite (€ 2019)	Tx Rempl(%)	SMIC (€ 2019)	Retraite/SMIC	R70/SMIC	R75/SMIC	R80/SMIC	R85/SMIC	R90/SMIC
2037	62	93.02%	64 ans 10 mois	-14.17%	1575.33	42.70	1690.87	0.93	0.84	0.79	0.74	0.69	0.65
2038	63	95.35%	64 ans 11 mois	-9.58%	1719.14	46.00	1712.85	1.00	0.92	0.86	0.81	0.76	0.71
2039	64	97.67%	65 ans 0 mois	-5.00%	1871.51	49.43	1735.12	1.08	1.00	0.94	0.88	0.82	0.77
2040	65	100.00%	65 ans 1 mois	-0.42%	2032.93	53.00	1757.68	1.16	1.08	1.02	0.95	0.89	0.84
2041	66	100.00%	65 ans 2 mois	4.17%	2203.94	56.73	1780.53	1.24	1.18	1.10	1.03	0.97	0.91
2042	67	100.00%	65 ans 3 mois	8.75%	2385.10	60.60	1803.67	1.32	1.27	1.19	1.12	1.05	0.98



17.2 Génération 1980 (début en 2002)

Salarié privé au salaire moyen durant toute sa carrière / Début de carrière à 22 ans / Quotité : 100%

Retraites possibles et ratios Revenu/SMIC à 70, 75, 80, 85, 90 ans dans le modèle *Gouvernement (âge-pivot bloqué à 65 ans)*

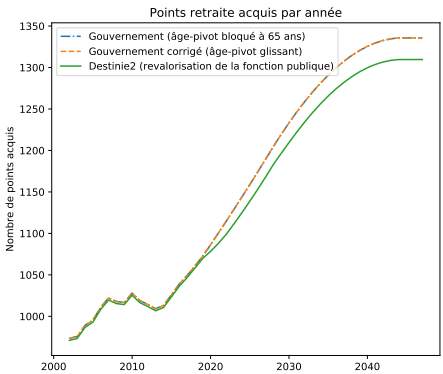
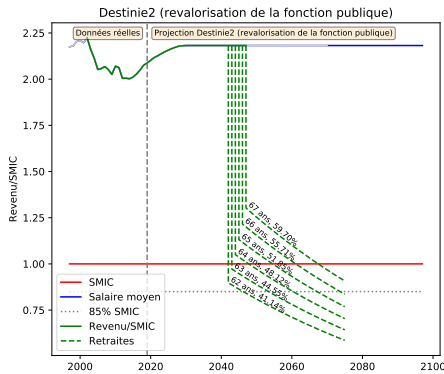
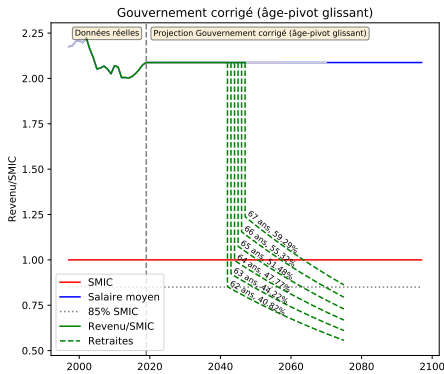
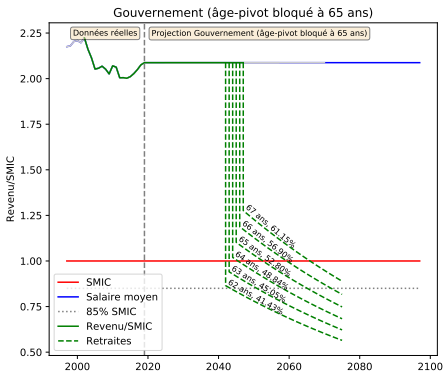
Retraite en	Âge	%(43ans)	Âge pivot	Décote/Surcote	Retraite (€ 2019)	Tx Rempl(%)	SMIC (€ 2019)	Retraite/SMIC	R70/SMIC	R75/SMIC	R80/SMIC	R85/SMIC	R90/SMIC
2042	62	93.02%	65 ans 0 mois	-15.00%	1774.24	41.43	2051.51	0.86	0.78	0.73	0.69	0.64	0.60
2043	63	95.35%	65 ans 0 mois	-10.00%	1954.49	45.05	2078.18	0.94	0.86	0.81	0.76	0.71	0.66
2044	64	97.67%	65 ans 0 mois	-5.00%	2146.42	48.84	2105.20	1.02	0.94	0.88	0.83	0.78	0.73
2045	65	100.00%	65 ans 0 mois	0.00%	2350.73	52.80	2132.56	1.10	1.03	0.97	0.91	0.85	0.80
2046	66	100.00%	65 ans 0 mois	5.00%	2566.26	56.90	2160.29	1.19	1.13	1.06	0.99	0.93	0.87
2047	67	100.00%	65 ans 0 mois	10.00%	2793.36	61.15	2188.37	1.28	1.23	1.15	1.08	1.01	0.95

Retraites possibles et ratios Revenu/SMIC à 70, 75, 80, 85, 90 ans dans le modèle *Gouvernement corrigé (âge-pivot glissant)*

Retraite en	Âge	%(43ans)	Âge pivot	Décote/Surcote	Retraite (€ 2019)	Tx Rempl(%)	SMIC (€ 2019)	Retraite/SMIC	R70/SMIC	R75/SMIC	R80/SMIC	R85/SMIC	R90/SMIC
2042	62	93.02%	65 ans 3 mois	-16.25%	1748.15	40.82	2051.51	0.85	0.77	0.72	0.68	0.63	0.59
2043	63	95.35%	65 ans 4 mois	-11.67%	1918.29	44.22	2078.18	0.92	0.84	0.79	0.74	0.69	0.65
2044	64	97.67%	65 ans 5 mois	-7.08%	2099.35	47.77	2105.20	1.00	0.92	0.87	0.81	0.76	0.71
2045	65	100.00%	65 ans 6 mois	-2.50%	2291.96	51.48	2132.56	1.07	1.01	0.94	0.89	0.83	0.78
2046	66	100.00%	65 ans 7 mois	2.08%	2494.98	55.32	2160.29	1.15	1.10	1.03	0.96	0.90	0.85
2047	67	100.00%	65 ans 8 mois	6.67%	2708.71	59.29	2188.37	1.24	1.19	1.12	1.05	0.98	0.92

Retraites possibles et ratios Revenu/SMIC à 70, 75, 80, 85, 90 ans dans le modèle *Destinie2 (revalorisation de la fonction publique)*

Retraite en	Âge	%(43ans)	Âge pivot	Décote/Surcote	Retraite (€ 2019)	Tx Rempl(%)	SMIC (€ 2019)	Retraite/SMIC	R70/SMIC	R75/SMIC	R80/SMIC	R85/SMIC	R90/SMIC
2042	62	93.02%	65 ans 3 mois	-16.25%	1663.64	42.27	1803.67	0.92	0.83	0.78	0.73	0.69	0.64
2043	63	95.35%	65 ans 4 mois	-11.67%	1823.82	45.75	1827.12	1.00	0.91	0.85	0.80	0.75	0.70
2044	64	97.67%	65 ans 5 mois	-7.08%	1994.15	49.38	1850.87	1.08	1.00	0.93	0.88	0.82	0.77
2045	65	100.00%	65 ans 6 mois	-2.50%	2175.24	53.17	1874.94	1.16	1.09	1.02	0.96	0.90	0.84
2046	66	100.00%	65 ans 7 mois	2.08%	2366.00	57.09	1899.31	1.25	1.18	1.11	1.04	0.97	0.91
2047	67	100.00%	65 ans 8 mois	6.67%	2566.70	61.14	1924.00	1.33	1.28	1.20	1.13	1.06	0.99



17.3 Génération 1990 (début en 2012)

Salarié privé au salaire moyen durant toute sa carrière / Début de carrière à 22 ans / Quotité : 100%

Retraites possibles et ratios Revenu/SMIC à 70, 75, 80, 85, 90 ans dans le modèle *Gouvernement (âge-pivot bloqué à 65 ans)*

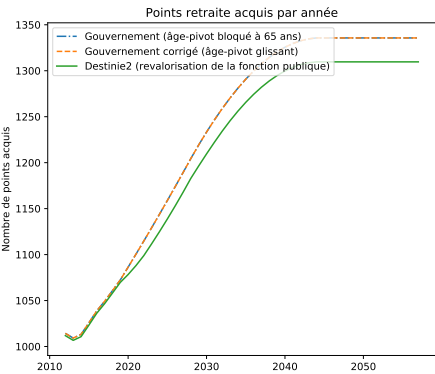
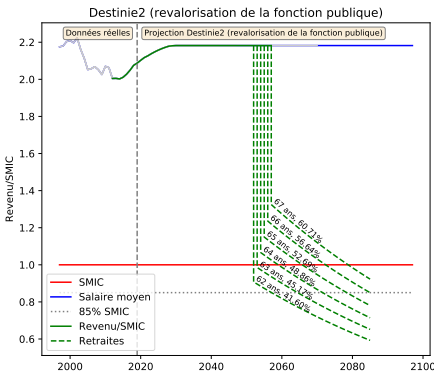
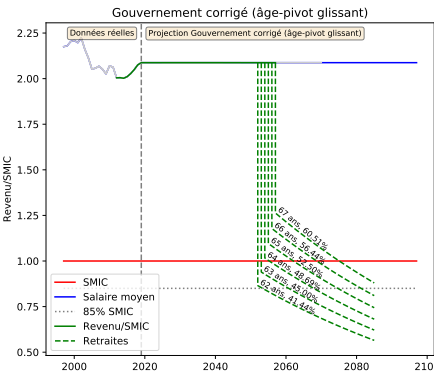
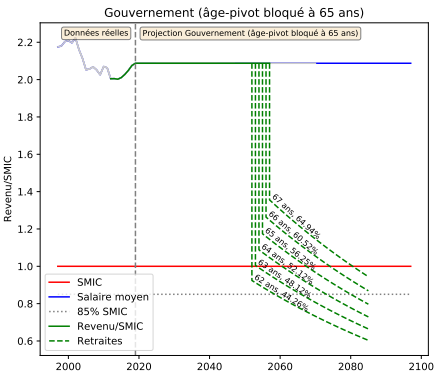
Retraite en	Âge	%(43ans)	Âge pivot	Décote/Surcote	Retraite (€ 2019)	Tx Rempl(%)	SMIC (€ 2019)	Retraite/SMIC	R70/SMIC	R75/SMIC	R80/SMIC	R85/SMIC	R90/SMIC
2052	62	93.02%	65 ans 0 mois	-15.00%	2157.03	44.26	2334.36	0.92	0.83	0.78	0.73	0.69	0.64
2053	63	95.35%	65 ans 0 mois	-10.00%	2375.44	48.12	2364.71	1.00	0.92	0.86	0.81	0.76	0.71
2054	64	97.67%	65 ans 0 mois	-5.00%	2606.13	52.12	2395.45	1.09	1.01	0.94	0.88	0.83	0.78
2055	65	100.00%	65 ans 0 mois	0.00%	2849.47	56.25	2426.59	1.17	1.10	1.03	0.97	0.91	0.85
2056	66	100.00%	65 ans 0 mois	5.00%	3105.84	60.52	2458.13	1.26	1.20	1.12	1.05	0.99	0.93
2057	67	100.00%	65 ans 0 mois	10.00%	3375.63	64.94	2490.09	1.36	1.30	1.22	1.15	1.07	1.01

Retraites possibles et ratios Revenu/SMIC à 70, 75, 80, 85, 90 ans dans le modèle *Gouvernement corrigé (âge-pivot glissant)*

Retraite en	Âge	%(43ans)	Âge pivot	Décote/Surcote	Retraite (€ 2019)	Tx Rempl(%)	SMIC (€ 2019)	Retraite/SMIC	R70/SMIC	R75/SMIC	R80/SMIC	R85/SMIC	R90/SMIC
2052	62	93.02%	66 ans 1 mois	-20.42%	2019.57	41.44	2334.36	0.87	0.78	0.73	0.69	0.64	0.60
2053	63	95.35%	66 ans 2 mois	-15.83%	2221.48	45.00	2364.71	0.94	0.86	0.80	0.75	0.71	0.66
2054	64	97.67%	66 ans 3 mois	-11.25%	2434.68	48.69	2395.45	1.02	0.94	0.88	0.83	0.77	0.73
2055	65	100.00%	66 ans 4 mois	-6.67%	2659.51	52.50	2426.59	1.10	1.03	0.96	0.90	0.85	0.79
2056	66	100.00%	66 ans 5 mois	-2.08%	2896.32	56.44	2458.13	1.18	1.12	1.05	0.98	0.92	0.86
2057	67	100.00%	66 ans 6 mois	2.50%	3145.47	60.51	2490.09	1.26	1.22	1.14	1.07	1.00	0.94

Retraites possibles et ratios Revenu/SMIC à 70, 75, 80, 85, 90 ans dans le modèle *Destinie2 (revalorisation de la fonction publique)*

Retraite en	Âge	%(43ans)	Âge pivot	Décote/Surcote	Retraite (€ 2019)	Tx Rempl(%)	SMIC (€ 2019)	Retraite/SMIC	R70/SMIC	R75/SMIC	R80/SMIC	R85/SMIC	R90/SMIC
2052	62	93.02%	66 ans 1 mois	-20.42%	1884.75	42.09	2052.36	0.92	0.83	0.78	0.73	0.68	0.64
2053	63	95.35%	66 ans 2 mois	-15.83%	2072.36	45.68	2079.04	1.00	0.91	0.85	0.80	0.75	0.70
2054	64	97.67%	66 ans 3 mois	-11.25%	2270.39	49.40	2106.06	1.08	1.00	0.94	0.88	0.82	0.77
2055	65	100.00%	66 ans 4 mois	-6.67%	2479.16	53.25	2133.44	1.16	1.09	1.02	0.96	0.90	0.84
2056	66	100.00%	66 ans 5 mois	-2.08%	2698.99	57.23	2161.18	1.25	1.19	1.11	1.04	0.98	0.92
2057	67	100.00%	66 ans 6 mois	2.50%	2930.21	61.34	2189.27	1.34	1.29	1.21	1.13	1.06	0.99



17.4 Génération 2003 (début en 2025)

Salarié privé au salaire moyen durant toute sa carrière / Début de carrière à 22 ans / Quotité : 100%

Retraites possibles et ratios Revenu/SMIC à 70, 75, 80, 85, 90 ans dans le modèle *Gouvernement (âge-pivot bloqué à 65 ans)*

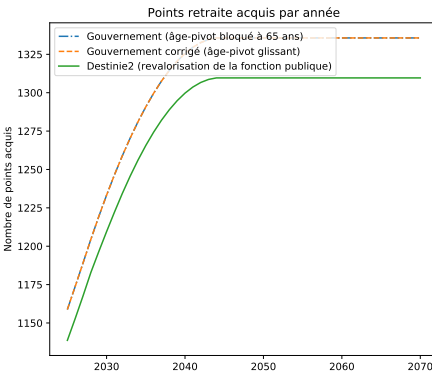
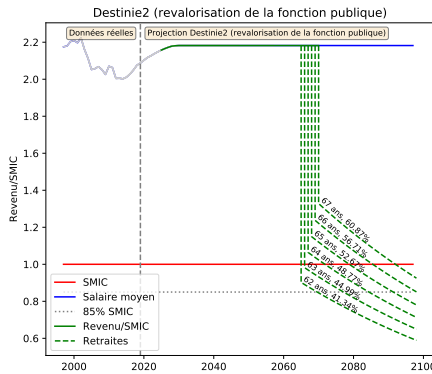
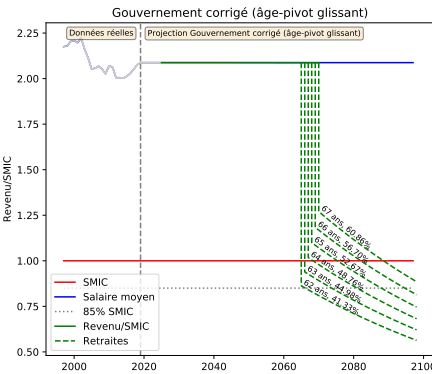
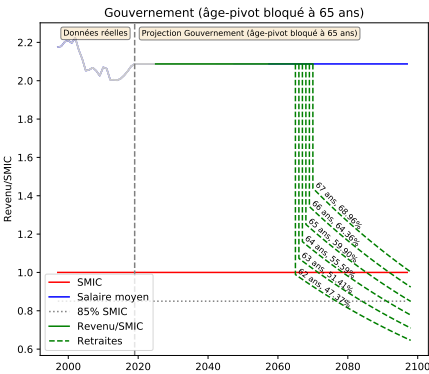
Retraite en	Âge	%(43ans)	Âge pivot	Décote/Surcote	Retraite (€ 2019)	Tx Rempl(%)	SMIC (€ 2019)	Retraite/SMIC	R70/SMIC	R75/SMIC	R80/SMIC	R85/SMIC	R90/SMIC
2065	62	93.02%	65 ans 0 mois	-15.00%	2730.40	47.37	2761.15	0.99	0.89	0.84	0.78	0.73	0.69
2066	63	95.35%	65 ans 0 mois	-10.00%	3001.74	51.41	2797.05	1.07	0.98	0.92	0.86	0.81	0.76
2067	64	97.67%	65 ans 0 mois	-5.00%	3287.91	55.59	2833.41	1.16	1.07	1.01	0.94	0.88	0.83
2068	65	100.00%	65 ans 0 mois	0.00%	3589.35	59.90	2870.25	1.25	1.17	1.10	1.03	0.97	0.91
2069	66	100.00%	65 ans 0 mois	5.00%	3906.53	64.36	2907.56	1.34	1.28	1.20	1.12	1.05	0.99
2070	67	100.00%	65 ans 0 mois	10.00%	4239.90	68.96	2945.36	1.44	1.38	1.30	1.22	1.14	1.07

Retraites possibles et ratios Revenu/SMIC à 70, 75, 80, 85, 90 ans dans le modèle *Gouvernement corrigé (âge-pivot glissant)*

Retraite en	Âge	%(43ans)	Âge pivot	Décote/Surcote	Retraite (€ 2019)	Tx Rempl(%)	SMIC (€ 2019)	Retraite/SMIC	R70/SMIC	R75/SMIC	R80/SMIC	R85/SMIC	R90/SMIC
2065	62	93.02%	67 ans 2 mois	-25.83%	2382.41	41.33	2761.15	0.86	0.78	0.73	0.68	0.64	0.60
2066	63	95.35%	67 ans 3 mois	-21.25%	2626.52	44.98	2797.05	0.94	0.86	0.80	0.75	0.71	0.66
2067	64	97.67%	67 ans 4 mois	-16.67%	2884.13	48.76	2833.41	1.02	0.94	0.88	0.83	0.78	0.73
2068	65	100.00%	67 ans 5 mois	-12.08%	3155.64	52.67	2870.25	1.10	1.03	0.97	0.91	0.85	0.80
2069	66	100.00%	67 ans 6 mois	-7.50%	3441.46	56.70	2907.56	1.18	1.12	1.05	0.99	0.93	0.87
2070	67	100.00%	67 ans 7 mois	-2.92%	3742.03	60.86	2945.36	1.27	1.22	1.15	1.07	1.01	0.94

Retraites possibles et ratios Revenu/SMIC à 70, 75, 80, 85, 90 ans dans le modèle *Destinie2 (revalorisation de la fonction publique)*

Retraite en	Âge	%(43ans)	Âge pivot	Décote/Surcote	Retraite (€ 2019)	Tx Rempl(%)	SMIC (€ 2019)	Retraite/SMIC	R70/SMIC	R75/SMIC	R80/SMIC	R85/SMIC	R90/SMIC
2065	62	93.02%	67 ans 2 mois	-25.83%	2189.81	41.34	2427.59	0.90	0.81	0.76	0.71	0.67	0.63
2066	63	95.35%	67 ans 3 mois	-21.25%	2414.18	44.99	2459.15	0.98	0.90	0.84	0.79	0.74	0.69
2067	64	97.67%	67 ans 4 mois	-16.67%	2650.96	48.77	2491.12	1.06	0.98	0.92	0.87	0.81	0.76
2068	65	100.00%	67 ans 5 mois	-12.08%	2900.50	52.67	2523.50	1.15	1.08	1.01	0.95	0.89	0.83
2069	66	100.00%	67 ans 6 mois	-7.50%	3163.20	56.71	2556.31	1.24	1.18	1.10	1.03	0.97	0.91
2070	67	100.00%	67 ans 7 mois	-2.92%	3439.46	60.87	2589.54	1.33	1.28	1.20	1.12	1.05	0.99



Salarié privé au SMIC durant toute sa carrière

Début de carrière à 22 ans / Quotité : 100%

Date de naissance (et année de début de carrière)

18.1	Génération 1975 (début en 1997)	91
18.2	Génération 1980 (début en 2002)	92
18.3	Génération 1990 (début en 2012)	93
18.4	Génération 2003 (début en 2025)	94

[Retourner à la liste des métiers](#)

18.1 Génération 1975 (début en 1997)

Salarié privé au SMIC durant toute sa carrière / Début de carrière à 22 ans / Quotité : 100%

Retraites possibles et ratios Revenu/SMIC à 70, 75, 80, 85, 90 ans dans le modèle *Gouvernement (âge-pivot bloqué à 65 ans)*

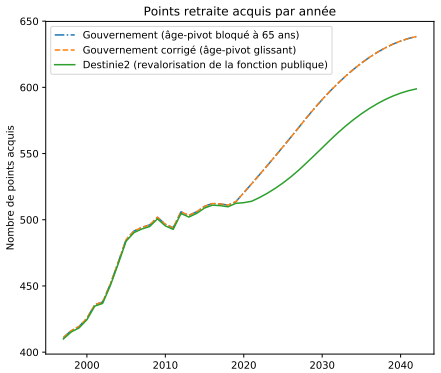
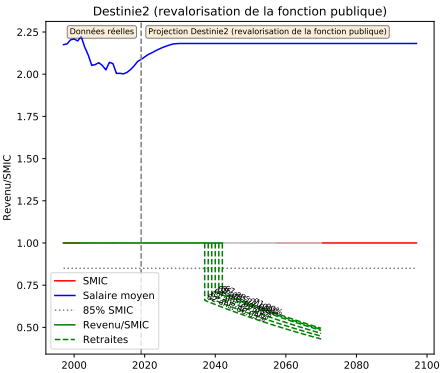
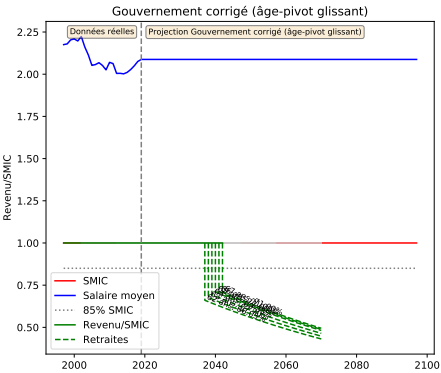
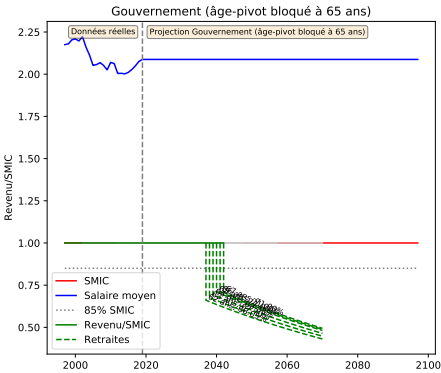
Retraite en	Âge	%(43ans)	Âge pivot	Décote/Surcote	Retraite (€ 2019)	Tx Rempl(%)	SMIC (€ 2019)	Retraite/SMIC	R70/SMIC	R75/SMIC	R80/SMIC	R85/SMIC	R90/SMIC
2037	62	93.02%	64 ans 10 mois	-14.17%	1270.21	66.05	1923.21	0.66	0.60	0.56	0.52	0.49	0.46
2038	63	95.35%	64 ans 11 mois	-9.58%	1318.89	67.70	1948.21	0.68	0.62	0.58	0.54	0.51	0.48
2039	64	97.67%	65 ans 0 mois	-5.00%	1368.62	69.35	1973.54	0.69	0.64	0.60	0.56	0.53	0.50
2040	65	100.00%	65 ans 0 mois	0.00%	1419.43	71.00	1999.19	0.71	0.67	0.62	0.58	0.55	0.51
2041	66	100.00%	65 ans 0 mois	5.00%	1437.88	71.00	2025.18	0.71	0.67	0.63	0.59	0.56	0.52
2042	67	100.00%	65 ans 0 mois	10.00%	1456.57	71.00	2051.51	0.71	0.68	0.64	0.60	0.56	0.53

Retraites possibles et ratios Revenu/SMIC à 70, 75, 80, 85, 90 ans dans le modèle *Gouvernement corrigé (âge-pivot glissant)*

Retraite en	Âge	%(43ans)	Âge pivot	Décote/Surcote	Retraite (€ 2019)	Tx Rempl(%)	SMIC (€ 2019)	Retraite/SMIC	R70/SMIC	R75/SMIC	R80/SMIC	R85/SMIC	R90/SMIC
2037	62	93.02%	64 ans 10 mois	-14.17%	1270.21	66.05	1923.21	0.66	0.60	0.56	0.52	0.49	0.46
2038	63	95.35%	64 ans 11 mois	-9.58%	1318.89	67.70	1948.21	0.68	0.62	0.58	0.54	0.51	0.48
2039	64	97.67%	65 ans 0 mois	-5.00%	1368.62	69.35	1973.54	0.69	0.64	0.60	0.56	0.53	0.50
2040	65	100.00%	65 ans 1 mois	-0.42%	1419.43	71.00	1999.19	0.71	0.67	0.62	0.58	0.55	0.51
2041	66	100.00%	65 ans 2 mois	4.17%	1437.88	71.00	2025.18	0.71	0.67	0.63	0.59	0.56	0.52
2042	67	100.00%	65 ans 3 mois	8.75%	1456.57	71.00	2051.51	0.71	0.68	0.64	0.60	0.56	0.53

Retraites possibles et ratios Revenu/SMIC à 70, 75, 80, 85, 90 ans dans le modèle *Destinie2 (revalorisation de la fonction publique)*

Retraite en	Âge	%(43ans)	Âge pivot	Décote/Surcote	Retraite (€ 2019)	Tx Rempl(%)	SMIC (€ 2019)	Retraite/SMIC	R70/SMIC	R75/SMIC	R80/SMIC	R85/SMIC	R90/SMIC
2037	62	93.02%	64 ans 10 mois	-14.17%	1116.76	66.05	1690.87	0.66	0.60	0.56	0.52	0.49	0.46
2038	63	95.35%	64 ans 11 mois	-9.58%	1159.56	67.70	1712.85	0.68	0.62	0.58	0.54	0.51	0.48
2039	64	97.67%	65 ans 0 mois	-5.00%	1203.29	69.35	1735.12	0.69	0.64	0.60	0.56	0.53	0.50
2040	65	100.00%	65 ans 1 mois	-0.42%	1247.95	71.00	1757.68	0.71	0.67	0.62	0.58	0.55	0.51
2041	66	100.00%	65 ans 2 mois	4.17%	1264.17	71.00	1780.53	0.71	0.67	0.63	0.59	0.56	0.52
2042	67	100.00%	65 ans 3 mois	8.75%	1280.61	71.00	1803.67	0.71	0.68	0.64	0.60	0.56	0.53



18.2 Génération 1980 (début en 2002)

Salarié privé au SMIC durant toute sa carrière / Début de carrière à 22 ans / Quotité : 100%

Retraites possibles et ratios Revenu/SMIC à 70, 75, 80, 85, 90 ans dans le modèle *Gouvernement (âge-pivot bloqué à 65 ans)*

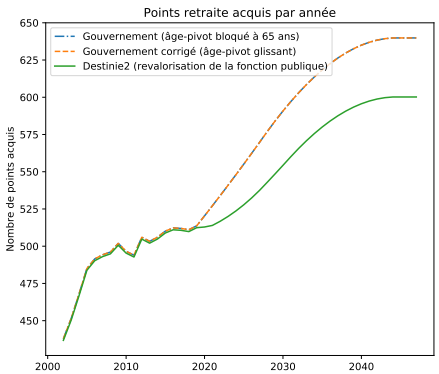
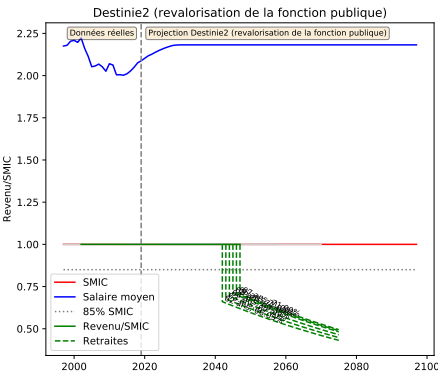
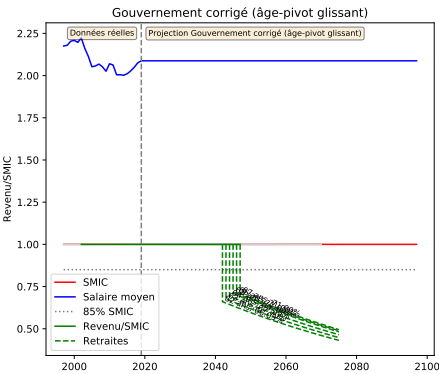
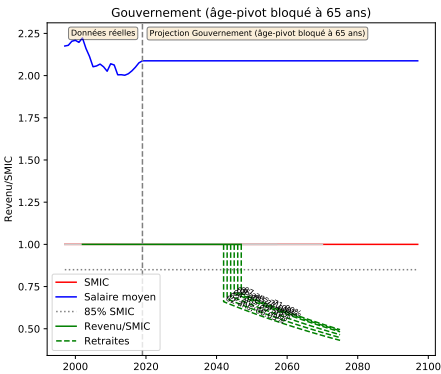
Retraite en	Âge	%(43ans)	Âge pivot	Décote/Surcote	Retraite (€ 2019)	Tx Rempl(%)	SMIC (€ 2019)	Retraite/SMIC	R70/SMIC	R75/SMIC	R80/SMIC	R85/SMIC	R90/SMIC
2042	62	93.02%	65 ans 0 mois	-15.00%	1354.95	66.05	2051.51	0.66	0.60	0.56	0.52	0.49	0.46
2043	63	95.35%	65 ans 0 mois	-10.00%	1406.88	67.70	2078.18	0.68	0.62	0.58	0.54	0.51	0.48
2044	64	97.67%	65 ans 0 mois	-5.00%	1459.93	69.35	2105.20	0.69	0.64	0.60	0.56	0.53	0.50
2045	65	100.00%	65 ans 0 mois	0.00%	1514.12	71.00	2132.56	0.71	0.67	0.62	0.58	0.55	0.51
2046	66	100.00%	65 ans 0 mois	5.00%	1533.80	71.00	2160.29	0.71	0.67	0.63	0.59	0.56	0.52
2047	67	100.00%	65 ans 0 mois	10.00%	1553.74	71.00	2188.37	0.71	0.68	0.64	0.60	0.56	0.53

Retraites possibles et ratios Revenu/SMIC à 70, 75, 80, 85, 90 ans dans le modèle *Gouvernement corrigé (âge-pivot glissant)*

Retraite en	Âge	%(43ans)	Âge pivot	Décote/Surcote	Retraite (€ 2019)	Tx Rempl(%)	SMIC (€ 2019)	Retraite/SMIC	R70/SMIC	R75/SMIC	R80/SMIC	R85/SMIC	R90/SMIC
2042	62	93.02%	65 ans 3 mois	-16.25%	1354.95	66.05	2051.51	0.66	0.60	0.56	0.52	0.49	0.46
2043	63	95.35%	65 ans 4 mois	-11.67%	1406.88	67.70	2078.18	0.68	0.62	0.58	0.54	0.51	0.48
2044	64	97.67%	65 ans 5 mois	-7.08%	1459.93	69.35	2105.20	0.69	0.64	0.60	0.56	0.53	0.50
2045	65	100.00%	65 ans 6 mois	-2.50%	1514.12	71.00	2132.56	0.71	0.67	0.62	0.58	0.55	0.51
2046	66	100.00%	65 ans 7 mois	2.08%	1533.80	71.00	2160.29	0.71	0.67	0.63	0.59	0.56	0.52
2047	67	100.00%	65 ans 8 mois	6.67%	1553.74	71.00	2188.37	0.71	0.68	0.64	0.60	0.56	0.53

Retraites possibles et ratios Revenu/SMIC à 70, 75, 80, 85, 90 ans dans le modèle *Destinie2 (revalorisation de la fonction publique)*

Retraite en	Âge	%(43ans)	Âge pivot	Décote/Surcote	Retraite (€ 2019)	Tx Rempl(%)	SMIC (€ 2019)	Retraite/SMIC	R70/SMIC	R75/SMIC	R80/SMIC	R85/SMIC	R90/SMIC
2042	62	93.02%	65 ans 3 mois	-16.25%	1191.26	66.05	1803.67	0.66	0.60	0.56	0.52	0.49	0.46
2043	63	95.35%	65 ans 4 mois	-11.67%	1236.92	67.70	1827.12	0.68	0.62	0.58	0.54	0.51	0.48
2044	64	97.67%	65 ans 5 mois	-7.08%	1283.56	69.35	1850.87	0.69	0.64	0.60	0.56	0.53	0.50
2045	65	100.00%	65 ans 6 mois	-2.50%	1331.20	71.00	1874.94	0.71	0.67	0.62	0.58	0.55	0.51
2046	66	100.00%	65 ans 7 mois	2.08%	1348.51	71.00	1899.31	0.71	0.67	0.63	0.59	0.56	0.52
2047	67	100.00%	65 ans 8 mois	6.67%	1366.04	71.00	1924.00	0.71	0.68	0.64	0.60	0.56	0.53



18.3 Génération 1990 (début en 2012)

Salarié privé au SMIC durant toute sa carrière / Début de carrière à 22 ans / Quotité : 100%

Retraites possibles et ratios Revenu/SMIC à 70, 75, 80, 85, 90 ans dans le modèle *Gouvernement (âge-pivot bloqué à 65 ans)*

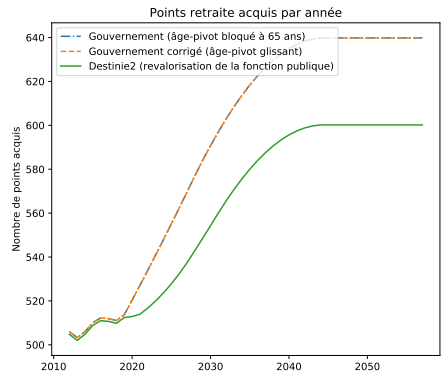
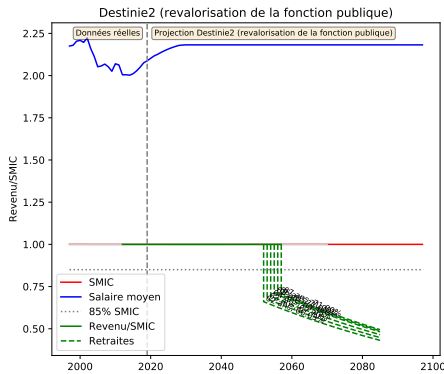
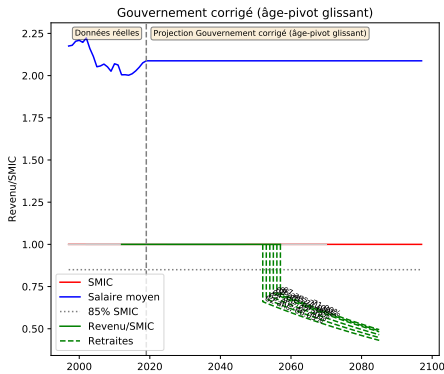
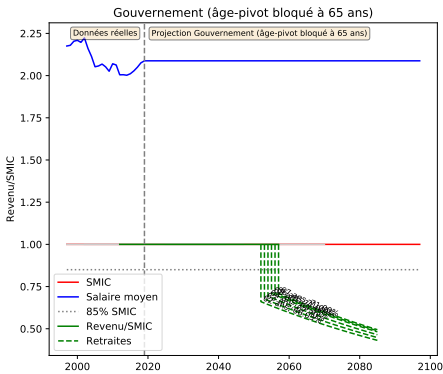
Retraite en	Âge	%(43ans)	Âge pivot	Décote/Surcote	Retraite (€ 2019)	Tx Rempl(%)	SMIC (€ 2019)	Retraite/SMIC	R70/SMIC	R75/SMIC	R80/SMIC	R85/SMIC	R90/SMIC
2052	62	93.02%	65 ans 0 mois	-15.00%	1541.76	66.05	2334.36	0.66	0.60	0.56	0.52	0.49	0.46
2053	63	95.35%	65 ans 0 mois	-10.00%	1600.85	67.70	2364.71	0.68	0.62	0.58	0.54	0.51	0.48
2054	64	97.67%	65 ans 0 mois	-5.00%	1661.22	69.35	2395.45	0.69	0.64	0.60	0.56	0.53	0.50
2055	65	100.00%	65 ans 0 mois	0.00%	1722.88	71.00	2426.59	0.71	0.67	0.62	0.58	0.55	0.51
2056	66	100.00%	65 ans 0 mois	5.00%	1745.28	71.00	2458.13	0.71	0.67	0.63	0.59	0.56	0.52
2057	67	100.00%	65 ans 0 mois	10.00%	1767.96	71.00	2490.09	0.71	0.68	0.64	0.60	0.56	0.53

Retraites possibles et ratios Revenu/SMIC à 70, 75, 80, 85, 90 ans dans le modèle *Gouvernement corrigé (âge-pivot glissant)*

Retraite en	Âge	%(43ans)	Âge pivot	Décote/Surcote	Retraite (€ 2019)	Tx Rempl(%)	SMIC (€ 2019)	Retraite/SMIC	R70/SMIC	R75/SMIC	R80/SMIC	R85/SMIC	R90/SMIC
2052	62	93.02%	66 ans 1 mois	-20.42%	1541.76	66.05	2334.36	0.66	0.60	0.56	0.52	0.49	0.46
2053	63	95.35%	66 ans 2 mois	-15.83%	1600.85	67.70	2364.71	0.68	0.62	0.58	0.54	0.51	0.48
2054	64	97.67%	66 ans 3 mois	-11.25%	1661.22	69.35	2395.45	0.69	0.64	0.60	0.56	0.53	0.50
2055	65	100.00%	66 ans 4 mois	-6.67%	1722.88	71.00	2426.59	0.71	0.67	0.62	0.58	0.55	0.51
2056	66	100.00%	66 ans 5 mois	-2.08%	1745.28	71.00	2458.13	0.71	0.67	0.63	0.59	0.56	0.52
2057	67	100.00%	66 ans 6 mois	2.50%	1767.96	71.00	2490.09	0.71	0.68	0.64	0.60	0.56	0.53

Retraites possibles et ratios Revenu/SMIC à 70, 75, 80, 85, 90 ans dans le modèle *Destinie2 (revalorisation de la fonction publique)*

Retraite en	Âge	%(43ans)	Âge pivot	Décote/Surcote	Retraite (€ 2019)	Tx Rempl(%)	SMIC (€ 2019)	Retraite/SMIC	R70/SMIC	R75/SMIC	R80/SMIC	R85/SMIC	R90/SMIC
2052	62	93.02%	66 ans 1 mois	-20.42%	1355.51	66.05	2052.36	0.66	0.60	0.56	0.52	0.49	0.46
2053	63	95.35%	66 ans 2 mois	-15.83%	1407.46	67.70	2079.04	0.68	0.62	0.58	0.54	0.51	0.48
2054	64	97.67%	66 ans 3 mois	-11.25%	1460.53	69.35	2106.06	0.69	0.64	0.60	0.56	0.53	0.50
2055	65	100.00%	66 ans 4 mois	-6.67%	1514.74	71.00	2133.44	0.71	0.67	0.62	0.58	0.55	0.51
2056	66	100.00%	66 ans 5 mois	-2.08%	1534.44	71.00	2161.18	0.71	0.67	0.63	0.59	0.56	0.52
2057	67	100.00%	66 ans 6 mois	2.50%	1554.38	71.00	2189.27	0.71	0.68	0.64	0.60	0.56	0.53



18.4 Génération 2003 (début en 2025)

Salarié privé au SMIC durant toute sa carrière / Début de carrière à 22 ans / Quotité : 100%

Retraites possibles et ratios Revenu/SMIC à 70, 75, 80, 85, 90 ans dans le modèle *Gouvernement (âge-pivot bloqué à 65 ans)*

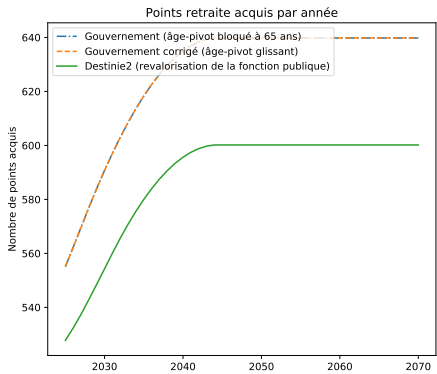
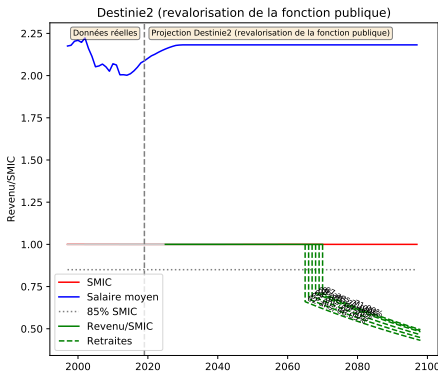
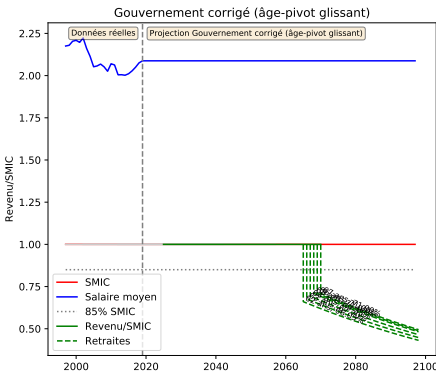
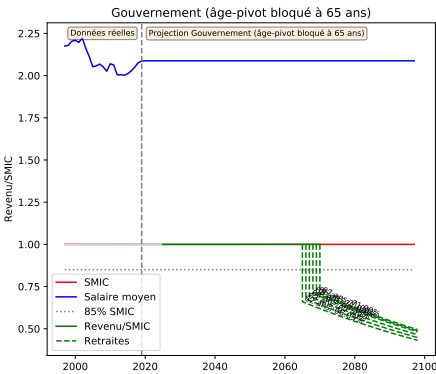
Retraite en	Âge	%(43ans)	Âge pivot	Décote/Surcote	Retraite (€ 2019)	Tx Rempl(%)	SMIC (€ 2019)	Retraite/SMIC	R70/SMIC	R75/SMIC	R80/SMIC	R85/SMIC	R90/SMIC
2065	62	93.02%	65 ans 0 mois	-15.00%	1823.65	66.05	2761.15	0.66	0.60	0.56	0.52	0.49	0.46
2066	63	95.35%	65 ans 0 mois	-10.00%	1893.54	67.70	2797.05	0.68	0.62	0.58	0.54	0.51	0.48
2067	64	97.67%	65 ans 0 mois	-5.00%	1964.94	69.35	2833.41	0.69	0.64	0.60	0.56	0.53	0.50
2068	65	100.00%	65 ans 0 mois	0.00%	2037.87	71.00	2870.25	0.71	0.67	0.62	0.58	0.55	0.51
2069	66	100.00%	65 ans 0 mois	5.00%	2064.37	71.00	2907.56	0.71	0.67	0.63	0.59	0.56	0.52
2070	67	100.00%	65 ans 0 mois	10.00%	2091.20	71.00	2945.36	0.71	0.68	0.64	0.60	0.56	0.53

Retraites possibles et ratios Revenu/SMIC à 70, 75, 80, 85, 90 ans dans le modèle *Gouvernement corrigé (âge-pivot glissant)*

Retraite en	Âge	%(43ans)	Âge pivot	Décote/Surcote	Retraite (€ 2019)	Tx Rempl(%)	SMIC (€ 2019)	Retraite/SMIC	R70/SMIC	R75/SMIC	R80/SMIC	R85/SMIC	R90/SMIC
2065	62	93.02%	67 ans 2 mois	-25.83%	1823.65	66.05	2761.15	0.66	0.60	0.56	0.52	0.49	0.46
2066	63	95.35%	67 ans 3 mois	-21.25%	1893.54	67.70	2797.05	0.68	0.62	0.58	0.54	0.51	0.48
2067	64	97.67%	67 ans 4 mois	-16.67%	1964.94	69.35	2833.41	0.69	0.64	0.60	0.56	0.53	0.50
2068	65	100.00%	67 ans 5 mois	-12.08%	2037.87	71.00	2870.25	0.71	0.67	0.62	0.58	0.55	0.51
2069	66	100.00%	67 ans 6 mois	-7.50%	2064.37	71.00	2907.56	0.71	0.67	0.63	0.59	0.56	0.52
2070	67	100.00%	67 ans 7 mois	-2.92%	2091.20	71.00	2945.36	0.71	0.68	0.64	0.60	0.56	0.53

Retraites possibles et ratios Revenu/SMIC à 70, 75, 80, 85, 90 ans dans le modèle *Destinie2 (revalorisation de la fonction publique)*

Retraite en	Âge	%(43ans)	Âge pivot	Décote/Surcote	Retraite (€ 2019)	Tx Rempl(%)	SMIC (€ 2019)	Retraite/SMIC	R70/SMIC	R75/SMIC	R80/SMIC	R85/SMIC	R90/SMIC
2065	62	93.02%	67 ans 2 mois	-25.83%	1603.34	66.05	2427.59	0.66	0.60	0.56	0.52	0.49	0.46
2066	63	95.35%	67 ans 3 mois	-21.25%	1664.79	67.70	2459.15	0.68	0.62	0.58	0.54	0.51	0.48
2067	64	97.67%	67 ans 4 mois	-16.67%	1727.56	69.35	2491.12	0.69	0.64	0.60	0.56	0.53	0.50
2068	65	100.00%	67 ans 5 mois	-12.08%	1791.69	71.00	2523.50	0.71	0.67	0.62	0.58	0.55	0.51
2069	66	100.00%	67 ans 6 mois	-7.50%	1814.98	71.00	2556.31	0.71	0.67	0.63	0.59	0.56	0.52
2070	67	100.00%	67 ans 7 mois	-2.92%	1838.57	71.00	2589.54	0.71	0.68	0.64	0.60	0.56	0.53



Salarié privé évoluant du SMIC à 2*SMIC

Début de carrière à 22 ans / Quotité : 100%

Date de naissance (et année de début de carrière)

19.1	Génération 1975 (début en 1997)	96
19.2	Génération 1980 (début en 2002)	97
19.3	Génération 1990 (début en 2012)	98
19.4	Génération 2003 (début en 2025)	99

[Retourner à la liste des métiers](#)

19.1 Génération 1975 (début en 1997)

Salarié privé évoluant du SMIC à 2*SMIC / Début de carrière à 22 ans / Quotité : 100%

Retraites possibles et ratios Revenu/SMIC à 70, 75, 80, 85, 90 ans dans le modèle *Gouvernement (âge-pivot bloqué à 65 ans)*

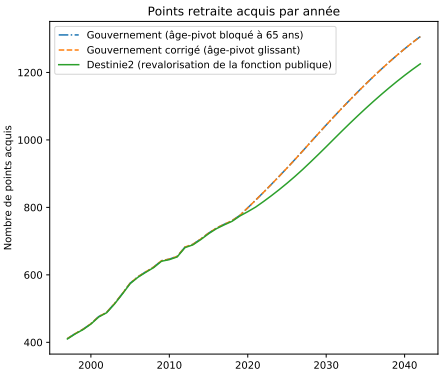
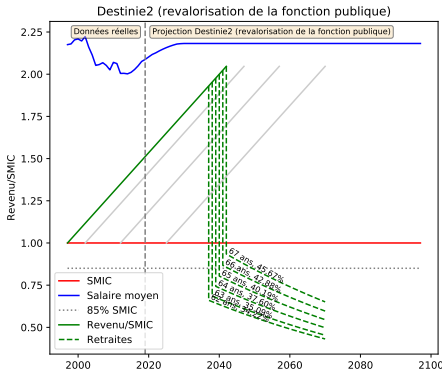
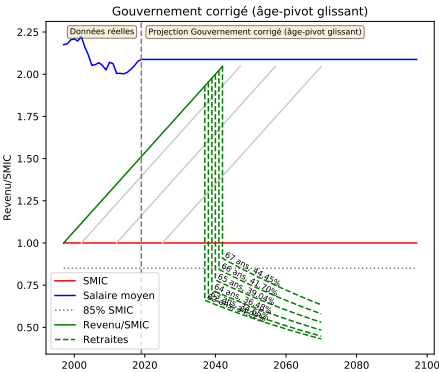
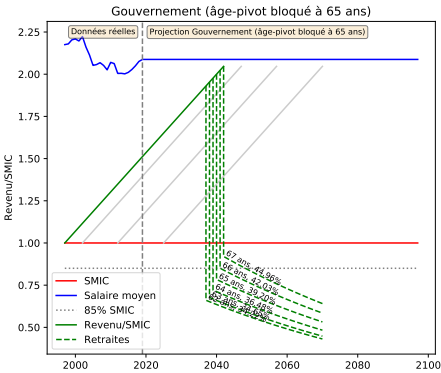
Retraite en	Âge	%(43ans)	Âge pivot	Décote/Surcote	Retraite (€ 2019)	Tx Rempl(%)	SMIC (€ 2019)	Retraite/SMIC	R70/SMIC	R75/SMIC	R80/SMIC	R85/SMIC	R90/SMIC
2037	62	93.02%	64 ans 10 mois	-14.17%	1270.21	34.22	1923.21	0.66	0.60	0.56	0.52	0.49	0.46
2038	63	95.35%	64 ans 11 mois	-9.58%	1318.89	34.65	1948.21	0.68	0.62	0.58	0.54	0.51	0.48
2039	64	97.67%	65 ans 0 mois	-5.00%	1423.23	36.48	1973.54	0.72	0.67	0.63	0.59	0.55	0.52
2040	65	100.00%	65 ans 0 mois	0.00%	1567.52	39.20	1999.19	0.78	0.74	0.69	0.65	0.61	0.57
2041	66	100.00%	65 ans 0 mois	5.00%	1722.12	42.03	2025.18	0.85	0.81	0.76	0.71	0.67	0.62
2042	67	100.00%	65 ans 0 mois	10.00%	1887.70	44.96	2051.51	0.92	0.89	0.83	0.78	0.73	0.68

Retraites possibles et ratios Revenu/SMIC à 70, 75, 80, 85, 90 ans dans le modèle *Gouvernement corrigé (âge-pivot glissant)*

Retraite en	Âge	%(43ans)	Âge pivot	Décote/Surcote	Retraite (€ 2019)	Tx Rempl(%)	SMIC (€ 2019)	Retraite/SMIC	R70/SMIC	R75/SMIC	R80/SMIC	R85/SMIC	R90/SMIC
2037	62	93.02%	64 ans 10 mois	-14.17%	1270.21	34.22	1923.21	0.66	0.60	0.56	0.52	0.49	0.46
2038	63	95.35%	64 ans 11 mois	-9.58%	1318.89	34.65	1948.21	0.68	0.62	0.58	0.54	0.51	0.48
2039	64	97.67%	65 ans 0 mois	-5.00%	1423.23	36.48	1973.54	0.72	0.67	0.63	0.59	0.55	0.52
2040	65	100.00%	65 ans 1 mois	-0.42%	1560.99	39.04	1999.19	0.78	0.73	0.69	0.64	0.60	0.57
2041	66	100.00%	65 ans 2 mois	4.17%	1708.45	41.70	2025.18	0.84	0.80	0.75	0.70	0.66	0.62
2042	67	100.00%	65 ans 3 mois	8.75%	1866.25	44.45	2051.51	0.91	0.88	0.82	0.77	0.72	0.68

Retraites possibles et ratios Revenu/SMIC à 70, 75, 80, 85, 90 ans dans le modèle *Destinie2 (revalorisation de la fonction publique)*

Retraite en	Âge	%(43ans)	Âge pivot	Décote/Surcote	Retraite (€ 2019)	Tx Rempl(%)	SMIC (€ 2019)	Retraite/SMIC	R70/SMIC	R75/SMIC	R80/SMIC	R85/SMIC	R90/SMIC
2037	62	93.02%	64 ans 10 mois	-14.17%	1116.76	34.22	1690.87	0.66	0.60	0.56	0.52	0.49	0.46
2038	63	95.35%	64 ans 11 mois	-9.58%	1209.43	36.15	1712.85	0.71	0.65	0.60	0.57	0.53	0.50
2039	64	97.67%	65 ans 0 mois	-5.00%	1326.76	38.68	1735.12	0.76	0.71	0.66	0.62	0.58	0.55
2040	65	100.00%	65 ans 1 mois	-0.42%	1452.24	41.31	1757.68	0.83	0.77	0.73	0.68	0.64	0.60
2041	66	100.00%	65 ans 2 mois	4.17%	1586.39	44.04	1780.53	0.89	0.85	0.79	0.74	0.70	0.65
2042	67	100.00%	65 ans 3 mois	8.75%	1729.77	46.86	1803.67	0.96	0.92	0.86	0.81	0.76	0.71



19.2 Génération 1980 (début en 2002)

Salarié privé évoluant du SMIC à 2*SMIC / Début de carrière à 22 ans / Quotité : 100%

Retraites possibles et ratios Revenu/SMIC à 70, 75, 80, 85, 90 ans dans le modèle *Gouvernement (âge-pivot bloqué à 65 ans)*

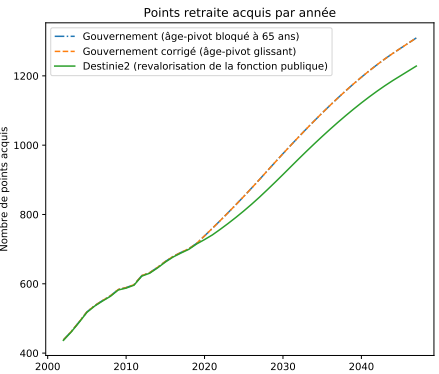
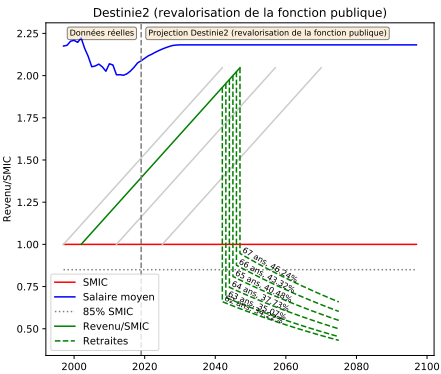
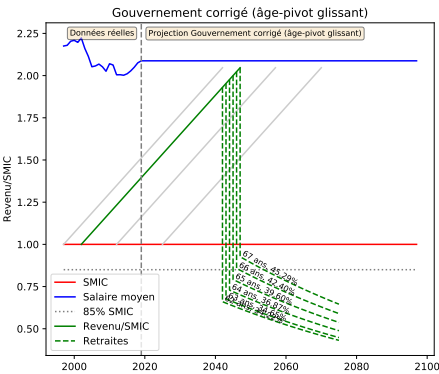
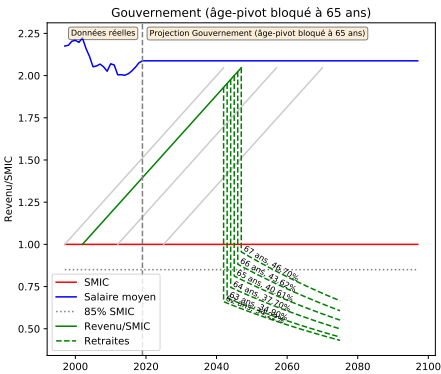
Retraite en	Âge	%(43ans)	Âge pivot	Décote/Surcote	Retraite (€ 2019)	Tx Rempl(%)	SMIC (€ 2019)	Retraite/SMIC	R70/SMIC	R75/SMIC	R80/SMIC	R85/SMIC	R90/SMIC
2042	62	93.02%	65 ans 0 mois	-15.00%	1354.95	34.22	2051.51	0.66	0.60	0.56	0.52	0.49	0.46
2043	63	95.35%	65 ans 0 mois	-10.00%	1416.80	34.90	2078.18	0.68	0.62	0.58	0.55	0.51	0.48
2044	64	97.67%	65 ans 0 mois	-5.00%	1568.83	37.70	2105.20	0.75	0.69	0.65	0.61	0.57	0.53
2045	65	100.00%	65 ans 0 mois	0.00%	1732.23	40.61	2132.56	0.81	0.76	0.71	0.67	0.63	0.59
2046	66	100.00%	65 ans 0 mois	5.00%	1906.37	43.62	2160.29	0.88	0.84	0.79	0.74	0.69	0.65
2047	67	100.00%	65 ans 0 mois	10.00%	2091.68	46.70	2188.37	0.96	0.92	0.86	0.81	0.76	0.71

Retraites possibles et ratios Revenu/SMIC à 70, 75, 80, 85, 90 ans dans le modèle *Gouvernement corrigé (âge-pivot glissant)*

Retraite en	Âge	%(43ans)	Âge pivot	Décote/Surcote	Retraite (€ 2019)	Tx Rempl(%)	SMIC (€ 2019)	Retraite/SMIC	R70/SMIC	R75/SMIC	R80/SMIC	R85/SMIC	R90/SMIC
2042	62	93.02%	65 ans 3 mois	-16.25%	1354.95	34.22	2051.51	0.66	0.60	0.56	0.52	0.49	0.46
2043	63	95.35%	65 ans 4 mois	-11.67%	1406.88	34.65	2078.18	0.68	0.62	0.58	0.54	0.51	0.48
2044	64	97.67%	65 ans 5 mois	-7.08%	1534.42	36.87	2105.20	0.73	0.67	0.63	0.59	0.56	0.52
2045	65	100.00%	65 ans 6 mois	-2.50%	1688.93	39.60	2132.56	0.79	0.74	0.70	0.65	0.61	0.57
2046	66	100.00%	65 ans 7 mois	2.08%	1853.41	42.40	2160.29	0.86	0.81	0.76	0.72	0.67	0.63
2047	67	100.00%	65 ans 8 mois	6.67%	2028.30	45.29	2188.37	0.93	0.89	0.84	0.78	0.73	0.69

Retraites possibles et ratios Revenu/SMIC à 70, 75, 80, 85, 90 ans dans le modèle *Destinie2 (revalorisation de la fonction publique)*

Retraite en	Âge	%(43ans)	Âge pivot	Décote/Surcote	Retraite (€ 2019)	Tx Rempl(%)	SMIC (€ 2019)	Retraite/SMIC	R70/SMIC	R75/SMIC	R80/SMIC	R85/SMIC	R90/SMIC
2042	62	93.02%	65 ans 3 mois	-16.25%	1191.26	34.22	1803.67	0.66	0.60	0.56	0.52	0.49	0.46
2043	63	95.35%	65 ans 4 mois	-11.67%	1279.61	35.85	1827.12	0.70	0.64	0.60	0.56	0.53	0.49
2044	64	97.67%	65 ans 5 mois	-7.08%	1409.79	38.53	1850.87	0.76	0.70	0.66	0.62	0.58	0.54
2045	65	100.00%	65 ans 6 mois	-2.50%	1549.45	41.32	1874.94	0.83	0.77	0.73	0.68	0.64	0.60
2046	66	100.00%	65 ans 7 mois	2.08%	1697.99	44.19	1899.31	0.89	0.85	0.80	0.75	0.70	0.66
2047	67	100.00%	65 ans 8 mois	6.67%	1855.75	47.13	1924.00	0.96	0.93	0.87	0.82	0.76	0.72



19.3 Génération 1990 (début en 2012)

Salarié privé évoluant du SMIC à 2*SMIC / Début de carrière à 22 ans / Quotité : 100%

Retraites possibles et ratios Revenu/SMIC à 70, 75, 80, 85, 90 ans dans le modèle *Gouvernement (âge-pivot bloqué à 65 ans)*

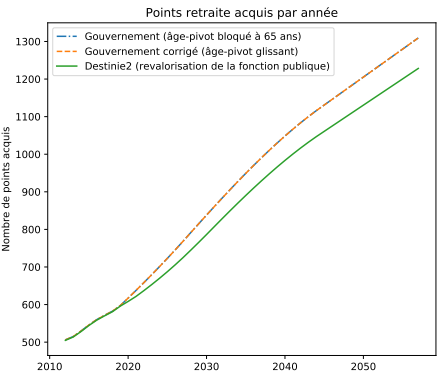
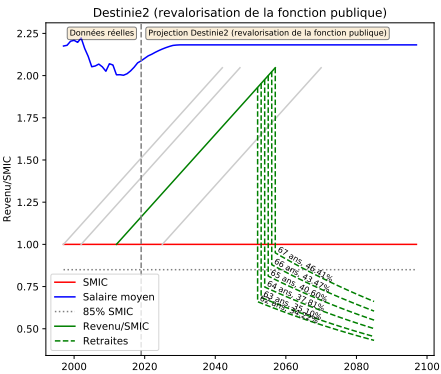
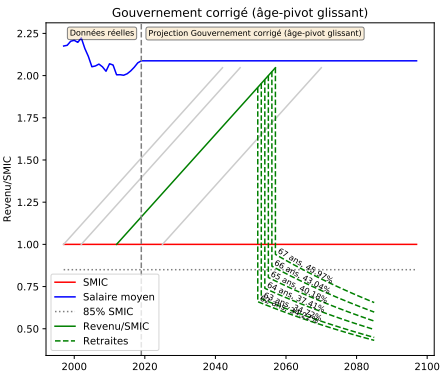
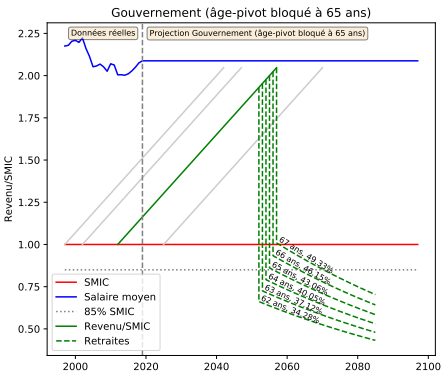
Retraite en	Âge	%(43ans)	Âge pivot	Décote/Surcote	Retraite (€ 2019)	Tx Rempl(%)	SMIC (€ 2019)	Retraite/SMIC	R70/SMIC	R75/SMIC	R80/SMIC	R85/SMIC	R90/SMIC
2052	62	93.02%	65 ans 0 mois	-15.00%	1544.82	34.28	2334.36	0.66	0.60	0.56	0.52	0.49	0.46
2053	63	95.35%	65 ans 0 mois	-10.00%	1714.83	37.12	2364.71	0.73	0.66	0.62	0.58	0.55	0.51
2054	64	97.67%	65 ans 0 mois	-5.00%	1896.24	40.05	2395.45	0.79	0.73	0.69	0.64	0.60	0.57
2055	65	100.00%	65 ans 0 mois	0.00%	2089.54	43.06	2426.59	0.86	0.81	0.76	0.71	0.67	0.62
2056	66	100.00%	65 ans 0 mois	5.00%	2295.23	46.15	2458.13	0.93	0.89	0.83	0.78	0.73	0.68
2057	67	100.00%	65 ans 0 mois	10.00%	2513.82	49.33	2490.09	1.01	0.97	0.91	0.85	0.80	0.75

Retraites possibles et ratios Revenu/SMIC à 70, 75, 80, 85, 90 ans dans le modèle *Gouvernement corrigé (âge-pivot glissant)*

Retraite en	Âge	%(43ans)	Âge pivot	Décote/Surcote	Retraite (€ 2019)	Tx Rempl(%)	SMIC (€ 2019)	Retraite/SMIC	R70/SMIC	R75/SMIC	R80/SMIC	R85/SMIC	R90/SMIC
2052	62	93.02%	66 ans 1 mois	-20.42%	1541.76	34.22	2334.36	0.66	0.60	0.56	0.52	0.49	0.46
2053	63	95.35%	66 ans 2 mois	-15.83%	1603.68	34.72	2364.71	0.68	0.62	0.58	0.54	0.51	0.48
2054	64	97.67%	66 ans 3 mois	-11.25%	1771.49	37.41	2395.45	0.74	0.68	0.64	0.60	0.56	0.53
2055	65	100.00%	66 ans 4 mois	-6.67%	1950.24	40.18	2426.59	0.80	0.75	0.71	0.66	0.62	0.58
2056	66	100.00%	66 ans 5 mois	-2.08%	2140.40	43.04	2458.13	0.87	0.83	0.78	0.73	0.68	0.64
2057	67	100.00%	66 ans 6 mois	2.50%	2342.42	45.97	2490.09	0.94	0.90	0.85	0.80	0.75	0.70

Retraites possibles et ratios Revenu/SMIC à 70, 75, 80, 85, 90 ans dans le modèle *Destinie2 (revalorisation de la fonction publique)*

Retraite en	Âge	%(43ans)	Âge pivot	Décote/Surcote	Retraite (€ 2019)	Tx Rempl(%)	SMIC (€ 2019)	Retraite/SMIC	R70/SMIC	R75/SMIC	R80/SMIC	R85/SMIC	R90/SMIC
2052	62	93.02%	66 ans 1 mois	-20.42%	1355.51	34.22	2052.36	0.66	0.60	0.56	0.52	0.49	0.46
2053	63	95.35%	66 ans 2 mois	-15.83%	1438.00	35.41	2079.04	0.69	0.63	0.59	0.56	0.52	0.49
2054	64	97.67%	66 ans 3 mois	-11.25%	1587.45	38.13	2106.06	0.75	0.70	0.65	0.61	0.57	0.54
2055	65	100.00%	66 ans 4 mois	-6.67%	1746.56	40.93	2133.44	0.82	0.77	0.72	0.67	0.63	0.59
2056	66	100.00%	66 ans 5 mois	-2.08%	1915.75	43.81	2161.18	0.89	0.84	0.79	0.74	0.69	0.65
2057	67	100.00%	66 ans 6 mois	2.50%	2095.42	46.77	2189.27	0.96	0.92	0.86	0.81	0.76	0.71



19.4 Génération 2003 (début en 2025)

Salarié privé évoluant du SMIC à 2*SMIC / Début de carrière à 22 ans / Quotité : 100%

Retraites possibles et ratios Revenu/SMIC à 70, 75, 80, 85, 90 ans dans le modèle *Gouvernement (âge-pivot bloqué à 65 ans)*

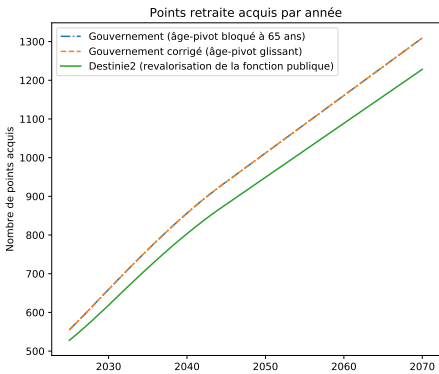
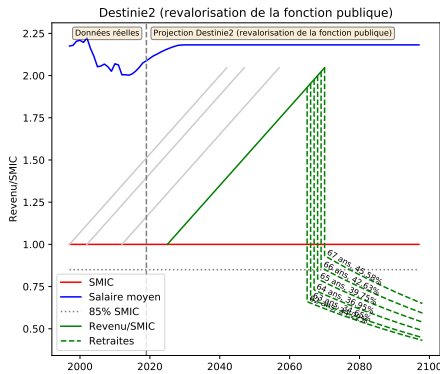
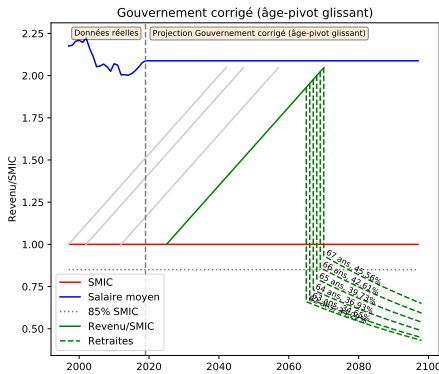
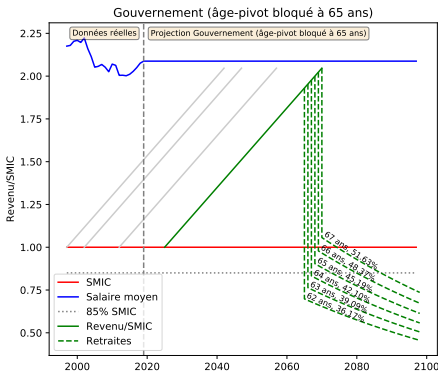
Retraite en	Âge	%(43ans)	Âge pivot	Décote/Surcote	Retraite (€ 2019)	Tx Rempl(%)	SMIC (€ 2019)	Retraite/SMIC	R70/SMIC	R75/SMIC	R80/SMIC	R85/SMIC	R90/SMIC
2065	62	93.02%	65 ans 0 mois	-15.00%	1927.56	36.17	2761.15	0.70	0.63	0.59	0.55	0.52	0.49
2066	63	95.35%	65 ans 0 mois	-10.00%	2135.93	39.09	2797.05	0.76	0.70	0.65	0.61	0.57	0.54
2067	64	97.67%	65 ans 0 mois	-5.00%	2357.96	42.10	2833.41	0.83	0.77	0.72	0.68	0.63	0.59
2068	65	100.00%	65 ans 0 mois	0.00%	2594.24	45.19	2870.25	0.90	0.85	0.79	0.74	0.70	0.65
2069	66	100.00%	65 ans 0 mois	5.00%	2845.34	48.37	2907.56	0.98	0.93	0.87	0.82	0.77	0.72
2070	67	100.00%	65 ans 0 mois	10.00%	3111.88	51.63	2945.36	1.06	1.02	0.95	0.89	0.84	0.78

Retraites possibles et ratios Revenu/SMIC à 70, 75, 80, 85, 90 ans dans le modèle *Gouvernement corrigé (âge-pivot glissant)*

Retraite en	Âge	%(43ans)	Âge pivot	Décote/Surcote	Retraite (€ 2019)	Tx Rempl(%)	SMIC (€ 2019)	Retraite/SMIC	R70/SMIC	R75/SMIC	R80/SMIC	R85/SMIC	R90/SMIC
2065	62	93.02%	67 ans 2 mois	-25.83%	1823.65	34.22	2761.15	0.66	0.60	0.56	0.52	0.49	0.46
2066	63	95.35%	67 ans 3 mois	-21.25%	1893.54	34.65	2797.05	0.68	0.62	0.58	0.54	0.51	0.48
2067	64	97.67%	67 ans 4 mois	-16.67%	2068.39	36.93	2833.41	0.73	0.68	0.63	0.59	0.56	0.52
2068	65	100.00%	67 ans 5 mois	-12.08%	2280.77	39.73	2870.25	0.79	0.74	0.70	0.65	0.61	0.58
2069	66	100.00%	67 ans 6 mois	-7.50%	2506.61	42.61	2907.56	0.86	0.82	0.77	0.72	0.67	0.63
2070	67	100.00%	67 ans 7 mois	-2.92%	2746.47	45.56	2945.36	0.93	0.90	0.84	0.79	0.74	0.69

Retraites possibles et ratios Revenu/SMIC à 70, 75, 80, 85, 90 ans dans le modèle *Destinie2 (revalorisation de la fonction publique)*

Retraite en	Âge	%(43ans)	Âge pivot	Décote/Surcote	Retraite (€ 2019)	Tx Rempl(%)	SMIC (€ 2019)	Retraite/SMIC	R70/SMIC	R75/SMIC	R80/SMIC	R85/SMIC	R90/SMIC
2065	62	93.02%	67 ans 2 mois	-25.83%	1603.34	34.22	2427.59	0.66	0.60	0.56	0.52	0.49	0.46
2066	63	95.35%	67 ans 3 mois	-21.25%	1664.79	34.65	2459.15	0.68	0.62	0.58	0.54	0.51	0.48
2067	64	97.67%	67 ans 4 mois	-16.67%	1819.39	36.95	2491.12	0.73	0.68	0.63	0.59	0.56	0.52
2068	65	100.00%	67 ans 5 mois	-12.08%	2006.17	39.75	2523.50	0.79	0.75	0.70	0.65	0.61	0.58
2069	66	100.00%	67 ans 6 mois	-7.50%	2204.79	42.63	2556.31	0.86	0.82	0.77	0.72	0.67	0.63
2070	67	100.00%	67 ans 7 mois	-2.92%	2415.73	45.58	2589.54	0.93	0.90	0.84	0.79	0.74	0.69



Salarié privé évoluant de 1.5*SMIC à 2.5*SMIC

Début de carrière à 22 ans / Quotité : 100%

Date de naissance (et année de début de carrière)

20.1	Génération 1975 (début en 1997)	101
20.2	Génération 1980 (début en 2002)	102
20.3	Génération 1990 (début en 2012)	103
20.4	Génération 2003 (début en 2025)	104

[Retourner à la liste des métiers](#)

20.1 Génération 1975 (début en 1997)

Salarié privé évoluant de 1.5*SMIC à 2.5*SMIC / Début de carrière à 22 ans / Quotité : 100%

Retraites possibles et ratios Revenu/SMIC à 70, 75, 80, 85, 90 ans dans le modèle *Gouvernement (âge-pivot bloqué à 65 ans)*

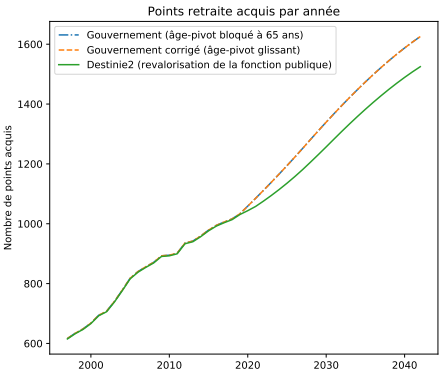
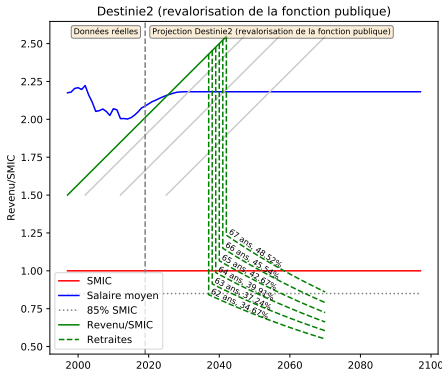
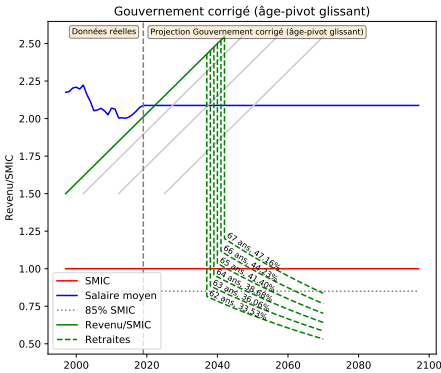
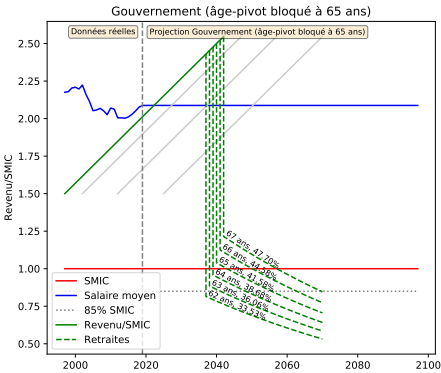
Retraite en	Âge	%(43ans)	Âge pivot	Décote/Surcote	Retraite (€ 2019)	Tx Rempl(%)	SMIC (€ 2019)	Retraite/SMIC	R70/SMIC	R75/SMIC	R80/SMIC	R85/SMIC	R90/SMIC
2037	62	93.02%	64 ans 10 mois	-14.17%	1567.03	33.53	1923.21	0.81	0.73	0.69	0.65	0.61	0.57
2038	63	95.35%	64 ans 11 mois	-9.58%	1723.46	36.06	1948.21	0.88	0.81	0.76	0.71	0.67	0.62
2039	64	97.67%	65 ans 0 mois	-5.00%	1890.65	38.68	1973.54	0.96	0.89	0.83	0.78	0.73	0.68
2040	65	100.00%	65 ans 0 mois	0.00%	2077.96	41.58	1999.19	1.04	0.97	0.91	0.86	0.80	0.75
2041	66	100.00%	65 ans 0 mois	5.00%	2278.20	44.58	2025.18	1.12	1.07	1.00	0.94	0.88	0.83
2042	67	100.00%	65 ans 0 mois	10.00%	2492.20	47.70	2051.51	1.21	1.17	1.10	1.03	0.96	0.90

Retraites possibles et ratios Revenu/SMIC à 70, 75, 80, 85, 90 ans dans le modèle *Gouvernement corrigé (âge-pivot glissant)*

Retraite en	Âge	%(43ans)	Âge pivot	Décote/Surcote	Retraite (€ 2019)	Tx Rempl(%)	SMIC (€ 2019)	Retraite/SMIC	R70/SMIC	R75/SMIC	R80/SMIC	R85/SMIC	R90/SMIC
2037	62	93.02%	64 ans 10 mois	-14.17%	1567.03	33.53	1923.21	0.81	0.73	0.69	0.65	0.61	0.57
2038	63	95.35%	64 ans 11 mois	-9.58%	1723.46	36.06	1948.21	0.88	0.81	0.76	0.71	0.67	0.62
2039	64	97.67%	65 ans 0 mois	-5.00%	1890.65	38.68	1973.54	0.96	0.89	0.83	0.78	0.73	0.68
2040	65	100.00%	65 ans 1 mois	-0.42%	2069.30	41.40	1999.19	1.04	0.97	0.91	0.85	0.80	0.75
2041	66	100.00%	65 ans 2 mois	4.17%	2260.12	44.23	2025.18	1.12	1.06	0.99	0.93	0.87	0.82
2042	67	100.00%	65 ans 3 mois	8.75%	2463.88	47.16	2051.51	1.20	1.16	1.08	1.02	0.95	0.89

Retraites possibles et ratios Revenu/SMIC à 70, 75, 80, 85, 90 ans dans le modèle *Destinie2 (revalorisation de la fonction publique)*

Retraite en	Âge	%(43ans)	Âge pivot	Décote/Surcote	Retraite (€ 2019)	Tx Rempl(%)	SMIC (€ 2019)	Retraite/SMIC	R70/SMIC	R75/SMIC	R80/SMIC	R85/SMIC	R90/SMIC
2037	62	93.02%	64 ans 10 mois	-14.17%	1470.88	35.79	1690.87	0.87	0.78	0.74	0.69	0.65	0.61
2038	63	95.35%	64 ans 11 mois	-9.58%	1614.13	38.41	1712.85	0.94	0.86	0.81	0.76	0.71	0.66
2039	64	97.67%	65 ans 0 mois	-5.00%	1767.01	41.12	1735.12	1.02	0.94	0.88	0.83	0.78	0.73
2040	65	100.00%	65 ans 1 mois	-0.42%	1930.14	43.92	1757.68	1.10	1.03	0.97	0.90	0.85	0.80
2041	66	100.00%	65 ans 2 mois	4.17%	2104.16	46.83	1780.53	1.18	1.12	1.05	0.99	0.92	0.87
2042	67	100.00%	65 ans 3 mois	8.75%	2289.76	49.85	1803.67	1.27	1.22	1.14	1.07	1.01	0.94



20.2 Génération 1980 (début en 2002)

Salarié privé évoluant de 1.5*SMIC à 2.5*SMIC / Début de carrière à 22 ans / Quotité : 100%

Retraites possibles et ratios Revenu/SMIC à 70, 75, 80, 85, 90 ans dans le modèle *Gouvernement (âge-pivot bloqué à 65 ans)*

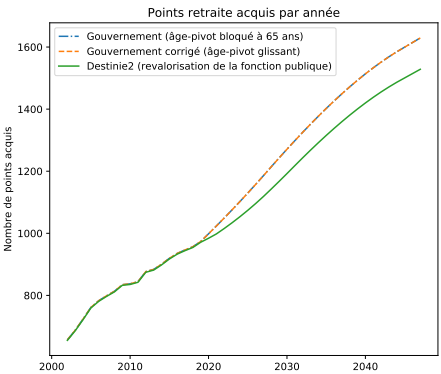
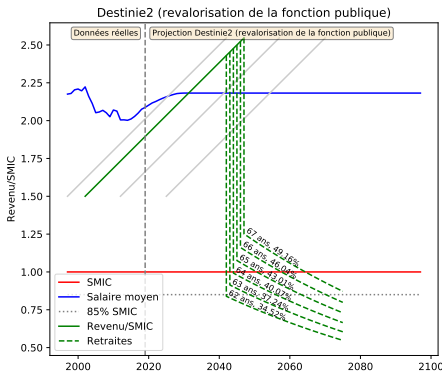
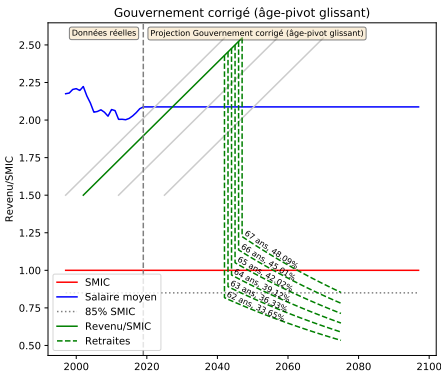
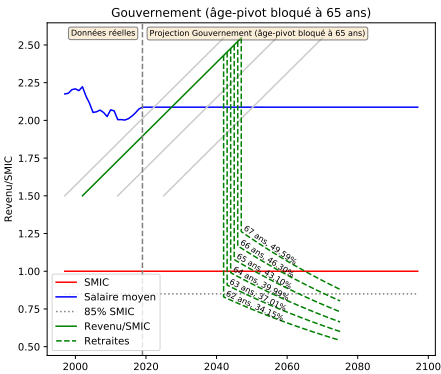
Retraite en	Âge	%(43ans)	Âge pivot	Décote/Supcote	Retraite (€ 2019)	Tx Rempl(%)	SMIC (€ 2019)	Retraite/SMIC	R70/SMIC	R75/SMIC	R80/SMIC	R85/SMIC	R90/SMIC
2042	62	93.02%	65 ans 0 mois	-15.00%	1702.47	34.15	2051.51	0.83	0.75	0.70	0.66	0.62	0.58
2043	63	95.35%	65 ans 0 mois	-10.00%	1887.15	37.01	2078.18	0.91	0.83	0.78	0.73	0.68	0.64
2044	64	97.67%	65 ans 0 mois	-5.00%	2085.30	39.99	2105.20	0.99	0.92	0.86	0.81	0.76	0.71
2045	65	100.00%	65 ans 0 mois	0.00%	2297.80	43.10	2132.56	1.08	1.01	0.95	0.89	0.83	0.78
2046	66	100.00%	65 ans 0 mois	5.00%	2523.73	46.30	2160.29	1.17	1.11	1.04	0.97	0.91	0.86
2047	67	100.00%	65 ans 0 mois	10.00%	2763.60	49.59	2188.37	1.26	1.21	1.14	1.07	1.00	0.94

Retraites possibles et ratios Revenu/SMIC à 70, 75, 80, 85, 90 ans dans le modèle *Gouvernement corrigé (âge-pivot glissant)*

Retraite en	Âge	%(43ans)	Âge pivot	Décote/Supcote	Retraite (€ 2019)	Tx Rempl(%)	SMIC (€ 2019)	Retraite/SMIC	R70/SMIC	R75/SMIC	R80/SMIC	R85/SMIC	R90/SMIC
2042	62	93.02%	65 ans 3 mois	-16.25%	1677.43	33.65	2051.51	0.82	0.74	0.69	0.65	0.61	0.57
2043	63	95.35%	65 ans 4 mois	-11.67%	1852.20	36.33	2078.18	0.89	0.81	0.76	0.72	0.67	0.63
2044	64	97.67%	65 ans 5 mois	-7.08%	2039.57	39.12	2105.20	0.97	0.90	0.84	0.79	0.74	0.69
2045	65	100.00%	65 ans 6 mois	-2.50%	2240.36	42.02	2132.56	1.05	0.98	0.92	0.87	0.81	0.76
2046	66	100.00%	65 ans 7 mois	2.08%	2453.62	45.01	2160.29	1.14	1.08	1.01	0.95	0.89	0.83
2047	67	100.00%	65 ans 8 mois	6.67%	2679.85	48.09	2188.37	1.22	1.18	1.10	1.04	0.97	0.91

Retraites possibles et ratios Revenu/SMIC à 70, 75, 80, 85, 90 ans dans le modèle *Destinie2 (revalorisation de la fonction publique)*

Retraite en	Âge	%(43ans)	Âge pivot	Décote/Supcote	Retraite (€ 2019)	Tx Rempl(%)	SMIC (€ 2019)	Retraite/SMIC	R70/SMIC	R75/SMIC	R80/SMIC	R85/SMIC	R90/SMIC
2042	62	93.02%	65 ans 3 mois	-16.25%	1550.10	35.36	1803.67	0.86	0.78	0.73	0.68	0.64	0.60
2043	63	95.35%	65 ans 4 mois	-11.67%	1708.79	38.12	1827.12	0.94	0.85	0.80	0.75	0.70	0.66
2044	64	97.67%	65 ans 5 mois	-7.08%	1878.73	40.98	1850.87	1.02	0.94	0.88	0.83	0.77	0.73
2045	65	100.00%	65 ans 6 mois	-2.50%	2060.65	43.96	1874.94	1.10	1.03	0.97	0.91	0.85	0.80
2046	66	100.00%	65 ans 7 mois	2.08%	2253.66	47.03	1899.31	1.19	1.13	1.06	0.99	0.93	0.87
2047	67	100.00%	65 ans 8 mois	6.67%	2458.20	50.17	1924.00	1.28	1.23	1.15	1.08	1.01	0.95



20.3 Génération 1990 (début en 2012)

Salarié privé évoluant de 1.5*SMIC à 2.5*SMIC / Début de carrière à 22 ans / Quotité : 100%

Retraites possibles et ratios Revenu/SMIC à 70, 75, 80, 85, 90 ans dans le modèle *Gouvernement (âge-pivot bloqué à 65 ans)*

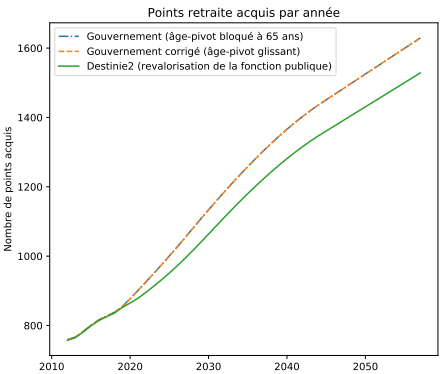
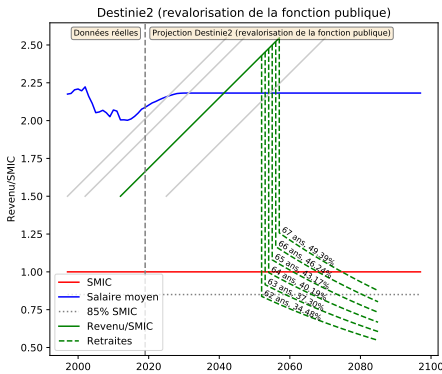
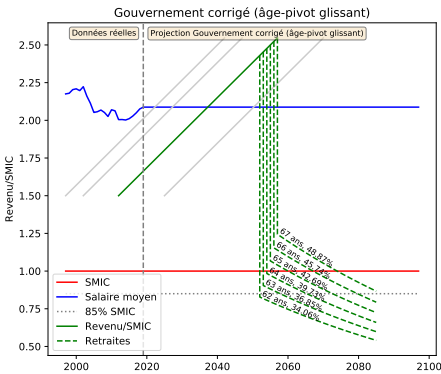
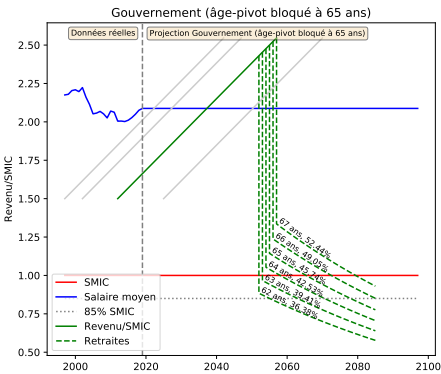
Retraite en	Âge	%(43ans)	Âge pivot	Décote/Surcote	Retraite (€ 2019)	Tx Rempl(%)	SMIC (€ 2019)	Retraite/SMIC	R70/SMIC	R75/SMIC	R80/SMIC	R85/SMIC	R90/SMIC
2052	62	93.02%	65 ans 0 mois	-15.00%	2063.75	36.38	2334.36	0.88	0.80	0.75	0.70	0.66	0.62
2053	63	95.35%	65 ans 0 mois	-10.00%	2286.24	39.41	2364.71	0.97	0.88	0.83	0.78	0.73	0.68
2054	64	97.67%	65 ans 0 mois	-5.00%	2523.08	42.53	2395.45	1.05	0.97	0.91	0.86	0.80	0.75
2055	65	100.00%	65 ans 0 mois	0.00%	2774.84	45.74	2426.59	1.14	1.07	1.00	0.94	0.88	0.83
2056	66	100.00%	65 ans 0 mois	5.00%	3042.11	49.05	2458.13	1.24	1.18	1.10	1.03	0.97	0.91
2057	67	100.00%	65 ans 0 mois	10.00%	3325.49	52.44	2490.09	1.34	1.28	1.20	1.13	1.06	0.99

Retraites possibles et ratios Revenu/SMIC à 70, 75, 80, 85, 90 ans dans le modèle *Gouvernement corrigé (âge-pivot glissant)*

Retraite en	Âge	%(43ans)	Âge pivot	Décote/Surcote	Retraite (€ 2019)	Tx Rempl(%)	SMIC (€ 2019)	Retraite/SMIC	R70/SMIC	R75/SMIC	R80/SMIC	R85/SMIC	R90/SMIC
2052	62	93.02%	66 ans 1 mois	-20.42%	1932.24	34.06	2334.36	0.83	0.75	0.70	0.66	0.62	0.58
2053	63	95.35%	66 ans 2 mois	-15.83%	2138.06	36.85	2364.71	0.90	0.83	0.77	0.73	0.68	0.64
2054	64	97.67%	66 ans 3 mois	-11.25%	2357.09	39.73	2395.45	0.98	0.91	0.85	0.80	0.75	0.70
2055	65	100.00%	66 ans 4 mois	-6.67%	2589.85	42.69	2426.59	1.07	1.00	0.94	0.88	0.82	0.77
2056	66	100.00%	66 ans 5 mois	-2.08%	2836.89	45.74	2458.13	1.15	1.10	1.03	0.96	0.90	0.85
2057	67	100.00%	66 ans 6 mois	2.50%	3098.76	48.87	2490.09	1.24	1.20	1.12	1.05	0.99	0.92

Retraites possibles et ratios Revenu/SMIC à 70, 75, 80, 85, 90 ans dans le modèle *Destinie2 (revalorisation de la fonction publique)*

Retraite en	Âge	%(43ans)	Âge pivot	Décote/Surcote	Retraite (€ 2019)	Tx Rempl(%)	SMIC (€ 2019)	Retraite/SMIC	R70/SMIC	R75/SMIC	R80/SMIC	R85/SMIC	R90/SMIC
2052	62	93.02%	66 ans 1 mois	-20.42%	1736.82	34.82	2052.36	0.85	0.76	0.72	0.67	0.63	0.59
2053	63	95.35%	66 ans 2 mois	-15.83%	1920.49	37.65	2079.04	0.92	0.84	0.79	0.74	0.70	0.65
2054	64	97.67%	66 ans 3 mois	-11.25%	2115.83	40.56	2106.06	1.00	0.93	0.87	0.82	0.77	0.72
2055	65	100.00%	66 ans 4 mois	-6.67%	2323.32	43.56	2133.44	1.09	1.02	0.96	0.90	0.84	0.79
2056	66	100.00%	66 ans 5 mois	-2.08%	2543.42	46.64	2161.18	1.18	1.12	1.05	0.98	0.92	0.86
2057	67	100.00%	66 ans 6 mois	2.50%	2776.63	49.80	2189.27	1.27	1.22	1.14	1.07	1.01	0.94



20.4 Génération 2003 (début en 2025)

Salarié privé évoluant de 1.5*SMIC à 2.5*SMIC / Début de carrière à 22 ans / Quotité : 100%

Retraites possibles et ratios Revenu/SMIC à 70, 75, 80, 85, 90 ans dans le modèle *Gouvernement (âge-pivot bloqué à 65 ans)*

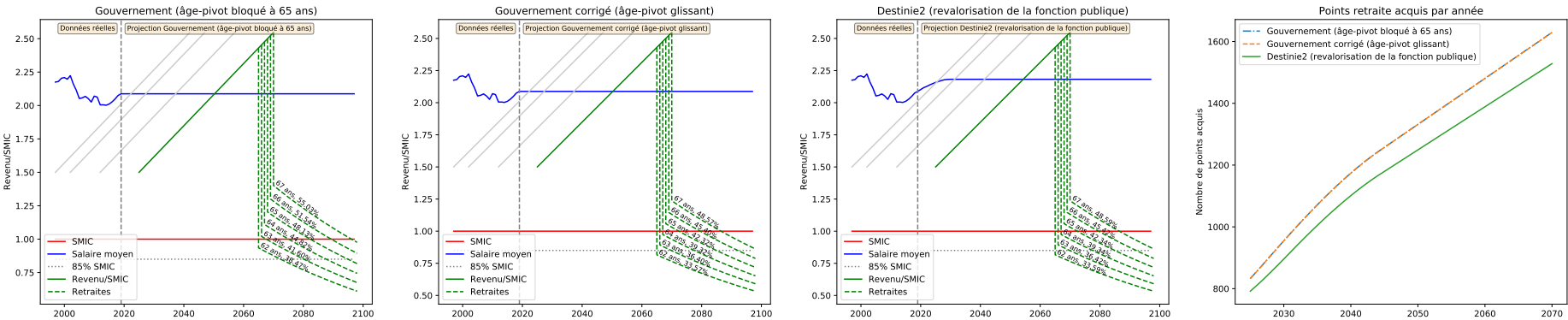
Retraite en	Âge	%(43ans)	Âge pivot	Décote/Surcote	Retraite (€ 2019)	Tx Rempl(%)	SMIC (€ 2019)	Retraite/SMIC	R70/SMIC	R75/SMIC	R80/SMIC	R85/SMIC	R90/SMIC
2065	62	93.02%	65 ans 0 mois	-15.00%	2581.53	38.47	2761.15	0.93	0.84	0.79	0.74	0.69	0.65
2066	63	95.35%	65 ans 0 mois	-10.00%	2854.89	41.60	2797.05	1.02	0.93	0.87	0.82	0.77	0.72
2067	64	97.67%	65 ans 0 mois	-5.00%	3145.46	44.82	2833.41	1.11	1.03	0.96	0.90	0.85	0.79
2068	65	100.00%	65 ans 0 mois	0.00%	3453.94	48.13	2870.25	1.20	1.13	1.06	0.99	0.93	0.87
2069	66	100.00%	65 ans 0 mois	5.00%	3781.01	51.54	2907.56	1.30	1.23	1.16	1.09	1.02	0.95
2070	67	100.00%	65 ans 0 mois	10.00%	4127.39	55.03	2945.36	1.40	1.35	1.26	1.18	1.11	1.04

Retraites possibles et ratios Revenu/SMIC à 70, 75, 80, 85, 90 ans dans le modèle *Gouvernement corrigé (âge-pivot glissant)*

Retraite en	Âge	%(43ans)	Âge pivot	Décote/Surcote	Retraite (€ 2019)	Tx Rempl(%)	SMIC (€ 2019)	Retraite/SMIC	R70/SMIC	R75/SMIC	R80/SMIC	R85/SMIC	R90/SMIC
2065	62	93.02%	67 ans 2 mois	-25.83%	2252.51	33.57	2761.15	0.82	0.74	0.69	0.65	0.61	0.57
2066	63	95.35%	67 ans 3 mois	-21.25%	2498.03	36.40	2797.05	0.89	0.82	0.76	0.72	0.67	0.63
2067	64	97.67%	67 ans 4 mois	-16.67%	2759.18	39.32	2833.41	0.97	0.90	0.84	0.79	0.74	0.70
2068	65	100.00%	67 ans 5 mois	-12.08%	3036.59	42.32	2870.25	1.06	0.99	0.93	0.87	0.82	0.77
2069	66	100.00%	67 ans 6 mois	-7.50%	3330.89	45.40	2907.56	1.15	1.09	1.02	0.96	0.90	0.84
2070	67	100.00%	67 ans 7 mois	-2.92%	3642.73	48.57	2945.36	1.24	1.19	1.12	1.05	0.98	0.92

Retraites possibles et ratios Revenu/SMIC à 70, 75, 80, 85, 90 ans dans le modèle *Destinie2 (revalorisation de la fonction publique)*

Retraite en	Âge	%(43ans)	Âge pivot	Décote/Surcote	Retraite (€ 2019)	Tx Rempl(%)	SMIC (€ 2019)	Retraite/SMIC	R70/SMIC	R75/SMIC	R80/SMIC	R85/SMIC	R90/SMIC
2065	62	93.02%	67 ans 2 mois	-25.83%	1981.52	33.59	2427.59	0.82	0.74	0.69	0.65	0.61	0.57
2066	63	95.35%	67 ans 3 mois	-21.25%	2197.46	36.42	2459.15	0.89	0.82	0.77	0.72	0.67	0.63
2067	64	97.67%	67 ans 4 mois	-16.67%	2427.15	39.34	2491.12	0.97	0.90	0.85	0.79	0.74	0.70
2068	65	100.00%	67 ans 5 mois	-12.08%	2671.13	42.34	2523.50	1.06	0.99	0.93	0.87	0.82	0.77
2069	66	100.00%	67 ans 6 mois	-7.50%	2929.97	45.42	2556.31	1.15	1.09	1.02	0.96	0.90	0.84
2070	67	100.00%	67 ans 7 mois	-2.92%	3204.24	48.59	2589.54	1.24	1.19	1.12	1.05	0.98	0.92



Salarié privé évoluant de 2*SMIC à 3*SMIC

Début de carrière à 22 ans / Quotité : 100%

Date de naissance (et année de début de carrière)

21.1	Génération 1975 (début en 1997)	106
21.2	Génération 1980 (début en 2002)	107
21.3	Génération 1990 (début en 2012)	108
21.4	Génération 2003 (début en 2025)	109

[Retourner à la liste des métiers](#)

21.1 Génération 1975 (début en 1997)

Salarié privé évoluant de 2*SMIC à 3*SMIC / Début de carrière à 22 ans / Quotité : 100%

Retraites possibles et ratios Revenu/SMIC à 70, 75, 80, 85, 90 ans dans le modèle *Gouvernement (âge-pivot bloqué à 65 ans)*

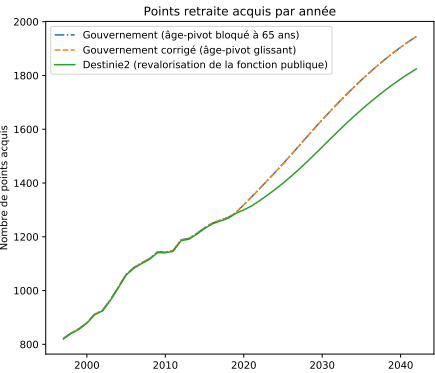
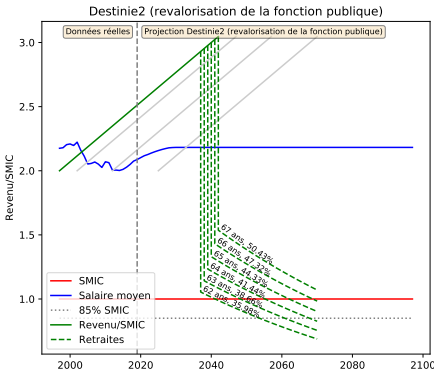
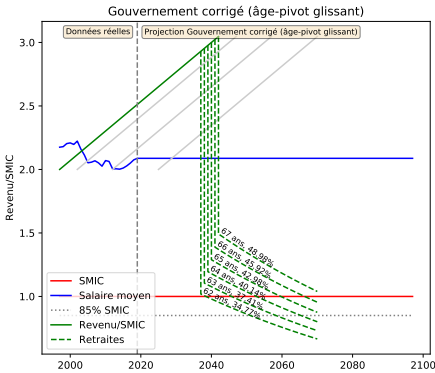
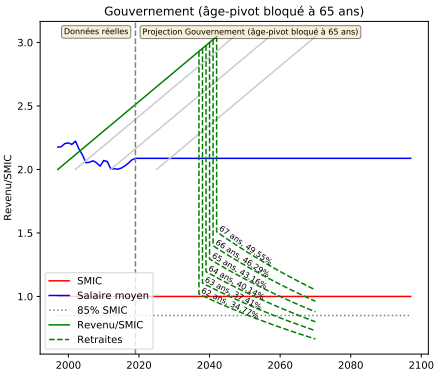
Retraite en	Âge	%(43ans)	Âge pivot	Décote/Surcote	Retraite (€ 2019)	Tx Rempl(%)	SMIC (€ 2019)	Retraite/SMIC	R70/SMIC	R75/SMIC	R80/SMIC	R85/SMIC	R90/SMIC
2037	62	93.02%	64 ans 10 mois	-14.17%	1959.51	34.77	1923.21	1.02	0.92	0.86	0.81	0.76	0.71
2038	63	95.35%	64 ans 11 mois	-9.58%	2152.31	37.41	1948.21	1.10	1.01	0.95	0.89	0.83	0.78
2039	64	97.67%	65 ans 0 mois	-5.00%	2358.07	40.14	1973.54	1.19	1.11	1.04	0.97	0.91	0.85
2040	65	100.00%	65 ans 0 mois	0.00%	2588.40	43.16	1999.19	1.29	1.21	1.14	1.07	1.00	0.94
2041	66	100.00%	65 ans 0 mois	5.00%	2834.28	46.29	2025.18	1.40	1.33	1.25	1.17	1.09	1.03
2042	67	100.00%	65 ans 0 mois	10.00%	3096.69	49.55	2051.51	1.51	1.45	1.36	1.28	1.20	1.12

Retraites possibles et ratios Revenu/SMIC à 70, 75, 80, 85, 90 ans dans le modèle *Gouvernement corrigé (âge-pivot glissant)*

Retraite en	Âge	%(43ans)	Âge pivot	Décote/Surcote	Retraite (€ 2019)	Tx Rempl(%)	SMIC (€ 2019)	Retraite/SMIC	R70/SMIC	R75/SMIC	R80/SMIC	R85/SMIC	R90/SMIC
2037	62	93.02%	64 ans 10 mois	-14.17%	1959.51	34.77	1923.21	1.02	0.92	0.86	0.81	0.76	0.71
2038	63	95.35%	64 ans 11 mois	-9.58%	2152.31	37.41	1948.21	1.10	1.01	0.95	0.89	0.83	0.78
2039	64	97.67%	65 ans 0 mois	-5.00%	2358.07	40.14	1973.54	1.19	1.11	1.04	0.97	0.91	0.85
2040	65	100.00%	65 ans 1 mois	-0.42%	2577.61	42.98	1999.19	1.29	1.21	1.13	1.06	1.00	0.93
2041	66	100.00%	65 ans 2 mois	4.17%	2811.79	45.92	2025.18	1.39	1.32	1.24	1.16	1.09	1.02
2042	67	100.00%	65 ans 3 mois	8.75%	3061.50	48.98	2051.51	1.49	1.44	1.35	1.26	1.18	1.11

Retraites possibles et ratios Revenu/SMIC à 70, 75, 80, 85, 90 ans dans le modèle *Destinie2 (revalorisation de la fonction publique)*

Retraite en	Âge	%(43ans)	Âge pivot	Décote/Surcote	Retraite (€ 2019)	Tx Rempl(%)	SMIC (€ 2019)	Retraite/SMIC	R70/SMIC	R75/SMIC	R80/SMIC	R85/SMIC	R90/SMIC
2037	62	93.02%	64 ans 10 mois	-14.17%	1842.00	37.18	1690.87	1.09	0.98	0.92	0.86	0.81	0.76
2038	63	95.35%	64 ans 11 mois	-9.58%	2018.83	39.91	1712.85	1.18	1.08	1.01	0.95	0.89	0.83
2039	64	97.67%	65 ans 0 mois	-5.00%	2207.27	42.73	1735.12	1.27	1.18	1.10	1.03	0.97	0.91
2040	65	100.00%	65 ans 1 mois	-0.42%	2408.04	45.67	1757.68	1.37	1.28	1.20	1.13	1.06	0.99
2041	66	100.00%	65 ans 2 mois	4.17%	2621.92	48.71	1780.53	1.47	1.40	1.31	1.23	1.15	1.08
2042	67	100.00%	65 ans 3 mois	8.75%	2849.74	51.86	1803.67	1.58	1.52	1.42	1.34	1.25	1.17



21.2 Génération 1980 (début en 2002)

Salarié privé évoluant de 2*SMIC à 3*SMIC / Début de carrière à 22 ans / Quotité : 100%

Retraites possibles et ratios Revenu/SMIC à 70, 75, 80, 85, 90 ans dans le modèle *Gouvernement (âge-pivot bloqué à 65 ans)*

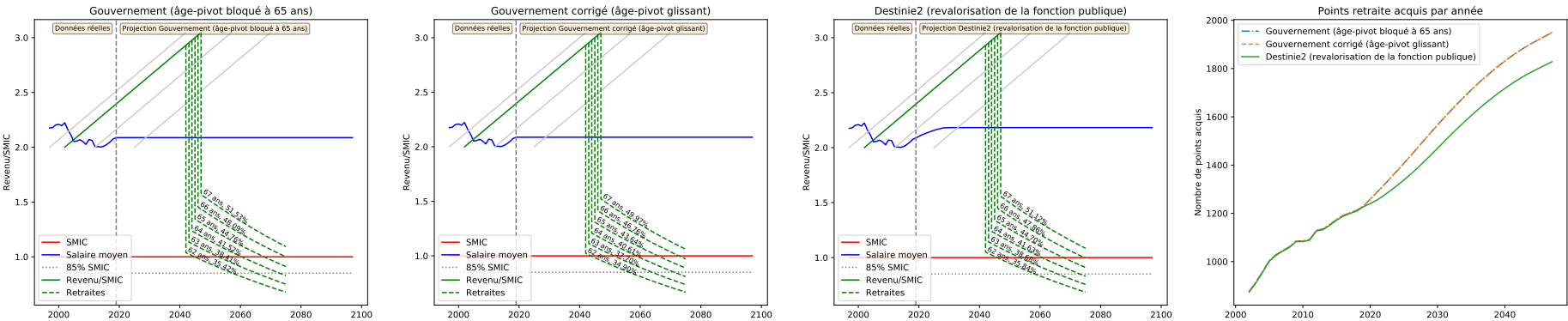
Retraite en	Âge	%(43ans)	Âge pivot	Décote/Surcote	Retraite (€ 2019)	Tx Rempl(%)	SMIC (€ 2019)	Retraite/SMIC	R70/SMIC	R75/SMIC	R80/SMIC	R85/SMIC	R90/SMIC
2042	62	93.02%	65 ans 0 mois	-15.00%	2129.51	35.42	2051.51	1.04	0.94	0.88	0.82	0.77	0.72
2043	63	95.35%	65 ans 0 mois	-10.00%	2357.51	38.41	2078.18	1.13	1.04	0.97	0.91	0.85	0.80
2044	64	97.67%	65 ans 0 mois	-5.00%	2601.78	41.52	2105.20	1.24	1.14	1.07	1.01	0.94	0.88
2045	65	100.00%	65 ans 0 mois	0.00%	2863.37	44.76	2132.56	1.34	1.26	1.18	1.11	1.04	0.97
2046	66	100.00%	65 ans 0 mois	5.00%	3141.08	48.09	2160.29	1.45	1.38	1.29	1.21	1.14	1.07
2047	67	100.00%	65 ans 0 mois	10.00%	3435.52	51.53	2188.37	1.57	1.51	1.42	1.33	1.24	1.17

Retraites possibles et ratios Revenu/SMIC à 70, 75, 80, 85, 90 ans dans le modèle *Gouvernement corrigé (âge-pivot glissant)*

Retraite en	Âge	%(43ans)	Âge pivot	Décote/Surcote	Retraite (€ 2019)	Tx Rempl(%)	SMIC (€ 2019)	Retraite/SMIC	R70/SMIC	R75/SMIC	R80/SMIC	R85/SMIC	R90/SMIC
2042	62	93.02%	65 ans 3 mois	-16.25%	2098.19	34.90	2051.51	1.02	0.92	0.86	0.81	0.76	0.71
2043	63	95.35%	65 ans 4 mois	-11.67%	2313.85	37.70	2078.18	1.11	1.02	0.95	0.89	0.84	0.79
2044	64	97.67%	65 ans 5 mois	-7.08%	2544.73	40.61	2105.20	1.21	1.12	1.05	0.98	0.92	0.86
2045	65	100.00%	65 ans 6 mois	-2.50%	2791.79	43.64	2132.56	1.31	1.23	1.15	1.08	1.01	0.95
2046	66	100.00%	65 ans 7 mois	2.08%	3053.83	46.76	2160.29	1.41	1.34	1.26	1.18	1.11	1.04
2047	67	100.00%	65 ans 8 mois	6.67%	3331.41	49.97	2188.37	1.52	1.46	1.37	1.29	1.21	1.13

Retraites possibles et ratios Revenu/SMIC à 70, 75, 80, 85, 90 ans dans le modèle *Destinie2 (revalorisation de la fonction publique)*

Retraite en	Âge	%(43ans)	Âge pivot	Décote/Surcote	Retraite (€ 2019)	Tx Rempl(%)	SMIC (€ 2019)	Retraite/SMIC	R70/SMIC	R75/SMIC	R80/SMIC	R85/SMIC	R90/SMIC
2042	62	93.02%	65 ans 3 mois	-16.25%	1941.88	36.74	1803.67	1.08	0.97	0.91	0.85	0.80	0.75
2043	63	95.35%	65 ans 4 mois	-11.67%	2137.98	39.62	1827.12	1.17	1.07	1.00	0.94	0.88	0.83
2044	64	97.67%	65 ans 5 mois	-7.08%	2347.67	42.61	1850.87	1.27	1.17	1.10	1.03	0.97	0.91
2045	65	100.00%	65 ans 6 mois	-2.50%	2571.84	45.72	1874.94	1.37	1.29	1.21	1.13	1.06	0.99
2046	66	100.00%	65 ans 7 mois	2.08%	2809.33	48.93	1899.31	1.48	1.40	1.32	1.23	1.16	1.08
2047	67	100.00%	65 ans 8 mois	6.67%	3060.66	52.22	1924.00	1.59	1.53	1.43	1.34	1.26	1.18



21.3 Génération 1990 (début en 2012)

Salarié privé évoluant de 2*SMIC à 3*SMIC / Début de carrière à 22 ans / Quotité : 100%

Retraites possibles et ratios Revenu/SMIC à 70, 75, 80, 85, 90 ans dans le modèle *Gouvernement (âge-pivot bloqué à 65 ans)*

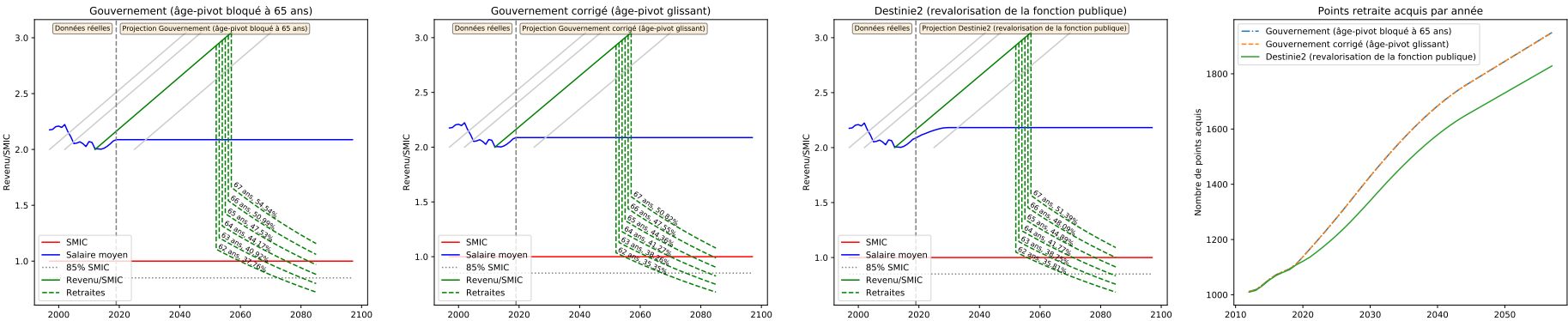
Retraite en	Âge	%(43ans)	Âge pivot	Décote/Surcote	Retraite (€ 2019)	Tx Rempl(%)	SMIC (€ 2019)	Retraite/SMIC	R70/SMIC	R75/SMIC	R80/SMIC	R85/SMIC	R90/SMIC
2052	62	93.02%	65 ans 0 mois	-15.00%	2582.69	37.76	2334.36	1.11	1.00	0.94	0.88	0.82	0.77
2053	63	95.35%	65 ans 0 mois	-10.00%	2857.65	40.92	2364.71	1.21	1.10	1.03	0.97	0.91	0.85
2054	64	97.67%	65 ans 0 mois	-5.00%	3149.92	44.17	2395.45	1.31	1.22	1.14	1.07	1.00	0.94
2055	65	100.00%	65 ans 0 mois	0.00%	3460.14	47.53	2426.59	1.43	1.34	1.25	1.17	1.10	1.03
2056	66	100.00%	65 ans 0 mois	5.00%	3788.99	50.99	2458.13	1.54	1.46	1.37	1.29	1.21	1.13
2057	67	100.00%	65 ans 0 mois	10.00%	4137.17	54.54	2490.09	1.66	1.60	1.50	1.40	1.32	1.23

Retraites possibles et ratios Revenu/SMIC à 70, 75, 80, 85, 90 ans dans le modèle *Gouvernement corrigé (âge-pivot glissant)*

Retraite en	Âge	%(43ans)	Âge pivot	Décote/Surcote	Retraite (€ 2019)	Tx Rempl(%)	SMIC (€ 2019)	Retraite/SMIC	R70/SMIC	R75/SMIC	R80/SMIC	R85/SMIC	R90/SMIC
2052	62	93.02%	66 ans 1 mois	-20.42%	2418.11	35.35	2334.36	1.04	0.93	0.88	0.82	0.77	0.72
2053	63	95.35%	66 ans 2 mois	-15.83%	2672.44	38.26	2364.71	1.13	1.03	0.97	0.91	0.85	0.80
2054	64	97.67%	66 ans 3 mois	-11.25%	2942.69	41.27	2395.45	1.23	1.14	1.07	1.00	0.94	0.88
2055	65	100.00%	66 ans 4 mois	-6.67%	3229.46	44.36	2426.59	1.33	1.25	1.17	1.10	1.03	0.96
2056	66	100.00%	66 ans 5 mois	-2.08%	3533.38	47.55	2458.13	1.44	1.37	1.28	1.20	1.12	1.05
2057	67	100.00%	66 ans 6 mois	2.50%	3855.09	50.82	2490.09	1.55	1.49	1.40	1.31	1.23	1.15

Retraites possibles et ratios Revenu/SMIC à 70, 75, 80, 85, 90 ans dans le modèle *Destinie2 (revalorisation de la fonction publique)*

Retraite en	Âge	%(43ans)	Âge pivot	Décote/Surcote	Retraite (€ 2019)	Tx Rempl(%)	SMIC (€ 2019)	Retraite/SMIC	R70/SMIC	R75/SMIC	R80/SMIC	R85/SMIC	R90/SMIC
2052	62	93.02%	66 ans 1 mois	-20.42%	2175.82	36.18	2052.36	1.06	0.96	0.90	0.84	0.79	0.74
2053	63	95.35%	66 ans 2 mois	-15.83%	2402.98	39.13	2079.04	1.16	1.06	0.99	0.93	0.87	0.82
2054	64	97.67%	66 ans 3 mois	-11.25%	2644.22	42.18	2106.06	1.26	1.16	1.09	1.02	0.96	0.90
2055	65	100.00%	66 ans 4 mois	-6.67%	2900.08	45.31	2133.44	1.36	1.27	1.19	1.12	1.05	0.98
2056	66	100.00%	66 ans 5 mois	-2.08%	3171.10	48.53	2161.18	1.47	1.39	1.31	1.22	1.15	1.08
2057	67	100.00%	66 ans 6 mois	2.50%	3457.84	51.84	2189.27	1.58	1.52	1.42	1.34	1.25	1.17



21.4 Génération 2003 (début en 2025)

Salarié privé évoluant de 2*SMIC à 3*SMIC / Début de carrière à 22 ans / Quotité : 100%

Retraites possibles et ratios Revenu/SMIC à 70, 75, 80, 85, 90 ans dans le modèle *Gouvernement (âge-pivot bloqué à 65 ans)*

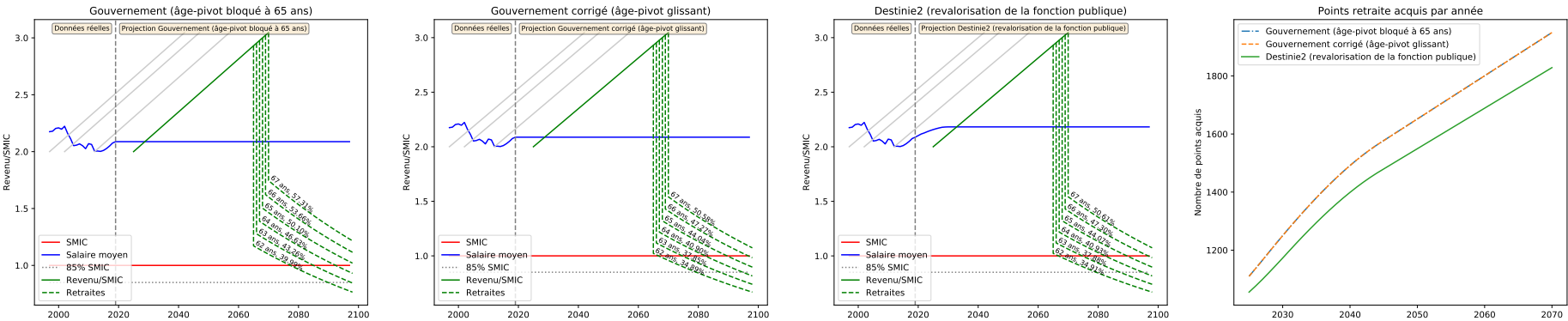
Retraite en	Âge	%(43ans)	Âge pivot	Décote/Surcote	Retraite (€ 2019)	Tx Rempl(%)	SMIC (€ 2019)	Retraite/SMIC	R70/SMIC	R75/SMIC	R80/SMIC	R85/SMIC	R90/SMIC
2065	62	93.02%	65 ans 0 mois	-15.00%	3235.50	39.99	2761.15	1.17	1.06	0.99	0.93	0.87	0.82
2066	63	95.35%	65 ans 0 mois	-10.00%	3573.85	43.26	2797.05	1.28	1.17	1.09	1.03	0.96	0.90
2067	64	97.67%	65 ans 0 mois	-5.00%	3932.96	46.63	2833.41	1.39	1.28	1.20	1.13	1.06	0.99
2068	65	100.00%	65 ans 0 mois	0.00%	4313.64	50.10	2870.25	1.50	1.41	1.32	1.24	1.16	1.09
2069	66	100.00%	65 ans 0 mois	5.00%	4716.67	53.66	2907.56	1.62	1.54	1.44	1.35	1.27	1.19
2070	67	100.00%	65 ans 0 mois	10.00%	5142.90	57.31	2945.36	1.75	1.68	1.57	1.48	1.38	1.30

Retraites possibles et ratios Revenu/SMIC à 70, 75, 80, 85, 90 ans dans le modèle *Gouvernement corrigé (âge-pivot glissant)*

Retraite en	Âge	%(43ans)	Âge pivot	Décote/Surcote	Retraite (€ 2019)	Tx Rempl(%)	SMIC (€ 2019)	Retraite/SMIC	R70/SMIC	R75/SMIC	R80/SMIC	R85/SMIC	R90/SMIC
2065	62	93.02%	67 ans 2 mois	-25.83%	2823.13	34.89	2761.15	1.02	0.92	0.86	0.81	0.76	0.71
2066	63	95.35%	67 ans 3 mois	-21.25%	3127.11	37.85	2797.05	1.12	1.02	0.96	0.90	0.84	0.79
2067	64	97.67%	67 ans 4 mois	-16.67%	3449.97	40.90	2833.41	1.22	1.13	1.06	0.99	0.93	0.87
2068	65	100.00%	67 ans 5 mois	-12.08%	3792.41	44.04	2870.25	1.32	1.24	1.16	1.09	1.02	0.96
2069	66	100.00%	67 ans 6 mois	-7.50%	4155.17	47.27	2907.56	1.43	1.36	1.27	1.19	1.12	1.05
2070	67	100.00%	67 ans 7 mois	-2.92%	4539.00	50.58	2945.36	1.54	1.48	1.39	1.30	1.22	1.14

Retraites possibles et ratios Revenu/SMIC à 70, 75, 80, 85, 90 ans dans le modèle *Destinie2 (revalorisation de la fonction publique)*

Retraite en	Âge	%(43ans)	Âge pivot	Décote/Surcote	Retraite (€ 2019)	Tx Rempl(%)	SMIC (€ 2019)	Retraite/SMIC	R70/SMIC	R75/SMIC	R80/SMIC	R85/SMIC	R90/SMIC
2065	62	93.02%	67 ans 2 mois	-25.83%	2483.57	34.91	2427.59	1.02	0.92	0.86	0.81	0.76	0.71
2066	63	95.35%	67 ans 3 mois	-21.25%	2750.94	37.88	2459.15	1.12	1.02	0.96	0.90	0.84	0.79
2067	64	97.67%	67 ans 4 mois	-16.67%	3034.91	40.93	2491.12	1.22	1.13	1.06	0.99	0.93	0.87
2068	65	100.00%	67 ans 5 mois	-12.08%	3336.10	44.07	2523.50	1.32	1.24	1.16	1.09	1.02	0.96
2069	66	100.00%	67 ans 6 mois	-7.50%	3655.15	47.30	2556.31	1.43	1.36	1.27	1.19	1.12	1.05
2070	67	100.00%	67 ans 7 mois	-2.92%	3992.74	50.61	2589.54	1.54	1.48	1.39	1.30	1.22	1.15



Salarié privé évoluant du 3*SMIC à 4*SMIC

Début de carrière à 22 ans / Quotité : 100%

Date de naissance (et année de début de carrière)

22.1	Génération 1975 (début en 1997)	111
22.2	Génération 1980 (début en 2002)	112
22.3	Génération 1990 (début en 2012)	113
22.4	Génération 2003 (début en 2025)	114

[Retourner à la liste des métiers](#)

22.1 Génération 1975 (début en 1997)

Salarié privé évoluant du 3*SMIC à 4*SMIC / Début de carrière à 22 ans / Quotité : 100%

Retraites possibles et ratios Revenu/SMIC à 70, 75, 80, 85, 90 ans dans le modèle *Gouvernement (âge-pivot bloqué à 65 ans)*

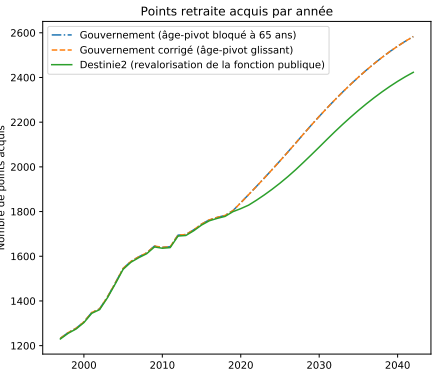
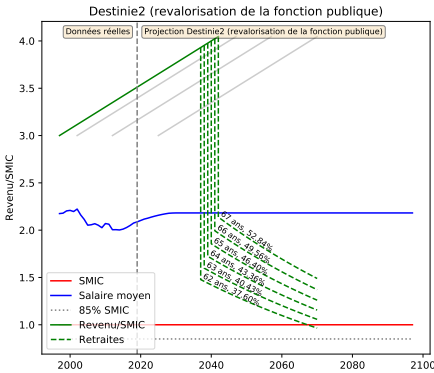
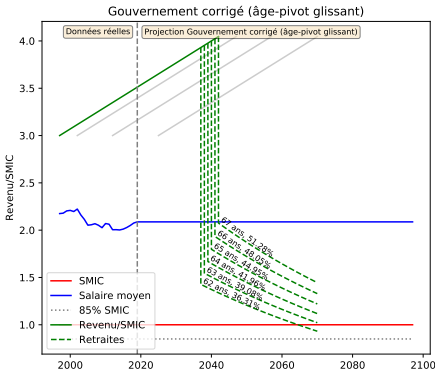
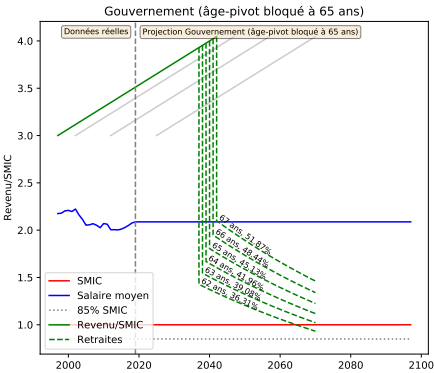
Retraite en	Âge	%(43ans)	Âge pivot	Décote/Surcote	Retraite (€ 2019)	Tx Rempl(%)	SMIC (€ 2019)	Retraite/SMIC	R70/SMIC	R75/SMIC	R80/SMIC	R85/SMIC	R90/SMIC
2037	62	93.02%	64 ans 10 mois	-14.17%	2744.47	36.31	1923.21	1.43	1.29	1.21	1.13	1.06	0.99
2038	63	95.35%	64 ans 11 mois	-9.58%	3010.01	39.08	1948.21	1.55	1.41	1.32	1.24	1.16	1.09
2039	64	97.67%	65 ans 0 mois	-5.00%	3292.91	41.96	1973.54	1.67	1.54	1.45	1.36	1.27	1.19
2040	65	100.00%	65 ans 0 mois	0.00%	3609.28	45.13	1999.19	1.81	1.69	1.59	1.49	1.39	1.31
2041	66	100.00%	65 ans 0 mois	5.00%	3946.45	48.44	2025.18	1.95	1.85	1.73	1.63	1.52	1.43
2042	67	100.00%	65 ans 0 mois	10.00%	4305.69	51.87	2051.51	2.10	2.02	1.89	1.77	1.66	1.56

Retraites possibles et ratios Revenu/SMIC à 70, 75, 80, 85, 90 ans dans le modèle *Gouvernement corrigé (âge-pivot glissant)*

Retraite en	Âge	%(43ans)	Âge pivot	Décote/Surcote	Retraite (€ 2019)	Tx Rempl(%)	SMIC (€ 2019)	Retraite/SMIC	R70/SMIC	R75/SMIC	R80/SMIC	R85/SMIC	R90/SMIC
2037	62	93.02%	64 ans 10 mois	-14.17%	2744.47	36.31	1923.21	1.43	1.29	1.21	1.13	1.06	0.99
2038	63	95.35%	64 ans 11 mois	-9.58%	3010.01	39.08	1948.21	1.55	1.41	1.32	1.24	1.16	1.09
2039	64	97.67%	65 ans 0 mois	-5.00%	3292.91	41.96	1973.54	1.67	1.54	1.45	1.36	1.27	1.19
2040	65	100.00%	65 ans 1 mois	-0.42%	3594.24	44.95	1999.19	1.80	1.69	1.58	1.48	1.39	1.30
2041	66	100.00%	65 ans 2 mois	4.17%	3915.12	48.05	2025.18	1.93	1.84	1.72	1.61	1.51	1.42
2042	67	100.00%	65 ans 3 mois	8.75%	4256.76	51.28	2051.51	2.07	2.00	1.87	1.75	1.64	1.54

Retraites possibles et ratios Revenu/SMIC à 70, 75, 80, 85, 90 ans dans le modèle *Destinie2 (revalorisation de la fonction publique)*

Retraite en	Âge	%(43ans)	Âge pivot	Décote/Surcote	Retraite (€ 2019)	Tx Rempl(%)	SMIC (€ 2019)	Retraite/SMIC	R70/SMIC	R75/SMIC	R80/SMIC	R85/SMIC	R90/SMIC
2037	62	93.02%	64 ans 10 mois	-14.17%	2584.25	38.89	1690.87	1.53	1.38	1.29	1.21	1.14	1.06
2038	63	95.35%	64 ans 11 mois	-9.58%	2828.23	41.77	1712.85	1.65	1.51	1.41	1.33	1.24	1.17
2039	64	97.67%	65 ans 0 mois	-5.00%	3087.78	44.75	1735.12	1.78	1.65	1.54	1.45	1.36	1.27
2040	65	100.00%	65 ans 1 mois	-0.42%	3363.85	47.85	1757.68	1.91	1.79	1.68	1.58	1.48	1.39
2041	66	100.00%	65 ans 2 mois	4.17%	3657.46	51.06	1780.53	2.05	1.95	1.83	1.71	1.61	1.51
2042	67	100.00%	65 ans 3 mois	8.75%	3969.70	54.39	1803.67	2.20	2.12	1.98	1.86	1.74	1.64



22.2 Génération 1980 (début en 2002)

Salarié privé évoluant du 3*SMIC à 4*SMIC / Début de carrière à 22 ans / Quotité : 100%

Retraites possibles et ratios Revenu/SMIC à 70, 75, 80, 85, 90 ans dans le modèle *Gouvernement (âge-pivot bloqué à 65 ans)*

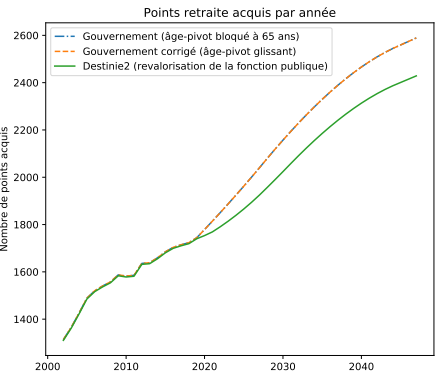
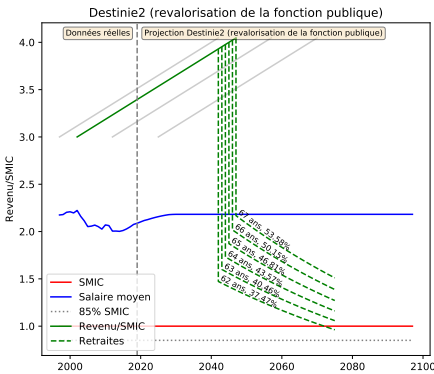
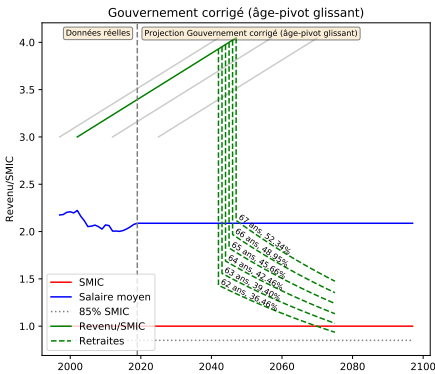
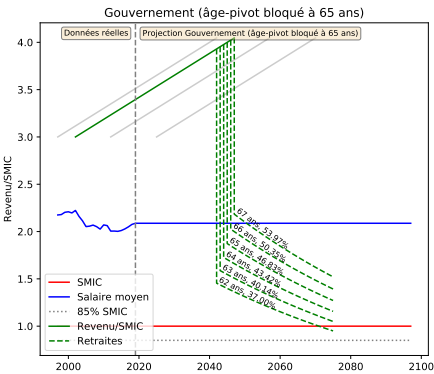
Retraite en	Âge	%(43ans)	Âge pivot	Décote/Surcote	Retraite (€ 2019)	Tx Rempl(%)	SMIC (€ 2019)	Retraite/SMIC	R70/SMIC	R75/SMIC	R80/SMIC	R85/SMIC	R90/SMIC
2042	62	93.02%	65 ans 0 mois	-15.00%	2983.58	37.00	2051.51	1.45	1.31	1.23	1.15	1.08	1.01
2043	63	95.35%	65 ans 0 mois	-10.00%	3298.22	40.14	2078.18	1.59	1.45	1.36	1.27	1.19	1.12
2044	64	97.67%	65 ans 0 mois	-5.00%	3634.74	43.42	2105.20	1.73	1.60	1.50	1.40	1.32	1.23
2045	65	100.00%	65 ans 0 mois	0.00%	3994.52	46.83	2132.56	1.87	1.76	1.65	1.54	1.45	1.36
2046	66	100.00%	65 ans 0 mois	5.00%	4375.80	50.35	2160.29	2.03	1.92	1.80	1.69	1.58	1.49
2047	67	100.00%	65 ans 0 mois	10.00%	4779.35	53.97	2188.37	2.18	2.10	1.97	1.85	1.73	1.62

Retraites possibles et ratios Revenu/SMIC à 70, 75, 80, 85, 90 ans dans le modèle *Gouvernement corrigé (âge-pivot glissant)*

Retraite en	Âge	%(43ans)	Âge pivot	Décote/Surcote	Retraite (€ 2019)	Tx Rempl(%)	SMIC (€ 2019)	Retraite/SMIC	R70/SMIC	R75/SMIC	R80/SMIC	R85/SMIC	R90/SMIC
2042	62	93.02%	65 ans 3 mois	-16.25%	2939.70	36.46	2051.51	1.43	1.29	1.21	1.14	1.06	1.00
2043	63	95.35%	65 ans 4 mois	-11.67%	3237.14	39.40	2078.18	1.56	1.42	1.33	1.25	1.17	1.10
2044	64	97.67%	65 ans 5 mois	-7.08%	3555.03	42.46	2105.20	1.69	1.56	1.47	1.37	1.29	1.21
2045	65	100.00%	65 ans 6 mois	-2.50%	3894.65	45.66	2132.56	1.83	1.71	1.60	1.50	1.41	1.32
2046	66	100.00%	65 ans 7 mois	2.08%	4254.25	48.95	2160.29	1.97	1.87	1.75	1.64	1.54	1.44
2047	67	100.00%	65 ans 8 mois	6.67%	4634.52	52.34	2188.37	2.12	2.04	1.91	1.79	1.68	1.57

Retraites possibles et ratios Revenu/SMIC à 70, 75, 80, 85, 90 ans dans le modèle *Destinie2 (revalorisation de la fonction publique)*

Retraite en	Âge	%(43ans)	Âge pivot	Décote/Surcote	Retraite (€ 2019)	Tx Rempl(%)	SMIC (€ 2019)	Retraite/SMIC	R70/SMIC	R75/SMIC	R80/SMIC	R85/SMIC	R90/SMIC
2042	62	93.02%	65 ans 3 mois	-16.25%	2725.42	38.45	1803.67	1.51	1.36	1.28	1.20	1.12	1.05
2043	63	95.35%	65 ans 4 mois	-11.67%	2996.34	41.48	1827.12	1.64	1.50	1.40	1.32	1.23	1.16
2044	64	97.67%	65 ans 5 mois	-7.08%	3285.55	44.64	1850.87	1.78	1.64	1.54	1.44	1.35	1.27
2045	65	100.00%	65 ans 6 mois	-2.50%	3594.22	47.92	1874.94	1.92	1.80	1.68	1.58	1.48	1.39
2046	66	100.00%	65 ans 7 mois	2.08%	3920.68	51.31	1899.31	2.06	1.96	1.84	1.72	1.62	1.51
2047	67	100.00%	65 ans 8 mois	6.67%	4265.56	54.79	1924.00	2.22	2.13	2.00	1.87	1.76	1.65



22.3 Génération 1990 (début en 2012)

Salarié privé évoluant du 3*SMIC à 4*SMIC / Début de carrière à 22 ans / Quotité : 100%

Retraites possibles et ratios Revenu/SMIC à 70, 75, 80, 85, 90 ans dans le modèle *Gouvernement (âge-pivot bloqué à 65 ans)*

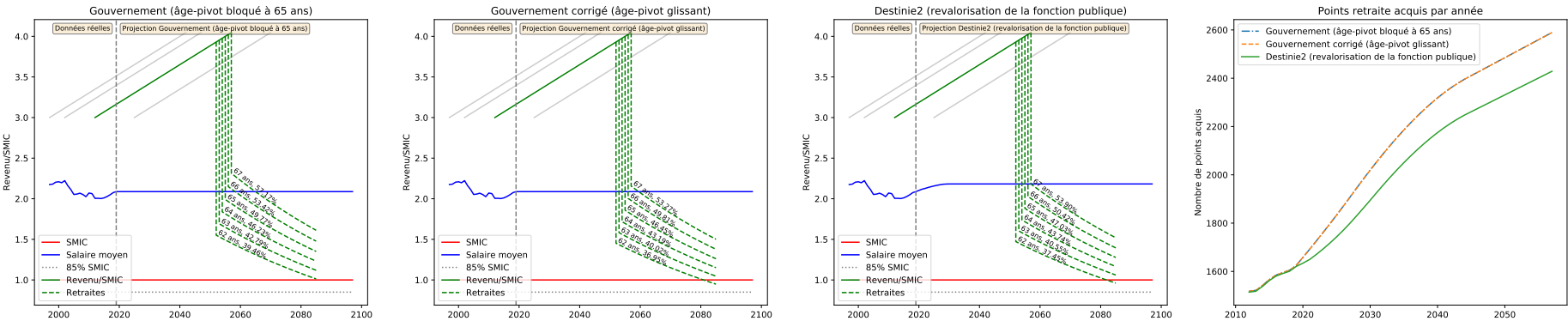
Retraite en	Âge	%(43ans)	Âge pivot	Décote/Surcote	Retraite (€ 2019)	Tx Rempl(%)	SMIC (€ 2019)	Retraite/SMIC	R70/SMIC	R75/SMIC	R80/SMIC	R85/SMIC	R90/SMIC
2052	62	93.02%	65 ans 0 mois	-15.00%	3620.56	39.46	2334.36	1.55	1.40	1.31	1.23	1.15	1.08
2053	63	95.35%	65 ans 0 mois	-10.00%	4000.48	42.79	2364.71	1.69	1.55	1.45	1.36	1.27	1.19
2054	64	97.67%	65 ans 0 mois	-5.00%	4403.60	46.23	2395.45	1.84	1.70	1.59	1.50	1.40	1.31
2055	65	100.00%	65 ans 0 mois	0.00%	4830.73	49.77	2426.59	1.99	1.87	1.75	1.64	1.54	1.44
2056	66	100.00%	65 ans 0 mois	5.00%	5282.75	53.42	2458.13	2.15	2.04	1.91	1.79	1.68	1.58
2057	67	100.00%	65 ans 0 mois	10.00%	5760.53	57.17	2490.09	2.31	2.23	2.09	1.96	1.83	1.72

Retraites possibles et ratios Revenu/SMIC à 70, 75, 80, 85, 90 ans dans le modèle *Gouvernement corrigé (âge-pivot glissant)*

Retraite en	Âge	%(43ans)	Âge pivot	Décote/Surcote	Retraite (€ 2019)	Tx Rempl(%)	SMIC (€ 2019)	Retraite/SMIC	R70/SMIC	R75/SMIC	R80/SMIC	R85/SMIC	R90/SMIC
2052	62	93.02%	66 ans 1 mois	-20.42%	3389.83	36.95	2334.36	1.45	1.31	1.23	1.15	1.08	1.01
2053	63	95.35%	66 ans 2 mois	-15.83%	3741.19	40.02	2364.71	1.58	1.45	1.35	1.27	1.19	1.12
2054	64	97.67%	66 ans 3 mois	-11.25%	4113.89	43.19	2395.45	1.72	1.59	1.49	1.40	1.31	1.23
2055	65	100.00%	66 ans 4 mois	-6.67%	4508.68	46.45	2426.59	1.86	1.74	1.63	1.53	1.44	1.35
2056	66	100.00%	66 ans 5 mois	-2.08%	4926.37	49.81	2458.13	2.00	1.90	1.78	1.67	1.57	1.47
2057	67	100.00%	66 ans 6 mois	2.50%	5367.77	53.27	2490.09	2.16	2.07	1.94	1.82	1.71	1.60

Retraites possibles et ratios Revenu/SMIC à 70, 75, 80, 85, 90 ans dans le modèle *Destinie2 (revalorisation de la fonction publique)*

Retraite en	Âge	%(43ans)	Âge pivot	Décote/Surcote	Retraite (€ 2019)	Tx Rempl(%)	SMIC (€ 2019)	Retraite/SMIC	R70/SMIC	R75/SMIC	R80/SMIC	R85/SMIC	R90/SMIC
2052	62	93.02%	66 ans 1 mois	-20.42%	3053.81	37.86	2052.36	1.49	1.34	1.26	1.18	1.11	1.04
2053	63	95.35%	66 ans 2 mois	-15.83%	3367.96	40.98	2079.04	1.62	1.48	1.39	1.30	1.22	1.14
2054	64	97.67%	66 ans 3 mois	-11.25%	3701.00	44.19	2106.06	1.76	1.63	1.52	1.43	1.34	1.26
2055	65	100.00%	66 ans 4 mois	-6.67%	4053.59	47.50	2133.44	1.90	1.78	1.67	1.57	1.47	1.38
2056	66	100.00%	66 ans 5 mois	-2.08%	4426.44	50.91	2161.18	2.05	1.95	1.82	1.71	1.60	1.50
2057	67	100.00%	66 ans 6 mois	2.50%	4820.27	54.41	2189.27	2.20	2.12	1.99	1.86	1.75	1.64



22.4 Génération 2003 (début en 2025)

Salarié privé évoluant du 3*SMIC à 4*SMIC / Début de carrière à 22 ans / Quotité : 100%

Retraites possibles et ratios Revenu/SMIC à 70, 75, 80, 85, 90 ans dans le modèle *Gouvernement (âge-pivot bloqué à 65 ans)*

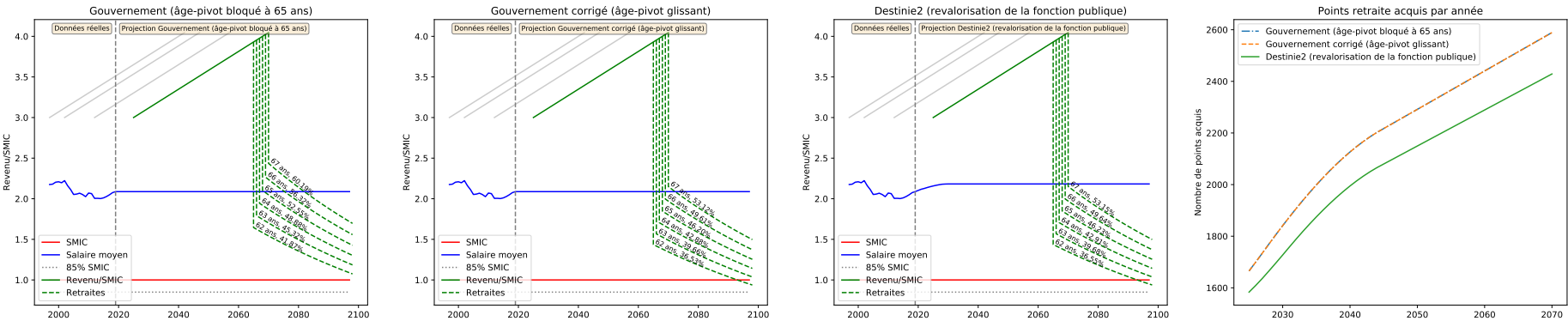
Retraite en	Âge	%(43ans)	Âge pivot	Décote/Surcote	Retraite (€ 2019)	Tx Rempl(%)	SMIC (€ 2019)	Retraite/SMIC	R70/SMIC	R75/SMIC	R80/SMIC	R85/SMIC	R90/SMIC
2065	62	93.02%	65 ans 0 mois	-15.00%	4543.43	41.87	2761.15	1.65	1.48	1.39	1.30	1.22	1.15
2066	63	95.35%	65 ans 0 mois	-10.00%	5011.76	45.32	2797.05	1.79	1.64	1.53	1.44	1.35	1.26
2067	64	97.67%	65 ans 0 mois	-5.00%	5507.96	48.88	2833.41	1.94	1.80	1.69	1.58	1.48	1.39
2068	65	100.00%	65 ans 0 mois	0.00%	6033.04	52.55	2870.25	2.10	1.97	1.85	1.73	1.62	1.52
2069	66	100.00%	65 ans 0 mois	5.00%	6588.01	56.32	2907.56	2.27	2.15	2.02	1.89	1.77	1.66
2070	67	100.00%	65 ans 0 mois	10.00%	7173.93	60.19	2945.36	2.44	2.34	2.20	2.06	1.93	1.81

Retraites possibles et ratios Revenu/SMIC à 70, 75, 80, 85, 90 ans dans le modèle *Gouvernement corrigé (âge-pivot glissant)*

Retraite en	Âge	%(43ans)	Âge pivot	Décote/Surcote	Retraite (€ 2019)	Tx Rempl(%)	SMIC (€ 2019)	Retraite/SMIC	R70/SMIC	R75/SMIC	R80/SMIC	R85/SMIC	R90/SMIC
2065	62	93.02%	67 ans 2 mois	-25.83%	3964.37	36.53	2761.15	1.44	1.29	1.21	1.14	1.07	1.00
2066	63	95.35%	67 ans 3 mois	-21.25%	4385.29	39.66	2797.05	1.57	1.43	1.34	1.26	1.18	1.11
2067	64	97.67%	67 ans 4 mois	-16.67%	4831.55	42.88	2833.41	1.71	1.58	1.48	1.39	1.30	1.22
2068	65	100.00%	67 ans 5 mois	-12.08%	5304.05	46.20	2870.25	1.85	1.73	1.62	1.52	1.43	1.34
2069	66	100.00%	67 ans 6 mois	-7.50%	5803.72	49.61	2907.56	2.00	1.90	1.78	1.67	1.56	1.46
2070	67	100.00%	67 ans 7 mois	-2.92%	6331.54	53.12	2945.36	2.15	2.07	1.94	1.82	1.70	1.60

Retraites possibles et ratios Revenu/SMIC à 70, 75, 80, 85, 90 ans dans le modèle *Destinie2 (revalorisation de la fonction publique)*

Retraite en	Âge	%(43ans)	Âge pivot	Décote/Surcote	Retraite (€ 2019)	Tx Rempl(%)	SMIC (€ 2019)	Retraite/SMIC	R70/SMIC	R75/SMIC	R80/SMIC	R85/SMIC	R90/SMIC
2065	62	93.02%	67 ans 2 mois	-25.83%	3487.67	36.55	2427.59	1.44	1.30	1.21	1.14	1.07	1.00
2066	63	95.35%	67 ans 3 mois	-21.25%	3857.91	39.68	2459.15	1.57	1.43	1.34	1.26	1.18	1.11
2067	64	97.67%	67 ans 4 mois	-16.67%	4250.43	42.91	2491.12	1.71	1.58	1.48	1.39	1.30	1.22
2068	65	100.00%	67 ans 5 mois	-12.08%	4666.03	46.23	2523.50	1.85	1.73	1.62	1.52	1.43	1.34
2069	66	100.00%	67 ans 6 mois	-7.50%	5105.52	49.64	2556.31	2.00	1.90	1.78	1.67	1.56	1.46
2070	67	100.00%	67 ans 7 mois	-2.92%	5569.76	53.15	2589.54	2.15	2.07	1.94	1.82	1.70	1.60



Salarié privé évoluant du 3*SMIC à 4*SMIC

Début de carrière à 22 ans / Quotité : 100%

Date de naissance (et année de début de carrière)

23.1	Génération 1975 (début en 1997)	116
23.2	Génération 1980 (début en 2002)	117
23.3	Génération 1990 (début en 2012)	118
23.4	Génération 2003 (début en 2025)	119

[Retourner à la liste des métiers](#)

23.1 Génération 1975 (début en 1997)

Salarié privé évoluant du 3*SMIC à 4*SMIC / Début de carrière à 22 ans / Quotité : 100%

Retraites possibles et ratios Revenu/SMIC à 70, 75, 80, 85, 90 ans dans le modèle *Gouvernement (âge-pivot bloqué à 65 ans)*

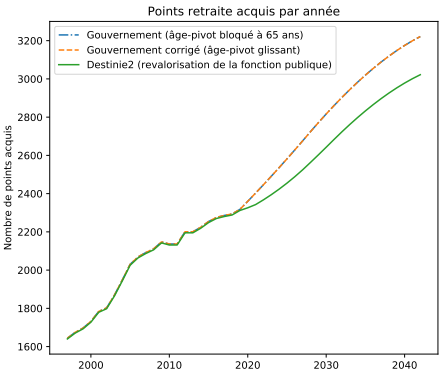
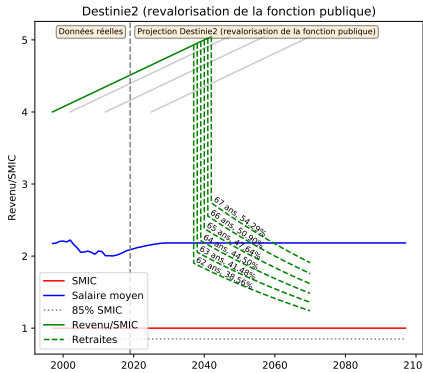
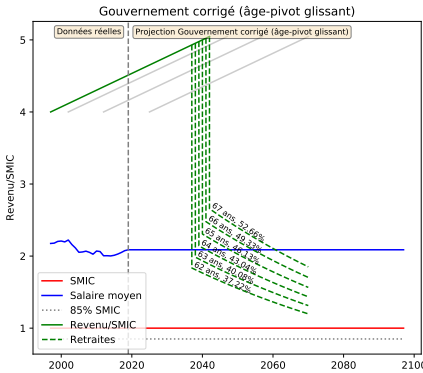
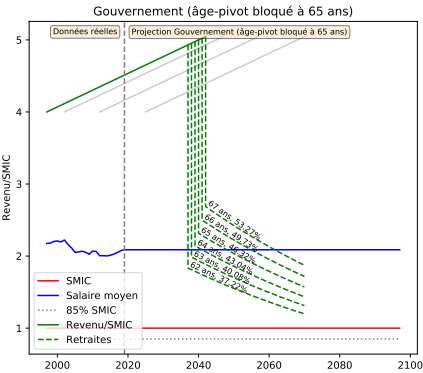
Retraite en	Âge	%(43ans)	Âge pivot	Décote/Surcote	Retraite (€ 2019)	Tx Rempl(%)	SMIC (€ 2019)	Retraite/SMIC	R70/SMIC	R75/SMIC	R80/SMIC	R85/SMIC	R90/SMIC
2037	62	93.02%	64 ans 10 mois	-14.17%	3529.43	37.22	1923.21	1.84	1.66	1.55	1.45	1.36	1.28
2038	63	95.35%	64 ans 11 mois	-9.58%	3867.71	40.08	1948.21	1.99	1.81	1.70	1.59	1.49	1.40
2039	64	97.67%	65 ans 0 mois	-5.00%	4227.75	43.04	1973.54	2.14	1.98	1.86	1.74	1.63	1.53
2040	65	100.00%	65 ans 0 mois	0.00%	4630.16	46.32	1999.19	2.32	2.17	2.04	1.91	1.79	1.68
2041	66	100.00%	65 ans 0 mois	5.00%	5058.61	49.73	2025.18	2.50	2.37	2.22	2.08	1.95	1.83
2042	67	100.00%	65 ans 0 mois	10.00%	5514.69	53.27	2051.51	2.69	2.59	2.42	2.27	2.13	2.00

Retraites possibles et ratios Revenu/SMIC à 70, 75, 80, 85, 90 ans dans le modèle *Gouvernement corrigé (âge-pivot glissant)*

Retraite en	Âge	%(43ans)	Âge pivot	Décote/Surcote	Retraite (€ 2019)	Tx Rempl(%)	SMIC (€ 2019)	Retraite/SMIC	R70/SMIC	R75/SMIC	R80/SMIC	R85/SMIC	R90/SMIC
2037	62	93.02%	64 ans 10 mois	-14.17%	3529.43	37.22	1923.21	1.84	1.66	1.55	1.45	1.36	1.28
2038	63	95.35%	64 ans 11 mois	-9.58%	3867.71	40.08	1948.21	1.99	1.81	1.70	1.59	1.49	1.40
2039	64	97.67%	65 ans 0 mois	-5.00%	4227.75	43.04	1973.54	2.14	1.98	1.86	1.74	1.63	1.53
2040	65	100.00%	65 ans 1 mois	-0.42%	4610.87	46.13	1999.19	2.31	2.16	2.03	1.90	1.78	1.67
2041	66	100.00%	65 ans 2 mois	4.17%	5018.46	49.33	2025.18	2.48	2.35	2.21	2.07	1.94	1.82
2042	67	100.00%	65 ans 3 mois	8.75%	5452.02	52.66	2051.51	2.66	2.56	2.40	2.25	2.11	1.97

Retraites possibles et ratios Revenu/SMIC à 70, 75, 80, 85, 90 ans dans le modèle *Destinie2 (revalorisation de la fonction publique)*

Retraite en	Âge	%(43ans)	Âge pivot	Décote/Surcote	Retraite (€ 2019)	Tx Rempl(%)	SMIC (€ 2019)	Retraite/SMIC	R70/SMIC	R75/SMIC	R80/SMIC	R85/SMIC	R90/SMIC
2037	62	93.02%	64 ans 10 mois	-14.17%	3326.49	39.90	1690.87	1.97	1.77	1.66	1.56	1.46	1.37
2038	63	95.35%	64 ans 11 mois	-9.58%	3637.62	42.87	1712.85	2.12	1.94	1.82	1.71	1.60	1.50
2039	64	97.67%	65 ans 0 mois	-5.00%	3968.28	45.95	1735.12	2.29	2.12	1.98	1.86	1.74	1.63
2040	65	100.00%	65 ans 1 mois	-0.42%	4319.65	49.15	1757.68	2.46	2.30	2.16	2.02	1.90	1.78
2041	66	100.00%	65 ans 2 mois	4.17%	4693.00	52.47	1780.53	2.64	2.50	2.35	2.20	2.06	1.93
2042	67	100.00%	65 ans 3 mois	8.75%	5089.67	55.92	1803.67	2.82	2.71	2.54	2.39	2.24	2.10



23.2 Génération 1980 (début en 2002)

Salarié privé évoluant du 3*SMIC à 4*SMIC / Début de carrière à 22 ans / Quotité : 100%

Retraites possibles et ratios Revenu/SMIC à 70, 75, 80, 85, 90 ans dans le modèle *Gouvernement (âge-pivot bloqué à 65 ans)*

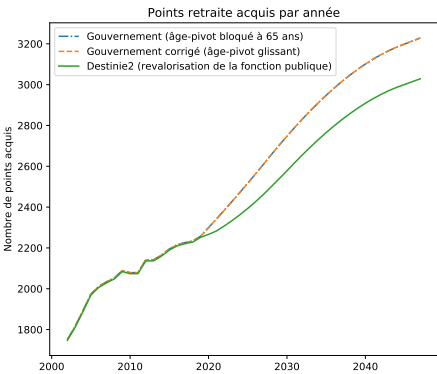
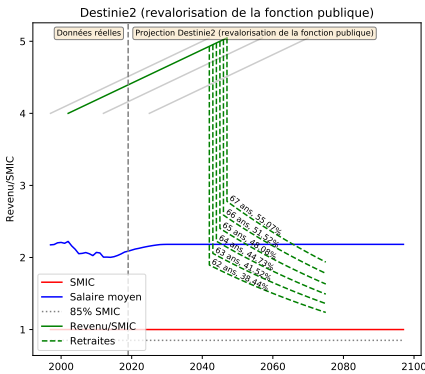
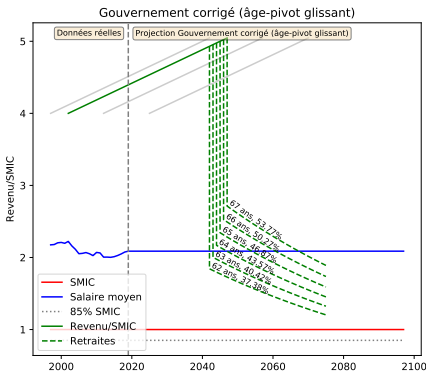
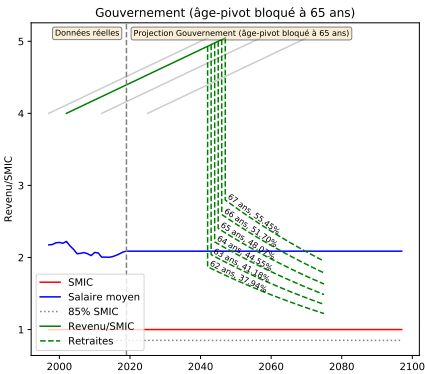
Retraite en	Âge	%(43ans)	Âge pivot	Décote/Surcote	Retraite (€ 2019)	Tx Rempl(%)	SMIC (€ 2019)	Retraite/SMIC	R70/SMIC	R75/SMIC	R80/SMIC	R85/SMIC	R90/SMIC
2042	62	93.02%	65 ans 0 mois	-15.00%	3837.65	37.94	2051.51	1.87	1.69	1.58	1.48	1.39	1.30
2043	63	95.35%	65 ans 0 mois	-10.00%	4238.93	41.18	2078.18	2.04	1.86	1.75	1.64	1.54	1.44
2044	64	97.67%	65 ans 0 mois	-5.00%	4667.70	44.55	2105.20	2.22	2.05	1.92	1.80	1.69	1.58
2045	65	100.00%	65 ans 0 mois	0.00%	5125.66	48.07	2132.56	2.40	2.25	2.11	1.98	1.86	1.74
2046	66	100.00%	65 ans 0 mois	5.00%	5610.51	51.70	2160.29	2.60	2.47	2.31	2.17	2.03	1.90
2047	67	100.00%	65 ans 0 mois	10.00%	6123.18	55.45	2188.37	2.80	2.69	2.52	2.37	2.22	2.08

Retraites possibles et ratios Revenu/SMIC à 70, 75, 80, 85, 90 ans dans le modèle *Gouvernement corrigé (âge-pivot glissant)*

Retraite en	Âge	%(43ans)	Âge pivot	Décote/Surcote	Retraite (€ 2019)	Tx Rempl(%)	SMIC (€ 2019)	Retraite/SMIC	R70/SMIC	R75/SMIC	R80/SMIC	R85/SMIC	R90/SMIC
2042	62	93.02%	65 ans 3 mois	-16.25%	3781.22	37.38	2051.51	1.84	1.66	1.56	1.46	1.37	1.28
2043	63	95.35%	65 ans 4 mois	-11.67%	4160.43	40.42	2078.18	2.00	1.83	1.71	1.61	1.51	1.41
2044	64	97.67%	65 ans 5 mois	-7.08%	4565.34	43.57	2105.20	2.17	2.01	1.88	1.76	1.65	1.55
2045	65	100.00%	65 ans 6 mois	-2.50%	4997.52	46.87	2132.56	2.34	2.20	2.06	1.93	1.81	1.70
2046	66	100.00%	65 ans 7 mois	2.08%	5454.66	50.27	2160.29	2.52	2.40	2.25	2.11	1.98	1.85
2047	67	100.00%	65 ans 8 mois	6.67%	5937.63	53.77	2188.37	2.71	2.61	2.45	2.29	2.15	2.02

Retraites possibles et ratios Revenu/SMIC à 70, 75, 80, 85, 90 ans dans le modèle *Destinie2 (revalorisation de la fonction publique)*

Retraite en	Âge	%(43ans)	Âge pivot	Décote/Surcote	Retraite (€ 2019)	Tx Rempl(%)	SMIC (€ 2019)	Retraite/SMIC	R70/SMIC	R75/SMIC	R80/SMIC	R85/SMIC	R90/SMIC
2042	62	93.02%	65 ans 3 mois	-16.25%	3508.96	39.46	1803.67	1.95	1.75	1.64	1.54	1.45	1.36
2043	63	95.35%	65 ans 4 mois	-11.67%	3854.70	42.59	1827.12	2.11	1.93	1.81	1.69	1.59	1.49
2044	64	97.67%	65 ans 5 mois	-7.08%	4223.43	45.85	1850.87	2.28	2.11	1.98	1.86	1.74	1.63
2045	65	100.00%	65 ans 6 mois	-2.50%	4616.60	49.25	1874.94	2.46	2.31	2.16	2.03	1.90	1.78
2046	66	100.00%	65 ans 7 mois	2.08%	5032.03	52.74	1899.31	2.65	2.52	2.36	2.21	2.07	1.94
2047	67	100.00%	65 ans 8 mois	6.67%	5470.47	56.34	1924.00	2.84	2.74	2.56	2.40	2.25	2.11



23.3 Génération 1990 (début en 2012)

Salarié privé évoluant du 3*SMIC à 4*SMIC / Début de carrière à 22 ans / Quotité : 100%

Retraites possibles et ratios Revenu/SMIC à 70, 75, 80, 85, 90 ans dans le modèle *Gouvernement (âge-pivot bloqué à 65 ans)*

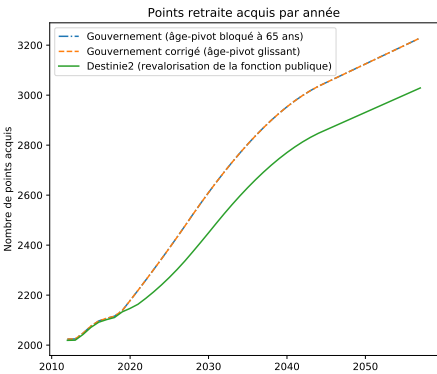
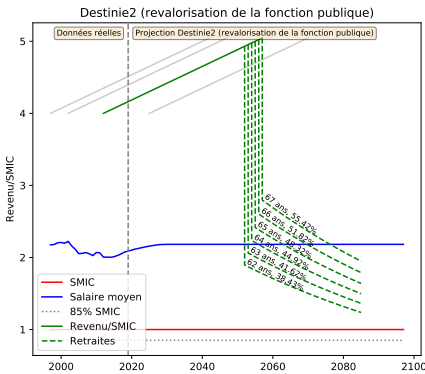
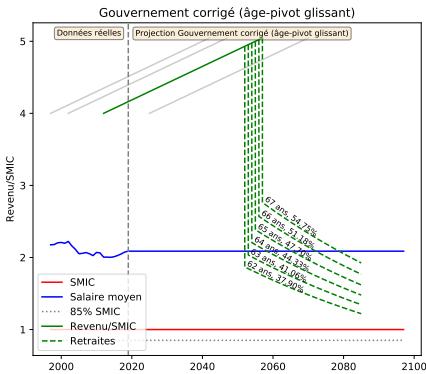
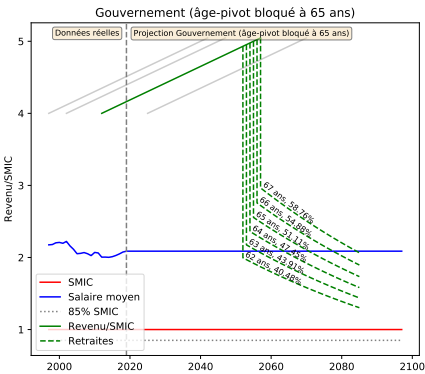
Retraite en	Âge	%(43ans)	Âge pivot	Décote/Surcote	Retraite (€ 2019)	Tx Rempl(%)	SMIC (€ 2019)	Retraite/SMIC	R70/SMIC	R75/SMIC	R80/SMIC	R85/SMIC	R90/SMIC
2052	62	93.02%	65 ans 0 mois	-15.00%	4658.42	40.48	2334.36	2.00	1.80	1.69	1.58	1.48	1.39
2053	63	95.35%	65 ans 0 mois	-10.00%	5143.31	43.91	2364.71	2.18	1.99	1.86	1.75	1.64	1.53
2054	64	97.67%	65 ans 0 mois	-5.00%	5657.27	47.45	2395.45	2.36	2.19	2.05	1.92	1.80	1.69
2055	65	100.00%	65 ans 0 mois	0.00%	6201.32	51.11	2426.59	2.56	2.40	2.25	2.11	1.97	1.85
2056	66	100.00%	65 ans 0 mois	5.00%	6776.51	54.88	2458.13	2.76	2.62	2.45	2.30	2.16	2.02
2057	67	100.00%	65 ans 0 mois	10.00%	7383.89	58.76	2490.09	2.97	2.85	2.67	2.51	2.35	2.20

Retraites possibles et ratios Revenu/SMIC à 70, 75, 80, 85, 90 ans dans le modèle *Gouvernement corrigé (âge-pivot glissant)*

Retraite en	Âge	%(43ans)	Âge pivot	Décote/Surcote	Retraite (€ 2019)	Tx Rempl(%)	SMIC (€ 2019)	Retraite/SMIC	R70/SMIC	R75/SMIC	R80/SMIC	R85/SMIC	R90/SMIC
2052	62	93.02%	66 ans 1 mois	-20.42%	4361.56	37.90	2334.36	1.87	1.68	1.58	1.48	1.39	1.30
2053	63	95.35%	66 ans 2 mois	-15.83%	4809.95	41.06	2364.71	2.03	1.86	1.74	1.63	1.53	1.44
2054	64	97.67%	66 ans 3 mois	-11.25%	5285.08	44.33	2395.45	2.21	2.04	1.91	1.79	1.68	1.58
2055	65	100.00%	66 ans 4 mois	-6.67%	5787.90	47.70	2426.59	2.39	2.24	2.10	1.97	1.84	1.73
2056	66	100.00%	66 ans 5 mois	-2.08%	6319.36	51.18	2458.13	2.57	2.44	2.29	2.15	2.01	1.89
2057	67	100.00%	66 ans 6 mois	2.50%	6880.45	54.75	2490.09	2.76	2.66	2.49	2.34	2.19	2.05

Retraites possibles et ratios Revenu/SMIC à 70, 75, 80, 85, 90 ans dans le modèle *Destinie2 (revalorisation de la fonction publique)*

Retraite en	Âge	%(43ans)	Âge pivot	Décote/Surcote	Retraite (€ 2019)	Tx Rempl(%)	SMIC (€ 2019)	Retraite/SMIC	R70/SMIC	R75/SMIC	R80/SMIC	R85/SMIC	R90/SMIC
2052	62	93.02%	66 ans 1 mois	-20.42%	3931.80	38.86	2052.36	1.92	1.73	1.62	1.52	1.42	1.33
2053	63	95.35%	66 ans 2 mois	-15.83%	4332.94	42.07	2079.04	2.08	1.90	1.78	1.67	1.57	1.47
2054	64	97.67%	66 ans 3 mois	-11.25%	4757.77	45.39	2106.06	2.26	2.09	1.96	1.84	1.72	1.61
2055	65	100.00%	66 ans 4 mois	-6.67%	5207.11	48.81	2133.44	2.44	2.29	2.14	2.01	1.89	1.77
2056	66	100.00%	66 ans 5 mois	-2.08%	5681.79	52.34	2161.18	2.63	2.50	2.34	2.19	2.06	1.93
2057	67	100.00%	66 ans 6 mois	2.50%	6182.70	55.96	2189.27	2.82	2.72	2.55	2.39	2.24	2.10



23.4 Génération 2003 (début en 2025)

Salarié privé évoluant du 3*SMIC à 4*SMIC / Début de carrière à 22 ans / Quotité : 100%

Retraites possibles et ratios Revenu/SMIC à 70, 75, 80, 85, 90 ans dans le modèle *Gouvernement (âge-pivot bloqué à 65 ans)*

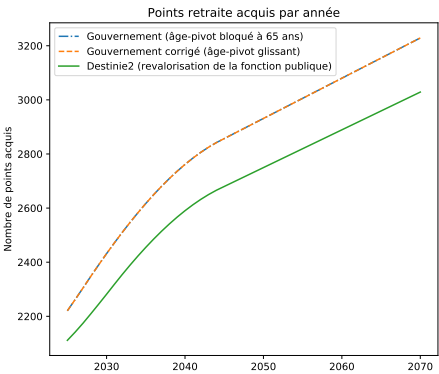
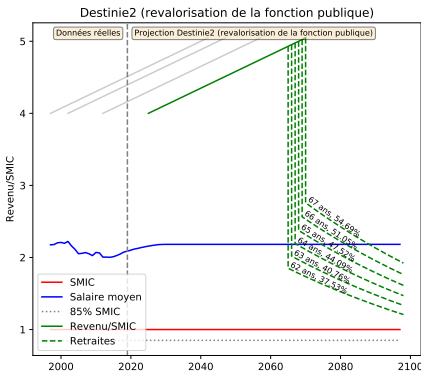
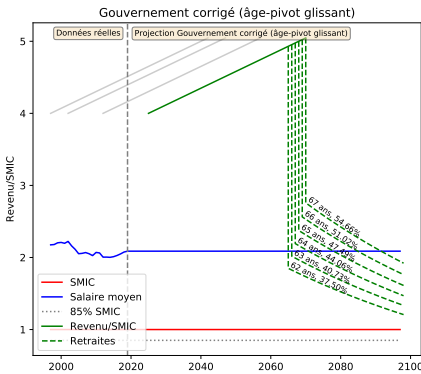
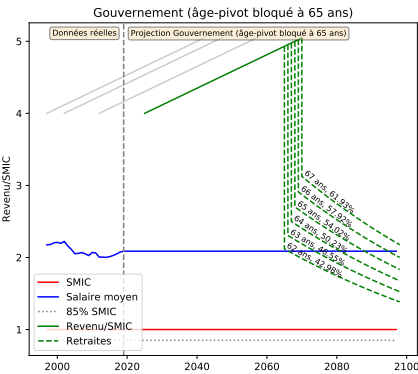
Retraite en	Âge	%(43ans)	Âge pivot	Décote/Surcote	Retraite (€ 2019)	Tx Rempl(%)	SMIC (€ 2019)	Retraite/SMIC	R70/SMIC	R75/SMIC	R80/SMIC	R85/SMIC	R90/SMIC
2065	62	93.02%	65 ans 0 mois	-15.00%	5851.37	42.98	2761.15	2.12	1.91	1.79	1.68	1.57	1.48
2066	63	95.35%	65 ans 0 mois	-10.00%	6449.68	46.55	2797.05	2.31	2.11	1.97	1.85	1.74	1.63
2067	64	97.67%	65 ans 0 mois	-5.00%	7082.96	50.23	2833.41	2.50	2.31	2.17	2.03	1.91	1.79
2068	65	100.00%	65 ans 0 mois	0.00%	7752.44	54.02	2870.25	2.70	2.53	2.37	2.23	2.09	1.96
2069	66	100.00%	65 ans 0 mois	5.00%	8459.34	57.92	2907.56	2.91	2.76	2.59	2.43	2.28	2.13
2070	67	100.00%	65 ans 0 mois	10.00%	9204.96	61.93	2945.36	3.13	3.01	2.82	2.64	2.48	2.32

Retraites possibles et ratios Revenu/SMIC à 70, 75, 80, 85, 90 ans dans le modèle *Gouvernement corrigé (âge-pivot glissant)*

Retraite en	Âge	%(43ans)	Âge pivot	Décote/Surcote	Retraite (€ 2019)	Tx Rempl(%)	SMIC (€ 2019)	Retraite/SMIC	R70/SMIC	R75/SMIC	R80/SMIC	R85/SMIC	R90/SMIC
2065	62	93.02%	67 ans 2 mois	-25.83%	5105.61	37.50	2761.15	1.85	1.67	1.56	1.47	1.37	1.29
2066	63	95.35%	67 ans 3 mois	-21.25%	5643.47	40.73	2797.05	2.02	1.84	1.73	1.62	1.52	1.42
2067	64	97.67%	67 ans 4 mois	-16.67%	6213.13	44.06	2833.41	2.19	2.03	1.90	1.78	1.67	1.57
2068	65	100.00%	67 ans 5 mois	-12.08%	6815.68	47.49	2870.25	2.37	2.23	2.09	1.96	1.83	1.72
2069	66	100.00%	67 ans 6 mois	-7.50%	7452.28	51.02	2907.56	2.56	2.43	2.28	2.14	2.01	1.88
2070	67	100.00%	67 ans 7 mois	-2.92%	8124.07	54.66	2945.36	2.76	2.65	2.49	2.33	2.19	2.05

Retraites possibles et ratios Revenu/SMIC à 70, 75, 80, 85, 90 ans dans le modèle *Destinie2 (revalorisation de la fonction publique)*

Retraite en	Âge	%(43ans)	Âge pivot	Décote/Surcote	Retraite (€ 2019)	Tx Rempl(%)	SMIC (€ 2019)	Retraite/SMIC	R70/SMIC	R75/SMIC	R80/SMIC	R85/SMIC	R90/SMIC
2065	62	93.02%	67 ans 2 mois	-25.83%	4491.78	37.53	2427.59	1.85	1.67	1.56	1.47	1.37	1.29
2066	63	95.35%	67 ans 3 mois	-21.25%	4964.89	40.76	2459.15	2.02	1.84	1.73	1.62	1.52	1.42
2067	64	97.67%	67 ans 4 mois	-16.67%	5465.96	44.09	2491.12	2.19	2.03	1.90	1.78	1.67	1.57
2068	65	100.00%	67 ans 5 mois	-12.08%	5995.95	47.52	2523.50	2.38	2.23	2.09	1.96	1.84	1.72
2069	66	100.00%	67 ans 6 mois	-7.50%	6555.88	51.05	2556.31	2.56	2.44	2.28	2.14	2.01	1.88
2070	67	100.00%	67 ans 7 mois	-2.92%	7146.77	54.69	2589.54	2.76	2.65	2.49	2.33	2.19	2.05



Salarié privé à 10*SMIC durant toute sa carrière

Début de carrière à 22 ans / Quotité : 100%

Date de naissance (et année de début de carrière)

24.1	Génération 1975 (début en 1997)	121
24.2	Génération 1980 (début en 2002)	122
24.3	Génération 1990 (début en 2012)	123
24.4	Génération 2003 (début en 2025)	124

[Retourner à la liste des métiers](#)

24.1 Génération 1975 (début en 1997)

Salarié privé à 10*SMIC durant toute sa carrière / Début de carrière à 22 ans / Quotité : 100%

Retraites possibles et ratios Revenu/SMIC à 70, 75, 80, 85, 90 ans dans le modèle *Gouvernement (âge-pivot bloqué à 65 ans)*

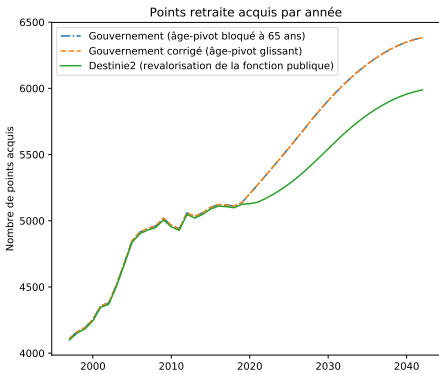
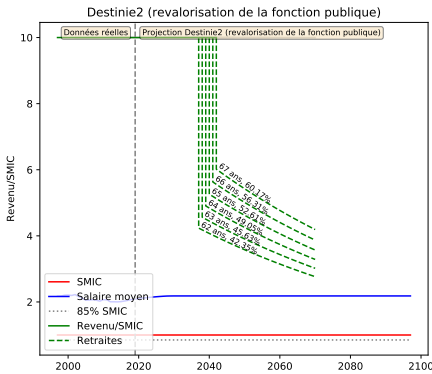
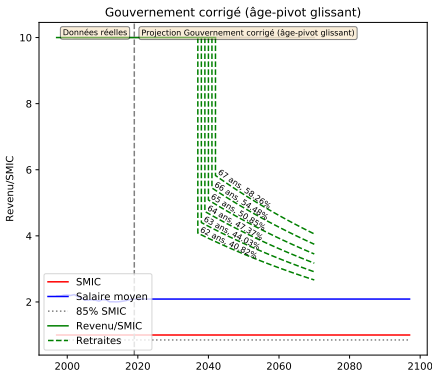
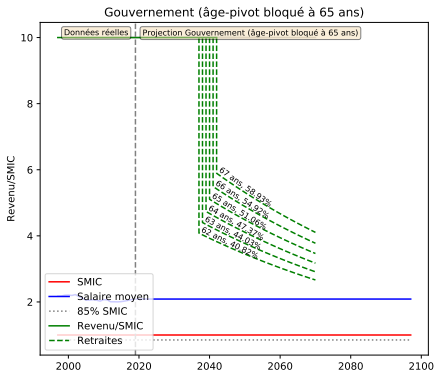
Retraite en	Âge	%(43ans)	Âge pivot	Décote/Surcote	Retraite (€ 2019)	Tx Rempl(%)	SMIC (€ 2019)	Retraite/SMIC	R70/SMIC	R75/SMIC	R80/SMIC	R85/SMIC	R90/SMIC
2037	62	93.02%	64 ans 10 mois	-14.17%	7849.61	40.82	1923.21	4.08	3.68	3.45	3.23	3.03	2.84
2038	63	95.35%	64 ans 11 mois	-9.58%	8577.02	44.03	1948.21	4.40	4.02	3.77	3.53	3.31	3.11
2039	64	97.67%	65 ans 0 mois	-5.00%	9348.40	47.37	1973.54	4.74	4.38	4.11	3.85	3.61	3.39
2040	65	100.00%	65 ans 0 mois	0.00%	10208.82	51.06	1999.19	5.11	4.79	4.49	4.21	3.94	3.70
2041	66	100.00%	65 ans 0 mois	5.00%	11121.65	54.92	2025.18	5.49	5.22	4.89	4.58	4.30	4.03
2042	67	100.00%	65 ans 0 mois	10.00%	12089.96	58.93	2051.51	5.89	5.67	5.31	4.98	4.67	4.38

Retraites possibles et ratios Revenu/SMIC à 70, 75, 80, 85, 90 ans dans le modèle *Gouvernement corrigé (âge-pivot glissant)*

Retraite en	Âge	%(43ans)	Âge pivot	Décote/Surcote	Retraite (€ 2019)	Tx Rempl(%)	SMIC (€ 2019)	Retraite/SMIC	R70/SMIC	R75/SMIC	R80/SMIC	R85/SMIC	R90/SMIC
2037	62	93.02%	64 ans 10 mois	-14.17%	7849.61	40.82	1923.21	4.08	3.68	3.45	3.23	3.03	2.84
2038	63	95.35%	64 ans 11 mois	-9.58%	8577.02	44.03	1948.21	4.40	4.02	3.77	3.53	3.31	3.11
2039	64	97.67%	65 ans 0 mois	-5.00%	9348.40	47.37	1973.54	4.74	4.38	4.11	3.85	3.61	3.39
2040	65	100.00%	65 ans 1 mois	-0.42%	10166.29	50.85	1999.19	5.09	4.77	4.47	4.19	3.93	3.68
2041	66	100.00%	65 ans 2 mois	4.17%	11033.38	54.48	2025.18	5.45	5.17	4.85	4.55	4.26	4.00
2042	67	100.00%	65 ans 3 mois	8.75%	11952.58	58.26	2051.51	5.83	5.60	5.25	4.93	4.62	4.33

Retraites possibles et ratios Revenu/SMIC à 70, 75, 80, 85, 90 ans dans le modèle *Destinie2 (revalorisation de la fonction publique)*

Retraite en	Âge	%(43ans)	Âge pivot	Décote/Surcote	Retraite (€ 2019)	Tx Rempl(%)	SMIC (€ 2019)	Retraite/SMIC	R70/SMIC	R75/SMIC	R80/SMIC	R85/SMIC	R90/SMIC
2037	62	93.02%	64 ans 10 mois	-14.17%	7422.43	43.90	1690.87	4.39	3.96	3.71	3.48	3.26	3.06
2038	63	95.35%	64 ans 11 mois	-9.58%	8093.97	47.25	1712.85	4.73	4.32	4.05	3.79	3.56	3.33
2039	64	97.67%	65 ans 0 mois	-5.00%	8805.08	50.75	1735.12	5.07	4.70	4.40	4.13	3.87	3.63
2040	65	100.00%	65 ans 1 mois	-0.42%	9558.06	54.38	1757.68	5.44	5.10	4.78	4.48	4.20	3.94
2041	66	100.00%	65 ans 2 mois	4.17%	10355.38	58.16	1780.53	5.82	5.52	5.18	4.85	4.55	4.27
2042	67	100.00%	65 ans 3 mois	8.75%	11199.65	62.09	1803.67	6.21	5.97	5.60	5.25	4.92	4.61



24.2 Génération 1980 (début en 2002)

Salarié privé à 10*SMIC durant toute sa carrière / Début de carrière à 22 ans / Quotité : 100%

Retraites possibles et ratios Revenu/SMIC à 70, 75, 80, 85, 90 ans dans le modèle *Gouvernement (âge-pivot bloqué à 65 ans)*

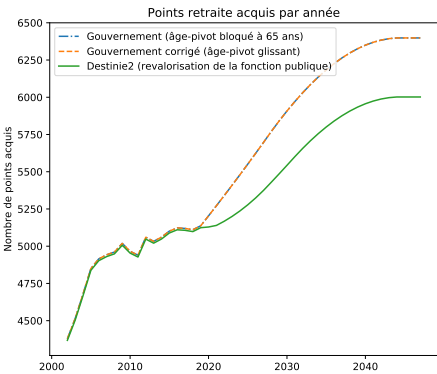
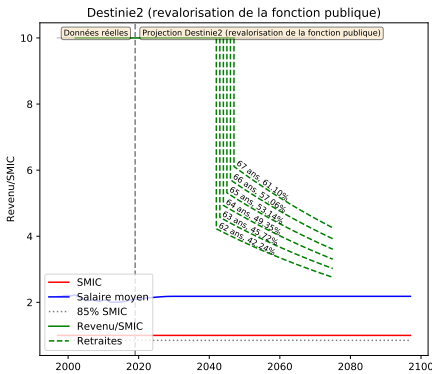
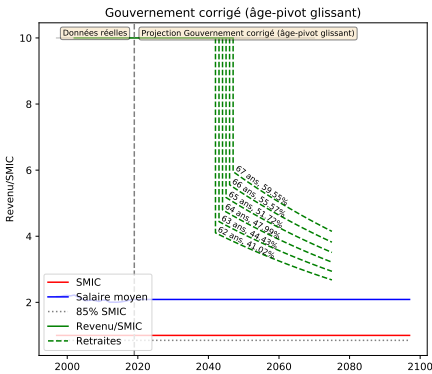
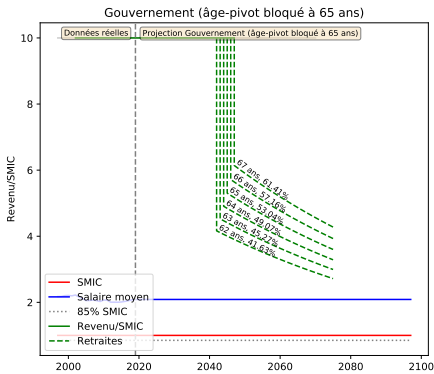
Retraite en	Âge	%(43ans)	Âge pivot	Décote/Surcote	Retraite (€ 2019)	Tx Rempl(%)	SMIC (€ 2019)	Retraite/SMIC	R70/SMIC	R75/SMIC	R80/SMIC	R85/SMIC	R90/SMIC
2042	62	93.02%	65 ans 0 mois	-15.00%	8540.73	41.63	2051.51	4.16	3.75	3.52	3.30	3.09	2.90
2043	63	95.35%	65 ans 0 mois	-10.00%	9407.13	45.27	2078.18	4.53	4.14	3.88	3.63	3.41	3.19
2044	64	97.67%	65 ans 0 mois	-5.00%	10329.57	49.07	2105.20	4.91	4.54	4.26	3.99	3.74	3.51
2045	65	100.00%	65 ans 0 mois	0.00%	11311.42	53.04	2132.56	5.30	4.97	4.66	4.37	4.10	3.84
2046	66	100.00%	65 ans 0 mois	5.00%	12347.13	57.16	2160.29	5.72	5.43	5.09	4.77	4.47	4.19
2047	67	100.00%	65 ans 0 mois	10.00%	13438.31	61.41	2188.37	6.14	5.91	5.54	5.19	4.87	4.56

Retraites possibles et ratios Revenu/SMIC à 70, 75, 80, 85, 90 ans dans le modèle *Gouvernement corrigé (âge-pivot glissant)*

Retraite en	Âge	%(43ans)	Âge pivot	Décote/Surcote	Retraite (€ 2019)	Tx Rempl(%)	SMIC (€ 2019)	Retraite/SMIC	R70/SMIC	R75/SMIC	R80/SMIC	R85/SMIC	R90/SMIC
2042	62	93.02%	65 ans 3 mois	-16.25%	8415.14	41.02	2051.51	4.10	3.70	3.47	3.25	3.05	2.86
2043	63	95.35%	65 ans 4 mois	-11.67%	9232.92	44.43	2078.18	4.44	4.06	3.80	3.57	3.34	3.13
2044	64	97.67%	65 ans 5 mois	-7.08%	10103.04	47.99	2105.20	4.80	4.44	4.16	3.90	3.66	3.43
2045	65	100.00%	65 ans 6 mois	-2.50%	11028.64	51.72	2132.56	5.17	4.85	4.54	4.26	3.99	3.74
2046	66	100.00%	65 ans 7 mois	2.08%	12004.15	55.57	2160.29	5.56	5.28	4.95	4.64	4.35	4.08
2047	67	100.00%	65 ans 8 mois	6.67%	13031.09	59.55	2188.37	5.95	5.73	5.37	5.03	4.72	4.42

Retraites possibles et ratios Revenu/SMIC à 70, 75, 80, 85, 90 ans dans le modèle *Destinie2 (revalorisation de la fonction publique)*

Retraite en	Âge	%(43ans)	Âge pivot	Décote/Surcote	Retraite (€ 2019)	Tx Rempl(%)	SMIC (€ 2019)	Retraite/SMIC	R70/SMIC	R75/SMIC	R80/SMIC	R85/SMIC	R90/SMIC
2042	62	93.02%	65 ans 3 mois	-16.25%	7835.44	43.44	1803.67	4.34	3.92	3.67	3.44	3.23	3.03
2043	63	95.35%	65 ans 4 mois	-11.67%	8583.62	46.98	1827.12	4.70	4.29	4.02	3.77	3.54	3.31
2044	64	97.67%	65 ans 5 mois	-7.08%	9378.81	50.67	1850.87	5.07	4.69	4.40	4.12	3.86	3.62
2045	65	100.00%	65 ans 6 mois	-2.50%	10223.83	54.53	1874.94	5.45	5.11	4.79	4.49	4.21	3.95
2046	66	100.00%	65 ans 7 mois	2.08%	11113.48	58.51	1899.31	5.85	5.56	5.21	4.88	4.58	4.29
2047	67	100.00%	65 ans 8 mois	6.67%	12049.08	62.63	1924.00	6.26	6.02	5.65	5.29	4.96	4.65



24.3 Génération 1990 (début en 2012)

Salarié privé à 10*SMIC durant toute sa carrière / Début de carrière à 22 ans / Quotité : 100%

Retraites possibles et ratios Revenu/SMIC à 70, 75, 80, 85, 90 ans dans le modèle *Gouvernement (âge-pivot bloqué à 65 ans)*

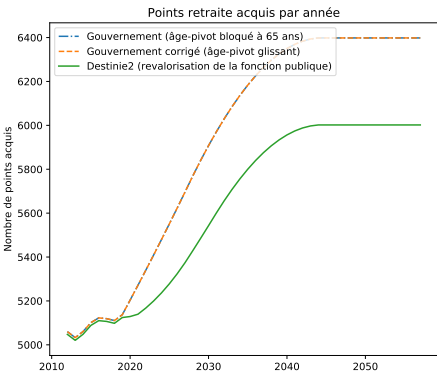
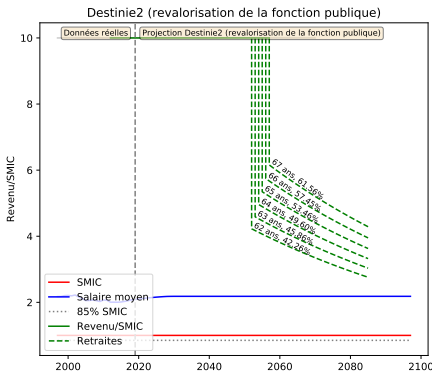
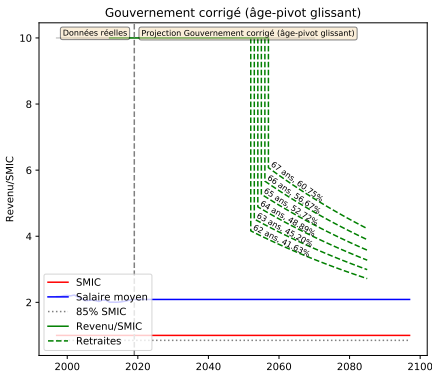
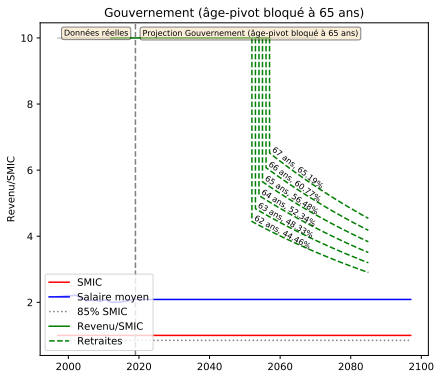
Retraite en	Âge	%(43ans)	Âge pivot	Décote/Surcote	Retraite (€ 2019)	Tx Rempl(%)	SMIC (€ 2019)	Retraite/SMIC	R70/SMIC	R75/SMIC	R80/SMIC	R85/SMIC	R90/SMIC
2052	62	93.02%	65 ans 0 mois	-15.00%	10378.68	44.46	2334.36	4.45	4.01	3.76	3.52	3.30	3.10
2053	63	95.35%	65 ans 0 mois	-10.00%	11428.29	48.33	2364.71	4.83	4.42	4.14	3.88	3.64	3.41
2054	64	97.67%	65 ans 0 mois	-5.00%	12536.77	52.34	2395.45	5.23	4.84	4.54	4.26	3.99	3.74
2055	65	100.00%	65 ans 0 mois	0.00%	13705.93	56.48	2426.59	5.65	5.29	4.96	4.65	4.36	4.09
2056	66	100.00%	65 ans 0 mois	5.00%	14937.58	60.77	2458.13	6.08	5.77	5.41	5.07	4.75	4.46
2057	67	100.00%	65 ans 0 mois	10.00%	16233.59	65.19	2490.09	6.52	6.27	5.88	5.51	5.17	4.84

Retraites possibles et ratios Revenu/SMIC à 70, 75, 80, 85, 90 ans dans le modèle *Gouvernement corrigé (âge-pivot glissant)*

Retraite en	Âge	%(43ans)	Âge pivot	Décote/Surcote	Retraite (€ 2019)	Tx Rempl(%)	SMIC (€ 2019)	Retraite/SMIC	R70/SMIC	R75/SMIC	R80/SMIC	R85/SMIC	R90/SMIC
2052	62	93.02%	66 ans 1 mois	-20.42%	9717.29	41.63	2334.36	4.16	3.75	3.52	3.30	3.09	2.90
2053	63	95.35%	66 ans 2 mois	-15.83%	10687.57	45.20	2364.71	4.52	4.13	3.87	3.63	3.40	3.19
2054	64	97.67%	66 ans 3 mois	-11.25%	11711.99	48.89	2395.45	4.89	4.52	4.24	3.98	3.73	3.49
2055	65	100.00%	66 ans 4 mois	-6.67%	12792.20	52.72	2426.59	5.27	4.94	4.63	4.34	4.07	3.82
2056	66	100.00%	66 ans 5 mois	-2.08%	13929.88	56.67	2458.13	5.67	5.38	5.04	4.73	4.43	4.16
2057	67	100.00%	66 ans 6 mois	2.50%	15126.75	60.75	2490.09	6.07	5.84	5.48	5.14	4.81	4.51

Retraites possibles et ratios Revenu/SMIC à 70, 75, 80, 85, 90 ans dans le modèle *Destinie2 (revalorisation de la fonction publique)*

Retraite en	Âge	%(43ans)	Âge pivot	Décote/Surcote	Retraite (€ 2019)	Tx Rempl(%)	SMIC (€ 2019)	Retraite/SMIC	R70/SMIC	R75/SMIC	R80/SMIC	R85/SMIC	R90/SMIC
2052	62	93.02%	66 ans 1 mois	-20.42%	8779.88	42.78	2052.36	4.28	3.86	3.62	3.39	3.18	2.98
2053	63	95.35%	66 ans 2 mois	-15.83%	9649.81	46.41	2079.04	4.64	4.24	3.98	3.73	3.49	3.27
2054	64	97.67%	66 ans 3 mois	-11.25%	10567.75	50.18	2106.06	5.02	4.64	4.35	4.08	3.83	3.59
2055	65	100.00%	66 ans 4 mois	-6.67%	11535.14	54.07	2133.44	5.41	5.07	4.75	4.45	4.18	3.91
2056	66	100.00%	66 ans 5 mois	-2.08%	12553.48	58.09	2161.18	5.81	5.52	5.17	4.85	4.54	4.26
2057	67	100.00%	66 ans 6 mois	2.50%	13624.27	62.23	2189.27	6.22	5.99	5.61	5.26	4.93	4.62



24.4 Génération 2003 (début en 2025)

Salarié privé à 10*SMIC durant toute sa carrière / Début de carrière à 22 ans / Quotité : 100%

Retraites possibles et ratios Revenu/SMIC à 70, 75, 80, 85, 90 ans dans le modèle *Gouvernement (âge-pivot bloqué à 65 ans)*

Retraite en	Âge	%(43ans)	Âge pivot	Décote/Surcote	Retraite (€ 2019)	Tx Rempl(%)	SMIC (€ 2019)	Retraite/SMIC	R70/SMIC	R75/SMIC	R80/SMIC	R85/SMIC	R90/SMIC
2065	62	93.02%	65 ans 0 mois	-15.00%	13079.36	47.37	2761.15	4.74	4.27	4.00	3.75	3.52	3.30
2066	63	95.35%	65 ans 0 mois	-10.00%	14379.16	51.41	2797.05	5.14	4.70	4.40	4.13	3.87	3.63
2067	64	97.67%	65 ans 0 mois	-5.00%	15749.99	55.59	2833.41	5.56	5.14	4.82	4.52	4.24	3.97
2068	65	100.00%	65 ans 0 mois	0.00%	17193.99	59.90	2870.25	5.99	5.62	5.26	4.94	4.63	4.34
2069	66	100.00%	65 ans 0 mois	5.00%	18713.34	64.36	2907.56	6.44	6.11	5.73	5.37	5.04	4.72
2070	67	100.00%	65 ans 0 mois	10.00%	20310.28	68.96	2945.36	6.90	6.63	6.22	5.83	5.47	5.12

Retraites possibles et ratios Revenu/SMIC à 70, 75, 80, 85, 90 ans dans le modèle *Gouvernement corrigé (âge-pivot glissant)*

Retraite en	Âge	%(43ans)	Âge pivot	Décote/Surcote	Retraite (€ 2019)	Tx Rempl(%)	SMIC (€ 2019)	Retraite/SMIC	R70/SMIC	R75/SMIC	R80/SMIC	R85/SMIC	R90/SMIC
2065	62	93.02%	67 ans 2 mois	-25.83%	11412.38	41.33	2761.15	4.13	3.73	3.49	3.28	3.07	2.88
2066	63	95.35%	67 ans 3 mois	-21.25%	12581.77	44.98	2797.05	4.50	4.11	3.85	3.61	3.39	3.17
2067	64	97.67%	67 ans 4 mois	-16.67%	13815.78	48.76	2833.41	4.88	4.51	4.23	3.97	3.72	3.49
2068	65	100.00%	67 ans 5 mois	-12.08%	15116.38	52.67	2870.25	5.27	4.94	4.63	4.34	4.07	3.81
2069	66	100.00%	67 ans 6 mois	-7.50%	16485.56	56.70	2907.56	5.67	5.38	5.05	4.73	4.44	4.16
2070	67	100.00%	67 ans 7 mois	-2.92%	17925.36	60.86	2945.36	6.09	5.85	5.49	5.15	4.82	4.52

Retraites possibles et ratios Revenu/SMIC à 70, 75, 80, 85, 90 ans dans le modèle *Destinie2 (revalorisation de la fonction publique)*

Retraite en	Âge	%(43ans)	Âge pivot	Décote/Surcote	Retraite (€ 2019)	Tx Rempl(%)	SMIC (€ 2019)	Retraite/SMIC	R70/SMIC	R75/SMIC	R80/SMIC	R85/SMIC	R90/SMIC
2065	62	93.02%	67 ans 2 mois	-25.83%	10041.05	41.36	2427.59	4.14	3.73	3.50	3.28	3.07	2.88
2066	63	95.35%	67 ans 3 mois	-21.25%	11069.72	45.01	2459.15	4.50	4.11	3.86	3.61	3.39	3.18
2067	64	97.67%	67 ans 4 mois	-16.67%	12155.23	48.79	2491.12	4.88	4.52	4.23	3.97	3.72	3.49
2068	65	100.00%	67 ans 5 mois	-12.08%	13299.29	52.70	2523.50	5.27	4.94	4.63	4.34	4.07	3.82
2069	66	100.00%	67 ans 6 mois	-7.50%	14503.66	56.74	2556.31	5.67	5.39	5.05	4.74	4.44	4.16
2070	67	100.00%	67 ans 7 mois	-2.92%	15770.13	60.90	2589.54	6.09	5.86	5.49	5.15	4.83	4.52

