

Como instalar e ativar o modo desenvolvedor pelo Xbox One e Xbox Series X/S

O que é o modo dev do Xbox?


O Modo Dev é uma função presente no aplicativo Dev Mode que permite que você transforme seu console Xbox One e/ou Xbox Series S/X em um console de desenvolvimento (Devkit) para criar, testar e jogar aplicativos.

1º Passo

O primeiro passo é acessar no PC o seguinte site:

<https://developer.microsoft.com/pt-br/microsoft-store/register>

Após entrar no link acima indicado, escolher a opção PESSOA FÍSICA.



Logo em seguida, após ter marcado a opção pessoa física no site, vá ao link localizado no final da página acima:

<https://aka.ms/partnercenterregistration>

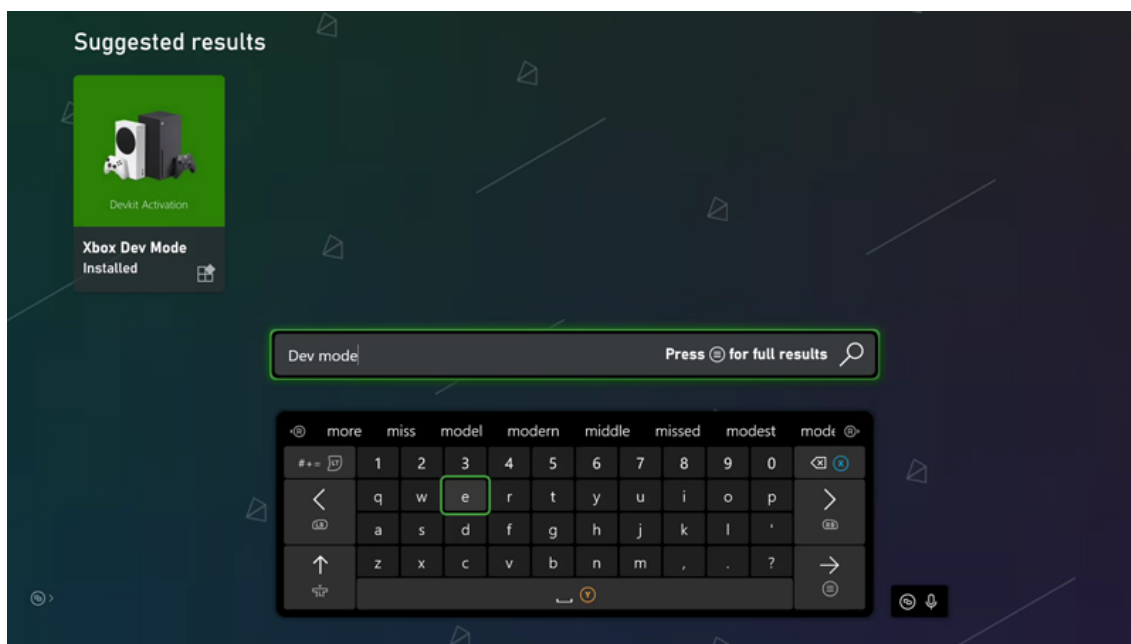
Para ativá-lo em seu Xbox, você deve registrar uma conta individual de desenvolvedor de aplicativos no Microsoft Partner Center (US\$ 19 nos EUA e R\$46,00 no Brasil, mas o custo varia em outras regiões).

Após realizar o pagamento, você receberá um e-mail para confirmar o seu endereço de e-mail. Após a confirmação, você estará habilitado para utilizar o modo desenvolvedor em seu Xbox.

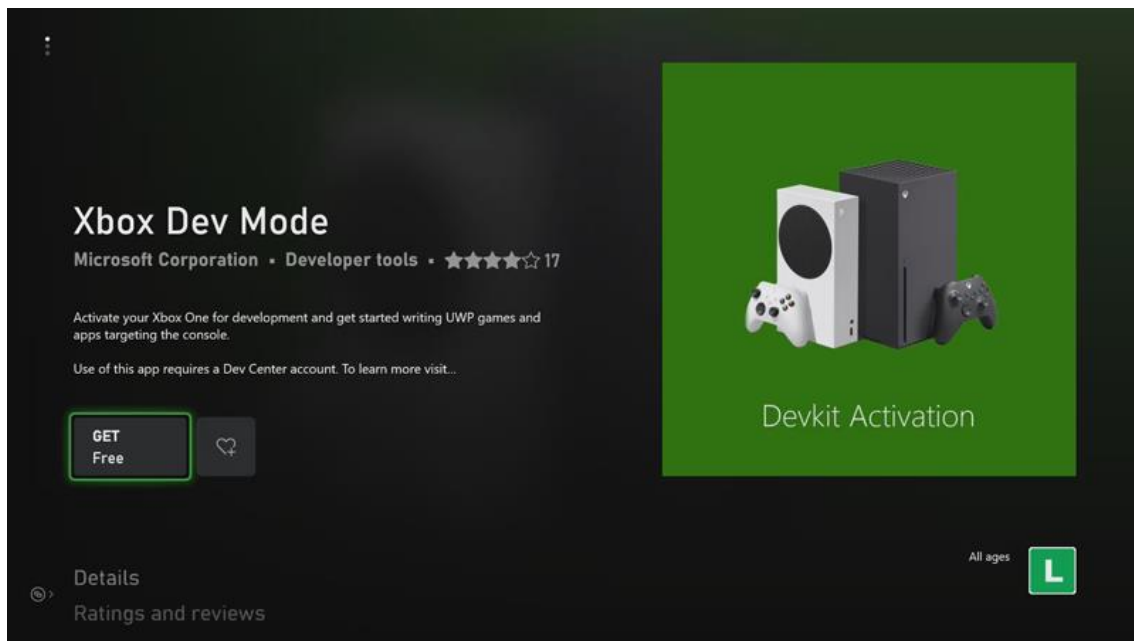
Passo a passo no XBOX:

1 – Inicie o Xbox;

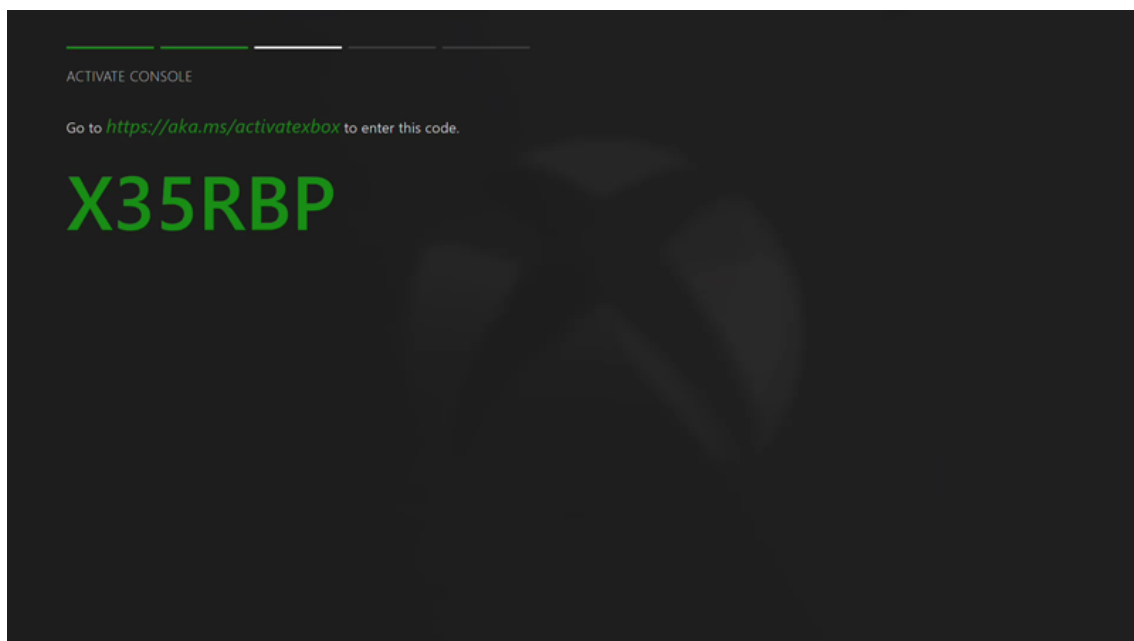
2 – Pressione o botão Y e busque na loja do Xbox pelo aplicativo Xbox Dev Mode no Xbox Series S/X e aplicativo Dev Mode Activation no Xbox One;



3 – Instale o aplicativo no seu Xbox a partir da página da loja;



4 – Após ter instalado o aplicativo, execute-o e o console e na tela ACTIVATE CONSOLE, será exibida uma imagem contendo um código, conforme imagem abaixo:



Observação: na loja do XBOX, há o aplicativo chamado Dev Mode Activation que funciona exclusivamente nos consoles Xbox One e não funciona com o Xbox Series X ou S. Se você tiver um Series S/X, certifique-se de baixar o Xbox Dev Mode, pois somente assim é possível utilizar o modo desenvolvedor nos modelos Xbox da atual geração.

5 - Anote o código da imagem acima e pelo PC acesse o seguinte link:

<https://aka.ms/activatexbox>

Microsoft Partner Center

Search

Home Apps and games

Overview

Attract

Promo codes

Engage

Customer groups

Notifications

Targeted offers

Xbox services

Web services

Sandboxes

Xbox test accounts

Relying parties

Business partners

Xbox development consoles

Account settings | Manage Xbox devices

If you are in the creators program or developing apps on Xbox and wish to activate developer mode on your retail Xbox devices, download the Dev Mode Activation app to get started. If you are in the managed partner program, your kits will be shown below. [Configure your Xbox development console.](#)

Manage Xbox devices

Keyword Search

	Name	Serial number	State	Xbox Live Device ID	Console ID	
<input type="checkbox"/>	-	067382214517	Active	F4000F16B3568D9C	0A4F6BA12A9603EA0AF18B48FA41EFD01	<input type="text" value="Enter activation code"/> <input type="button" value="Manage IP ranges"/>

6 – Na página acessada através do link anterior, no canto inferior direito busque pela opção Xbox development consoles e abra a aba, onde você deve buscar pelo sinal de + clicar e digitar o código de ativação fornecido pelo console na etapa 4. Logo após digitar o código no site da Microsoft o seu Xbox ativará o modo de desenvolvedor.

