

MANUAL DE USUARIO

Contenido

Introducción	3
Objetivos	3
1. Requerimientos.....	4
2. Página inicio	4
3. Inicio de Sesión Y Registro	7
3.1. Inicio de Sesión	7
3.2. Registro	8
4. Administrador	9
4.1. Doctores	9
4.1.1. Editar información registrada	9
4.2. Carga Masiva	10
5. Usuarios	11
5.1. Información	11
5.2. Pacientes	12
5.2.1. Agendar citas	12
5.2.2. Agregar pedido	13
5.3. Doctores.	14
5.3.1. Citas pendientes	14
5.3.2. Citas aceptadas.....	14
5.3.3. Receta médica	14
5.4. Enfermera.....	15
5.4.1. Citas pendientes	15
5.4.2. Doctores disponibles.....	16
5.4.3. Citas aceptadas.....	16
5.4.4. Facturación.....	17

Introducción

El documento da a conocer cada una de las funcionalidades y como llevar a cabo ciertos procedimientos que tiene el sistema de UHospital, que cumple con la función de gestionar citas y compras de medicamentos, y almacenar información de pacientes y del personal que labora en la institución

Objetivos

Brindar soporte a los usuarios del sistema de UHospital. Guiarlos a darle un uso eficiente del sistema y guiarlos en ciertas funcionalidades.

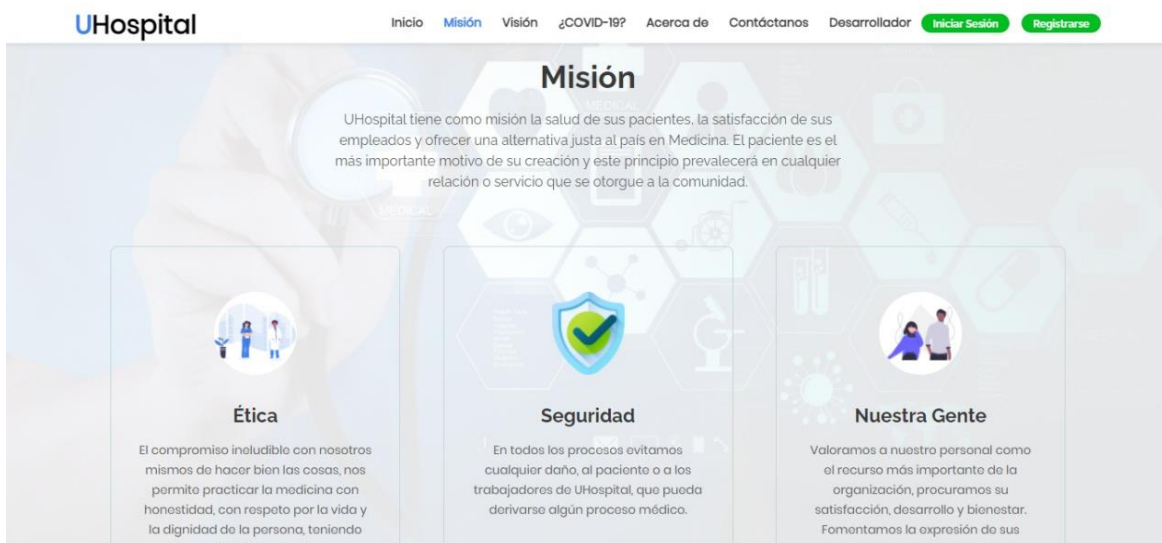
1. Requerimientos

Para que el sistema pueda ser utilizado en cualquier sistema operativo debe cumplir con los siguientes requerimientos:

- Conexión a internet.


2. Página inicio

Se tendrá toda la información y opciones de inicio de sesión y registro.



Visión

Ser el Grupo de Servicios Médicos de mayor prestigio en atención a la comunidad, en desarrollo de la docencia e investigación biomédica en la vanguardia tecnológica. Ser autosustentable y rentable a capacidades alcanzables por la población.



Medidas de Seguridad contra el COVID-19

Tras un año de pandemia, nuestro mundo se ha enfrentado a una gran oleada de sufrimiento. Se han perdido muchas vidas. Las economías se han visto afectadas y las sociedades se han tambaleado. Los más vulnerables son los que más han sufrido. Ahora, gracias a la promesa de las vacunas, podemos ver algo de luz al final del túnel.

- ✓ **Limpiar las manos con regularidad** con un desinfectante para manos a base de alcohol, o lavarlas con agua y jabón. Al lavarse las manos se puede reducir el riesgo.
- ✓ **Limpiar las superficies con regularidad** con un desinfectante, por ejemplo, las bancas y mesas de la cocina y los escritorios de trabajo.
- ✓ **Informarse sobre el Covid-19**, pero asegurándose de que la información provenga de fuentes confiables como las agencias de salud pública locales o nacionales, el sitio en la red de la OMS o los profesionales de la salud locales.
- ✓ **Evitar realizar viajes** cuando se tiene fiebre o tos, y si la



Nuestros Programas

Conoce los beneficios de afiliarte a nosotros con donaciones y cómo puedes ayudar a salvar a otros donando sangre.



Seguro Médico

Te respaldamos en caso de accidente. ¡Afíllate!



Unidos Contra el Cáncer de Mama

Todos por una causa.



Dona Sangre

De forma segura para el donante como para el receptor.



Contribuye

Las donaciones se utilizan para el hospital infantil.



Contáctanos

No dude en llamarnos o enviarnos un mensaje en formulario de contacto.

[Edificio Sur, Área Médica, Guatemala, Guatemala 502, Guatemala](#)
[+502 12345678](#)
[uhospital@uhsp.medical.gt](#)



Nombre

Email

Consulta

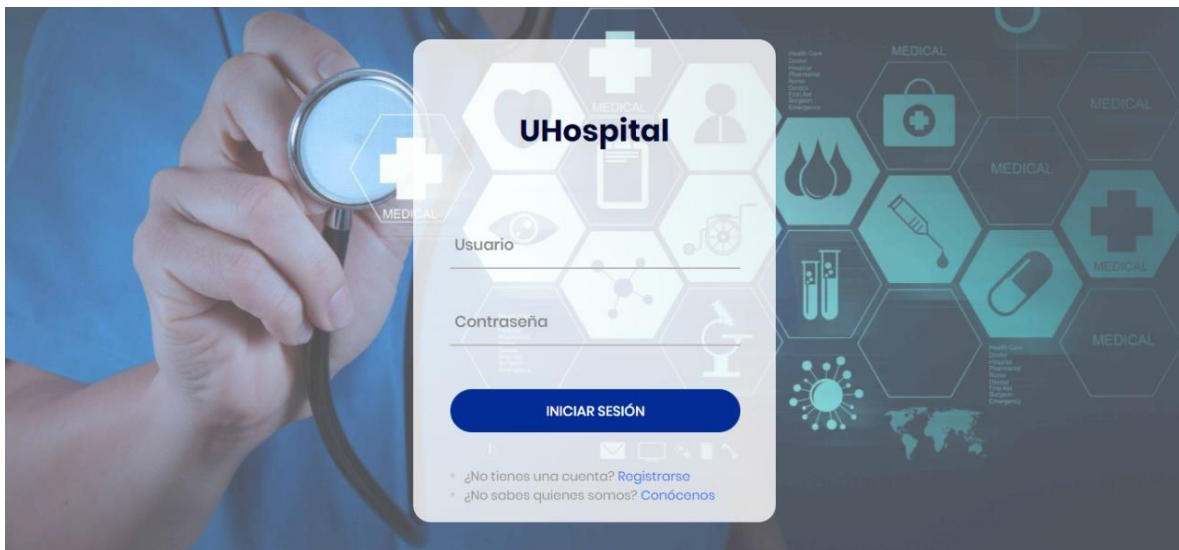
ENVIAR





3. Inicio de Sesión Y Registro

3.1. Inicio de Sesión



3.2. Registro



The image shows a registration form titled "UHospital - Registro de Pacientes" overlaid on a background of medical icons and a hand holding a magnifying glass. The form includes input fields for Name, Surname, Date of Birth (dd/mm/aaaa), Gender, Username, Password, and Phone Number. A blue button labeled "REGISTRAR PACIENTE" is at the bottom. Below the button are two links: "¿Ya tienes cuenta? Iniciar Sesión" and "¿No sabes quienes somos? Conócenos".

UHospital - Registro de Pacientes

Nombre

Apellido

dd/mm/aaaa

Género

Usuario

Contraseña

Teléfono

REGISTRAR PACIENTE

* ¿Ya tienes cuenta? [Iniciar Sesión](#)

* ¿No sabes quienes somos? [Conócenos](#)

4. Administrador

4.1. Doctores

The screenshot shows the 'Doctores' management page in the UHospital system. The header includes the UHospital logo and navigation links for 'Doctores', 'Enfermeras', 'Pacientes', 'Medicamentos', and a 'Cerrar Sesión' button. The main content area features a table with three columns: 'No', 'Nombre', 'Apellido', 'Especialidad', and 'Opciones'. The table lists three doctors: Gregory House (No 1, Sin registrar), Steven Strange (No 2, 13262458), and Jessica Adams (No 3, 90031612). Each row has three action buttons: 'VER' (blue), 'EDITAR' (green), and 'BORRAR' (red).

No	Nombre	Apellido	Especialidad	Opciones
1	Gregory	House	Sin registrar	VER EDITAR BORRAR
2	Steven	Strange	13262458	VER EDITAR BORRAR
3	Jessica	Adams	90031612	VER EDITAR BORRAR

4.1.1. Editar información registrada

The screenshot shows the 'Doctor' edit form in the UHospital system. The header includes the UHospital logo and an 'Administración' button. The form is titled 'Doctor' and contains several input fields for editing doctor information. The fields are arranged in two columns: 'Nombre' (Gregory), 'Apellido' (House), 'Fecha de Nacimiento' (15/02/2000), 'Género' (M), 'Usuario' (gh123), 'Contraseña' (masked with dots), 'Teléfono' (empty), and 'Especialidad' (Infectología).

Doctor

Nombre: Gregory

Apellido: House

Fecha de Nacimiento: 15/02/2000

Género: M

Usuario: gh123

Contraseña:

Teléfono:

Especialidad: Infectología

UHospitalAdministración

Doctor

Nombre
Gregory

Apellido
House

Fecha de Nacimiento
15/02/2000

Género
M

Usuario
gh123

Contraseña

Teléfono

Especialidad
Infectología

MODIFICAR

4.2. Carga Masiva

UHospitalDoctores ▾ Enfermeras ▾ Pacientes ▾ Medicamentos ▾ Cerrar Sesión

Carga Masiva

Elegir archivo

No se ha seleccionado ningún archivo

CARGAR

Listado a PDF

Almacena los datos de los doctores registrados en un documento PDF

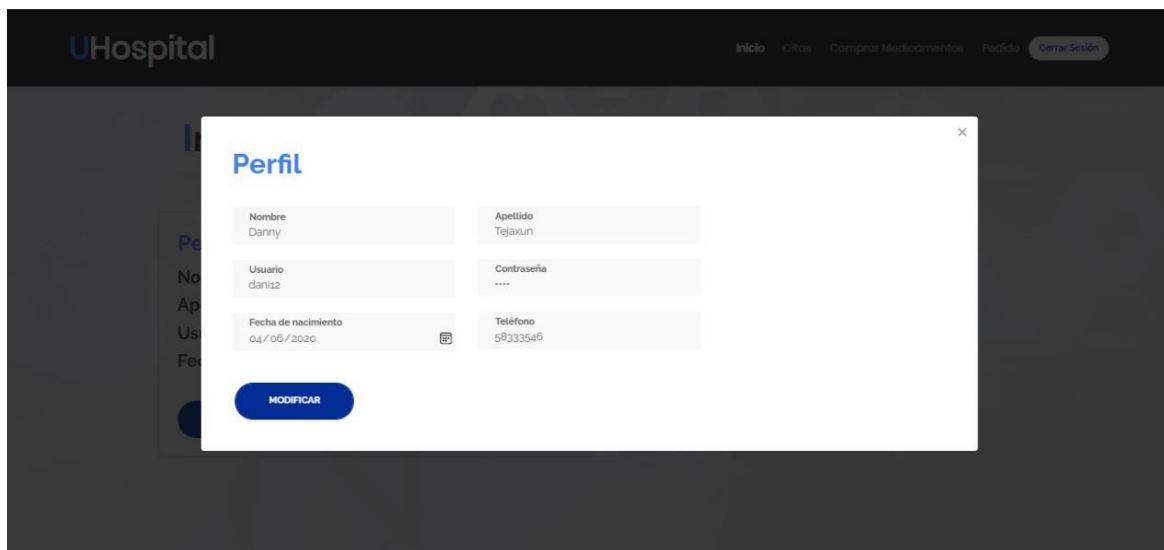
EXPORTAR LISTADO PDF

Se realiza el mismo procedimiento para todos los usuarios.

5. Usuarios

5.1. Información

Muestra los datos correspondientes a cada usuario y permite modificarlos.



5.2. Pacientes

5.2.1. Agendar citas

UHospital

Inicio Citas Comprar Medicamentos Pedido [Cerrar Sesión](#)

Citas

Solicita una cita

Fecha
03/05/2021

Hora
17:50

Motivo

[SOLICITAR](#)

Estado de solicitud

Fecha
dd/mm/aaaa

Hora
--:--

Motivo

[^](#)

UHospital

Inicio Citas Comprar Medicamentos Pedido [Cerrar Sesión](#)

Citas

Solicita una cita

Fecha
03/05/2021

Hora
18:17

Motivo

[SOLICITAR](#)

Estado de solicitud

Fecha
08/05/2021

Hora
17:30

Motivo
Migraña

PENDIENTE

[^](#)

5.2.2. Agregar pedido

UHospital

Inicio Citas Comprar Medicamentos Pedido [Cerrar Sesión](#)

Medicamentos

Ibuprofeno

Q 10.5

1 vez al día
Unidades Disponibles: 49

✓ Calma el dolor

AGREGAR AL CARRITO

Aspirina

Q 13

1 vez al día
Unidades Disponibles: 12

✓ Calma el dolor

AGREGAR AL CARRITO

Neomelubrina

Q 5

1 vez al día
Unidades Disponibles: 20

✓ Calma el dolor

AGREGAR AL CARRITO

UHospital

Inicio Citas Comprar Medicamentos Pedido [Cerrar Sesión](#)

Pedido

Nombre	Precio	Cantidad	Subtotal		
Ibuprofeno	Q 10.5	4	Q 42	- +	(X)
Neomelubrina	Q 5	10	Q 50	- +	(X)

Total Gastado: Q 92

REGISTRAR PEDIDO

5.3. Doctores.

5.3.1. Citas pendientes

Se muestran las citas disponibles a cada doctor

Fecha	Hora	Motivo	ACEPTAR	RECHAZAR
08/05/2021	17:30	Migraña	ACEPTAR	RECHAZAR
16/05/2021	17:00	Vomito	ACEPTAR	RECHAZAR
01/06/2021	10:00	Dolor de estomago	ACEPTAR	RECHAZAR

5.3.2. Citas aceptadas

Se muestran las citas aceptadas por cada doctor

Fecha	Hora	Motivo	
01/06/2021	10:00	Dolor de estomago	<input type="checkbox"/>

5.3.3. Receta médica

Posterior a terminar la cita, se debe seleccionar el “check box” y poder realizar la receta médica.

UHospital

Inicio [Recetas](#) Citas [Cerrar Sesión](#)

Receta Médica

Receta

Fecha
dd/mm/aaaa

Paciente

Tratamiento

Motivo

Doctor

[GENERAR RECETA PDF](#)

[CANCELAR](#)

↑

5.4. Enfermera

5.4.1. Citas pendientes

UHospital

Inicio [Citas](#) Facturación [Cerrar Sesión](#)

Pendientes

Aceptadas

Citas Pendientes

Fecha	Hora	Motivo		
08/05/2021	17:30	Migraña	ACEPTAR	RECHAZAR
16/05/2021	17:00	Vomito	ACEPTAR	RECHAZAR
01/06/2021	10:00	Dolor de estomago	ACEPTAR	RECHAZAR

↑

5.4.2. Doctores disponibles

The screenshot shows the 'Seleccione un Doctor' (Select a Doctor) interface. At the top left is the 'UHospital' logo. At the top right is an 'Administrar' button. The main heading is 'Seleccione un Doctor'. Below this is a table with a header 'Doctor' and three rows of doctor names, each with a green 'SELECCIONAR' button.

Doctor
Gregory House
Steven Strange
Jessica Adams

5.4.3. Citas aceptadas

The screenshot shows the 'Citas Aceptadas' (Accepted Appointments) interface. At the top left is the 'UHospital' logo. At the top right are links for 'Inicio', 'Citas', 'Facturación', and a green 'Cerrar Sesión' button. The main heading is 'Citas Aceptadas'. Below this is a table with a header containing 'Fecha', 'Hora', and 'Motivo', and one data row.

Fecha	Hora	Motivo
08/05/2021	17:30	Migraña

5.4.4. Facturación

UHospital

Inicio

Citas ▾

Facturación

Cerrar Sesión

Facturación

Factura

Fecha

14/05/2021

Paciente

Paciente1

Precio Consulta

250

Costo Internado

700

Doctor

Doctor1

Costo Operación

1500

Total

Q 2450

GENERAR

CANCELAR

