

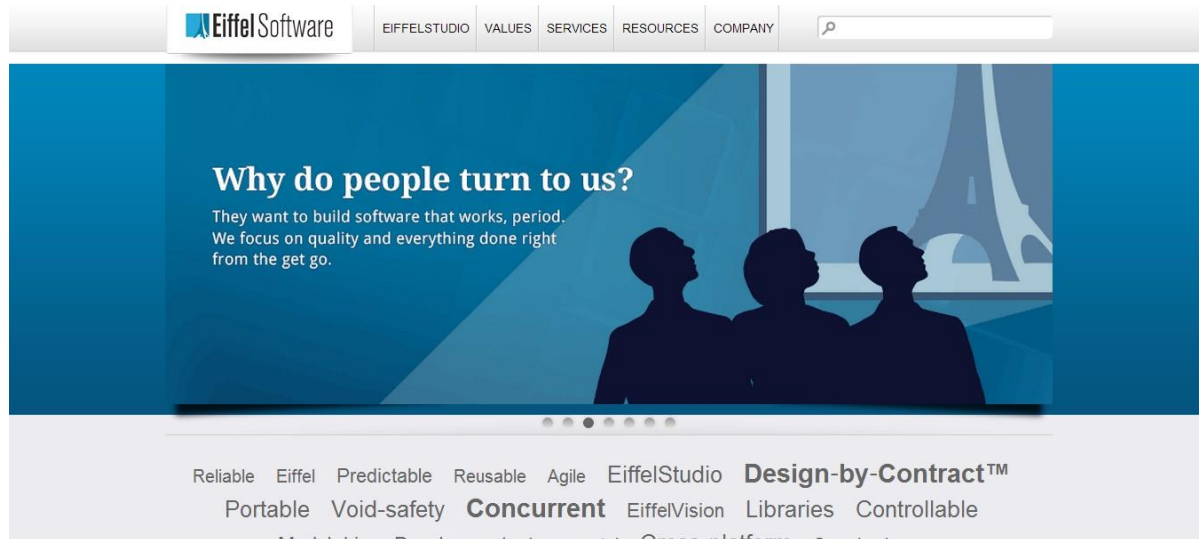
Manual de instalación de EffeilStudio

Contenido

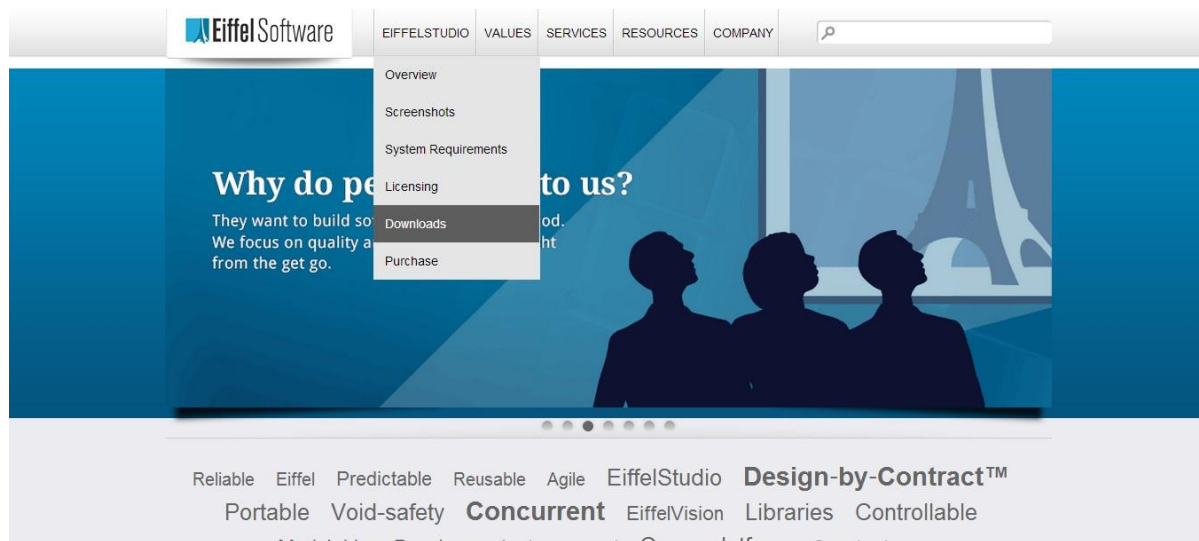
Descarga	3
Version open source.....	4
Descarga de versiones	5
Versión Comercial.....	6
Instalación	7

Descarga

Para descargar EiffelStudio hay que entrar a la página www.eiffel.com que muestra lo siguiente:



En la parte superior hay 5 pestañas, hay que mover el mouse en el que dice EiffelStudio y después hacer click en la opción que dice Downloads.



Version open source

Para descargar la versión open source hay que hacer click en donde dice “here”.

Download EiffelStudio, Commercial Evaluation

(For Open-source version, [click here](#))

Tell us a bit about yourself

First Name:

Last Name:

Your Email:

Your Company:

Title:

Platform:

Newsletter: ☐

[Request Download Link](#)

[Download Trial](#) [Purchase Now](#)

What's New
ZERO INSTALL
version of EiffelStudio.
Get going in minutes.
[Start Now!](#)

Complimentary Software Project Assessment
(\$1,000 value)
[Begin Assessment!](#)

Si la información que está arriba del “Download Now” coincide con su computadora entonces hace click en el botón de Download Now para inicial la descarga.

Eiffel WELCOME DOCUMENTATION RESOURCES CONTRIBUTE DOWNLOAD [SIGN IN](#)

Downloads

After downloading a release suitable for your system, please follow the [installation instructions](#) and [installation videos](#). If you are new to Eiffel, please check the [tutorials](#) and [videos](#).

EiffelStudio

Stable versions

EiffelStudio 16.05 ▾

EiffelStudio 16.05

EIFFELSTUDIO 16.05 GPL - WIN64

[Download Now](#)

File name	Platform	Size	SHA-256
Eiffel_16.05_gpl_98969-freebsd-x86-64.tar.bz2	freebsd-x86-64	96861253	3da548e21de0924ec07a26e89267e3Eec9747ade56920E994016267a0ac056de*
Eiffel_16.05_gpl_98969-freebsd-x86.tar.bz2	freebsd-x86	88390922	69a59d5dfe10b4704072ca82277bdf66707a71651bbd7b9d6eac0965e103d2b45c1

Descarga de versiones

Si desea descargar para otro tipo de sistema operativo en la parte de abajo esta la lista para que escoge. Esta para Linux, Windows, Mac OS, y Solaris.

EiffelStudio 16.05

File name	Platform	Size	SHA-256
Eiffel_16.05_gpl_98969-freebsd-x86-64.tar.bz2	freebsd-x86-64	96861253	9da545e21de0824ec07a26ce9367f92fec9747ade56320f3940162f7acac56de7
Eiffel_16.05_gpl_98969-freebsd-x86.tar.bz2	freebsd-x86	88390922	69a5d45df10b4734072ca52277bdf6787a71651bbd7b96fac8965c193d2b45c1
Eiffel_16.05_gpl_98969-linux-armv6.tar.bz2	linux-armv6	95036551	933f410a595c9aef955ef1bced90d2b5d2c0e9a7dce99b5d3c399554ba2a466e
Eiffel_16.05_gpl_98969-linux-x86-64.tar.bz2	linux-x86-64	104142655	26e57c9f6a2003f717b126cb7e44a9bd6e3f5d4ee48c50eee81918d9aef939ef
Eiffel_16.05_gpl_98969-linux-x86.tar.bz2	linux-x86	91526034	223e4fe944cc8b31e1b50325b94fd879649c9ba2f6ca1fc1648d3a790b53b4e
Eiffel_16.05_gpl_98969-macosx-x86-64.tar.bz2	macosx-x86-64	89903604	1f1210f424ac0a01011b4873062cac5aa2dbbcb5ee078e9c042a3ee63de57bd1
Eiffel_16.05_gpl_98969-openbsd-x86-64.tar.bz2	openbsd-x86-64	101010513	0d3f6e1f9229b035214353192aef8d93669982b74e2d4c0b0a7c53d0af93e76e
Eiffel_16.05_gpl_98969-solaris-sparc-64.tar.bz2	solaris-sparc-64	110764544	d4599b47947c9a4145f2a7b0f80365f64dce2b3fb58866abbefab667d032a6e
Eiffel_16.05_gpl_98969-solaris-sparc.tar.bz2	solaris-sparc	109224319	2035b9a7baec45be949dd353c48ba2f3ed461b9279d37a9767092915527c811
Eiffel_16.05_gpl_98969-solaris-x86-64.tar.bz2	solaris-x86-64	94709270	1a740d6bd79cd4c29ab699a4ad3d36c8d2b448c45b065d84caee972324656e
Eiffel_16.05_gpl_98969-solaris-x86.tar.bz2	solaris-x86	85526233	373e87536e5d1f0a7f4795fe10f5613612f88b070e499307d196fd87b1a9e701
Eiffel_16.05_gpl_98969-win64.msi	win64	145770208	a0c7ec853fd1ecca7b74bf9020b4be3e071b45161bc9589999fd1b483f6024517
Eiffel_16.05_gpl_98969-windows.msi	windows	132800584	b815da2a0d19f037e462bfdd2c8062ce658d24baef9f5851eecd6208acc1777cbdd7

También se pueden descargar versiones previas si minimiza la versión reciente que esta mostrándose.

Downloads

After downloading a release suitable for your system, please follow the [installation instructions](#) and [installation videos](#). If you are new to Eiffel, please check the [tutorials](#) and [videos](#).

EiffelStudio

Stable versions

[EiffelStudio 16.05](#) ▶
[EiffelStudio 15.12](#) ▶
[EiffelStudio 15.08](#) ▶
[EiffelStudio 15.01](#) ▶
[EiffelStudio 14.05](#) ▶
[EiffelStudio 13.11](#) ▶

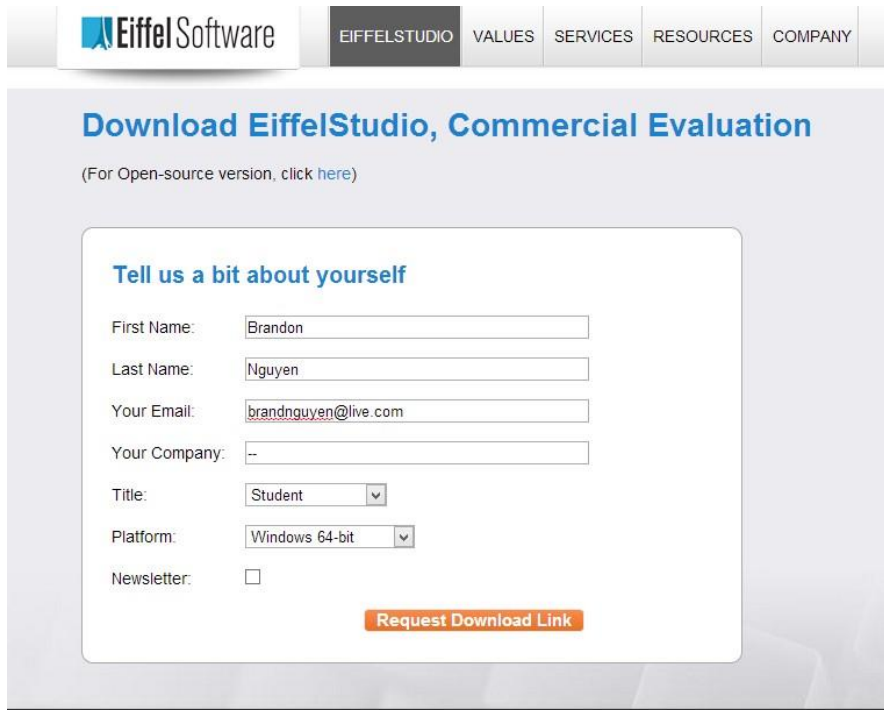
EIFFELSTUDIO 16.05 GPL - WIN64

Download Now



Versión Comercial

Para descargar la versión comercial de EiffelStudio hay que llenar la información de la página anterior de open source y hacer click en “Request Download Link”



The screenshot shows the EiffelSoftware website header with navigation links: EIFFELSTUDIO, VALUES, SERVICES, RESOURCES, and COMPANY. The main heading is "Download EiffelStudio, Commercial Evaluation" with a link for the open-source version. Below is a form titled "Tell us a bit about yourself" with fields for First Name (Brandon), Last Name (Nguyen), Your Email (brandnguyen@live.com), Your Company (--), Title (Student), Platform (Windows 64-bit), and a Newsletter checkbox. A "Request Download Link" button is at the bottom.

EiffelSoftware EIFFELSTUDIO VALUES SERVICES RESOURCES COMPANY

Download EiffelStudio, Commercial Evaluation

(For Open-source version, click [here](#))

Tell us a bit about yourself

First Name:

Last Name:

Your Email:

Your Company:

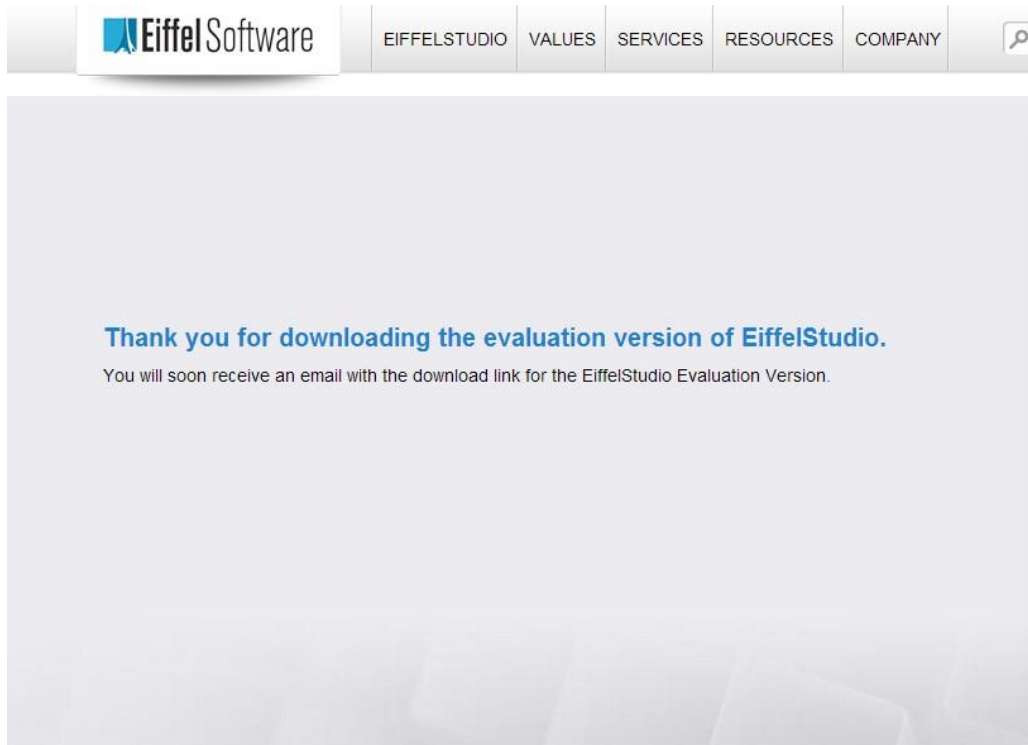
Title:

Platform:

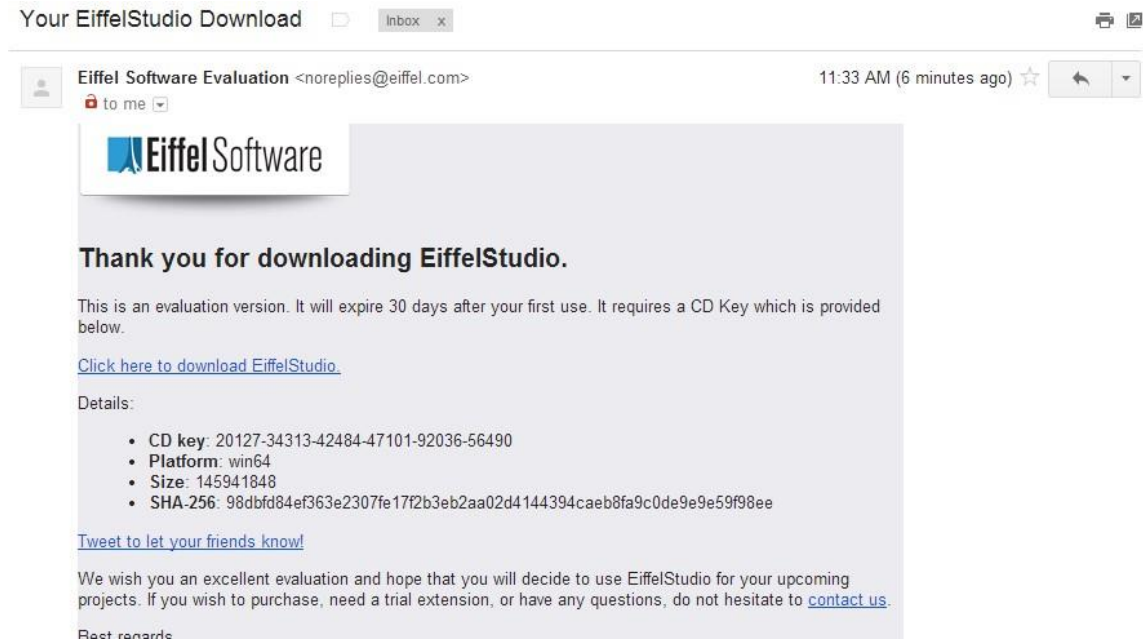
Newsletter: ☐

Request Download Link

Para hacer la descarga le envían el link por correo.



Esta descarga es para el demo y se expira en 30 días. El correo viene con el link de descarga y el numero serial del demo.



Instalación

Para instalar EiffelStudio hay que abrir el archivo de Eiffel_16.05_gpl_98969-win64.msi y hacer click en "Next".



Después se muestra el acuerdo de licencia en donde el usuario tiene que leerlo cuidadosamente y hacer click en “Agree”.



Luego le pide la ubicación en donde desea instalar la aplicación. Si la ubicación esta correcta entonces hace click en “Next”.



Después, esta la ventana de lenguajes en donde el usuario puede escoger en qué idioma desea estar en la aplicación y hace click en Next.



Aquí ya está listo para empezar la instalación de EiffelStudio y hace click en "Install".



Se muestra el estado de la instalación.



Después aquí finaliza la instalación.

