

Анализ взаимодействия пользователей с карточками Яндекс.Дзен

- Временной диапазон с 18:28 по 19:00 24.09.19
- **Цель:** проанализировать пользовательское взаимодействие с карточками статей в промежутке времени.
- **Список вопросов на которые отвечает дашборд:**
 - Сколько взаимодействий пользователей с карточками происходит в системе с разбивкой по темам карточек?
 - Как много карточек генерируют источники с разными темами?
 - Как соотносятся темы карточек и темы источников?
- **Источники данных для дашборда:**
 - сырые данные о событиях взаимодействия пользователей с карточками (таблица log_raw), извлечённый csv-файл dash_visits.csv, сформированный на его основе дашборд в Tableau

Выводы:

- - Активность достигнутая в 18:58 отличается от пользовательской активности в 18:33 в ~ 15 раз, пик ~ 61 тыс. взаимодействий.
- - Между 18:35 и 18:53 взаимодействия почти отсутствуют.
- - Больше всего взаимодействий с темами карточек «Наука», «Отношения», «Интересные факты», меньше всего - «Женская психология», «Шоу», «Знаменитости».

Анализ взаимодействия пользователей с карточками Яндекс.Дзен

Анализ взаимодействия пользователей с карточками Яндекс.Дзен

Дашборд показывает:

- число взаимодействий пользователей с карточками с разбивкой по темам (в абсолютном и процентном соотношении);
- число карточек по источникам;
- соотношение тем карточек и источников.

item_topic

(All)

age_segment

(All)

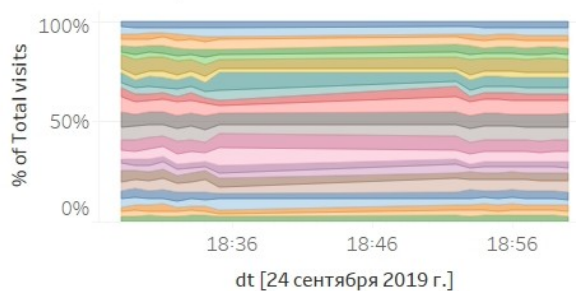
18:28:00

19:00:00

События по темам карточек
(абсолютный показатель)



События по темам карточек (в процентах)



События по темам источников

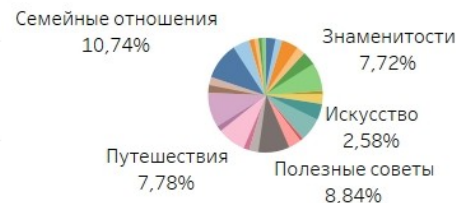
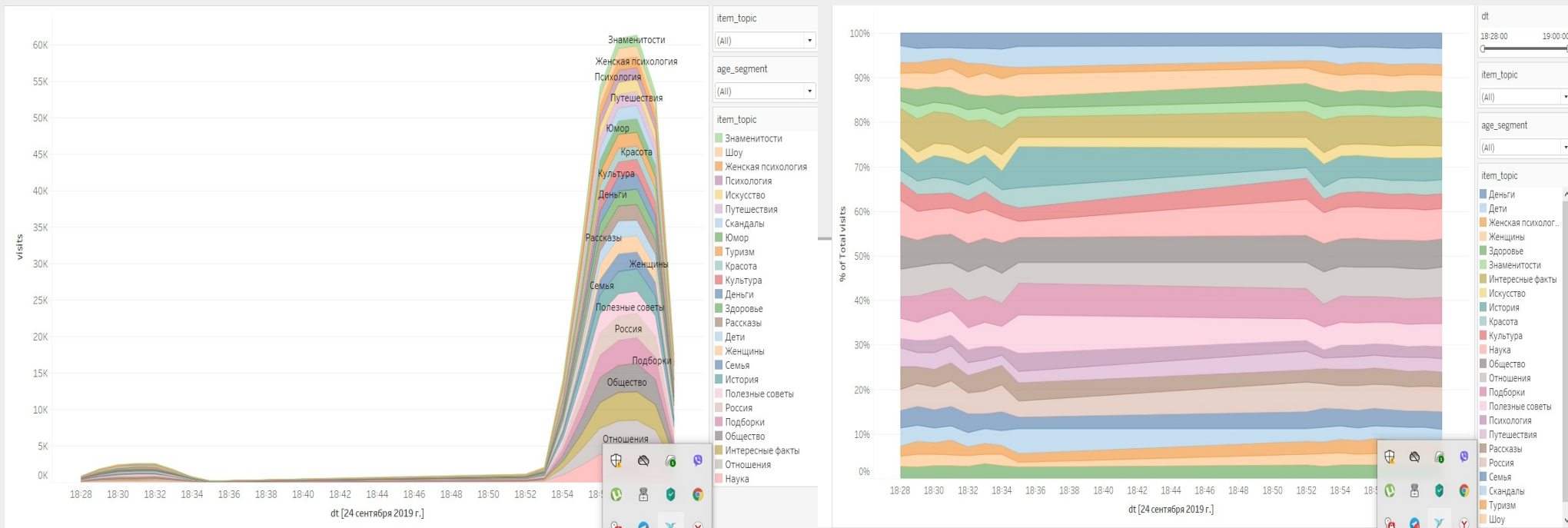


Таблица соответствия темы источников - темы карточек

item_top..	source_topic																							
Авто	Деньги	Дети	Еда	Здор..	Знам..	Инте..	Искус..	Истор..	Кино	Музы..	Одеж..	Поле..	Поли..	Психо..	Путе..	Ремо..	Россия	Сад и ..	Сдел..	Семе..	Семья	Спорт	Строи..	
Деньги	338	203	859	193	65	591	62	172	271	1042	42	98	1087	949	305	536	362	1132	101	137	696	345	134	68
Дети	192	228	621	675	346	1444	97	238	455	474	9	320	1541	135	128	431	174	547	633	354	1184	558	21	103
Женская..	26	256	613	67	349	546		96	181	264	5	466	418	23	463	321	13	660	49	19	2073	759	26	
Женщины	156	122	875	348	1022	967	175	485	560	340	45	547	986	78	253	192	67	397	125	223	2270	988	210	56
Здоровье	232	95	798	558	404	962	57	64	68	156	20	518	2335	121	214	393	145	712	542	548	814	247	197	106

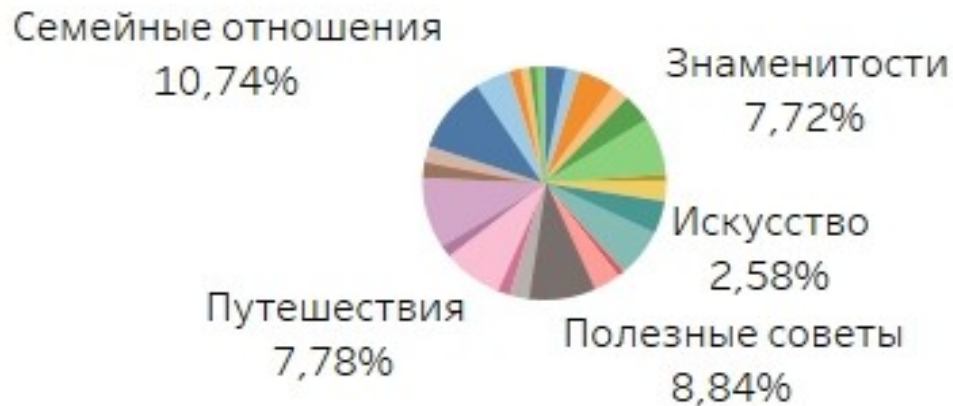
Сколько взаимодействий пользователей с карточками происходит в системе с разбивкой по темам карточек?



- Рост пользовательской активности начинается с 18:53 - Пиковое значение взаимодействий в ~61 тыс. достигается в 18:58
- - Во временном диапазоне с 18:35 до 18:52 наблюдается минимальное взаимодействие пользователей с карточками
- - Больше взаимодействие происходит с темами карточек: «Наука» (4372), после «Отношения» (4145) и «Интересные факты» (3910)
- - Меньшее взаимодействие происходит с темами карточек: «Знаменитости» (1463), «Шоу» (1485) и «Женская психология» (1518)

Как много карточек генерируют источники с разными темами?

События по темам источников

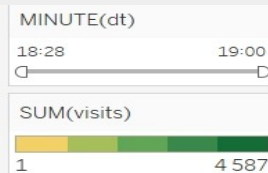


- По данным с 18:28 до 19:00 24 сентября 2019 года:
- „семейные отношения“, „Россия“, „полезные советы“, „путешествия“ и „знаменитости“ – темы источников наиболее популярных среди пользователей любых возрастов.
- „финансы“, „музыка“, „строительство“ - темы источников наименее популярных среди пользователей любых возрастов.

Как соотносятся темы карточек и темы источников?

Таблица соответствия темы источников - темы карточек

	source_topic																			
item_top..	Авто	Деньги	Дети	Еда	Здор..	Знам..	Инте..	Искус..	Истор..	Кино	Музы..	Одеж..	Поле..	Поли..	Психо..	Путе..	Ремо..	Россия	Сад и ..	Сдел..
Деньги	338	203	859	193	65	591	62	172	271	1 042	42	98	1 087	949	305	536	362	1 132	101	137
Дети	192	228	621	675	346	1 444	97	238	455	474	9	320	1 541	135	128	431	174	547	633	354
Женская..	26	256	613	67	349	546		96	181	264	5	466	418	23	463	321	13	660	49	19
Женщины	156	122	875	348	1 022	967	175	485	560	340	45	547	986	78	253	192	67	397	125	223
Здоровье	232	95	798	558	404	962	57	64	68	156	20	518	2 335	121	214	393	145	712	542	548
Знамени..	29	55	145	36	139	445	12	356	644	408	55	467	178	35	88	299	3	2 275	21	6
Интерес..	1 254	145	327	391	2 090	720	54	697	1 273	1 033	325	837	2 023	340	449	1 448	175	2 567	825	341
Искусство	145	98	639	7	70	1 083	164	512	596	1 254	223	209	331	121	98	664	172	632	43	128
История	522	114	1 047	60	771	921	30	695	636	1 091	164	310	859	695	227	2 643	168	1 491	209	149
Красота	29	48	703	253	736	1 313	185	232	177	472	38	428	1 227	282	171	781	172	269	513	466
Культура	103	46	578	55	41	1 508	124	682	636	1 543	178	295	231	308	81	430	154	1 474	100	76
Наука	1 606	197	930	91	629	1 554	186	510	1 102	3 279	403	393	1 865	244	291	1 823	415	1 782	227	358
Общество	379	350	1 007	160	1 181	829	64	218	1 116	578	79	355	1 313	1 209	919	891	181	3 471	76	162
Отноше..	478	281	242	573	1 173	2 040	862	374	679	672	139	1 428	2 716	830	197	1 269	510	2 278	944	517
Подборки	551	217	319	871	396	1 353	122	257	597	1 403	190	1 612	2 795	43	396	1 491	479	877	522	364
Полезны..	749	916	707	223	1 346	271	427	83	437	143	127	891	1 413	51	438	2 088	485	403	253	679
Психоло..	19	86	1 233	62	583	582	46	306	286	219	19	183	862	224	141	261	34	936	86	45
Путешес..	343	363	509	357	187	509	26	555	1 018	289	33	382	888	60	126	641	451	588	499	127
Рассказы	78	454	286	28	248	615	47	291	568	357	36	30	358	63	233	4 587	123	421	201	92
Россия	1 885	229	493	23	282	1 579	134	355	1 104	919	324	276	730	232	38	1 079	345	2 847	85	114
Семья	50	458	361	1 236	275	689	321	288	266	486	41	544	1 293	78	176	340	447	519	548	434
Скандалы	14	35	844	48	43	1 992	93	91	410	707	132	281	54	374	18	284	13	1 560	24	56
Туризм	161	74	406	382	311	269	279	173	618	252	77	248	721	307	133	483	403	867	523	688
Шоу	4	8	297	1	20	829	30	66	215	2 201	98	393	38	522	7	113	7	505		
Юмор	224	79	404	194	124	334	17	205	715	502	67	384	1 150	17	140	636	201	621	321	204



- Нельзя сказать хорошо или плохо наверняка, так как нет данных по аналогам, отрасли или аналогичному показателю прошлого года/периода.