

MANUAL BOOK

SIMPEG - PNC

*Sistem Informasi Manajemen Pegawai
di Politeknik Negeri Cilacap
Berbasis Website*

PENGENALAN APLIKASI

SIMPEG-PNC atau yang dikenal dengan nama Sistem Informasi Manajemen Pegawai di Politeknik Negeri Cilacap adalah suatu aplikasi yang dirancang khusus untuk membantu kesekretariatan memonitoring data pegawai yang ada di Politeknik Negeri Cilacap.

Sistem ini dibangun berbasis website dan bersifat *multi-user* (*Admin Kesekretariatan, & Pegawai di Politeknik Negeri Cilacap*). Bahasa yang dipergunakan dalam aplikasi ini adalah PHP (*Hypertext Preprocessor*) dan *MySQL* sebagai aplikasi *database* untuk menyimpan data dari system tersebut.

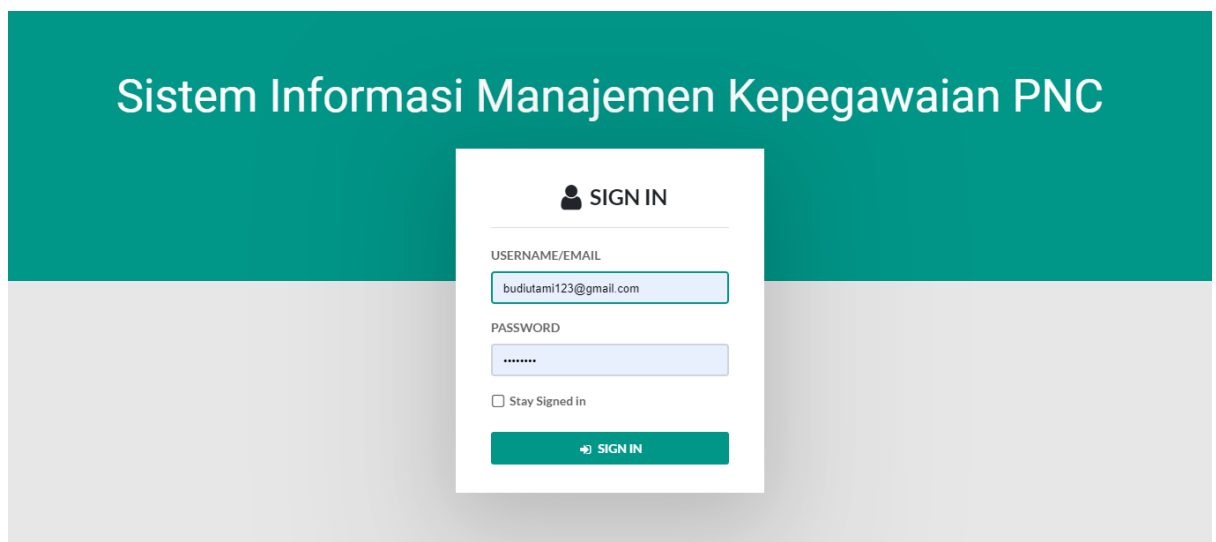
MEMULAI APLIKASI

SEBAGAI PEGAWAI

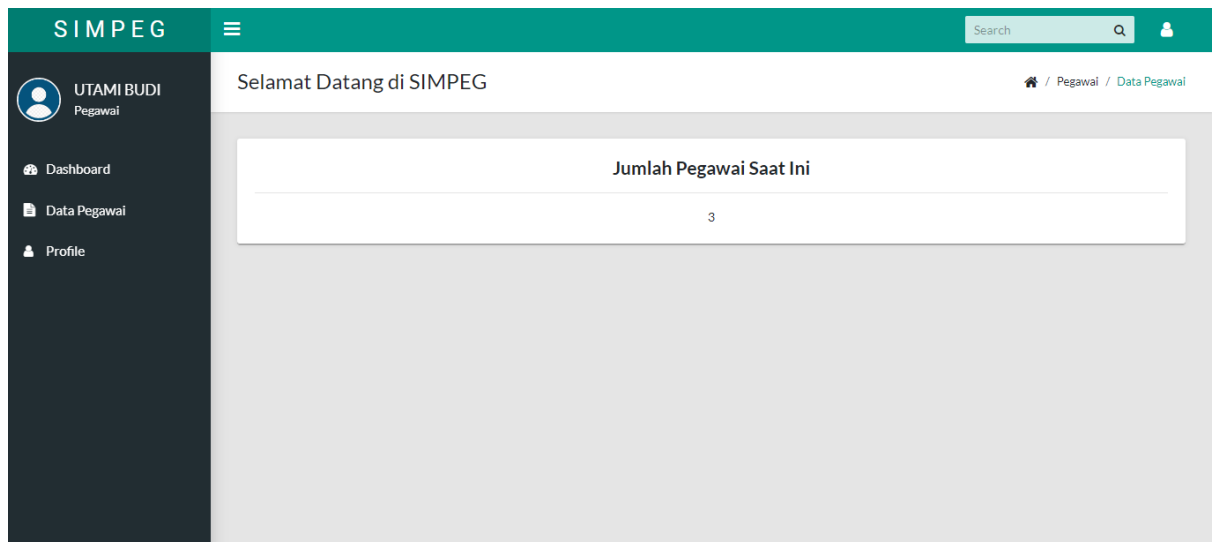
1. Buka aplikasi browser di laptop (Chrome, Edge, Firefox, dll) dengan cara double-click icon di laptop/PC
2. Pada bagian alamat url ketik <https://sipeg.pnc.ac.id> untuk menuju website SIMPEG-PNC



3. Maka akan muncul form login ke system, Masukkan username dan password untuk masuk ke dalam aplikasi (*username/email :budiutami123@gmail.com, password:user1234*)

A screenshot of the login page for the 'Sistem Informasi Manajemen Kepegawaian PNC'. The page has a teal header with the title 'Sistem Informasi Manajemen Kepegawaian PNC' in white. Below the header is a white login form. The form has a 'SIGN IN' title with a user icon. It contains two input fields: 'USERNAME/EMAIL' with the value 'budiutami123@gmail.com' and 'PASSWORD' with masked characters '*****'. There is a checkbox labeled 'Stay Signed in' which is unchecked. At the bottom of the form is a teal button with a white arrow and the text 'SIGN IN'.

4. Berikut tampilan dashboard sistem apabila pengguna berhasil login.



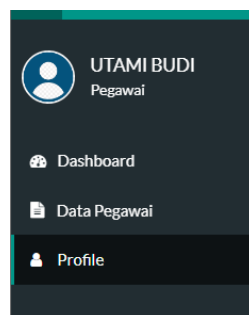
Catatan :

“ Dashboard tersebut menampilkan data berupa jumlah pegawai yang terdaftar didalam sistem dan menu sidebar pada pegawai hanya menampilkan profile pegawai dan data pegawai namun pegawai tidak bisa menghapus data pegawai yang ada didalam form pegawai, *jika ingin menghapus harap hubungi admin kesekretariatan terlebih dahulu*“

MENGUBAH DATA PENGGUNA (PEGAWAI)

Profil pengguna menampilkan informasi mengenai data diri pengguna yang login ke dalam sistem, berikut tahapan untuk mengubah profil :

1. Pada sidebar pilih profil



2. Kemudian ubah data diri yang ada di form tersebut, jika sudah klik simpan perubahan

SIMPEG

Search

UTAMI BUDI

Pegawai

Dashboard

Data Pegawai

Profile

Profile

NIP

210302021

Nama

UTAMI BUDI

Tempat Lahir

CILACAP

Tanggal Lahir

26/07/2002

Alamat

JL. Teratai

Jenis Kelamin

☐ Laki-laki
☒ Perempuan

Agama

☒ Islam
☐ Khatolik
☐ Kristen
☐ Budha
☐ Hindu
☐ Khongucu

Pendidikan

S2

Pilih Jabatan

Dosen

Email

budiutami123@gmail.com

Simpan Perubahan

4. Lalu data akan ditampilkan kembali di menu data pegawai dengan kondisi data sudah terupdate.

SIMPEG

Search

UTAMI BUDI

Pegawai

Dashboard

Data Pegawai

Profile

Data Pegawai

Cari Nama Pegawai

10

No	NIP	Nama	TTL	Jenis Kelamin	Jabatan	Email
1	210302021	UTAMI BUDI	CILACAP, 26 July 2002	Perempuan	Dosen	budiutami123@gmail.com
2	210202030	Galuh T	CILACAP, 12 March 2003	Perempuan	Teknisi	galuh123@gmail.com
3	210302029	BUDI UTAMI	Budi Utami, 26 July 2003	Perempuan	Staff	budiutami915@gmail.com

SIMPEG - PNC

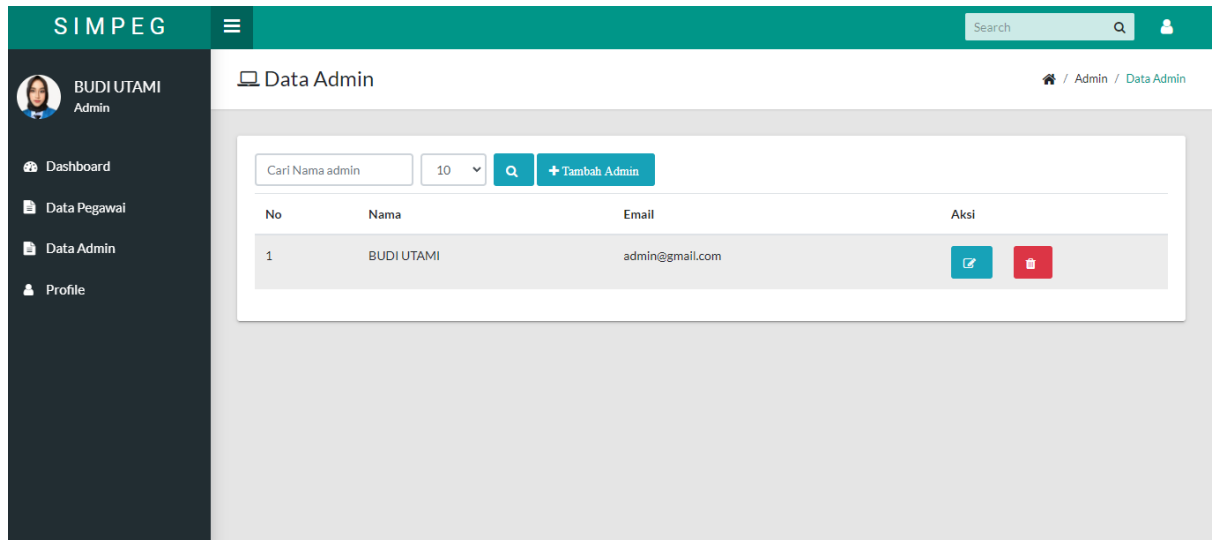
4

ADMIN PENGELOLA

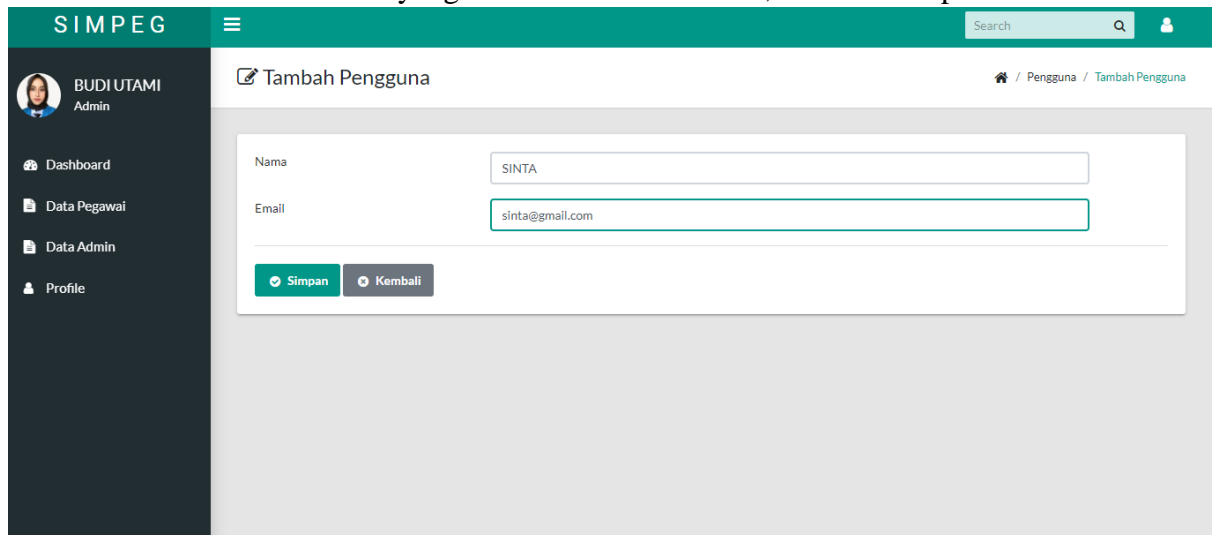
Admin disini bertugas mengelola data pegawai seperti menambah data pegawai dan data admin baru , mengedit data pegawai dan menghapus data pegawai di sistem tersebut. Tahap ini dilakukan oleh admin di Kesekretariatan Politeknik Negeri Cilacap.

MENAMBAH DATA ADMIN

1. Pada menu sidebar klik Data Admin

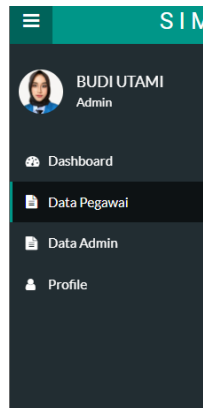


2. Kemudian klik tambah admin yang ada di tabel data admin, lalu klik simpan.

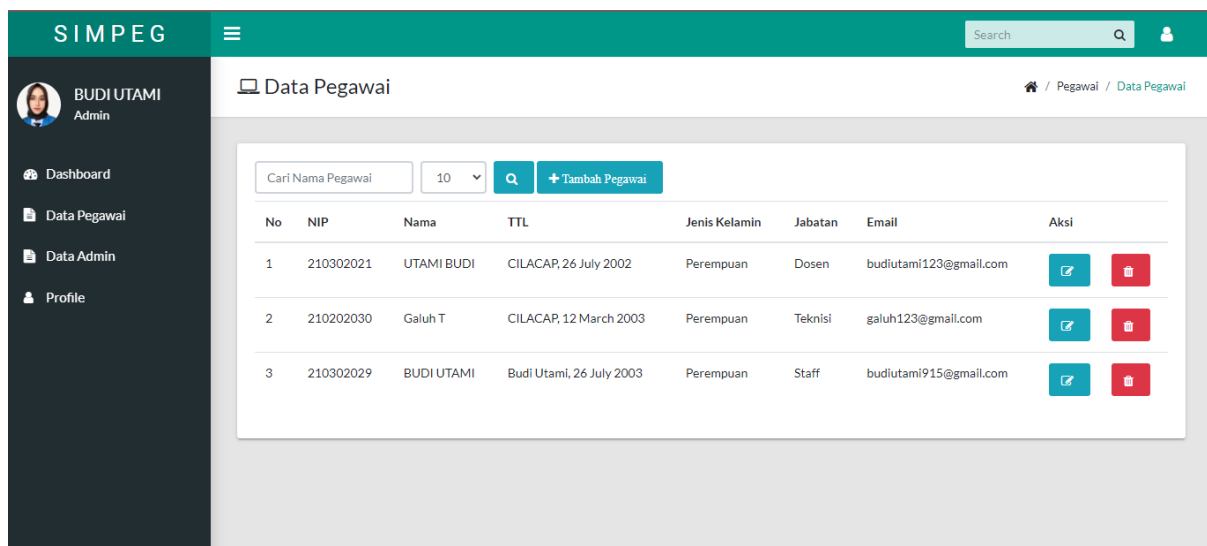


MELIHAT , MENAMBAH, MENGHAPUS , MENGEDIT DATA PEGAWAI

1. Pada menu sidebar klik data pegawai



2. Kemudian untuk menambah data pegawai klik tambah pegawai yang ada didalam form tersebut.



3. Isi form tambah pegawai yang sudah disediakan, lalu klik simpan

Tambah Pegawai

NIP: 210302098

Nama: Nurul Fatin N

Tempat Lahir: CILACAP

Tanggal Lahir: 01/12/2001

Alamat: Jl. Bakung

Jenis Kelamin: ☒ Perempuan

Agama: ☒ Islam

4. Untuk mengedit data pegawai klik tombol aksi edit, lalu edit data yang akan diedit , kemudian klik simpan.

No	NIP	Nama	TTL	Jenis Kelamin	Jabatan	Email	Aksi
1	210302021	UTAMI BUDI	CILACAP, 26 July 2002	Perempuan	Dosen	budiutami123@gmail.com	
2	210302098	Nurul Fatin Nadira	CILACAP, 12 January 2001	Perempuan	Dosen	nurulfatin@gmail.com	
3	210202030	Galuh T	CILACAP, 12 March 2003	Perempuan	Teknisi	galuh123@gmail.com	
4	210302029	BUDI UTAMI	Budi Utami, 26 July 2003	Perempuan	Staff	budiutami915@gmail.com	

NIP: 210302098

Nama: Nurul Fatin Nadira

Tempat Lahir: JOGJAKARTA

Tanggal Lahir: 12/01/2001

Alamat: Jl. Bakung

Jenis Kelamin: ☐ Laki-laki ☒ Perempuan

Agama: ☒ Islam ☐ Khatolik ☐ Kristen

5. Untuk menghapus data pegawai, klik button hapus yang ada dikolom aksi, kemudian muncul konfirmasi yakin ingin menghapus, apabila sudah yakin klik OK.

Hapus Data

Apakah anda yakin akan menghapus data ini?

Close OK

6. Data sudah berkurang, hapus data telah berhasil

The screenshot shows the 'Data Pegawai' page in the SIMPEG system. The sidebar on the left contains links for Dashboard, Data Pegawai, Data Admin, and Profile. The main content area displays a table of employees with columns: No, NIP, Nama, TTL, Jenis Kelamin, Jabatan, Email, and Aksi. There are three employees listed. The 'Aksi' column contains edit and delete icons. A 'Logout' button is visible in the top right corner.

No	NIP	Nama	TTL	Jenis Kelamin	Jabatan	Email	Aksi
1	210302021	UTAMI BUDI	CILACAP, 26 July 2002	Perempuan	Dosen	budiutami123@gmail.com	
2	210202030	Galuh T	CILACAP, 12 March 2003	Perempuan	Teknisi	galuh123@gmail.com	
3	210302029	BUDI UTAMI	Budi Utami, 26 July 2003	Perempuan	Staff	budiutami915@gmail.com	

7. Jika ingin logout, klik ikon pada pojok kanan atas , lalu klik log out.

The screenshot shows the 'Selamat Datang di SIMPEG' page. The sidebar on the left contains links for Dashboard, Data Pegawai, Data Admin, and Profile. The main content area displays a welcome message and a card titled 'Jumlah Pegawai Saat Ini' with the value 3. A 'Logout' button is visible in the top right corner.

Selamat Datang di SIMPEG

Jumlah Pegawai Saat Ini

3