

Ujian Akhir Semester (UAS)
Laporan Mata Kuliah
Object Oriented Programming 1



GURU PENGAMPU :

DI SUSUN OLEH :

NAMA : MUHAMMAD BUDY HARTANTO

NIM : 18090050

KELAS : 4B

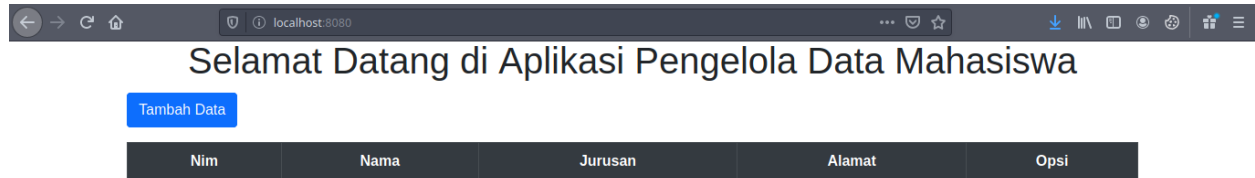
PRODI : D4 TEKNIK INFORMATIKA

POLITEKNIK HARAPAN BERSAMA TEGAL

TAHUN 2018/2019

*Jl. Dewi Sartika No.71, Pesurungan Kidul , Tegal Barat, Kota Tegal , Jawa Tengah 52117,
Indonesia.*

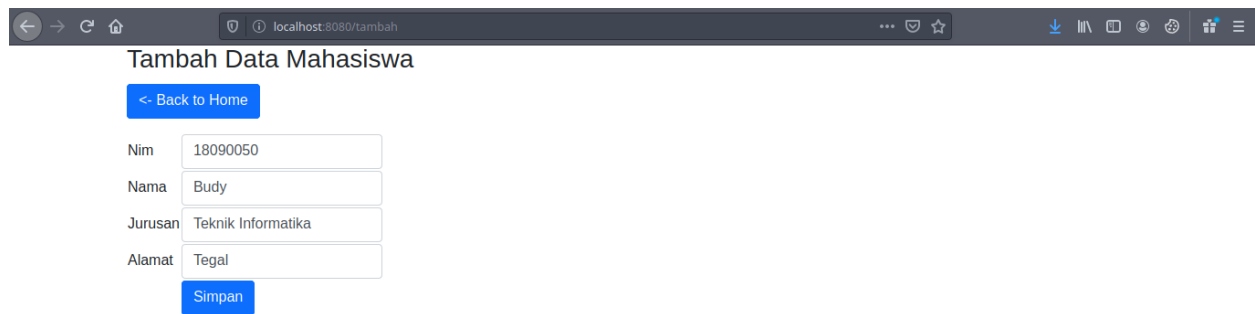
1. Ini adalah tampilan awal aplikasi namun belum ada data mahasiswanya.



The screenshot shows a web browser at localhost:3080. The page has a dark header bar with navigation icons. The main content area has a white background with the text "Selamat Datang di Aplikasi Pengelola Data Mahasiswa" in a large, bold font. Below the text is a blue button labeled "Tambah Data". Underneath the button is a table with five columns: "Nim", "Nama", "Jurusan", "Alamat", and "Ops". The table is currently empty.

Nim	Nama	Jurusan	Alamat	Ops
-----	------	---------	--------	-----

2. Ini adalah tampilan tambah data mahasiswa.



The screenshot shows the "Tambah Data Mahasiswa" page in the web browser. The page has a dark header bar with navigation icons. The main content area has a white background with the title "Tambah Data Mahasiswa" in a large, bold font. Below the title is a blue button labeled "<- Back to Home". Underneath the button is a form with four input fields: "Nim" (containing "18090050"), "Nama" (containing "Budy"), "Jurusan" (containing "Teknik Informatika"), and "Alamat" (containing "Tegal"). Below the form is a blue button labeled "Simpan".

Nim 18090050

Nama Budy

Jurusan Teknik Informatika

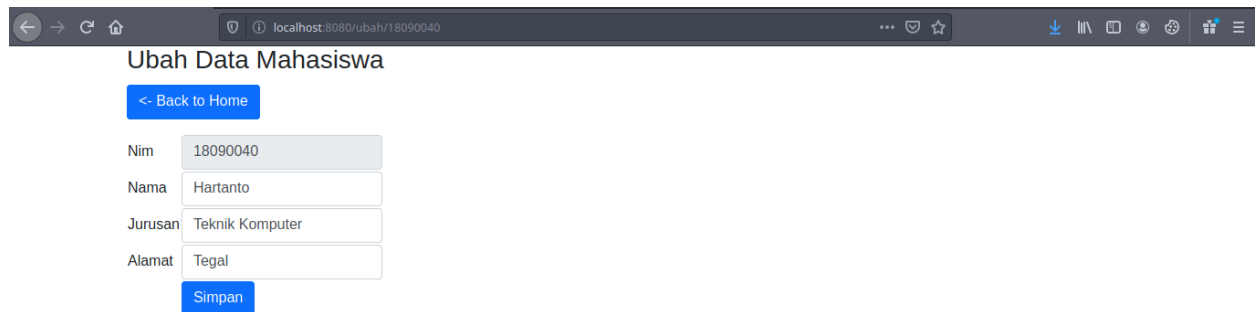
Alamat Tegal

Simpan

3. Berikut adalah tampilan halaman utama aplikasi setelah menambahkan data mahasiswa.



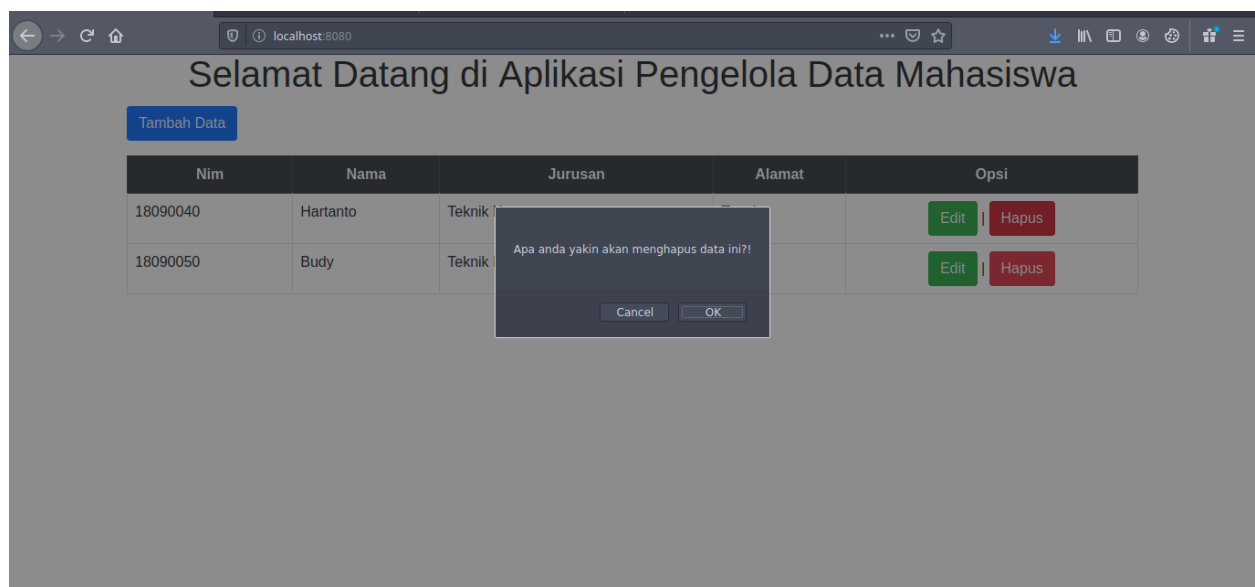
4. Selanjutnya adalah tampilan ubah atau edit data mahasiswa, tampilannya seperti di bawah ini.



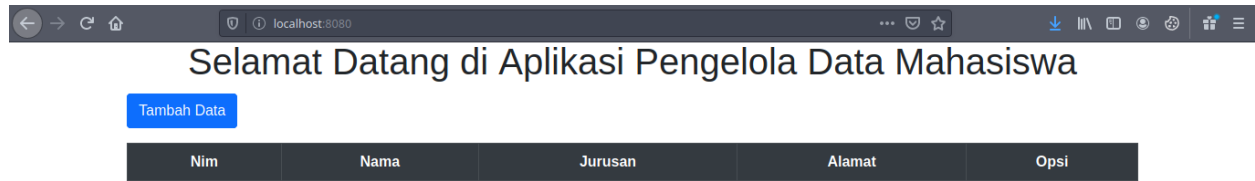
5. Setelah mengubah atau mengedit maka datanya akan berubah dan diperlihatkan di halaman awal.



6. Berikut adalah tampilan hapus jika kita ingin menghapus data mahasiswa.



7. Jika datanya dihapus semua maka tampilannya seperti di bawah, kembali seperti awal masuk aplikasi dan belum ada datanya sama sekali.



8. Dan ini adalah databasenya.

