



---

# 투자관리

---

## 통합전자보고-KVIC

[4921]

(창투사용)

본 매뉴얼의 최종 수정일자는 **2018년 12월 14일**입니다. 아이비센터의 기능개선은 꾸준히 이루어지고 있기 때문에 이 매뉴얼의 날짜가 오래되었을 경우에는 최근 개정된 아이비센터의 일부 기능이 반영되어 있지 않을 수 있습니다. 주기적으로 **ibcenter.co.kr**에서 최신 버전의 매뉴얼을 참고하시길 바랍니다.

(파일명: 4921.doc)

(C) 저작권자: 주식회사 아이비센터

[www.ibcenter.co.kr](http://www.ibcenter.co.kr)

## KVIC 전자보고

월별보고 .....	7
1.1 운용기관 월보고 기본(M011) .....	9
1.2 운용기관해외사무소명세(M012) .....	10
1.3 운용기관 지분법적용대상 투자기업명세(M013) .....	10
1.4 운용기관자본변동내역 (M141) .....	11
1.5 차입금보증내역(M711) .....	12
1.6 경영지배목적투자관리(M721) .....	13
1.7 재원요약 BSPL(M071) .....	14
1.8 상장주식거래내역(M101) .....	16
1.8.1 종목코드 .....	16
1.8.2 상장주식 평가액 등록 .....	17
1.9 재원별 계좌거래내역(M031) .....	18
1.9.1 금융기관코드 .....	18
1.9.2 은행지점코드설정 .....	18
1.9.3 계좌코드설정 .....	19
1.9.4 회계전표 입력 .....	20
1.10 투자기업 BS_PL(M041) .....	21
1.11 투자기업신청명세 (M041) .....	23
1.13 투자기업 심사역이력 (D101) .....	26
1.14 투자계약기본, 투자계약목적명세, 투자거래 (M111, M112, M121) .....	27
1.14.1 투자정보 .....	27
1.14.2 투자거래 .....	29
1.14.3 해외투자의 투자정보, 투자거래 .....	32
기타보고(모태출자조합) .....	35
2.1. 수시보고 .....	35
2.2 반기보고 .....	37

2.3 투심보고 및 투자계약서 (투자회사 등록 포함).....	38
2.3.1 회사정보 등록.....	38
2.3.2 투심일정보고.....	45
2.3.3 투심결과보고.....	54
2.3.4 투자계약서와 계약체크리스트.....	55
2.4 조합원총회.....	58
2.4.1 일정보고.....	59
2.4.2 결과보고.....	61
2.4.3 전자보고시 유의사항 (첨부파일 등).....	63
2.5 프로젝트 회수정산보고.....	64
2.6 관리보수 지급내역.....	66
2.7 성과보수 지급내역.....	67
2.8 투자자금 실사보고 (보고리스트/대상회사리스트).....	68
2.8.1 투자자금실사보고/ 보고리스트.....	68
2.8.2 투자자금실사보고/ 대상회사리스트.....	71
2.9 출자금납입요청계획(D111).....	72
수시보고.....	73
3.1 운용기관 주식정보관리.....	75
3.2 투자기업신청정보.....	76
3.3 심사역 이력관리(D101).....	78
3.4 운용기관 인력정보.....	81
3.4.1 운용기관인사기본(M021) – 필수입력 항목.....	82
3.4.2 운용기관 학력명세(M022) – 하나이상 입력.....	84
3.4.3 운용기관 경력명세(M023) – 하나이상 입력.....	85
[참고] 공동 GP 및 타운용사 심사역 보고.....	86
3.5 프로젝트신청정보(M131).....	91
월별보고 관리 입력 사항.....	93
4.1 투자업체 분기별 고용현황.....	94
KVIC전송.....	97

주요 변경 이력 .....	99
----------------	----




[투자관리> 투자사후관리> 전자보고]

통합 전자보고(KVIC,KVCA)	
■ 월별 보고	
■ 기타보고(모태출자조합)	
- 수시보고	- 반기보고
- 투심보고 및 투자계약서	
- 조합원 총회 관리	- 프로젝트 회수정산보고서
- 관리보수 지급내역	- 성과보수 지급내역
- 투자자금 실사보고 ( 보고리스트 / 대상 회사 리스트 )	
[투자금실사 대상이 아닌 투자업체도 전자보고 대상]	
- 출자금납입요청계획	
■ 엑셀러레이터	
- 창업자선발과정	
- 엑셀러레이터현황	
- 보육공간운영현황	
■ 수시보고	
- 운용기관 연혁관리	
- 운용기관 주식정보관리	- 운용기관 인력정보
- 투자기업신청정보	- 프로젝트신청정보
- 심사역이력관리	
■ 월별보고 관리 입력사항	
- 투자업체 분기별 고용현황	
- 차입금보증내역	
■ 서식다운로드	
- 투자기업확인서	
- 개인(신용)정보 수집활용 및 제3자 제공 동의서	

투자관리> 투자사후관리> 전자보고(외부보고) 화면으로 들어오면 위와 같은 화면이 나타납니다.  
KVIC전자보고는 크게 월별보고와 기타보고로 나뉘게 되는데, 일반 보고는 통상 매달 7일까지 보고를 하게 되고, 기타보고는 특정기간이 아닌 해당내역이 있을 때 마다 보고를 하게 됩니다.


### 공통사항

- ✓ LP전송된 전자보고 문서는 ERP에서 데이터를 삭제할 수 없습니다. 내용수정을 하고, 전송문서를 추가하여 전송하여야 합니다.
- ✓ KVIC 전송방법은 매뉴얼 뒷부분에 "KVIC전송"을 참고하여 주세요.

아이콘	설명
	일자를 달력아이콘을 이용하여 선택할 수 있습니다.
	투자회사, 프로젝트 코드 등 등록되어있는 코드를 돋보기아이콘을 클릭하여 팝업형태로 불러옵니다.
	Select Box를 이용하여 투자프로세스버전, 하위메뉴(사원정보 하위메뉴), 선택항목을 조회하고, 선택/이동합니다.

## 월별보고

월별보고는 투자회사정보, 투자거래, 조합정보 메뉴에 입력된 정보를 끌어와서 전자보고 합니다. 매월 초에 월별보고 페이지 접속하면, 보고 월에 해당하는 라인이 자동 생성됩니다.

[투자관리> 투자사후관리> 전자보고-KVIC통합월별보고-월별보고]

KVIC 통합 월별보고 리스트					
아이비센터VC 이용문님					
Forecast 재무제표 선택    전체 업데이트    보고작업/조회    검증    마감/취소    전송/전송내역조회    돌아가기					
연도	월	레코드생성여부	검증결과	마감여부	전송상태
2016	9	N	검증안함	N	

### [ 버튼설명 ]

- ✓ 전체업데이트 : ERP상에 입력 된 월보고 대상의 항목을 일괄로 끌어옵니다.
- ✓ 보고작업/조회 : 전체 업데이트 후에 보고항목별 상세 내역을 조회할 수 있습니다.
- ✓ 검증 : 업데이트 후 전자보고 할 데이터가 적합한 지를 판단합니다.
- ✓ 마감/취소 : 전송할 데이터 확인 및 검증이 끝나면 마감을 합니다.
- ✓ 전송/전송내역조회 : 마감 된 데이터를 전송/전송내역조회 버튼을 누르고 전송절차에 따라 전송 합니다. (KVIC 전송 설명 참고)
- ✓ Forecast재무제표 선택 : Forecast 재무제표를 결산재무제표로 보고하는 경우 이용합니다.

### [ 상태설명 ]

- 레코드생성여부 : 전체업데이트 실행이 되어 레코드가 한 건이라도 있을 경우에는 "Y"로 표시됩니다. 모태펀드에 보고되는 상세내역 확인은 [보고작업/조회]를 실행하여 확인합니다.
- 마감여부 : "Y" 검증 통과하여 마감이 된 상태이며 전송이 가능합니다.  
"N" 마감이 되지 않은 상태. 마감 후에 [전송/전송내역 조회] 실행 가능
- 전송상태 : 전송상태가 "제출"인 경우에 KVIC에서 조회 가능한 상태가 된 것이므로 상태를 꼭 확인하여 주세요.
- 검증결과 :
  - 검증안함 : [검증] 버튼을 실행하지 않은 상태
  - 검증실패 : 입력된 내용을 확인해야 하는 상태 [검증]을 클릭하면, 오류검증페이지로 이동하여 오류항목을 검토하고 수정합니다. 내용 수정 후 [전체 업데이트]를 다시 실행하여 주세요.
  - 검증성공 : 입력된 내용이 모두 검증을 통과하여 전송이 가능한 상태. [전송/전송내역조회]를 실행하여 전송할 수 있습니다.

**[월별보고 작업 단계]**

		확인사항
ERP의 각 메뉴	심사역	새로 입사한 심사역이 있는 경우 사원등록, 심사역코드 등록을 하고, 인사정보에서 인사변동정보, 학력정보, 경력정보에 보고에 필요한 항목을 등록합니다.
	투자회사 정보	협회 보고대상 조합에서 (모태펀드 보고대상 펀드 외) 투자한 업체는 최초 투자가 발생한 월 보고시 사업자등록증, 법인등기부등본, 투자기업확인서를 등록합니다. (2.3 투심보고 참고)
	투자거래	투자, 회수거래 등 투자금변동내역을 모두 등록합니다. 보고 월에 최초 투자가 있는 투자업체는 투자계약정보 (투자정보)를 모두 입력합니다.
	출자분배 내역	보고 월에 출자, 배분거래가 있었다면 모두 등록합니다.
	조합, 본계정의 회계처리	각 조합과 본계정에서 회계처리를 완료합니다.
	상장주식	수익을 목적으로 투자한 단기매매증권은 해당월의 평가액을 등록합니다.
	<b>첨부파일 등록</b>	<ul style="list-style-type: none"> <li>• 해외투자 : 해외투자증명서</li> <li>• 모태펀드 보고대상조합 외의 조합에서 투자한 경우 : 투자기업확인서, 사업자등록증, 등기부등본</li> <li>• 조합출자금 납입시 : 고유번호증</li> </ul>
전자 보고> 월별 보고	1	[전체업데이트] 실행
	2	[검증] 실행 : 입력한 월 보고사항에 누락되거나 잘못 기재한 부분이 있는 지 확인
	3	[보고작업조회] 에서 보고내용 확인
	4	[마감/취소]를 클릭하여 "마감" (마감상태여야 전송이 가능합니다.)
	5	[전송/전송내역조회]를 클릭하여 전송페이지로 이동. 전송 절차에 따라 전송
		전송상태가 "제출"인지 확인합니다. 전송 후 보통 5-10분 정도 소요됩니다.
		<b>통합전자보고 사이트에서 보고내역을 확인하고 "확정"을 하면 월별보고가 완료됩니다.</b>

## &lt;참고&gt; 전송 데이터 기준

- 보고월에 투자된 거래를 기본으로 보고하며, 만약, 보고월 이전의 거래가 수정, 변경, 추가된 경우 변경일자부터 보고월까지의 거래를 모두 보고합니다.



[투자관리 > 투자사후관리 > 전자보고 > KVIC통합월별보고 > 월별보고 상세]

KVIC 통합 월보고 리스트 - 보고연월:201610			아이비센터VC 김태운님		
			돌아가기		
보고항목	레코드수	업데이트	보고항목	레코드수	업데이트
운용기관월보고기본 (m011)	0	업데이트	재원요약BSPL (m071)	0	업데이트
운용기관해외사무소명세 (m012)	0	업데이트	재원계좌거래내역 (m091)	0	업데이트
운용기관지분법적용대상투자기업명세 (m013)	0	업데이트	상장주식거래내역 (m101)	0	업데이트
운용기관자본변동내역 (m141)	0	업데이트	투자기업BSPL (m041)	0	업데이트
차입금보충내역 (m711)	0	업데이트	투자계약기본 (m111)	0	업데이트
경영지배목적투자관리 (m721)	0	업데이트	투자계약목적명세 (m112)	0	업데이트
			투자거래내역 (m121)	0	업데이트

**Tip** - 투자기업 BS/PL 보고자료는 투자업체 재무정보의 보고기간이 **연간,전반기,후반기** 이고 구분은 실재를 우선으로 하되 실재가 없는 경우에는 추정인 자료가 보고 됩니다.  
투자기업 BS/PL은 해당월에 추가되었거나 수정이 있었던 BS/PL만 보고가 됩니다.

## 1.1 운용기관 월보고 기본(M011)

운용사의 기본정보를 등록합니다.

[회계관리 > 회사정보]

회사정보		아이비센터VC 이용문님	
저장	추가정보	주사업장정보Update	영문 회사정보입력
회사명		아이비센터VC	금융기관구분
법인등록번호		115-86-51523	사업자등록번호
대표자 이름		이용문	대표자 주민등록번호
주소 - 우편번호		135918	우편번호
상세주소2		보성빌딩 302호	상세주소1
Fax 번호			전화번호
			설립일자

- ✓ 회사명, 법인등록번호, 사업자번호, 주소, 전화번호, 팩스번호를 입력합니다.
- ✓ 상단의 영문회사정보입력을 클릭한 후 영문 정보를 입력합니다.

[(본계정)회계관리 > 회사정보 > 추가정보]

기업규모		결산월	0
상장구분		주식구분	
KVIC, KVC A보고 회계기준	K-GAAP	주식총발행수	0
주식액면가	0	창투자종류	창업투자회사
회계감사기관			
부도일			
운용기관 개요			
비고			
KVIC통합 창투자 코드	OP19860003	KVIC통합 보고시작연월	201609

- ✓ 기업규모, 결산월, 상장구분, 적용회계기준, 회계감사기관, 운용기관 개요를 입력합니다.
- ✓ KVIC 통합 보고시작연월, 통합 창투자코드가 입력되어 있어야 보고가 가능합니다.

### 1.2 운용기관해외사무소명세(M012)

해외사무소가 있는 경우 작성합니다.

[회계관리 > 코드관리 > 해외사무소코드]

### 1.3 운용기관 지분법적용대상 투자기업명세(M013)

· 조합에서 투자한 업체 중에서 “지분법적용대상”에 해당하는 경우 보고대상 입니다.

[투자관리 > 투자업체리스트 > 회사정보]

- ✓ 지분법적용대상에 해당하는 투자회사의 기본정보에서 “지분법적용대상 : 해당됨”을 체크하고 저장합니다.
- ✓ 해당 투자회사의 총 발행주식수, 표준산업분류코드, 창투사의 보유주식수가 전자보고 됩니다.

#### 1.4 운용기관자본변동내역 (M141)

전송하려면 과거의 내용까지 모두 입력해야 하므로, 협회사이트에 직접 입력하는 것을 권장합니다.

### 1.5 차입금보증내역(M711)

운용사의 차입금 또는 보증내역이 있는 경우 아래 화면에서 작성합니다.

해당내역은 기준일자에 따라 월 단위로 보고 됩니다.

[투자관리> 투자사후관리> 전자보고> KVIC통합전자보고> 월별보고관리 입력사항> 차입금보증내역]

[투자관리Top](#) > [전자보고](#)

▶ 차입금보증내역
아이비센터VC 이용문님

[추가](#) [삭제](#)

[돌아가기](#)

기준일자	차입보증구분	채권자명	총금액	수정
				<div style="display: flex;"> <div style="width: 45%;"> <div style="background-color: #e6f2ff; padding: 2px;">기준일자</div> <div style="border: 1px solid #ccc; padding: 2px; margin-top: 2px;"> <input type="text"/> </div> </div> <div style="width: 5%; text-align: center;"> </div> </div> <div style="display: flex; margin-top: 5px;"> <div style="width: 45%;"> <div style="background-color: #e6f2ff; padding: 2px;">차입보증구분코드</div> <div style="border: 1px solid #ccc; padding: 2px; margin-top: 2px;"> <input type="text"/> </div> </div> <div style="width: 5%; text-align: center;"> </div> </div> <div style="display: flex; margin-top: 5px;"> <div style="width: 45%;"> <div style="background-color: #e6f2ff; padding: 2px;">시작일자</div> <div style="border: 1px solid #ccc; padding: 2px; margin-top: 2px;"> <input type="text"/> </div> </div> <div style="width: 5%; text-align: center;"> </div> </div> <div style="display: flex; margin-top: 5px;"> <div style="width: 45%;"> <div style="background-color: #e6f2ff; padding: 2px;">종료일자</div> <div style="border: 1px solid #ccc; padding: 2px; margin-top: 2px;"> <input type="text"/> </div> </div> <div style="width: 5%; text-align: center;"> </div> </div> <div style="display: flex; margin-top: 5px;"> <div style="width: 45%;"> <div style="background-color: #e6f2ff; padding: 2px;">만료여부</div> <div style="display: flex; align-items: center;"> <input type="checkbox"/> 해당됨                     <div style="margin-left: 10px;"> <div style="background-color: #e6f2ff; padding: 2px;">만료일자:</div> <div style="border: 1px solid #ccc; padding: 2px; margin-top: 2px;"> <input type="text"/> </div> </div> </div> <div style="width: 5%; text-align: center;"> </div> </div> <div style="display: flex; margin-top: 5px;"> <div style="width: 45%;"> <div style="background-color: #e6f2ff; padding: 2px;">채권자명</div> <div style="border: 1px solid #ccc; padding: 2px; margin-top: 2px;"> <input type="text"/> </div> </div> <div style="width: 5%; text-align: center;"> </div> <div style="width: 50%;"> <div style="border: 1px solid #ccc; padding: 2px; margin-top: 2px;"> <input type="text"/> </div> </div> </div> <div style="display: flex; margin-top: 5px;"> <div style="width: 45%;"> <div style="background-color: #e6f2ff; padding: 2px;">채권자 사업자번호</div> <div style="border: 1px solid #ccc; padding: 2px; margin-top: 2px;"> <input type="text"/> </div> </div> </div> <div style="display: flex; margin-top: 5px;"> <div style="width: 45%;"> <div style="background-color: #e6f2ff; padding: 2px;">채권자 법인등록번호</div> <div style="border: 1px solid #ccc; padding: 2px; margin-top: 2px;"> <input type="text"/> </div> </div> </div> <div style="display: flex; margin-top: 5px;"> <div style="width: 45%;"> <div style="background-color: #e6f2ff; padding: 2px;">총금액</div> <div style="border: 1px solid #ccc; padding: 2px; margin-top: 2px;"> <input type="text" value="0"/> </div> </div> </div> <div style="display: flex; margin-top: 5px;"> <div style="width: 45%;"> <div style="background-color: #e6f2ff; padding: 2px;">비고</div> <div style="border: 1px solid #ccc; padding: 2px; margin-top: 2px;"> <input type="text"/> </div> </div> </div> <div style="text-align: right; margin-top: 10px;"> <a href="#">저장</a> </div> </div>

- ✓ 기준일자 및 차입보증 구분코드를 입력합니다.
- ✓ 채권자는 거래처코드를 팝업으로 띄우며 선택할 수 있습니다.
- ✓ 채권자가 선택이 되면 사업자번호 및 법인등록번호는 거래처로 등록된 자료를 자동으로 가져 오게 됩니다.
- ✓ 채권자가 개인인 경우에는 사업자번호를 입력하지 않습니다. 법인인경우 사업자등록번호, 법  
인등록번호를 저장합니다.
- ✓ 입력한 사항이 월보고에 끌어와서 보고됩니다.

## 1.6 경영지배목적투자관리(M721)

경영지배목적에 해당되는 투자업체를 저장합니다.

[투자관리> 투자사후관리> 투자업체리스트> 회사정보> 기본정보> 추가정보]

투자회사정보 - 회사명 : 주식회사 무한도전(sansoo) 아이비센터VC 이용문님

기본정보 재무정보 인사정보 주주정보 history 투자결정자료실 투자거래 업체검색: sansoo 찾기 돌아가기

투자포인트 -부정			
영업현황			
특이사항			
종합의견			
회수완료일		폐업일	
경영지배목적해당여부	<input type="checkbox"/> 해당됨	공정위 통보필요	<input type="checkbox"/> 해당됨
창업입력코드		투자구분코드	
경영지배기간		경영지배예상종료일	
사유내용			

저장 취소

✓ 경영지배목적 해당여부에 해당되면 박스안의 내용을 입력하고 보고합니다.

## 1.7 재원요약BSPL(M071)

재원별 회계관리 메뉴의 재무상태표 및 손익계산서를 “NewKVIC 전자보고통합(KVIC, KVCA)” 계정트리로 조회하여 재무제표를 확인합니다.

[본계정, 각 재원 회계관리> 경영정보보고서> 시산표재무제표 조회]

**보고서 기간선택**

아이비센터VC 이용문님

**기간 및 항목 선택**

기수: 6기 (2016-01-01 부터 2016-12-31 까지) ▼

월/분기: 기간 2016년 10월 ▼ / 1분기 ▼

비교대상 전기 2015년 10월 ▼ / 1분기 ▼

**계정분류표선택**: NewKVIC 전자보고통합 (KVIC, KVCA) ▼

**보고서 선택**

시산표: 연간, 해당월, 해당월누계, 해당분기

재무상태표: 연간, 해당월

손익계산서: 연간, 해당월, 해당월누계, 해당분기

제조원가명세서2: 연간, 해당월, 해당월누계

월별손익요약표: 실행

기초 시산표: 실행

검증: 검증페이지 이동

- ✓ 계정분류표는 NewKVIC을 기준으로 보고되므로 계정분류표선택에서 “전자보고통합(KVIC, KVCA)를 선택하여 조회합니다.
- ✓ 재무상태표 해당월 및 손익계산서 해당월 누계로 조회해서 확인 할 수 있습니다.

**재무상태표**

아이비센터VC 이용문님

계정분류표No : [NewKVIC] 전자보고통합 (KVIC, KVCA)

제 5기 : 2015년 12월 31일 현재

제 4기 : 2014년 12월 31일 현재

출력, 요약출력, 엑셀, 영문 엑셀, 12개월Excel, 돌아가기

과 목	제 5(당)기	제 4(전)기
자 산	0	1,200,800,000
유동자산	0	1,200,800,000
MMDA	0	1,200,000,000
부가세대금	0	800,000

- ✓ 해당화면의 금액과 전자보고상 금액이 일치하는지 확인 후 전송합니다.
- ✓ 재무제표 조회 시 팝업창으로 “재무제표에 오류가 있습니다” 라는 메시지가 뜨는 경우 [취소], [확인] 버튼을 실행합니다.
  - 취소 : 재무제표 조회 가능 (재무제표가 바르게 작성되지 않을 수 있습니다).
  - 확인 : 재무제표 검증페이지로 넘어가면 화면 상단에 [재무제표 재계산] 을 클릭하고, 오류유무를 확인하고 (각 항목에 오류없음으로 표시) 다시 재무제표를 조회합니다.



## 1.8 상장주식거래내역(M101)

단기매매를 통한 이익실현을 목적으로 상장주식에 투자한 내역을 보고합니다. 투자관리의 “단기매매증권관리”에 입력된 종목, 거래내역과 평가액을 끌어옵니다.

자세한 내용은 “투자사후관리 메뉴얼의 단기매매증권관리”를 참고하여 주세요.

**일반 (창업)투자자산으로 투자하여 상장된 업체의 주식은 일반투자자산으로 분류하여 상장주식거래로 보지 않습니다. 시스템에서는 투자일자가 상장일자보다 빠르면 일반투자자산으로 인식합니다.**

### 1.8.1 종목코드

협회 또는 KVIC보고 대상조합에서 상장주식거래가 있을 경우 종목코드에서 KVIC에서 제공한 표준 종목코드를 선택하여 저장합니다.

The screenshot shows the '종목코드' (Stock Code) management interface. The interface includes a table of existing stock codes and a form to add or edit them. The 'KVIC 표준종목코드' (KVIC Standard Stock Code) field is highlighted with a red box.

회사명	종목코드	종목명	상장구분	투자ID
이지바이오	035810		코스닥	121
아이비투자회사	1111	1111	코스닥	25
아이비투자회사	123456	test	코스닥	104
단기매매증권테스트	23332	단기테스트	거래소	
라라라	33315	라라라	거래소	
라운시큐어	tewerw	test	비상장	

The form on the right includes fields for '회사코드/명' (Company Code/Name), '종목코드' (Stock Code), '종목명' (Stock Name), '상장구분' (Listing Category), and 'KVIC 표준종목코드' (KVIC Standard Stock Code). The 'KVIC 표준종목코드' field is highlighted with a red box.

- 해당하는 KVIC 표준종목코드가 없는 경우 : 아이비센터로 연락주세요.
- KVIC 표준종목코드를 어떤 것으로 선택해야 할 지 모르는 경우 : KVIC에서 제공한 종목코드이며 실무적인 부분은 KVIC으로 문의하여 주세요.





## 1.9 재원별 계좌거래내역(M031)

보고대상 재원의 예금 잔액을 보고 합니다. 본계정 및 조합의 계좌잔액이 보고 됩니다. (기준 협회 보고방식과 동일) 금융기관코드, 예금지점코드, 예금계좌가 등록 및 알맞게 선택되어 있어야 합니다.

### 1.9.1 금융기관코드

금융기관코드가 필수로 체크되므로 해당 계좌에 금융기관코드가 매칭되어 있는지 확인 후 전송합니다. 해당계좌가 사용중인 금융기관코드에는 표준은행코드가 매칭되어야 합니다. 예금계좌가 있는 재원, 본계정에 각각 표준은행코드를 등록합니다. (각 재원> 회계관리> 코드관리> 금융기관코드)

[조합(본계정)회계관리> 코드관리> 금융기관코드]

### 1.9.2 은행지점코드설정

[조합(본계정)회계관리> 코드관리> 금융기관 지점코드]

등록할 예금의 지점코드를 등록합니다. 이때, 앞에서 등록한 금융기관을 선택하고, KVIC\_지점코드가 없는 경우 생성해야 합니다. (기준과 동일)

**<참고> 금융기관 지점별로 등록하지 않고 “농협(전지점)”의 식으로 은행별로 1개씩만 등록하**

**여도 됩니다.**

### 1.9.3 계좌코드설정

[조합(본계정)회계관리 > 코드관리 > 계좌코드설정]

**예금계좌코드 리스트** IBC1호벤처투자조합 김태윤님

계좌코드	계좌명	은행지점명	계정명	외화 단위	사용 종지	회계 단위	관리계정코드
01	산업은행 - 수탁	산업은행 여의도	보통예금			01	

**수정**

계좌코드	01	<input type="button" value="중복체크"/>
계좌명	산업은행 - 수탁	
계좌번호	12345678	
전자보고계좌번호		
예금구분	<input type="button" value="선택"/>	
은행지점코드/명	산업은행 여의도/산업은행 [01]	
계정과목[*]	보통예금 [1110104]	

- ✓ 계좌코드 : 임의로 입력하고 [중복체크]를 클릭합니다.
- ✓ 계좌명 : 계좌명칭을 입력합니다.
- ✓ 계좌번호 : 계좌번호를 입력합니다.
- ✓ 전자보고계좌번호 : 계좌번호와 동일하게 입력합니다.
- ✓ 은행지점코드/명 : 금융기관지점코드에서 등록한 은행지점을 선택합니다.
- ✓ 계정과목 : 예금의 계정과목을 선택합니다.
  - 회계전표 입력 할 때, 등록된 계정과목을 입력해야 관리항목에서 해당 계좌를 선택할 수 있습니다.

## 1.9.4 회계전표 입력

[조합(본계정)회계관리-회계전표입력]

**회계전표입력** 엔브이메자년펀드사모투자전문회사 이용문님

전표일자 : 2014 년 10 월 21 일

원장전기[P] [돌아가기](#)

번호 : 1 [\[분계추가\]](#)    저장[S]    저장후추가[N]    취소    반제처리    대체금액    상대계정코드

계정코드/명 : 1110104 [Q](#)    보통예금    금액    차변: 0    대변:

적요

No	관리항목	입력	No	관리항목	입력
1	구좌코드	001 1234 테스트구좌			

번호	코드	계정과목	적요	차변	대변

- ✓ 회계전표 입력할 때 예금계좌관리를 해야하는 계정과목은 (보통예금, MMDA, 정기예금 등) 관리항목에서 계좌코드를 입력하여야 합니다.
- ✓ 입력한 회계전표는 계좌별 잔액에 이용됩니다.

## 1.10 투자기업 BS\_PL(M041)

기존 KVIC보고 방식과 동일하게 보고 됩니다. 적용회계기준, 회계감사법인명, 종업원수, 기업규모, 외화단위는 필수 입력 항목입니다. 외화단위 및 기업규모는 "기업기본정보"에 있는 내용이 보고 됩니다.

[투자관리 > 투자사후관리 > 투자업체 리스트 > 회사정보 조회 > 재무정보]

투자회사정보 - 회사명 : 주식회사 무한도전(sansoo) 아이비센터VC 이용문님

기본정보 재무정보 인사정보 주주정보 history 투자결정자료실 투자거래 업체검색: sansoo [찾기] [돌아가기]

[추가] [삭제] 재무정보 조회/입력 [복사생성] [외화재무정보] [결산월 : 12월] [엑셀]

연도	기간	구분	자산	부채	자본	매출액	영업이익	경상이익	순이익	첨부파일
2016	연간	실제	0	0	0	0	0	0	0	
2015	연간	실제	0	0	0	0	0	0	0	

- ✓ [추가] 버튼을 클릭하여 투자회사의 재무제표를 등록할 수 있습니다.
- ✓ 입력된 재무정보를 조회 혹은 수정하려는 경우 해당 보고기간을 선택하고 [재무정보 조회/입력]을 클릭하여 조회합니다.
- ✓ KVIC에 보고되는 재무정보는 보고기간이 "전반기", "연간", "후반기" 이고, (사실상 연간과 후반기는 동일) 구분이 "실제" 로 등록한 재무제표가 LP에 보고가 됩니다.
- ✓ 보고대상 : 보고 해당월에 추가되었거나 수정이 있었던 BS/PL만 보고가 됩니다.

투자회사정보 - 회사명 : 주식회사 무한도전(sansoo) 아이비센터VC 이용문님

기본정보 재무정보 인사정보 주주정보 history 투자결정자료실 투자거래 업체검색: sansoo [찾기] [돌아가기]

[저장] [추가] [엑셀] [↩]

보고기간: 2016년 연간 구분: 실제

종업원수/법인의결산월: 0명 3월 회계감사기관: [선택]

KVIC 사후관리등급: [선택]

국민연금 가입자 수: 0명

☒ 총계 입력 가능 여부  
☐ (체크하면 각 총계는 자동계산되지 않고 직접 입력이 가능합니다.)

요약 재무상태표 (단위:원)		요약 손익계산서 (단위:원)	
유동자산	0	매출액	0
비유동자산	0	매출원가	0
자산총계	0	매출총이익	0
유동부채	0	일반관리비	0
비유동부채	0	영업이익	0
부채총계	0	영업외수익	0
자본금	0	영업외비용	0
회사자본정보 적용	0	경상이익	0
자본잉여금	0	특별이익	0
자본조정	0		

기타포괄손익누계액	0	특별손실	0
이익잉여금	0	세전순이익	0
자본총계	0	법인세비용	0
		당기순이익	0
(매출채권)	0	(수출액)	0
(매입채무)	0	(인건비)	0
(차입금-단기)	0	(감가상각비)	0
(차입금-장기)	0	(미자비용)	0
(CB/BW)	0	(EPS)	0
회사자본정보 적용	0	(PER)	0
(가용현금)	0	회계기준	▼
(개발비)	0	(회계감사의견)	▼
(관계인예수금)	0		
비고			

**내부관리 및 KVIC 보고**

첨부 파일	▼	파일찾기
	▼	파일찾기

저장 추가

※ 해외기업의 재무정보 입력

해외기업의 재무제표는 원화로 환산하여 재무정보를 등록합니다. 전자보고도 원화로 환산한 재무정보가 보고됩니다.

일부 사용자는 "외화재무제표" 메뉴를 이용할 수 있는데, 이 메뉴는 회사 관리용으로 활용합니다.

## 1.11 투자기업신청명세 (M041)

투자기업에 대한 정보가 전송됩니다. 보고월에 “투자”된 기업만 보고됩니다. 이전에 투자하거나 회사정보가 업데이트 된 투자기업은 보고되지 않습니다.

투자관리>투자사후관리>투자회사리스트>투자업체 회사정보

투자회사정보 - 회사명 : 아이비서점(C20171001)										아이비센터VC 이용문법	
<div> <div>기본정보</div> <div>재무정보</div> <div>인사정보</div> <div>주주정보</div> <div>history</div> <div>투자결정자료실</div> </div> <div>투자거래</div> <div>업체검색 C20171001</div> <div>찾기</div> <div>돌아가기</div>											
투자업체		회사 ID C20171001		회사명 아이비서점		Status : 투자집행					
기본정보	법인등록번호(*,v)	111111-111111		기업분류(*)		법인		대분류			
	사업자등록번호(*,v)	214-86-67680		중복확인		사업자번호 부여(해외업체)				(KDB 해외업체 사업자번호:KDB 심사역에게 부여받아야 합니다)	
	설립일자(*,v)	2016-01-05		지분법적용대상		<input type="checkbox"/> 해당됨					
	대표자(*,v)	특마크		<input type="checkbox"/> 설립자 해당됨		대표자 생년월일					
	대표전화	070-2520-2200		담당자명(*,v)/직위		대표이사		/			
	담당자전화(*,v)/휴대전화			담당자 Email(*)							
	표준산업분류코드(*,v)	63999		그 외 기타 정보 서비스업		산업분류					
	표준산업분류코드(신)(*),v)	63999		그 외 기타 정보 서비스업							
	GLF 산업분류										
	주소-우편번호(*,v)	06571		우편번호		상세 주소1(*)		서울특별시 서초구 서초대로15길 25			
상세 주소2(*)	빌딩 302호										
기업현황	투자단계	1년이상3년미만		업종분류		전기전자					
	기업유형(*)	벤처기업		지정기간(*)		2016-03-13 ~ 2018-03-13					
	벤처유형(*)	신기술개발기업		벤처지정기간(*)		2016-07-01 ~ 2018-06-30					
	자본금(*)	보통주 400,000,000 우선주 650,000,000 합 계 1,050,000,000		액면가		1,000		자본금 정보			
	주식수	400,000 650,000 1,050,000		무액면주여부		액면주		기타자본정보			
	결산월(*,v)	12월		외화단위 :				직원수(*,v)		5명 고용현황	
	기업규모(*,v)	중소기업		자산건전성(*)		정상					
	보유기업여부	<input type="checkbox"/> 해당됨 [엑셀러레이터인 경우 입력]		여성기업여부(*)		<input type="checkbox"/> 해당됨					
	4차 산업혁명 분야(*)	스마트시티		부도일							
	주요제품(사업내용)(*,v)	교육콘텐츠 제작 및 유통									
주요배출처											
관련정보	상장/등록 관련	심사청구일		심사승인일		상장/등록일(매개시일)					
		보호예수기간 0 개월		매각가능일		주관사회사					
		보호예수수량 0									
	주가	공모가 0		최근종가 0		최근종가일자					
	주식보유	입고증권사 및 주식보유형태는 투자ID별로 관리되므로 해당 투자거래의 [투자정보 조회/수정]에서 입력하세요.									
	감액기업	감액기업여부 : 해당안됨									
	기타	최초발굴자(*,v) 김태훈[20000401]		최초발굴자 입력/조회							
		최초심사자(v) 김태훈[20000401], 유영아[20080501]		최초심사자 입력/조회							
		사후관리자(v) 유영아[20080501], 김태훈[20000401]		사후관리자 입력/조회							
	M&A 상대회사(*)	회사 ID/회사명		상대회사 추가		피합병회사 : 1234(F16VC003)					
기타정보	주요검토현황										
	상장구분(*,v)	기타									
	국가코드/성(*,v)	KR		한국		국가코드(KIF, GLF) (*)		KIF: 한국		GLF: 한국	
	투자지역(*,v)	국내		국내지역 구분		소재지					
	첨부 파일										
<div>저장</div> <div>취소</div> <div>추가정보</div> <div>화면출력</div>											

모태펀드 보고 대상 투자기업은 투심보고 단계에서 입력한 내용이 끌어옵니다.

VICSR에 전자보고 된 업체는 법인번호, 사업자번호 수정이 불가능 합니다. 사업자번호 수정이 필요한 경우 아이비센터로 연락 바랍니다.

- 보육기업여부 : 창업진흥원의 액셀러레이터 운용기관에서 투자한 업체 중 액셀러레이터에 선정 된 투자 업체를 의미합니다.
- 4차산업혁명분야 (필수) 입니다.
- 신규 출자펀드, 협회에만 보고하는 조합에서 투자한 투자기업은 첨부파일에 등기부등본, 사업자등록증, 고유번호증 파일을 첨부합니다.
- 월보고에서 필수 정보는 회사명, 기업분류, 납입자본금, 대표이사, 사업자번호, 법인번호, 설립일자, 국가코드/명, 업종(=표준산업분류코드), 벤처기업구분, 여성기업여부, 주요제품, 주소(우편번호), 4차산업혁명분야 입니다. 42페이지의 필수체크항목을 참고하여 입력합니다.

#### 첨부파일

- 법인등기부등본 : 투자기업의 등기부등본 첨부
- 사업자등록증 : 투자기업의 사업자등록증 첨부
- 투자기업확인서 : 투자기업의 투자기업확인서 첨부
- 고유번호증 : 투자기업이 조합, 펀드인 경우 고유번호증 첨부
- SIMS활용동의서 : SIMS활동동의서 첨부

고용현황 : 투자기업의 분기별 고용현황을 입력합니다. (2018.9월 추가)



• 1.12 프로젝트기본(M131)

보고 월에 투자된 프로젝트 투자의 정보가 전송됩니다.

IB CENTER INTERNET BUSINESS CENTER											
<div> <a href="#">홈</a>   <a href="#">공지사항</a>   <a href="#">특정보내기</a>   <a href="#">로그아웃</a>   <a href="#">영역접속</a> </div> <div> <a href="#">회계관리</a>   <a href="#">인사급여</a>   <a href="#">투자관리</a>   <a href="#">일반업무</a>   <a href="#">MyMenu</a> </div> <div> <a href="#">투자관리Top</a> &gt; <a href="#">전자보고</a> &gt; <a href="#">KVIC 통합 월별보고 리스트</a> &gt; <a href="#">KVIC 통합 월보고 리스트</a> </div>											
<div> <div>▶ 프로젝트기본</div> <div>아이비센터KVIC 이용문법</div> </div>											
<div> <div> <div>프로젝트</div> <div> <input type="text"/> <input type="button" value="Q"/> <input type="button" value="검색"/> </div> </div> <div> <div>간체 업데이트</div> <div>KVIC 견출/견출내역조회</div> <div>견출완료 처리</div> <div>복역셀</div> <div>돌아가기</div> </div> </div>											
프로젝트코드	프로젝트명	프로젝트분류	배인제작사명	서브제작사명	유동사	제작지명	총제작금액	순제작금액	홍보비용	프로젝트시작일자	전송여부
test5	테스트	유지업-해외	메인제작사		미정		0	0	0	2017-05-01	N
	유지업 테스트		메인제작사				0	0	0	2018-01-23	N
	영화 지구상상	한국영화-일반	지구상상 제작사		싸이디스,기타		1,000,000,000	50,000,000	0	2016-12-09	N
	테스트기타 프로젝트						0	0	0	2016-12-15	N
test	test		test	2015-01-01			12,312	123	123,123	2015-01-01	N
	제주도 영화 프로젝트	한국영화-일반	제주도 제작사		기타	이승기	0	0	0	2018-03-25	N
	영화_허난		제작사 허난		소박스		0	0	0		N
	씨니		제작사 오				0	0	0		N
	어벤져스	모바일	아이비제작		미정		0	0	0		N
	씨니		(주)토일렉픽처스				0	0	0	2011-05-04	N
<div> <div>Tip</div> <div>                     프로젝트정보는 [투자관리-공트관리-프로젝트코드]에서 입력 된 내용을 끌어오기 합니다.                      프로젝트정보는 내용의 변동이 있을 경우 개별 전송 합니다.                 </div> </div>											

입력방법은 '3.5 프로젝트신청정보(M131)'를 참고하여 주세요.

### 1.13 투자기업 심사역이력 (D101)

- 보고대상 : 보고 월에 투자된 투자기업 심사역 이력이 보고됩니다.
  - 최초투자 시 발굴자, 심사자, 사후관리자 심사역 정보가 보고 되며,
  - 그 이후에는 보고월 중에 사후관리자 이력이 수정된 경우 보고 됩니다.
  - (2018년 3월 중에 사후관리자 이력을 수정했다면 2018년 3월 월 보고시 변경된 사항이 보고 됩니다.)
- 발굴자나 심사자는 ERP에서 수정하여도 VICSR에는 보고 되지 않습니다.

입력방법은 '3.3 심사역 이력관리(D101)'을 참고하여 주세요.

## 1.14 투자계약기본, 투자계약목적명세, 투자거래 (M111, M112, M121)

협회, KVIC 보고대상 조합에서 투자한 회사의 거래내역을 보고합니다. 투자거래 메뉴의 투자정보 (투자ID정보), 투자거래원장의 일부 내역을 보고합니다. 자세한 입력내용은 투자사후관리 메뉴를 참고하여주세요.

- ✓ 보고대상 : 투자유형, 투자유형목적명세, 투자거래 에 대해서는 월 보고시 전체거래정보를 보고하게 되며, (2016년 12월 보고 : 익년 1월7일 보고)까지 과거자료에 대해 관리보수대상 여부, 주목적/특수목적, 감액조치사항, 해외투자확인서(\*)를 모두 확인하고 입력해야 합니다. 그 전까지는 보고필수항목에서 제외하여 보고하며, 2017.1.7일 보고부터는 해당사항을 모두 체크하여 입력되지 않은 경우 전자보고 결과가 오류가 발생합니다.

### 1.14.1 투자정보

[투자관리> 투자사후관리> 투자업체리스트> 투자거래> 투자정보조회]

▶ 투자정보 [보통주] - [투자업체 : (주)YG엔터테인먼트(C20161101)][투자ID : 147] 아이비센터VC 이용문님

보통주	계정(재원)	2011 KIF 아이비 투자조합	투자구분	투자	벤처투자
	신주/구주	신주(신권)	중기청 인정 여부	인정	규약상 인정/불인정
	계약일자	2017-01-13	계정코드/명		
	계약금액	500,000,000	취득주식수	0	
	특수목적투자여부	아니요	특수목적투자여부2		특수목적투자여부3
	주목적투자여부	Y	주목적투자여부2		주목적투자여부3
	보통주 명칭		투자승인액	0	해당투자Round총규모
예약금계좌		종목코드		면세여부	과세
관리보수대상여부	<input checked="" type="checkbox"/> 해당됨		비고		

투자거래원장 자산보관내역 이전 투자ID 조회/수정 저장 돌아가기

▶ 투자정보 [CB] - [투자업체 : 아이비메디(주)(C20140102)][투자ID : 91] 아이비센터VC 이용문님

기본정보	계정(재원)	회사	투자구분	투자	기타
	신주/구주	신주(신권)	중기청 인정 여부	인정	규약상 인정/불인정
	계약일자		계정코드/명		
	계약금액	0	Refixing 수량	0	
	이자율	6 %	만기이율	12 %	연체이율
	만기일자		만기이율조건		
	전환청구기간		전환가	0	
	refixing조건				
	(조기)상환청구기간		상환일자		(조기)상환이율(%)
	(조기)상환청구조건				
	특수목적투자여부		특수목적투자여부2		특수목적투자여부3
	주목적투자여부	N	주목적투자여부2		주목적투자여부3
	CB 명칭		투자승인액	500,000,000	해당투자Round총규모
	이자수납주기		최초이자수납일자		최종이자수납일자
	담보종류		담보조건		
관리보수대상여부	<input type="checkbox"/> 해당됨		비고		

투자거래원장 자산보관내역 이전 투자ID 조회/수정 저장 돌아가기

- ✓ 투자유형별로 입력의 내용이 다소 차이는 있으나 필수 입력 항목은 유사합니다.
- ✓ 투자계정(재원), 투자구분, 신주/구주, 중기청 인정 여부, 계약일자, 계약투자금액, 취득주식수, 관리보수 대상여부를 입력합니다.
- ✓ 최초투자일자 : 계약일자, 최초투자금액 : 계약금액을 각각 입력합니다. (필수)
- ✓ 특수목적투자여부 및 주목적투자여부를 입력합니다. 주목적1/2/3, 특수목적1/2/3은 기존에 GLF보고에만 사용되었으나 현재는 통합으로 변경되었습니다. 주목적1, 특수목적1은 필수입력 항목 입니다.
- ✓ 프로젝트 투자인 경우
  - 신주/구주 체크를 합니다. 보통 '신주' 입니다.
  - 프로젝트 코드 : 이미 등록된 프로젝트 코드 중에서 선택합니다.
  - 문화계정조합에서 투자하는 경우 KVIC 장르유형 선택

프로젝트코드/명	test	Q	test	프로젝트조회	정산일:2015-01-01
----------	------	---	------	--------	----------------

- ✓ 해외투자는 투자ID가 "해외투자"로 선택되어야 합니다. 자세한 사항은 **1.11.3 해외투자**를 참고하여 주세요.
- ✓ 프로젝트 분류 (KVF) : 조합이 "한국벤처투자조합"인 경우 프로젝트분류(KVF)에서 해당 분류를 선택합니다. 월보고의 투자계약기본(M111)에 포함되어 보고됩니다. (투자종류에 관계없이 모두 동일하게 적용됩니다.)

프로젝트 분류 (KVF)	<div>영화</div> <div>공연</div> <div>게임</div> <div>음원</div> <div>전시</div> <div>애니/캐릭터</div> <div>방송콘텐츠</div> <div>유무선콘텐츠서비스</div> <div>출판/만화</div>
---------------	--

- ✓ 신주/구주 : 조합출자는 '신주' 를 선택하고, 조합지분투자는 '구주'로 입력합니다.

### 1.14.2 투자거래

해당 거래내역을 집계하여 보고합니다. 자세한 사항은 투자사후관리 매뉴얼을 참고하여 주세요.

[투자관리> 투자사후관리> 투자업체리스트> 투자거래> 투자거래원장]

The screenshot shows the '투자거래정보' (Investment Transaction Information) form in the IBCENTER system. The form is divided into several sections:

- 투자정보 (Investment Information):** Includes fields for '투자ID' (Investment ID: 185), '투자구분' (Investment Category: 투자), '종가형' (종가형), '인정' (인정), '투자유형' (투자유형), and '우선주' (우선주).
- 거래정보 (Transaction Information):** Includes fields for '거래일자' (Transaction Date: 2018-01-05), '거래종류' (Transaction Type: 투자), '주식수' (Share Count: 500,000), '거래금액' (Transaction Amount: 500,000,000), '해당원금' (Corresponding Original Fund: 500,000,000), '보유잔액' (Holding Balance: 500,000,000), '자금집행일' (Fund Execution Date), '상환회수구분' (Repayment Collection Category), '매수/매도자' (Buyer/Seller), '비고' (Remarks), '계정과목' (Account Item), and '생성일자(생성자)' (Creation Date (Creator)).
- 계정과목 (Account Item):** Includes fields for '차변' (Debit), '대변' (Credit), '수익' (Income), '손익' (Profit/Loss), '회계연도' (Fiscal Year), and '회계연도표생성' (Fiscal Year Table Generation).
- 생성일자(생성자) (Creation Date (Creator)):** Includes fields for '생성일자(생성자)' (Creation Date (Creator)) and '검산일자(검산자)' (Audit Date (Auditor)).

At the bottom of the form, there is a '저장' (Save) button and a '투자정보 조회' (Investment Information Search) button.

- ✓ 최초 투자 : 거래일, 거래종류(투자), 주식수, 거래금액,을 입력하고 [저장] 합니다.
- ✓ **구주 투자 경우 거래처(매도/매수자)정보를 등록합니다.**
  - 다수의 개인으로부터 구주를 인수하는 경우 : 거래처(매도/매수자)명에 지분에 제일 많은 사람과 그 외 몇 명을 기재하고, 사업자번호나 법인번호는 가장 많은 지분을 가진 사람을 대표로 기재합니다.
  - 투자실적자산인정 구주인수유형 중 “개인 및 개인투자조합이 3년이상 보유한 창업자의 신주인수”에 대한 설명 : 개인 및 개인투자조합이 3년이상 보유한 주식 (창업자에게는 신주였지만)을 회사(본계정)에서 매입하는 경우만 구주로 인정하겠다는 의미라고 함 (모태펀드)
  - 매수/매도자가 개인인 경우 사업자번호에 생년월일을 기재합니다.
- ✓ 투자 이외의 거래인 경우 각 입력폼에 맞게 입력합니다.
- ✓ 지분을 계산 : 투자유형이 신주 + “투자” 거래인 경우 투자일이나 투자일 이전일자에 자본금 정보가 저장되어야 지분율이 계산됩니다.
- ✓ **※ 월별보고시 보고대상월에 발생한 거래만 보고됩니다. 대상기간 이전의 거래를 새로이 등록, 수정한 경우 벤처투자종합정보시스템(VICS-R)에서 직접 수정을 해야합니다.**

- ✓ 거래종류가 감액손실인 경우에는 감액손실사유 및 조치사항이 추가 되었습니다.

거래정보			
거래일자	2018-03-15 [거래번호 : 18-0315-0001]		
거래종류	감액손실	거래금액	0
해당원금	300,000,000	손익	-300,000,000
보유잔액	698,999,000 [투자원금 잔액 : 998,999,000]		
외화단위	*해당 투자ID의 투자정보 조회화면에서 입력하세요.		
외화해당원금	0	외화거래금액	0
자금집행일자		외화손익	0
상환회수구분		회수예정일자	
매수/매도자	거래처(매도/매수자)유형 <input type="text"/> 거래처(매도/매수자)명 <input type="text"/> 거래처(매도/매수자)사업자번호 <input type="text"/> 법인(주인)등록번호(KVIC) <input type="text"/>		
감액사유	절하에 의한 감액		
조치사항	지속적인 모니터링 및 회수		

투자거래정보 - [계정 : 2011 KIF 아이비 투자조합] [회사 : (주)YG엔터테인먼트(C20161101)]							
아이비센터VC 이용문님							
<a href="#">돌아가기</a>							
<b>투자정보</b>							
투자ID	139	투자구분	투자	중기청	인정	투자유형	BW
BW명칭		신주/구주	신주(신권)	이자율	0%	만기이율	0%
만기일자	2018-12-31	관리행사가	1,000,000	관리행사기간	2017-06-01 ~ 2017-12-31		
<b>최종거래내역</b>							
거래번호	거래종류	투자액	상환/회수액(원금)	상환/회수액(거래금액)	평가액	보유잔액	손익
2016-12-31	시가평가익	0	0	0	1,000,000,000	2,200,000,000	1,000,000,000
<b>거래정보</b>							
거래일자	2017-04-28 [거래번호 : 17-0428-0001]			거래금액	300,000,000		
거래종류	상환/회수	VICS 거래종류	매각	손익	100,000,000		
해당원금	200,000,000	보유잔액	2,000,000,000 [투자원금 잔액 : 1,100,000,000]				
상환/회수 투자원금	100,000,000	회수예정일자					
자금집행일	* KDB조합의 "투자"거래인 경우 입력						
상환회수구분	매각	처분구분	기타	VICS KOSDAQ	* 국민조합의 "평가"거래인 경우 입력		
매수/매도자	거래처(매도/매수자)유형 증권시장 거래처(매도/매수자)사업자번호 <input type="text"/>			거래처(매도/매수자)명 하나증권 법인(주인)등록번호(KVIC) <input type="text"/>			
비고							
계정과목	차변	대변	손익	회계전표생성			
(*) 해당 투자자산의 계정코드가 비어 있습니다. [투자정보 조회]로 들어가셔서 계정코드를 입력하세요.							
생성일자(생성자)	2017-04-25 17:35:06.0 (이용문)			경신일자(경신자)	2018-02-11 15:46:17.0 (이용문)		
<a href="#">저장</a> <a href="#">취소</a> <a href="#">투자정보 조회</a>							

- ✓ 회수 거래인 경우 처분구분, 매수자매도자유형, 매도매수자명, 매수매도자 사업자등록번호를 입력해야 합니다.
- ✓ VICS 거래종류 : 상환/매각
- "매각"을 선택하면 매수/매도자 정보를 입력합니다.
  - 회수거래의 경우 VICS 거래종류에 따라 VICS 보고서 상환 또는 매각으로 전송됩니다.
  - 매수/매도자가 증권시장, 대주주 및 관계인, 개인/개인투자조합은 사업자번호 필수 제외입니다.
  - 매수자가 증권시장인 경우 거래처명은 증권회사명을 입력합니다.
- ✓ 보고대상 : 투자거래 종류 중 "평가" (시가평가손익, 지분법평가손익) 제외 한 모든 투자거래가 보고됩니다. 감액손실, 환입, 대손, 대손환입은 보고 됩니다. (2018년 1월분 거래부터 적용됩니다)

- ✓ 상환/회수 투자원금 : VICS에는 2018.1월 거래부터 "평가"거래는 반영되지 않습니다.
  - CB, BW 등의 투자의 평가손익이 투자원장에 입력된 경우 투자원금을 관리기 위하여 '상환 회수 투자원금'을 입력 합니다. (평가거래가 없는 경우 해당되지 않으며, 상환회수 투자원금이 비어있으면 해당원금과 동일하게 인식합니다.)
  - CB, BW, 프로젝트투자의 경우 (주식투자를 제외한 투자) 시가평가 거래가 있을 때 평가액을 반영하지 않은 투자원금을 입력합니다.
  - VICS보고시 평가를 제외한 상환회수시 실현 된 손익만 보고됩니다.

▶ 투자거래정보 - [계정 : IBC1호벤처투자조합] [회사 : (주)샘콤(C20161201)]
아이비센터VC 이용문님

[돌아가기](#)

■ 투자정보

투자ID	186	투자구분	투자	증가청	인정	투자유형	CB
CB명칭		신주/구주	신주(신권)	이자율	0%	만기이율	0%
만기일자		전환가	0	전환청구기간	~		

■ 최종거래내역

거래번호	거래종류	투자액	상환/회수액(원금)	상환/회수액(거래금액)	평가액	보유잔액	손익
2017-12-31	시가평가익	0	0	0	50,000,000	550,000,000	50,000,000

■ 거래정보

거래일자	2018-03-15 [거래번호 : 18-0315-0002]						
거래종류	상환/회수	VICS 거래종류	상환	거래금액	600,000,000		
해당원금	550,000,000	손익	50,000,000				
상환/회수 투자원금	500,000,000	[작성 투자원금 잔액 : 500,000,000]		보유잔액	0	[투자원금 잔액 : 0]	
외화단위	*해당 투자ID의 투자정보 조회화면에서 입력하세요.			외화거래금액	0		
외화해당원금	0	손익	0				
자금집행일		* KDB조합의 "투자"거래인 경우 입력		회수예정일자		* 국민조합의 "평가"거래인 경우 입력	
상환회수구분	상환	처분구분	관계인	VICS 관계인			
매수/매도자	거래처(매도/매수자)유형		거래처(매도/매수자)명				
	거래처(매도/매수자)사업자번호		법인(주인)등록번호(KVIC)				
비고							

▶ 투자거래원장 - [계정 : IBC1호벤처투자조합] [회사 : (주)샘콤(C20161201)]
아이비센터VC 이용문님

투자ID	투자구분	증가청	투자유형	투자명	투자액	회수총액	회수원금	평가(감액)	잔액	손익	투자단가	회수단가
186	투자	인정	CB		500,000,000	600,000,000	550,000,000	50,000,000	0	100,000,000		

[거래추가](#) [입력/조회](#) [삭제](#) [재계산](#) [VICS보고용 거래원장](#) [엑셀](#) [돌아](#)

거래번호	거래종류	투자액	상환/회수액(원금)	상환/회수액(거래금액)	평가액	보유잔액	손익	비고
17-0815-0001	투자	500,000,000	0	0	0	500,000,000	0	
17-1231-0002	시가평가익	0	0	0	50,000,000	550,000,000	50,000,000	
18-0315-0002	상환/회수	0	550,000,000	600,000,000	0	0	50,000,000	
합계		500,000,000	550,000,000	600,000,000	50,000,000		100,000,000	

▶ 투자거래원장(평가 미반영[감액,대손 반영])
아이비센터VC 이용문님

계정 : IBC1호벤처투자조합 | 회사명 : (주)샘콤 (C20161201)

[입력/조회](#)

거래번호	거래종류	거래금액	수수료등	주식수	단가	자본금	액면가	보유주식	평균단가	지분율	해당원금	보유원금	손익
17-0815-0001	투자	500,000,000	0	0	0	500,000,000	500	0	0	0.00%	500,000,000	500,000,000	0
18-0315-0002	상환/회수	600,000,000	0	0	0	500,000,000	500	0	0	0.00%	500,000,000	0	100,000,000
합계													100,000,000

### 1.14.3 해외투자의 투자정보, 투자거래

[투자관리> 조합정보> 추가정보]

**▶ 조합정보 - 조합명 :**

기본정보 조합원정보 조합펀드매니저 조합보고서 [돌아가기](#)

**▶ 조합 추가정보** [돌아가기](#)

등록일	<input type="text"/>	산업은행 보고여부	해당됨 <input type="button" value="v"/>
모태펀드 보고여부	해당됨 <input type="button" value="v"/>	KIF 보고여부	해당안됨 <input type="button" value="v"/>
MOAF 보고여부	해당안됨 <input type="button" value="v"/>	등록말소사유	<input type="text"/>
GLF 보고여부	해당안됨 <input type="button" value="v"/>	기금투자	<input type="text" value="0"/>
말소일	<input type="text"/>	총당금	<input type="text" value="0"/>
자체본금	<input type="text" value="0"/>	배당액	<input type="text" value="0"/>
잉여금	<input type="text" value="0"/>	창업지원자금배분	<input type="text" value="0"/>
당기순이익	<input type="text" value="0"/>	외화거래유무	유 <input type="button" value="v"/>
수익배분액	<input type="text" value="0"/>	투자유형 (*)	<input type="button" value="v"/>
관리보수액	<input type="text" value="0"/>		
조합유형 (*)	<input type="button" value="v"/>		

외화거래유무에 "유"로 설정합니다. 투자정보 입력란에 외화항목이 추가됩니다.

[투자관리> 투자거래> 투자정보]

**▶ 투자현황 - 투자업체 :** 이용문님

회사정보 자본금변동

대표자	담당자	심사역(사후관리)	전화번호	팩스번호	설립일	자본금	투자단계	산업분류	투자지역
					2015-10-13	0		기타	해외

기간  ~  [재실행](#)

투자거래원장 투자정보 조회/수정 투자HD 삭제 투자유형 변경(Y) [투자HD 추가](#) [거래추가](#) [계정별집계](#) [복역셀](#) [돌아가기](#)

계정	투자ID	투자구분	중기청	투자유형	투자액	외수액(원금)	평가액	잔액
미래창조	1296	투자	인정	해외투자	2,008,488,940	0	0	2,008,488,940
			합계		2,008,488,940	0	0	2,008,488,940
			합계		2,008,488,940	0	0	2,008,488,940

투자유형에 "해외투자"로 되어있어야 합니다.

- 직접 투자ID를 추가하는 경우에는 "해외투자"를 선택하여야 하며,
- ERP 투자결정프로세스 투자참여계획(조합참여계획)을 이용하여 단계를 거치는 경우 참여계획에 "해외투자"로 체크되어 있어야 투자ID 생성할 때 투자유형이 "해외투자"로 생성됩니다.

[투자관리> 투자사후관리> 투자업체리스트> 투자거래> 투자정보(투자ID정보)]

**▶ 투자참여계획 - [투자회사: 에스기넵콤] [프로세스버전: 0]** 아이비센터VC 이용문님

[추가](#) [삭제](#) [전체조합 추가](#) [보유현금/예금 끌어오기\(Y\)](#) [타기관참여계획](#)

계정	투자유형	신주/구주	투자구분	중기청	투자금액
IBC1호벤처투자조합	CB	신주	투자	인정	300,000,000
			합계		300,000,000

**수정**

계정	투자유형	투자구분	신주/구주 여부	주식수	주당단가	보유현금/예금
IBC1호벤처투자조합	CB	유형변경	<input checked="" type="checkbox"/> 해외투자 해당됨			
		투자	중기청인정	인정		
		신주(신권)				
		주식수		0		
		주당단가		0	투자금액	300,000,000
		보유현금/예금		0		



[투자관리 &gt; 투자사후관리 &gt; 투자업체리스트 &gt; 투자거래 &gt; 투자정보(투자ID정보)]

**투자정보 [해외투자]** - 이용문님

계정(재원)	미래창조	투자구분	투자	투자	투자
투자종류	CB	중기청 인정 여부	인정	규약상 인정/불인정	불인정
신주/구주	신주(신권)	계정코드/명			
최초투자일자	2016-11-29	Refixing 수량	0		
최초투자금액	2,008,488,940				
외화금액	외화단위 HKD	최초투자금액	13,274,000		
이자율	0 %	만기이율	0 %	연체이율	0 %
만기일자		만기이율조건			
전환청구기간		전환가 (외화)	0		
refixing조건					
(조기)상환청구기간		상환일자		(조기)상환이율(%)	0 %
(조기)상환청구조건					
특수목적투자여부	아니오	특수목적투자여부2		특수목적투자여부3	
주목적투자여부	N	주목적투자여부2		주목적투자여부3	
해외투자 명칭		투자승인액	2,008,488,940	해당투자Round총규모	0
이자수납주기		최종이자수납일자		최종이자수납일자	
담보종류		담보조건			
관리보수대상여부	<input type="checkbox"/> 해당됨	비고			

- ✓ 투자정보 입력항목은 다른 투자유형과 동일합니다. 투자계정, 투자구분, 투자종류, 신주/구주, 중기청인정여부, 최초투자일자(계약일자), 최초투자금액(계약금액), 외화단위, 외화투자금액, 특수목적투자여부123, 주목적투자여부123을 입력하고 [저장]을 클릭합니다.
- ✓ 현재 외화단위는 USD, CNY, USD, JPY, HKD, EUR이 기본으로 세팅되어 있는데, 다른 외화로 투자한 경우에는 아이비센터로 연락주세요.

[투자관리 &gt; 투자사후관리 &gt; 투자업체리스트 &gt; 투자거래 &gt; 투자거래원장]

**투자거래정보 - [계정 :** 이용문님

투자ID	1296	투자구분	투자	중기청	인정	투자유형	해외투자/CB
------	------	------	----	-----	----	------	---------

**거래정보**

거래일자	2016-11-29 [거래번호 : 16-1129-0001]						
거래종류	투자	거래금액	2,008,488,940				
해당원금	2,008,488,940	손익	0				
외화단위	HKD *해당 투자ID의 투자정보 조회화면에서 입력하세요.	외화거래금액	13,274,000				
외화해당원금	13,274,000	외화손익	0				
자금집행일자	2016-11-29 * KOFC조합의 "투자"거래인 경우 입력						
상환회수구분		처분구분		통합 KVIC		KOFC	
비고							
계정과목	차변	대변	손익				
	수수료	거래세	회계전표생성				
(*) 해당 투자자산의 계정코드가 비어 있습니다. [투자정보 조회]로 들어가셔서 계정코드를 입력하세요.							
생성일자(생성자)	경신일자(경신자)						
첨부[해외투자증명서]	<input checked="" type="checkbox"/> 해외투자신고서, 미래창조조합.pdf						
첨부파일	파일첨가						

저장 투자정보 조회

- ✓ 투자거래의 경우 해외투자는 한화, 외화금액으로 모두 보고하는 것으로 변경되었습니다.
- ✓ 해외투자는 투자ID가 "해외투자"로 선택되어있으면 외화단위, 외화거래금액을 입력하는 란이 표시됩니다.
  - 해외투자는 투자금이 지출된 월에 월보고 시 "해외투자증명서"를 첨부하여 보고하여야 합니다. (매 투자건 별로 해외투자증명서를 등록합니다.)
  - 해외투자증명서는 은행에서 발급하며, 기존에 벤처투자협회에 보고하던 것과 동일합니다.
  - 해외투자증명서를 첨부하지 않을 시 월보고에 검증오류가 발생하오니 꼭 추가하여 주세요.
- ✓ 만약 해외투자인데 다른 투자로 잘못 등록한 경우 아이비센터로 문의주세요.

## 기타보고(모태출자조합)

기타보고는 모태펀드 출자조합에 한하여 보고합니다. 모태펀드에서 지정한 수시보고 사항이 발생하면 기한 내에 해당 메뉴에서 직접 입력하여 LP로 전송합니다.

\* 기존의 분기보고 메뉴는 모태펀드에서 ERP를 통하여 전자보고를 받지 않습니다. 통합시스템의 메뉴를 확인하시거나 모태펀드에 문의하여 주세요.

### 2.1. 수시보고

KVIC 보고대상 조합의 운용사, 조합운용, 투자업체, 기타의 변동사항이 생겼을 때 보고합니다.

수시보고는 해당 시점에서 바로 작성하여 보고해야 하는 내용입니다.

“투자관리> 투자사후관리> 전자보고> 통합전자보고(KVIC,KVCA)>수시보고”

투자관리Top > 전자보고

**KVIC 수시보고 리스트** 아이비센터VC 이용문님

재원  보고일자  ~  검색

추가 입력/수정 삭제 KVIC 전송/전송내역조회 돌아가기

보고일자	재원	보고사항요약	전송상태	전송일자	전송자
2016-09-05	아이비초기기업전문투자조합	테스트 보고입니다.	미제출		

**Tip** 전송상태는 **제출**로 되어야 KVIC에서 확인 할 수 있는 상태가 된 것입니다.

IB CENTER INTERNET BUSINESS CENTER

회계관리 | 인사급여 | 투자관리 | 일반업무 | MyMenu

투자관리Top > 전자보고

**KVIC 수시보고 리스트** 아이비센터VC 이용문님

재원  보고일자  ~  검색

추가 조회/수정 삭제 KVIC 전송/전송내역조회 엑셀 돌아가기

보고일자	발생일자	재원	보고사항요약	전송상태	확정여부
2017-09-20	2017-09-20	아이비초기기업전문투자조합	dfadgadfasdfasd	미제출	접수
2016-11-17	2016-11-15	아이비초기기업전문투자조합	213123123123	미제출	
2016-11-16	2016-11-16	아이비초기기업전문투자조합	1234	미제출	
2016-11-15	2016-11-15	아이비초기기업전문투자조합	test	미제출	

수시보고사항에 대한 요약

수시보고사항요약

투자업체  (\*)투자업체 관련 보고인 경우 해당 투자업체를 선택하세요.

대표펀드매니저

준법감시인

첨부파일  파일찾기

파일찾기

화면출력 저장

## ✓ 수시보고 :

- 추가버튼을 누르면 입력화면으로 이동합니다.
- 재원을 선택하고 보고일자를 입력합니다. (보고일자 입력시 동일한 일자에 동일 조합은 1 건씩만 전송할 수 있습니다.)
- 상황발생일자 : 해당보고건의 실제 발생일을 입력합니다.
- 보고사항 yes/no 체크를 하고 수시보고사항에 해당 요약사항을 입력하여 저장합니다. (2000자 까지 입력 가능)
- 투자업체 : 화면의 돋보기모양을 눌러 검색, 선택합니다. 수시보고 대상내용이 투자업체와 관련된 경우 꼭 입력해야 합니다.
- 대표펀드매니저 : 화면의 돋보기모양을 눌러 대표펀드매니저를 검색, 선택합니다. 대표펀드매니저는 해당 조합의 대표펀드매니저로 등록된 심사역이 리스트에 나타납니다.
- 준법감시인 : 텍스트로 직접 입력합니다.
- 첨부파일 : 전송 할 파일이 있는 경우 파일을 첨부하여 전송합니다.
- KVIC 전송/전송내역조회 : 수시보고 내용 작성이 완료되면 [KVIC 전송/전송내역조회] 버튼을 누릅니다. 전송처리 절차는 KVIC 전송처리절차를 확인해 주세요..
- 보고사항은 KVIC에서 신규항목으로 지정한 항목만 보고할 수 있습니다.

## ✓ 전송 후 수정

- KVIC 전송후 전송상태가 "제출"이 되면 VICS에서 바로 확인이 가능합니다.
- 확정여부가 "접수" 인 경우 모태펀드 담당자가 확인을 했다는 의미로, 이 상태에서는 재전송이나 내용수정이 불가능합니다.
- 재전송 해야하는 경우 모태펀드 담당자가 "접수" 상태를 풀어주어 ERP에 반영되면 내용 수정 및 재전송이 가능합니다.

## 2.2 반기보고

KVIC 보고대상 조합의 보고서를 전송합니다.

“투자관리> 투자사후관리> 전자보고> 통합전자보고(KVIC,KVCA)> 반기보고”

홈 | 공지사항 | 복지보내기 | 로그인 | 원격접속 |

**IBC CENTER**  
INTERNET BUSINESS CENTER

회계관리 | 인사급여 | 투자관리 | 일반업무 | MyMenu

투자관리Top > 전자보고

**KVIC 반기보고 리스트** 아이비센터VC 이용문님

추가 | 입력/수정 | 삭제 | 돌아가기

연도	구분	재원	첨부파일	전송상태
2016	온기	2011 KIF 아이비 투자조합		미제출
2016	온기	아이비초기기업전문투자조합		미제출
2016	상반기	아이비초기기업전문투자조합	초기기업 펀드 2016 영업보고서.docx	미제출

**반기보고** 아이비센터VC 이용문님

KVIC전송/전송내역조회 | 돌아가기

보고연도: 2018 | 보고구분: 상반기  
상반기  
상반기  
온기

추가 | 삭제

재원	첨부파일
재원	
첨부 파일	파일찾기   파일찾기

저장

### ✓ 반기보고 등록

- ① [추가] 를 클릭합니다.
- ② 반기보고 화면에서 보고연도, 보고구분 (상반기/온기) 선택 합니다.
- ③ 재원을 선택하고 첨부파일을 등록하고 저장을 합니다.

✓ KVIC 전송 : 보고 파일 등록 후 KVIC/전송내역조회를 클릭하여 전송합니다.

✓ 조회 : 조회할 연도와 재원을 선택하고 [입력/수정]을 합니다.

✓ 삭제 : 전송한 파일은 삭제할 수 없습니다.

✓ 첨부파일 제한 : 파일명은 한글50글자 이내로 입력합니다. 업로드 가능한 파일확장자는 xls, xlsx, doc, docx, ppt, pptx, txt, hwp, pdf, jpg, png, jpeg, gif, bmp, zip, tif, tiff, dsd, xlsx, dat 입니다

## 2.3 투심보고 및 투자계약서 (투자회사 등록 포함)

KVIC 보고대상 조합에서 투자업체 투자심사 개최 전 일정보고와 개최 후 결과보고, 투자계약서를 전송합니다.

### 2.3.1 회사정보 등록

(0) 투자기업의 투자기업확인서 다운로드 2017.5부터 “투자기업 확인서” 첨부는 필수항목에서 제외되었습니다. (첨부하지 않아도 VICS 보고 가능합니다.)

투자기업 확인서 서식을 다운로드 받을 수 있습니다.

통합전자보고> 서식다운로드> 투자기업 확인서 혹은 KVIC의 통합전자보고 사이트에서 다운로드가 가능합니다.

통합 전자보고(KVIC, KVCA)	
<ul style="list-style-type: none"> <li>월별보고</li> </ul>	
<ul style="list-style-type: none"> <li>기타보고(모태출자조합)                             <ul style="list-style-type: none"> <li>수시보고</li> <li>투심보고 및 투자계약서</li> <li>조합원 총회 관리      - 프로젝트 회수정산보고서</li> <li>관리보수 지급내역      - 성과보수 지급내역</li> <li>투자자금 실사보고 ( 보고리스트 / 대상 회사 리스트 )</li> <li>출자금납입요청계획</li> </ul> </li> </ul>	
<ul style="list-style-type: none"> <li>수시보고                             <ul style="list-style-type: none"> <li>운용기관 주식정보관리      - 운용기관 인력정보</li> <li>투자기업신청정보      - 프로젝트신청정보</li> <li>심사역미력관리</li> </ul> </li> </ul>	
<ul style="list-style-type: none"> <li>월별보고 관리 입력사항                             <ul style="list-style-type: none"> <li>차입금보증내역</li> </ul> </li> </ul>	
<ul style="list-style-type: none"> <li>서식다운로드                             <ul style="list-style-type: none"> <li>투자기업확인서</li> <li>개인(신용)정보 수집활용 및 제3자 제공 동의서</li> </ul> </li> </ul>	

### (1) 투자업체 등록

투자관리 Top	
투자결정관리	투자사후관리
<ul style="list-style-type: none"> <li>투자업체 등록</li> <li>투자검토중인 회사정보</li> </ul>	<ul style="list-style-type: none"> <li>투자회사 리스트</li> <li>회사별 투자현황</li> <li>투자업체 보고사항</li> <li>계정별 투자현황</li> </ul>

투자검토중인 회사정보 - 회사명 : 고려비타민(주)(C20170801)		아이비센터VC 이용문법	
투자업체	투자업체 ID C20170801	회사명	고려비타민(주)
● 법인등록번호(※)	111111-111111	● 기업분류(※)	법인
● 사업자등록번호(※)	111-11-11111	중복확인	해 외업체 사업자번호 부여(KVIC) KDB 해외업체 사업자번호 : (KDB 심사역에게 부여받아야 합니다)
● 대표자(※)	김정호	설립자 해당됨	대표자 생년월일
● 설립일자(※)	2017-08-17	지분법적용대상	해당됨
● 우편번호(※)	13020	우편번호	상세 주소1(※)
상세 주소2(※)	우리동 벤처빌딩		서울 성북구
● 납입자본금(※)	200,000,000 원	직원수	0
● 결산월(※)	12월	대표 전화번호	
● 담당자명(※)/직위		● 담당자 전화(※)/휴대전화	
● 담당자 Email(※)			
● 표준산업분류코드(※)			
● 표준산업분류코드(신)(※)	62090	기타 정보 기술 및 컴퓨터 운영 관련 사	
산업분류(GLF)		상장구분	비상장
● 국가코드/명(※)	KR	국가코드(KIF, GLF)	KIF: 한국 GLF: 한국
투자지역	국내	국내지역 구분	소재지
기업규모	중소기업	● 자산건전성(※)	
● 4차 산업혁명 분야(※)		● 여성기업여부(※)	해당됨
● 기업 구분(인증기업구분)(※)		벤처지정기간	
벤처유형		종목	업종
업태	업종		
● KVIC CompanyID	_00099	고려비타민(주)	KVIC회사명 변경
투자검토개시일	2017-08-17	예상판당일자	
● 주요제품(item)(※)	업종		

표준산업분류코드	64209	기타 투자기관	표준산업분류상세	해당없음
----------	-------	---------	----------	------

- ✓ 투자관리> 투자업체등록을 클릭하여 투자회사명, 설립연도, 대표자등 정보를 입력하고 [코드자동부여저장]을 클릭합니다. 투자업체 ID가 생성됩니다.
- ✓ 신규업체등록 시 최소입력 항목은 회사명, 대표자, 투자검토개시일(모태 보고사항은 아니나, 시스템관리목적으로 입력) 입니다. 알고있는 정보가 제한적이라면, 우선 이 세가지 정보를 입력하여 투자회사를 등록할 수 있으며, 투자심의일정 전송 전에 필요한 정보를 모두 입력하여주세요.
- ✓ 투심일정보고시 필요항 필수정보는 회사명, 기업분류, 납입자본금, 대표이사, 사업자번호, 법인번호, 설립일자, 국가코드/명, 업종(=표준산업분류코드), 기업구분, 여성기업여부, 주요제품, 주소(우편번호), 4차산업혁명분야, 자산건전성, 직원수입니다.
- ✓ 투자회사 저장되면, 아래 그림과 같이 LP보고용 회사코드 필드가 생성되는데, **KVIC회사코드**에서 **[KVIC코드 신규생성]** 버튼을 클릭하여주세요. (단, 벤처캐피탈협회에만 보고하는 조합에서 투자하는 기업은 KVIC CompanyID를 등록하지 않습니다.)

KVIC CompanyID	_00025	주식회사 무한도전
KIF CompanyID		KIF코드 신규생성
GLF CompanyID		GLF코드 신규생성

기업분류는 법인, 개인, 조합, 문화산업전문회사 중에서 선택하는데, 필수입력 항목이 다릅니다. 아래 설명을 참고하여 조합, 개인인 경우 입력항목을 확인합니다.

- 기업분류가 "조합"인 경우 : 표준산업분류코드가 [64209]기타투자기관, [66199]그외 기타 금융지원서비스업 인 경우 표준산업분류상세를 선택하여야 합니다. (KVIC통합보고만 해당됨 다른 LP는 이전과 동일)  
(표준산업분류상세 : 창업투자조합, 한국벤처투자조합 KVF, PEF, 농식품투자조합, 기타투자조합)
- 기업분류가 "개인"인 경우 : 대표자 생년월일, 대표 전화번호
- 기업분류가 "법인"인 경우 : 결산월, 자산건전성
- 기업분류가 "문화산업전문회사"인 경우 : "설립전 해당됨" 체크항목이 나타납니다. 문전사가 설립전인 경우 체크하면 전자보고시 필수체크 항목을 일부로 제한합니다. (문전사가 설립된 상태에서 보고하는 경우 일반 법인과 동일하게 취급합니다.)

기업분류	문화산업전문회사 ▼	<input type="checkbox"/> 설립전 해당됨
------	------------	----------------------------------

한번 보고된 투자기업의 사업자번호, 법인번호는 수정할 수 없습니다. 만약 입력오류로 수정을 해야하는 경우 아이비센터로 연락하여 LP쪽으로 변경하는 절차를 거쳐야 합니다.

투자기업이 M&A된 경우에는 투자사후관리 매뉴얼을 참고하여 처리합니다.

- 4차산업 혁명 : 투자업체의 4차산업혁명 분야를 선택합니다. 리스트에 해당하는 분류가 없는 경우 "해당사항없음"을 선택하고 [2단계입력]에서 해당사항을 체크하거나 입력합니다.

4차 산업혁명 분야(+)	핀테크 ▼
	드론/무인기(Drone) 자율주행차 스마트카 스마트팜 차세대 배터리

4차 산업혁명 분야(+)	해당사항없음 ▼	2단계 입력 [ 2단계 : 4차산업혁명분야 해당없음인 경우 필수 ]
---------------	----------	---------------------------------------

4차 산업혁명 2차선택 - Chrome			
기타 분야 키워드(복수 중복 선택 가능)			
4차 산업 / IT	<input type="checkbox"/> 개인보안	<input type="checkbox"/> 국방기술	<input type="checkbox"/> 규제대응 솔루션
	<input type="checkbox"/> 나노기술	<input type="checkbox"/> 네트워크기술	<input type="checkbox"/> 도시재생
	<input type="checkbox"/> 모바일업	<input type="checkbox"/> 무선기기	<input type="checkbox"/> 반도체
	<input type="checkbox"/> 반라동식물 관련기술	<input type="checkbox"/> 사이버보안	<input type="checkbox"/> 센서
	<input checked="" type="checkbox"/> 인포테인먼트	<input type="checkbox"/> 전기통신기술	<input type="checkbox"/> 차량/이동수단 기술
바이오 / 화학	<input type="checkbox"/> 친환경차	<input type="checkbox"/> 푸드테크	<input type="checkbox"/> 플랫폼비즈니스
	<input type="checkbox"/> 항공우주	<input checked="" type="checkbox"/> 해양산업	<input type="checkbox"/> 환경기술
	<input type="checkbox"/> 단백질의약품	<input checked="" type="checkbox"/> 바이오위탁생산	<input type="checkbox"/> 환경친화적 생산
	<input type="checkbox"/> 백신	<input type="checkbox"/> 생명공학연구	<input type="checkbox"/> 생체인식기술
	<input type="checkbox"/> 생체정보기술	<input type="checkbox"/> 세포기반치료제	<input type="checkbox"/> 약물전달체계
3차 산업	<input type="checkbox"/> 유전자치료제	<input type="checkbox"/> 유전자재조합기술	<input type="checkbox"/> 일반의약품
	<input type="checkbox"/> 임상/비임상연구개발	<input type="checkbox"/> 전문의약품	<input type="checkbox"/> 정형/물리치료
	<input type="checkbox"/> 제네릭 의약품	<input type="checkbox"/> 진단의약품	<input type="checkbox"/> 코스메슈티컬
	<input type="checkbox"/> 한방제	<input type="checkbox"/> 혈액제제	<input type="checkbox"/> 화장품
	<input type="checkbox"/> 화학제품		
1, 2차 전통 산업	<input type="checkbox"/> IT 소프트웨어	<input type="checkbox"/> IT 하드웨어	<input type="checkbox"/> 게임
	<input type="checkbox"/> 광고	<input type="checkbox"/> 교육	<input type="checkbox"/> 금융
	<input type="checkbox"/> 도매업	<input type="checkbox"/> 디자인	<input type="checkbox"/> 라이프스타일
	<input type="checkbox"/> 마케팅	<input type="checkbox"/> 무역	<input type="checkbox"/> 물류
	<input type="checkbox"/> 미디어콘텐츠	<input type="checkbox"/> 방송	<input type="checkbox"/> 보안관련기술
직접입력	<input type="checkbox"/> 부동산	<input type="checkbox"/> 소매업	<input type="checkbox"/> 숙박
	<input type="checkbox"/> 스포츠	<input type="checkbox"/> 엔터테인먼트	<input type="checkbox"/> 여행레저
	<input type="checkbox"/> 요식업	<input type="checkbox"/> 운수	<input type="checkbox"/> 유아동산업
	<input type="checkbox"/> 유통	<input type="checkbox"/> 전문서비스	<input type="checkbox"/> 전자상거래
	<input type="checkbox"/> 출판	<input type="checkbox"/> 컨설팅	<input type="checkbox"/> 특허
직접입력	<input type="checkbox"/> 해운		
	<input type="checkbox"/> 건설/엔지니어링	<input type="checkbox"/> 광업	<input type="checkbox"/> 기계
	<input type="checkbox"/> 농업	<input type="checkbox"/> 소비재	<input type="checkbox"/> 수산업
	<input type="checkbox"/> 식료품	<input type="checkbox"/> 에너지	<input type="checkbox"/> 원자재
	<input type="checkbox"/> 인프라	<input type="checkbox"/> 임업	<input type="checkbox"/> 전자제품
직접입력	<input type="checkbox"/> 종이/목재/가구	<input type="checkbox"/> 직물	<input type="checkbox"/> 패션/의류/잡화
	<input checked="" type="checkbox"/> 직접입력	<input type="text" value="없으면 직접입력"/>	
	<input type="button" value="선택"/>	<input type="button" value="닫기"/>	



**첨부파일 등 등록안내가 다음페이지에 이어집니다.**

(2) 투자기업정보의 기업분류 선택 및 투자기업 첨부파일 등록

회사정보의 “법인여부” 항목이 기업분류로 변경되었습니다. ① 투자관리> 투자결정관리> 검토중 인회사리스트> 회사정보 조회/입력, ② 투자결정프로세스의 [투자업체등록] 메뉴에서 기업분류 및 첨부파일을 등록합니다.

“투자관리> 투자결정관리> 검토중인회사리스트> 회사정보 조회/입력” : 모태펀드 보고대상 조합

The screenshot shows the IBCENTER (INTERNET BUSINESS CENTER) portal. The top navigation bar includes links for 회계관리, 인사급여, 투자관리, 일반업무, and MyMenu. The main content area is titled "투자검토중인 회사정보 - 회사명 : 주식회사 무한도전(guest)". Below this, there's a form for company registration. The form includes fields for 투자업체, 법인등록번호, and 대표자. A red box highlights the "기업분류" (Company Classification) dropdown menu, which is currently set to "개인" (Individual). Another red box highlights the "첨부파일" (Attachment) section, which lists files like "법인등기부등본" (Corporate Registration Certificate) and "사업자등록증" (Business Registration Certificate). The form also includes a section for "SPC업체여부" (SPC Company Status) and a "저장" (Save) button.

“투자관리> 투자결정관리> 검토중인회사리스트> 투자결정프로세스> 투자업체등록”

“투자관리> 투자사후관리> 투자회사리스트> 회사정보 조회> 기본정보” : 협회보고대상 조합

투자회사정보 - 회사명 : 주식회사 무한도전(sansoo) 아이비센터VC 이용문님

기본정보 재무정보 인사정보 주주정보 history 투자결정자료실 투자거래 업체검색: sansoo [찾기] [돌아가기]

**관련 정보**

주가: 공모가 0 최근종가 0 최근종가일자 [선택]  
주식보유: 입고증권사 및 주식보유형태는 투자ID별로 관리되므로 해당 투자거래의 [투자정보 조회/수정]에서 입력하세요.  
감액기업: 감액기업여부 : 해당안됨  
기타: 최초발굴자(v) [최초발굴자 입력/조회]  
최초심사자(v) [최초심사자 입력/조회]  
사후관리자(v) [사후관리자 입력/조회]  
M&A 상대회사 (\*): 회사 ID/회사명 C20100902 테스트회사 11 피합병회사 : 허난유한회사(C20150503)  
(\*) 현 투자회사의 주식과 교환되는 주식을 발행한 회사이거나 합병하는 회사를 의미함  
주요검토현황: ddddddcccccc  
기타 정보: 상장구분(\*,v) [거버소]  
국가코드/명(\*,v) AO [양글라] 국가코드(KVIC,KIF) 한국  
투자지역(\*,v) 국내 [국내지역 구분] 소재지 [소재지]  
첨부파일[법인등기부등본] [X] KVIC교육자료2016-KB.pptx  
첨부파일[사업자등록증] [X] 전자보고관련변동사항.docx  
첨부 파일: [파일찾기] [파일찾기]

[저장] [취소] [추가정보] [화면출력]

- ✓ 기업분류는 개인, 법인, 조합, 문화산업전문회사 중에서 선택합니다. 문화산업전문회사인 경우, "SPC업체여부"에 "예"로 선택합니다.
- ✓ 해외기업은 회사등록 후에 [사업자번호 부여(해외업체)]를 클릭하면, B로 시작하는 해외업체번호가 생성됩니다.

각 기업분류에 따라 필수 서류 및 필수 항목이 달라집니다. 아래 표를 참고하여 첨부파일을 등록하여 주세요.

기업분류	필수 항목 (회사정보)	필수 첨부서류
개인	사업자등록번호	사업자등록증
법인	법인등록번호, 사업자등록번호	사업자등록증, 법인등록증
조합	고유번호(사업자등록번호에 입력)	고유번호증
문화산업 전문회사		

**참고 :** 투자기업의 첨부파일 등록시점 및 전송

모태펀드 출자펀드	그 외의 협회보고대상 펀드
<ul style="list-style-type: none"> <li>투자심사 일정 보고 시 첨부파일을 등록하고, 전송한다.</li> </ul>	<ul style="list-style-type: none"> <li>최초 투자집행 거래가 있는 달의 월 보고 시 첨부파일을 등록하고, 월보고시 같이 전송한다.</li> </ul>

\* 앞으로 일정보고를 하거나 최초 투자거래가 발생하는 투자회사에 첨부파일을 등록합니다. 이미 투자가 완료된 투자업체 중에서 상호변경, 폐업 두 가지 보고사항이 발생한 경우에만 첨부파일을

등록하여 전송합니다.

**※ 해외기업의 기업정보 등록**

회사명, 사업자등록번호 (해외업체 사업자번호부여KVIC), 설립일자, 우편번호(99999), 주소, 표준산업분류코드(신), 투자지역 : "해외", (첨부파일) 법인등기부등본  
사업자등록번호는 [해외업체 사업자번호부여]를 클릭하여 생성된 B로 시작하는 10자의 코드입니다.

## [필수 체크 항목]

필수 입력항목	국내기업					해외
	개인	법인	문전사 (설립후)	문전사 (설립전)	조합	법인
기업명	○	○	○	○	○	○
국가	○	○	○	○	○	○
기업분류	○	○	○	○	○	○
문전사 설립여부				설립 전 체크 한 경우		
법인등록번호		○	○	X		
사업자등록번호	○	○	○	X	○ (고유번호)	
설립일	○	○	○	X		○
폐업일						
벤처기업(인증기업)구분	○	○	○	X		
여성기업여부	○	○	○	X		
업종	○	○	○	X		○
주요제품명	○	○	○	○		○
주소(우편번호)	○	○	○	X		○ (99999)
개인생년월일	○					
전화번호	○					
결산월		○	○	X		
자산건전성		○	○	X		
4차산업혁명분야	○	○	○	○	○	○
첨부파일						
법인등기부등본		○	○	X		○ (해당하는서류)
사업자등록증	○	○	○	X		
투자기업확인서						
고유번호증	-				○	
기타						

## 필수체크 시점

- 투자심사보고 : ERP메뉴에서 “투자검토중인 회사정보” 메뉴의 기업정보가 반영됩니다.  
(KVIC CompanyID(KVIC코드)가 부여된 투자회사만 검증)
- 월 보고 : ERP 메뉴에서 “투자회사정보” 메뉴의 기업정보가 반영됩니다.



(1) 투자심사 일정 등록 및 기본정보 등록

- ✓ 투자심사 리스트에서 [투자심사등록] 버튼을 클릭하여 해당 팝업에서 보고하고자 하는 업체 및 버전을 선택하여 아래 입력 페이지도 이동합니다.

✓ 투자업체정보

- 회색 부분은 투자회사정보에 입력된 정보가 끌어옵니다.
- 회사명, KVIC보고회사코드, 기업분류, 자본금, 대표이사, 사업자번호, 법인번호, 사업자번호, 법인번호, 설립일자, 국가코드, 업종은 투자회사정보에 입력된 정보를 끌어옵니다.
- 해당정보가 공란이면 [헤더저장]시 에러가 발생하오니 회사기본정보에서 수정합니다.  
( 회사정보 경로 : "투자관리> 투자검토중인회사정보> 투자업체선택> 회사정보)
- 담당심사역, 외부전문가를 입력합니다. 담당심사역은 심사역코드에 등록된 사원에 한하여 선택할 수 있습니다.
- 만약, 신규 입사한 심사역이 담당심사역이라면, 사원등록 및 심사역에 대한 정보입력, 개

인신용정보이용동의서 첨부파일이 등록되어야 합니다. 관련 매뉴얼(3.4 운용기관 인력정보)을 참고하여 주세요.

- 공동GP 혹은 타운용사 심사역 인력을 "담당심사역"으로 보고할 수 있습니다. 단 타운용사정보, 심사역 정보 등록이 선행되어야 합니다 (3.4 운용기관 인력정보 [참고] 공동GP 및 타운용사 심사역 보고 를 참고하여 주세요.)

※ KIVC전송/전송내역조회를 실행할 때 담당심사역의 KVIC 코드 부여여부, 소속운용사 저장 여부를 검증합니다.

- 문서일자를 입력하고 **[Header저장]**을 눌러 문서를 생성합니다. 보고번호가 생성되어 투심일정 상세보고사항을 등록할 수 있습니다.
- 만약 오류가 발생할 시 팝업창에 나오는 안내대로 보고필수항목이 모두 등록되었는지 확인하여 주세요. 회사정보는 투자검토중인회사정보> 회사정보에서 입력합니다.

#### ✓ 투자업체가 SPC인 경우

- "SPC업체여부"에 체크하고, 추가입력항목을 등록합니다.
- 제작사, 제작사명, 대표이사, 자본금, 사업자번호, 설립일자 입력
- 기존에 SPC에 투자하는 경우 제작사코드를 등록해야 했으나, 통합시스템에서는 별도로 제작사코드를 등록하지 않습니다.

## (2) 계정(재원)별 투자내역

The screenshot shows a web application interface for managing investments. At the top, there is a table with columns: 번호 (No.), KVIC번호 (KVIC No.), 재원 (Source), 투심일자 (Investment Date), 투심시간 (Investment Time), and 총투자액 (Total Investment Amount). The first row shows an investment with KVIC번호 'ibcv000016' and 재원 '아이비초기기업전문투자조합'.

Below the table, there is a form titled '일반정보/첨부파일' (General Information/Attachments). The form has several sections:
 

- 재원 (Source):** 아이비초기기업전문투자조합 [투자참여ID: 46]
- 투심일자/시간 (Investment Date/Time):** 2016-10-10, 15 시 30 분. There is a '투심장소' (Investment Location) dropdown set to '당사 대회의실'.
- 첨부파일 [투심보고서] (Attachments [Investment Report]):** A list showing '테스트\_투심보고서.ppt'.
- 첨부 파일 (Attachments):** Two dropdown menus for selecting report types (currently set to '투심보고서') and buttons for '파일찾기' (Find File).

 At the bottom of the form is a '저장' (Save) button.

#### ✓ 재원추가

- **[추가]** 버튼을 클릭합니다.
- 공동투자의 경우 각각의 재원의 일정보고를 등록합니다. [추가] 버튼을 클릭하여 재원에 따른 정보를 입력합니다.
- 삭제 : 삭제할 라인을 선택하고 삭제버튼을 누르면 해당 계정라인이 삭제 됩니다. 만약 첨부파일이 등록되어 있다면, 첨부파일을 삭제하여야 합니다.

#### ✓ 투자심사 일반정보/첨부파일

- 계정[재원]을 선택하고 투심일자 및 투심장소, 첨부할 파일을 선택하고 저장합니다.

- 첨부파일은 구분을 선택하고 파일을 저장합니다.  
 . 만약 구분을 선택하지 않거나, 투심보고서 인데, 준법감시보고서를 선택하면 전자보고서 선택된 항목으로 보고되어 검증오류가 발생하오니 바르게 선택하여주세요.  
 . 첨부파일 항목을 변경하려면, 파일을 삭제하고, 다시 업로드 하여주세요.
- 저장이 되면 "투심정보"를 입력할 수 있습니다.

✓ 투심정보

- 투심정보 탭을 누르고 해당건의 투자유형을 선택하고 내용을 입력합니다.
- 투자유형 선택에 따라 입력 항목이 달라질 수 있습니다.
- 투자금사용목적입력이 "해당없음"인 경우에 투자금실사시기, 투자금사용목적여부, 위반시 제재방안, 대상거래인지방안, 대상거래처리방안이 "해당없음"으로 선택합니다. 선택하지 않으면 저장할 때 "해당없음" 혹은 "아니오"로 저장됩니다.

The screenshot displays the '투심정보' (Investment Information) tab in the IBCVC system. The form contains several sections for inputting investment details. A red box highlights the '투자금사용목적여부' (Investment Purpose) section, which is currently set to '해당없음' (None). A red arrow points to the '프로젝트조회' (Project Search) button in the right sidebar, which is used to search for projects by KVC code.

✓ 프로젝트 투자 일정정보

- 프로젝트투자는 "프로젝트코드" 를 선택합니다. 등록방법은 매뉴얼 "3.5 프로젝트내역"을 참고하여 주세요.
- 일정정보에 필요한 프로젝트 정보가 누락된 경우 [프로젝트조회]를 클릭하여 나타나는 팝업창에 누락된 필요항목을 입력하고 [저장] 한 뒤 일정정보가 가능합니다.
- 프로젝트 유형에 따라 프로젝트시작일자, 유통사, 제작자의 명칭이 다르게 표현됩니다. 일정정보사항 입력 후 [KVIC전송/전송조회]를 클릭할 때 오류메세지가 나타난다면, 아래 표를 참고하여 프로젝트코드에서 해당 내용을 수정하여 주세요.

프로젝트유형	프로젝트 유형에 따른 명칭		
	프로젝트개시일자	제작자	유통사
영화	개봉일	감독	배급사



공연	공연시작일	아티스트	공연장
게임	유료화개시일	제작자	퍼블리셔
음원	발매일	아티스트	유통사
전시	전시시작일자	아티스트	유통사
애니/캐릭터	개봉일/방영일	감독	배급사/방송사
방송콘텐츠	방영일	감독	방송사
유무선콘텐츠서비스	서비스개시일	제작자	유통사
출판/만화	출판일/서비스개시일	작가	출판사
패션	런칭일	디자이너	제조사
문화기술(CT)	발매일	제작자	배급사/유통사
디지털기술개발	서비스개시일/출판일	기획자	배급사/유통사
기타 영화/문화	공연일/발매일/서비스개시일	아티스트	배급사/유통사
교육	서비스개시일/출판일	기획자	배급사/유통사
정보	서비스개시일/출판일	기획자	배급사/유통사
그 외	서비스개시일	기획자	배급사/유통사

### (3) 투자심사 KVIC 전송

Header 저장

KVIC전송/전송내역조회

회사코드/명: C20150811
주식회사 무한도전
프로세스버전: 1
KVIC보고회사코드: \_00022

투자기업정보

자본금: 725,000,000
대표이사: 유재석

사업자번호: 111-11-11111
설립일자: 2010-08-07

담당심사역: P001 김수석
업종: 시스템 소프트웨어 개발 및 공급업

외부전문가: 외부전문가명
SPC업체여부: ☐ 해당됨

문서일자: 2016-10-06
문서번호: 16-1006-0001

추가 삭제

번호	KVIC번호	재원	투심일자	투심시간	총투자액
1	ibcv000016	아이비초기기업전문투자조합	2016-10-10	15:30	0

일반정보/첨부파일

투심정보

추가 삭제

순번	투자유형	해외투자여부	신주/구주	인정투자여부	투자금액	취득주식수
1	프로젝트투자			인정	5,000,000,000	0

총건수 : 1건

- 일정보고 사항을 모두 입력 후 [KVIC 전송/전송내역] 조회를 눌러 전송화면으로 이동합니다. (전송방법은 모두 동일)
- 첨부파일이 등록되어 있어야 전송이 가능합니다.
- [KVIC 전송/전송내역] 을 실행하면 입력된 보고내용에 문제가 없는지 확인하여 오류가 있는 경우 팝업이 호출됩니다. 아래 표를 참고하여 주세요.

오류 내용	대처 방법
담당심사역의 KVIC 코드가 부여되지 않았습니다.	코드관리>심사역코드에서 KVIC 사번을 생성합니다.
소속운용사 저장되지 않았습니다.	코드관리>타운용사운용인력에서 소속운용사를 등록 코드관리>심사역코드에서 "소속운용사"를 선택
첨부파일이 등록되지 않았습니다.	투심보고 관련 정보를 등록합니다.
투자업체정보가 입력되지 않았습니다.	

▶ 투자심사보고 전송내역 - 일정

아이비센터VC 이용문님

라인추가 라인삭제 보고내역

돌아가기

전송문서번호	전송일자	보고상태	파일건수	파일생성/조회	처리상태	전송자	오류메세지
16-1006-0001		미제출	0	파일생성			

▶ 투자심사보고 전송내역

아이비센터VC 이용문님

보고단계 : 일정 | 투자업체 : 투심일정테스트

라인추가 라인삭제

출력 돌아가기

전송문서번호	전송일자	보고상태	KVIC접수상태	파일건수	파일생성/조회	처리상태	전송자	오류메세지
16-1017-0001	2016-10-19 11:35:45.0	미제출		4	자료실	처리 상태 확인	이용문	

[전송하기]

- [라인추가]를 클릭하면, 전송문서번호가 생성됩니다. 파일생성/조회에 [파일생성]을 클릭하면 바로 KVIC에 전송됩니다. 이때 전송일자가 표시되는지 확인해주세요!
- 전송 후 20분 ~ 1시간 이내에 “제출”로 전송상태가 표시되는지 확인하여야 합니다.
- 전송상태는

미제출	전송	모태에서 처리중	모태에서 데이터 검증 완료		
전송 전	전송	접수	제출	검증오류	접수실패
(전송직후 상태)		기다려주세요.. 1시간이상 접수상태이면 연락주세요.	VICS에서 조 회가능	아이비센터로 연락	

[버튼설명]

- 라인추가 : 전송하고자 하는 파일을 생성하기위해 라인을 추가 합니다.
- 라인삭제 : 파일생성이 안 된 상태에서는 라인이 삭제 됩니다.
- 출력 버튼 : 해당 전송문서번호를 선택하고 [출력]을 클릭하면 전송 내역을 출력해서 확인할 수 있습니다. (단, 파일이 생성된 경우 확인가능)
- 파일생성 : KVIC에 보고될 파일을 생성하며, 동시에 KVIC에 전송됩니다.
- 처리상태 : KVIC의 접수여부를 확인할 수 있습니다.
- 보고상태가 “제출”이 되어야 전송이 된 것이므로 처리상태를 꼭 확인해야 합니다. 전송을 하였지만, 미제출로 뜨거나 검증오류로 표시된다면 꼭 아이비센터로 연락주세요.

**<정상적으로 전송되어 KVIC에서 가능한 상태>**

리스트에서 전송상태가 “제출” 이고, 전송내역 페이지에서 보고상태가 “제출” 이면, 전송이 정상적으로 되어 KVIC에서 확인할 수 있습니다.

▶ 투자심사보고서 리스트				아이비센터VC 이용문님									
재원	<input type="text" value="▼"/>	투자업체	<input type="text" value="Q"/>	투심일자	<input type="text" value=""/>	~	<input type="text" value=""/>	<input type="button" value="검색"/>					
<input type="button" value="투자심사 등록"/> <input type="button" value="투자심사 조회"/> <input type="button" value="투자심사결과 생성/조회"/> <input type="button" value="투자계약서 생성/조회"/> <input type="button" value="문서삭제"/> <input type="button" value="돌아가기"/>													
KVC번호	투심일자	투자업체명	재원	총투자액	투심알정보고		투심결과보고		투자계약서		문서번호	투자업체코드	
					전송상태	KVC확정	결과작성	KVC확정	건수	전송상태			
ibcv000018	2016-10-19	주식회사 무한도전	아이비초기기업전문투자조합	0	미제출		Y	미제출	0	미제출	16-1019-0001	C20150811	
ibcv000017	2016-10-17	투심일경테스트	아이비초기기업전문투자조합	1,000	미제출		N	미제출	0	미제출	16-1017-0002	C20160601	
ibcv000016	2016-10-10	주식회사 무한도전	아이비초기기업전문투자조합	5,000,000,000	제출		Y	미제출	0	미제출	16-1006-0001	C20150811	

✓ 전송 후 수정

- 전송상태(전송 이후 단계 접수, 제출)에서는 전송내역을 삭제 할 수 없습니다.
- 재전송이 필요하면 투심일정보고에서 내용 수정, 첨부파일을 삭제 후 업로드 한 후에 다시 [라인추가] 하여 전송합니다.

## ※ 해외기업의 투심일정보고

번호	KVC번호	재원	투심일자	투심시간	총투자액
1	ibcv000030	아이비초기기업전문투자조합	2017-09-15	10:00	

순번	투자유형	해외투자여부	신주/구주	인정투자여부	투자금액	취득주식수
1	우선주	해당됨	신주(신권)	인정	500,000,000	100,000

출건수 : 1건

투자유형	우선주 <input type="checkbox"/> <input checked="" type="checkbox"/> 해외투자해당됨	신주/구주 여부	신주(신권) <input type="checkbox"/>	인정투자여부	인정 <input type="checkbox"/>
투자금액	500,000,000	취득주식수	100,000	액면가	5,000
외화금액	416,666	외화단위	USD <input type="checkbox"/> (+)외화단위가 없는 경우 하단의 안내 참고		
취득단가(전환가액)	0	지분율(전환지분율)	5.7 %		
주목적투자여부1	예 <input type="checkbox"/>	주목적투자여부2	해당없음 <input type="checkbox"/>	주목적투자여부3	해당없음 <input type="checkbox"/>
특수목적 투자여부1	예 <input type="checkbox"/>	특수목적 투자여부2	해당없음 <input type="checkbox"/>	특수목적 투자여부3	해당없음 <input type="checkbox"/>
투자금사용목적입력	해당사항없음 <input type="checkbox"/>	투자금실사시기	해당없음 <input type="checkbox"/>		
투자금사용목적여부	아니오 <input type="checkbox"/>	투자금사용목적			
원반시제재방안	아니오 <input type="checkbox"/>	대상거래인지방안	해당없음 <input type="checkbox"/>	대상거래 처리방안	해당없음 <input type="checkbox"/>

저장

입력방법은 동일하며, 해외기업에 투자하는 경우 “해외투자 해당됨”에 체크하면 “외화금액”, “외화단위” 입력란이 활성화되는데 이부분을 입력합니다.

외화단위가 없는 경우 회계관리>코드관리>외화코드에서 추가합니다.



### 2.3.4 투자계약서와 계약체크리스트

투자계약서와 투자계약서 체크리스트를 전송합니다.

“투자관리> 투자사후관리> 통합전자보고(KVIC,KVCA)> 투심보고 및 투자계약서>투자계약서 생성/조회

▶ 투자관리Top > 전자보고

▶ 투자심사보고서 리스트

아이비센터VC 이용문님

재원

▼ 투자업체

Q

투심일자

~

검색

투자심사 등록

투자심사 조회

투자심사결과 생성/조회

투자계약서 생성/조회

문서삭제

돌아가기

KVIC번호	투심일자	투자업체명	재원	총투자액	투심일정보고		투심결과보고		투자계약서		문서번호	투자업체코드
					전송상태	KVIC확정	결과작성	전송상태	KVIC확정	건수		
ibcv000015	2016-10-20	투자회사	아이비초기기업전문투자조합	200,000,000							16-0905-0001	C20160901
ibcv000014	2016-06-02	케이티회사	아이비초기기업전문투자조합	5,000,000							16-0602-0003	C20161102
ibcv000011	2015-08-30	주식회사 무한도전	아이비초기기업전문투자조합	1,000,000,000							15-0810-0001	sansoo
ibcv000010	2015-08-03	허난유한회사	아이비초기기업전문투자조합	208,000,000							15-0803-0001	C20150503
ibcv000009	2015-08-02	허난유한회사	아이비초기기업전문투자조합	208,000,000							15-0802-0001	C20150503
ibcv000008	2015-01-01	허난유한회사	아이비초기기업전문투자조합	208,000,000							15-0519-0001	C20150503
ibcv000007	2015-01-03	아이비거래처	아이비초기기업전문투자조합	100,000,000							15-0102-0001	123-12-2238 5

- ✓ 투자계약서 생성/조회 : 투자심사보고서리스트에서 투자계약서를 전송할 투자를 선택하고, [투자계약서 생성/조회]를 클릭합니다. 투자계약서 전송 파일이 생성되지 않은 경우, 신규생성하며, 이미 투자계약서 문서가 입력되어 있는 경우, 입력된 항목을 조회합니다.
- ✓ 문서삭제 : 해당 문서번호 전체가 삭제됩니다. 단, 전송요청중 또는 kvic접수된 건은 삭제할 수 없습니다.
- ✓ 전송상태는 제출로 되어야 KVIC에서 확인할 수 있는 상태입니다.
- ✓ 투자계약체크리스트 전송/조회 : 투자계약서 생성/조회를 클릭하여 투자계약서 전송화면으로 이동합니다.

## [화면1] 조합정보&gt;추가정보&gt;VICS조합유형이 “개인투자조합”인 경우

IBCENTER  
INTERNET BUSINESS CENTER

회계관리 | 인사급여 | 투자관리 | 일반업무 | MyMenu

투자관리Top > 전자보고 > 투자심사보고서 리스트

투자계약서

KVIC전송/전송내역조회

회사코드/명: C20101202 | 큐브 | 프로세스버전: 0 | KVIC보고회사코드: \_000

문서일자: 2018-02-28 | 문서번호: 18-0228-0001

추가 | 삭제 | 투자ID정보조회

재원: 2011 KIF 아이비비 투자조합

투자ID: [검색]

계약서기재 투자금액

투자금사용목적기재조항

투자금사용목적재조항

대상거래안식방안조항

대상거래발생시 제재방안

제재관련 이자율 내용

계약불이행과징금

첨부 파일: 투자계약서, 투자계약서체크리스트, 기타

제출기한

신주/구주

계약서 페이지번호

계약서 페이지번호

계약서 페이지번호

계약서 페이지번호

계약서 페이지번호

파일찾기

파일찾기

저장

## [화면2] 조합정보&gt;추가정보&gt;VICS조합유형이 “개인투자조합”이 아닌 모든 경우

투자계약서

아이비센터VC 이용안내

KVIC전송/전송내역조회

회사코드/명: C20150811 | 주식회사 우원도전 | 프로세스버전: 0 | KVIC보고회사코드: \_00022

문서일자: 2016-10-19 | 문서번호: 16-1019-0001

추가 | 삭제 | 투자ID정보조회

재원: 2011 KIF 아이비비 투자조합

투자ID: [검색]

계약서기재 투자금액

투자금사용목적기재조항

투자금사용목적재조항

대상거래안식방안조항

대상거래발생시 제재방안

제재관련 이자율 내용

계약불이행과징금

첨부 파일

파일찾기

파일찾기

저장

**투자계약서 및 체크리스트 전송전 필수조건** : 투자번호가 필수입력 항목입니다. 투자정보를 생성 후 투자계약서를 입력할 수 있습니다. 등록하려는 투자(ID)정보가 없는 경우 투자거래원장에 투자 ID정보가 입력이 되어있는지 확인하여 주세요.

투자정보에 투자재원, 투자구분, 신주/구주, 중기청인정여부, 계약일, 계약금액, 취득전환주식수, 주 목적, 특수목적투자여부 여부가 입력되어있어야 합니다.

## ✓ 투자계약서 등록 :

- ① [추가]를 클릭합니다.
- ② 재원 및 계약서 제출기한을 입력합니다.
- ③ 투자ID에서 돋보기를 클릭하면, 해당 투자재원에서 투자한 내역이 팝업으로 뜹니다. 보고하고자 하는 투자ID를 선택합니다. 투자ID를 선택하면 투자유형, 신주/구주가 자동으로 표시됩니다.



- ④ 투자계약서 상 투자금액, 투자사용목적 기재조항, 투자금사용목적 위반시 제재조항, 대상거래 인지방안 조항, 대상거래 발생시 제재방안 조항, 제재 관련 이자율, 위약벌을 입력합니다.
    - 각 항목의 페이지 번호도 함께 입력합니다. 계약서 기재사항이 "해당없음"인 경우 계약서 페이지번호에 "0"을 입력합니다.
  - ⑤ 첨부파일에 "계약서"를 선택하고 [파일찾기]하여 업로드하고 [저장]을 클릭합니다. (주주명부는 전송하지 않습니다.)
- ✓ 첨부파일 전송 : 첨부파일 항목선택에서 "투자계약서 체크리스트" 나 "투자계약서" 를 선택하고 첨부파일을 첨부합니다.
- ※ 투자ID정보가 등록되어 있어야 합니다.
- (투자지급품의서를 생성하는 경우 투자결정프로세스 - 투자집행 - 투자거래생성을 하여 투자거래를 생성하거나,  
투자거래를 바로 등록하는 경우에는 투자회사리스트 - 투자거래 - 투자정보 등록을 합니다.)
- ✓ KVIC전송/전송내역조회 : 입력이 완료된 후에 해당버튼을 눌러 전송절차를 진행합니다.

## 2.4 조합원총회

투자관리 > 투자사후관리 > 통합전자보고(KVIC, KVCA) > 조합원총회관리

**▶ 조합원 총회** 아이비센터VC 이용문남

재원  총회일자  ~

재원명	총회일자	총회종류	총회명	일정		결과		총회번호
				전송상태	접수여부	결과작성	전송상태	
아이비초기기업전문투자조합	2016-09-09	정기총회		미제출		N	미제출	IBVLJB_03000000000003
IBC1호벤처투자조합	2011-11-30	정기총회	출자자총회	미제출		N	미제출	IBCVVC_01000000000001
아이비초기기업전문투자조합		출자금 납입요청	출자금 납입요청	미제출		N	미제출	IBVLJB_03000000000001
아이비초기기업전문투자조합		출자금 납입요청	출자금 납입요청	미제출		N	미제출	IBVLJB_03000000000002

- ✓ 추가 : 클릭하면 신규 조합원총회를 등록 할 수 있습니다.
- ✓ 일정조회 : 등록된 조합원 총회의 일정을 조회 합니다.
- ✓ 결과생성/조회 : 일정과 안건을 분리하여 입력/보고 합니다. 결과생성 버튼을 누르면 자동으로 일정의 내용이 복사 생성되며 수정사항이 있을 경우 수정하여 전자보고 합니다.
- ✓ 삭제 : 등록된 조합원총회 일정을 삭제합니다. 전송된 후에는 삭제할 수 없습니다.
- ✓ 전송상태는 "제출"로 되어야 하며, 일정과 결과를 나누어 체크합니다. (출자금납입요청은 일정만 체크)
- ✓ 총회종류가 "출자납입요청" 의 등록 : 출자금납입요청은 일정, 결과의 구분이 없지만, 시스템에는 "일정"으로 등록하여 보고합니다. 이때, 안건 등은 등록할 필요가 없습니다.

**모태펀드 전송 후 수정사항이 발생한 경우 :** 만약 내용을 수정하여 전송해야 하는 경우 첨부파일은 사용자가 직접 수정이 불가능하므로, 아이비센터로 첨부파일 삭제요청 후 첨부파일을 업로드해야 합니다.

## 2.4.1 일정보고

투자관리 > 투자사후관리 > 통합전자보고(KVIC, KVCA) > 조합원총회관리 > 추가

- 총회종류, 조합코드/명, 총회명, 총회일자/시간, 총회장소, 심사역 (조합 대표매니저), 기간단축 여부, 결의형태, 결의방법을 입력하고 [Header저장]을 클릭합니다. 저장을 한 뒤에 총회안건, 파일첨부가 활성화 됩니다.
- 출자금납입요청을 제외한 총회의 경우에 총회안건은 필수 입력 사항입니다.
- 총회종류 : 정기총회, 임시총회, 간담회, 보고회, 출자금납입요청, 해산총회, 청산총회, 결성총회/설립출자금납입요청, 기타
- 조합코드/명 : KVIC 보고대상 재원만 표시됩니다.
- 결의형태 : 서면결의/참석필요/기타
- 공동GP 혹은 타운용사 심사역 인력을 "심사역코드/명"에 선택할 수 있습니다. 단 타운용사 정보, 심사역 정보 등록이 선행되어야 합니다 (3.4 운용기관 인력정보 [참고] 공동GP 및 타운용사 심사역 보고 를 참고하여 주세요.)

### [조합원총회 총회안건 입력화면]

- 총회안건 : 안건을 등록합니다. [추가] 버튼을 클릭하여 여러 건 등록합니다.
- 안건구분 : 보고안건, 부의안건, 기타

- 결의방법 : 특별결의, 보통결의, 전원동의
- 안건구분, 결의방법, 안건내역을 입력하고 [저장]을 클릭합니다. 안건번호가 자동으로 생성됩니다.

## [조합원총회 파일첨부 입력화면]

투자관리Top > 전자보고 > 조합원 총회

KVIC 조합원 총회 [IBVLIB\_03000000000003] 아이비센터VC 이용문님

Header 저장 KVIC 전술/전술내역조회 돌아가기

총회종류	정기총회	조합코드/명	아이비초기기업전문투자조합
총회명			
총회일자/시간	2016-09-09 10 시 30 분	총회장소	
심사역코드/명		기간단축여부	Y
결의형태	서면결의	결의방법	

(\*) 출자금납입요청을 제외한 총회종류의 경우 총회시간을 필수로 입력해 주세요.  
(\*) 총회번호는 자동입력됩니다.

총회안건 파일첨부

추가 삭제

파일구분	파일번호	파일명	파일사이즈	전송일자
파일업로드				

파일업로드

총회공문  
총회의안  
총회자료  
총회의사록  
기타

파일찾기 저장

- 추가 버튼을 눌러 항목에 맞는 파일을 선택하고 저장 합니다.
- 파일구분 : 총회공문, 총회의안, 총회자료, 총회의사록, 기타
- 파일구분을 잘못 선택하고, 파일을 업로드 한 경우 해당 라인을 [삭제] 하고, 다시 파일을 업로드 해야 합니다.
- 전송된 데이터는 삭제 할 수 없습니다.

## 출자금납입요청

투자관리Top > 전자보고 > 조합원 총회

KVIC 조합원 총회 아이비센터VC 김태균님

Header 저장 돌아가기

총회종류	출자금납입요청	조합코드/명	
총회명			
총회일자/시간		총회장소	
심사역코드/명		기간단축여부	
결의형태		결의방법	
출자금납입요청금액	0	외화출자금납입요청금액	0
통화코드		환율	0

(\*) 출자금납입요청을 제외한 총회종류의 경우 총회시간을 필수로 입력해 주세요.  
(\*) 총회번호는 자동입력됩니다.

- 출자금납입요청은 일정, 결과의 구분이 없으나, 시스템에는 "일정"으로 등록하되 안건 등은 등록할 필요가 없습니다.
- 조합, 총회명, 총회일자, 심사역(대표펀드매니저), 출자금납입요청금액, 통화코드, (해외투자인경우) 환율을 입력하고 [헤더저장]을 클릭합니다.

## 2.4.2 결과보고

출자금납입요청 외의 일정보고는 결과보고를 전소

투자관리 > 투자사후관리 > 통합전자보고(KVIC, KVCA) > 조합원총회관리 > 결과생성/조회

투자관리Top > 전자보고 > 조합원 총회

**KVIC 조합원 총회 [IBVLIB\_03000000000003]** 아이비센터VC 이용문님

Header 저장 KVIC 전송/전송내역조회 돌아가기

총회종류	정기총회	조합코드/명	아이비초기기업전문투자조합
총회명	정기총회 테스트건		
총회일자/시간	2016-09-09 10 시 30 분	총회장소	대회의실
심사역코드/명	P001 김수석	기간단축여부	Y
결의형태	서면결의	결의방법	서면결의

(\*) 출자금납입요청을 제외한 총회종류의 경우 총회시간을 필수로 입력해 주세요.  
(\*) 총회번호는 자동입력됩니다.

총회안건 파일첨부

추가 삭제

안건구분	안건번호	결의방법	안건내용	GP결과	LP결과	전송일자
보고안건	1	특별결의	테스트 일정 안건			

안건번호 1 안건구분 보고안건 결의방법 특별결의 GP결과

안건내용 테스트 일정 안건

저장

- ✓ “조합원총회” 페이지에서 “일정”을 선택하고 [결과생성/조회] 버튼을 클릭하면 일정보고사항이 복사생성되며, 수정사항을 입력 후 저장 합니다.
- ✓ 결과보고에서는 GP결과를 저장하여 전송해야 합니다.

[조합원총회결과 파일첨부]

투자관리Top > 전자보고 > 조합원 총회

**KVIC 조합원 총회 [IBVLIB\_03000000000003]** 아이비센터VC 이용문님

Header 저장 KVIC 전송/전송내역조회 돌아가기

총회종류	정기총회	조합코드/명	아이비초기기업전문투자조합
총회명	정기총회 테스트건		
총회일자/시간	2016-09-09 10 시 30 분	총회장소	대회의실
심사역코드/명	P001 김수석	기간단축여부	Y
결의형태	서면결의	결의방법	서면결의

(\*) 출자금납입요청을 제외한 총회종류의 경우 총회시간을 필수로 입력해 주세요.  
(\*) 총회번호는 자동입력됩니다.

총회안건 파일첨부

추가 삭제

파일구분	파일번호	파일명	파일사이즈	전송일자
파일업로드				

파일첨하기

저장

- ✓ 조합원총회 일정에 업로드 한 파일은 복사되지 않으므로, 조합원총회 결과에서 전송해야 할 첨부파일이 있는 경우 업로드하여 전송합니다.
- ✓ KVIC전송/전송내역조회 : 입력사항이 완료 된 후에 전송 버튼을 눌러 진행합니다.
- ✓ 추가 버튼을 눌러 항목에 맞는 파일을 선택하고 저장 합니다.

- ✓ 파일구분 : 총회공문, 총회의안, 총회자료, 총회의사록, 기타
- ✓ 파일구분을 잘못 선택하고, 파일을 업로드 한 경우 해당 라인을 [삭제] 하고, 다시 파일을 업로드 해야 합니다.
- ✓ 전송된 데이터는 삭제할 수 없습니다.

만약 내용을 수정하여 전송해야 하는 경우 첨부파일은 사용자가 직접 수정이 불가능하므로, 아이비센터로 첨부파일 삭제요청 후 첨부파일을 업로드 해야합니다.

### 2.4.3 전자보고시 유의사항 (첨부파일 등)

전자보고시 총회 종류에 따라 첨부파일과 안건구분을 체크합니다.

## 조합원총회 구분코드에 따른 첨부파일

총회종류		첨부파일 (필수)
출자납입요청		유형에 관계없이 1건 이상
설립출자요청		유형에 관계없이 1건 이상
그 외의 경우	일정	총회공문, 총회의안, 총회자료
	결과	총회의사록

총회종류	안전구분
간담회, 보고회	보고안전 필수
정기총회, 임시총회, 해산총회, 청산총회, 설립출자금요청	부의안전 필수
기타	보고안전 or 부의안전 중 1건 필수

**KVIC 조합원 총회** [OP19860003\_030000006]

아이비센터VC 이동문님

---

<b>Header 저장</b>		<b>돌아가기</b>
<b>총회종류</b>	보고회 ▼	<b>조합코드/명</b>
<b>총회명</b>	1234	<b>아이비초기기업전문투자조합</b>
<b>총회일지/시간</b>	2016-12-26 [달] 01 시 01 분	<b>총회장소</b>
<b>심사역 코드/명</b>	1 테스트인력 ▼	<b>기간단축여부</b>
<b>결의형태</b>	서면결의 ▼	<b>결의방법</b>
		N test2

(\*) 설립출자금요청은 선정조합의 계좌정보가 수탁기관에 등록되어 있어야 오류없이 보고가됩니다.  
 (\*) 출자금납입요청을 제외한 총회종류의 경우 총회시각을 필수로 입력해 주세요.  
 (\*) 총회번호는 자동입력됩니다.

---

**총회안전** 파일첨부

---

추가 삭제			
<b>안전구분</b>	<b>안전번호</b>	<b>결의방법</b>	<b>전송일자</b>
보고안전	1	1234	2016-12-16 10:34:45

<b>안전번호</b>	1	<b>안전구분</b>	보고안전 ▼	<b>결의방법</b>	▼
<b>안전내역</b>					

**저장**

---

**총회안전** 파일첨부

---

추가 삭제			
<b>파일구분</b>	<b>파일번호</b>	<b>파일명</b>	<b>전송일자</b>
<b>파일업로드</b>			

**저장**

**TIP**
(\*) 파일구분을 변경하고자 할 경우엔 식제 후에 추가해 주세요.
(\*) 전송된 데이터는 식제 할 수 없습니다.관리자에서 연삭주세요.

## 2.5 프로젝트 회수정산보고

프로젝트 투자의 경우 회수가 완료된 시점에서 정산보고를 합니다.

투자관리> 투자사후관리> 전자보고>통합전자보고(KVIC, KVCA)> 프로젝트 정산보고

▶ 프로젝트 회수정산보고서 리스트				아이비센터VC 이용문법			
<div> <div>추가</div> <div>조회</div> <div>삭제</div> </div>		<div> <div>투자거래원장</div> <div>투자정보조회</div> <div>KVIC 전송/전송내역조회</div> </div>		<div>돌아가기</div>			
문서번호	재원	투자업체	투자번호	보고일자	회수거래일자	전송상태	

- ✓ 추가 : 프로젝트 정산보고를 새롭게 입력합니다.
- ✓ 조회 : 등록된 프로젝트의 정산보고를 조회합니다.
- ✓ 삭제 : 등록된 프로젝트의 정산보고를 삭제합니다. 전송한 후에는 삭제할 수 없습니다.
- ✓ 투자거래원장 : 해당 투자의 (프로젝트) 투자거래원장을 조회 하고, 수정할 수 있습니다.
- ✓ 투자정보조회 : 해당 투자의 (프로젝트) 투자정보를 조회 하고, 수정할 수 있습니다
- ✓ KVIC 전송/전송내역 조회 : 전자보고 전송 페이지로 이동하여 전송 절차에 따라 보고내역을 전송합니다.



[프로젝트 회수정산보고서 입력화면]

투자관리Top > 전자보고 > 프로젝트 회수정산보고서 리스트

아이비센터VC 이용문님

▶ 프로젝트 회수정산보고서

돌아가기

보고일자: 2016-10-11

투자업체:

투자ID:

비고:

첨부 파일:

저장

Tip

- 보고일자 및 재원을 선택하고 투자업체를 검색하여 선택합니다.
- 투자업체 선택 시 투자ID, 회수일자, 프로젝트를 자동으로 표시합니다.

재원: 아이비초기기업전문투자조합

회수거래일자:

프로젝트:

대상기업 선택 [레코드수 : 2] - Chrome

ibcvc.ibcenter.co.kr/apps/sales/investment/report/popup\_lpreport\_company.jsp?F...

찾기

업체코드	업체명	투자번호	회수거래일	프로젝트
123-12-22385	아이비거래처	96	2016-10-11	어벤져스
C20150507	(주)제주도조랑말	112	2016-10-11	test

총건수 : 2건

확인 닫기

Tip

- 회사를 선택하시고 확인버튼을 누르시거나 해당항목을 더블클릭하세요.

투자관리Top > 전자보고 > 프로젝트 회수정산보고서 리스트

아이비센터VC 이용문님

▶ 프로젝트 회수정산보고서

KVIC 전송/전송내역조회

돌아가기

보고일자: 2016-10-11 문서번호: 16-1011-0001

투자업체: 아이비거래처 (123-12-22385)

투자ID: 프로젝트 [96]

비고:

첨부 파일:

저장

파일찾기

파일찾기

재원: 아이비초기기업전문투자조합

회수거래일자: 2016-10-11

프로젝트: 어벤져스[2]

- ✓ 보고일자 및 재원을 선택하고 투자업체 돋보기모양을 클릭하면 대상 투자번호 리스트가 뜨게 됩니다.
- ✓ 해당 투자를 선택하면 투자ID 및 회수거래일자, 프로젝트가 자동으로 표시됩니다.
- ✓ 거래원장에 상환/회수 거래가 등록되지 않으면, 대상기업 리스트에 나타나지 않습니다. 상환/회수 투자거래가 입력되어야 합니다.
- ✓ 전자보고 대상 첨부파일이 있는 경우 선택하고 저장합니다.
- ✓ 첨부파일이 필수입니다. 전송시 첨부파일이 등록되지 않은 경우 오류메세지가 나타납니다.
- ✓ KVIC 전송/전송내역조회 : 입력이 완료된 후에 해당버튼을 눌러 전송화면으로 이동하여 진행합니다.

## 2.6 관리보수 지급내역

관리보수 지급내역이 있는 경우 보고합니다.

투자관리> 투자사후관리> 전자보고> 통합전자보고(KVCA.KVIC) > 관리보수

관리보수지급내역

아이비센터VC 이용문법

추가

삭제

KVIC 전송/전송내역조회

돌아가기

조합명	지급일자	지급구분	금액	전송상태
아이비초기기업전문투자조합	2016-10-10	지급	10,000,000	미제출

수정

조합코드/명

아이비초기기업전문투자조합

지급일자

2016-10-10

지급구분

지급

지급금액

10,000,000

산출내역

산출내역테스트

삭감내역

삭감사유

저장

### [버튼설명]

- ✓ 추가 : 성과보고 지급내역을 추가합니다.
- ✓ 삭제 : 선택한 지급일의 성과보수 지급내역을 삭제합니다. 전송 후에는 삭제할 수 없습니다.
- ✓ KVIC 전송/전송내역 조회 : 전자보고 전송 페이지로 이동하여 전송 절차에 따라 보고내역을 전송합니다.

### [사용방법]

- ✓ 조합 : KVIC 코드가 부여된 보고 대상조합을 선택할 수 있습니다.
- ✓ 지급일자와 지급금액, 지급구분 (지급/삭감/환급), 산출내역 입력 후 [저장] 버튼을 클릭합니다.
- ✓ 지급구분이 지급인 경우 : 산출내역만 입력
- ✓ 지급구분이 삭감인 경우 : 삭감내역과 삭감사유를 입력하며, 지급금액은 양수(+)로 입력합니다.
- ✓ 지급구분이 환급인 경우 : 조합코드, 지급일, 지급금액 (양수(+))로 입력합니다.

### [유의사항]

- ✓ 전송상태 : “**제출**” 로 변경되어야 KVIC에서 확인할 수 있는 상태가 됩니다.
- ✓ 전송상태가 **접수실패** 또는 접수상태가 **접수**로 오래 지속될 경우 아이비센터로 문의 바랍니다.

## 2.7 성과보수 지급내역

성과보수 지급내역을 보고합니다.

투자관리 > 투자사후관리 > 전자보고 > 통합전자보고(KVCA.KVIC) > 성과보수

### [버튼설명]

- ✓ 추가 : 성과보고 지급내역을 추가합니다.
- ✓ 삭제 : 선택한 지급일의 성과보수 지급내역을 삭제합니다. 전송 후에는 삭제할 수 없습니다.
- ✓ KVIC 전송/전송내역 조회 : 전자보고 전송 페이지로 이동하여 전송 절차에 따라 보고내역을 전송합니다.

### [사용방법]

- ✓ 조합 : KVIC 코드가 부여된 보고 대상조합을 선택할 수 있습니다.
- ✓ 지급일자와 지급금액, 산출내역 입력 후 [저장] 버튼을 클릭합니다.

### [유의사항]

- ✓ 전송상태 : “**제출**”로 변경되어야 KVIC에서 확인할 수 있는 상태가 됩니다.
- ✓ 전송상태가 **접수실패** 또는 접수상태가 **접수**로 오래 지속될 경우 아이비센터로 문의 바랍니다.

## 2.8 투자자금 실사보고 (보고리스트/대상회사리스트)

\* 2006년 이후 선정된 조합 가운데 신주투자기업이며 투자일 이후 1년 경과된 기업을 대상으로 보고합니다.

### 2.8.1 투자자금실사보고/ 보고리스트

투자관리> 투자사후관리> 전자보고> 통합전자보고(KVIC, KVCA)> 투자자금실사보고

투자자금실사보고 리스트										
재원	IBC1호벤처투자조합	보고일자								
추가	조회	삭제	KVIC 전송/전송내역조회	투자거래원장	투자정보조회					돌아가기
재원	투자업체	투자번호	투자유형	보고일자	실사일자	투자일자	전송상태	전송일자	전송자	문서번호
IBC1호벤처투자조합	큐브	15	보통주	2016-09-01	2015-11-16	2011-05-12	미제출			16-0901-0001

- ✓ **추가** : 신규입력화면으로 이동
- ✓ **KVIC 전송/전송내역조회** : 해당자료를 KVIC에 전송
- ✓ **조회** : 해당 투자업체의 투자자금 실사보고를 조회합니다.
- ✓ **삭제** : 해당 투자업체의 투자자금 실사보고를 삭제합니다. 전송이 되면 삭제가 불가능합니다.
- ✓ **투자거래원장** : 해당 투자ID의 투자거래원장 조회/수정 가능
- ✓ **투자정보 조회** : 해당 투자ID의 투자정보 조회/수정 가능

[투자금실사보고 입력화면]

<div> <div>투자금실사보고</div> <div>아이비센터VC 이용문법</div> </div> <div> <div>돌아가기</div> </div>																																																																															
<div> <div>보고일자</div> <div>2016-10-11</div> <div>투자금실사일자</div> <div>2016-10-03</div> </div> <div> <div>재원</div> <div>IBC1호벤처투자조합</div> <div>투자업체</div> <div></div> </div> <div> <div>투자일자</div> <div></div> <div>투자ID</div> <div></div> </div>	<div> <div>실사보고서 내역</div> </div> <div> <div>실사보고서</div> <div>상 투자금액</div> <div>0</div> </div>																																																																														
<div> <div>실사회계법인</div> <div></div> </div> <div> <div>투자금실사대상여부/투자금실사 미실시 사유</div> <div></div> </div> <div> <div>투자보고서 상 투자금사용목적기재여부</div> <div></div> </div> <div> <div>투자계약서 상 투자금사용목적기재여부</div> <div></div> </div> <div> <div>투자금 집행내역 일치여부 / 투자금 전용내역</div> <div></div> </div> <div> <div>대상거래 발생여부/대상거래 의심내역</div> <div></div> </div> <div> <div>실사개요</div> <div> <div>문제있음</div> <div>문제없음</div> <div>기타</div> </div> </div> <div> <div>기타내용</div> <div></div> </div> <div> <div>실사자 의견</div> <div></div> </div> <div> <div>첨부 파일</div> <div></div> </div>	<div> <div>대상기업 선택 [레코드수 : 12] - Chrome</div> <div> <div>ibcvc.ibcenter.co.kr/apps/sales/investment/report/kvic/popup_kvic_inspect_company_kbic</div> <div> <div>찾기</div> </div> </div> <table border="1"> <thead> <tr> <th>업체코드</th> <th>업체명</th> <th>투자번호</th> <th>투자유형</th> <th>투자거래일</th> <th>투자금액</th> </tr> </thead> <tbody> <tr> <td>C20101201</td> <td>바른손</td> <td>74</td> <td>CB</td> <td>2010-06-29</td> <td>4,000,040,000</td> </tr> <tr> <td>C20110801</td> <td>넥스트리밍</td> <td>19</td> <td>우선주</td> <td>2011-08-17</td> <td>1,000,000,000</td> </tr> <tr> <td>C20111001</td> <td>위메이드</td> <td>54</td> <td>우선주</td> <td>2012-07-10</td> <td>1,000,000,000</td> </tr> <tr> <td>C20120201</td> <td>아이비센터</td> <td>56</td> <td>보통주</td> <td>2012-09-01</td> <td>999,990,000</td> </tr> <tr> <td>C20120201</td> <td>아이비센터</td> <td>56</td> <td>보통주</td> <td>2012-08-01</td> <td>1,000,000,000</td> </tr> <tr> <td>C20120201</td> <td>아이비센터</td> <td>56</td> <td>보통주</td> <td>2012-08-01</td> <td>10,000</td> </tr> <tr> <td>C20120201</td> <td>아이비센터</td> <td>81</td> <td>보통주</td> <td>2012-09-01</td> <td>999,990,000</td> </tr> <tr> <td>C20140102</td> <td>아이비메디(주)</td> <td>93</td> <td>보통주</td> <td>2014-05-10</td> <td>500,000,000</td> </tr> <tr> <td>C20140501</td> <td>(주)레디</td> <td>67</td> <td>우선주</td> <td>2009-08-12</td> <td>1,000,025,000</td> </tr> <tr> <td>C20140701</td> <td>테스트업체</td> <td>84</td> <td>보통주</td> <td>2015-01-01</td> <td>100,000,000</td> </tr> <tr> <td>C20151103</td> <td>쥬라기</td> <td>122</td> <td>우선주</td> <td>2016-06-02</td> <td>1,000,000,000</td> </tr> <tr> <td>C20160503</td> <td>주식회사 안동마</td> <td>118</td> <td>CB</td> <td>2016-06-05</td> <td>1,000,000,000</td> </tr> </tbody> </table> <div> <div>총건수 : 12건</div> </div> </div>	업체코드	업체명	투자번호	투자유형	투자거래일	투자금액	C20101201	바른손	74	CB	2010-06-29	4,000,040,000	C20110801	넥스트리밍	19	우선주	2011-08-17	1,000,000,000	C20111001	위메이드	54	우선주	2012-07-10	1,000,000,000	C20120201	아이비센터	56	보통주	2012-09-01	999,990,000	C20120201	아이비센터	56	보통주	2012-08-01	1,000,000,000	C20120201	아이비센터	56	보통주	2012-08-01	10,000	C20120201	아이비센터	81	보통주	2012-09-01	999,990,000	C20140102	아이비메디(주)	93	보통주	2014-05-10	500,000,000	C20140501	(주)레디	67	우선주	2009-08-12	1,000,025,000	C20140701	테스트업체	84	보통주	2015-01-01	100,000,000	C20151103	쥬라기	122	우선주	2016-06-02	1,000,000,000	C20160503	주식회사 안동마	118	CB	2016-06-05	1,000,000,000
업체코드	업체명	투자번호	투자유형	투자거래일	투자금액																																																																										
C20101201	바른손	74	CB	2010-06-29	4,000,040,000																																																																										
C20110801	넥스트리밍	19	우선주	2011-08-17	1,000,000,000																																																																										
C20111001	위메이드	54	우선주	2012-07-10	1,000,000,000																																																																										
C20120201	아이비센터	56	보통주	2012-09-01	999,990,000																																																																										
C20120201	아이비센터	56	보통주	2012-08-01	1,000,000,000																																																																										
C20120201	아이비센터	56	보통주	2012-08-01	10,000																																																																										
C20120201	아이비센터	81	보통주	2012-09-01	999,990,000																																																																										
C20140102	아이비메디(주)	93	보통주	2014-05-10	500,000,000																																																																										
C20140501	(주)레디	67	우선주	2009-08-12	1,000,025,000																																																																										
C20140701	테스트업체	84	보통주	2015-01-01	100,000,000																																																																										
C20151103	쥬라기	122	우선주	2016-06-02	1,000,000,000																																																																										
C20160503	주식회사 안동마	118	CB	2016-06-05	1,000,000,000																																																																										
<div> <div>저장</div> </div>																																																																															

- ✓ **실사보고 등록**
  - [추가]를 클릭합니다. 투자자금 실사보고 페이지로 이동합니다.
  - 보고일자, 투자금실사일자를 입력합니다.
  - 재원을 선택하고, 투자업체를 돋보기를 클릭하여 팝업창에서 선택합니다. 투자업체를 선택하면 투자일자, 투자ID 유형정보가 표시됩니다.

- 실사보고서 내역을 입역하고 [저장]을 클릭합니다.
- 첨부파일을 등록합니다.
- **투자금실사보고 시 실사대상여부가 “예”인 경우 첨부파일 필수로 등록합니다. 첨부파일이 등록되지 않은 경우 오류메세지가 나타납니다.**



## 2.8.2 투자자금실사보고/ 대상회사리스트

투자자금실사보고 대상회사를 조회하고, 실사보고를 등록할 수 있습니다. 등록 후, 전자보고 전송은 “보고리스트”를 이용합니다.

투자관리> 투자사후관리> 전자보고> 통합전자보고(KVIC, KVCA)> 투자자금실사보고

▶ 투자자금실사보고 대상 회사 리스트

아이비센터VC 이용문법

재원

▼

검색

실사보고 추가

해당업체 실사보고 리스트

해당업체 거래현황

돌아가기

계정	투자업체ID	투자업체	실사보고건수	보고 투자유형
----	--------	------	--------	---------

### \* 대상회사 조건

KVIC 보고대상 재원에서 보통주, 우선주, BW, CB, 사채, 교환사채, 신주, 투자한 피투자업체로 “단기매매” 거래 제외. 2006년 이후 투자부터 대상이 됨

## 2.9 출자금납입요청계획(D111)

전자보고대상 조합의 출자금요청계획을 보고합니다.

조합정보의 조합원 출자금요청계획에 입력된 내용을 끌어옵니다. 출자금납입요청계획은 전체 데이터가 전송 됩니다.

출자금납입요청계획			
아이비센터VC 이용문님			
전체 업데이트	KVIC 전송/전송내역조회	돌아가기	
조합	기준일자	납입요청계획금액	KVIC납입요청예정금액
[1234]아이비초기기업전문투자조합	2015-05-03	500,000,000	500,000,000

[투자관리> 조합관리> 조합정보> 조합원정보> 조합원 납입요청 계획]

조합정보

조합명 : 아이비초기기업전문투자조합(vvc1)

아이비센터VC 이용문님

기본정보

조합원정보

조합펀드매니저

조합보고서

돌아가기

추가

삭제

조합원 납입요청계획

조합원 출자내역

출자약정 변동내역

조합원명	출자약정액	출자잔액	보유좌수	지분율(%)	수정
아이비센터VC	5,000,000,000	500,000,000	500	20.00	<div>조합원코드/명</div> <div>4</div> <div>한국모태펀드</div>
한국모태펀드	50	1,000,000,000	1,000	40.00	<div>출자약정액</div> <div>50</div>
중소기업은행	0	1,000,000,000	1,000	40.00	<div>출자약정일</div> <div>2012-05-01</div>
합계	5,000,000,050	2,500,000,000	2,500	100.00 %	<div>취득입금일</div> <div></div>

조합정보

조합명 : IBC1호벤처투자조합(VC001)

아이비센터VC 이용문님

기본정보

조합원정보

조합펀드매니저

조합보고서

돌아가기

조합원 : 한국모태펀드

추가

삭제

돌아가기

요청일자	약정총액	요청금액	요청금액누계	납입액누계	수정
2015-04-20	10,000,000,000	5,000,000,000	10,000,000,000	10,000,000,000	<div>요청일자</div> <div>2015-04-20</div>
2015-01-20	10,000,000,000	5,000,000,000	5,000,000,000	10,000,000,000	<div>요청금액</div> <div>5,000,000,000</div>
					<div>요청 취소금</div> <div>0</div>

저장

취소

- ✓ 조합원을 선택하고 [조합원 납입요청계획] 버튼을 클릭합니다.
- ✓ [추가] 를 클릭하고, 요청일(예정일자), 요청금액을 입력하고 [저장]을 클릭합니다.
- ✓ 기존의 요청취소 금액은 LP 스케줄에 표시되지 않으므로 해당 건은 삭제 또는 수정하고 새로 스케줄을 등록해야 합니다.
- ✓ 연단위로 납입요청계획을 등록하는 경우, 이미 입력되어있는 납입요청계획 스케줄은 삭제하지 않습니다. (실제 출자금납입 일자와 다르더라도, 수정하지 않음)



## 수시보고

수시보고는 보고사항이 생기면 해당 메뉴에서 입력하여 LP로 전송합니다. 운용기관 주식정보관리를 제외한 인력정보, 투자기업정보, 프로젝트정보, 심사역 이력은 투심보고(일정), 투자거래 등의 정보가 보고될 때 같이 전송되니, 별도의 요청이나 필요한 경우가 아니면 따로 전송하지 않아도 됩니다.

통합 전자보고(KVIC,KVCA)	
■ 월별보고	
■ 기타보고(모태출자조합)	
- 수시보고	- 반기보고
- 투심보고 및 투자계약서	
- 조합원 총회 관리	- 프로젝트 회수정산보고서
- 관리보수 지급내역	- 성과보수 지급내역
- 투자자금 실사보고 ( 보고리스트 / 대상 회사 리스트 )	
[투자금실사 대상이 아닌 투자업체도 전자보고 대상]	
- 출자금납입요청계획	
■ 엑셀러레이터	
- 창업자선발과정	
- 엑셀러레이터현황	
- 보육공간운영현황	
■ 수시보고	
- 운용기관 연혁관리	
- 운용기관 주식정보관리	- 운용기관 인력정보
- 투자기업신청정보	- 프로젝트신청정보
- 심사역이력관리	
■ 월별보고 관리 입력사항	
- 투자업체 분기별 고용현황	
- 차입금보증내역	
■ 서식다운로드	
- 투자기업확인서	
- 개인(신용)정보 수집활용 및 제3자 제공 동의서	

### 전자보고 시점

수시보고항목	전자보고 시점
운용기관 주식정보관리	변동사항 발생시
운용기관 인력정보	1) 심사역 입사한 경우 2) 새로 등록된 심사역이 최초로 투심보고의 담당심사역으로 보고하는 경우 1), 2) 중에서 선택
투자기업 신청정보	1) 모태펀드 보고대상 재원 : 투심보고 전송시 2) 그 외의 재원 : 월별보고시 같이 보고되도록 조치함

프로젝트 신청정보	1) 모태펀드 보고대상 자원 : 투심보고 전송시 2) 그 외의 자원 : 월별보고시 같이 보고되도록 조치함
심사역 이력관리	월별보고시 같이 보고되도록 조치함

### 3.1 운용기관 주식정보관리

운용기관의 자본금 변동사항이 발생하면 보고합니다.

자본금정보와 연동되어야 하는데, 모태펀드에는 주주정보와 자본금을 별도로 받고있어 데이터에 문제가 있을 수 있음, 당분간은 협회통합보고 사이트에 변동사항이 생기면 입력하는 것을 권고합니다.

### 3.2 투자기업신청정보

보고대상 재원에서 투자를 진행하거나, 투자한 회사 정보를 보고 합니다.

#### 3.2.1 투자진행 중인 투자기업정보

- ✓ 통합전자보고시스템 도입 후 신규로 투자를 진행하는 기업은 법인등록번호(해외업체는 예외), 사업자번호, 국가코드, 투자업체명, 첨부파일(하단 설명참조)은 필수입니다.
- ✓ 전자보고 시점 : 모태펀드 출자조합의 경우 투심일정을 보고할 때, 투자기업정보가 제출됩니다. 모태펀드에서 출자한 조합이 아닌(협회에만 보고대상인 조합) 투자기업정보는 투자거래가 있는 월 기준으로 월보고시 함께 전송됩니다.
- ✓ 국가코드/명, 법인등록번호, 사업자등록번호는 전자보고 후에는 수정이 불가능합니다.

[투자관리> 투자검토중인회사> 회사정보 조회/입력]

매출/순이익 현황	최근연도 201E ▼ 매출액 0 원 순이익 0 원 상세입력	예상연도 201E ▼ 매출액 0 원 순이익 0 원
발굴경로	발굴경로 비교	
기각/보류 사유	기각일자	
최초발굴자	최초심사자	
주요검토현황		
기각/보류 사유		
프로젝트코드		
SPC업체여부	아니오 ▼	사업관리자 자금관리자
첨부 파일	<div> <div> <div>법인등기부등본</div> <div>사업자등록증</div> <div>회사소개서</div> <div>여성기업여부 확인서류</div> <div>벤처기업 확인서류</div> <div>기업구분 확인서류</div> </div> <div> <div>대표이사 이력서</div> <div>투자기업확인서</div> <div>KVIC 코드기타</div> </div> </div> <div> <div>파일찾기</div> <div>파일찾기</div> </div> <div> <div>장</div> <div>취소</div> <div>자료실</div> <div>화면출력</div> <div>돌아가기</div> </div>	

**Tip**

- (\*) 노란색표시는 필수 입력사항입니다.
- (\*) 무액면주 여부
- KVIC 코드는 KVIC
- 등록된 KVIC 코드기타
- 입력창을 더블클릭하거나 입력창에서 FgDn 키를 누르면 이미 등록된 KVIC 코드 팝업창이 나타나는데 여기서 해당되는 코드를 선택입력하고 저장하시면 됩니다.
- 등록된 KVIC 코드가 없는 경우
- [KVIC코드테이블에 신규 생성] 버튼을 클릭하면 새로운 KVIC 코드가 자동 생성됩니다.
- (\*) 다른 LP 보고의 경우에도 유사하게 적용됩니다.

#### (\*) 투자기업보고 시 필수 첨부파일

사업자등록증, 법인등기사항전부증명서, 투자기업확인서

※ 해외기업의 경우 사업자등록증 및 법인등기사항전부증명서에 해당하는 서류를 제출하고, 해당하는 서류가 없으면, 투자기업확인서만 제출합니다.

### 3.2.2 투자 후 투자기업정보

#### [투자관리> 투자사후관리> 투자업체리스트> 회사정보]

투자회사정보 - 회사명 : 주식회사 무한도전(sansoo) 아이비센터VC 이용문님

기본정보 재무정보 인사정보 주주정보 history 투자결정자료실 투자거래 업체검색: sansoo 찾기 돌아가기

투자업체		회사 ID sansoo	회사명 주식회사 무한도전	Status : 투자집행	
기본정보	법인등록번호(*,v)	1101113949504	법인여부	<input type="checkbox"/> 해당됨	
	사업자등록번호(*,v)	1058723084	사업자번호 부여(해외업체)	(KOFIC 해외업체 사업자번호)	
	설립일자(*,v)	2010-08-07	지분법적용대상	<input type="checkbox"/> 해당됨	
	대표자(*,v)	유재석 <input type="checkbox"/> 설립자 해당됨	대표자 주민번호앞자리		
	대표전화		담당자명/직위		
	담당자전화/휴대전화		담당자 Email		
	표준산업분류코드(*,v)	01151	종나를 재배업		
	KVIC, GLF 산업분류	바이오			
기업현황	주소-우편번호(*)	34015 우편번호	상세 주소1	대전광역시 유성구 테크노1로	
	상세 주소2	11-3			
	투자단계		업종분류		
	기업유형(*)		지정기간(*)	~	
	벤처유형(*)	벤처캐피탈투자기업	벤처지정기간(*)	~	
	자본금(*)	보통주	우선주	합 계	액면가
		0	0	0	0
	주식수	0	0	무액면주여부	액면주
경영지배목적	회수완료일		폐업일		
	경영지배목적해당여부	<input checked="" type="checkbox"/> 해당됨	공정위 통보필요	<input checked="" type="checkbox"/> 해당됨	
	창업연력코드	5년이하	투자구분코드	50%이상의 지분소유	
	경영지배기간	2016-01-01 ~ 2016-10-31	경영지배예상종료일	2016-12-31	
	사유내용	test			

저장 취소

- ✓ 국가코드/명, 법인등록번호, 사업자등록번호는 전자보고 후에는 수정이 불가능합니다.
- ✓ 법인여부, 폐업일자가 기업정보로 보고 됩니다.
  - 폐업일은 "회사정보> 추가정보" 하단에 입력란이 있습니다.

### 3.2.3 기업정보가 변경되는 경우의 보고

- ✓ 투자회사의 상호 변경, 폐업의 보고사항이 발생하면, 투자기업신청정보에서 해당 사항을 보고 합니다. 이때, 법인등기사항전부증명서, 투자기업확인서를 제출합니다.
  - ※ 해외기업의 경우 법인등기사항전부증명서에 해당하는 서류를 제출하시고, 해당하는 서류가 없으면 투자기업확인서만 제출합니다.
- ✓ 국가코드/명, 법인등록번호, 사업자등록번호는 전자보고 후에는 수정이 불가능하므로 투자회사의 상호, 폐업의 보고사항인 경우에만 보고가 가능합니다.

### 3.3 심사역 이력관리(D101)

투자관리Top > 전자보고

아이비센터VC 이용문님

재원  투자업체 C20120201  마이비센터  검색

전체 업데이트 KVIC 전송/전송내역조회 투자업체정보 심사역 직접입력 전송완료처리

조합	보고투자기업코드	구분	심사역	기준일자	기여율	프로젝트코드	직접입력	소속운용사	ERP회사코드	전송여부
[123TEST]IBC1호벤처투자조합	[.00004]아이비센터	발굴	[.0008]고혜연	2012-01-01	100		N	아이비센터VC	C20120201	N
[123TEST]IBC1호벤처투자조합	[.00004]아이비센터	심사	[.0008]고혜연	2012-01-01	100		N	아이비센터VC	C20120201	N
[123TEST]IBC1호벤처투자조합	[.00004]아이비센터	사후관리	[.0001]김수석	2013-01-01	100		N	아이비센터VC	C20120201	N

- ✓ 투자기업의 발굴, 심사, 사후관리자 정보를 조회합니다. 투자업체에 공동운용사의 심사역이 있는 경우 타운용사의 심사역도 2018.8.10부터 가능하도록 처리되었습니다.
- ✓ 투자기업의 발굴, 심사, 사후관리자가 전송됩니다. 투자업체의 심사역은 해당 업체의 "투자" 거래가 있는 월을 기준으로 월보고시 자동 전송되며 이후 변동사항이 생긴 경우에는 "전자보고 > 수시보고 > 심사역이력관리"에서 개별로 전송할 수 있습니다.
- ✓ 심사역이력은 투자기업 단위로 발굴, 심사, 사후관리자를 전송합니다.
- ✓ 전체업데이트를 했을 때 소속운용사가 비어있는 경우 '코드관리>심사역', '코드관리>타운용사 인력정보'에서 소속 운용사가 입력되어있는지 확인합니다.

#### [투자관리> 투자사후관리> 투자회사리스트> 회사정보]

투자회사정보 - 회사명: (주)레디(C20140501) 아이비센터VC 이용문님

기본정보 재무정보 인사정보 주주정보 history 투자결정자료실 투자거래 업체검색: C20140501

상장/등록 관련	심사청구일	<input type="text"/>	심사승인일	<input type="text"/>	상장/등록일(매매개시일)	2011-03-10
	보호예수기간	0 개월	매각가능일	2011-11-01	주관사회사	삼성증권
	보호예수수량	0				
주가	공모가	<input type="text"/>	최근종가	<input type="text"/>	최근종가일자	<input type="text"/>
	주식보유	입고종권사 및 주식보유형태는 투자ID별로 관리되므로 해당 투자거래의 [투자정보 조회/수정]에서 입력하세요.				
	관련	감액기업	감액기업명: 해당됨	감액손실: 37,628,500		
	영업상태	<input type="text"/>	영업손실 손금산입일	<input type="text"/>	YYYY	
기타	최초발굴자(v)	김태운[20000401]				<input type="button" value="최초발굴자 입력/조회"/>
	최초심사자(v)	김태운[20000401], 감미숙[20110601]				<input type="button" value="최초심사자 입력/조회"/>
	사후관리자(v)	김태운[20000401], 감미숙[20110601]				<input type="button" value="사후관리자 입력/조회"/>
M&A 상대회사 (*)	회사 ID/회사명	C20140701 <input type="text"/> 테스트업체				
	(*) 현 투자회사의 주식과 교환되는 주식을 발행한 회사이거나 합병하는 회사를 의미함					
주요검토현황						
기타 정보	상장구분(*,v)	비상장				
	국가코드/명(*,v)	<input type="text"/>	<input type="text"/>	국가코드(KVIC, KIF)	한국	
	투자지역(*,v)	국내	국내지역 구분	<input type="text"/>	소재지	<input type="text"/>

- ✓ [최초발굴자 입력/조회], [최초심사자 입력/조회], [사후관리자 입력/조회] 버튼을 각각 클릭하여 발굴자, 심사자, 사후관리자를 입력합니다.
- ✓ 투자회사의 최초발굴자, 심사역, 사후관리자 정보를 관리합니다.

[투자관리 > 투자사후관리 > 투자회사리스트 > 회사정보 > 최초발굴자입력/조회]

투자회사정보 - 회사명 : (주)레디(C20140501) 아이비센터VC 이용문님

기본정보 재무정보 인사정보 주주정보 history 투자결정자료실 투자거래 업체검색: C20140501

추가 삭제 버전 최초투자 프로젝트 조회

발굴일자	심사역코드	심사역명	기여율
2011-01-20	20000401	김태윤(20000401)	100%

수정

발굴일자: 2011-01-20

발굴자: 김태윤(20000401)

기여율: 100 %

담당심사역(부): ☐ 해당됨

비고:

**Tip** 발굴자는 전사원 조회, 등록 가능합니다.

✓ 수정

- 발굴자는 투자결정프로세스에서 회사를 등록한 심사역 혹은 사원이 자동으로 기여율 100%로 등록됩니다. 실제 발굴자가 아닌 다른 사원이 투자회사를 등록하여 수정이 필요한 경우 [삭제]를 하고, 다른 발굴자를 등록합니다.
- 투자집행 후 최초 월 보고 전에 실제 발굴자를 등록하여 주세요.

✓ 등록

- [추가] 버튼을 클릭하고, 수정란에 발굴일자, 발굴자, 기여율을 입력하고 [저장]합니다.
- 발굴일자를 입력하고 발굴자를 돋보기버튼을 클릭하여 선택합니다.
- 발굴자가 여러명 이면 [추가] 버튼을 클릭하여 등록할 수 있으며, 기여율의 합계를 100으로 나누어 비율을 입력합니다.
- 최초 발굴자의 경우 담당심사역은 사원 전체의 리스트가 보여지게 됩니다.

[투자관리 > 투자사후관리 > 투자회사리스트 > 회사정보 > 최초심사자입력/조회]

투자회사정보 - 회사명 : (주)레디(C20140501) 아이비센터VC 이용문님

기본정보 재무정보 인사정보 주주정보 history 투자결정자료실 투자거래 업체검색: C20140501

추가 삭제 버전 최초투자 프로젝트 조회

심사일자	심사역코드	심사역명	기여율
2009-08-01	20000401	김태윤(20000401)	50%
2009-08-01	20110601	김미숙(20110601)	50%

수정

심사일자: 2009-08-01

담당심사역: 김태윤(20000401)

기여율: 50 %

담당심사역(부): ☐ 해당됨

비고:

**Tip** 담당심사역은 인사정보의 심사역으로 등록 된 경우 조회, 등록 가능합니다.

- 발굴자 입력 방식과 동일합니다. 단, 동일 버전, 프로젝트에 심사역이 여러 명인 경우 심사일

자는 동일해야 합니다.

- 담당심사역은 "코드관리>심사역"에 등록된 심사역 중에서 선택이 가능합니다. 심사역이 보이지 않을 경우 심사역 등록을 하고 진행합니다.
- 2차투자(후속투자)인 경우 버전에서 투자버전을 선택하여 심사역을 등록합니다. 투자업체의 투자결정프로세스가 1건만 있는 경우 "최초투자"만 있습니다.
- 프로젝트투자는 ① 프로젝트를 선택하고 ②심사역을 등록해야 전자보고에 해당 프로젝트의 심사역으로 보고됩니다.
- 한 기업에 2차 투자(후속투자), 프로젝트 투자가 여러 번 집행된 경우의 심사역 조회 : 조회하려는 버전, 프로젝트를 선택하고 [조회] 버튼을 클릭하면 해당 버전, 프로젝트의 심사역을 조회 할 수 있습니다.
- 심사자가 여러명 이면 [추가] 버튼을 클릭하여 등록할 수 있으며, 기여율의 합계를 100으로 나누어 비율을 입력합니다. 이때, 일자별 기여율 합계는 100%가 되어야 합니다.

[투자관리> 투자사후관리> 투자회사리스트> 회사정보> 사후관리자입력/조회]

투자회사정보 - 회사명 : (주)레디(C20140501) 아이비센터VC 이용문님

기본정보 재무정보 인사정보 주주정보 history 투자결정자료실 투자거래 업체검색: C20140501 [찾기] [돌아가기]

■ 담당 심사역(사후관리자) History

최초발급자: 김태윤 | 최초심사자: 감미숙

[추가] [삭제] 프로젝트: [선택]

변동일자	담당 심사역	기여율
2009-12-01	감미숙(20110601)	50%
2009-12-01	김태윤(20000401)	50%

수정

변동일자: [입력] [선택]

담당심사역: [입력]

기여율: [입력] %

담당심사역(부): ☐ 해당됨

비고: [입력]


[저장] [취소]

- 최초심사자 입력 방식과 동일합니다.
- 담당심사역은 "투자관리>코드관리>심사역"에 등록된 심사역 중에서 선택이 가능합니다. 심사역이 보이지 않을 경우 심사역 등록을 하고 진행합니다.
- 사후관리자의 경우 투자버전과 관련 없이 사후관리자를 등록하도록 되어있습니다.
- 프로젝트 투자의 경우 수정/조회하려는 프로젝트를 선택하고 나서 조회나 수정작업을 하여야 합니다.
- 사후관리자가 여러명 이면 [추가] 버튼을 클릭하여 등록할 수 있으며, 기여율의 합계를 100으로 나누어 비율을 입력합니다. 이때 변동일자별로 기여율의 합계가 100%가 되도록 입력합니다.
- 사후관리자가 변동되면 [추가] 버튼을 클릭하여 변동일자에 변동된 일자를 입력하고, 담당심사역과 기여율을 입력하고 저장합니다. 사후관리자 변경사항은 History 관리항목입니다.



### 3.4 운용기관 인력정보

#### 운용기관 인력정보 처리방법

VICS에 인력등록을 하신 경우 VICS – 인력정보관리[1303] – 전체조회 – 화면상단 엑셀아이콘()을 클릭하여 엑셀파일을 다운로드 받아서 아이비센터로 보내주시면 ERP 인력정보와 매칭 해드리겠습니다.

- ✓ 운용사 인력정보 입력사항
  - 기본정보 : 성명, 생년월일, 전화번호(사내), 이메일, 임직원구분(임원인 경우 발령일자) 필수
  - 인사변동정보 : 전자보고용 직급, 담당업무, 주요심사분야가 필수로 입력되어야 합니다.
  - 임원의 경우 임원상근여부, 등기이사여부, 등기일자 등이 필수 사항 입니다.
- ✓ 인력정보 전송 시점 :
  - 신규 운용인력의 경우 위의 필수입력항목을 모두 입력한 후, 해당운용인력을 “전자보고>수시보고>운용인력”에서 개별 전송합니다. (필요한 경우에 개별전송)
  - 신규 운용인력(심사역)이 담당심사역으로 최초의 투심일정보고를 할 때 심사역 정보가 같이 전송됩니다.
- ✓ 전송 내용: 인사기본정보, 변동정보, 경력정보, 학력정보가 동시에 전송됩니다.
- ✓ 인력정보 전송 대상 : 현재는 “투자관리>코드관리>심사역”에 등록된 인력정보만 전송됩니다. 이미 기존에 심사역으로 등록되어있던 인력은 별도로 보고하지 않습니다. (이미 통합보고시스템에 등록된 상태임)
- ✓ 2016.10.24일 이후에 입사한 심사역은 “개인(신용) 정보 수집활용 및 제3자 제공동의서”를 작성 후 사원정보>첨부파일에 등록하여 같이 전송하여야 합니다.

▶

운용기관인사기본

아이비센터VC 이윤문님

사원

Q

검색

전체 업데이트

KVIC 전송/전송내역조회

엑셀

인사키	성명	영문성명	생년월일	성별구분	내외국인구분	직급	입사일자	이메일	퇴사일자	전화번호	휴대폰
_0007	김미숙		1984-03-05	F	내국인		20110601				
_0009	김태윤		1983-01-20	F	내국인		20100402				
_0006	박창인		1983-05-23	F	내국인		20110226				

**전송** : 전체업데이트를 실행합니다. 전송할 심사역을 선택하고 KVIC 전송/전송내역조회를 클릭하여 발송절차대로 전송합니다. 이때, 심사역정보는 **개별전송** 되오니 2명 이상을 보고할 경우 각각의 심사역을 선택하여 전송하여야 합니다.

## 3.4.1 운용기관인사기본(M021) – 필수입력 항목

운용사의 직원정보를 보고 합니다. 심사역을 포함한 모든 사원이 보고대상 입니다.

[인사급여> 직원정보> 직원리스트> 인사기본정보]

인사기본정보 - 직원명 : 홍길동(P003) 아이비센터VC 이용문님

인사기본정보

다음사원: 김수석(P001)[퇴사]

사번: P003

이름: 홍길동

입사일자: 2011-05-01

주인등록번호: 1 변경

퇴사일자: 퇴사일자 입력/수정

직위:

직무:

공식생년월일: 1970-12-13

예상정년월일:

계산

주소 - 우편번호: 780-762 우편번호 상세 주소1: 서울 서초구 잠원동

상세 주소2: 가나야파트

자택전화:

이동전화:

사내전화:

E-mail Address:

거래은행명: 20 우리은행

계좌번호 / 예금주: 75508013767 /

거래은행 2:

계좌번호2/예금주2: /

남여 구분: ☒ 남자 ☐ 여자

임원 여부: ☐ 직원 ☒ 임원 임원발령일자:

거주구분/세대주: 거주자 세대주

거주지국코드/명: KR 한국 비거주자만 입력

내외국인: 내국인

국적코드/명: 외국인만 입력

월급여계산사항: 공제가족수(본인포함) 5 명 20세이하자녀수 0 명 ☒ 고용보험료 납부대상해당함

노인장기요양보험료 경감율 0.0 % 가족정보 반영

급여 계정코드/명:

상여 계정코드/명:

영문이름:

본관:

은행생일:

출퇴근카드번호:

근태관리안함 ☐

본적주소:

우편번호: /

첨부 파일: ☒ 개인(신용)정보 수집·이용 동의서 기타 ☐

파일찾기

파일찾기

문서자료관리 Sign관리 저장후 리스트로가기 저장후 다시추가 저장 취소

- ✓ 생년월일, 성별, 국적, 입사일자, 임원여부, 메일주소, 퇴사일자, 전화번호, 휴대폰번호 등의 정보 입력합니다.
- ✓ 전자보고용 직급이 "대표이사" 일때 필수 입력 사항 : 영문성명, 본적우편번호, 본적주소 (인사기본정보 화면에서 입력합니다.)
- ✓ 개인(신용)정보 수집·이용 동의서: 2016년 10월 24일 이후 입사한 심사역은 첨부파일에 개인정보사용동의서를 첨부합니다. (필수)

## [인사급여-사원정보-사원리스트-인사변동정보]

입사일 : 2011-05-01

추가 삭제 인사변동정보 다음사원: 김수석(P001) [퇴사] 돌아가기

변동일자	변동구분	부서코드	부서명	직위	직무
2011-05-01	승진				
2010-08-30	입사	3000	벤처투자팀	대리	

수정

변동일자: 2010-08-30

변동구분: 입사

부서: 3000 벤처투자팀

직위: 700 대리

대외활동여부: ☐

CostCenter:

직종:

직무:

등기이사여부/일자: ☐ 등기일자:

자점: 01 본점

회계단위:

변동사유:

비고:

기술등급코드:

임원 상근여부: ☐ 상근 해당됨

전자보고용 직급:

담당업무:

담당업무세부:

주요심사분야1:

주요심사분야2:

- ✓ 임원인 경우
  - 임원 여부, 임원발령일자 (인사기본정보)
  - 등기이사여부 및 등기일자, 임원상근 여부체크
- ✓ 전자보고용 직급이 "대표이사" 일때 필수 입력 사항 : 영문성명, 본적우편번호, 본적주소 (인사기본정보 화면에서 입력합니다.)
- ✓ 부서, 등기이사여부, 일자, 임원상근여부, 전자보고용직급, 담당업무, 담당업무세부(필수), 주요심사분야1, 2를 등록하고 [저장]을 클릭합니다.

### 3.4.2 운용기관 학력명세(M022) – 하나이상 입력

운용기관의 인력의 학력정보를 보고합니다. 변동일자나 학력정보 수정일이 보고 월에 해당하는 자료가 보고됩니다.

[인사급여> 사원정보> 사원리스트> 학력정보]

- ✓ 학교명, 학교레벨, 입학일자, 졸업일자, 학위, 전공분류를 등록합니다. 정보를 입력 후 [저장]을 클릭하여 주세요.
  - 학교레벨 : 초등학교/중학교/고등학교/대학교/대학원/기타
  - 전공분류 : 각 전공분야별로 상위, 하위 분류 선택
  - 입학일자, 졸업일자를 일자 까지 정확하게 모르는 경우 날짜는 "YYYY-MM-DD" 형식으로 입력이 가능하므로 임의로 입력하여 주세요. (예 : 2016-02-01)

### 3.4.3 운용기관 경력명세(M023) – 하나이상 입력

운용기관 인력의 경력을 보고합니다. 입력일자 또는 수정일자가 보고월에 해당하는 자료가 보고됩니다.

[인사급여> 사원정보> 사원리스트> 경력정보]

경력정보 - 사원명 : 홍길동(P003) 아이비센터VC 이종문답

추가 삭제 경력정보 다음사원: 김수석(P001)[퇴사] 돌아가기

회사명	입사일자	퇴사일자	근무기간(년)	최종직위
조회한 결과 데이터가 없습니다.				

추가

회사명:

입사일자:

퇴사일자:

근무기간:  년  월 근무기간계산

최종직위:

부서:

담당업무:

경력구분:

전화번호:

주소:

비고:

저장 취소

- ✓ 회사명, 입사일, 퇴사일, 최종직위, 담당업무, 경력구분을 입력하고 [저장]을 클릭합니다.
  - 경력구분 : 대기업/중소기업/벤처캐피탈/금융기관/외국계/공공기관/정부/연구기관/기타
- ✓ 여러 건의 경력을 등록하는 경우 [추가] 버튼을 클릭하여 등록이 가능합니다.

## [참고] 공동GP 및 타운용사 심사역 보고

VICS에서 2018.8.10 부터 공동GP의 심사역을 보고 받음에 따라 아이비센터에서도 해당 기능과 관련된 화면이 보완되었습니다.

### 1) 타운용사정보

타운용사를 관리하는 메뉴입니다. 공동GP로 운용되고 있는 조합은 타운용사정보에 운영사정보를 등록합니다.

[투자관리>코드관리>타운용사정보]

- ✓ 타운용사 등록 : 운용사ID/명, 대표자, 법인번호, 사업자번호, 설립일, 자본금, 주소, 전화번호 등 정보를 입력하고 저장합니다.
- ✓ VICS 운용사코드 (필수) : VICS에서 "타운용사"에 부여한 코드를 입력합니다.
- ✓ 타운용사 운용인력 (심사자) 등록 : [운용인력] 버튼을 클릭하여 타운용사운용인력 화면에서 등록합니다.

## 2) 타운용사의 운용인력 관리

타운용사의 운용인력을 등록합니다.

[투자관리>코드관리>타운용사정보>운용인력]

타운용사 운용인력 정보

아이비센터VC 이용문님

추가 삭제 학력정보

운용인력ID	운용인력명	주민등록번호	소속타운용사
1	테스트인력	801216-1	[boss] 사원이왕법인
2	아이비인력	790515-1	[IBC] 아이비센터

수정

운용인력ID

1

운용인력명

테스트인력

운용인력영문명

주민등록번호앞자리7자리

801216 - 1

내외국인 / 거주자여부

내국인 / 거주자

소속타운용사

[boss] 사원이왕법인

재직시작일

2015-01-01

재직종료일

우편번호

입직원구분

임원

입원발령일자 : 2016-12-12

인력구분

전문

등기여부

등기

등기일자 : 2016-12-30

상근여부

상근

전공

전화번호/이동전화

02-3152-0203 / 0113550101

E-mail

직급

수석심사역

담당업무코드

투자심사

담당업무세부

투자심사담당

주요심사분야1

ICT제조

통신방송장비

주요심사분야2

전기/기계/장비

운송장비/부품

부서명

직위

KVIC사번/이름

\_0011 테스트인력

GLF사번/이름

GLF 코드테이블에 신규생성

MOAF 사번/이름

MOAF 코드테이블에 신규생성

첨부파일

파일찾기

저장 취소

- ✓ 타운용사 운용인력 등록 : 운용인력ID, 이름, 생년월일, 주민번호 앞자리, 재직시작일, 전화번호를 입력합니다. 신규등록인 경우 [KVIC코드테이블에 신규생성]을 클릭하여 KVIC 사번/이름을 생성합니다.
- ✓ 타운용사 운용인력 학력정보(필수) : 타운용사 인력 저장 후 해당 운용인력을 선택하고 [학력정보]를 클릭하여 학력정보를 1개이상 입력해야 합니다. (필수항목)

### 3) 심사역코드

회사의 심사역을 관리합니다.

‘인사관리> 직원정보’ 에서 타운용사의 인력을 사원으로 등록하여 관리한 경우 심사역코드에서 “소속운용사” 를 회사가 아닌 타운용사를 선택합니다.

타운용사가 없으면 소속운용사는 회사가 기본으로 표시됩니다.

※ 타운용사인력정보는 “코드관리>타운용사정보>운영인력”에서 등록하며, 심사역 코드에서는 인사관리>직원 정보 메뉴에 회사의 직원들과 타운용사의 인력을 모두 등록하여 관리한 경우에만 해당되오니 착오 없으시기 바랍니다.

[투자관리> 코드관리> 심사역]

▶ **심사역**
투자관리Top > 코드관리

아이비센터VC 이용로님

심사역

Q

검색

추가
삭제
이력정보(NPS)

돌아가기

사번	이름	KVC_사번	KIF_사번	MOAF_사번	GLF_사번
20000401	김태운	_0009	_0009	_0003	_0012
200013	이종무	_0010	_0010	_0004	_0013
20080501	유영아	_0005	_0005	_0002	_0001
20110226	박창인	_0006	_0006	_0008	_0018
20110601	갈미숙	_0007	_0007	_0006	_0014
20120104	고혜연	_0008	_0008	_0007	_0002
P001	김수석	_0001	_0001	_0001	_0015
P002	이호석	_0002	_0002	_0009	_0016
P004	오미자	_0003	_0003	_0010	_0020
P005	박찬호	_0004	_0004	_0005	_0017

추가
사번/이름

소속운용사

KVC사번/이름

KIF사번/이름

20080501 유영아
▼

[OP19860003]아이비센터VC  
[OP19860003]아이비센터VC  
[OP20120009]아이비센터  
[OP20120008]사원이탈법인

GLF사번/이름
Q

MOAF사번/이름
Q

인력구분
▼

상근여부
▼

전공
▼

등기여부
▼

비고

저장

88



[투자관리>전자보고>통합 전자보고(KVIC,KVCA)>투심보고 및 계약서]

IBCENTER

INTERNET BUSINESS CENTER

회계관리

인사급여

투자관리

일반업무

MyMenu

홈

공지사항

특지보내기

로그아웃

원격접속

투자관리Top > 전자보고 > 투자심사보고서 리스트

투자심사 열정보고

- 회사명 : 아이비센터 ( C20120201 ) [프로세스버전 : 0]

아이비센터VC 이용문님

Header 저장

Header 삭제(V)

내전변경(V)

KVIC전송/전송내역조회

회사정보수정

회사코드/명

C20120201

아이비센터

프로세스버전

0

KVIC보고회사코드

\_00004

기업분류

법인

자본금

10,000,000,000

대표이사

대표

사업자번호

214-81-56422

법인번호

1234567812

설립일자

2000-08-15

국가코드

KR

/

한국

담당심사역

1 테스트인력

업종(표준산업분류)

음용 소프트웨어 개발 및 공급업

외부전문가

SPC접촉여부

☐ 해당됨

문서일자

2018-07-03

문서번호 : 18-0703-0001

추가

삭제

번호

1

KVIC번호

ibcv000034

재원

아이비초기기업전문투자조합

투심일자

2018-07-03

투심시간

10:00

Tip

checkbox 선택 한 경우 해당 라인의 투심만 보고 가능합니다.

일반정보/심부파일

투심정보

재원

아이비초기기업전문투자조합 [투자참여ID: 85]

투심일자/시간

2018-07-03

10

시

00

분

투심장소

1111

첨부파일(투심보고서)

☒ 투심첨부파일.pptx

첨부파일(준법체크리스트)

☒ KB\_투자유형\_MCS.xlsx

첨부 파일

파일상기

첨부 파일

파일상기

저장

Tip

(\*)KVIC확정이 필수인 경우 첨부파일 및 수정이 불가능 합니다.

- 담당심사역 선택란에 타운용사의 심사역도 조회가 됩니다.
  - 전송 전 담당심사역이 KVIC 코드가 부여되어 있는지, 소속운용사가 저장되어 있는지를 검증하게 됩니다.
- 만약 검증에서 KVIC코드, 소속운용사를 확인 요청하는 메시지가 뜨면 코드관리-심사역 또는 코드관리-타운용사운용인력화면에서 내용을 확인하고 저장하시면 됩니다.

[투자관리>전자보고>통합 전자보고(KVIC, KVCA)>KVIC 조합원총회]

IBCENTER

INTERNET BUSINESS CENTER

회계관리

인사급여

투자관리

일반업무

MyMenu

홈

공지사항

특지보내기

로그아웃

원격접속

투자관리Top > 전자보고 > KVIC 조합원총회

KVIC 조합원 총회 [OP19860003.030000004]

아이비센터VC 이용문님

Header 저장

KVIC 전송/전송내역조회

총회종류

출자금납입요청

조합코드/명

아이비초기기업전문투자조합

금융기관코드

001

한국은행

계좌번호

1234

총회명

제2차 출자금납입요청

총회일자/시간

2018-12-30

00

시

00

분

총회장소

대회의실

심사역코드/명

20080501 류영아

기간단속여부

N

결의형태

서면결의

결의방법

출자금납입요청금액

500,000,000 [KVIC요청금액]

외화출자금납입요청금액

1,000,000 [KVIC요청금액]

통화코드

KRW

환율

0

(\*) 출자금납입요청은 선결조합의 결정절차가 수탁기관에 통보되어 있어야 오류없이 보고가 됩니다.

(\*) 출자금납입요청을 제외한 총회종류의 경우 출회시간을 필수로 입력해 주세요.

(\*) 총회번호는 자동입력됩니다.

총회안전

파생첨부

추가

삭제

안전구분

안전번호

결의방법

안전내용

기타

1

특별결의

1

안전번호

1

안전구분

기타

결의방법

특별결의

안전내역

1

저장

Tip

(\*) 안전번호는 자동입력됩니다.

- 담당심사역 선택란에 타운용사의 심사역도 조회가 됩니다.

[투자관리>전자보고> 통합 전자보고(KVIC, KVCA)> 심사역이력관리]

심사역 이력관리									
아이비센터VC 이종문님									
재원	투자업체	C20120201	아이비센터	검색					
전체 업데이트	KMC 전송/전송내역조회	투자업체정보	심사역 직접입력	전송완료처리					
조회	보고투자기업코드	구분	심사역	기준일자	가액	프로젝트코드	직접입력	소속운용사	타입회사코드
[123TEST]IB C1 호번처투자조합	[_00004]아이비센터	발굴	[_0008]고해연	2012-01-01	100		N	아이비센터VC	C20120201
[123TEST]IB C1 호번처투자조합	[_00004]아이비센터	심사	[_0008]고해연	2012-01-01	100		N	아이비센터VC	C20120201
[123TEST]IB C1 호번처투자조합	[_00004]아이비센터	사후관리	[_0001]김수석	2013-01-01	100		N		C20120201

- 각 투자업체에 등록된 심사역 자료를 끌어오고 전송하는 화면으로 투자업체에 공동운용사의 심사역이 등록 된 경우 타운용사의 심사역도 보고가 가능합니다.
- 심사역이력관리는 월보고시 해당사항이 있는 경우 자동으로 전송이 되며, 만약 투자업체별로 전송할 경우 해당화면에서 개별적으로 전송이 가능합니다.
- 업데이트 처리 후에도 소속운용사가 비어 있는 경우 [코드관리-심사역], [코드관리-타운용사인력정보]에서 소속운용사를 확인해 주세요.

### 3.5 프로젝트신청정보(M131)

전자보고 대상조합이 프로젝트투자를 할 경우 해당 프로젝트가 우선 입력되어야 합니다. (보통 투심보고 단계에서 등록합니다.)

#### [투자관리-코드관리-프로젝트코드]

투자프로젝트 리스트 아이비센터VC 이용문남

프로젝트

**추가** | 프로젝트 조회/입력 | 삭제

프로젝트코드	프로젝트명	프로젝트유형	제작사	기간	투자액
test2	테스트기타 프로젝트	기타		~	0
test1	내부자	영화	아이디	~	0
test	test	게임	test	2015-01-01 ~ 2015-01-01	1,231

✓ 추가 : 신규등록일 경우 [추가] 버튼을 클릭합니다.

투자프로젝트 입력 - 프로젝트명 : 테스트기타 프로젝트(test2) 아이비센터VC 이용문남

프로젝트유형: **영화** | 한국영화-일반

프로젝트ID: test2

제작기간: ~

투자액: 0

배급사/유통사: 기타 배급사

제작사ID/명:

대표자:

설립일:

주소: 우편번호검색

담당자:

담당자 전화:

Sub 제작사:

개봉일:

총제작비: 0

순제작비(원화): 0

**배급사(유통사) 선택 - Chrome**

ibcvc.ibcenter.co.kr/apps/modal/popup\_kvvc\_distri

선택	배급사코드	배급사명
<input type="checkbox"/>	01	CJ엔터테인먼트
<input type="checkbox"/>	02	SM 엔터테인먼트
<input type="checkbox"/>	03	넥스트엔터테인먼트월드
<input type="checkbox"/>	04	롯데시네마
<input type="checkbox"/>	05	영광물
<input type="checkbox"/>	06	쇼박스
<input type="checkbox"/>	07	시네마 서비스
<input type="checkbox"/>	08	싸이더스

**Tip** : 배급사(유통사) 선택하시고 확인버튼을 누르세요.

극장수입: 0

예산관객수: 0

분배비율-투자자: 0.0 %

분배비율-제작사: 0.0 %

분배비율-유통사: 0.0 %

목표수익률: 0.0 %

제작장르:

주연배우:

출연수: 0.0

오픈베타일:

투자조건:

시놉시스:

비고:

KVIC\_프로젝트코드:

부대수입: 0

손익관객수: 0

분배비율:

최종수익률: 0.0 %

제작형식:

감독명:

출연객수: 0

홍보비: 0

프로젝트 정산종료일:

KVIC코드 테이블에 신규생성

- ✓ 프로젝트유형을 선택하고 각 항목을 입력 후 [저장]을 클릭합니다.
- ✓ KVIC 프로젝트코드 :
  - 신규생성 : [KVIC 코드테이블에 신규생성]을 클릭
  - 등록된 KVIC 프로젝트코드 입력 : 프로젝트코드에서 더블클릭을 하고, 팝업창에서 프로젝트 코드를 선택
  - KVIC 보고조합에서 프로젝트투자를 하는 경우 KVIC프로젝트 코드를 부여해야 전자보고에서 누락 사항이 발생하지 않습니다.
- ✓ 프로젝트가 회수가 완료된 경우 해당 프로젝트의 회수정산종료일을 입력합니다.
- ✓ 배급사/유통사 : 영화 프로젝트는 배급사/유통사코드가 필수항목으로 추가 되었습니다.
- ✓ 필수항목 : 프로젝트유형, 제작기간, 투자액, 메인제작사, 제작금액, 홍보비
- ✓ 전자보고 시점
  - 신규 프로젝트 : 모태펀드에서 투자한 조합은 투자심의 보고 시 함께 제출되며, 그 외의 조합에서 투자한 경우에는 월보고시 제출됩니다.
- ✓ 프로젝트 내용 중 변경사항이 있을 경우에 [전자보고> 수시보고> 프로젝트신청정보]에서 개별전송 합니다.
- ✓ 프로젝트 유형에 따라 프로젝트시작일자, 유통사, 제작자의 명칭이 다르게 표현됩니다. 아래 표를 참고하여 주세요.

프로젝트유형	프로젝트개시일자	제작자	유통사
영화	개봉일	감독	배급사
공연	공연시작일	아티스트	공연장
게임	유통화개시일	제작자	퍼블리셔
음원	발매일	아티스트	유통사
전시	전시시작일자	아티스트	유통사
애니/캐릭터	개봉일/방영일	감독	배급사/방송사
방송콘텐츠	방영일	감독	방송사
유무선콘텐츠서비스	서비스개시일	제작자	유통사
출판/만화	출판일/서비스개시일	작가	출판사
패션	런칭일	디자이너	제조사
문화기술(CT)	발매일	제작자	배급사/유통사
디지털기술개발	서비스개시일/출판일	기획자	배급사/유통사
기타 영화/문화	공연일/발매일/서비스개시일	아티스트	배급사/유통사
교육	서비스개시일/출판일	기획자	배급사/유통사
정보	서비스개시일/출판일	기획자	배급사/유통사
그 외	서비스개시일	기획자	배급사/유통사

## 월별보고 관리 입력 사항

투자업체 분기별 고용현황과 본계정의 차입금 보증내역을 입력하면, 월별보고에 같이 전송됩니다.

통합 전자보고(KVIC,KVCA)	
■ 월별 보고	
■ 기타보고(모태출자조합)	
- 수시보고	- 반기보고
- 투심보고 및 투자계약서	
- 조합원 총회 관리	- 프로젝트 회수정산보고서
- 관리보수 지급내역	- 성과보수 지급내역
- 투자자금 실사보고 ( 보고리스트 / 대상 회사 리스트 )	
[투자금실사 대상이 아닌 투자업체도 전자보고 대상]	
- 출자금납입요청계획	
■ 엑셀러레이터	
- 창업자선발과정	
- 엑셀러레이터현황	
- 보육공간운영현황	
■ 수시보고	
- 운용기관 연혁관리	
- 운용기관 주식정보관리	- 운용기관 인력정보
- 투자기업신청정보	- 프로젝트신청정보
- 심사역이력관리	
■ 월별보고 관리 입력사항	
- 투자업체 분기별 고용현황	
- 차입금보증내역	
■ 서식다운로드	
- 투자기업확인서	
- 개인(신용)정보 수집활용 및 제3자 제공 동의서	

전자보고 시점

보고항목	전자보고 시점
투자기업 분기별 고용현황	분기별 (3, 6, 9, 12) 월별보고 시
차입금보증내역	월별보고

## 4.1 투자업체 분기별 고용현황

투자업체별 분기별 고용현황을 월별보고 (분기 : 3, 6, 9, 12월) 에 같이 보고됩니다. (2018.9 추가)

[투자관리>전자보고>통합전자보고>투자업체별 고용현황]

기준일자	보고업체수	전송상태
2018-12-31	15	미제출
2018-09-30	4	미제출

투자업체	잔액	총고용인원수	청년고용인원수
테스트회사 11	8,800,000	10	0
큐브	0	0	0
(주)글로벌테크	1,900,010,000	0	0
위메이드	1,000,000,000	0	0
아이비센터	2,999,990,000	0	0
갤럭시스페이스	700,010,000	0	0
아이비메디(주)	870,000,000	0	0
테스트업체	100,000,000	0	0
주식회사 무한도전	1,190,000,000	0	0
유라기	1,000,000,000	0	0
주식회사 안동마	1,000,000,000	0	0
아모스(주)	250,000,000	0	0

- ✓ 투자업체 분기별 고용현황 등록 : 년, 분기를 선택하고 [추가]를 클릭합니다.
  - ① [추가] 를 클릭합니다.
  - ② 투자업체의 총고용인원수/청년고용인원수를 입력합니다.
  - ③ 첨부파일에 4대보험가입자증명원을 선택하고 해당 파일을 찾아 업로드 합니다. (필수)
- ✓ 보고대상 투자업체 : 기준월시점 모태출자조합에서 투자한 업체 중 잔액, 주식수가 남아있는 투자기업이면서, 투자유형이 프로젝트투자, 해외투자, 조합지분투자를 제외한 투자업체를 자동으로 끌어옵니다.
- ✓ 보고대상 투자업체 등록 : [추가]를 클릭하여 투자업체명을 검색하여 고용인원수를 입력 하고 저장 합니다. (감액 등의 사유로 잔액이나 주식수가 없는 경우 자동으로 보고대상 투자업체가 생성되지 않을 수 있으므로 수동으로 추가할 수 있습니다)
- ✓ 직전기준일 복사생성 : 연, 보고 분기를 선택하고 [직전기준일 복사생성]을 클릭하면, 선택한 보고월 바로 이전에 입력한 대로 복사됩니다. 첨부파일은 복사되지 않습니다.

기준일자	보고업체수
2018-06-30	17

- ✓ 투자업체리스트 > 투자회사정보 > 고용현황 에서 입력한 고용현황을 끌어올 수 있습니다.

투자회사정보 - 회사명 : (주)글로벌테크(C20110802) 아이비센터VC 이용문님

기본정보 재무정보 인사정보 주주정보 history 투자결정자료실 투자거래 업체검색 C20110802 찾기

추가 삭제

기준일자	잔액	총고용인원수	청년고용인원수
2018-12-31	1,900,010,000	0	0
2018-09-30	0	30	15
2018-06-30	1,900,010,000	0	0
2018-03-31	1,900,010,000	0	0

기준일자 2018-09-30

총고용인원수 30

청년고용인원수 15

[4대보험가입자증명원] 4대보험가입자증명원\_글로벌테크.docx

첨부 파일

저장

- ✓ 전자보고 :

(1) 월별보고에서 전송 : 위의 데이터가 모두 입력되면, 전자보고 월별 보고 화면에서 전체 업데이트 후 전자보고 합니다.

KVIC 통합 월보고 리스트 - 보고연월:201803 아이비센터VC 이용문님

보고항목	레코드수	업데이트	보고항목	레코드수	업데이트
운용기관월보고기준 (m011)	1	업데이트	재원요약BSPL (m071)	1	업데이트
운용기관해외사무소명세 (m012)	1	업데이트	재원계좌거래내역 (m091)	0	업데이트
운용기관자본법적용대상투자기업명세 (m013)	1	업데이트	상장주식거래내역 (m101)	3	업데이트
운용기관자본변동내역 (m141)	0	업데이트	투자기업BSPL (m041)	0	업데이트
처입금보충내역 (m711)	0	업데이트	투자기업신청명세 (m031)	1	업데이트
경영지배목적투자관리 (m721)	1	업데이트	프로젝트기본 (m131)	1	업데이트
운용기관인력정보 (m021)	0	업데이트	투자기업심사역이력 (d101)	2	업데이트
			투자계약기본 (m111)	4	업데이트
			투자계약목적명세 (m112)	16	업데이트
			투자거래내역 (m121)	4	업데이트
			투자업체고용현황/SIMS활동등의 (m151)	17	업데이트

고용현황 및 SMS활동등의 아이비센터VC 이용문님

보고유형	회사코드	회사명	총고용인원수	청년고용인원수	SMS활동등의	활동등의일자	보고 회사코드
분기별 고용현황	C20100902	테스트회사 11	15	8			_00030
분기별 고용현황	C20110802	(주)글로벌테크	0	0			_00002
분기별 고용현황	C20111001	위메이드	0	0			_00009
분기별 고용현황	C20120201	아이비센터	0	0			_00004
분기별 고용현황	C20140101	갤럭시스페이스	0	0			_00006

(2) 분기별 고용현황에서 전송 : 전송월을 선택하고 검증을 하고, 전송합니다. 전송방법은 동일합니다.

투자업체 분기별 고용현황 아이비센터

해당분기 보고내역 검증 전송/전송내역조회 1 2018 1분기 추가 직전 기준일 복사생성

기준일자	보고업체수	전송상태
2018-12-31	15	미제출
2018-09-30	4	미제출

투자업체 분기별 고용현황 전송내역 아이비센터VC 이

기: 2 : 20180930

라인추가 라인삭제 첨부파일 업데이트(Y) 계약번호 추출(Y) 투자기업ID 추출(Y)

전송문서번호	전송일자	보고상태	파일건수	파일생성/조회	처리상태	전송자	오류메세지
18-1006-0001		미제출	0	파일 생성 3	N/A		
18-1002-0003	2018-10-02 14:25:11.0	미제출	1	자료실	처리상태 확인	이용문	

- ✓ SIMS활용동의서 첨부 : 투자회사리스트> 투자회사정보 조회/입력> 하단에 첨부파일에서 "SIMS 활용동의서"를 선택하고, 파일을 등록합니다. (필수 아님)

첨부 파일			파일찾기
			파일찾기
			파일찾기
	법인등기부등본 사업자등록증 투자기업확인서 고유번호증 SIMS 활용동의서	저장 취소 추가정보 화면출력	



## KVIC전송

통합전자보고시스템은 전송방식이 파일생성 후 전송방식으로 입니다. 모든 전송이 동일합니다.

### [전송 전]

투자심사보고 전송내역 - 일정							아이비센터VC	이용문님
라인추가		라인삭제		보고내역		돌아가기		
전송문서번호	전송일자	보고상태	파일건수	파일생성/조회	처리상태	전송자	오류메세지	
16-1006-0001		미제출	0	파일생성				

### [전송 후]

▶ 투자관리Top > 전자보고 > 투자심사보고서 리스트 > 투자심사 일정보고

아이비센터VC 이용문님

투자심사보고 전송내역

보고단계: 일정 | 투자업체: 주식회사 무한도전

라인추가

라인삭제

출력

돌아가기

전송문서번호	전송일자	보고상태	파일건수	파일생성/조회	처리상태	전송자	오류메세지
16-1006-0001	2016-10-11 17:32:21.0	미제출	3	자료실	처리상태확인	이용문	

Tip

투심보고는 3건의 파일이 생성됩니다.  
보고상태는 제출이 되어야 전송이 된것이므로 처리상태를 꼭 확인 해야 합니다.  
데이터를 재전송하고자 할 경우엔 라인추가를 하여 파일을 생성합니다.

### [전송순서]

- ① 라인추가 : [라인추가] 버튼을 클릭하여 전송라인을 추가합니다.
  - ② [파일생성] 버튼을 클릭하여 파일 건수가 생성되는지 확인합니다.
    - 파일건수는 보고내역별로 다르게 생성되며, 정상적인 파일 개수는 전송화면 하단 안내화면에 표시되는 건수와 동일하면 정상적으로 파일이 생성된 것입니다.
    - [파일생성]을 클릭하면 해당 파일이 KVIC 으로 전송이 됩니다. [처리상태확인]을 클릭하면 자료의 제출여부를 확인할 수 있습니다.
  - ③ “보고상태”를 확인하여 문제가 있을 경우에는 오류사항을 각 메뉴에서 수정한 뒤에, [라인추가] 후, 먼저 전송한 방법과 동일한 과정을 거쳐 “제출” 상태가 되도록 처리합니다.
- ✓ 보고상태의 설명
- 미제출 : 전송하려는 파일이 만들어진 상태
  - 접수 : 전송하고자 하는 파일을 KVIC시스템에서 가져간 상태이며, 접수 상태가 되면 해당 보고사항의 수정 및 삭제가 제한 됩니다.
  - 제출 : 전송하고자 하는 파일이 KVIC시스템에 반영되어 통합보고시스템에서 확인 할 수 있는 상태임 제출상태가 아니면
  - 접수 실패 : 전송하고자 하는 파일의 문제가 있어 KVIC으로 반영되지 못한 상태.
  - 보고상태가 “접수실패” 또는 “접수”로 오래 지속될 경우 아이비센터로 문의 바랍니다.

(\*) 투자심사보고 및 조합원총회의 경우에는 KVIC에서 제출된 데이터를 확인하여 **KVIC확정**을 하

는 과정이 필요합니다.

-

**[버튼설명]**

- 라인추가 : 전송하고자 하는 파일을 생성하기위해 라인을 추가 합니다.
- 라인삭제 : 파일생성이 안 된 상태에서는 라인이 삭제 됩니다.
- 출력 버튼 : 해당 전송문서번호를 선택하고 [출력]을 클릭하면 전송 내역을 출력해서 확인할 수 있습니다. (단, 파일이 생성된 경우 확인가능) 월보고는 출력되지 않으며, 조회 화면에 엑셀출력을 추가할 예정입니다.
- 파일생성 : KVIC에 보고될 파일을 생성하며, 동시에 KVIC에 전송됩니다.
- 처리상태 : KVIC의 접수여부를 확인할 수 있습니다.
- 보고상태가 "제출"이 되어야 전송이 된 것이므로 처리상태를 꼭 확인해야 합니다.

**[보고 후 수정, 삭제]**

- 한번 전송한 건은 취소, 삭제가 불가능합니다. (전송일자가 표시되면, 무조건 삭제 불가)
- 내용을 수정하고, [추가]를 클릭하여 파일생성을 하는 방식으로 수정된 사항을 다시 보고하셔야 합니다.

## 주요 변경 이력

2017.01.23

- 보고기간 이전의 투자거래를 신규등록, 수정, 삭제 하는 경우 해당 투자거래는 보고되지 않으므로 VICS-R에서 직접 수정해야 함 (검증에서 해당 투자거래를 표시할 예정임)
- 표준산업분류코드 64209, 66199인 경우 상세 선택

2017.5.25

- 투자기업의 필수 입력항목 추가 (벤처기업구분, 여성기업여부, 주요제품, 주소, 결산월, 자산건전성, 대표자생년월일, 대표전화번호 등)

2017.9.19

- 해외투자기업의 회사정보(32 page), 투심일정보고(41 page), 전자보고용 재무정보(19page) 입력방법

2017.10.23

- 조합이 "한국벤처투자조합"인 경우 투자정보에 프로젝트분류(KVF) 추가
- 전자보고-관리보수 지급내역에 "환급" 지급구분 추가
- 전자보고-수시보고 (모태펀드) 확정여부 항목추가

2018.3.14

- 기타보고>투자계약체크리스트 전송 추가
- 투자거래 부분 수정 (CB, BW 투자 등의 상환/회수 투자원금)

2018.8.17

- 2018.8.10 부터 VICS 공동GP 심사역 보고가 가능하게 되어 관련 메뉴 (타운용사정보, 심사역코드, 투심보고 및 계약서, 조합원총회, 심사역이력관리) 부분 업데이트

2018.10.1

- 투자업체정보에 4차산업혁명분야 추가 (구. 혁신성장 8대선도기업) 2018.9
- 투자기업의 분기별 고용현황 보고 업데이트 (4.1 투자업체 분기별 고용현황) 2018.9

2018.12.14

- 투자업체 4차산업혁명분야 > 해당없음이면 2단계 입력 부분 추가

