

## คู่มือการใช้งานระบบ

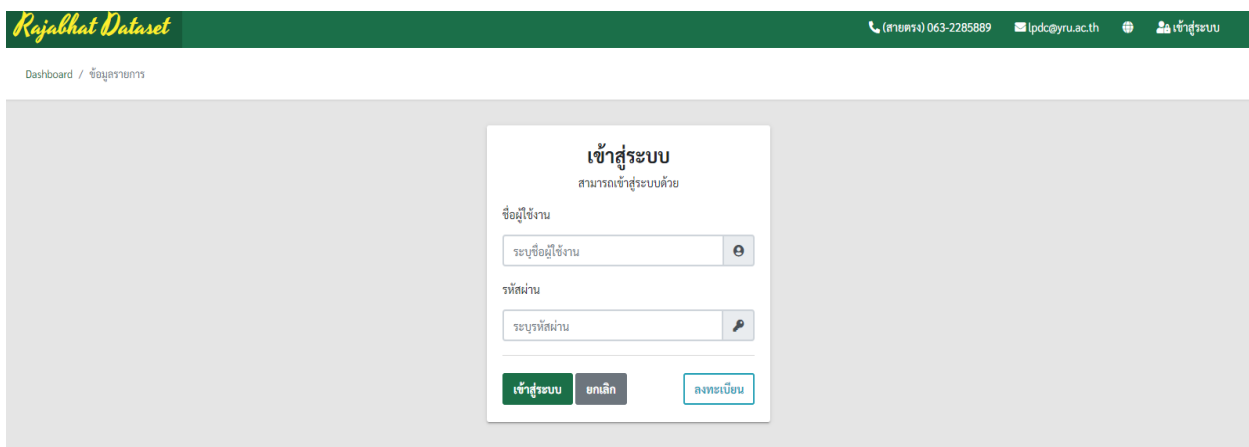
ผู้ที่ต้องการใช้งานระบบฐานข้อมูลครัวเรือนเพื่อขับเคลื่อนยุทธศาสตร์มหาวิทยาลัยราชภัฏเพื่อการพัฒนาท้องถิ่น เข้าสู่ระบบโดยการเชื่อมต่ออินเทอร์เน็ตใช้เว็บเบราว์เซอร์ทั่วไป โดยมีขั้นตอนดังนี้

- 1.วิธีการล็อกอินเข้าสู่ระบบ
- 2.วิธีลงทะเบียนใช้งานระบบ
- 3.วิธีการเพิ่มข้อมูลครัวเรือน
- 4.วิธีการเพิ่มข้อมูลช่วยเหลือ

1.ล็อกอินเข้าสู่ระบบ Link : <https://mhds.yru.ac.th/>



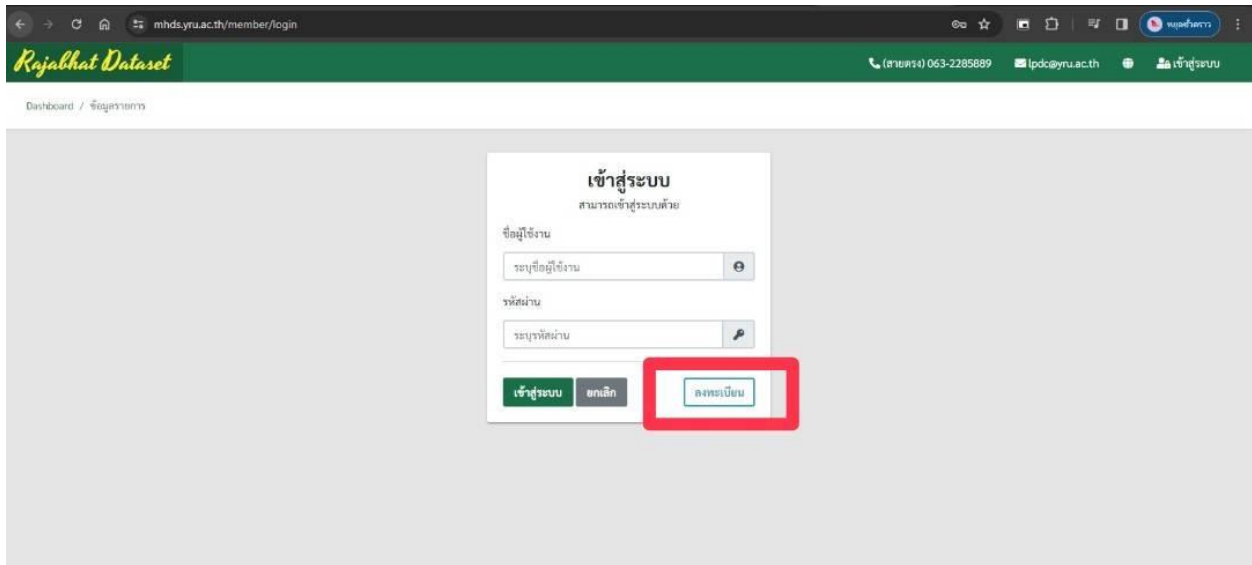
รูปที่ 1.1 กดเข้าสู่ระบบขบวน



รูปที่ 1.2 ใส่ User และ password แล้วกดเข้าสู่ระบบ

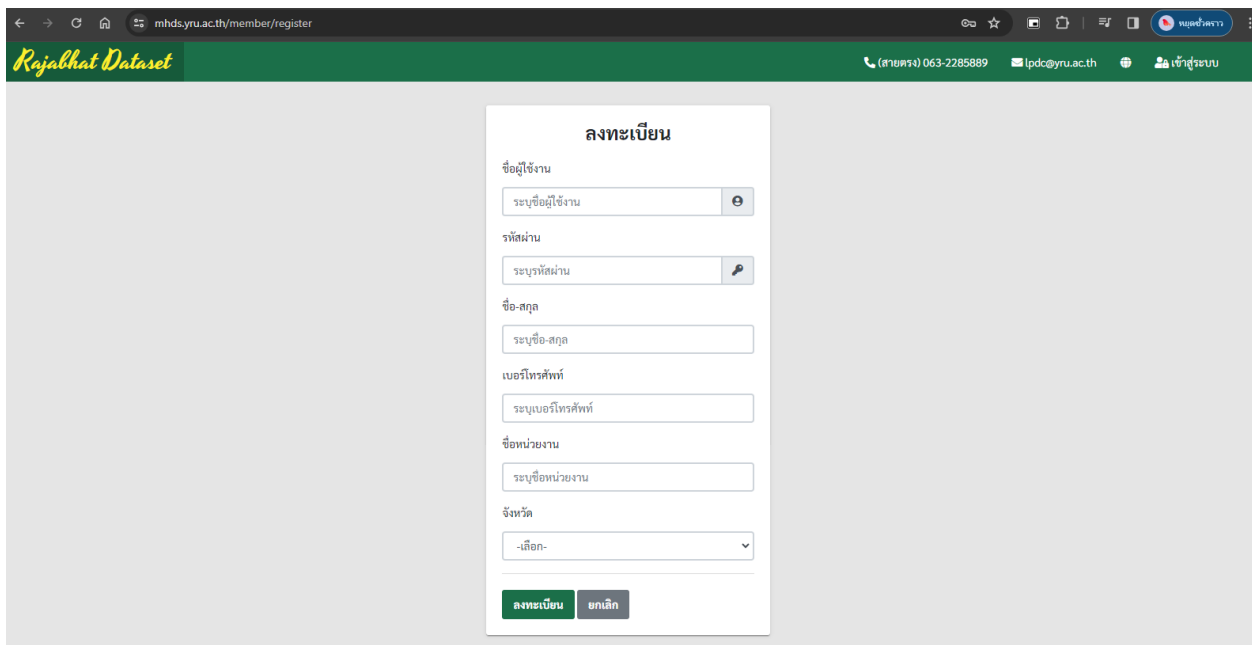
## 2.ลงทะเบียนใช้งานระบบ

กดปุ่มลงทะเบียน ดังในรูปที่ 2.1



รูปที่ 2.1

ใส่ข้อมูล 1.ชื่อผู้ใช้งาน 2.รหัสผ่าน 3.ชื่อ-สกุล 4.เบอร์โทรศัพท์ 5.ชื่อหน่วยงาน 6.จังหวัด



รูปที่ 2.2

### 3.เพิ่มข้อมูลครัวเรือน

- ตรวจสอบชื่อ และรหัสครัวเรือน แล้วกดเพิ่มข้อมูลครัวเรือนให้ตรงกับชื่อที่จะเก็บข้อมูล

ข้อมูลรายการ

#	HC	ชื่อ-นามสกุล	บ้านเลขที่	หมู่	จังหวัด	อำเภอ	ตำบล	เบอร์โทรศัพท์	กิจกรรม	ข้อมูลครัวเรือน
1	GP670000272	นายไชดี มุนะ	89/1	7	ปัตตานี	หนองจิก	ดอนรัก		กิจกรรมส่งเสริมการปลูกพืชอาหารสัตว์	ข้อมูลครัวเรือน
2			20/1	6	ปัตตานี	หนองจิก	ดอนรัก		กิจกรรมส่งเสริมการปลูกพืชอาหารสัตว์	ข้อมูลครัวเรือน
3	GP670000270	นายอรอนาม ลามัน	57	8	ปัตตานี	โคกโพธิ์	ท่าเรือ	065-073-1105	กิจกรรมส่งเสริมการปลูกพืชอาหารสัตว์	ข้อมูลครัวเรือน
4	GP670000269	นางสุภาพ ไซแพนท์	1/3	8	ปัตตานี	โคกโพธิ์	ท่าเรือ	098-659-3906	กิจกรรมส่งเสริมการปลูกพืชอาหารสัตว์	ข้อมูลครัวเรือน
5	GP670000268	นายยาศิ สามะ	37	8	ปัตตานี	โคกโพธิ์	ท่าเรือ		กิจกรรมส่งเสริมการปลูกพืชอาหารสัตว์	ข้อมูลครัวเรือน
6	GP670000267	นายอุเสน เจะละาะ	46	8	ปัตตานี	โคกโพธิ์	ท่าเรือ	087-967-5764	กิจกรรมส่งเสริมการปลูกพืชอาหารสัตว์	ข้อมูลครัวเรือน
7	GP670000266	นายอุสมาน กอแล	51/11	8	ปัตตานี	โคกโพธิ์	ท่าเรือ	093-212-7858	กิจกรรมส่งเสริมการปลูกพืชอาหารสัตว์	ข้อมูลครัวเรือน
8	GP670000265	นายดอนรอนาม เจะละาะ	46/1	8	ปัตตานี	โคกโพธิ์	ท่าเรือ	093-142-8571	กิจกรรมส่งเสริมการปลูกพืชอาหารสัตว์	ข้อมูลครัวเรือน
9	GP670000264	นายมะแอ อาบูบากา	63/1	8	ปัตตานี	โคกโพธิ์	ท่าเรือ	062-460-65381	กิจกรรมส่งเสริมการปลูกพืชอาหารสัตว์	ข้อมูลครัวเรือน
10	GP670000263	นายซูเซ็ง ยีปูเล๊ะ	51	8	ปัตตานี	โคกโพธิ์	ท่าเรือ	062-460-65381	กิจกรรมส่งเสริมการปลูกพืชอาหารสัตว์	ข้อมูลครัวเรือน

- กดสร้างรายการเพื่อเพิ่มข้อมูลครัวเรือน

ข้อมูลรายการ

#	เก็บข้อมูล	HC	ผู้เก็บข้อมูล	ผู้ตรวจสอบข้อมูล	ผู้บันทึกข้อมูล	วันที่สอบถาม	สถานะ	ดำเนินการ
1	ครั้งที่ 1	GP670000272	1	111	บุษณี แบนา	1111-11-11	✅	แก้ไขข้อมูล - ดูรายละเอียด ยกเลิก
2	ครั้งที่ 1	GP670000272	1	11	บุษณี แบนา	1111-11-11	✅	แก้ไขข้อมูล - ดูรายละเอียด ยกเลิก
3	ครั้งที่ 1	GP670000272	1231	3123	บุษณี แบนา	1122-11-11	✅	แก้ไขข้อมูล - ดูรายละเอียด ยกเลิก
4	ครั้งที่ 1	GP670000272	12312		บุษณี แบนา	2222-02-12	✅	แก้ไขข้อมูล - ดูรายละเอียด ยกเลิก
5	ครั้งที่ 1	GP670000272	312	3123	บุษณี แบนา	2024-03-20	✅	แก้ไขข้อมูล - ดูรายละเอียด ยกเลิก

- ป้อนข้อมูลตามแบบสอบถามที่เก็บข้อมูล แล้วกดบันทึก

**ข้อมูลครัวเรือน**

HC\* GP67000272 จังหวัด\* เลือกจังหวัด อำเภอ\* เลือกอำเภอ ตำบล\* เลือกตำบล

หมู่ที่\* 7 ชื่อหมู่บ้าน\* ถนนวิจิตร ชื่อบุคคล\* ถนนวิจิตร

บ้านเลขที่ 89/1 รหัสประจำบ้าน รหัสประจำตัวประชาชน(เจ้าบ้าน) เลขประจำตัวประชาชน การเป็นบ้านเลขที่ บ้านไม่มียศสมาชิก

ชื่อ ชื่อ ถนน

ที่ดินบ้าน (โฉนดที่ดิน)\* ถนนที่ดิน

**ผู้รับผิดชอบจัดเก็บข้อมูล**

วันที่สัมภาษณ์\* วว/คค/ปปปป เวลา (ตัวอย่าง : 09.25)\* ถึง (ตัวอย่าง : 14.00)\*

ผู้เก็บข้อมูล\* ผู้ตรวจสอบ\* ผู้บันทึกข้อมูล\*

บันทึกข้อมูล ยกเลิก

- เพิ่มข้อมูลสมาชิก กรณีมีสมาชิกในครัวเรือนมี 3 คน ต้องกดเพิ่มข้อมูลและป้อนข้อมูล 3 ครั้ง

**Rajabhat Dataset**

ข้อมูลรายการ / ข้อมูลครัวเรือน / ข้อมูลสมาชิก

**ข้อมูลสมาชิกในครัวเรือน**

คนที่ ชื่อ-นามสกุล เลขบัตรประชาชน เพศ อายุ วัน/เดือน/ปีเกิด

1 นายบุษวี แสง 191219191991919191 ชาย 27 2540-01-01

เพิ่มสมาชิก Refresh

ข้อมูลครัวเรือน ส่วนที่ 3 ข้อมูลด้านสิ่งแวดล้อม ส่วนที่ 4 ข้อมูลด้านการเมืองการปกครอง ส่วนที่ 5 ข้อมูลด้านการสื่อสารภายในครัวเรือน ส่วนที่ 6

- ป้อนข้อมูลสมาชิกในครัวเรือน

**Rajabhat Dataset**

ข้อมูลรายการ / ข้อมูลครัวเรือน / ข้อมูลสมาชิก

**ข้อมูลสมาชิกในครัวเรือน**

คนที่ ชื่อ-นามสกุล เลขบัตรประชาชน เพศ อายุ วัน/เดือน/ปีเกิด

1 นายบุษวี แสง 191219191991919191 ชาย 27 2540-01-01

เพิ่มสมาชิก Refresh

ข้อมูลครัวเรือน ส่วนที่ 3 ข้อมูลด้านสิ่งแวดล้อม ส่วนที่ 4 ข้อมูลด้านการเมืองการปกครอง ส่วนที่ 5 ข้อมูลด้านการสื่อสารภายในครัวเรือน ส่วนที่ 6

**เพิ่มสมาชิกครัวเรือน**

คำนำหน้าชื่อ\* ชื่อ\* นามสกุล\*

--เลือกคำนำหน้า-- ชื่อ นามสกุล

วัน/เดือน/ปีเกิด\* เลขประจำตัวประชาชน\*

วว/คค/ปปปป เลขประจำตัวประชาชน

บันทึก

- กดเพิ่มข้อมูลส่วนที่ 1

**Rajabhat Dataset** (สายตรง) 093-632-3207 ipdc@yru.ac.th บุชวี แมนา

ข้อมูลรายการ / ข้อมูลครัวเรือน / ข้อมูลสมาชิก

### ข้อมูลสมาชิกในครัวเรือน

เพิ่มสมาชิก Refresh

คนที่	ชื่อ นามสกุล	เลขบัตรประชาชน	เพศ	อายุ	วัน/เดือน/ปี เกิด	สถานะ
1	นายบุชวี แมนา	1919191919191919191	ชาย	27	2540-01-01	ข้อมูลส่วนตัว 1

ข้อมูลครัวเรือน ส่วนที่ 3    ข้อมูลด้านสิ่งแวดล้อม ส่วนที่ 4    ข้อมูลด้านการเมืองการปกครอง ส่วนที่ 5    ข้อมูลด้านการสื่อสารภายในครัวเรือน ส่วนที่ 6

- ป้อนข้อมูลส่วนที่ 1 แล้วกดบันทึกเพื่อไปหน้าเพิ่มข้อมูลส่วนที่ 2

**Rajabhat Dataset** (สายตรง) 093-632-3207 ipdc@yru.ac.th บุชวี แมนา

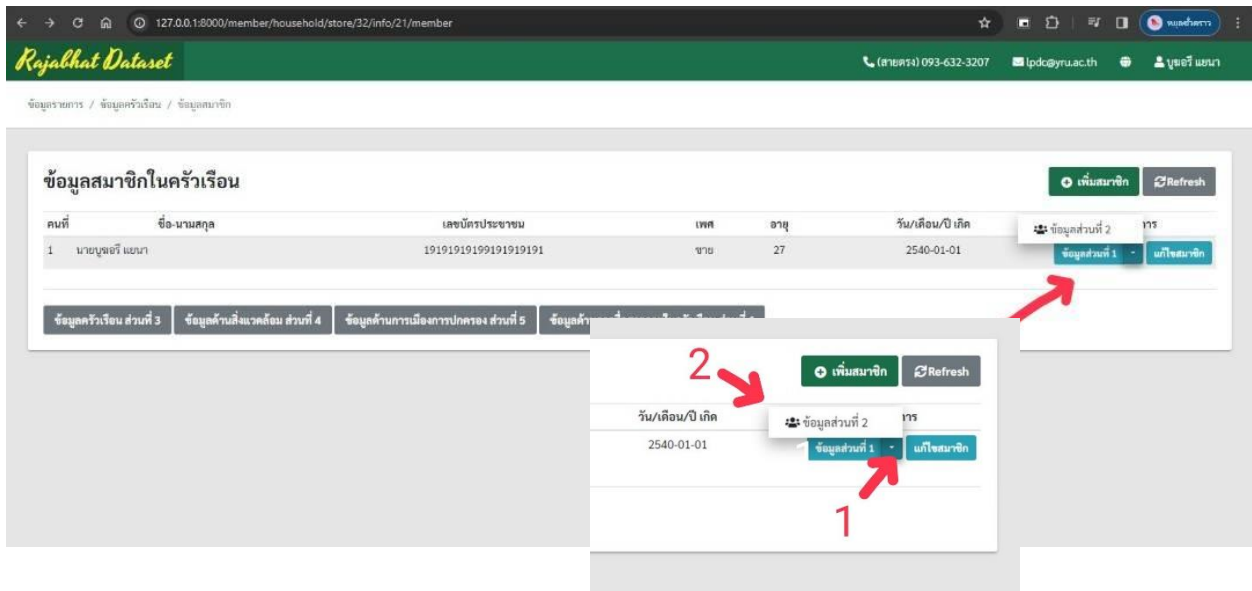
ข้อมูลรายการ / ข้อมูลครัวเรือน / ข้อมูลสมาชิก / ข้อมูลส่วนที่ 1

### ส่วนที่ 1 ข้อมูลทั่วไปของสมาชิกครัวเรือน

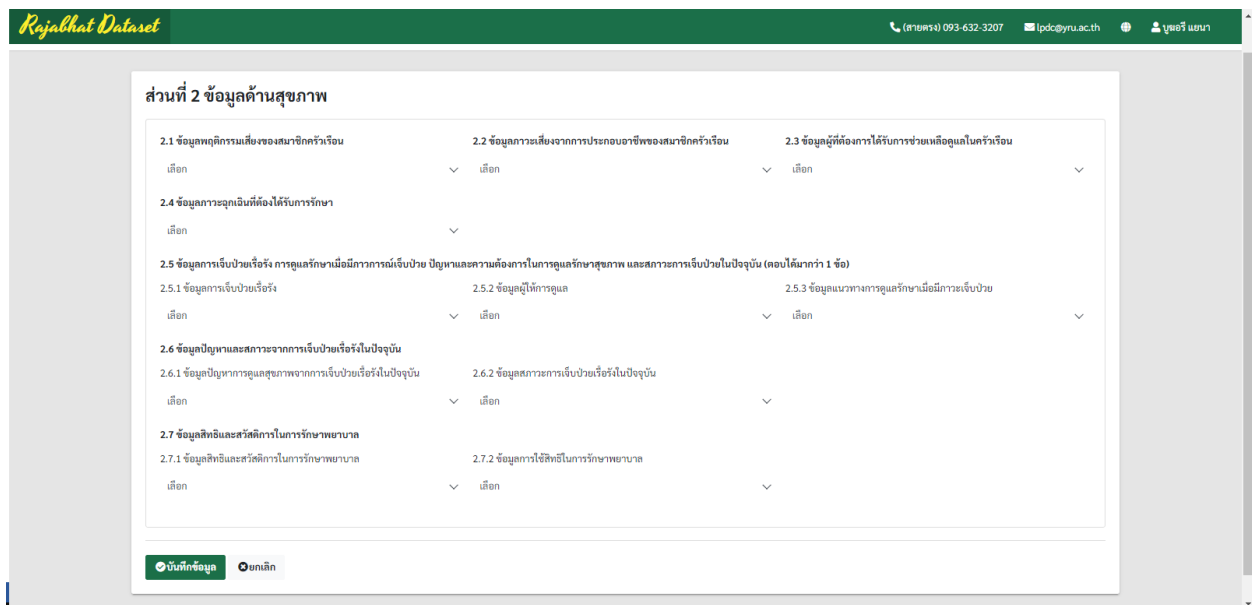
1.1.1 ความสามารถเฉพาะ (ตอบได้มากกว่า 1 ข้อ) -เลือก-	▼	1.1.2 ภาษาพูด (ตอบได้มากกว่า 1 ข้อ) ภาษาราชการ/ประจำชาติ	▼	ภาษาประจำท้องถิ่น/ชาติพันธุ์	▼
1.1.3 สถานภาพสมรส -เลือก-	▼	1.1.4 การศึกษา สถานศึกษา	▼	ระดับการศึกษา	▼
1.1.5 ความสามารถในการอ่านออกเขียนได้และการคิดคำนวณเบื้องต้นได้ การอ่าน	▼	การเขียน	▼	การคิดคำนวณ	▼
1.1.6 ความเกี่ยวข้องกับหัวหน้าครัวเรือน -เลือก-	▼	1.1.7 การอยู่อาศัยในครัวเรือน -เลือก-	▼		
1.2.1 อาชีพหลัก (ตอบได้เพียง 1 ข้อ) -เลือก-	▼	1.2.2 อาชีพเสริม (ตอบได้มากกว่า 1 ข้อ) -เลือก-	▼	1.2.3 พื้นที่การทำงานของอาชีพหลัก (ตอบได้เพียง 1 ข้อ) -เลือก-	▼


บันทึกข้อมูล ยกเลิก

- กดเพิ่มข้อมูลส่วนที่ 2 ปกติหลังจากจากบันทึกส่วนที่ 1 เสร็จระบบจะเด้งไปส่วนที่ 2 ทันที กรณีหลุดหรือกดผิดและออกจากระบบ สามารถกลับไปปุ่มเลื่อนลงตามเลขที่ 1 แล้วกดเพิ่มข้อมูลส่วนที่ 2 ตามเลขที่ 2



- ป้อนข้อมูลส่วนที่ 2 แล้วกดบันทึก




**Rajabhat Dataset**

(สายตาด) 093-632-3207
 [ipkayyan.ac.th](mailto:ipkayyan.ac.th)
 บุคลากร แยก

ข้อมูลบุคลากร / ข้อมูลครัวเรือน / ข้อมูลสมาชิก

### ข้อมูลสมาชิกในครัวเรือน

เพิ่มสมาชิก
 Refresh

คนที่	ชื่อ-นามสกุล	เลขบัตรประชาชน	เพศ	อายุ	วัน/เดือน/ปี เกิด	ส่วนสูง
1	มาอยู่สุดใจ นอนก	192919191991991919191	ชาย	27	2540-01-01	ข้อมูลตัวนี้           แก้ไขข้อมูล

ข้อมูลครัวเรือน ส่วนที่ 3

ข้อมูลด้านสิ่งแวดล้อม ส่วนที่ 4

ข้อมูลด้านการเมืองการปกครอง ส่วนที่ 5

ข้อมูลด้านการสาธารณสุขในครัวเรือน ส่วนที่ 6

[illegible]





- กรอกข้อมูลเสร็จสามารถตรวจสอบสถานะได้ สถานะจะแบ่งเป็น 6 ส่วน ตามแบบสอบถาม กรณีไม่มี  
 ดิถูกแสดงว่าข้อมูลไม่สมบูรณ์หรือไม่มีการบันทึก

**Rajabhat Dataset** (สายตรง) 093-632-3207 ipdc@ynu.ac.th บุเชรี แสงนา

**ข้อมูลรายการ** สร้างรายการ Refresh

#	เก็บข้อมูล	HC	ผู้เก็บข้อมูล	ผู้ตรวจข้อมูล	ผู้บันทึกข้อมูล	วันที่สอบถาม	สถานะ	ดำเนินการ
1	ครั้งที่ 1	GP670000272	1	111	บุเชรี แสงนา	1111-11-11	👤 ✅ 🗑️ 📄 📝 📊	แก้ไขข้อมูล - ดูรายละเอียด ตกลง
2	ครั้งที่ 1	GP670000272	1231	3123	บุเชรี แสงนา	1122-11-11	👤 ✅ 🗑️ 📄 📝 📊	แก้ไขข้อมูล - ดูรายละเอียด ตกลง

- กดไปที่ปุ่มเลื่อนลงตามเลขที่ 1 แล้วเลือกส่วนที่ต้องการบันทึกข้อมูลเพิ่มเติม

**Rajabhat Dataset** (สายตรง) 093-632-3207 ipdc@ynu.ac.th บุเชรี แสงนา

**ข้อมูลรายการ** สร้างรายการ Refresh

#	เก็บข้อมูล	HC	ผู้เก็บข้อมูล	ผู้ตรวจข้อมูล	ผู้บันทึกข้อมูล	วันที่สอบถาม	สถานะ	ดำเนินการ
1	ครั้งที่ 1	GP670000272	1	111	บุเชรี แสงนา	1111-11-11	👤 ✅ 🗑️ 📄 📝 📊	แก้ไขข้อมูล - ดูรายละเอียด ตกลง
2	ครั้งที่ 1	GP670000272	1231	3123	บุเชรี แสงนา	1122-11-11	👤 ✅ 🗑️ 📄 📝 📊	แก้ไขข้อมูล - ดูรายละเอียด ตกลง

**ดำเนินการ**

- ข้อมูลครัวเรือน
- สมาชิกในครัวเรือน
- ส่วนที่ 3
- ส่วนที่ 4
- ส่วนที่ 5
- ส่วนที่ 6

- สามารถดูรายละเอียดครัวเรือน และลบข้อมูลครัวเรือนได้

**Rajabhat Dataset** (สายตรง) 093-632-3207 ipdc@ynu.ac.th บุเชรี แสงนา

**ข้อมูลรายการ** สร้างรายการ Refresh

#	เก็บข้อมูล	HC	ผู้เก็บข้อมูล	ผู้ตรวจข้อมูล	ผู้บันทึกข้อมูล	วันที่สอบถาม	สถานะ	ดำเนินการ
1	ครั้งที่ 1	GP670000272	1	111	บุเชรี แสงนา	1111-11-11	👤 ✅ 🗑️ 📄 📝 📊	แก้ไขข้อมูล - ดูรายละเอียด ตกลง
2	ครั้งที่ 1	GP670000272	1231	3123	บุเชรี แสงนา	1122-11-11	👤 ✅ 🗑️ 📄 📝 📊	แก้ไขข้อมูล - ดูรายละเอียด ตกลง

#### 4.วิธีการเพิ่มข้อมูลช่วยเหลือ

- ตรวจสอบชื่อ และรหัสครัวเรือน แล้วกดเพิ่มข้อมูลช่วยเหลือให้ตรงกับชื่อที่จะเก็บข้อมูลช่วยเหลือ

**Rajabhat Dataset** (สายตรง) 093-632-3207 lpdcd@ynu.ac.th บุชวี แขนง

ข้อมูลรายการ

คำค้นหา ค้นหา

#	ปี	HC	ชื่อ - นามสกุล	บ้านเลขที่	หมู่	จังหวัด	อำเภอ	ตำบล	เบอร์โทรศัพท์	กิจกรรม	สถานะ
1	2567	GP670000272	นายวิชาญ ฐะนะ	89/1	7	ปทุมธานี	หนองจิก	คลองรัก		กิจกรรมส่งเสริมการปลูกพืชอาหารสัตว์	ข้อมูลช่วยเหลือ ข้อมูลครัวเรือน
2	2567	GP670000271	นายเสกมัน กอศอ	20/1	6	ปทุมธานี	หนองจิก	คลองรัก		กิจกรรมส่งเสริมการปลูกพืชอาหารสัตว์	ข้อมูลช่วยเหลือ ข้อมูลครัวเรือน
3	2567	GP670000270	นายรณพนา คามัน	57	8	ปทุมธานี	โคกโพธิ์	ท่าเรือ	065-073-1105	กิจกรรมส่งเสริมการปลูกพืชอาหารสัตว์	ข้อมูลช่วยเหลือ ข้อมูลครัวเรือน
4	2567	GP670000269	นางสุภาพ ไชยมะพร	1/3	8	ปทุมธานี	โคกโพธิ์	ท่าเรือ	098-659-3906	กิจกรรมส่งเสริมการปลูกพืชอาหารสัตว์	ข้อมูลช่วยเหลือ ข้อมูลครัวเรือน
5	2567	GP670000268	นายยอธี สามะ	37	8	ปทุมธานี	โคกโพธิ์	ท่าเรือ		กิจกรรมส่งเสริมการปลูกพืชอาหารสัตว์	ข้อมูลช่วยเหลือ ข้อมูลครัวเรือน
6	2567	GP670000267	นายอุสมาน จะเลาะ	46	8	ปทุมธานี	โคกโพธิ์	ท่าเรือ	087-967-5764	กิจกรรมส่งเสริมการปลูกพืชอาหารสัตว์	ข้อมูลช่วยเหลือ ข้อมูลครัวเรือน
7	2567	GP670000266	นายอุสมาน กอแม	51/11	8	ปทุมธานี	โคกโพธิ์	ท่าเรือ	093-212-7858	กิจกรรมส่งเสริมการปลูกพืชอาหารสัตว์	ข้อมูลช่วยเหลือ ข้อมูลครัวเรือน
8	2567	GP670000265	นายคนธพนนา จะเลาะ	46/1	8	ปทุมธานี	โคกโพธิ์	ท่าเรือ	093-142-8571	กิจกรรมส่งเสริมการปลูกพืชอาหารสัตว์	ข้อมูลช่วยเหลือ ข้อมูลครัวเรือน
9	2567	GP670000264	นายมะแอ อาบูบะกา	63/1	8	ปทุมธานี	โคกโพธิ์	ท่าเรือ	062-460-65381	กิจกรรมส่งเสริมการปลูกพืชอาหารสัตว์	ข้อมูลช่วยเหลือ ข้อมูลครัวเรือน
10	2567	GP670000263	นายชูเช็ง ชูปูตือ	51	8	ปทุมธานี	โคกโพธิ์	ท่าเรือ	062-460-65381	กิจกรรมส่งเสริมการปลูกพืชอาหารสัตว์	ข้อมูลช่วยเหลือ ข้อมูลครัวเรือน
11	2567	GP670000262	นายแวอุเล็ง สมนะแอ	67	8	ปทุมธานี	โคกโพธิ์	ท่าเรือ	089-877-9642	กิจกรรมส่งเสริมการปลูกพืชอาหารสัตว์	ข้อมูลช่วยเหลือ ข้อมูลครัวเรือน
12	2567	GP670000261	นายชา ๑๑	66	8	ปทุมธานี	โคกโพธิ์	ท่าเรือ	061-537-7748	กิจกรรมส่งเสริมการปลูกพืชอาหารสัตว์	ข้อมูลช่วยเหลือ ข้อมูลครัวเรือน

- กดสร้างรายการ และกรอกข้อมูลการช่วยเหลือ

**Rajabhat Dataset** (สายตรง) 093-632-3207 lpdcd@ynu.ac.th บุชวี แขนง

ข้อมูลรายการ

ข้อมูลช่วยเหลือ

#	ปี	HC	ชื่อ - นามสกุล
1	2567	658	บุชวี แขนง

ช่วยเหลือ

ชื่อ - นามสกุลผู้รับ\*  
บุชวี แขนง

ปีที่ได้รับ\*  
ปี 2567

วันที่ได้รับ\*  
02/04/2024

ได้รับการสนับสนุน (องค์ความรู้)\*  
ทดสอบ

ได้รับการสนับสนุน (วัสดุ/อุปกรณ์/งบประมาณ)\*  
ทดสอบ

ปิด บันทึก

สร้างรายการ Refresh

ช่วยเหลือ(อุปกรณ์) การ  
ทดสอบ บันทึก

- สามารถแก้ไขข้อมูลการช่วยเหลือ และลบข้อมูลการช่วยเหลือได้

Rajabhat Dataset

(สายตรง) 093-632-3207 | pdc@ynu.ac.th | บุธธิ แบนนา

ข้อมูลรายการ

ข้อมูลช่วยเหลือ

สร้างรายการ Refresh

#	ปี	HC	ชื่อ - นามสกุล	สถาบัน(ความถี่)	ช่วยเหลือ(อุปกรณ์)
1	2567	658	บุธธิ แบนนา	ทดสอบ	ทดสอบ

ดำเนินการแก้ไขลบ