



Тестовое задание

Продвинутый курс по веб-разработке

LoftSchool
от мыслителя к создателю

Тестовое задание для всех желающих!

В первую очередь, оно создавалось, чтобы помочь команде Loftschool понять, подходит ли ученик для курса [“Продвинутый курс по веб-разработке”](#). Если задание покажется вам слишком сложным, рекомендуем обратить внимание на курс [“Веб разработка для начинающих”](#).

Любые вопросы по тестовому заданию

пишите в skype: **azarkin.dev**

или на почту azarkin@loftschool.com

или основателю школы на почту: koval@loftschool.com



1

ТРЕБОВАНИЯ



ТРЕБОВАНИЯ




Постарайтесь сверстать страничку максимально качественно.



Не спешите. Оптимальное время выполнения задания 1-3 дня.



[ССЫЛКА НА PSD](#)



[Видеоинструкция](#)



О будущем ученике

Ребятам из Loftschool будет полезно узнать немного обо мне




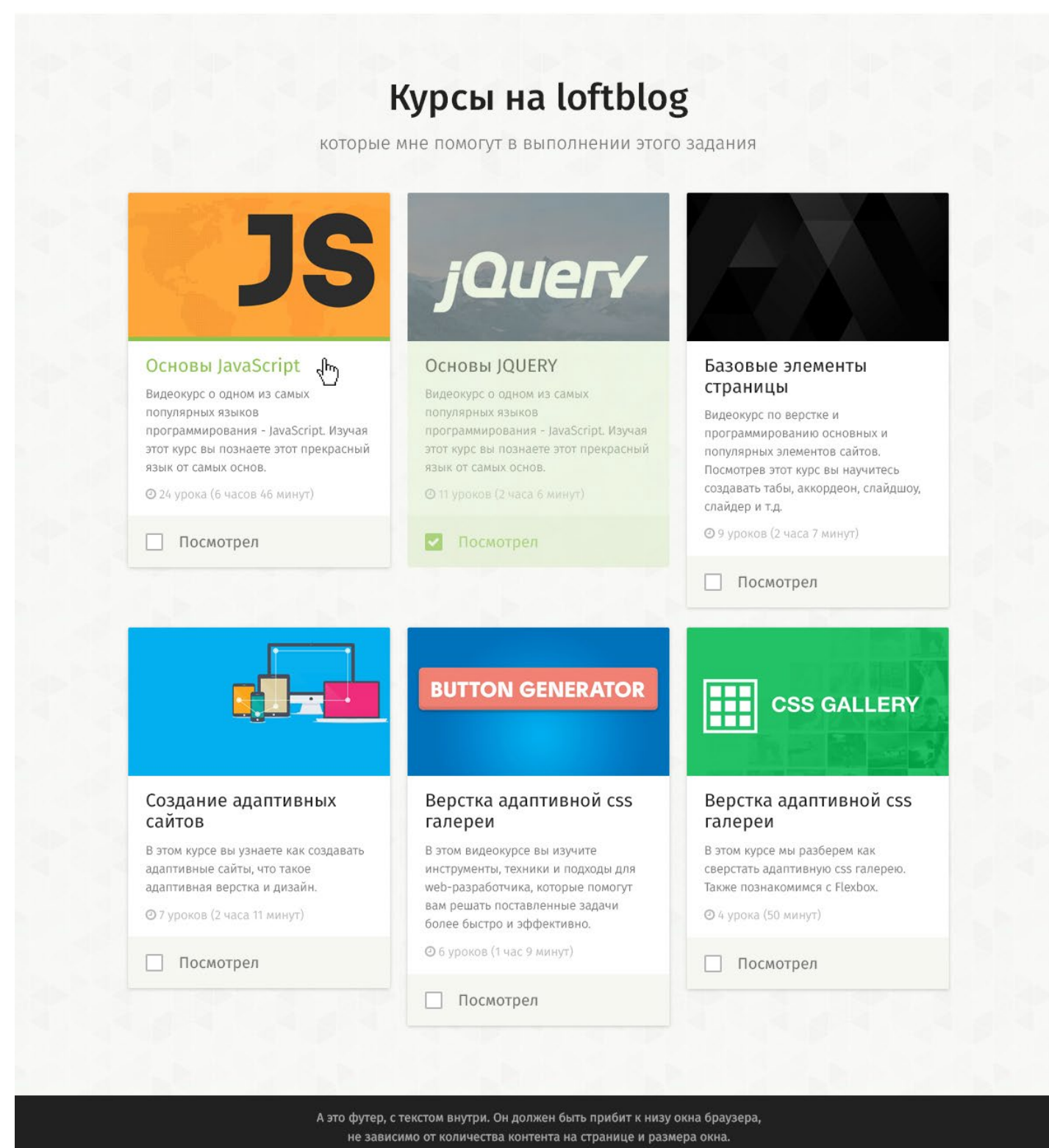
Немного обо мне

Я живу в Санкт-Петербурге (Россия). Мне 26 лет. Высшее образование - закончил НИУ ИТМО. Опыт в разработке 1 год. Уже окончил курсы в Академии Программирования, где не плохо научился верстать. Пока есть только один сайт, которым могу похвастаться: www.yandex.ru




Мой опыт в разработке

В этом блоке я расскажу о себе, что я уже умею. Здесь я укажу другие курсы, которые до этого я уже проходил. Могу перечислить технологии, которыми уже умею пользоваться. К примеру: html5, css3, sass, jade, git и пр.



2

ЧТО НУЖНО СДЕЛАТЬ



ЧТО НУЖНО СДЕЛАТЬ



Сверстать страничку по PSD-макету.



Шрифты прилагаются, необходимо использовать шрифты как в макете



Вёрстка фиксированная, не адаптивная.



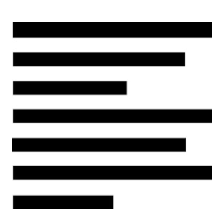
Поддержка современных браузеров. Internet explorer версии 9+



Страница должна корректно отображаться на больших экранах. Фон должен тянуться на всю ширину браузера.




Футер должен быть “прибит” к низу страницы.



При добавлении текста в текстовые блоки вёрстка не должна “ломаться”.



Ховер-эффекты (наведение мышкой) должны быть реализованы согласно макету.





Показать умение использовать спрайты, иконочные шрифты, или svg.



Javascript-часть:



Можно пользоваться jQuery



По клику на чекбокс “посмотрел”, соответствующий блок должен сначала заливаться цветом, а затем, спустя 1 секунду, исчезать.



В итоге у нас скроются все блоки с курсами и на их месте должна появиться надпись “Задание выполнено!”




Нельзя



Использовать Bootstrap и пр. CSS-фреймворки.




Конкатенировать и минифицировать код.



3

КАК ОТПРАВИТЬ ЗАДАНИЕ НА ПРОВЕРКУ



КАК ОТПРАВИТЬ ЗАДАНИЕ НА ПРОВЕРКУ




Папку с файлами сайта запакуйте в zip-архив. Название архива должно соответствовать вашей фамилии, например “ivanov.zip”



В архиве должны быть **только файлы** необходимые для проверки вашей работы: html, css, javascript, а также, если используете, jquery.js, normalize.css и пр. Никаких лишних папок, вроде: node_modules, sass, jade и пр. исходников.




Архив необходимо залить на файлообменник dropmefiles.com (или любой другой, не требующий регистрации для скачивания) и получить ссылку для публичного доступа.




После получения ссылки попробуйте самостоятельно скачать архив, распаковать его и проверить еще раз свой труд.




КАК ОТПРАВИТЬ ЗАДАНИЕ НА ПРОВЕРКУ



Работы, оформленные не в соответствии с перечисленными выше условиями, мы будем просить переделывать.




Ссылку на ваш архив с готовым тестовым заданием необходимо выслать на почтовый ящик: azarkin@loftschoool.com



Ожидайте ответ в течении 2х рабочих дней. Иногда ваш почтовый сервис может посчитать наш ответ спамом и отправить его в соответствующую папку. Проверяйте “спам” на всякий случай.



Если вы не получили ответ в течении 2х дней, то незамедлительно напишите на почту Дмитрию Ковальчуку (основателю школы LoftSchool и главному преподавателю курса): koval@loftschoool.com. Он пообщается с вами лично и с радостью ответит на любые вопросы.



4

**ЕСЛИ
ЗАДАНИЕ
СЛОЖНОЕ
ДЛЯ ВАС**



ЕСЛИ ЗАДАНИЕ СЛОЖНОЕ ДЛЯ ВАС




Если не можете сверстать все, сделайте ту часть, что можете и также вышлите на проверку. Укажите, что вызвало у вас наибольшие сложности. Мы обсудим ваш результат и предоставим дорожную карту вашего обучения.



Ознакомиться со [списком литературы](#).



Посмотреть рекомендуемые в макете курсы на сайте loftblog.ru.



Записаться на [курс для начинающих](#) (курс рассчитан на учеников с начальными знаниями).




5

**МЫ ЖДЁМ
ТЕБЯ В SLACK!**



МЫ ЖДЁМ ТЕБЯ В SLACK!


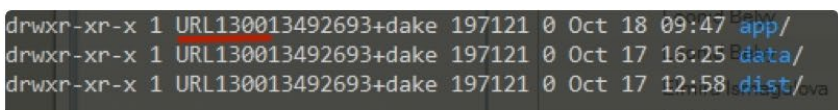





Урок о том, как пользоваться slack и почему мы выбрали именно его.


Slack




#general
618 members | Loftschool


Yesterday

**elessarelfstone** 11:56 AM
есть идеи народ почему bash неправильно определяет имя пользователя
<http://joxi.ru/82QWaWYH1QPORr>


**Andrey Gordeev** 11:57 AM
[@webdesc](#) Дак второй ангуляр сам будет догонять, когда вылезет <https://github.com/angular/angular>
 [angular/angular](#)
Contribute to angular development by creating an account on GitHub. 

**Konstantin Kudelko** 11:58 AM
Откуда вылезет? =D

**Andrey Gordeev** 11:59 AM
Куда вылезет, а не откуда 😊
<https://github.com/showcases/front-end-javascript-frameworks>
 [Front-end JavaScript frameworks](#)
While the number of ways to organize JavaScript is almost infinite, here are some tools that help you build single-page applications. 
Feb 21st, 2014 at 9:55 AM

**Webdesc** 12:00 PM
так я и говорю) почему его в рейтинге нет?) звезд-то поболее чем у амбера)

+ Message #general

