

Takım İsmi

Flutter 21

Ürün İle İlgili Bilgiler

Takım Elemanları

- Berkay Tokatlı: Product Owner
- Merve Bayram: Scrum Master
- Ahmet Yasin Dişçi: Developer
- Eren Demirkan Demir: Developer
- Şeyma Nur Şahin: Developer

Ürün İsmi

-BebekBüyüt-

Ürün Açıklaması

Uygulamamız ebeveynlere çocuk gelişimi ve sağlığı hakkında benzersiz rehberler sunarken, aynı zamanda çocuklara hitap eden mini oyunlar ve sesli hikayeler sunmaktadır..

Ürün Özellikleri

- Bebeğin aylık olarak duysal ve fiziksel gelişimi hakkında bilgiler verme
- Not defteri özelliği ile bebeğin özel anlarını kaydetme
- Aşı takvimi
- Bakım tavsiyeleri

Hedef Kitle

- 0-2 yaş arası bebek bakımı ile ilgilenen herkes (anne, baba, nine, dede, bebek bakıcısı vb)

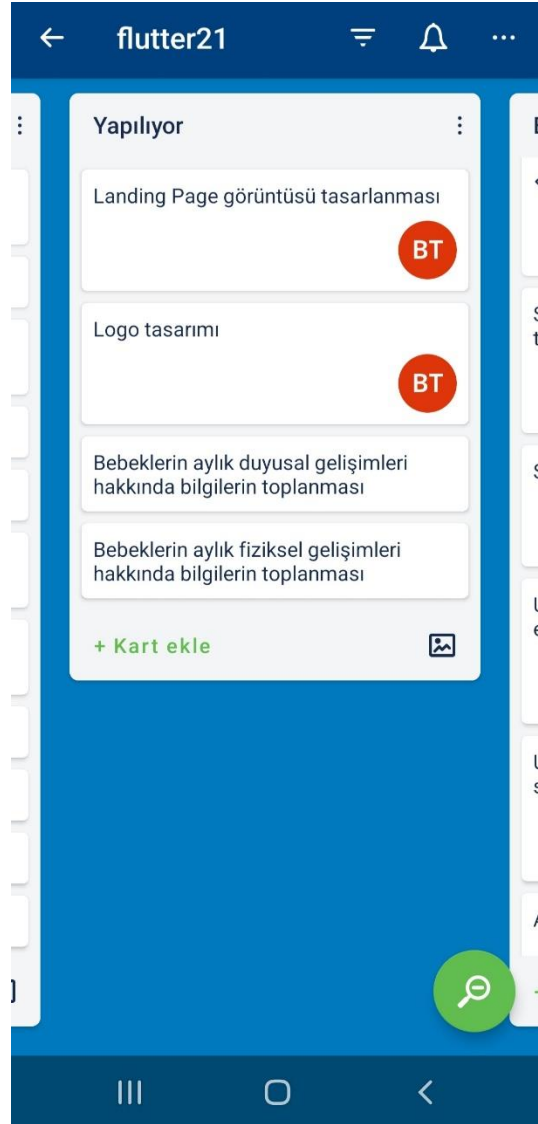
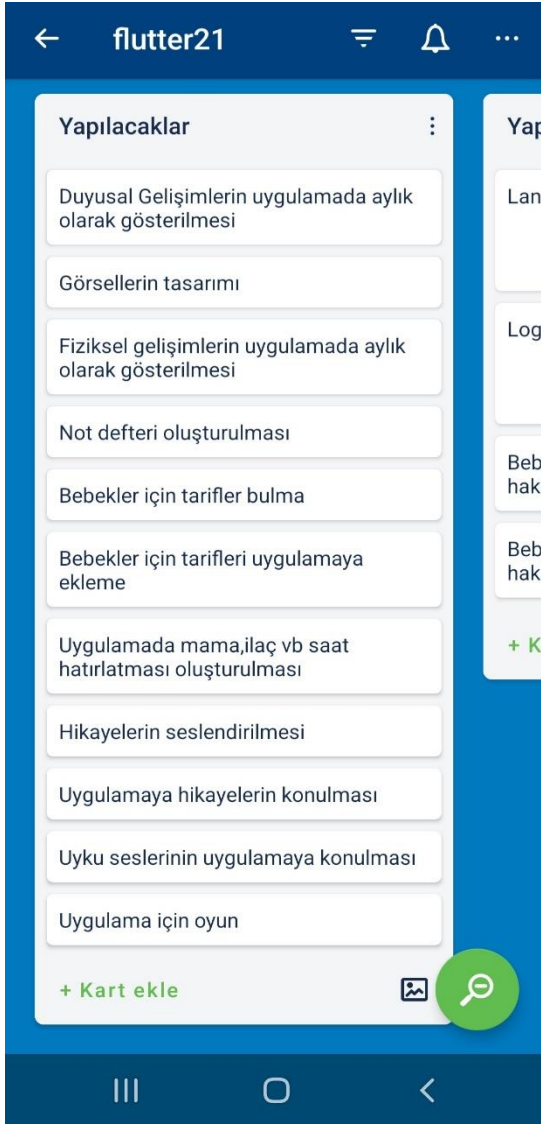
Product Backlog URL

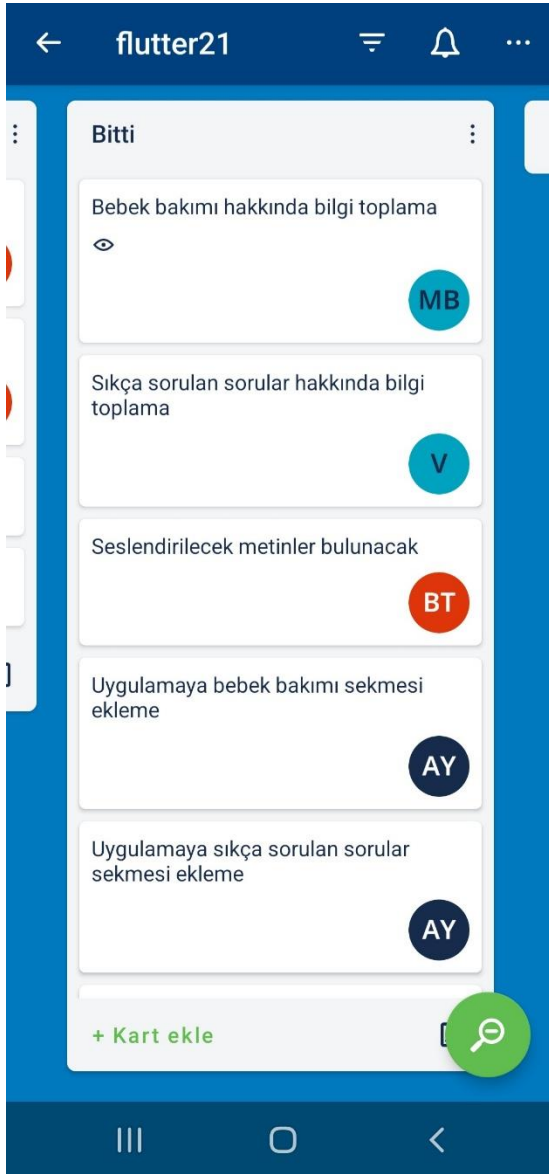
[Trello](#)

[Sprintbacklog](#)

Sprint 1

- **Sprint Notları:** User Story'ler product backlog'ların içine yazılmıştır.
- **Sprint içinde tamamlanması tahmin edilen puan:** 29 Puan
- **Puan tamamlama mantığı :** Bayram tatili göz önünde bulundurularak ilk sprint'in en azından 29 ile başlaması gerektiğine karar verildi. Geriye kalan 118 Puanın 2 sprinte bölünmesine karar verildi.
- **Backlog düzeni ve Story seçimleri:**
Story'ler yapılacak işlere (task'lere) bölünmüştür. Trello da belirtilmiştir.
- **Daily Scrum:** Daily Scrum toplantılarının zamansal sebeplerden ötürü Whatsapp üzerinden yapılmasına karar verilmiştir. Daily Scrum toplantıları screenshotları pdf olarak paylaşılmıştır.
[dailyscrum](#)
- **Sprint board update:** Sprint board screenshotları:





	A	B	C	D	E	F	G
1	Epic	User Story Title	Story	Acceptance Criteria	Value	Estimate	Sprint
2	Bebek gelişimi	Duyusal Gelişim	Bebğin aylara göre duysal gelişimi hakkında bilgi almak istiyorum.	Bebğin kaç aylık olduğuna göre duysal gelişim rehberi sunma	\$\$\$	21	Next Sprint
3	Bebek bakımı	Aşı	Bebğin aşı takvimini görmek istiyorum.	Sağlık bakanlığının resmi verilerine dayalı bir aşı takvimi oluşturma	\$	8	Current Sprint
4	Bebek takibi	Not defteri	Not defteri özelliği ile bebğin ilk ve özel anlarını kaydedebilmek istiyorum.	Not defteri özelliği ile kayıt tutma.	\$\$	21	Next Sprint
5	Bebek gelişimi	Diş sürme rehberi	Bebğin dişlerinin hangi aylarda çıkacağı ile ilgili bilgi almak istiyorum.	Süt diş sürme rehberi oluşturma.	\$	8	Next Sprint
6	Bebek gelişimi	Fiziksel gelişim	Bebğin aylara göre fiziksel gelişimi hakkında bilgi almak istiyorum.	Bebğin kaç aylık olduğuna göre fiziksel gelişim rehberi sunma	\$\$\$	21	Next Sprint
7	Bebek bakımı	bebek bakım rehberi	Bebğin göz, kulak, diş, tımak bakımı ile ilgili rehberlere ulaşmak istiyorum.	MEB bebek bakım rehberi referans alınarak bebek bakım rehberi oluşturulması.	\$\$	21	Current Sprint
8	Bebek bakımı	tarifler	Bebek için pratik tariflere ulaşmak istiyorum.	Bebekler için sağlıklı ve pratik tarif defteri oluşturulması	\$\$	13	Next Sprint
9	Bebek bakımı	uyku için hikayeler	Bebğime uyumadan önce dinletebileceğim hikayelere ulaşmak istiyorum.	Hikayelerin seslendirilmesi ve uygulamaya konulması	\$\$	21	Next Sprint
10	Bebek bakımı	uyku sesleri	Bebğimi uyutabilmek için fon makinesi,süpürge gibi seslerin uygulamada kayıtlı olmasını istiyorum.	Uyku seslerinin uygulamaya konulması.	\$\$	13	Next Sprint

- **Ürün Durumu:** Ekran görüntüleri:



Demo Versiyon

BEBEK BÜYÜT UYGULAMASINI KULLANMALIYIM

BebekBüyüt, ebeveynlere çocuk gelişimi ve sağlığı hakkında benzersiz rehberler sunarken, aynı zamanda çocuklara hitap eden mini oyunlar ve sesli hikayeler sunmaktadır.

Gelişim Aşamaları



Sesler



Hika



Bebek Bakımı



Kulak Bakımı

Göbek Bakımı

El ve Tırnak Bakı

Göbek kordonu doğumdan sonra beyaz, şeffaf ve parlaktır. Göbek bağına kuru ve temiz tutulması ile göbek bağı kurur ve 15 gün içinde (ortalama 6- 9 gün) düşer. Kordon düşmeden önce göbeğe herhangi bir şey sürmeye gerek yoktur. Ancak doktorun reçete ettiği antiseptik bir sıvı varsa, önerildiği şekilde pansumanı yapılır. Antiseptik solüsyon ve steril tampon ile göbek içten dışa doğru olacak şekilde silinerek steril tampon ile kapatılır. Bebeğin altı temizlenirken göbek kordonunun alt bezinin içinde kalmamasına dikkat edilmelidir. Alt değiştirme bezi göbek bağına altından bağlanarak göbeğin idrar ile teması önlenmelidir. Göbek bağı, bezin içinde kaldığında idrar ve dışkıdan dolayı enfeksiyon oluşabilir. Enfekte olan göbeğin çevresi kızarır ve akıntı olabilir. Göbek bağı düştüğü zaman az miktarda kanama olması normaldir. Ancak bazen göbek düştükten sonra o bölge nemli kalmaya devam eder ve hafif bir şişlik olabilir. Bu durum göbek gronülomu olarak adlandırılır. Bu durumda ve ilerleyen dönemde göbekte kanama ya da akıntı olursa kesinlikle doktora başvurulması gerektiği aileye anlatılmalıdır.



- **Sprint Review:** Alınan kararlar

Uygulamaya hikayelerin seslendirilip eklenmesine karar verildi. Ayrıca bebekler için tariflerin eklenmesi uygun görüldü.

Sprint Review katılımcıları: Tüm takım.

- **Sprint Retrospective:**

Tahmin puanları gözden geçirilmeli. Bebek gelişimi ile ilgili araştırmalar developerların çalışabilmesi için ivedilikle yapılmalı.