

Білизна медкомфорт

Засіб для знищення неприємних запахів

Переваги:

- Ефективний - блокує молекули неприємного запаху;
- Має приємний аромат;
- Забезпечує комфортну роботу медичного персоналу впродовж дня;
- Не шкідливий для здоров'я;
- Можливість використовувати у присутності пацієнтів.

Спосіб використання:

Засіб перед використанням збовтати та розпилити у приміщенні, де потрібно знищити неприємні запахи. Для ефективного та безпечного використання, розпилювач направляти дотри та натискати не менше 3-4 разів.

Фасування: флакон 60 мл, 250 мл та 750 мл



Білизна скло

Миючий засіб для миття дзеркальних та скляних поверхонь

Переваги:

- Ефективний;
- Має нейтральний pH;
- 100% видалення масляних забруднень та слідів від пальців;
- Швидко висихає, залишає поверхню чистою і блискучою;
- Має приємний запах;
- Зручний у використанні.

Спосіб використання:

Методом розпилення нанести засіб на поверхню та протерти ганчіркою без дрібних ворсинок. При використанні професійної ганчірки з мікрофібри засіб нанести безпосередньо на ганчірку.

Фасування:

флакон 750 мл та канистра 5 л



Білизна кераміка

М'який миючий засіб на основі лимонної кислоти призначений для миття ванних кімнат

Переваги:

- Ідеальний засіб для використання у жорсткій воді;
- Ефективно видаляє забруднення;
- Легко змивається, тим самим економить робочий час;
- Запобігає утворенню вапняного нальоту;
- Не пошкоджує нержавіючу сталь і хромовані поверхні;
- Залишає приємний запах після миття;
- Швидко висихає.

Спосіб використання:

Рекомендовану кількість засобу додати до ємності з водою кімнатної температури. Змочити поверхню робочим розчином та залишити на 10-15 хв., щоб засіб подіяв, ретельно змити чистою водою і залишити висихати. Сильне забруднення видалити за допомогою губки, змоченої нерозведеним засобом.

Фасування: флакон 750 мл, 1 л та канистра 5 л



Білизна поверхня

Концентрований засіб для миття всіх типів підлоги ручним та машинним способом


Переваги:

- Економічний;
- Має відмінні миючі властивості;
- Швидко висихає, не залишаючи розводів;
- Знищує неприємний запах, ароматизуючи повітря;
- Має низький рівень піноутворення.

Спосіб використання:

Розчинити рекомендовану кількість засобу у відрі з водою кімнатної температури та помити поверхню робочим розчином засобу. У випадку, коли поверхня надто забруднена, рекомендується залишити засіб на короткий час, щоб він подіяв, після чого видалити забруднення шляхом додаткового протирання.

Фасування: флакон 1 л та канистра 5 л



Білизна посуд

Концентрований засіб для миття кастрюль, сковорід, скляного та фаянсового посуду тощо

Переваги:

- Економічний;
- Ефективно видаляє жир і харчові плями;
- Висока ефективність при низьких концентраціях;
- Легко змивається, не залишає смуг на поверхні посуду;
- Можливість використовувати за допомогою професійного настінного диспенсера «Лізоформ».

Спосіб використання: Для миття посуду у проточній воді. Видалити залишки їжі та нанести декілька крапель засобу на губку або ганчірку. Для миття посуду у ємності, додати у теплу воду рекомендовану кількість концентрату. Після миття посуд ретельно промити під проточною холодною водою і залишити до повного висихання.

Фасування: флакон 1 л, та канистра 5 л

Білизна анти жир

Професійний засіб для видалення застарілого жиру та нагару на поверхнях


Переваги:

- Економічний;
- Не пошкоджує поверхні;
- Не містить шкідливих речовин;
- Ідеально очищує поверхні від застарілого жиру та нагару;
- Забезпечує якісне видалення забруднення органічного походження.

Спосіб використання: Нанести готовий засіб на поверхню, яку необхідно очистити. Залишити на 10-20 хв. Ретельно очистити поверхню жорсткою мочалкою або щіткою.

Змити проточною водою і залишити висихати.

Фасування: флакон 1 л та канистра 5 л



Білизна очисник

Професійний чистячий порошок для механічного очищення застарілого бруду на твердих поверхнях



Переваги:

- Засіб ефективно видаляє застарілий бруд на твердих поверхнях.
- Має легкий абразивний ефект. Не містить хлору.

Спосіб використання:

Засіб нанести на поверхню та методом тертя видалити бруд, ретельно змити чистою водою і залишити висихати.



Фасування: банка 500 г з спеціальним клапаном

Білизна айс

Професійний антимікробний засіб для миття холодильників та морозильних камер

Переваги:

Ефективний - знищує неприємні запахи в холодильнику;
Економічний;
Антибактеріальний ефект.

Спосіб використання:

Нанести готовий засіб на поверхню холодильного обладнання та витримати 5-10 хв. При сильних забрудненнях використовувати губку. Змити проточною водою.

Фасування: флакон 750 мл, 1 л та каністра 5 л

Білизна анти накип

Професійний висококонцентрований засіб на основі фосфорної кислоти

Переваги:

Ефективний - якісно очищує накип в холодній воді;
Економічний - невелика кількість засобу забезпечує повне видалення накипу.

Спосіб використання:

Видалення накипу з електроприладів або металевих посуду.
Заполити засіб в ємність, попередньо наповнену водою кімнатної температури. Витримати 40 хв, після чого ретельно вимити засіб до повного зникнення піни.
Видалення накипу з кавоварки. Заполити попередньо приготовлений розчин в ємність для води. Увімкнути кавоварку і дати їй завершити повний цикл роботи. Для видалення залишків, зробити повний цикл з водою.
Видалення накипу з водонагрівальних приладів. Протерти губкою попередньо змоченою готовим засобом. Витримати 5 хв, після чого ретельно вимити засіб до повного зникнення піни.

Видалення накипу з пральних або посудомийних машин. Заполити в резервуар для прального порошку. Увімкнути пральну або посудомийну машину і дати їй завершити повний цикл роботи.

Фасування:

флакон 1 л та каністра 5 л

Білизна сантехніка

Засіб для професійного очищення санітарно-технічного обладнання в лікувальних установах

Переваги:

Якісно видаляє сечовий камінь, наліт відкладень солей жорсткості води та бруд;
Запобігає виникненню патогенних мікроорганізмів на поверхні та під обідком унітазу;
Забезпечує чистоту та свіжість надовго.

Спосіб використання:

Необхідну кількість засобу нанести на поверхню унітазу або пісуару, витримати 5-10 хв. та змити водою. Сильно забруднення видалити за допомогою щітки або губки, змоченої засобом. Не використовувати на акрилових та пластмасових елементах санітарно-технічного обладнання.

Фасування: флакон 1 л та каністра 5 л

Білизна трубоочисник

Засіб для професійного очищення каналізаційних труб в лікувальних установах

Переваги:

Усуває сильні засмічення в трубах та сифонах;
Швидко розчиняє органічні речовини такі як волосся та жир;
Ідеально підходить для всіх видів металевих та пластикових труб;

Густа структура дозволяє засобу проникати в трубу навіть при наявності води у раковині.

Спосіб використання:

Обережно залити мінімум 200 мл засобу в місце засмічення, витримати від 45 хв. до декількох годин та змити гарячою водою. У випадку, якщо засіб не подіяв, повторити процедуру.

Фасування: флакон 1 л та каністра 5 л

Білизна проф еліт економ

Професійний пральний порошок для прання кольорової білизни

Переваги:


Видаляє бруд та плями з усіх видів текстильних виробів. Повністю виполіскується і не залишається на одязі. Не викликає алергію.

Спосіб використання:

20 г прального порошку на 1 кг білизни.

Фасування: банка 1 кг

Чистота ідеальна, економія оптимальна!



Зробити приміщення чистим РЕАЛЬНО!

Лінійка безпечних та економічних засобів «Bilyzna» – надійний помічник у боротьбі з брудом!



ЛІЗОФОРМ МЕДІКАЛ
www.lysoform.net