

# II CONGRESO VIRTUAL ARGENTINO E IBEROAMERICANO DE TECNOLOGÍA Y EDUCACIÓN.

---

ARGENTINA - COLOMBIA - MÉXICO


---

MANUAL  
**REGISTRO  
ASISTENTE**

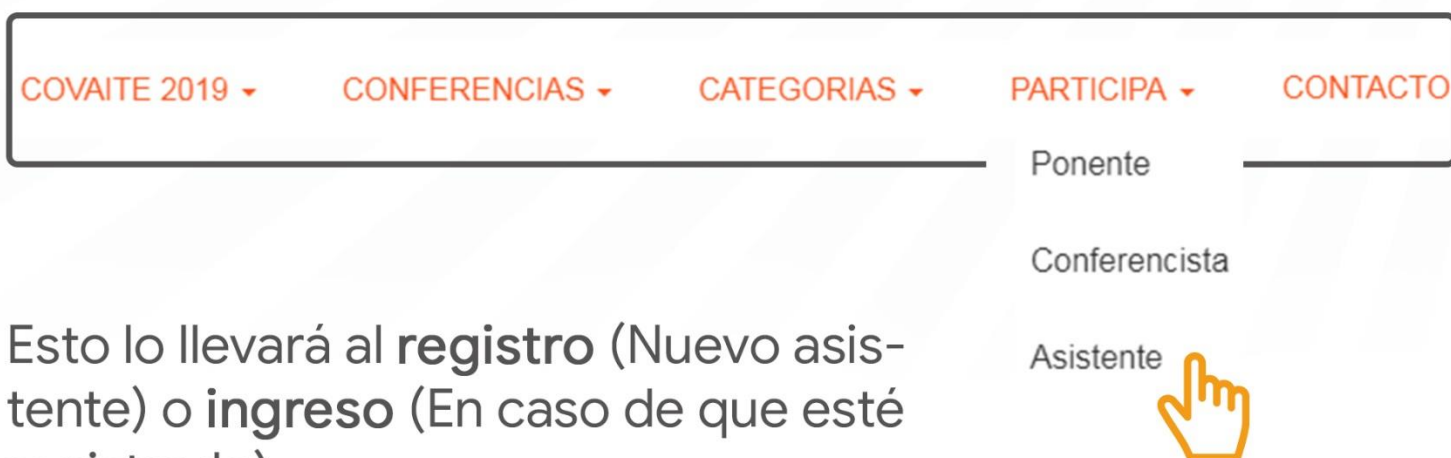
---

# REGISTRO ASISTENTE A LA PLATAFORMA WEB

Para el registro de los asistentes y sus correspondientes proyectos, deben dirigirse al sitio web del congreso, el cual es: covaite.com. Luego dirigirse al menú en la opción **PARTICIPA**



Esta opción, ofrece el registro de **Ponente**, **Conferencista** **Asistente**. Para esta situación, se debe seleccionar **Asistente**.



Esto lo llevará al **registro** (Nuevo asistente) o **ingreso** (En caso de que esté registrado)





Asistente

Usuario

Contraseña

INGRESAR

¿Aún no registras tu asistencia?  
He olvidado mi contraseña  
[Volver](#)

1

Si no se ha registrado en COVAITE, deberá ir directamente a la opción **Aún no registra tu asistencia?**

En el caso de que se olvidado la contraseña, se debe tener a la mano: el nombre de usuario y el email que ha sido registrado en el momento en que ingreso por primera vez en la plataforma

2

**Si no eres asistente, estos son los pasos a seguir:**

**1**

**Registro de los datos del asistente.**

**Ingresar nuevamente como asistente para sesión de trabajo.**

**2**

**Acceso al menú de sesión de asistente del congreso.**

**3**



# Formulario de inscripción para nuevo asistente en COVAITE

Los datos a ingresar como asistente son:

1. Tipo de documento de identidad
2. Número de documento
3. Nombre(s)
4. Apellido(s)
5. Género
6. Email
7. País
8. Contraseña
9. Verificación de la contraseña



# Inicio de sesión asistente registrado



Asistente

Usuario

Contraseña

INGRESAR

¿Aún no registras tu asistencia?  
He olvidado mi contraseña  
Volver



Esto se puede hacer  
ingresando a la  
opción de registro  
asistente.

# Menú de la sesión asistente registrado



TODAS LAS PONENCIAS



TODAS LAS CONFERENCIAS



PERFIL



CONTRASEÑA



1

Opción donde se podrá ver cada una de las ponencias con sus correspondientes comentarios. Igualmente, las que ya se presentaron y las próximas a presentar.

2

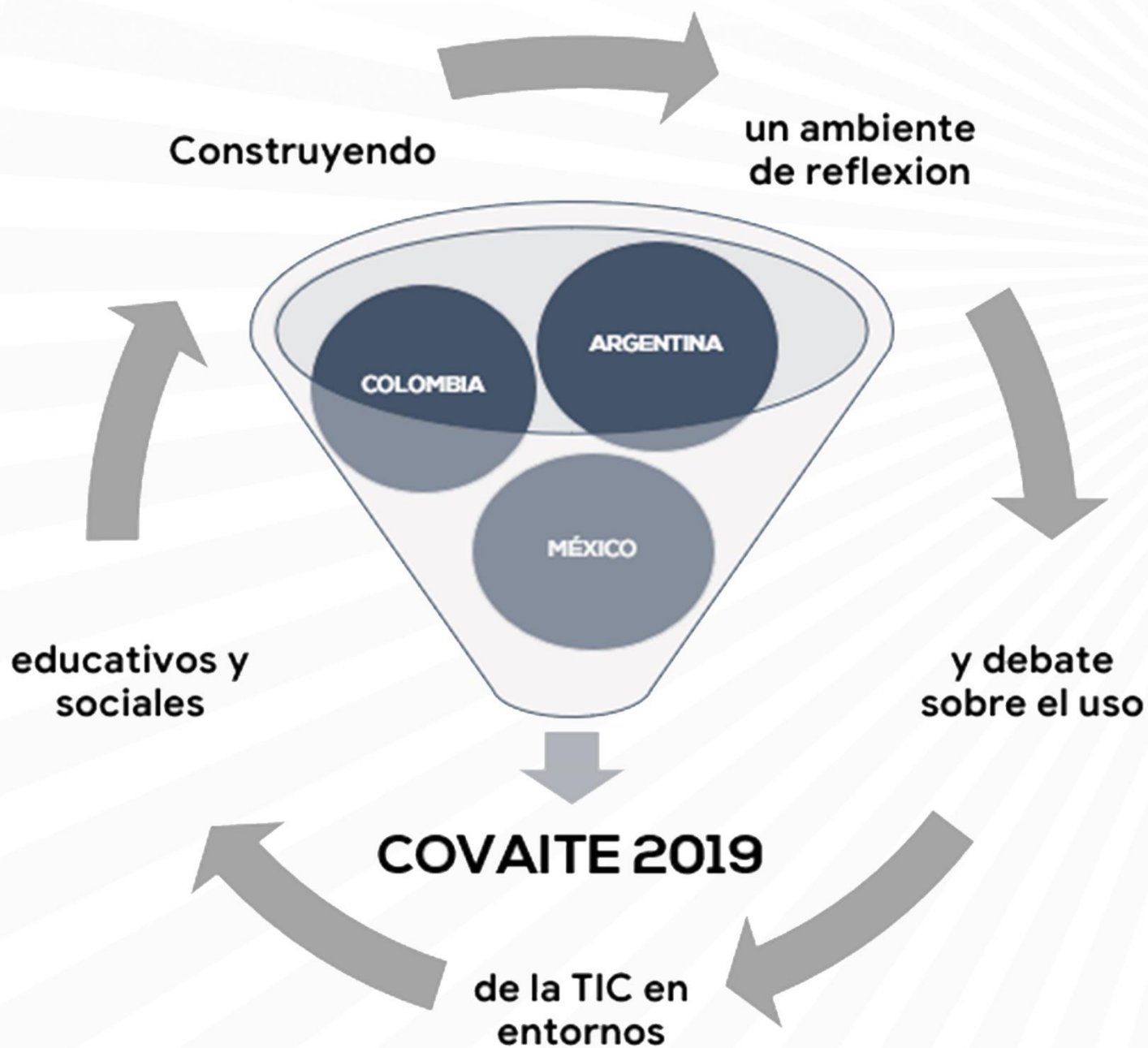
Permite ver las conferencias del día, las que ya se presentaron y las próximas a presentar.

3

Opción que permite al asistente hacer actualización de datos en la plataforma. No todos son modificables.

4

Opción que permite hacer cambio en la seguridad de los datos.





# Comité organizador



## FoCo ETP en Instituto Nacional de Educación Tecnológica - INET – ARGENTINA

**Lic.** Iván Artaza Aníbal. Coordinador Pedagógico Programa Nacional

## Escuela Normal de Naucalpan MÉXICO

**PhD.** Alejandro González Barrios

## Instituto Tolimense de Formación Técnica Profesional. ITFIP. COLOMBIA

**PhD.** Julian Vidal Salgado Morales.

**Mg.** Nayibe Soraya Sánchez León.

**Ing.** José Luis Rodríguez Galeano.

**Ing.** Melissa Rivera Guzmán.

**Lic.** Soraya Jiménez Montaña.