

CREVERSE

Office 2019 설치 가이드




Infra Management Team 최정훈
2024-10



Office 2019 설치 가이드

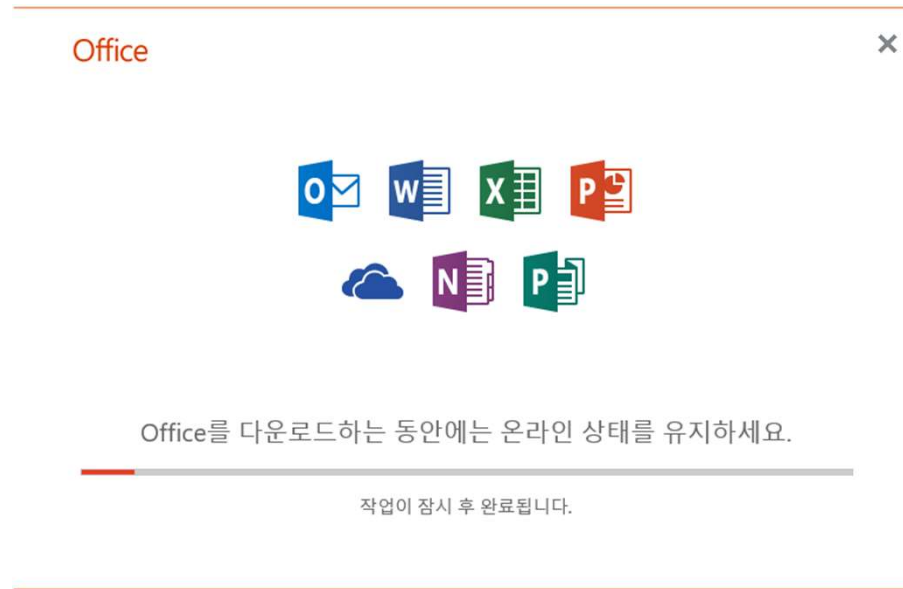
1. 설치

- 메신저, 메일로 받은 파일의 압축 해제 (Office2019_Installation_config.zip)
- “오피스 설치.exe” 실행

 configuration-Office2019Enterprise.xml	2022-06-24 오전 11:41	Microsoft Edge H...	1KB
 setup.exe	2022-03-30 오전 11:09	응용 프로그램	7,978KB
 오피스 설치.exe	2024-08-28 오전 11:35	응용 프로그램	53KB

1-1 오류가 없는 경우

- 설치 진행 후 Infra Management Team 담당자에게 연락하여 인증 진행




* 해당 메시지는 PC 사양에 따라 조금씩 다를 수 있습니다.

Office 2019 설치 가이드

1-2. 액세스 거부되었다고 뜨거나 “오피스 설치.exe” 파일이 삭제되는 경우

- 시작 > 설정 > 업데이트 및 보안 > Windows 보안 > 바이러스 및 위협 방지 > 설정 관리(또는 이전 버전의 Windows 10에서는 바이러스 및 위협 방지 설정)를 선택



Office 2019 설치 가이드

1-2. 액세스 거부되었다고 뜨거나 “오피스 설치.exe” 파일이 삭제되는 경우

- 실시간 보호 “끄기” 설정
- 앱 및 브라우저 컨트롤 – 앱 및 파일 검사 “끄기” 설정

바이러스 및 위협 방지 설정

Windows Defender 바이러스 백신에 대한 바이러스 및 위협 방지 설정을 보고 업데이트할 수 있습니다.

실시간 보호

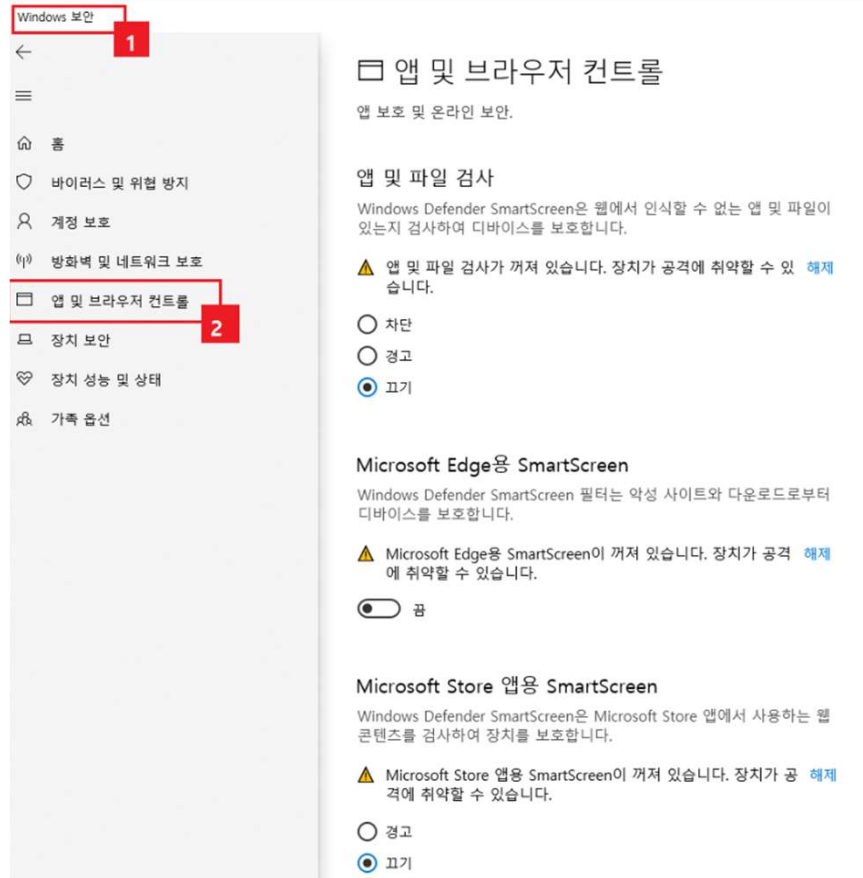
악웨어를 찾고 디바이스에서 설치되거나 실행하는 것을 방지합니다. 이 설정을 잠시 동안 끌 수 있습니다. 그러면 자동으로 다시 켜집니다.

☒ 켜

클라우드 기반 보호

클라우드에 있는 최신 Windows Defender 바이러스 백신 보호 데이터에 대한 액세스를 제공하여 보호를 강화하고 가속화합니다. 자동 샘플 전송이 켜져 있을 때 가장 효과적입니다.

☒ 켜

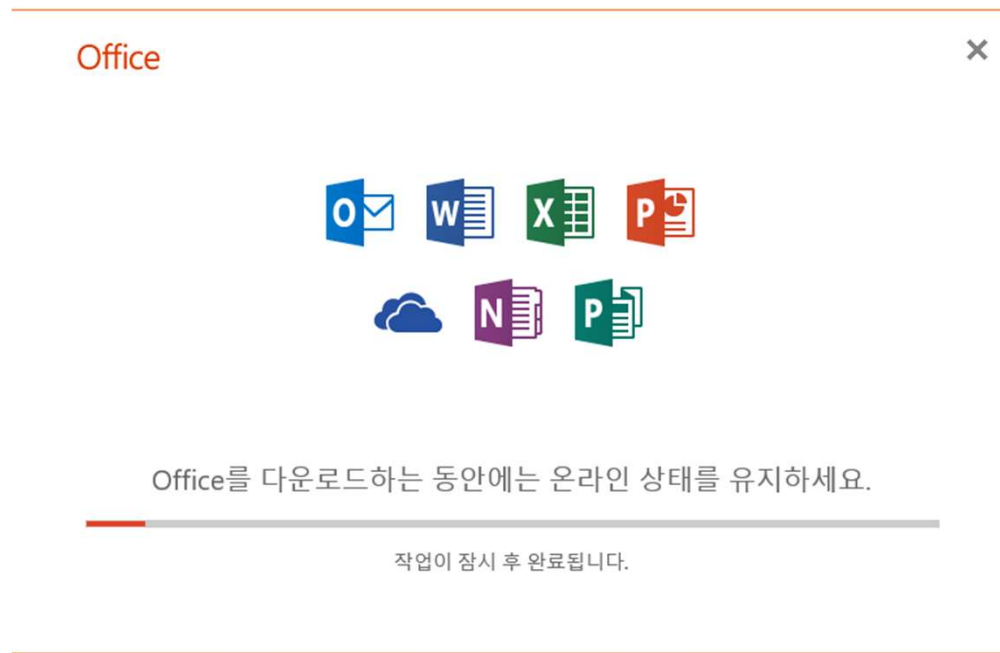


* 이후 해당 기능을 다시 켜주시거나 백신(엑소스피어) 설치 해주셔야합니다.

Office 2019 설치 가이드

1-2. 액세스 거부되었다고 뜨거나 “오피스 설치.exe” 파일이 삭제되는 경우

- 이후 office 파일(Office2019_Installation_config.zip) 재 압축 해제
- “오피스 설치.exe” 실행
- 설치 여부 확인

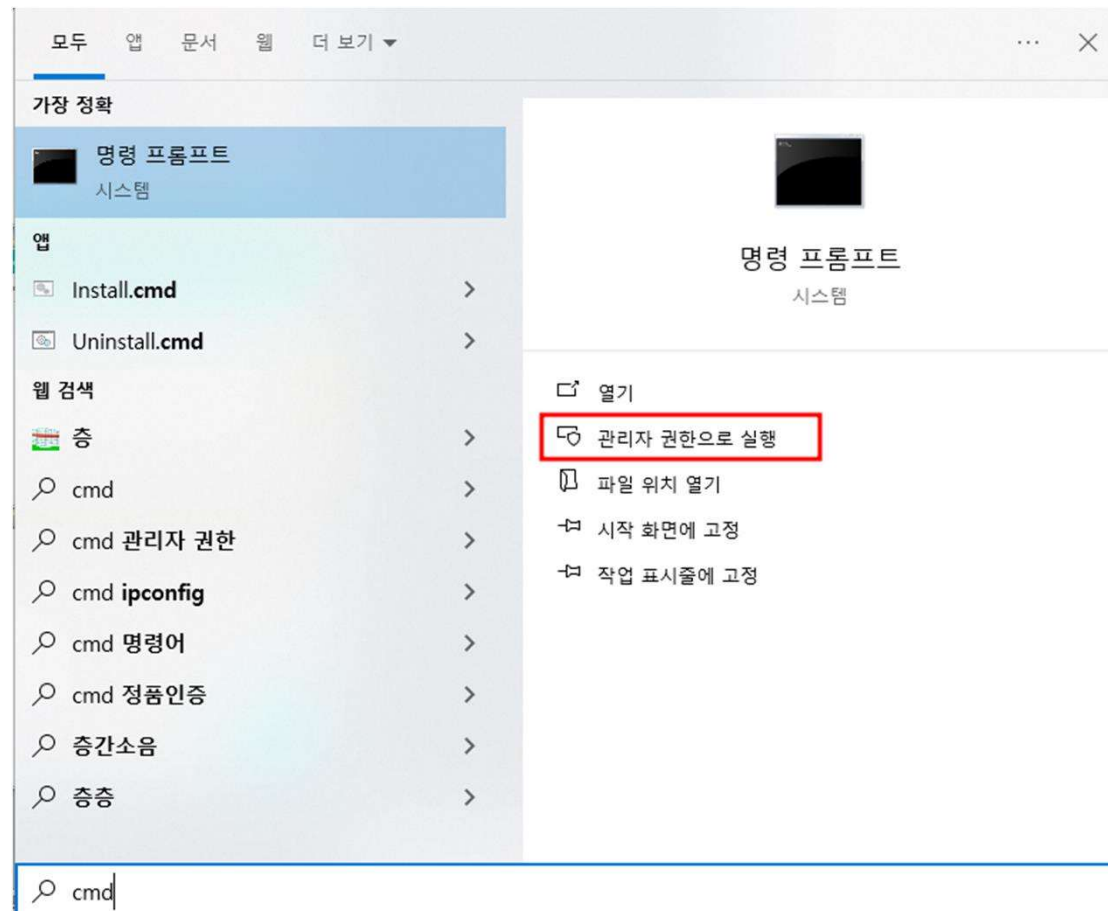


* 이후 해당 기능을 다시 켜주시거나 백신(엑소스피어) 설치 해주셔야합니다.

Office 2019 설치 가이드

1-3. 액세스 거부되었다고 뜨거나 “오피스 설치.exe” 파일이 삭제되는 경우(수동설치)

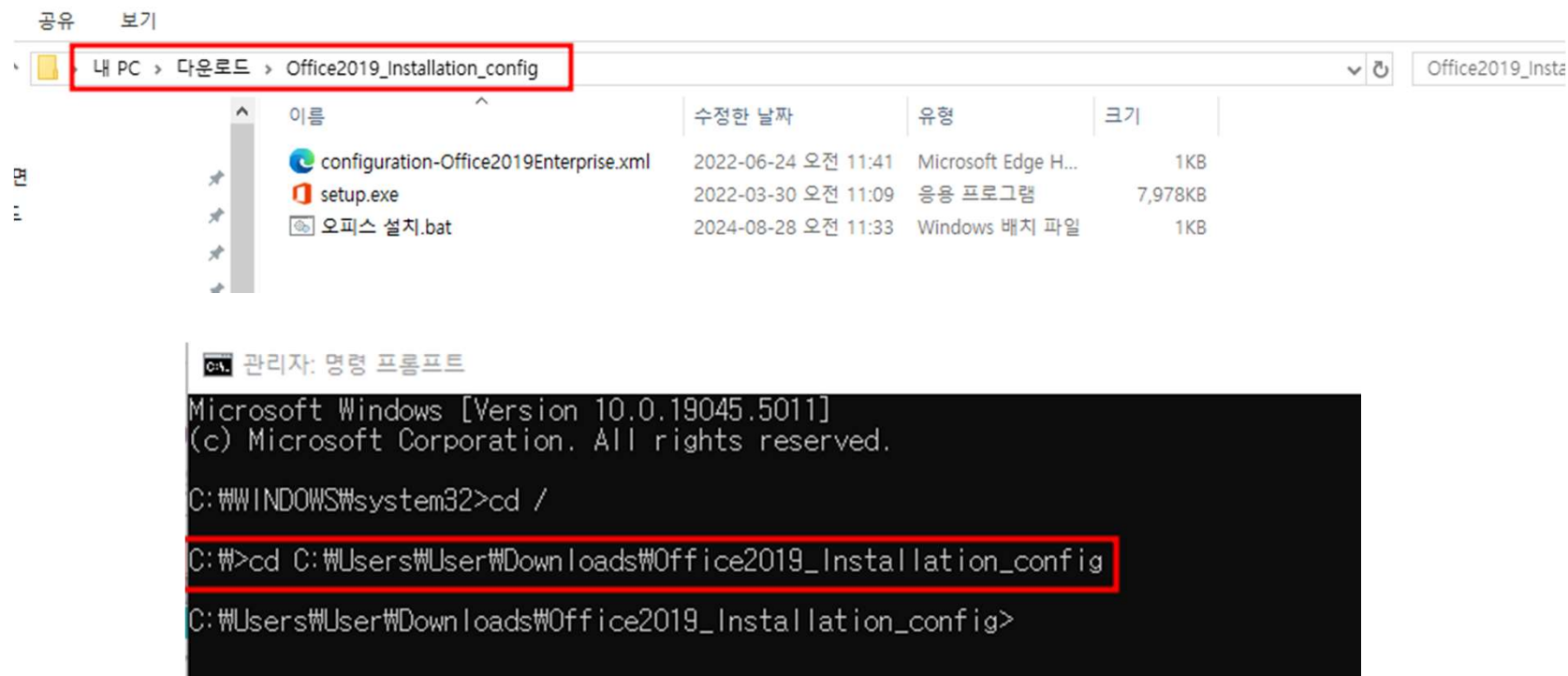
- 시작 클릭 후 “cmd” 입력 후 관리자 권한 실행



Office 2019 설치 가이드

1-3. 액세스 거부되었다고 뜨거나 “오피스 설치.exe” 파일이 삭제되는 경우(수동설치)

- 현재 설치파일(setup.exe)이 있는 경로 접속
- 관리자: 명령프롬프트에
cd / 입력 후 엔터
cd “경로” 입력 후 엔터
- “경로”는 열린 폴더 이름 복사하여 붙여넣기 하시면 됩니다.



Office 2019 설치 가이드

1-3. 액세스 거부되었다고 뜨거나 “오피스 설치.exe” 파일이 삭제되는 경우(수동설치)

- 관리자: 명령프롬프트에

setup.exe /configure configuration-Office2019enterprise.xml 입력 후 엔터

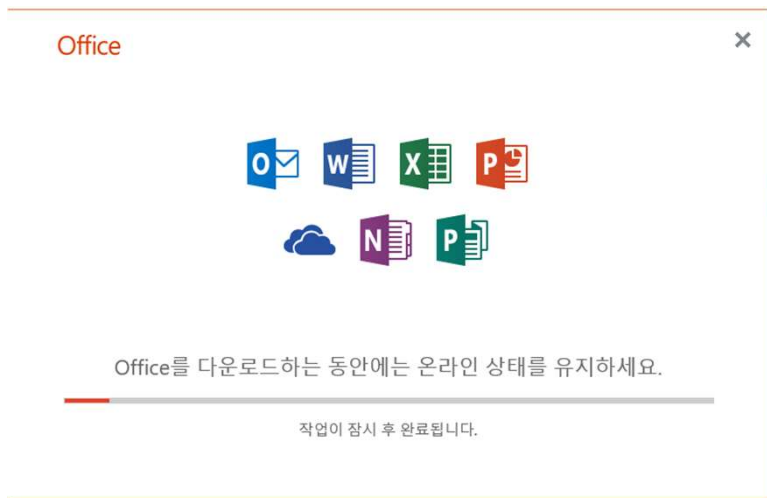
- 설치 확인

```
관리자: 명령 프롬프트
Microsoft Windows [Version 10.0.19045.5011]
(c) Microsoft Corporation. All rights reserved.

C:\WINDOWS\system32>cd /

C:\>cd C:\Users\User\Downloads\Office2019_Installation_config

C:\Users\User\Downloads\Office2019_Installation_config>setup.exe /configure configuration-Office2019enterprise.xml
```



2. 인증

- 설치가 완료된 이후 인증을 위하여 Infra Management 담당자 연락



* 1-2, 1-3 어떤 방법으로 설치하더라도 상관없습니다. 다만 1-2 방법으로 설치 진행 후 반드시! 기능을 다시 켜주세요

End Of Document.

