

模型倉儲	
int	倉儲ID
int	目前部署模型ID
string	位置
string	更新時間

≡

上傳

## 使用者

int

使用者ID

string

帳號

string

密碼

string

信箱

string

建立時間

≠

≠




保存



模型

模型	
int	模型ID
string	版本
string	架構
int	資料數量

影像	
int	影像ID
int	使用者ID
string	上傳時間





The diagram consists of three lines. A line on the left slopes upwards from the bottom-left towards the top-center. A line on the right slopes downwards from the top-right towards the bottom-right. A third line, located at the bottom-left, is short and slopes downwards. A small white rectangular box with a black border is positioned on the left line, containing the Japanese characters '回報'.

回報





float	評估指標
string	建置時間

±

使用模型

int
int

辨識結果	
結果ID	
影像ID	

產出

被評價

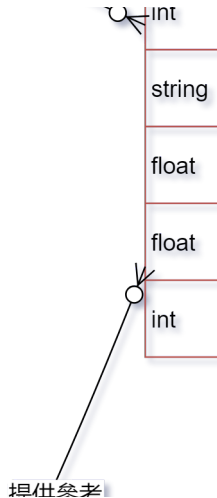
int
-----

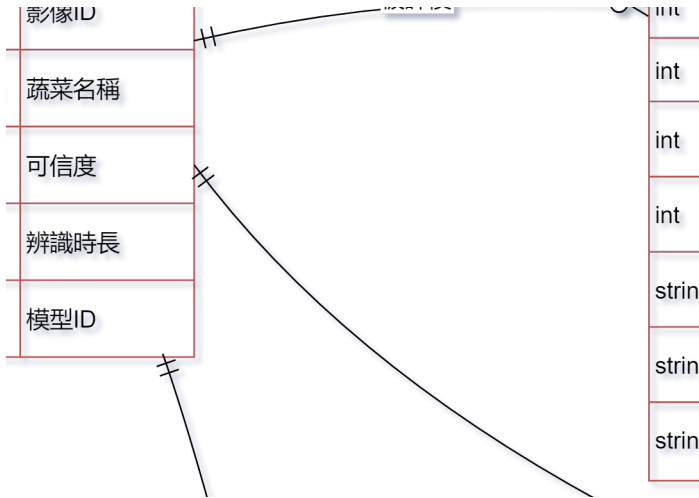
產生

錯誤回報

結果ID

可查看





	結果ID
	回報ID
	使用者ID
	影像ID
ig	正確標籤
ig	說明
ig	回報時間







提供參考



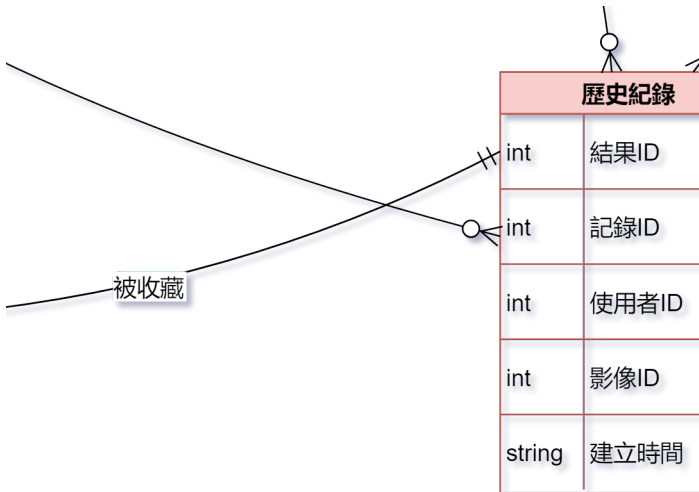
### 價格資訊

int	價格ID
string	蔬菜名稱
float	單價

被收藏

產生

收藏	
int	結果ID
int	收藏ID
int	使用者ID





string	更新時間
--------	------

string	蔬菜名稱
string	建立時間



