

# 旅の音まつり 2014


## 旅のしおり

- ・ p.2 ツアー行程
- ・ p.7 ①集合場所について
- ・ p.9 ②船旅について
- ・ p.10 ③島内主要地図
- ・ p.11 ④宿泊施設
- ・ p.13 ⑤その他島について
- ・ p.15 ⑥島内オススメスポット紹介
- ・ p.18 ⑦旅の心得

# 旅の音まつり 2014 パックツアー行程

8月29日(金)

<矢印についての説明>



20:30

(時間厳守)

## ①東京竹芝客船ターミナル待合所集合

JR 浜松町(北口)より徒歩7分  
ゆりかもめ竹芝駅より徒歩1分  
地下鉄大門駅より徒歩10分

※ご乗船までの間  
お客様の点呼と乗船手続きを行います。  
当日、運営スタッフは名札を付けております。

※緊急連絡先  
木越愛子：090-5301-9971

7ページに  
ターミナルへの行き方と  
集合場所の地図を添付  
しております。

22:00

## 東京～八丈島航路 橘丸乗船

お客様の座席は、チケットで指定された二等和室  
になります。尚、二等和室は大きく区切られた広間の席となってお  
ります。

10ページに  
船内の案内地図を添付して  
おります。

22:20

出航

スタッフのいる座席をターミナルにてお伝えします。  
何かありましたら、スタッフまで声を掛けてください。

- ・八丈島まで、10時間の船旅となります。
- ・気分が悪くなったり何かありましたらスタッフへ声を掛けてください。
- ・夜の海を渡航します。危険な行為はしないでください。  
(注意：デッキに行かれる場合はお酒を絶対に飲まないでください)
- ・船内では100円で毛布の貸出サービスがあります。
- ・冷房で冷えない用に軽めの上着持参をおすすめします。

8月30日(土)

8:50 頃

八丈島船着場 **底土港 到着**

※当日の海況によっては、**八重根港**に到着する場合がございます。

↓  
無料送迎バス

9:30

**Pot Hall (ライブハウス) 到着**

運営よりお客様へご挨拶・ご案内

10:00～

**フリータイム (自由行動)**

＜大雄に宿泊するお客様＞  
スタンダード、エコノミー

Pot Hall の近くにある民宿になります。  
挨拶後スタッフの誘導で歩いて大雄へ  
行きチェックインします。チェックイ  
ン後にフリータイム

＜田代荘に宿泊するお客様＞  
ハイグレード

チェックイン時間が14時以降となっ  
ております。ご希望のチェックイン時  
間までお荷物を本部 (Pot Hall 2 階)  
にて預かることも可能です。

＜レンタカーを利用するお客様＞

大雄の方はチェックイン後、田代荘の方は挨拶後にレンタカー屋さんまでスタッフが車で送迎  
します。(レンタカー屋さんへは「30日10時ごろに店に直接取りに行く」とお伝え願います)

・八丈島観光協会 (<http://www.hachijo.gr.jp/index.html>)

※主な交通手段は、バス・タクシー・レンタカー・レンタサイクル

※バスは本数は1～2時間に1便と少ないので、ご利用の際は注意してください。

(13ページに交通の案内を掲載しております。)

※スタッフが7人乗りの車で島を周遊しております。

ぜひお客様の足としてご利用ください。

また、レンタカー等を利用する場合は、お客様自身で手配して頂きます。

※八丈島では携帯の電波の入らない場所があります。

※緊急連絡先 澤井環 090-9874-4693

松田頌平 080-5497-5084

車をご利用の場合はこちら 石垣達也 080-4375-5151

17:00

Pot Hall (Tel04996-9-5959) 集合

### ディナータイム

八丈島の料理をオードブル形式で用意しております！

※衛生管理上、島寿司は用意しておりません。

島寿司はとても美味しいので、料理屋さんで食べてみてください！

※ドリンクは1杯目から Pot Hall 内で買って頂きます。

18:30

### ライブスタート



airezias



Oii



deronderonderon



Local Blue Sheeps

airezias、Oii、deronderonderon、Local Blue Sheeps のライブが始まります。

Local Blue Sheeps のメンバー (Vo.Gt:moegi、Ba: 小崎伸悟) は八丈島出身です！

22:00

### 終演 (予定)

### 民宿 大雄宿泊

(エコノミー、スタンダードプラン)  
後記地図上 D (八丈町大賀郷 2521)

大雄は Pot Hall のすぐそばにあります！

星空を眺めながら、スタッフと一緒に歩いて大雄へ◎

### 民宿 田代荘宿泊

(ハイグレードプラン)  
後記地図上 B (八丈町三根 1614-1)

田代荘は、少し離れた場所にあるので  
スタッフが車で送迎させて頂きます。

レンタカーのお客様はご自身で帰って頂きます！

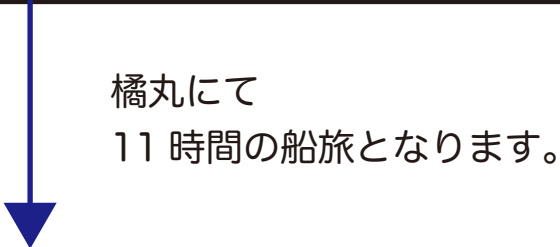
8月31 日 ( 日 )

【船にて東京へ帰る方 ( エコノミープラン )】

|      |            |
|------|------------|
| 8:20 | 大雄 チェックアウト |
| 8:30 | 大雄 ロビー集合   |



|      |               |
|------|---------------|
| 9:00 | 八丈島船着場 底土港 到着 |
| 9:40 | 八丈島船着場 底土港 出発 |



|         |                   |
|---------|-------------------|
| 20:40 頃 | 東京竹芝客船ターミナル 到着・解散 |
|---------|-------------------|

<お問い合わせ先>  
tabioto2014@gmail.com

<旅の音まつり運営本部 (8/29～8/31 開催期間中)>  
場所：フォルテ (Pot Hall の 2 階)  
住所：〒100-1401 東京都八丈島八丈町大賀郷 2502 2F  
緊急連絡先 ( 澤井環 )：090-9874-4693 (8/29～8/31 のみ有効)

8月31 日 ( 日 )

【飛行機にて東京へ帰る方 ( スタンダード・ハイグレードプラン )】

～10:00

**大雄・田代荘 チェックアウト**

忘れ物は無いかご確認くださーい！

**フリータイム ( 自由行動 )**

※スタッフがバンで島を周遊しておりますが、  
レンタカー等を利用する場合は、お客様自身で手配して頂きます。

16:00

**八丈島空港チェックインロビー 集合**

( 東京都八丈島八丈町大賀郷 2839-2 )

チェックインロビーにて航空券を配布致します。

搭乗手続き

17:20

**八丈島空港 出発 ( ANA1896 便 )**

18:20

**羽田空港 到着・解散**

＜お問い合わせ先＞

tabioto2014@gmail.com

＜旅の音まつり運営本部 ( 8/29～8/31 開催期間中 )＞

場所：フォルテ ( Pot Hall の 2 階 )

住所：〒100-1401 東京都八丈島八丈町大賀郷 2502 2F

緊急連絡先 ( 澤井環 )：090-9874-4693 ( 8/29～8/31 のみ有効 )



## ①集合場所「竹芝客船ターミナル」について

JR 浜松町 (北口) より徒歩約 7 分      ゆりかもめ竹芝駅より徒歩約 1 分  
地下鉄大門駅より徒歩約 10 分

※駐車場、駐車料金等は東海汽船ホームページにてご確認ください (<http://www.tokaikisen.co.jp/>)

TEL:03(3433)2101(就航案内 /6:00 ~ 8:00)

TEL:03(3433)1251(就航案内 /8:00 ~ 22:00)

### 浜松町駅より



100m

### 大門駅より



100m

## ゆりかもめ 竹芝駅より



当日は下図○に集合して下さい！



このあたりでスタッフが待っています。



## ②船旅について

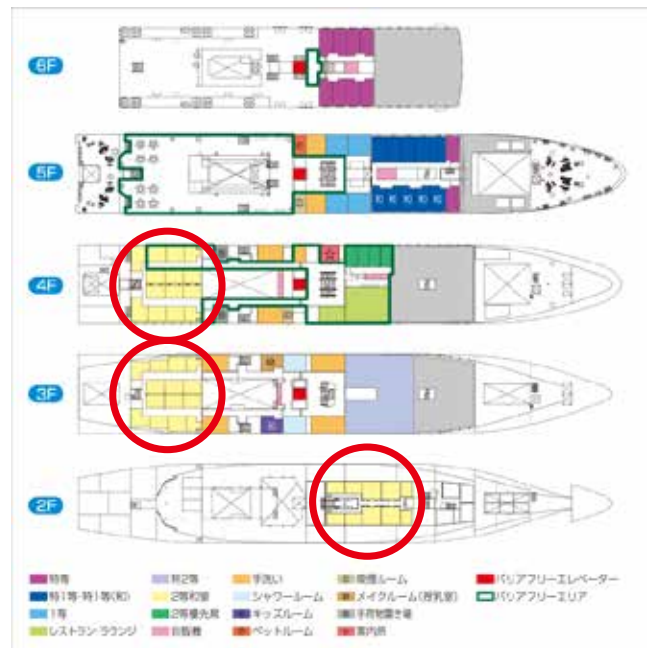
今回ご乗船いただく客船「橘丸」は今年 6 月に就航した新型客船です。

快適な船旅をお送りいただけるかと思います！！

赤丸部分がご利用いただく 2 等和室になります！足を伸ばして横になることができるので、長い船旅中もゆっくりと休むことができます。

また、甲板の潮風も涼しく、夏の終わりにピッタリかと思います。出航直後の東京湾の夜景も絶景なのでチェックをお忘れなく！しかしながら、飲酒をした状態での海への転落事故が非常に増えています。

飲酒後の外出はお控えください！



## 食事について

船内に食堂や自動販売機等完備しておりますが、閉店時間が早かったり少しばかり値段が張ったりするので、竹芝客船ターミナル付近のコンビニ等で食事、おやつ等を用意しておくことをオススメいたします！

また、コンビニは発着場から徒歩 5 分の位置にありますし、ラーメン屋等食事どころもありますので、自由な船旅をお過ごし下さい！



### ③島内地図について（イベント主要施設）



C : Pot Hall

D : 民宿大雄 詳細地図

A : 底土港（船発着地点）

東京都八丈町三根 4 1 7 9

B : 民宿 田代荘 (TEL: 04996-2-0395)

東京都八丈島八丈町三根 1614 -1

底土港より車で 5 分 徒歩 15 分 (1.4 km)

C : PotHall( 本部 )(TEL : 04996-9-5959)

東京都八丈町大賀郷 2 5 0 2

底土港より車で 8 分 徒歩 30 分 (2.9 km)

D : 民宿 大雄 (TEL : 04996-2-0604)

東京都八丈町大賀郷 2 5 2 1

底土港より車で 9 分 徒歩 35 分 (3.3 km)

E : 八丈島空港 (TEL : 04996-2-3311)

東京都八丈島八丈町大賀郷 2839-2

底土港より車で 11 分 徒歩 50 分 (4.1 km)

本部連絡先

C : Pot Hall 2 階 フォルテ

電話番号 : 090-9874-4693 (8/29 ~ 8/31 のみ有効)

#### ④宿泊施設について

民宿 大雄 (エコノミー / スタンダードクラス)

住所：東京都八丈町大賀郷 2521

電話：04996-2-0604

チェックアウト 8:00

入浴は 6:30 ~ 23:30

朝食付き



民宿を営んでいるご夫婦の暖かさと料理の美味しさが光る穴場的民宿！

通年を通して営業しており、長期滞在の利用客が絶賛する過ごしやすさが評判です。  
今回のメイン会場となるライブハウス、八丈島 Pot Hall から非常に近く、ご利用しやすい環境となっております！

シャンプー、石けん等のアメニティ有。

シャワー利用は夜中も可能。

基本的に素泊まりなので自前の宿泊セットを持って行くことをオススメいたします。



## 民宿 田代荘 (ハイグレードクラス)

住所：東京都八丈島八丈町三根 1614 -1

電話：04996-2-0395

チェックイン：14:00

チェックアウト：10:00

朝食付き



- 歯ブラシ (無)
- ドライヤー (有)
- 冷蔵庫 (一部有)
- 客室トイレ (一部有)
- シャンプー・リンス (有)
- 客室テレビ (無料)
- エアコン (無料)
- ランドリー (有料)

2013 年 4 月にリニューアルオープンした海岸近くのモダンな民宿。

底土海岸まで車で 2 分という立地だけでなく、窓を開ければ三原山が一望できるというロケーションの良さも魅力。アメニティも揃っており、少し贅沢な気分を味わえます。浴衣などの貸し出しも行っており、荷物も若干手軽で OK !

## ⑤その他島について

八丈島観光協会 (<http://www.hachijo.gr.jp/>)

八丈町ホームページ (<http://www.town.hachijo.tokyo.jp/>)

八丈島レンタカー情報 ([http://www.8jyo.jp/kankouinfo/service/rental\\_car/](http://www.8jyo.jp/kankouinfo/service/rental_car/))

八丈島総合ポータルサイト (<http://www.8jyo.jp/>)

### BU・S・PA

購入から2日間バス乗り放題、指定の温泉つかり放題のチケット

大人1,000円、子ども500円で販売

町営バス受付とバス車内にて販売。

BU・S・PA 利用可能温泉一覧 (<http://www.hachijo.gr.jp/html/onsen.html>)

### 八丈島 バスダイヤ

・神湊⇒末吉 (<http://urx.nu/b5cQ>)

・末吉⇒神湊 (<http://urx.nu/b5cU>)

・循環路線 (<http://urx.nu/b5cY>)

## タクシー情報

<三根地区>

### ■赤松交通

TEL：04996-2-0311 ジャンボタクシーあり

### ■石田タクシー

TEL：04996-2-1436

### ■共立ハイヤー

TEL：04996-2-3131

### ■光洋観光タクシー

TEL：04996-2-2521

### ■富士ハイヤー

TEL：04996-2-0416 ジャンボタクシーあり、福祉タクシーあり



<大賀郷地区>

■愛光観光

TEL : 04996-2-0392 ジャンボタクシーあり、福祉タクシーあり

■喜田タクシー

TEL : 04996-2-4606

<檜立・中之郷地区>

■檜立タクシー

TEL : 04996-7-0216

■菊池タクシー

TEL : 04996-7-0645

■佐藤タクシー

TEL : 04996-7-0357

<末吉地区>

■末吉タクシー

TEL : 04996-8-0311 ジャンボタクシーあり

## ⑥八丈島オススメスポット紹介！



## PICK UP!



### ふれあい牧場

八丈富士の中腹に広がる「ふれあい牧場」は、穏やかな山の傾斜地に黒毛和牛やジャージーが放牧されています。また、牧場内の展望台からは、島の中心部や三原山、八丈島空港が一望でき、夜には満天の星空が眺められます。期間限定でアイスクリームの販売（味はバニラ二種類、明日葉二種類とパッション一種類）を行っています。ご購入された方々にもれなく牛用餌の【ヘイキューブ】を数個その場で配付を行っております。ヘイキューブにつられてやってきた牛たちとのふれあいを楽しんでください。

※悪天候時にはアイスクリームの販売が中止となる場合があります。



## 南原千畳岩海岸

八丈富士の噴火によりできた溶岩の台地。海沿いに長さ500メートル、幅100メートルの範囲に黒々とした岩が広がっています。海に面した部分は、長い年月を経て浸食され岩壁を形づくり、磯釣りの好ポイントになっています。眼前に八丈小島を望み、ここから眺める夕陽は格別です。



## 末吉温泉 みはらしの湯

八丈島でもっとも有名でもっとも景色のよい温泉「みはらしの湯」太平洋の海岸線と小岩戸ヶ鼻を一望でき、絶景である。みはらしの湯で売っている八丈牛乳、八丈島のスーパーなどでも売っているが人気が生産量が少ないのですぐに売れてしまう。10分の殺菌していない事によりうまみが多く味も濃い。



## 大潟浦園地

大潟浦園地は、野外活動が楽しめるように、広い芝生広場、シャワー等を備えた園地です。ペットの散歩から家族でのフリスビー、またはサッカーの練習など地元の人たちからも愛されている。また、眼前の海岸はダイビングスポットとしても知られています。



## 裏見ヶ滝

三原川が中之郷の水田用水路と交差するときに見える滝。「裏見ヶ滝」という名は、用水路沿いの道がこの滝の内側を通るため「滝を裏側から見る」という珍しい景観に由来しています。遊歩道脇の露天風呂は、山あいの景観もすばらしく人気を集めています。





## 登龍峠展望

「ノボリユウトウゲ」または「ノボリョウトウゲ」といい、この道を下方から望むとあたかも龍が昇天するように見えるので、この名が付けられました。峠道の頂上近くの展望台は、八丈島で一、二を争う景勝地として名高く、新東京百景の一つにも選ばれました。眼前に八丈富士と神止山、八丈小島を、眼下には底土港や神湊港、三根市街を一望できます。



## 八丈島灯台

島を守るシンボルともなる石積ヶ鼻に建つ灯台。どこまでも続く青い空と海を背景に円筒型の白い姿がいつそう際立って見えます。灯台までの小路も白い壁に囲まれ、南の島の開放的な雰囲気漂います。



## 歴史民族資料館

先史時代の石器・土器から、島民の生活道具、古文書、流人や伝承にまつわる資料など約1,500点を展示している。ここから「ふるさと村」まではガス塔の並ぶ石畳の散策路がある。入場料360円。



## 八丈八景

八丈の絶景スポット8選。  
「大坂夕照」「前崎晴嵐」「前崎晴嵐」「尾端夜雨」「藍ヶ江落雁」  
「西山暮雪」「大里晩鐘」「名古秋月」の8つからなる。  
三根や大賀郷に固まっているので、ドライブで回ることをオススメします！

## ⑦旅の心得・持ち物など

### 【準備編】

### 八丈島必須アイテム！



#### ・寝間着、歯ブラシ等お泊りセット

アメニティーが民宿においてない可能性があります！お気に入りを持ってきて下さい！

#### ・着替え

島ではTシャツ短パンで大丈夫です！長ズボンは、熱いかも・・・。

#### ・上着

日中は熱い島だけど、夜は冷えることもしばしば・・・。

色んな気候に対応できるように一着持っておくことをオススメします！

#### ・現金

ATMが少なくクレジットカードに対応していないお店も多くあります！

困らないだけの現金を持って行きましょう！

#### ・保険証（コピー不可）

環境が変わると体調を崩すことって多いですね！もしものために必ず持ってきて下さい！

#### ・夜のトランプ類

（これを一番忘れちゃいけませんね・・・！）



## 【旅編】

- ・ 出発の前にコンビニによろう！



船内に軽食自動販売機はありますが  
売店などはないので船に乗る前に  
飲み物、おやつなどは買っておくと○

- ・ 酔い止めをしっかり飲もう！

「酔い止めは飲む事をおすすめします」  
船は黒潮を超えて八丈島へ向かうため  
揺れが強くなるスポットもちらほら  
船酔いがひどいと、船内だけでなく  
島についてからも楽しめない・・・。  
なんてことに！  
薬局などで¥500程度で売っていますので  
事前に購入して快適船&島ライフを！



- ・ お酒を飲んだら外に出ない！



「船から落ちたらまず助かりません」  
酔っぱらって船から転落する事故が  
後を立ちません。飲んだら、外に出ない。  
お祭りを楽しむための、約束です。

- ・ 島についたら日焼け止めに塗ろう！



「日焼け止めは塗りましたか？」  
東京とは比にならないくらい  
八丈島は日差しが強い！  
日焼け止めにしっかり塗らないと  
やけどのようになってしまいます。  
女性だけだろう！  
といっていると痛い目に合うので  
男性の方もしっかり塗ってね！

- ・ もしひどい日焼けをしてしまったら・・・

「焼けてしまったら・・・アロエを貼ろう！！」  
八丈島にはアロエがそこそこに生えています。  
日焼けにはアロエが一番。お試しあれ。  
※アロエを採るときは持ち主に許可をとってね！



それでは、旅でお待ちしています！

## その他注意事項

### (注1) 悪天候時の対応

天候によって船が出港しないことがございます。

雨天・荒天等による欠便が生じた場合は前日までにご連絡さしあげます。

また開催が不可能となった場合も同様に前日までにご連絡差し上げます。

### (注2) チケットの払い戻しについて

荒天等により開催が不可能となった場合、チケット代金は全額ご返金させていただきます。

### (注3) 起こりうることについて

天候により帰りの船や飛行機が欠便になる可能性がございます。あらかじめご了承ください。

開催が危ぶまれる状況ではこのリスクも考慮した上で判断を行います。

## 協賛企業・団体

秋田建設 / 五洋建設 / 佐々木住設 / 沖重建設 / 克郎工務店 / 高橋建設

大勝組 / 漁協女性部

本当にありがとうございます！

心から感謝しています！

## 緊急連絡先

旅の音まつり実行委員会

澤井 環 090-9874-4693

松田 頌平 080-5497-5084

