

Proyecto Sprint 12 - Automatización

Agencia de Publicidad Sterling & Draper: Automatización de análisis de tendencia de videos de YouTube

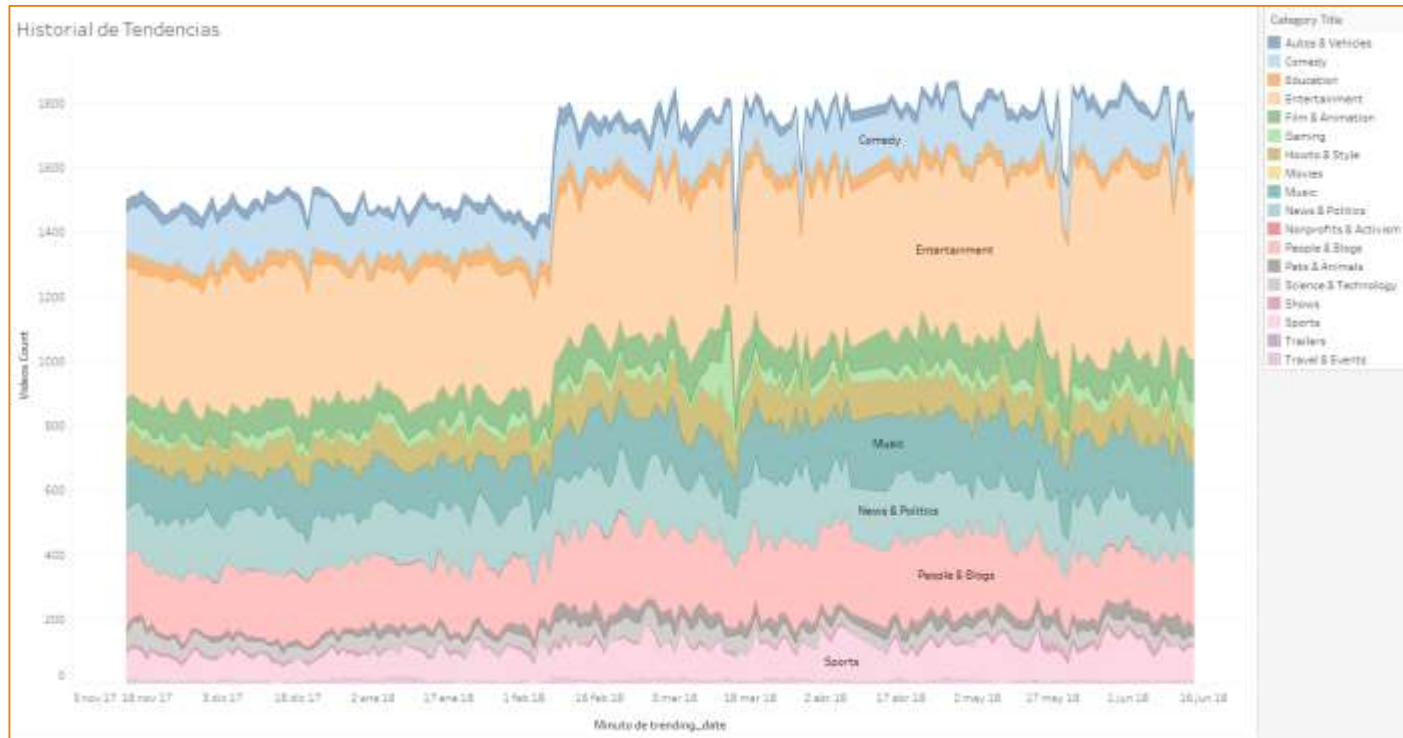
05/08/24 – 08/08/24

A solid orange horizontal bar at the bottom of the slide.

Conclusiones generales

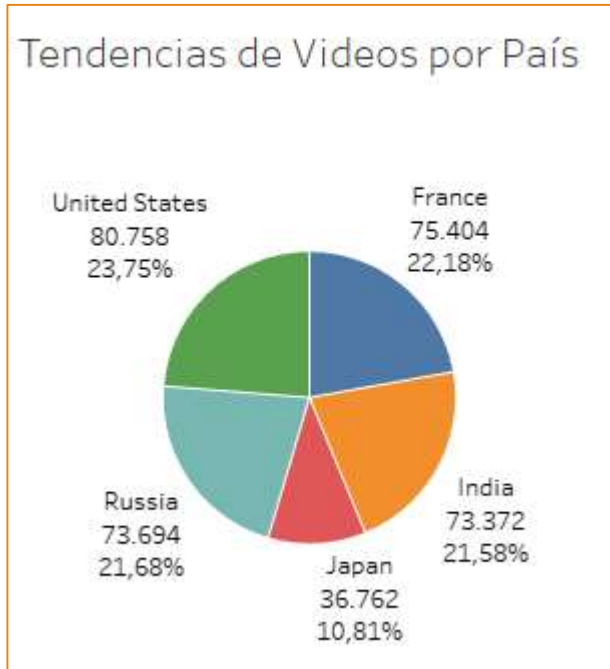
- La categoría de video que estuvo en tendencia más frecuentemente fue la de entretenimiento.
- Estados Unidos fue el país donde se reprodujeron más videos con un 23,75% del total.
- La categoría más popular en Estados Unidos fue entretenimiento.
- La categoría entretenimiento fue la más popular en todos los países, excepto en Rusia.
- La categoría más popular en Rusia fue “People & Blogs”

La categoría Entretenimiento fue la que estuvo más en tendencia .



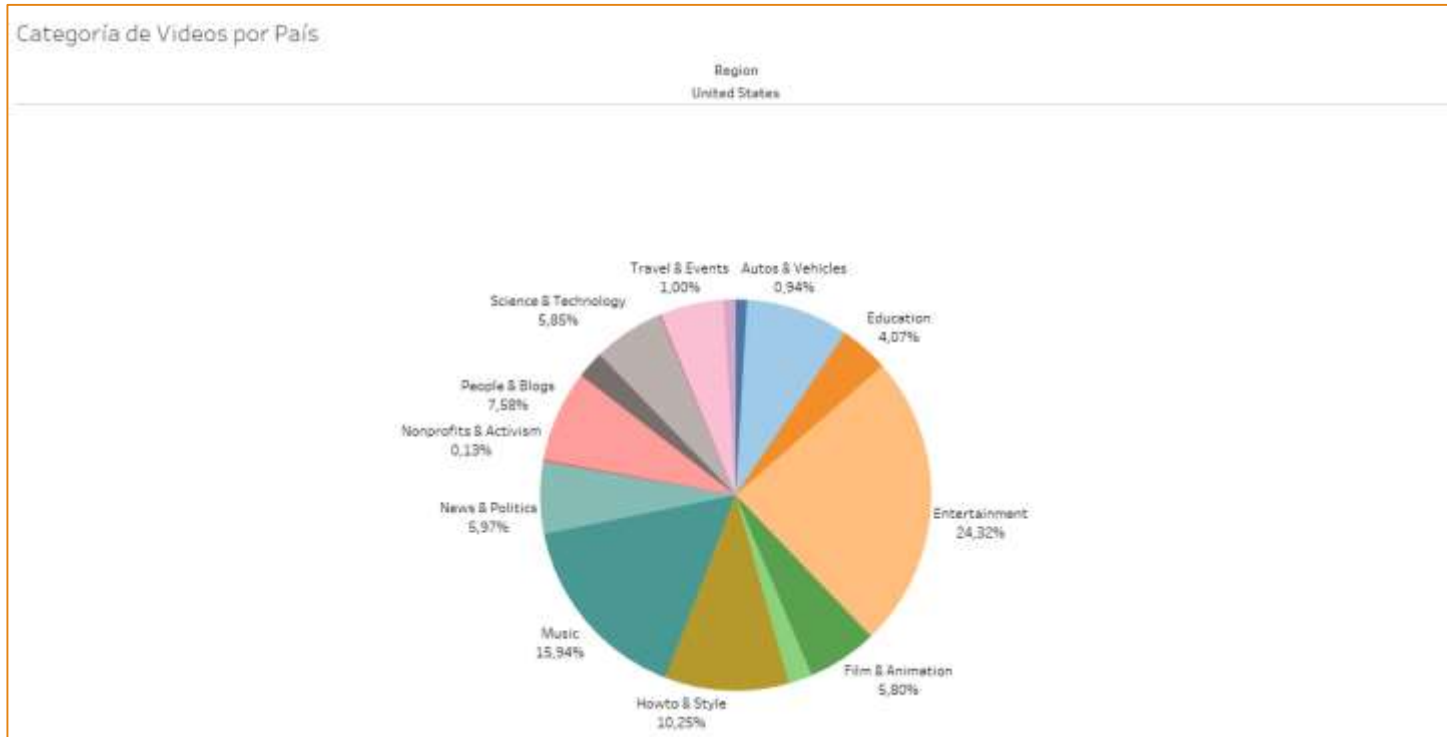
- Entretenimiento fue la categoría mas en tendencia, llegando a alcanzar hasta un 33,83% del total de videos reproducidos el 6 de junio de 2018.
- En segundo lugar se encuentra la categoría “People & Blogs”.

Estados Unidos fue el país con mayor reproducción de videos.



- En EEUU se reprodujeron 80,758 videos, que representan el 23,75% del total de reproducciones.
- El país con menor cantidad de reproducciones fue Japón con el 10,81% del total.

La categoría más popular en Estados Unidos fue entretenimiento



- Entretenimiento fue la categoría más popular con el 24,32% del total de las reproducciones en Estados Unidos
- La categoría menos popular en Estados Unidos fue “Autos & Vehicles”, con un 0,94% del total de reproducciones.

La categoría entretenimiento es la más popular la mayoría de las regiones

Tendencia de Videos por País y Categoría

Category Title	France	India	Japan	Russia	United States
Autos & Vehicles	1.220	138	538	3.116	758
Comedy	8.446	6.814	1.372	5.968	6.870
Education	1.480	2.360	212	1.326	3.284
Entertainment	19.020	32.924	11.734	11.692	19.638
Film & Animation	3.768	3.298	2.140	5.676	4.680
Gaming	2.786	132	1.834	2.050	1.606
Howto & Style	4.668	1.674	1.574	3.928	8.280
Movies	22	32		2	
Music	7.658	7.714	2.480	3.664	12.874
News & Politics	6.526	10.346	2.654	9.858	4.818
Nonprofits & Activism					106
People & Blogs	9.346	4.988	5.792	18.452	6.122
Pets & Animals	468	6	2.250	1.154	1.832
Science & Technology	1.588	1.096	300	2.226	4.722
Shows	198	410		388	114
Sports	8.002	1.424	3.606	3.684	4.250
Trailers	4				
Travel & Events	204	16	276	510	804

- Entretenimiento fue la categoría más en todas las regiones, excepto en Rusia, donde la categoría mas popular fue “People & Blogs”.