

GRAFISK PROFIL

för Carl Adrian
Portfolio Page

Uppdragsbeskrivning


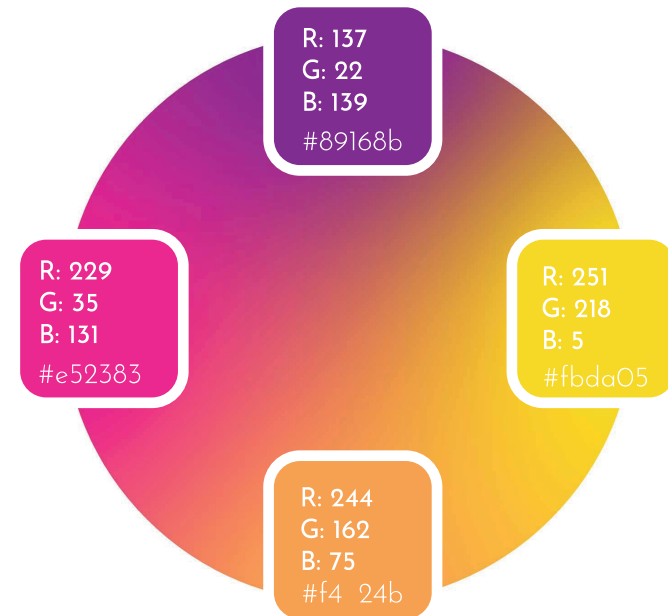
Målet är att skapa en hemsida vilken fungerar både som digitalt CV och som portfolio för Carl Adrian (CA). CA är i dagsläget en oetablerad front-end och webbdesigner vilket innebär att hemsidan måste erbjuda mer än enbart en portfolio av tidigare uppdrag utan förmedla en bild av CA både som person och som front-end utvecklare. Hemsidan skall i första hand vara ett "bevis" för CA:s

kunskaper inom kodning och design, men även en plats att visa upp exempel på skapade projekt. Samtidigt är det viktigt att, då hemsidan också ska ge ett intryck av vem CA är som person, den speglar hans kreativitet i allmänhet.

Värdeord CA anser är viktiga att visa genom denna hemsida är **kreativitet, stil, och glädje**.

Färg Schema

Färgerna skall spegla meningsandan och hemsidans attityder färgerna som väljs kommer därför vara starka, men också hålla samman så de inte sticker i ögonen. Färgerna håller god kontrast så att text och bild bibehåller god läsbarhet. Lite-retrokänsla, lite 90-Tal och livfullt!



Typografi

En viktig del i hur en hemsida uppfattas och upplevs är typografin. Det finns många saker som tillsammans gör att texten på en hemsida upplevs behaglig, som ex. rad längd, att texten linjerar över kolumner, och att texten är skriven i ett typsnitt som har bra utformning för läsbarhet.

Men förutom läsbarhet är det också viktigt att tänka på att just text är en stor del av en hemsidas innehåll varför det är viktigt att tänka på hur typsnitten ser ut och upplevs även estetiskt. Eftersom detta är en portfoliehemsida, skall de upplevas ganska stilrena – och professionella. Men då det även skall återfinnas glädje i hemsidan, behöver typsnitten balanseras med en mer lekfull komponent.

Det primära typsnitt jag valt är "Josefins Sans". Typsnittet har en klassisk utformning, en lättläst geometrisk sans-serif. Den lite speciella egenskap är att den har en ovanligt låg x-höjd vilken gör ger den en stilig men lekfull framtoning.

För få en bättre nyans mellan olika typer av texter, som rubriker, ingresser och löptext, har jag valt **Playfair Display**. Ett typsnitt nästan rak motsatsen till Josefin. Tjock, stor med stora skillnader i tjocklek. Men då det är en vertikalantikva, ger den ändå ett visst intryck av klassisk stilfullhet.

PLAYFAIR DISPLAY

**A B C D E F G H I J K L M N
O P Q R S T U V W X Y Z Å Ä
Ö**

**a b c d e f g h i j k l m n o p q
r s t u v w x y z å ä ö
1 2 3 4 5 6 7 8 9 0**

JOSEFIN SANS

A B C D E F G H I J K L M N
O P Q R S T U V W X Y Z Å
Ä Ö

a b c d e f g h i j k l m n o p q
r s t u v w x y z å ä ö
1 2 3 4 5 6 7 8 9 0

Rubriker:

h1: Playfair Display

72pt/99pt

h2: Playfair Display 48pt/66pt

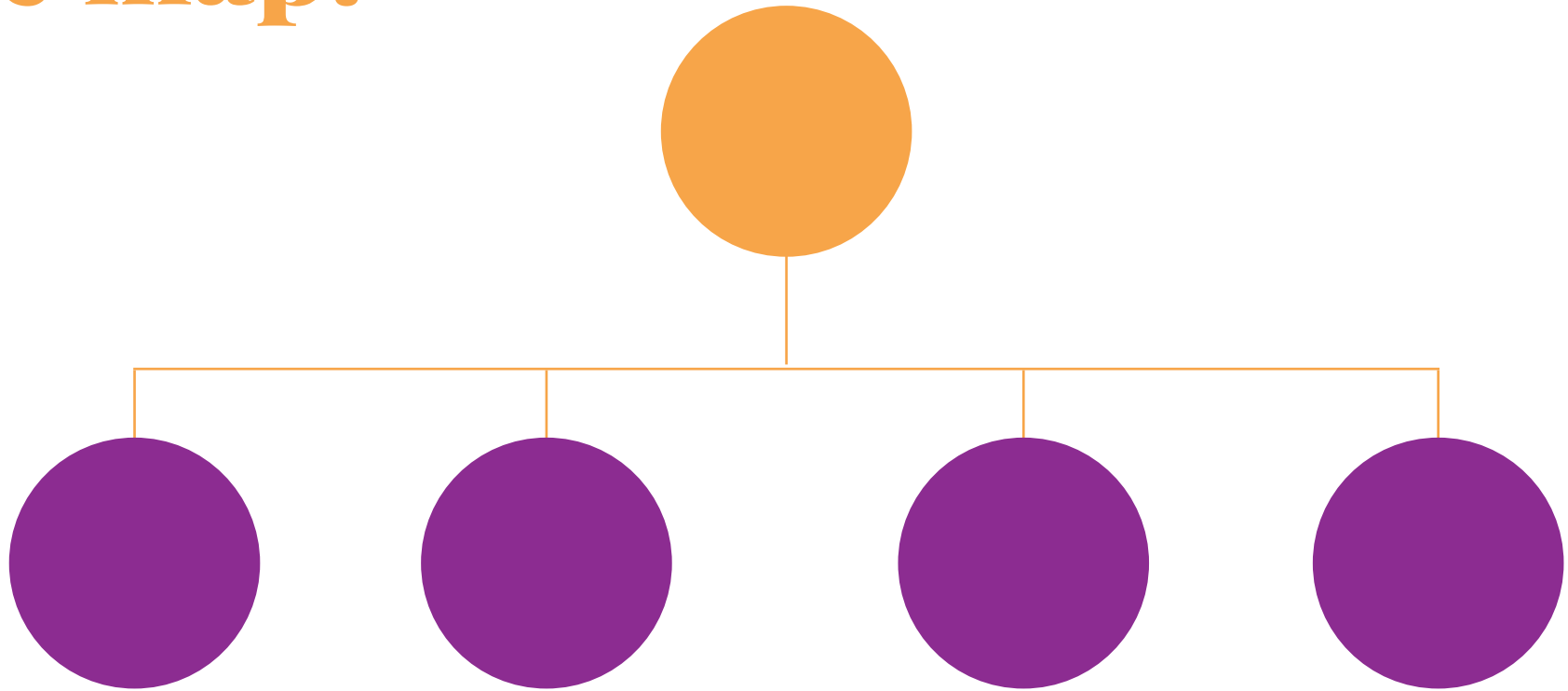
h3: Playfair Display 36pt/66pt

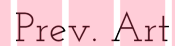
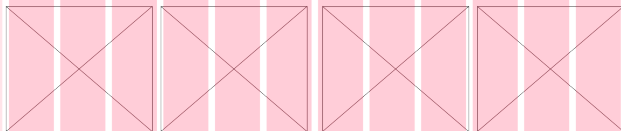

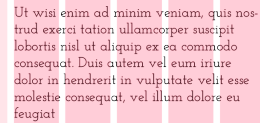
h4: Josefin Sans Medium 28pt/33pt

h5: Josefin Sans Medium 24/33pt

h6: Josefin Sans Medium 18pt/33pt


Site map:





Lorem ipsum dolor sit amet, consectetur
 adipiscing elit, sed diam nonummy nibh
 euismod tincidunt ut laoreet dolore
 magna aliquam erat volutpat.

Ut wisi enim ad minim veniam, quis nostrud exerci tation ullamcorper suscipit lobortis nisl ut aliquip ex ea commodo consequat. Duis autem vel eum iriure dolor in hendrerit in vulputate velit esse molestie consequat, vel illum dolore eu feugiat



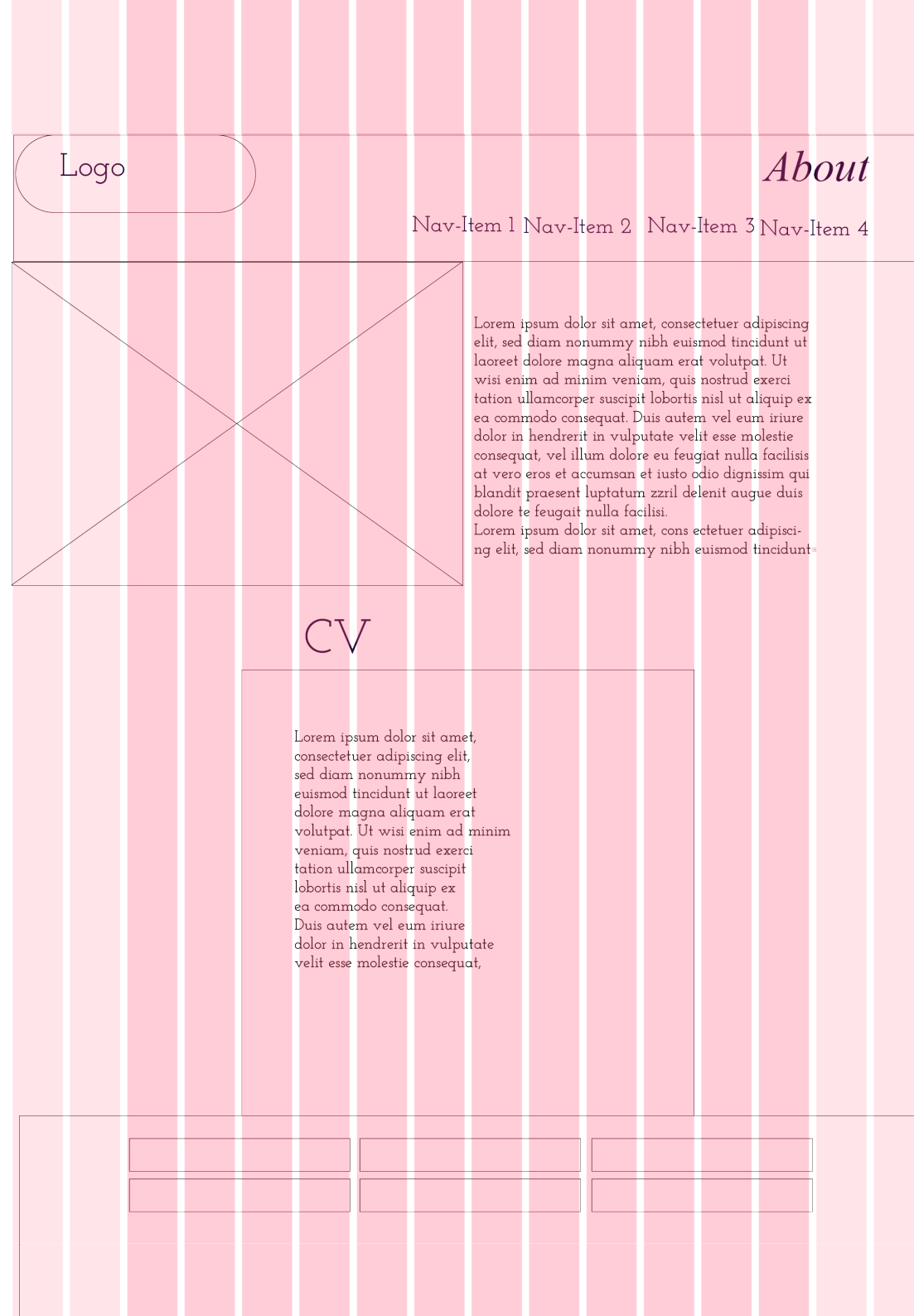
Sektion Galleri: Visar ett urval av bilder på olika andra kreativa företaganden, och en text som förklarar vad galleriet innehåller.

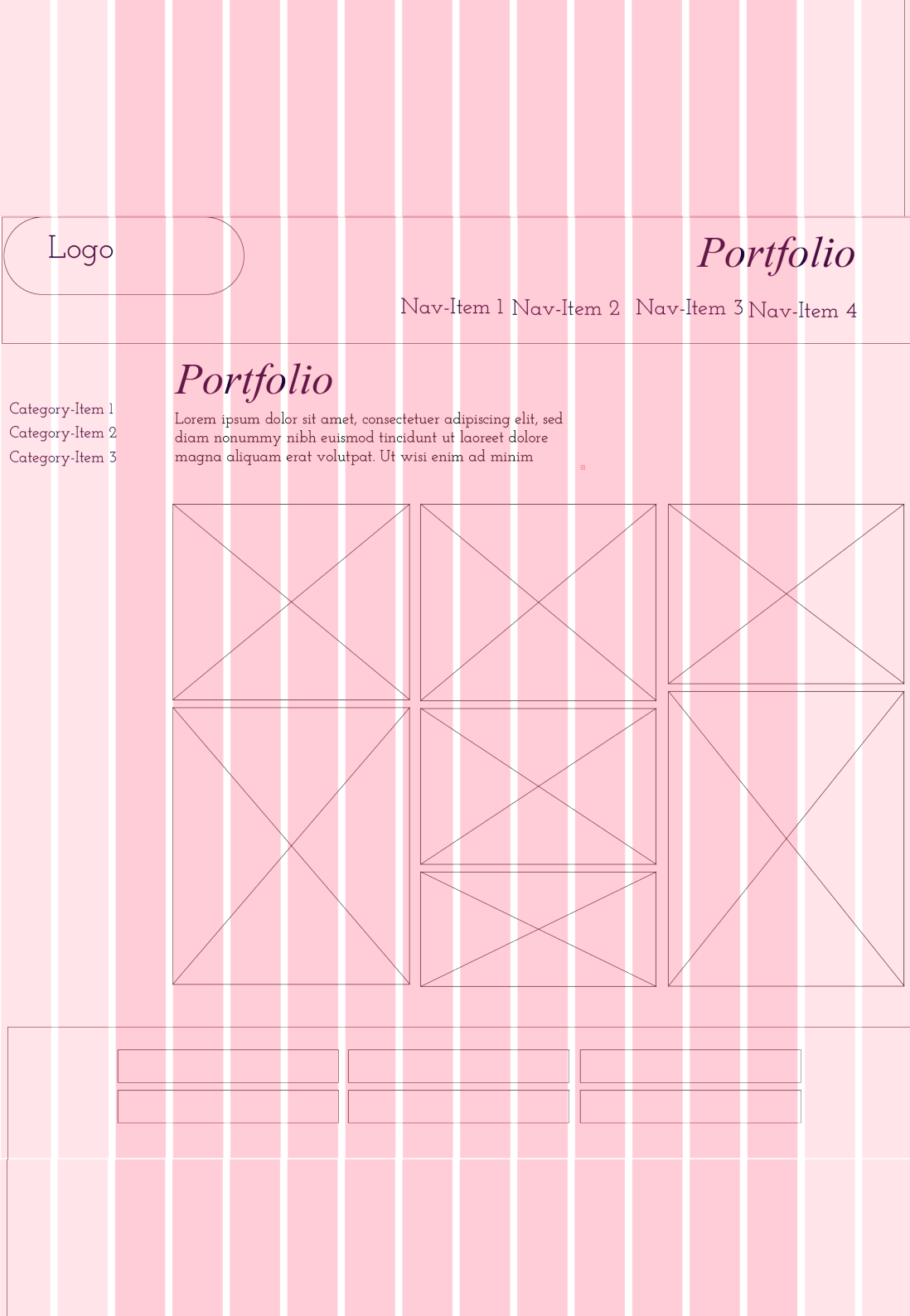
About

Eftersom att detta är en hemsida för att visa vem CA är så behöver vi en informativ sida där användaren kan läsa om honom.

Presentation: Denna delen av sidan består av en bild, och här presenteras CA – vem han är, vad han tycker om, och så vidare.

CV: Eftersom att det är meningen att förmedla vad CA kan och har gjort så kommer det även finnas ett CV på denna sida. Just eftersom intressenter skall kunna känna att de får en trygg och bra helhetsbild av CA.





Portfolio

Detta är egentligen den viktigaste delen av hemsidan. Det är här CA har möjlighet att praktiskt visa upp arbeten och projekt han tidigare har gjort.

Presentation och cv kan vara bra att ha, men för någon som är intresserad av att anställa CA är det mycket viktigare att de kan bilda sig en uppfattning om hans faktiska kompetenser. Det får man här. Thumbnails över projekt, och när man klickar på ett får man mer detaljerad information om vad CA gjorde och tänkte med det projektet.

Här kommer även visas upp enskilda element som headers knappar etc. för att visa på CAs kod-kunskaper.

Contact

För att det skall vara enkelt att få kontakt med CA finns det både ett kontakt formulär, men också kontaktuppgifter så att användare kan kontakta CA på egenhand.

