



Centre athlétique de Sion
Course de Noël
Case postale 4057
1950 Sion

info@coursedenoel.ch
coursedenoel.ch



Aide pour l'inscription au *Famigros Run & Win*

1 Se rendre sur Datasport

Le ou la responsable du team se rend sur le site de Datasport et inscrit tous les participants. Le lien d'inscription se trouve sur la page d'accueil de la course de Noël : bouton rouge

<https://coursedenoel.ch>.

2 Se connecter ou créer un compte

09 DÉC.	Famigros Run & Win 🕒 Heure de départ: 11:30 📏 Distance: 800 m 👤 An: 2021 + agés ♀ Femmes / Hommes	CHF 35.00	INSCRIPTION
------------	--	-----------	--------------------

Cliquez sur le bouton « Inscription » à côté de « Famigros Run & Win ». Dans la fenêtre qui s'ouvre :

1. Si vous avez déjà un compte, entrez vos informations de connexion et cliquez sur « Connexion ». Rendez-vous ensuite au point x de ce manuel.
2. Si vous n'avez pas de compte, cliquez sur « Continuer sans compte ».
 - a. Remplissez les différents champs et acceptez les conditions générales.
 - b. Cliquez sur le bouton bleu « Démarrer l'inscription ».

DATASPORT

ACCÈS

Adresse e-mail

Mot de passe

☐ Se rappeler de moi sur cet appareil [Mot de passe oublié ?](#)

CONNEXION

CONTINUER SANS COMPTE



Centre athlétique de Sion
Course de Noël
Case postale 4057
1950 Sion

info@coursedenoel.ch
coursedenoel.ch



3 Ajouter 1 participant

Ajouter un participant pour inscrire une famille.

**Vous devez ajouter 1 seul participant par famille.
1 participant = 1 famille**

Pour cela, cliquez sur le bouton « + Ajouter participant ».



Dans la fenêtre qui s'ouvre, remplissez les informations d'un des participants de la famille. Attention, certains champs sont obligatoires.

Puis cliquer sur le bouton rouge « Sauvegarder les données ».

Vous pouvez ajouter autant de famille (participant) que vous le souhaitez. Une fois connecté, vous voyez la liste des participants que vous avez déjà enregistrés. Si vous n'avez jamais ajouté de participants, aucun participant ne s'affiche.

4 Inscrire

Une fois le participant (la famille) ajouté, il vous faut inscrire le participant à la course Famigros Run & Win.



Centre athlétique de Sion
Course de Noël
Case postale 4057
1950 Sion

info@coursedenoeel.ch
coursedenoeel.ch



Pour cela, dans le rectangle contenant le participant (la famille) ajouté, sélectionnez « Famigros Run & Win » sous le menu déroulant « Choisir une compétition ».

☒ Famigros Run & Win | CHF 35.00

Une fois fait, cliquer sur le bouton bleu « Démarrer l'inscription ».

DÉMARRER L'INSCRIPTION

5 Sélectionner le nom et le nombre de personnes dans la famille

Saisissez ensuite le nombre de personnes de la famille participant à la course et choisissez le nom de « team » de votre famille. Diverses autres options facultatives peuvent être remplies.

Nombre de personne dans la famille

Veuillez sélectionner



La Famigros doit être composé au minimum de deux personnes (1 parent et 1 enfant de moins de 8 ans) et au maximum de 5 personnes (2 parents et 3 enfants de moins de 7 ans)

Nom de la famille

Le montant de l'inscription s'ajuste en conséquence.
Cliquez sur le bouton bleu « Continue ».

6 Résumé et voucher

À cette étape vous verrez le résumé de votre inscription.
Vous pouvez également entrer le code voucher si vous en avez reçu un.
Si tout est correct, cliquer sur le bouton bleu « Continue ».

FÉLIX LE CHAT

INFORMATIONS PERSONNELLES

Informations personnelles:

Adresse:

Email:

Numéro de téléphone portable:

Félix Le Chat, 12.12.2016, SUI

1950 Sion, CH

info@coursedenoeel.ch

+41 79 123 45 67

☒

Non

INFOS INSCRIPTION

Employé de la Migros:

Je ne souhaite pas recevoir ma vidéo de course gratuite et personnelle. :

Nom de la famille:

☒

non

Test Famille

ÉLÉMENTS SUPPLÉMENTAIRES

Famigros Run & Win:

Nombre de personne dans la famille, 1 membre supplémentaire:

Assurance frais d'annulation (payants), Oui:

CHF 35.00

CHF 10.00

CHF 2.50

Code du voucher

UTILISER

Sous-Total:

CHF 47.50



Centre athlétique de Sion
Course de Noël
Case postale 4057
1950 Sion

info@coursedenoel.ch
coursedenoel.ch










7 Paiement

Choisissez un moyen de paiement et procédez au paiement.

Voilà. Votre famille est maintenant inscrite.

CHOISIR MOYEN DE PAIEMENT

 VISA	 MASTERCARD	 POSTFINANCE CARD
 POSTFINANCE E-FINANCE	 TWINT	 DS-COUPON
 KLARNA ONLINE MONEY TRANSFER		