

58,59 Mil

Número de Seguros

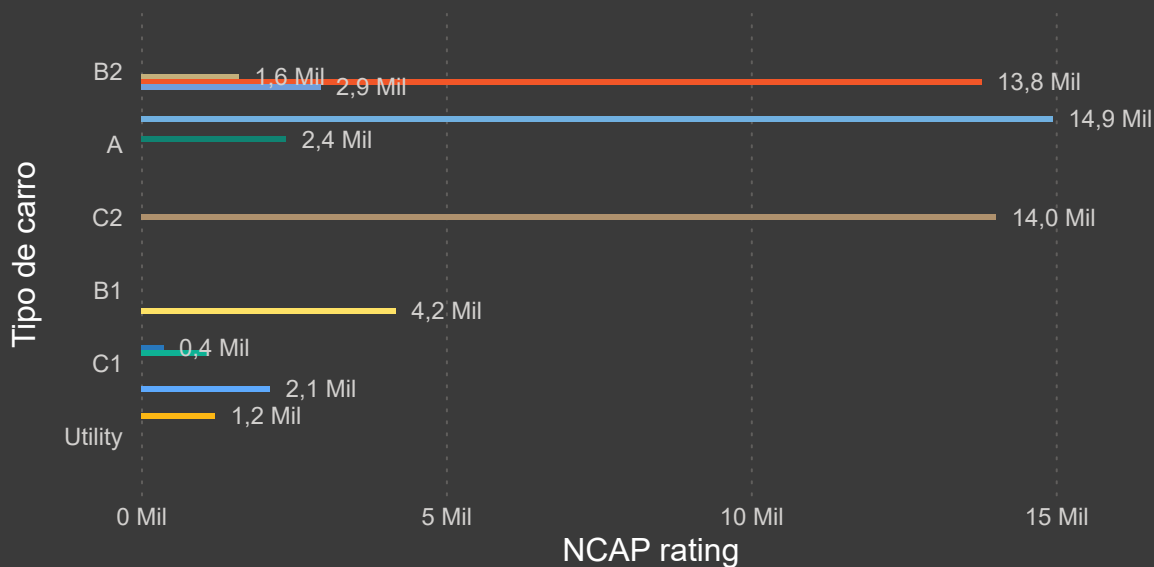
2

Média de NCAP

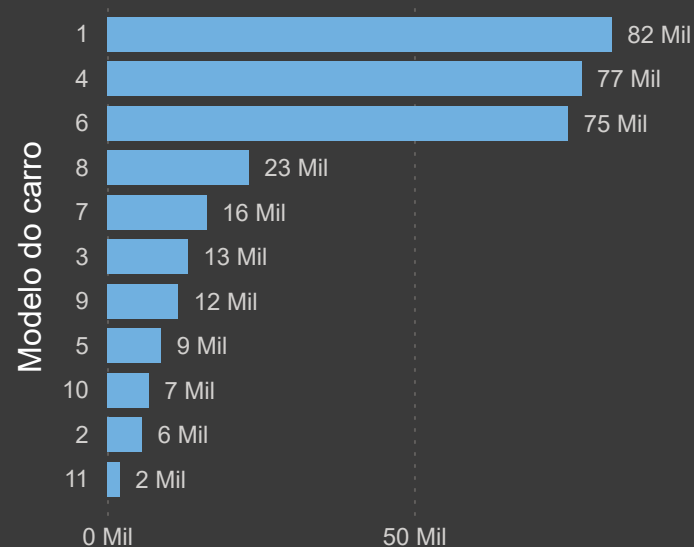
Tipo de carro	Soma modelo carro	Soma de seguros	Prêmio potencial	Idade do carro
B2	18314	18314	18314	143978
A	17321	17321	17321	52105
C2	14018	14018	14018	114404
B1	4173	4173	4173	27910
C1	3557	3557	3557	25678
Utility	1209	1209	1209	8258
Total	58592	58592	58592	372333

NCAP por tipo de modelo de carro

Modelo de carro 1 10 11 2 3 4 5 6 7 8 9

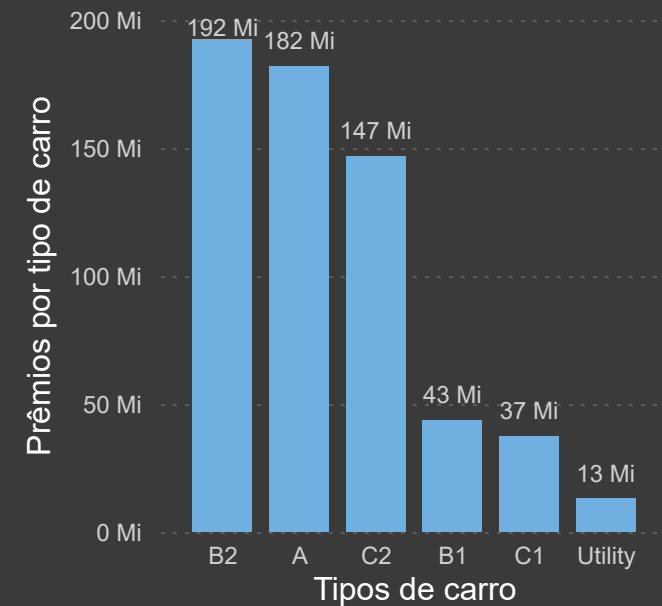


Seguros por modelo de carro



Seguros somados por modelo de carro

Prêmio por tipo de carro



Prêmio potencial por idade do carro

