

Manual
de
Procedimientos
Sistema Shaddai
Utic Loma Pyta - 2022
Elaborado por :
Carlos Acosta.

Presentación

A través de este manual Usted podrá conocer sobre el funcionamiento del Sistema de Administración "Shaddai" para las áreas de ventas, facturación, y como utilizarlo.

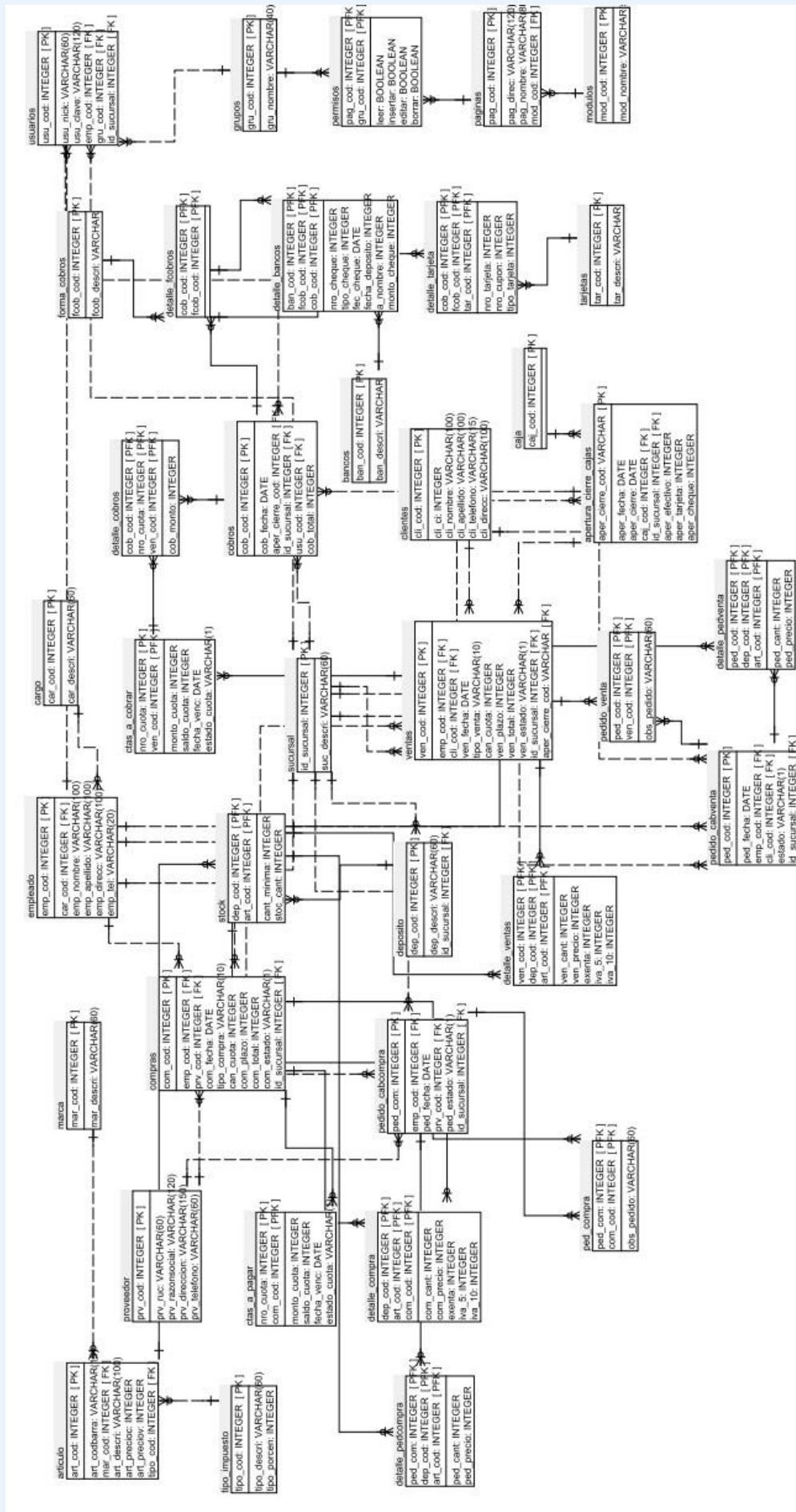
Este proyecto fue realizado para un Negocio modelo Perfumería. Este programa presenta opciones que le permitirán agregar, modificar, borrar y grabar todo lo referente a las ventas, de manera rápida, fácil y segura.

También contiene un generador de informes a través del cual se puede conocer de manera detallada todos los datos requeridos por el emprendimiento.

Además, posee un sistema que restringe el acceso a cualquier usuario que no pertenezca a la Administración.

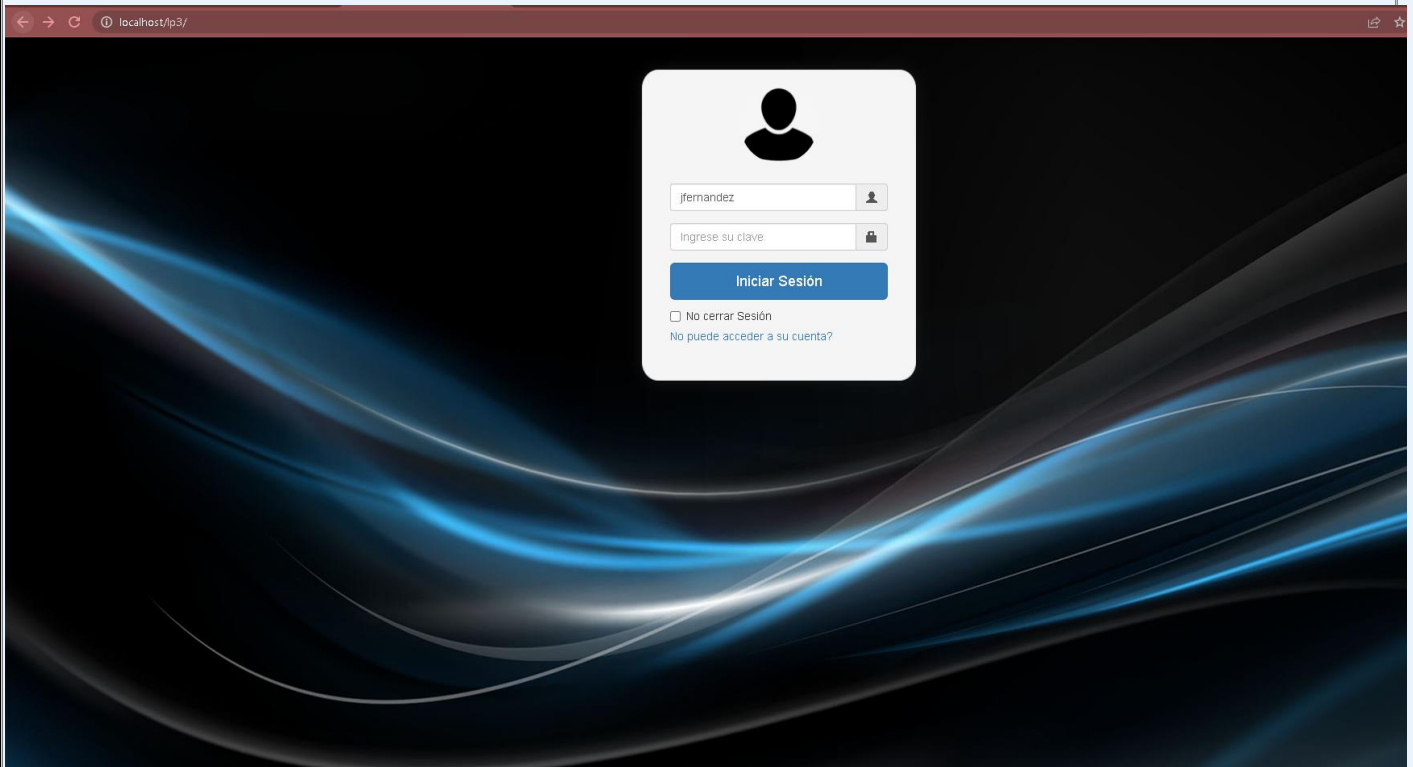
En este manual usted tendrá todas las informaciones sobre el sistema a fin de que sea fácil su utilización.

DIAGRAMA ENTIDAD ReLACIÓN.




Acceso AL SISTEMA.

- Para el acceso al sistema usted contará con un acceso tipo link en su escritorio que lo llevará al sistema web;
- De allí pasará a la página del sistema; Aquí deberá ingresar con el usuario proveído por el administrador...



- Ingresando al sistema;



jfernandez


...

Iniciar Sesión

☐ No cerrar Sesión

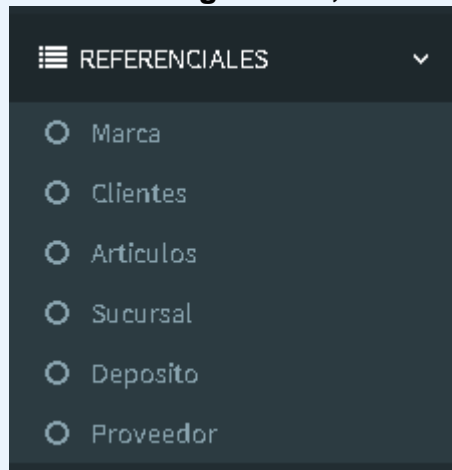
[No puede acceder a su cuenta?](#)

- Una vez ingresado los datos cargará el menú principal,



- En la parte izquierda se pueden observar la barra de navegación, que contiene los accesos a los formularios.

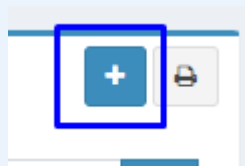
1. En Referenciales encontramos los siguientes;



- **Artículos:** En el formulario podemos visualizar los artículos cargados en el sistema además agregar, editar y borrar.

Descripción	Precio Costo	Precio Venta	Impuesto	Acciones
REMERA NISEN	15.000	25.000	EXENTAS	[Edit] [Delete]
REMERA PILAR	50.000	55.000	GRABADA 5%	[Edit] [Delete]
MOCHILA SATTEE	10.000	35.000	GRABADA 10%	[Edit] [Delete]
2312313 FUNBIN	21.313.132	213.113	EXENTAS	[Edit] [Delete]
BOTINES FUNBIN	150.000	160.000	GRABADA 5%	[Edit] [Delete]
MEDIAS FUNBIN	0	15.000	GRABADA 5%	[Edit] [Delete]

- Para agregar un nuevo artículo debemos dar click en el signo más que se encuentra en la parte superior derecha.



➤ Nos abrirá el siguiente formulario, cargamos los datos y le damos en registrar...

+ Agregar Artículo

Cod. Barra: 785

Marca: HUGO BOSS

Descripción: BOTTLED 100 ML

Precio Costo: 850000

Precio Venta: 1050000

Impuesto: GRABADA 10%

[Cancelar] [Registrar]

Artículos

bottled

Descripción	Precio Costo	Precio Venta	Impuesto	Acciones
BOTTLED 100 ML HUGO BOSS	850.000	1.050.000	GRABADA 10%	[Edit] [Delete]

- Para editar un artículo debemos dar click en el icono de edición (botón naranja);

Artículos				
<input type="text" value="bottled"/>				
Descripción	Precio Costo	Precio Venta	Impuesto	Acciones
BOTTLED 100 ML HUGO BOSS	850.000	1.050.000	GRABADA 10%	 

- Nos saldrá el siguiente formulario; Una vez realizado nuestros cambios dar click en el botón actualizar (naranja)

Editar Artículo

Cod. Barra:

785

Marca:

Seleccione una marca

Descripción:

BOTTLED 100 ML

Precio Costo:

850000

Precio Venta:

1.050.000

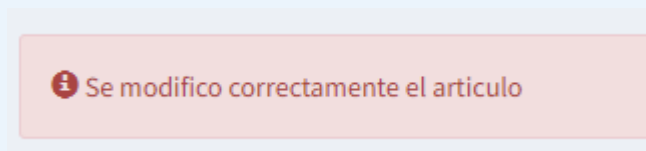
Impuesto:

Seleccione un impuesto



Cancelar

Actualizar

- Mensaje al actualizar...



- Cambios realizados...

BOTTLED 100 ML HUGO BOSS	750.000	950.000	GRABADA 10%	 
--------------------------	---------	---------	-------------	-----------------------------------------------------------------------------------------------------------------------------------------------------------------------------

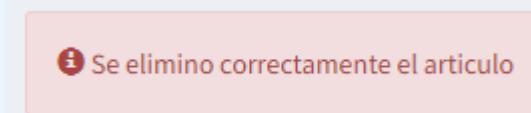
- Para borrar un artículo; debemos dar click en el botón rojo;

Artículos				
<input type="text" value="Ingrese valor a buscar..."/>				
Descripción	Precio Costo	Precio Venta	Impuesto	Acciones
BOTTLED 100 ML HUGO BOSS	750.000	950.000	GRABADA 10%	 

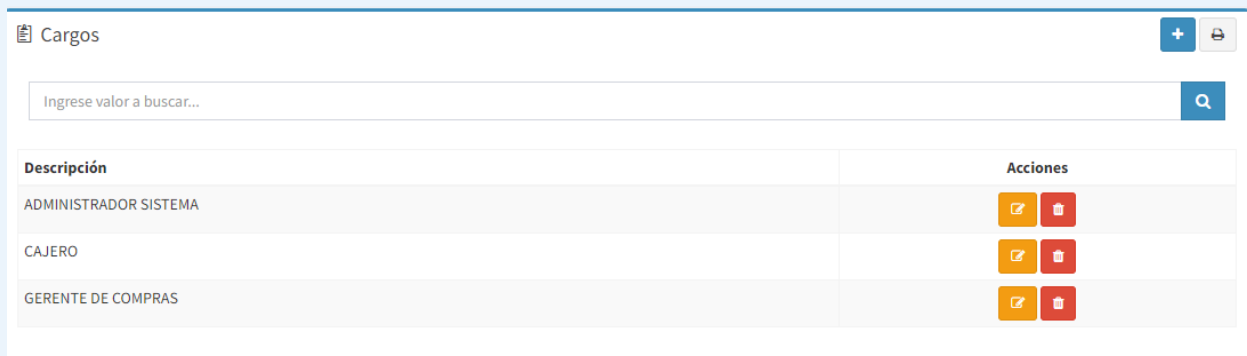
- Una vez hecho esto nos saldrá la alerta antes de realizar el borrado;



- Confirmado el mensaje arroja el siguiente;

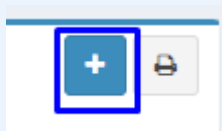


- **Para los Cargos:** seria un proceso similar a de artículos solo que con menos

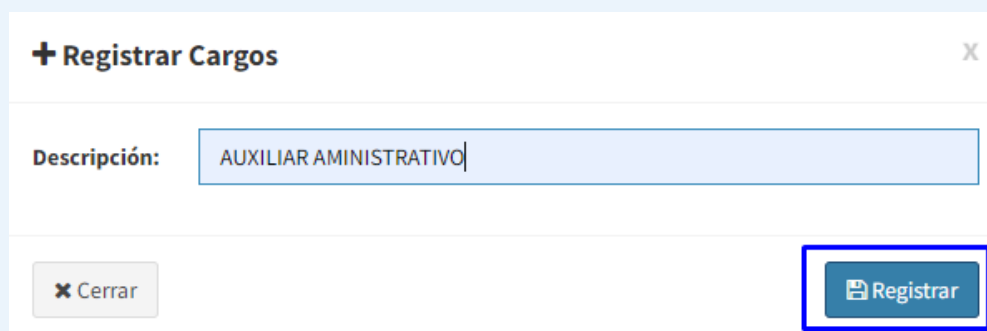


campos;


- Para insertar un nuevo cargo damos click en el icono :





- Nos abrirá un pequeño formulario así. Ingresamos los datos y le damos en registrar.

Un formulario modal titulado "+ Registrar Cargos". Tiene un campo de texto etiquetado "Descripción:" con el valor "AUXILIAR AMINISTRATIVO". En la parte inferior, hay dos botones: "✗ Cerrar" (gris) y "📄 Registrar" (azul). El botón "Registrar" está resaltado con un recuadro azul.

- Mensaje que confirma:

 Se guardo correctamente el cargo


- Ingresamos 'auxiliar' en el buscador y verificamos que se haya cargado correctamente;

Cargos + -	
AUXILIAR Q	
Descripción	Acciones
AUXILIAR ADMINISTRATIVO	 


- Para actualizar un cargo, damos click en el icono naranja;




- Nos arrojará la ventana de actualización, ingresamos los cambios y le damos en actualizar;

 **Editar Cargos** X



Descripción:

X Cerrar  Actualizar

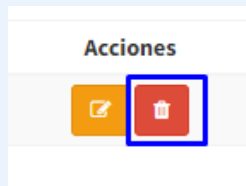
- Mensaje de confirmación;

 Se actualizo correctamente el cargo

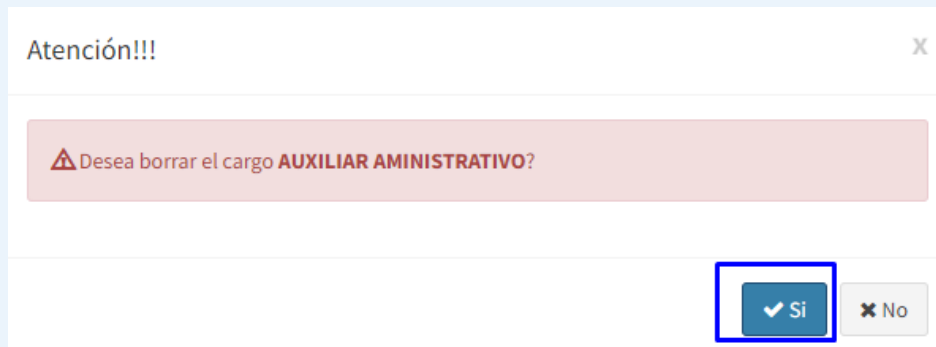
- Cambios aplicados;

AUXILIAR CONTABLE	 
-------------------	-----------------------------------------------------------------------------------------------------------------------------------------------------------------------------

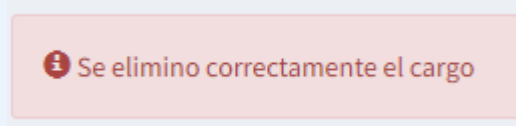
- Para borrar un cargo, damos click en el botón rojo;



- Luego confirmamos aquí ;



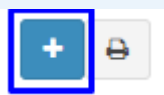
- Arroja el mensaje de confirmación;



- **Para los Clientes:** también mismo proceso para en cuanto a botones.

Clientes				
C.I N°	Nombres y Apellidos	Teléfono	Dirección	Acciones
123	Maria Gonzalez	0981123456	Peru 1024	 
456	Jose Perez	0981456456	Av. Azara	 
123	Rosalino Marecos	123	aaa	 
456	Etelmiro Roseau	0326	asd	 
6279380	Elias Arnaldo Ramirez Cubilla	0986627891	Campo Vía 959 casi Tuyuti	 

- Para agregar un nuevo cliente, damos click en el botón de agregar;



- A Continuación, nos arroja el formulario con la petición de datos;

Agregar Clientes

C.I N°:

Nombres:

Apellidos:

Teléfono:

Dirección:

- Ingresamos los datos del cliente y le damos en 'Guardar';

Agregar Clientes

C.I N°:

Nombres:

Apellidos:

Teléfono:

Dirección:

- Mensaje de confirmación;

Se guardo correctamente el cliente

- En pantalla ya nos mostrará el nuevo cliente;

2548006	WALTER RAMON CABRERA PENAYO	0986558877	AVDA. AVIADORES 1315	<input type="button" value="Editar"/>	<input type="button" value="Eliminar"/>
---------	-----------------------------	------------	----------------------	---------------------------------------	-----------------------------------------

- Para editar un cliente presionamos el botón naranja;

2548006	WALTER RAMON CABRERA PENAYO	0986558877	AVDA. AVIADORES 1315	<input type="button" value="Editar"/>	<input type="button" value="Eliminar"/>
---------	-----------------------------	------------	----------------------	---------------------------------------	-----------------------------------------

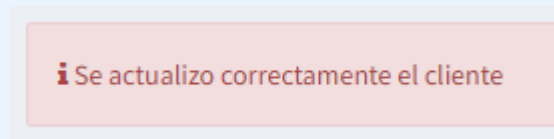
- A continuación, nos abrirá el formulario de 'Editar Clientes', realizamos el ajuste deseado y le damos en 'Actualizar';

Formulario de 'Editar Clientes' con los siguientes campos:

- C.I N°: 2548006
- Nombres: WALTER RAMON
- Apellidos: CABRERA DELGADO
- Teléfono: 0986558877
- Dirección: MEDICOS DEL CHACO 1295

Botones: Cancelar (con una X) y Actualizar (con una pluma).

- Aquí nos confirma la actualización;



- En pantalla;

2548006	WALTER RAMON CABRERA DELGADO	0986558877	MEDICOS DEL CHACO 1295	 
---------	------------------------------	------------	------------------------	-----------------------------------------------------------------------------------------------------------------------------------------------------------------------------

- Para borrar damos click en el botón rojo;



- Luego nos arrojará la alerta del borrado;

Atención!!!

⚠ Desea borrar el Cliente 2548006?

Botones: Si (con una checkmark) y No (con una X).

- Al confirmar nos arroja el mensaje ;

i Se borra correctamente el cliente

2. En Ventas;

- ☒ VENTAS
- ☐ Pedido Ventas
- ☐ Ventas

- Para realizar un Pedido de Venta; damos click en el apartado de '*VENTAS*' luego en Pedido Ventas, nos dirigirá al siguiente formulario:

Pedido de Ventas

Ingrese valor a buscar...

N° Pedido	Fecha	Cliente	Total	Estado	Acciones
6	25/10/2021	Maria Gonzalez	40000	CONFIRMADO	<div></div>

- Damos click en el botón de agregar;



- Seleccionamos el Cliente y le damos 'Registrar'

+ Agregar Pedido de Ventas

Fecha:

15/12/2021

Ciente:

(456) Etelmiro Roseau

Sucursal:

LUQUE

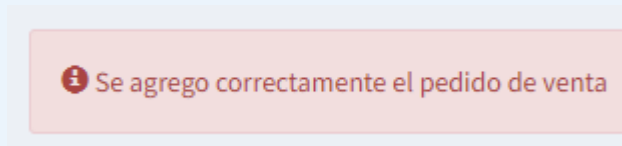
Empleado:

JUAN PEREZ





X Cancelar

Registrar

- Mensaje de confirmación;




- El pedido ya se encuentra en la lista;

Pedido de Ventas					
Ingrese valor a buscar...					
N° Pedido	Fecha	Cliente	Total	Estado	Acciones
11	15/12/2021	Etelmiro Roseau	0	PENDIENTE	   
6	25/10/2021	Maria Gonzalez	40000	CONFIRMADO	

- Para agregar artículos a nuestro pedido damos click en botón de detalle (verde);



- Una vez ingresado al detalle de pedido; comenzamos a cargar los artículos para la

+ Agregar Detalle Pedido				
N° Pedido	Fecha	Cliente	Total	Estado
11	15/12/2021	Etelmiro Roseau	0	PENDIENTE
El pedido aún no tiene detalles cargados...				
Deposito:	LUQUE			
Articulo:	NRO 5 100 ML CHANNEL			
Cantidad:	1			
Precio:	1450000			
				

venta;



- Podremos agregar Artículos varios antes de confirmar como también borrarlos;

Se agrego correctamente el artículo al pedido

+ Agregar Detalle Pedido

N° Pedido	Fecha	Cliente	Total	Estado
11	15/12/2021	Etelmiro Roseau	1.450.000	PENDIENTE

Detalle Items

#	Descripción	Cantidad	Precio	Impuesto	Subtotal	Acciones
8	NRO 5 100 ML CHANNEL	1	1.450.000	GRABADA 10%	1.450.000	 

Deposito:

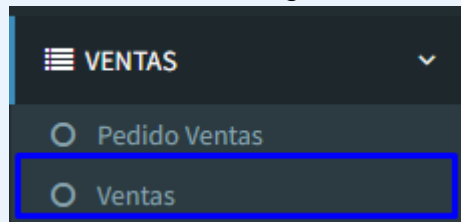
Articulo:

Cantidad:

Precio:

Agregar

- Por ultimo cerramos la venta. Nos dirigimos a 'VENTAS' luego a Ventas.





- Una vez ingresado al formulario, damos click en el botón 'Agregar'...

Ventas

+ AGREGAR

Ingrese valor a buscar...

N° Venta	Fecha	Cliente	Condición	Total	Estado	Acciones
11	26/10/2021	Maria Gonzalez	CREDITO	40.000	CONFIRMADO	 

- Agregamos la Venta, seleccionando el Cliente al que hemos cargado el Pedido;

+ Agregar Ventas

VOLVER

Fecha: 15/12/2021

Condición: CONTADO

Cientes: (456) Etelmiro Roseau

Empleado: JUAN PEREZ

Sucursal: N°:11 Fecha:15/12/2021 Total:1450000

Cancelar

Registrar



- Al darle registrar nos saldrá el detalle de la venta, aquí podremos agregar más artículos, editar uno ya cargado y confirmar.

Se guardo correctamente la venta

+ Agregar Detalle Venta CONFIRMAR VOLVER

N° Venta	Fecha	Cliente	Condición	Total	Estado
17	15/12/2021	Etelmiro Roseau	CONTADO	1.450.000	PENDIENTE

Detalle Items

#	Descripción	Deposito	Cantidad	Precio	Impuesto	Subtotal	Acciones
8	NRO 5 100 ML CHANNEL	LUQUE	1	1.450.000	GRABADA 10%	1.450.000	 

Deposito:

Articulo:

Cantidad:

Precio:

Agregar

- Si damos editar con el siguiente formulario tipo ventana, podremos realizar los ajustes;

Editar Detalle Venta

Deposito:

Articulo:

Cantidad:

Precio:

Cerrar Registrar

- Podemos confirmar la venta de dos formas;
 - La primera dando click aquí ;

CONFIRMAR VOLVER

- de otro modo en caso que se vuelva atrás;

Ventas + AGREGAR

N° Venta	Fecha	Cliente	Condición	Total	Estado	Acciones
17	15/12/2021	Etelmiro Roseau	CONTADO	1.450.000	PENDIENTE	   
11	26/10/2021	Maria Gonzalez	CREDITO	40.000	CONFIRMADO	 

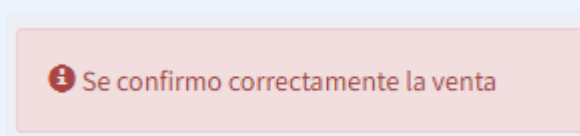
- Al darle confirmar saldrá;

Atención!!!

Desea confirmar la venta N° 17 de fecha 15/12/2021 del cliente Etelmiro Roseau ?

Si
No

- Arrojará el mensaje de confirmación;



- De esta manera concluimos nuestra venta;

Ventas							+ AGREGAR
Ingrese valor a buscar...							Q
N° Venta	Fecha	Cliente	Condición	Total	Estado	Acciones	Imprimir
17	15/12/2021	Etelmiro Roseau	CONTADO	1.450.000	CONFIRMADO	✕	

- Una vez confirmado ya podremos visualizar la venta;

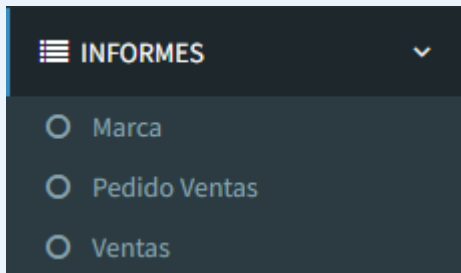
REPORTE DE VENTA

CLIENTE: (456) Etelmiro Roseau
 ELABORADO POR: JUAN PEREZ
 SUCURSAL: LUQUE

FECHA: 15/12/2021
 ESTADO: CONFIRMADO
 VENTA N°: 17

COD.	DESCRIPCION	CANT.	PRECIO	SUBTOTAL	IMPUESTO
8	NRO 5 100 ML CHANNEL	1	1.450.000	1.450.000	GRABADA 10%
TOTAL: un millón cuatrocientos cincuenta mil				1.450.000	

3. En Informes;



- **Para extraer los informes;**

- Ejemplo Marca;

Desplegamos Informes, damos click en Marca;

Se podrá filtrar tanto por código como por Descripción;

A screenshot of a web application interface titled 'Reporte de Marcas'. It features two main sections: 'OPCIONES' and 'FILTROS'. The 'OPCIONES' section has two radio buttons: 'Por Código' (selected) and 'Por Descripción'. The 'FILTROS' section has two dropdown menus: 'Desde:' and 'Hasta:', both currently showing 'CITY SPORT'. At the bottom right, there is a blue button labeled 'Listar'.A screenshot of the same 'Reporte de Marcas' interface. The 'Desde:' dropdown is open, showing a list of brand codes: 2, 4, and 7. The 'Hasta:' dropdown is also open, showing a list of brand codes: 2, 4, and 7. The 'Listar' button is visible at the bottom right.

- **Vista;**

REPORTE DE MARCA	
CODIGO	DESCRIPCION
4	ADIDAS
7	OTRA MARCA
8	CAROLINA HERRERA
9	PACO RABANNE
10	AZZARO
11	HUGO BOSS
12	CHANNEL
2	CITY SPORT

- Ejemplo Pedido Ventas;
 - Se podrá filtrar por Fechas, Cliente, Artículo y Empleado...

Reporte de Pedido de Ventas

OPCIONES

Por Fechas

Por Cliente

Por Artículo

Por Empleado

FILTROS

Cientes:

Seleccione un cliente

Listar

- Ejemplo fechas;

Reporte de Pedido de Ventas

OPCIONES

Por Fechas

Por Cliente

Por Artículo

Por Empleado

FILTROS

Desde:

dd/mm/aaaa

Hasta:

diciembre de 2021

↑ ↓

do lu ma mi ju vi sa

28 29 30 1 2 3 4

5 6 7 8 9 10 11

12 13 14 15 16 17 18

19 20 21 22 23 24 25

26 27 28 29 30 31 1

2 3 4 5 6 7 8

Listar

Borrar

Hoy

REPORTE DE PEDIDO DE VENTA

CLIENTE: (123) Maria Gonzalez
ELABORADO POR: ELIAS RAMIREZ
SUCURSAL: CENTRAL

FECHA: 14/10/2021
ESTADO: ANULADO
PEDIDO N°: 1

COD.	DESCRIPCION	CANT.	PRECIO	SUBTOTAL	IMPUESTO
2	VIP NYC 100 ML CAROLINA HERRERA	1	15.000	15.000	GRABADA 10%
TOTAL: quince mil				15.000	

CLIENTE: (456) Maria Gonzalez
ELABORADO POR: ELIAS RAMIREZ
SUCURSAL: CENTRAL

FECHA: 14/10/2021
ESTADO: ANULADO
PEDIDO N°: 2

El pedido no tiene detalles cargados
ELABORADO POR: ELIAS RAMIREZ
SUCURSAL: CENTRAL

CLIENTE: (6279380) Maria Gonzalez
ESTADO: CONFIRMADO
PEDIDO N°: 4

COD.	DESCRIPCION	CANT.	PRECIO	SUBTOTAL	IMPUESTO
2	VIP NYC 100 ML CAROLINA HERRERA	1	15.000	15.000	GRABADA 10%
TOTAL: quince mil				15.000	

CLIENTE: (456) Maria Gonzalez
ELABORADO POR: ELIAS RAMIREZ
SUCURSAL: CENTRAL

FECHA: 14/10/2021
ESTADO: ANULADO
PEDIDO N°: 3

COD.	DESCRIPCION	CANT.	PRECIO	SUBTOTAL	IMPUESTO
2	VIP NYC 100 ML CAROLINA HERRERA	1	15.000	15.000	GRABADA 10%
TOTAL: quince mil				15.000	

19