

# CAEN Manager

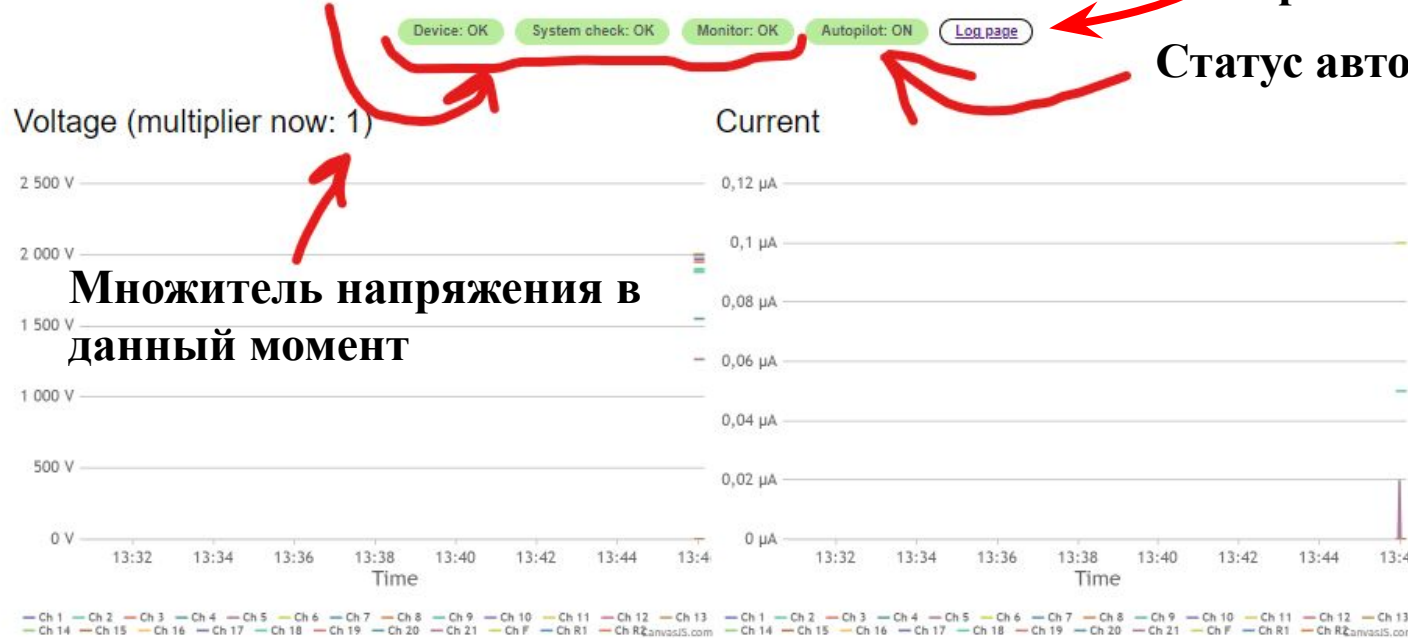
Статус установки:  
всё должно быть ОК

+ New Ticket

Выставление нового  
задания

Страница с логами

Статус автопилота

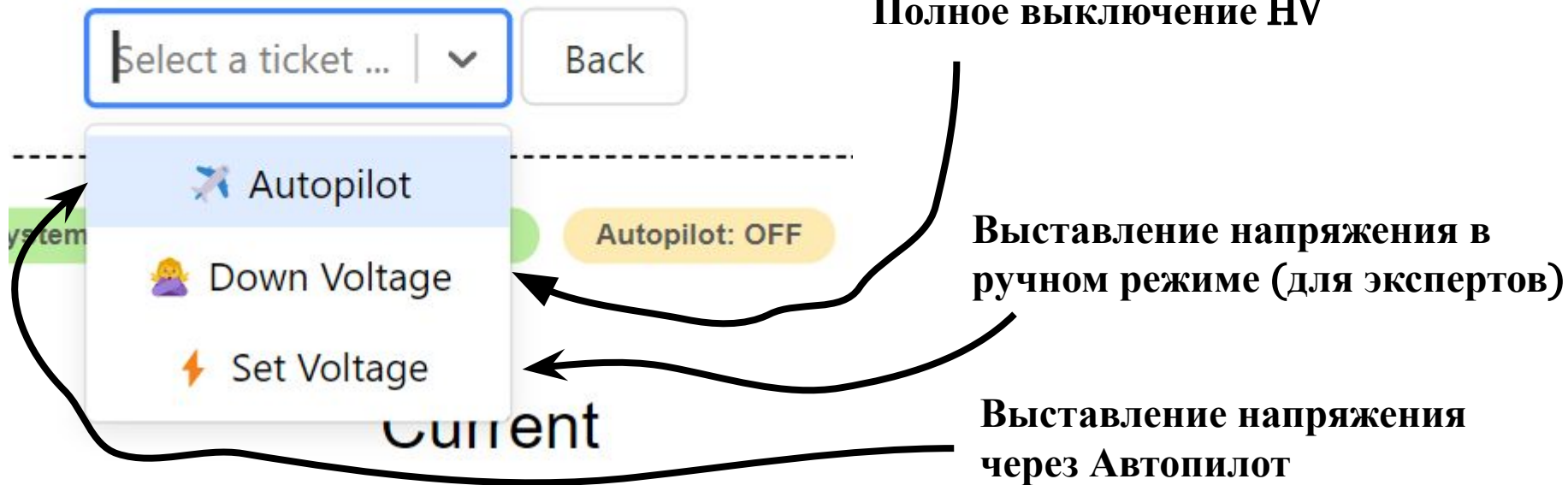


Channel	1	2	3	4	5	6	7	8	9	10	11	12	13	14	15	16	17	18	19	20	21	F	R1	R2
Voltage, [V]	1880	1880	2000	2000	2000	2000	2000	2000	2000	2000	2000	2000	2000	2000	2000	1970	1970	1900	1950	1550	1265	0	0	0
Current, [µA]	0	0.05	0	0	0	0	0	0	0	0	0	0	0	0	0	0	0	0	0	0	0	0.1	0	0
Status	1	1	1	1	1	1	1	1	1	1	1	1	1	1	1	1	1	1	1	1	1	1	1	1

# CAEN Manager

## Create a ticket

После нажатия на **+New Ticket** появится следующий список доступных заданий.



# CAEN Manager

## Create a ticket

 Down Voltage | ▼

Back

**Submit**

Запустить задание

# CAEN Manager

## Create a ticket


 Autopilot |  

Enter Tagret  
Voltage Multiplier:

1.02

Turn on autopilot

Задаваемый  
Множитель  
напряжения



# CAEN Manager

**Create a ticket**

 Autopilot | ▼

Back

**Turn off autopilot**

**Если Автопилот  
включён, то будет вот  
такое окно.**

