



## Série 7 CES-26

Caio Graça Gomes

19 de Novembro de 2020

### 1 *Metro Bundler*

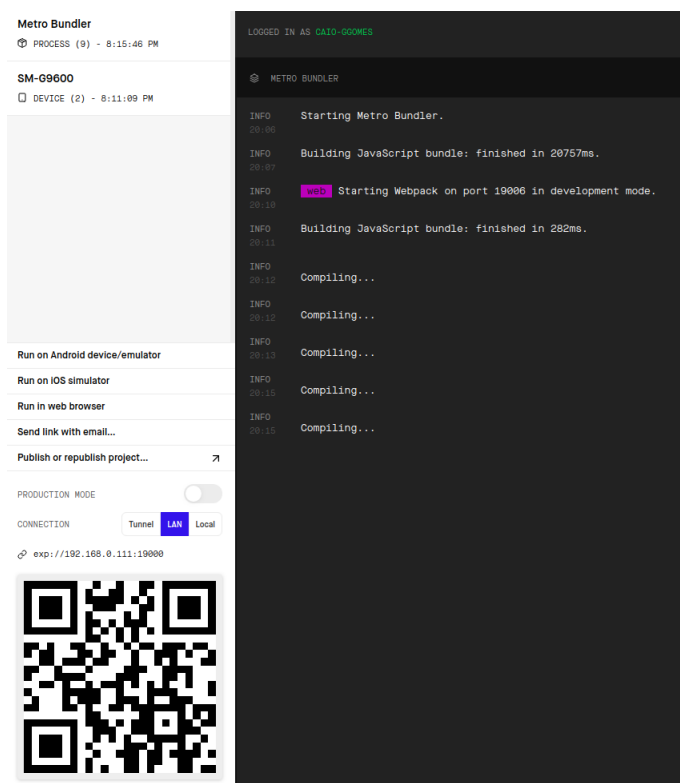


Figura 1: Metro Bundler da Calculadora

Perceba a presença de um celular conectado, a aplicação funcionou para uso em Android.

## 2 Página Inicial

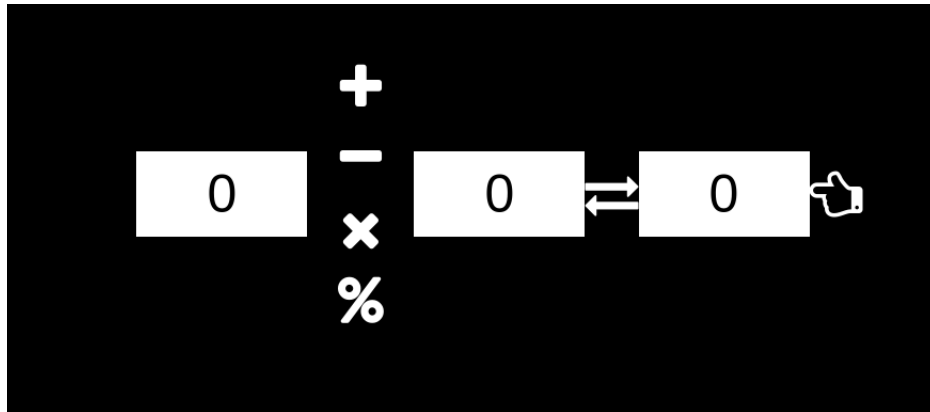


Figura 2: Configuração Inicial da Calculadora

Valores iniciais dos campos são por *default* iguais a 0. Deve-se selecionar a operação (% indica divisão) e adicionar valores aos dois primeiros campos de texto que receberão os números.

## 3 Teste da Soma

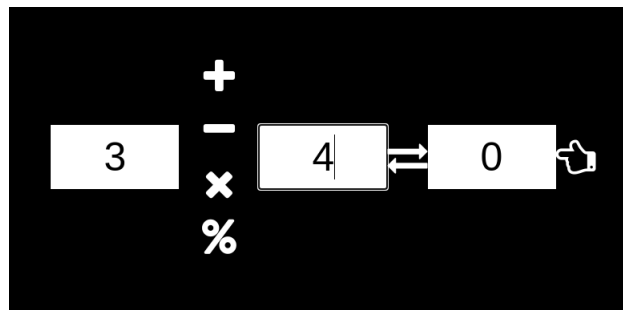


Figura 3: Campos devidamente preenchidos e operação soma selecionada

Após clicar no símbolo de *exchange*, o valor é computado:

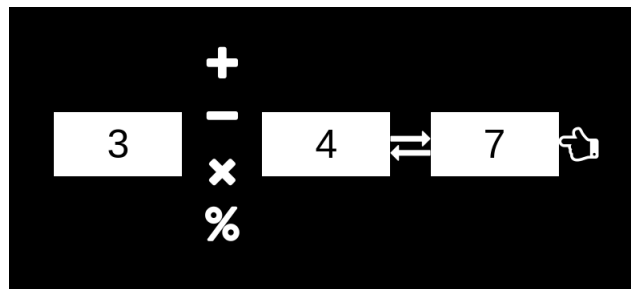


Figura 4: Soma Computada e apresentada

## 4 Deslocamento do Resultado para posição do primeiro Número

Basta clicar na mão apontada para a esquerda (os outros campos são colocados como zero de volta):

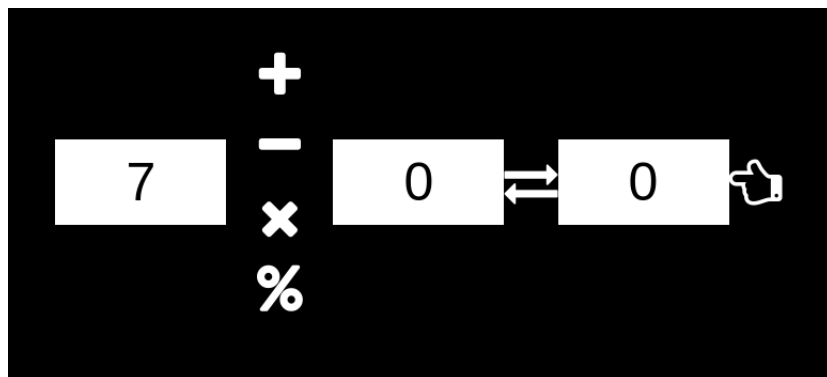


Figura 5: Deslocamento do Resultado

## 5 Teste da divisão e números decimais

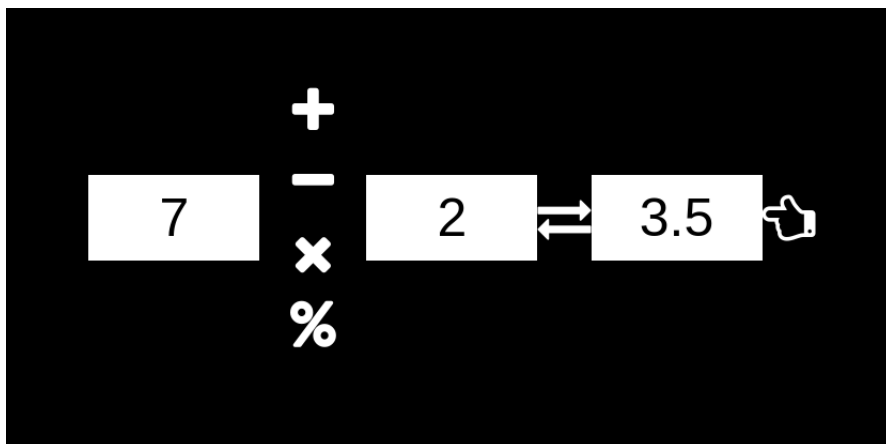


Figura 6: Divisão

O valor apresentado é sempre arredondado para duas casas decimais