

# **App Exploração Global**

**Protótipos de baixa e média fidelidade**

**2023-A2**

**CAIO RIBEIRO**

**4350686**

# App Exploração Global

## Protótipos de baixa e média fidelidade

O aplicativo para a empresa Exploração Global será uma ferramenta para ajudar o usuário a planejar sua viagem, oferecendo um mecanismo, com diversos filtros, de busca de destinos turísticos e reservas de acomodações, atividades turísticas e passagens aéreas (a compra destas não está no escopo do projeto).

O app deverá oferecer funcionalidades:

- ✓ Pesquisar destinos;
- ✓ Pesquisar e reservar as acomodações;
- ✓ Pesquisar, explorar e reservar atividades turísticas;
- ✓ Pesquisar e reservar passagens aéreas;
- ✓ Tela com informações da empresa;
- ✓ Cadastro no newsletter;
- ✓ Em todas as telas deve ter ícones indicando as redes sociais da empresa;
- ✓ Não deve possuir telas de pagamento, os clientes irão fazer somente a reserva. Nessa tela o cliente informa seus dados de contato para o envio.

## Apresentação do protótipo de baixa fidelidade

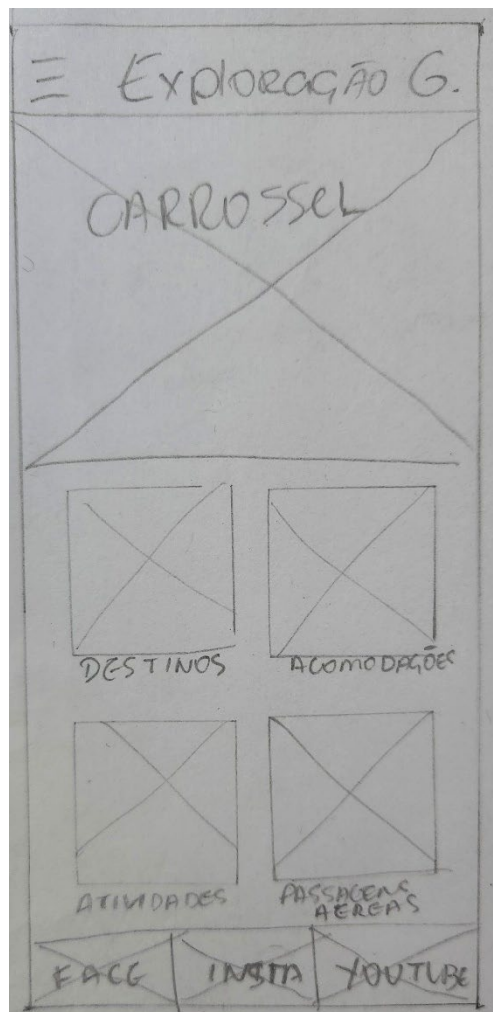


Figura 1 - Home

Na home a barra superior tem ícone de acesso a aba lateral junto a logo escrita da empresa Exploração Global

Carrossel para exibir imagens de destinos ou algum estabelecimento que compre pela publicidade

Ao clicar iria para a pagina do destino/estabelecimento vinculado ao banner

Ícones em escala maior para criar familiaridade ao usuário, pois nas outras telas serão atalhos pequenos

Eles redirecionam para a pesquisa de destinos, acomodações, atividades turísticas e de passagens aéreas

Barra inferior com ícones para redes sociais da empresa

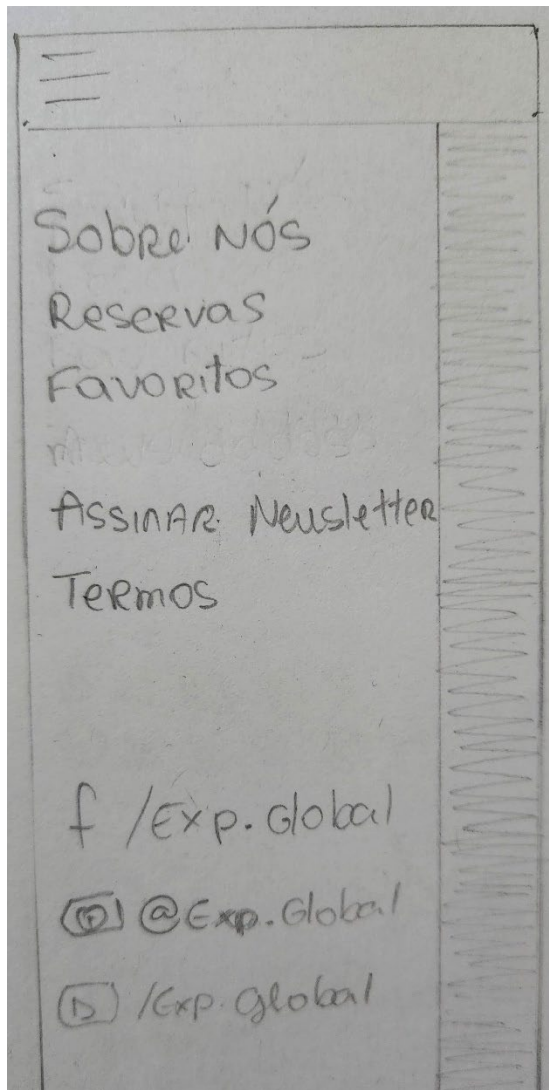


Figura 2 - Aba lateral

Ao clicar no ícone de menu hamburguer abrirá essa aba lateral, onde ficará conteúdos que o usuário não usará com tanta frequência, deixando a home mais minimalista

Nela temos acesso as informações da empresa, histórico de reservas, lista de favoritos, termos de uso.

E opção de assinar a Newsletter

Botões de redes sociais que exibem o user da empresa




Figura 3 - Sobre nós

Em ambas as figuras:

Quando fora da home e aba lateral, a barra superior irá exibir ícones de atalho para:

- Página inicial do app;
- Pesquisa de Destinos;
- Pesquisa de Acomodações;
- Pesquisa de Atividade Turística;
- Pesquisa de Passagens Aéreas.

Barra inferior sempre com ícones para redes sociais.

Figura 3 – Sobre Nós:

Espaço para texto e imagens apresentando a empresa.

Figura 4 – Assinar Newsletter:

Texto explicando o que será enviado via newsletter, espaço para adicionar e-mail e botão para assinar.

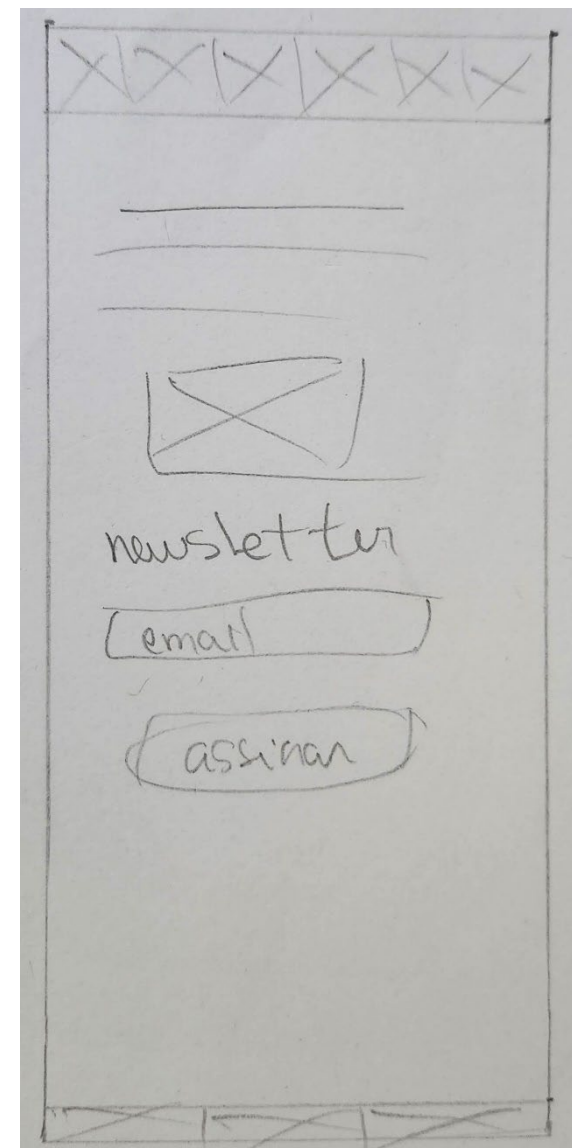


Figura 4 - Assinar Newsletter

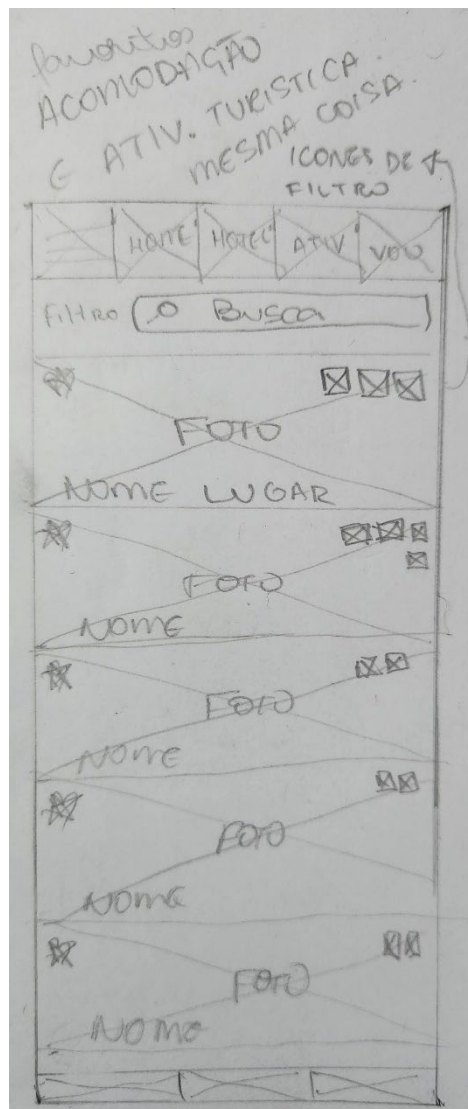


Figura 5 - Lista / Busca

Esta mesma formatação será usada para exibir página de busca de destinos, acomodações, atividades turísticas e para lista de favoritos e reservas.

Botão para escolha de filtros e espaço para digitar busca por texto

O formato da lista é a foto do lugar, com seu nome sobreposto, no top esquerdo um botão para favoritar/desfavoritar e na direita ícones representando características do lugar, referentes as opções de filtro.

Sugestão de ícones como: Praia, montanha, neve, pet-friendly etc

Filtro separa em categorias e subcategorias, que mudam as opções para cada tipo de busca (destino, acomodação, atividade).


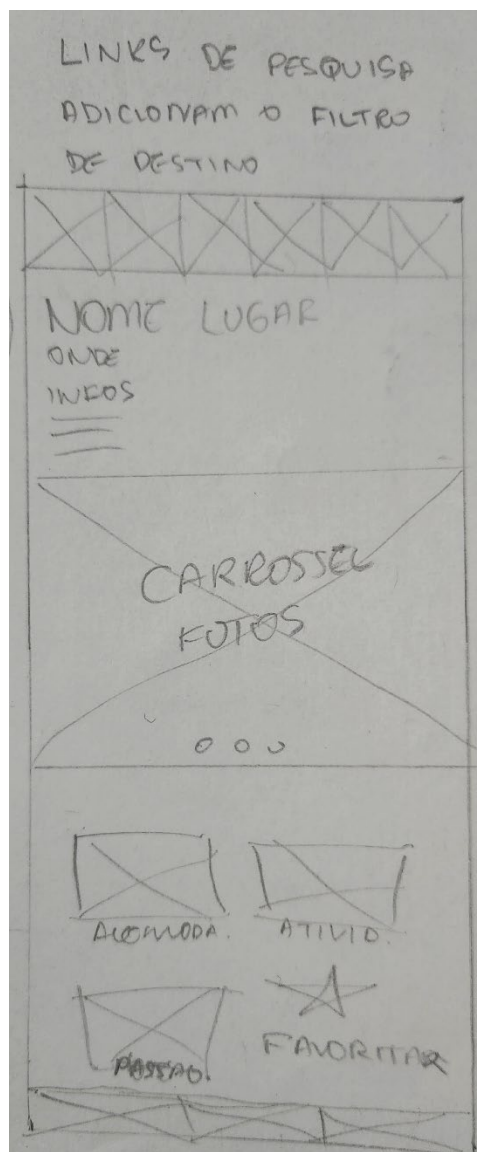


Figura 6 - Filtro



Espaço para nome, localização e descrição do destino.

Carrossel de fotos do destino.

Ícones redirecionam para a página de busca referida, tendo o destino já adicionado no filtro de busca.

Botão para favoritar.

Figura 7 - Página de Destino





Figura 8 - Página Acomodação

Formato bem parecido com a estrutura da página do destino.

Nome, localização e descrições da acomodação / atividade.

Carrossel para fotos e vídeos.

Espaço para ícones sinalizando o que aquele lugar oferece.

Botão para realizar reserva.

Botão para favoritar.




Figura 9 - Página Atividade Turística



XXXXXX

NOME

FOTO

☒ ENEGADA

☒ SAIDA

ADULTOS

CRIANÇAS

☐ PET

Email

RESERVA

Figura 10 - Reserva Acomodação

A página de reservas exibe a foto principal do estabelecimento e seu nome.

Para acomodações, data de entrada e saída.

Para atividades, data e horário.

Indicação de quantidades de adultos e criança da reserva.

Opção de pet fica desativada para acomodações que não aceitam animais.

Dispõem de campo para colocar e-mail de quem realizou a reserva, para receber os dados e entrar em contato com estabelecimento.

Botão para realizar reserva

XXXXXX

NOME

FOTO

adultos

crianças

email

Reservar

Figura 11 - Reserva Atividade Turística

A hand-drawn wireframe of a flight search form. At the top, there is a decorative header with a series of 'X' marks. Below this, the form contains several input fields: 'ORIGEM' (Origin), 'DESTINO' (Destination), and a checkbox labeled 'ida' (one-way). Below the checkbox, there are two input fields for 'adultos' (adults) and 'crianças' (children), each with a small square next to it. Below these, there is another checkbox labeled 'VOLTA' (round-trip) and a checkbox labeled 'volta' (round-trip). At the bottom of the form, there is a large, rounded rectangular button labeled 'Buscar' (Search).

Figura 12 - Pesquisa de Passagem Aérea

Na pesquisa de passagens aéreas dispõem de campo de origem e destino, data da viagem de ida, indicação de quantidade de adultos e crianças.

Checkbox de busca de passagens de volta usam mesmas informações da ida e ativa campo para adicionar informação da data de volta.


Na lista de voos é exibido se é IDA ou VOLTA, data, origem e destino no cabeçalho. Nos itens exibe horário de decolagem, se é voo direto ou com paradas, horário de chegada e duração.

Basta selecionar a opção de voo e clicar no botão de reservar.

A hand-drawn wireframe of a flight list. At the top, there is a decorative header with a series of 'X' marks. Below this, the list has a header row with columns: 'IDA' (one-way), 'data' (date), 'ORIGEM' (origin), 'DESTINO' (destination), and a small circle icon. Below the header, there are several rows of flight information. Each row includes a checkbox, a 'HORA' (time) field, a 'DIRETO' (direct) or 'X PARADA' (with stops) field, another 'HORA' field, and a 'Duração' (duration) field. At the bottom of the list, there is a large, rounded rectangular button labeled 'RESERVAR' (Reserve). Below the button, there is a note that says 'selecionar passagem e reservar' (select flight and reserve).

Figura 13 - Lista de Passagens

## Apresentação do protótipo de média fidelidade



O carrossel pode ser usado para venda de publicidade e/ou para divulgação das redes sociais e novidades que o usuário poderia receber assinando a newsletter.

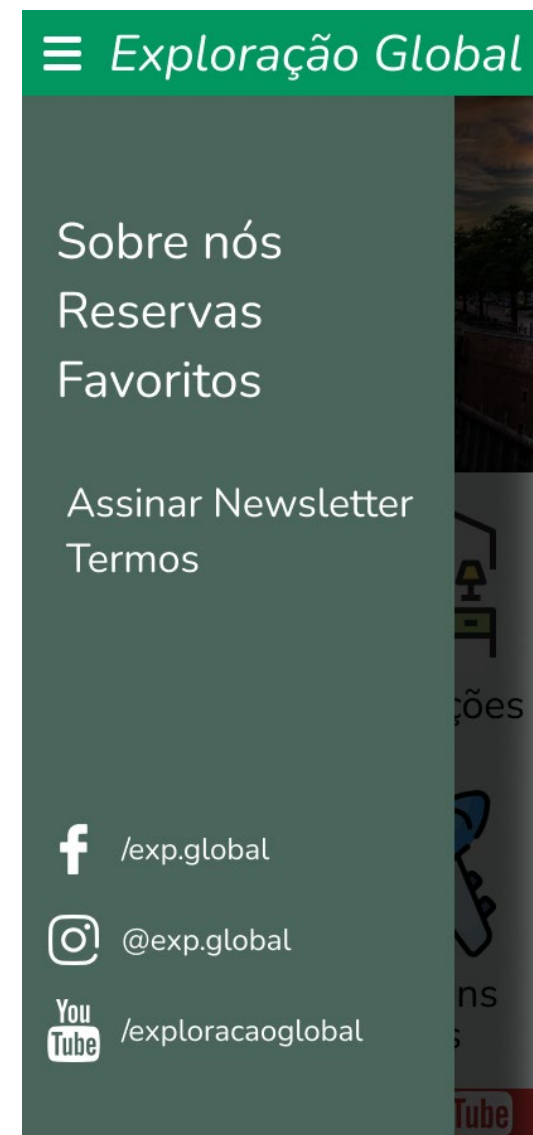
Ícones grandes para facilitar a associação dos ícones em forma de atalho quando o usuário não estiver na página inicial.

A aba lateral ajuda a diminuir as informações da página inicial, sendo mais amigável para o usuário.

Lista de reservas feitas e de favoritos tem objetivo de auxiliar o usuário no planejamento de sua viagem.

Usernames das redes sociais da empresa visualmente presentes na aba lateral.

Rodapé sempre presente com botões minimalistas para as redes sociais da empresa.



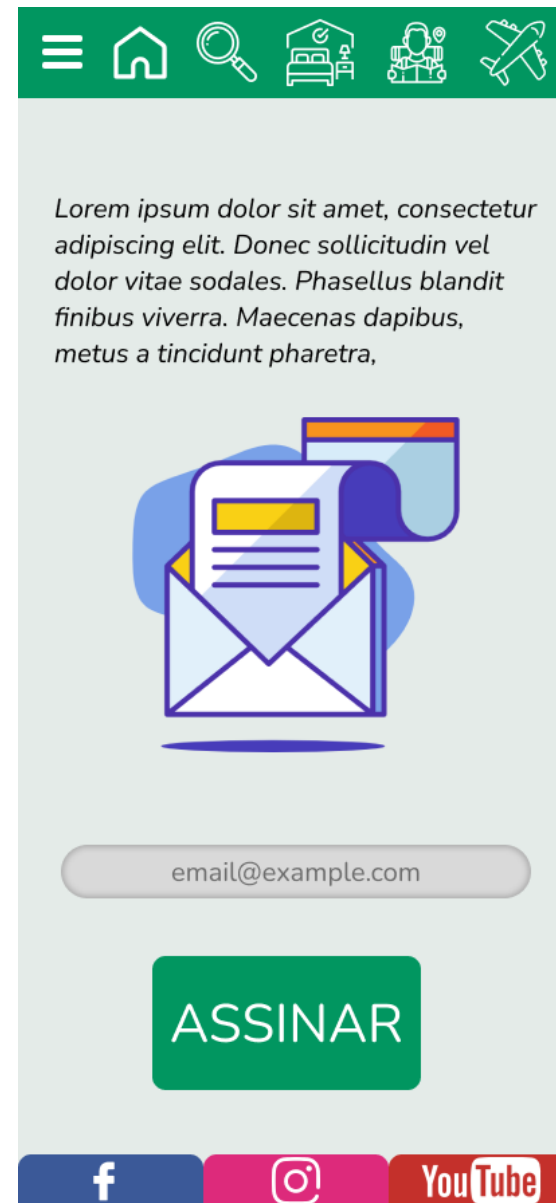


Quando o usuário estiver navegando fora da página principal, a barra superior será composta por ícones de atalhos, respectivamente para:

- Aba lateral
- Página inicial
- Busca de destinos
- Busca de acomodações
- Busca de atividades turísticas
- Busca de passagens aéreas.

Sobre nós é o espaço para apresentação da empresa.

A página de newsletter tem espaço para descrever o que o usuário irá receber com esse serviço e disponibiliza campo para cadastrar e-mail.







Esse modelo de exibição será usado para listar reservas feitas, favoritos, busca de destinos, acomodações e atividades turísticas. O que essencialmente muda nas páginas de pesquisa serão as opções de filtro de busca.

A lista é formada por imagens, como nome do lugar, ícone de favorito a esquerda e na direita ícones sinalizando característica daquele lugar presente nos filtros.

Os filtros de buscas são diversos, podem ser formados por categorias e subcategorias. Nem todos recebem ícones indicativos.





A página de destino selecionado mostra mais informações do lugar.

Tem sua localização e descrições.

Carrossel de imagens e vídeos mostrando visualmente como é o destino.

Os ícones de atalho de busca vão para a busca referente, mas com filtro de destino já selecionado, exibindo a lista de acomodações ou de atividades turísticas para aquele local, ou no caso de passagens aéreas, apenas seleciona o destino do voo.

E ícone de favoritar / desfavoritar o destino.



Semelhante à página de destino.

A página da atividade turística exhibe seu nome, avaliações se houver, endereço e horários de funcionamento.

Fotos e vídeos. Descrição.

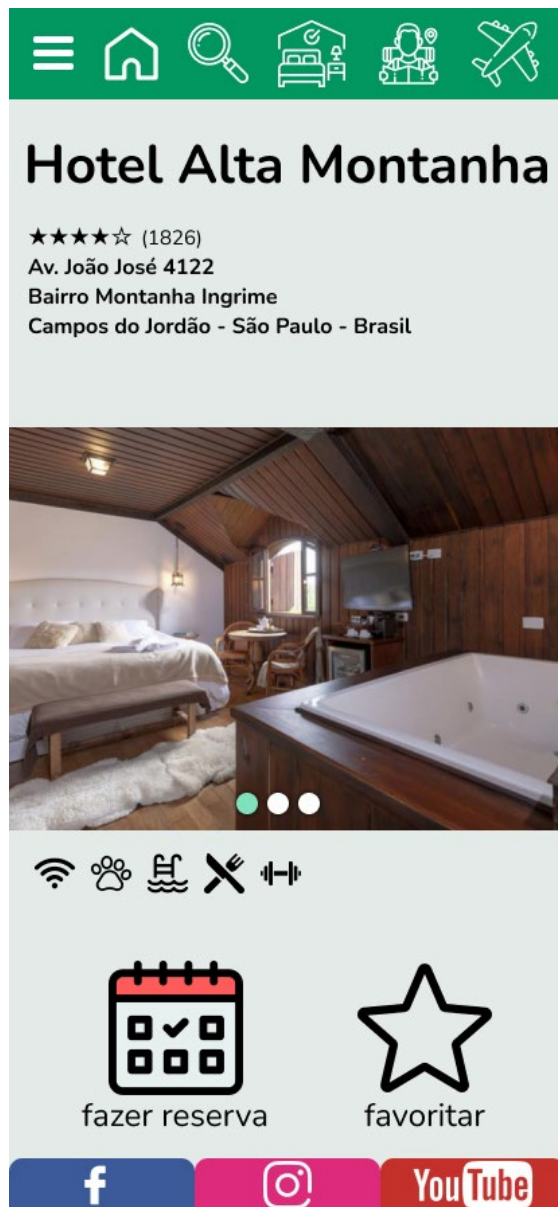
Botão para realizar reserva.

Na página de reserva é escolhido data, horário e indica a quantidade de pessoas para aquela reserva.

Campo de e-mail para receber confirmação e contato do estabelecimento.







Semelhante à página de atividade turística.

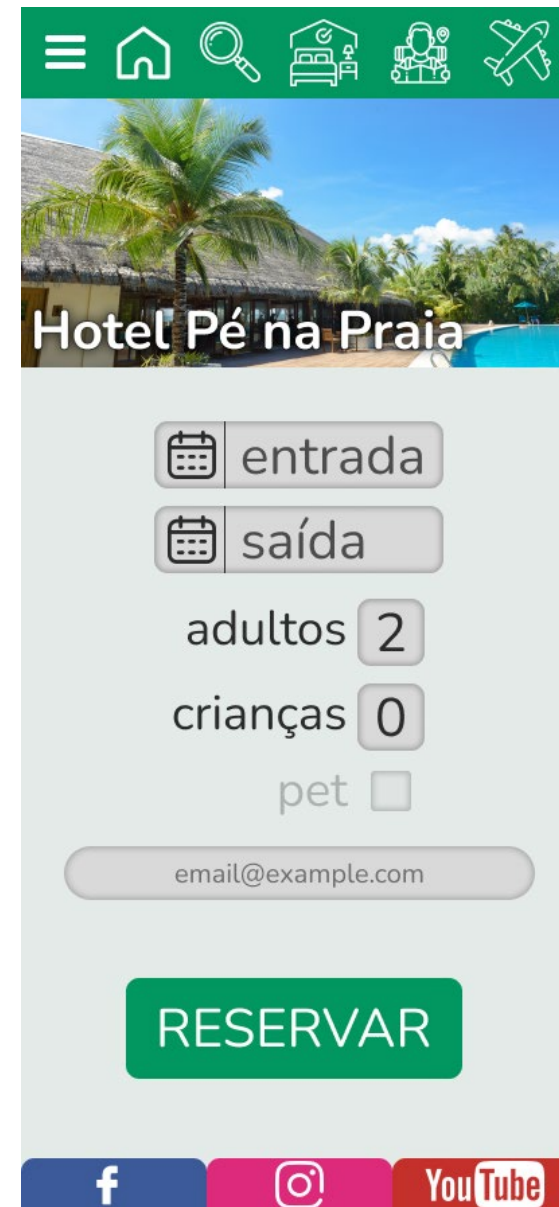
A página da acomodação exibe seu nome, avaliações se houver e localização.


Fotos e vídeos. Ícones do que possui.

Botão para realizar reserva.

Na página de reserva é escolhido data de chegada e saída, quantidade de pessoas para aquela reserva. E quando estabelecimento aceitar pet, sinalizar se levará o pet.

Campo de e-mail para receber confirmação e contato do estabelecimento.





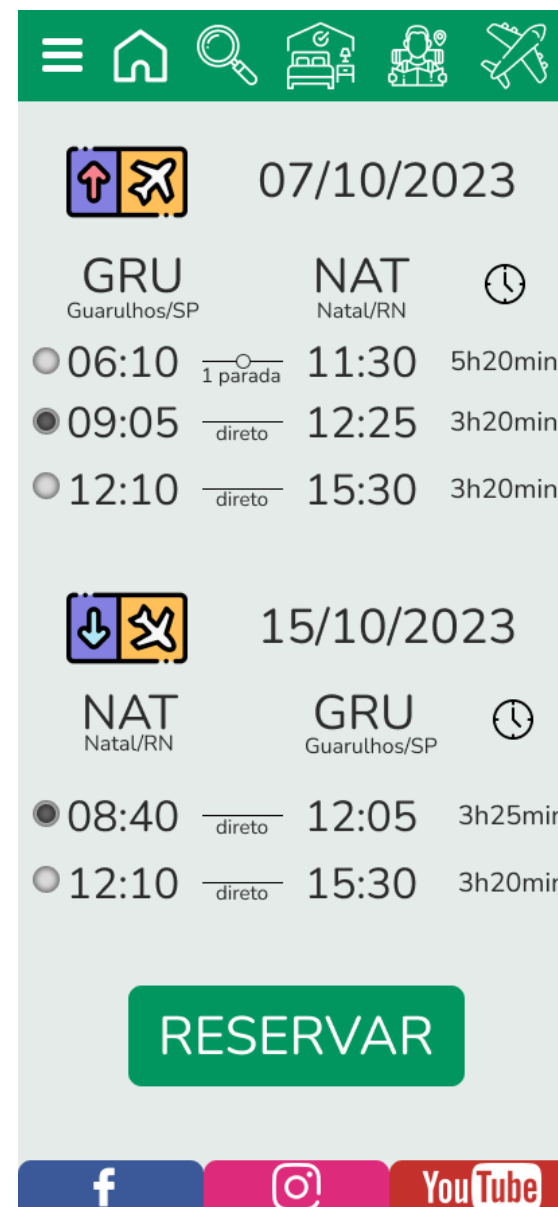
Mobile app interface for flight search. The top bar is green with icons for menu, home, search, hotel, user, and airplane. Below the bar is a large yellow and red airplane ticket icon. The search form includes fields for 'origem' (origin) and 'destino' (destination), both with magnifying glass icons. Below these are 'data' (date) fields with calendar icons. The number of passengers is set to 'adultos 2' and 'crianças 0'. There is a 'volta' (return) checkbox and another 'data' field. A large green 'BUSCAR' button is at the bottom. The footer has social media icons for Facebook, Instagram, and YouTube.

Busca de passagem aérea usual, com campo de origem, destino, data, quantidade de passageiros por idade.

Checkbox caso usuário também queira a passagem de volta, se sinalizado, escolhe a data da volta.

A pesquisa exibe horário de decolagem e de chegada prevista do voo, se é direto ou tem conexões e o tempo de viagem.

Basta o usuário selecionar as opções desejadas, o botão de reserva pode encaminhá-lo para o site da companhia aérea para finalizar a compra, já que não esta no escopo do app e não é possível reservar passagens.



Mobile app interface for flight reservation. The top bar is green with icons for menu, home, search, hotel, user, and airplane. Below the bar is a large yellow and red airplane ticket icon. The search form includes fields for 'origem' (origin) and 'destino' (destination), both with magnifying glass icons. Below these are 'data' (date) fields with calendar icons. The number of passengers is set to 'adultos 2' and 'crianças 0'. There is a 'volta' (return) checkbox and another 'data' field. A large green 'BUSCAR' button is at the bottom. The footer has social media icons for Facebook, Instagram, and YouTube.



07/10/2023

GRU  
Guarulhos/SP

NAT  
Natal/RN



06:10	1 parada	11:30	5h20min
09:05	direto	12:25	3h20min
12:10	direto	15:30	3h20min



15/10/2023

NAT  
Natal/RN

GRU  
Guarulhos/SP



08:40	direto	12:05	3h25min
12:10	direto	15:30	3h20min

RESERVAR