

# **Manual de Utilizador**

Gestão de Utilizador

Projecto:

BuleSofft

Data:

07/03/2021

TÍTULO DO DOCUMENTO	PROJECTO
<b>Manual de utilizador</b>	<b>Utilizador</b>

## Conteúdo do manual

O presente manual descreve as principais funções dos serviços e métodos de uso da Gestão de utilizador.

### 1. Preparações

#### 1.1 Configuração do ambiente operacional

Sistema desenvolvido na base de navegador, estrutura B/S. Requisitos para uso do sistema conforme abaixo.

**Tabela 3-1 Requisitos operacionais**

Ambiente de trabalho	Windows7/Windows10 64bit
Navegador	IE 11 e acima, Firefox45 e acima.

TÍTULO DO DOCUMENTO	PROJECTO
<b>Manual de utilizador</b>	<b>Utilizador</b>

## **Gestão de Utilizador**

### **1. Visualizar de utilizador**

Para verificar a lista de utilizadores.

### **2. Novo utilizador**

Neste modulo poderá adicionar um novo utilizador.

### **3. Atualizar utilizador**

Nesta ação poderá atualizar algumas informações do utilizador.

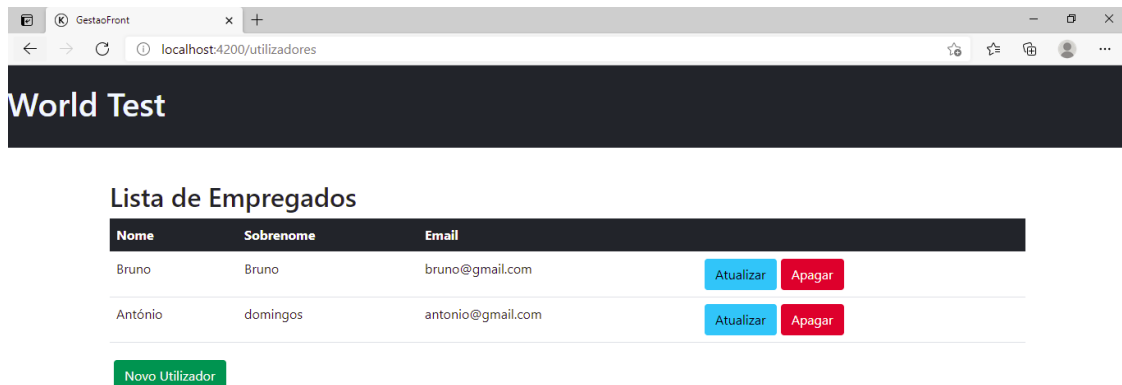
### **4. Eliminar**

Nesta ação poderá eliminar um determinado utilizador.

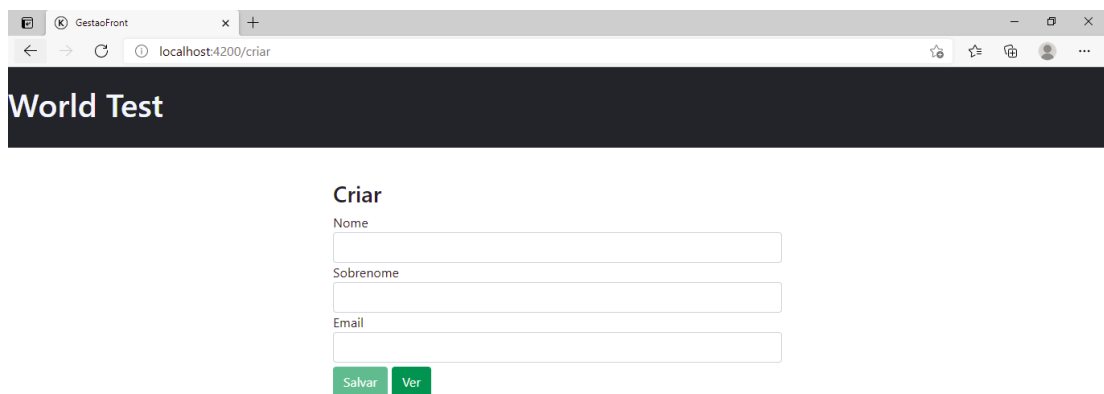
TÍTULO DO DOCUMENTO	PROJECTO
Manual de utilizador	Utilizador

## Simulação

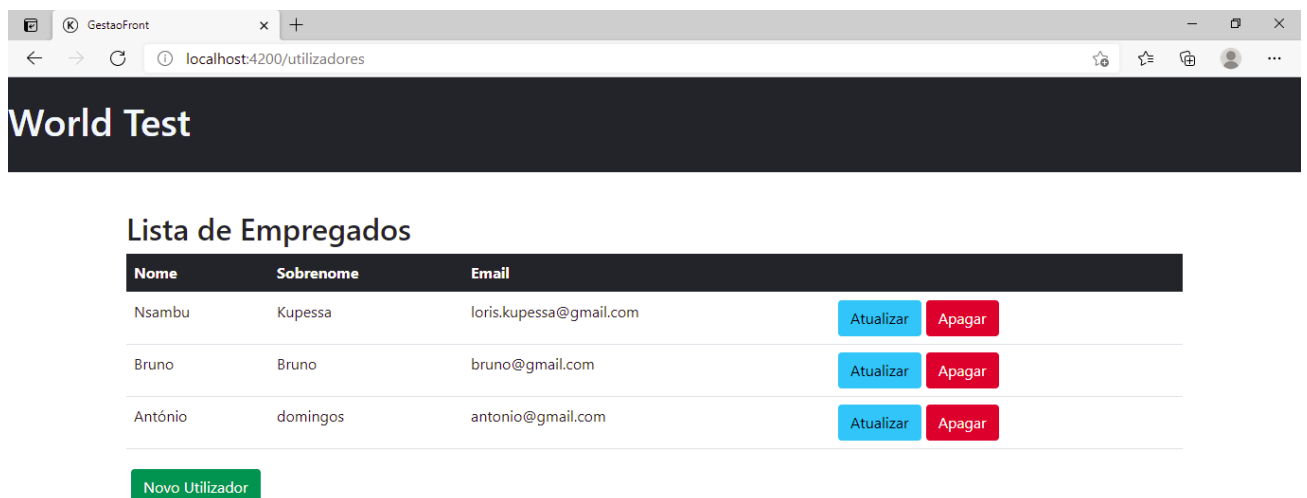
### 1. Ao processar verificamos logo a tela com os utilizadores



### 2. Clicar em novo utilizador que ira abrir a pagina para adicionar um novo utilizador



### 3. Verificar o usuário adicionado quando voltamos a pagina que lista os utilizadores



TÍTULO DO DOCUMENTO	PROJECTO
Manual de utilizador	Utilizador

4. Ao clicar em atualizar é redirecionado a pagina com os dados que pretendes atualizar

World Test

Atualizar

Nome

Bruno

Sobrenome

Bruno

Email

bruno@gmail.com

Salvar