

リーディングリスト

ワイルドカード

最低限表示するもの

~~・アイコン~~

⊙・タイトル (変更可, デフォルトはN-2%) ~~・サムネイル~~

○・URL (一覧用は、詳細ページから) ← 一覧用は、一覧で?

後から追加する、
カスタマイズできるように。

⊙・Xモ (複数表示可)

~~サムネイル~~ ~~・サムネイル~~ (サムネイルは、サムネイル・サムネイル・サムネイル) ← サムネイル・サムネイル・サムネイル?

⊙・サムネイル (サムネイル・サムネイル)

~~・サムネイル~~

X・サムネイル (サムネイル・サムネイル)

⊙ サムネイル (サムネイル・サムネイル)

サムネイル・サムネイル・サムネイル・サムネイル

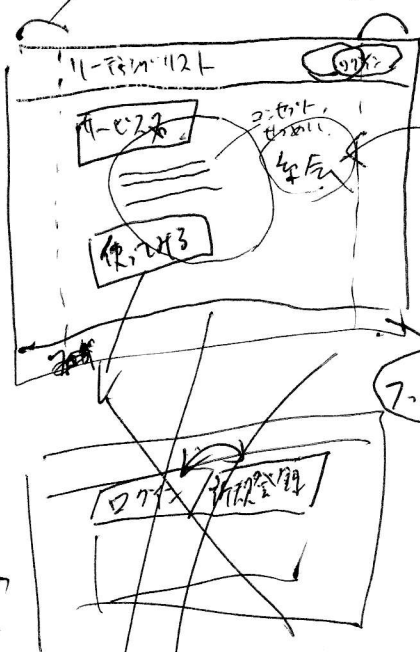
サムネイル・サムネイル・サムネイル・サムネイル → サムネイル・サムネイル・サムネイル・サムネイル

サムネイル・サムネイル・サムネイル・サムネイル

サーバーサイド (ログイン前)

お気に入り (お気に入り)

PC



ログイン
パスワード
パスワードを忘れた
アカウントをリセット

スマホ



ログイン

7.7-7

7.7-7
ログイン
パスワードを忘れた
アカウントをリセット

ログイン
パスワードを忘れた
アカウントをリセット

ログイン画面

パスワードを忘れた

アカウントをリセット

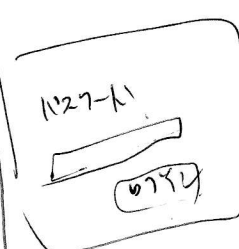
パスワード

パスワード



パスワードを忘れた
アカウントをリセット

パスワードを忘れた
アカウントをリセット



パスワードを忘れた
アカウントをリセット



パスワードを忘れた
アカウントをリセット

パスワードを忘れた
アカウントをリセット

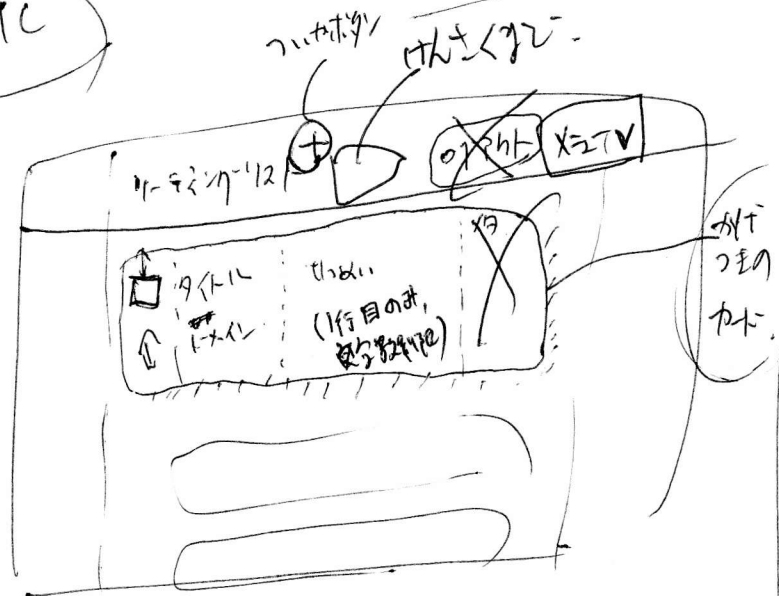
Supabase のデータベースに接続。
google, github, microsoft などでログイン可能。

×印画面 (6752 添付)

※-C2A-2-27. 12月12日にこの画面

1C

ズズホ



・ 表示画面に
・ 12月12日. 12月12日にこの画面
(表示してある)

・ 12月12日. 12月12日にこの画面
(表示してある)

上部

・ 未読の通知は表示
① 7: 12月12日
② 7: 12月12日, 12月12日

・ 7: 12月12日. 12月12日にこの画面
(表示してある)

・ 7: 12月12日. 12月12日にこの画面
(表示してある)

・ ① 7: 12月12日. 12月12日にこの画面
(表示してある)

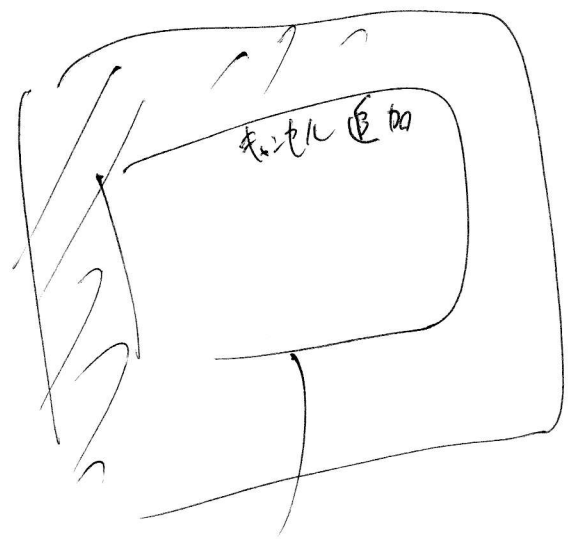
・ 7: 12月12日. 12月12日にこの画面
(表示してある)

・ 7: 12月12日. 12月12日にこの画面
(表示してある)

カード追加。

①

② 追加のカード



③

左同。

基本は 1人1台と同じ。

- ・ 追加のカードになる
- ・ 持っているカードは、追加のカードに
追加のカードを追加して使用する。
- ・ 追加のカードは不要。

④
・ PC版 ~~カード~~ モーデル


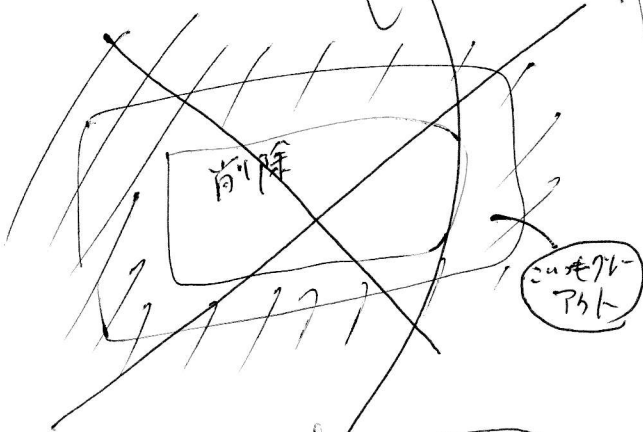
⑥

カード削除

カード編集



おかし



カードを削除して、新しいカードを
リストに追加する。

左側

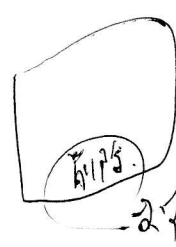
同左

でいい

カード編集がほしい

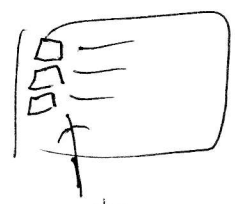


カードを削除して、
完全に削除して、一時削除して。



一時削除して、
完全に削除して、
カードを削除して、
リストに追加する。

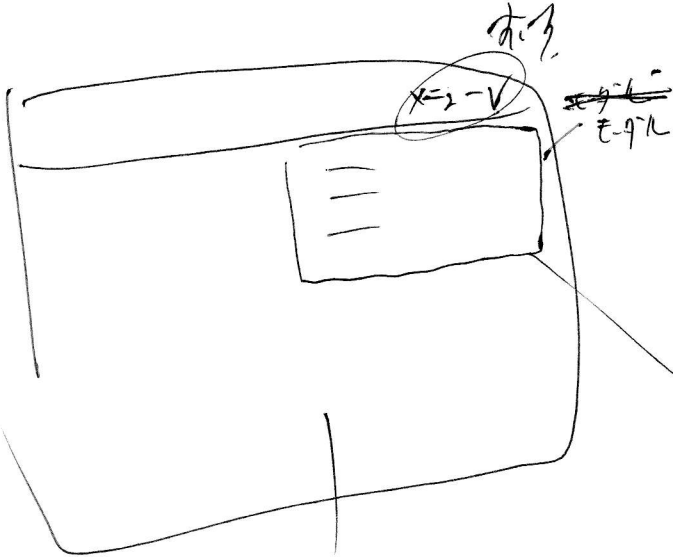
カードを削除して



完全に削除して、
一時削除して、
カードを削除して、
リストに追加する。

✓=2-

PC



2/2



同左

色は2のま (430)

モデルは2のま

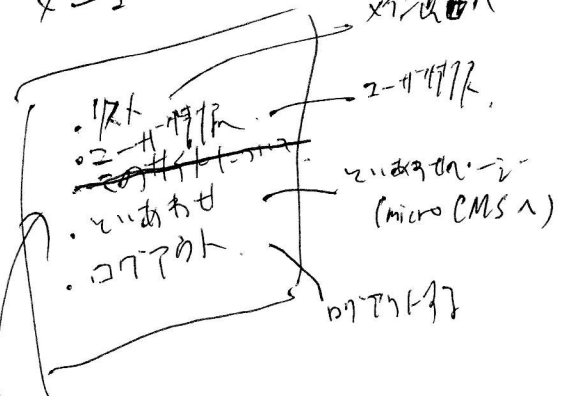
モデルは2のま

モデルは2のま

モデルは2のま

モデルは2のま

2/2



2/2

ユーザー情報

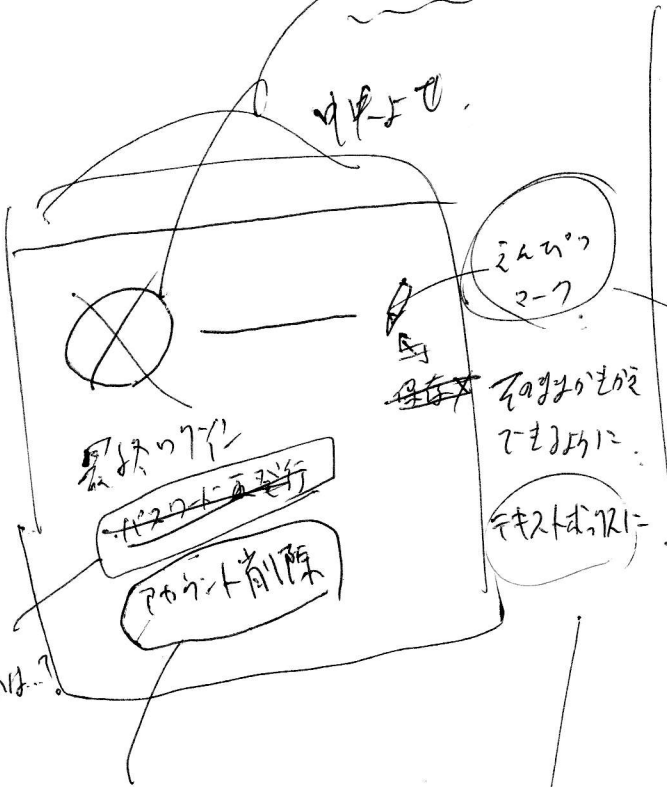
他にどうなるかわからない。

やめよ。

足す。

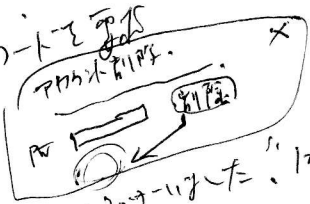
同じ。

PC



パスワード変更の？

パスワード変更



パスワード変更の？

- ・初期はパスワード
- ・アカウントから取得した内容で上書き



表

- ・ユーザー名
- ・メールアドレス
- ・パスワード

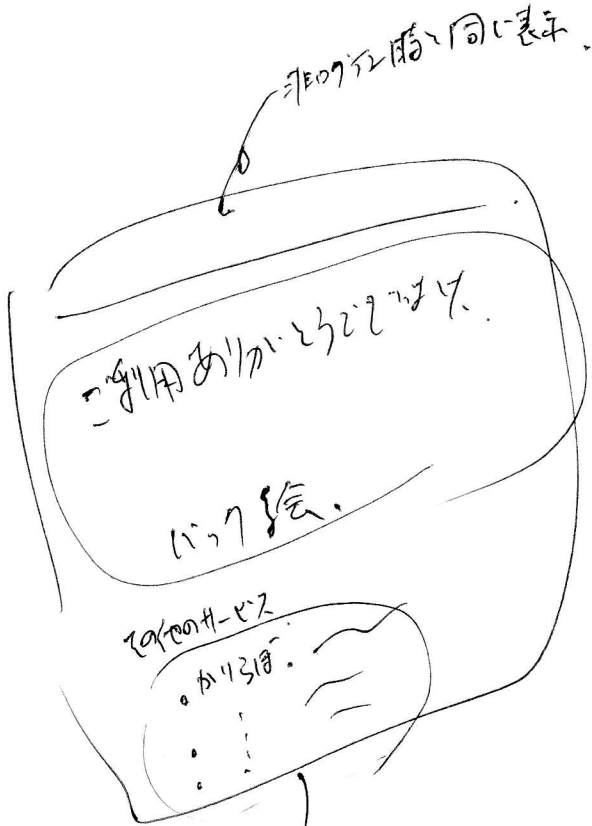
パスワード変更可能かどうか？

パスワード変更は可能かどうか？

パスワード

ユーザ削除完了

PC



他のサービスも表示する。

表示

同左

お知らせ

10

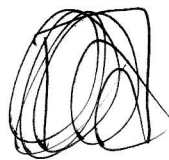
PC



- ・ 行の移動
- ・ 内容の表示と非表示
- ・ 実行状況の表示 (画面内)
- ・ 実行状況の表示 (V・X) による
- ・ 1件の管理

・ 実行完了後の表示
 (実行完了後の表示) 10件の表示
 実行完了

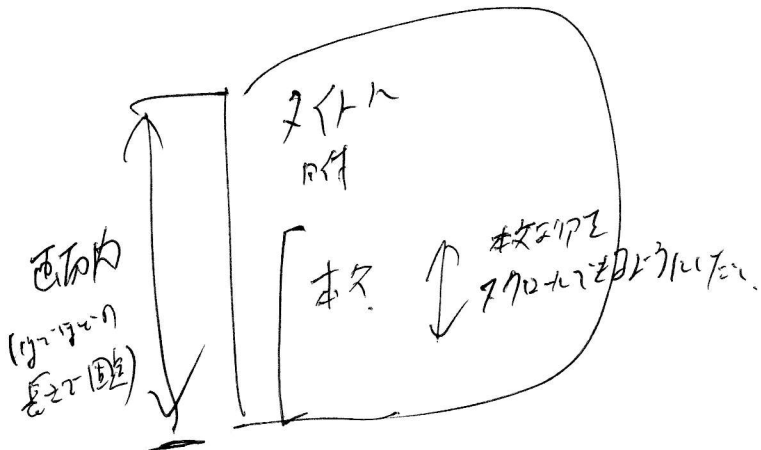
スクリプト



スクリプトで表示

・ スクリプトによる表示


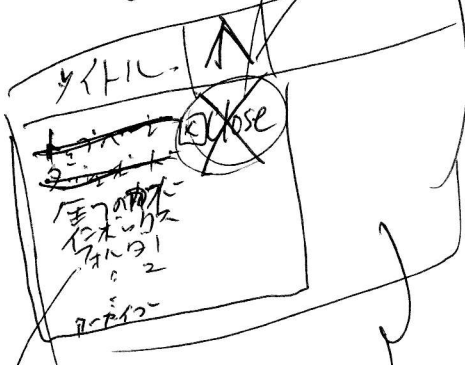
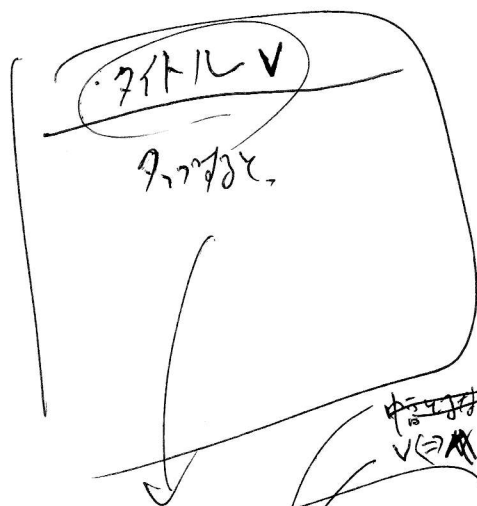
スクリプト



11

7月19日 (可能)

PC



・色々いじった。
・色々いじった。
・コンパイル中

2分

同左。

タイトルV. 4-2 かな?

・ ニックネーム? 有る? (127=127 外を指示)

・ 全金 = ニックネーム 4-2 かな?

・ 未登録のインボイスへ

・ 請求書、請求書、請求書 (P-R) へ

2分

62105, $\rho = 1.24$

No. 蘇州，內宅，(十句)，朝日，~~朝陽~~，朝陽

database (8k = 2 * 112k * 12)

$$(1, 2, 3, 4, 5, 6, 7, 8, 9, 10, 11, 12, 13, 14, 15, 16, 17, 18, 19, 20, 21, 22, 23, 24, 25, 26, 27, 28, 29, 30, 31, 32, 33, 34, 35, 36, 37, 38, 39, 40, 41, 42, 43, 44, 45, 46, 47, 48, 49, 50, 51, 52, 53, 54, 55, 56, 57, 58, 59, 60, 61, 62, 63, 64, 65, 66, 67, 68, 69, 70, 71, 72, 73, 74, 75, 76, 77, 78, 79, 80, 81, 82, 83, 84, 85, 86, 87, 88, 89, 90, 91, 92, 93, 94, 95, 96, 97, 98, 99, 100)$$
[illegible]

Handwritten notes and diagrams:

- Diagram 1: A vertical line with a horizontal line intersecting it. The vertical line is labeled "H" at the top and "T" at the bottom. The horizontal line is labeled "H" on the left and "T" on the right.
- Diagram 2: A vertical line with a horizontal line intersecting it. The vertical line is labeled "H" at the top and "T" at the bottom. The horizontal line is labeled "H" on the left and "T" on the right.
- Text: "d/a 26/5/2020"

~~X-1-X~~

Auth

$$G^{-1/2}$$

21