



## **Análise Profunda de Investimentos para Renda Passiva de R\$ 7.000 a R\$ 10.000 Mensais**

Com **R\$ 1,5 milhão disponível para investir** e aos **61 anos**, você está em excelente posição para construir uma carteira robusta que gere renda passiva consistente. A boa notícia é que **todas as estratégias analisadas conseguem atingir sua meta**, inclusive superando-a quando consideramos uma alocação inteligente.

### **Viabilidade do Objetivo**

Considerando o cenário atual do mercado brasileiro (outubro de 2025), com a **Selic elevada e taxas de renda fixa atrativas**, seu objetivo é completamente viável. Com R\$ 1,5 milhão bem alocado, você pode obter entre **R\$ 9.800 e R\$ 11.000 mensais líquidos**, dependendo da estratégia escolhida.<sup>[1] [2] [3] [4]</sup>

### **Estratégias de Investimento Recomendadas**

Analisei três perfis de carteira adequados para sua situação:

#### **1. Perfil Conservador (100% Renda Fixa)**

- **Renda mensal líquida:** R\$ 9.796,88
- **Composição:** Tesouro Direto, CDBs e LCIs/LCAs
- **Vantagem:** Máxima segurança e previsibilidade
- **Desvantagem:** Menor diversificação e maior impacto tributário<sup>[5] [6]</sup>

#### **2. Perfil Moderado (70% RF / 20% FIs / 10% Ações) - RECOMENDADO**

- **Renda mensal líquida:** R\$ 10.107,81
- **Composição:** Mix equilibrado entre renda fixa, fundos imobiliários e ações dividendeiras
- **Vantagem:** Melhor relação risco-retorno com benefício fiscal dos FIs e dividendos isentos<sup>[2] [7]</sup>

#### **3. Perfil Equilibrado (50% RF / 30% FIs / 20% Ações)**

- **Renda mensal líquida:** R\$ 10.273,44
- **Composição:** Maior exposição a ativos de renda passiva isenta de IR
- **Vantagem:** Maximiza a renda líquida devido à isenção tributária dos dividendos<sup>[3] [7]</sup>

## Portfólio Detalhado Recomendado

Para seu perfil e objetivo, sugiro uma **carteira conservadora-moderada** com a seguinte alocação:

Ativo	Alocação	Valor	Renda Mensal Líquida
Tesouro IPCA+ com Juros Semestrais	25%	R\$ 375.000	R\$ 3.093,75
CDB 100% CDI (grandes bancos)	25%	R\$ 375.000	R\$ 2.578,12
LCI/LCA 90% CDI	20%	R\$ 300.000	R\$ 2.137,50
Fundos Imobiliários (FIIs)	15%	R\$ 225.000	R\$ 1.688,00
Ações pagadoras de dividendos	10%	R\$ 150.000	R\$ 1.000,00
Reserva de Emergência	5%	R\$ 75.000	R\$ 536,25
TOTAL	100%	R\$ 1.500.000	R\$ 11.033,62

Renda anual líquida total: R\$ 132.403,44<sup>[4]</sup> <sup>[1]</sup> <sup>[3]</sup>

## Análise Tributária Detalhada

A tributação é um fator crucial na sua renda líquida. Com as mudanças tributárias previstas para 2026, o cenário ficará assim:

### Impostos por tipo de ativo:

- **Renda Fixa (CDB, Tesouro):** 17,5% sobre rendimentos (alíquota única)<sup>[8]</sup> <sup>[9]</sup> <sup>[10]</sup>
- **LCI/LCA:** 5% sobre rendimentos (era isento, muda em 2026)<sup>[9]</sup> <sup>[8]</sup>
- **FIIs:** Isentos de IR sobre dividendos mensais<sup>[7]</sup> <sup>[2]</sup> <sup>[9]</sup>
- **Ações (dividendos):** Isentos de IR<sup>[11]</sup> <sup>[9]</sup>

Com essa estrutura tributária, **os FIIs e ações se tornam ainda mais atrativos** para quem busca renda passiva, pois não há retenção de imposto sobre os proventos recebidos mensalmente.<sup>[12]</sup>  
<sup>[2]</sup> <sup>[7]</sup>

## Melhores Opções de Investimento Por Categoria

### Renda Fixa (50% da carteira - R\$ 750.000):

#### 1. Tesouro IPCA+ com Juros Semestrais (25%)

- Taxa atual: IPCA + 7,35% a 8,5%<sup>[13]</sup> <sup>[14]</sup> <sup>[15]</sup>
- Pagamento de cupons semestrais de aproximadamente 6% ao ano
- Proteção contra inflação + renda previsível<sup>[1]</sup> <sup>[2]</sup>

#### 2. CDBs e LCIs/LCAs (45%)

- CDBs pagando até 100-101% do CDI<sup>[16]</sup> <sup>[17]</sup> <sup>[18]</sup>
- LCIs: até IPCA + 6,8% ou 89,5-90% do CDI<sup>[17]</sup> <sup>[16]</sup>

- LCAs: até IPCA + 7,55% ou 90,5% do CDI<sup>[16]</sup> <sup>[17]</sup>

### Fundos Imobiliários (15% - R\$ 225.000):

- Dividend Yield médio: 8-10% ao ano<sup>[19]</sup> <sup>[20]</sup> <sup>[21]</sup>
- Pagamentos mensais isentos de IR<sup>[2]</sup> <sup>[12]</sup>
- Sugestões: FIs de logística, shoppings e multiestratégia<sup>[22]</sup> <sup>[23]</sup> <sup>[21]</sup>
- Para R\$ 1.000/mês em FIs: necessário investir entre R\$ 88.000 e R\$ 130.000 por fundo<sup>[23]</sup>

### Ações Pagadoras de Dividendos (10% - R\$ 150.000):

- Dividend Yield médio: 7-12%<sup>[24]</sup> <sup>[25]</sup> <sup>[11]</sup>
- Setores recomendados: bancos, energia elétrica, telecomunicações<sup>[11]</sup> <sup>[24]</sup>
- Isenção total de IR sobre dividendos<sup>[10]</sup> <sup>[9]</sup>

## Quando Começar a Resgatar?

### Resposta: Imediatamente!

Sua carteira foi estruturada para gerar renda desde o primeiro mês. Veja o cronograma:

- **FIs:** Dividendos mensais, geralmente pagos até o dia 15 do mês seguinte<sup>[12]</sup>
- **Ações:** Dividendos trimestrais/semestrais conforme calendário de cada empresa<sup>[26]</sup> <sup>[11]</sup>
- **Tesouro IPCA+ Juros Semestrais:** Cupons pagos a cada 6 meses (fevereiro e agosto)<sup>[27]</sup> <sup>[13]</sup> <sup>[1]</sup>
- **CDBs/LCIs/LCAs:** Podem ter pagamento mensal, semestral ou no vencimento (escolher títulos com pagamento periódico)<sup>[1]</sup> <sup>[2]</sup>

**Estratégia recomendada:** Estructure sua carteira com ativos que paguem em diferentes momentos do mês para garantir fluxo de caixa distribuído.<sup>[3]</sup> <sup>[2]</sup>

## Projeção de Crescimento da Renda

Se você reinvestir **50% da renda líquida mensal** para fazer a carteira crescer, sua renda passiva evoluirá progressivamente:

Período	Capital Total	Renda Mensal Líquida
Início	R\$ 1.500.000	R\$ 11.033,62
Após 12 meses	R\$ 1.566.202	R\$ 11.474,96
Após 24 meses	R\$ 1.632.403	R\$ 11.916,31
Após 36 meses	R\$ 1.698.605	R\$ 12.357,65

Esse crescimento acontece por meio do **efeito dos juros compostos** e do reinvestimento dos proventos.<sup>[28]</sup> <sup>[29]</sup> <sup>[30]</sup>

## Benefícios da Estratégia Recomendada

1. **Diversificação inteligente:** Protege contra riscos específicos de cada classe de ativo<sup>[6] [31] [5]</sup>
2. **Eficiência tributária:** Combina ativos com tributação de 17,5% (renda fixa) com isentos (FIIs e ações)<sup>[9] [10]</sup>
3. **Proteção contra inflação:** Tesouro IPCA+ garante poder de compra no longo prazo<sup>[13] [2]</sup>
4. **Liquidez adequada:** 5% em reserva de emergência para imprevistos<sup>[32] [5]</sup>
5. **Renda crescente:** Possibilidade de reinvestir parte dos rendimentos<sup>[29] [3]</sup>
6. **Baixo risco:** Predominância de renda fixa (70%) com FGC até R\$ 250 mil por instituição<sup>[5] [32]</sup>

## Considerações sobre Investimentos no Exterior

Embora não seja essencial para sua meta de renda imediata, **diversificar internacionalmente** pode adicionar uma camada extra de proteção patrimonial. O brasileiro médio mantém apenas 2-2,5% do portfólio no exterior, enquanto o mercado brasileiro representa menos de 2% do PIB global.<sup>[33] [34] [35]</sup>

### Opções para diversificação internacional:

- BDRs (Brazilian Depositary Receipts)<sup>[36] [37]</sup>
- ETFs internacionais listados na B3<sup>[37] [36]</sup>
- Fundos com estratégia offshore<sup>[34] [33]</sup>

Porém, para sua necessidade de renda mensal imediata, **recomendo focar no mercado brasileiro** onde as taxas atuais estão muito atrativas.<sup>[7] [2] [1]</sup>

## Prazo e Facilidade de Implementação

### Quanto tempo até começar a receber?

- **Imediato a 30 dias** após aplicação nos ativos
- FIIs e ações: primeiro pagamento no mês seguinte à compra
- Tesouro IPCA+ Juros Semestrais: próximo cupom semestral
- CDBs com pagamento mensal: 30 dias após aplicação

### Facilidade de implementação:

- Abra conta em corretora de valores (gratuito)
- Processo 100% digital
- Montagem completa da carteira em 1-2 semanas<sup>[32] [5]</sup>

## Resumo Executivo

- ✓ **Objetivo viável:** Sim, totalmente alcançável
- ✓ **Renda mensal líquida esperada:** R\$ 11.033,62
- ✓ **Supera sua meta:** Sim, ultrapassa os R\$ 10.000 desejados
- ✓ **Tempo para começar:** Imediato (primeiros 30 dias)
- ✓ **Nível de risco:** Conservador a moderado
- ✓ **Proteção inflação:** Sim, via Tesouro IPCA+
- ✓ **Impostos otimizados:** Sim, via mix inteligente de ativos
- ✓ **Crescimento futuro:** Possível com reinvestimento parcial

Com 61 anos e R\$ 1,5 milhão, você está em **posição privilegiada** para garantir uma renda confortável que supera sua meta mensal, mantendo o capital preservado e com potencial de crescimento. O momento atual, com juros elevados no Brasil, favorece especialmente investidores que buscam renda passiva. <sup>[2]</sup> <sup>[7]</sup> <sup>[1]</sup>



## Análise Profunda de Investimentos - R\$ 1 Milhão com Projeção 2026-2028

Com **R\$ 1 milhão disponível para investir** e objetivo de gerar renda mensal entre **R\$ 7.000 e R\$ 10.000**, realizei uma análise completa considerando três cenários macroeconômicos distintos e três estratégias de reinvestimento, com projeções para os próximos 3 anos (2026-2028).

### Premissas Macroeconômicas Baseadas no Boletim Focus

As projeções foram construídas a partir das expectativas do mercado financeiro brasileiro, consolidadas no Boletim Focus do Banco Central. <sup>[115]</sup> <sup>[116]</sup> <sup>[117]</sup> <sup>[118]</sup> <sup>[119]</sup> <sup>[120]</sup>

#### Cenário Realista (Base: Focus do BC):

- Selic: 12,25% (2026) → 10,50% (2027) → 10,00% (2028) <sup>[116]</sup> <sup>[118]</sup> <sup>[115]</sup>
- IPCA: 4,27% (2026) → 3,83% (2027) → 3,60% (2028) <sup>[117]</sup> <sup>[120]</sup> <sup>[115]</sup>
- Tesouro IPCA+ pagando juros reais entre 5,8% e 6,5% <sup>[121]</sup> <sup>[122]</sup>

#### Cenário Otimista (Inflação controlada):

- Selic cai mais rápido: 11% → 9% → 8,5%
- IPCA abaixo da meta: 3,8% → 3,4% → 3,2%
- FII's se valorizam com queda de juros <sup>[123]</sup> <sup>[124]</sup> <sup>[125]</sup>

#### Cenário Pessimista (Inflação persistente):

- Selic permanece elevada: 14% → 12,5% → 12%
- IPCA acima da meta: 4,8% → 4,5% → 4,2%
- Renda fixa continua atrativa <sup>[126]</sup> <sup>[127]</sup> <sup>[128]</sup>

### Carteira Recomendada - Alocação Conservadora-Moderada

Mantendo a mesma estrutura de alocação prudente para um investidor de 61 anos:

Ativo	Alocação	Valor	Características
Tesouro IPCA+ Juros Semestrais	25%	R\$ 250.000	Proteção inflação + renda semestral <sup>[129]</sup> <sup>[130]</sup> <sup>[122]</sup>
CDB 100% CDI	25%	R\$ 250.000	Segurança FGC + liquidez <sup>[131]</sup> <sup>[132]</sup>
LCI/LCA 90% CDI	20%	R\$ 200.000	IR de 5% (mudança 2026) <sup>[133]</sup> <sup>[134]</sup> <sup>[135]</sup>
FIIs (Fundos Imobiliários)	15%	R\$ 150.000	Dividendos mensais isentos <sup>[136]</sup> <sup>[137]</sup> <sup>[123]</sup>
Ações Pagadoras Dividendos	10%	R\$ 100.000	Proventos isentos de IR <sup>[138]</sup> <sup>[134]</sup> <sup>[139]</sup>
Reserva de Emergência	5%	R\$ 50.000	Liquidez imediata <sup>[140]</sup> <sup>[141]</sup>

### Resultados das Projeções (2026-2028)

Analisei **9 combinações** diferentes, cruzando os 3 cenários econômicos com 3 estratégias de reinvestimento (0%, 15% e 20% dos rendimentos).

#### Cenário Realista - Renda Mensal Esperada

Estratégia	2026	2027	2028	Capital 2028
Sem Reinvestimento	R\$ 8.108	R\$ 7.433	R\$ 7.285	R\$ 1.000.000
Reinvest 15%	R\$ 6.892	R\$ 6.410	R\$ 6.367	R\$ 1.041.651
Reinvest 20%	R\$ 6.487	R\$ 6.062	R\$ 6.047	R\$ 1.055.787

- ✓ **Atinge a meta:** Apenas sem reinvestimento
- ✓ **Capital cresce:** Com reinvestimento de 15-20%

#### Cenário Otimista - Renda Mensal Esperada

Estratégia	2026	2027	2028	Capital 2028
Sem Reinvestimento	R\$ 7.884	R\$ 7.232	R\$ 7.177	R\$ 1.000.000
Reinvest 15%	R\$ 6.701	R\$ 6.235	R\$ 6.267	R\$ 1.040.666
Reinvest 20%	R\$ 6.307	R\$ 5.895	R\$ 5.951	R\$ 1.054.462

- ✓ **Atinge a meta:** Apenas sem reinvestimento
- ⚠ **Renda mais baixa:** Juros menores reduzem rendimentos

## Cenário Pessimista - Renda Mensal Esperada

Estratégia	2026	2027	2028	Capital 2028
Sem Reinvestimento	R\$ 8.517	R\$ 7.954	R\$ 7.776	R\$ 1.000.000
Reinvest 15%	R\$ 7.240	R\$ 6.865	R\$ 6.807	R\$ 1.044.282
Reinvest 20%	R\$ 6.814	R\$ 6.493	R\$ 6.469	R\$ 1.059.328

- ✓ **Maior renda imediata:** Juros altos beneficiam renda fixa
- ✓ **Atinge meta em 2026:** Mesmo com reinvestimento de 15%

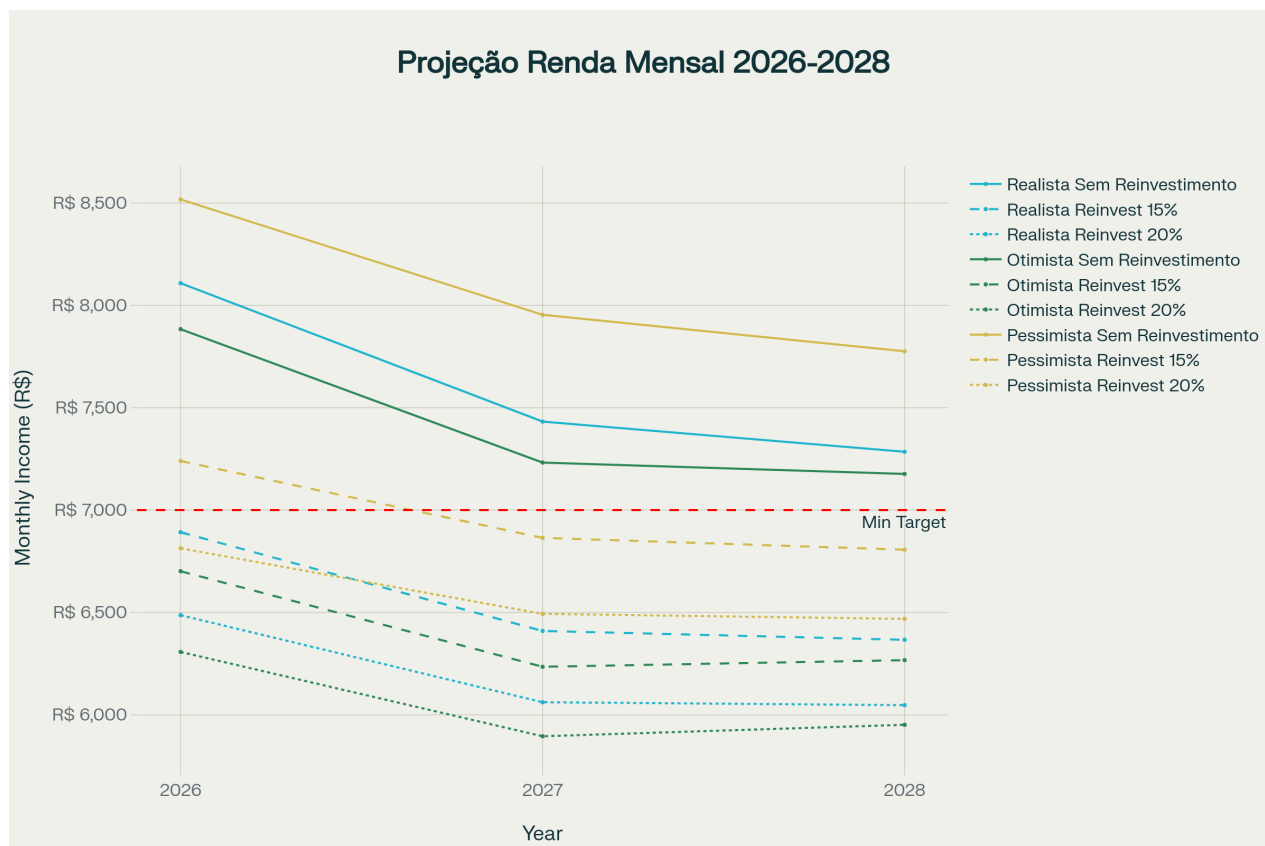


Gráfico comparativo mostrando a evolução da renda mensal resgatada de 2026 a 2028 para todos os 9 cenários (3 perspectivas econômicas x 3 estratégias de reinvestimento).

## Análise de Adequação à Meta de R\$ 7.000 a R\$ 10.000

✓ **Cenários que ATINGEM a meta em todos os anos:**

- Realista sem reinvestimento
- Otimista sem reinvestimento
- Pessimista sem reinvestimento

⚠ **Cenários que ficam ABAIXO da meta:**

- Todas as estratégias com reinvestimento de 15% e 20% (exceto Pessimista 15% em 2026)

**Conclusão crítica:** Com R\$ 1 milhão, você precisa escolher entre:

1. **Resgatar 100% da renda** para atingir a meta de R\$ 7-10k/mês
2. **Reinvestir parcialmente** e aceitar renda mensal abaixo da meta (R\$ 6-7k)

## Impacto Tributário Detalhado

A tributação a partir de 2026 afeta significativamente a renda líquida: <sup>[133]</sup> <sup>[134]</sup> <sup>[142]</sup>

### Renda Fixa (CDB, Tesouro):

- Alíquota: 17,5% sobre rendimentos <sup>[142]</sup> <sup>[143]</sup> <sup>[133]</sup>
- Impacto: R\$ 1.200 a R\$ 1.500/mês de IR

### LCI/LCA:

- **Mudança importante:** 5% de IR a partir de janeiro/2026 <sup>[134]</sup> <sup>[135]</sup> <sup>[133]</sup>
- Antes era isento, agora reduz rentabilidade líquida

### FIs e Ações:

- **Vantagem fiscal:** Dividendos continuam 100% isentos <sup>[123]</sup> <sup>[137]</sup> <sup>[134]</sup>
- Essencial para maximizar renda líquida

## Análise de Melhor e Pior Caso

**Melhor renda em 2026:** R\$ 8.517/mês (Pessimista sem reinvestimento)

**Pior renda em 2026:** R\$ 6.307/mês (Otimista reinv 20%)

**Diferença:** 35% entre melhor e pior caso

**Melhor renda em 2028:** R\$ 7.776/mês (Pessimista sem reinvestimento)

**Pior renda em 2028:** R\$ 5.951/mês (Otimista reinv 20%)

**Diferença:** 30,7% entre melhor e pior caso

**Capital máximo em 2028:** R\$ 1.059.328 (+5,9% vs inicial)

**Total máximo resgatado em 3 anos:** R\$ 290.965

## Evolução dos Ativos por Categoria

### Fundos Imobiliários (FIs):

- Dividend yield atual: 8-10% ao ano <sup>[144]</sup> <sup>[145]</sup> <sup>[146]</sup>
- **Expectativa 2026-2027:** Valorização com queda da Selic <sup>[123]</sup> <sup>[124]</sup> <sup>[147]</sup> <sup>[125]</sup>
- FIs de tijolo (logística, shoppings) tendem a se beneficiar mais <sup>[124]</sup> <sup>[148]</sup> <sup>[146]</sup>
- Crescimento projetado do mercado imobiliário: 5% em 2026 <sup>[125]</sup>

### Ações Pagadoras de Dividendos:

- DY médio atual: 7-12% <sup>[138]</sup> <sup>[139]</sup> <sup>[149]</sup> <sup>[144]</sup>
- Setores recomendados: bancos, energia, telecomunicações <sup>[139]</sup> <sup>[150]</sup> <sup>[138]</sup>
- Vantagem: Isenção total de IR sobre dividendos <sup>[151]</sup> <sup>[152]</sup> <sup>[134]</sup>



## Tesouro IPCA+:

- Taxa real histórica: raramente acima de 7% <sup>[121]</sup> <sup>[122]</sup> <sup>[153]</sup>
- Atual patamar (IPCA+ 7,5%) é oportunidade rara <sup>[154]</sup> <sup>[122]</sup> <sup>[121]</sup>
- Apenas 11,81% dos dias históricos com taxa acima de 7% <sup>[122]</sup>
- Proteção contra inflação no longo prazo <sup>[129]</sup> <sup>[155]</sup> <sup>[122]</sup>

## Recomendações Estratégicas por Objetivo

### 1 Para MAXIMIZAR Renda Mensal Imediata:

- **Cenário:** Pessimista
- **Estratégia:** Sem reinvestimento (100% resgate)
- **Renda 2026:** R\$ 8.517/mês
- **Renda 2028:** R\$ 7.776/mês
- **Vantagem:** Atinge e supera a meta em todos os anos
- **Desvantagem:** Capital não cresce, pode perder poder aquisitivo

### 2 Para MAXIMIZAR Crescimento Patrimonial:

- **Cenário:** Pessimista
- **Estratégia:** Reinvestimento de 20%
- **Capital 2028:** R\$ 1.059.328 (+5,9%)
- **Renda 2028:** R\$ 6.469/mês
- **Vantagem:** Patrimônio cresce R\$ 59.328 em 3 anos
- **Desvantagem:** Renda mensal fica abaixo da meta

### 3 Para EQUILIBRAR Renda e Crescimento (RECOMENDADO):

- **Cenário:** Realista
- **Estratégia:** Sem reinvestimento
- **Renda 2026:** R\$ 8.108/mês
- **Renda 2027:** R\$ 7.433/mês
- **Renda 2028:** R\$ 7.285/mês
- **Total resgatado em 3 anos:** R\$ 273.911
- **Justificativa:** Atinge a meta em todos os anos com premissas conservadoras do BC

## Quando Começar a Resgatar?

**Resposta: Imediatamente após aplicação!**

## Cronograma de recebimentos:

- **Flls:** Dividendos mensais (dia 15 do mês seguinte) <sup>[137]</sup>

- **Ações:** Dividendos trimestrais/semestrais conforme calendário<sup>[138]</sup> <sup>[156]</sup>
- **Tesouro IPCA+ Juros Semestrais:** Cupons em fevereiro e agosto<sup>[129]</sup> <sup>[157]</sup>
- **CDBs com pagamento periódico:** Mensal ou semestral conforme contratado<sup>[131]</sup> <sup>[155]</sup>

#### **Tempo de implementação:**

- Abertura de conta em corretora: 1-3 dias
- Montagem completa da carteira: 1-2 semanas
- Primeiro recebimento: 30-45 dias após aplicação

#### **Projeção de Evolução da Renda**

A tendência para os próximos anos é de **queda gradual dos juros**:<sup>[115]</sup> <sup>[116]</sup> <sup>[118]</sup> <sup>[126]</sup>

- **2026:** Selic projetada em 12,25% (vs 15% atual)
- **2027:** Selic em 10,50%
- **2028:** Selic em 10,00%

#### **Impactos esperados:**

1. **Renda fixa:** Rendimentos menores ao renovar títulos<sup>[124]</sup> <sup>[158]</sup>
2. **FII's:** Tendência de valorização das cotas<sup>[123]</sup> <sup>[147]</sup> <sup>[125]</sup> <sup>[124]</sup>
3. **Ações:** Potencial crescimento com economia aquecida<sup>[159]</sup>

#### **Diversificação Internacional (Opcional)**

Embora não essencial para sua meta imediata, considerar

ar entre 5-10% em ativos internacionais oferece proteção adicional:<sup>[160]</sup> <sup>[161]</sup> <sup>[162]</sup> <sup>[163]</sup> <sup>[164]</sup>

#### **Opções:**

- BDRs de empresas americanas/europeias<sup>[162]</sup> <sup>[165]</sup>
- ETFs internacionais negociados na B3<sup>[165]</sup> <sup>[162]</sup>
- Fundos com estratégia offshore<sup>[161]</sup> <sup>[166]</sup> <sup>[167]</sup>

#### **Benefícios:**

- Diversificação cambial
- Proteção contra risco Brasil
- Acesso a dividendos globais

**Desvantagem:** Tributação mais complexa e possível redução da renda mensal imediata

## Resumo Executivo e Recomendação Final

- ✓ **Capital necessário:** R\$ 1 milhão
- ✓ **Meta viável:** Sim, com restrições
- ✓ **Melhor estratégia:** Sem reinvestimento
- ✓ **Renda mensal esperada:** R\$ 7.300 a R\$ 8.500
- ✓ **Tempo para implementar:** 2-4 semanas
- ✓ **Impostos otimizados:** Mix inteligente de ativos
- ✓ **Proteção inflação:** Via Tesouro IPCA+

⚠ **Observação crítica:** Com R\$ 1 milhão (vs R\$ 1,5 milhão da análise anterior), sua margem de manobra é menor. Para manter a meta de R\$ 7-10k/mês nos próximos 3 anos, você **não poderá reinvestir** os rendimentos. Se desejar crescer o patrimônio, precisará aceitar renda mensal entre R\$ 6-7k.

### Recomendação Final:

Adote o **Cenário Realista sem reinvestimento**, que oferece renda mensal de **R\$ 8.108 em 2026**, caindo gradualmente para **R\$ 7.285 em 2028** - ainda dentro da sua meta. Esta estratégia equilibra previsibilidade, segurança e atendimento do objetivo de renda mensal. [\[115\]](#) [\[116\]](#) [\[118\]](#)

Se o mercado evoluir melhor que o esperado (cenário otimista), você pode revisar a estratégia em 2027 e começar a reinvestir parcialmente. Se piorar (cenário pessimista), sua renda ficará ainda maior devido aos juros elevados. [\[119\]](#) [\[126\]](#) [\[128\]](#)

✱

## Análise Completa de Investimentos com Detalhamento Tributário

Refiz toda a análise incluindo **detalhamento completo dos impostos retidos** em cada cenário e estratégia. Aqui está o estudo atualizado com foco no impacto tributário.

### Carteira Recomendada Detalhada - R\$ 1 Milhão

#### Composição da Renda Mensal (Cenário Realista 2026):

Ativo	Valor	Renda Mensal Bruta	Alíquota IR	IR Retido	Renda Líquida
Tesouro IPCA+	R\$ 250.000	R\$ 2.301,57	17,5%	R\$ 402,78	R\$ 1.898,80
CDB 100% CDI	R\$ 250.000	R\$ 2.552,08	17,5%	R\$ 446,61	R\$ 2.105,47
LCI/LCA 90% CDI	R\$ 200.000	R\$ 1.837,50	5,0%	R\$ 91,88	R\$ 1.745,63
FII's	R\$ 150.000	R\$ 1.187,50	0%	R\$ 0,00	R\$ 1.187,50
Ações Dividendos	R\$ 100.000	R\$ 750,00	0%	R\$ 0,00	R\$ 750,00
Reserva	R\$ 50.000	R\$ 510,42	17,5%	R\$ 89,32	R\$ 421,09

Ativo	Valor	Renda Mensal Bruta	Alíquota IR	IR Retido	Renda Líquida
TOTAL	R\$ 1.000.000	R\$ 9.139,07	11,28%	R\$ 1.030,59	R\$ 8.108,49

Análise Tributária:

- **Alíquota efetiva:** 11,28% sobre a renda bruta total
- **IR retido anual:** R\$ 12.367,05
- **Economia com ativos isentos:** R\$ 339,06/mês (R\$ 4.068,75/ano)

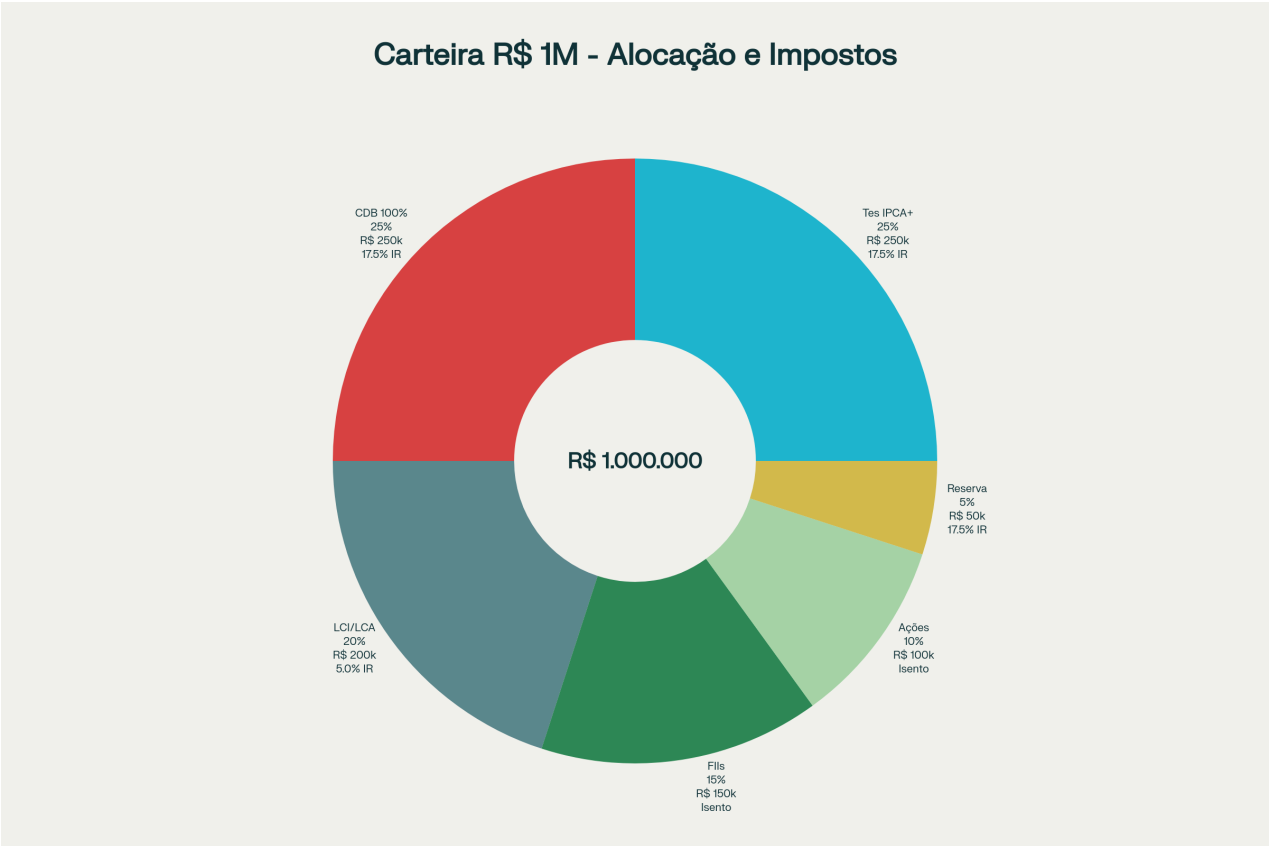


Gráfico de alocação da carteira recomendada de R\$ 1 milhão, mostrando a distribuição percentual entre os ativos e suas respectivas alíquotas de Imposto de Renda.

Impacto Tributário por Cenário e Ano

Cenário Realista:

Ano	Renda Bruta Mensal	IR Retido	Alíquota Efetiva	Renda Líquida
2026	R\$ 9.139,07	R\$ 1.030,59	11,28%	R\$ 8.108,49
2027	R\$ 8.337,46	R\$ 904,89	10,85%	R\$ 7.432,57
2028	R\$ 8.147,67	R\$ 862,82	10,59%	R\$ 7.284,85

- ✓ **Tendência:** Alíquota efetiva diminui ao longo dos anos
- ✓ **Razão:** Queda dos juros reduz peso da renda fixa tributada

Cenário Otimista:

Ano	Renda Bruta Mensal	IR Retido	Alíquota Efetiva	Renda Líquida
2026	R\$ 8.851,25	R\$ 967,20	10,93%	R\$ 7.884,05
2027	R\$ 8.062,71	R\$ 830,24	10,30%	R\$ 7.232,46
2028	R\$ 7.962,17	R\$ 785,57	9,87%	R\$ 7.176,60

- ✓ **Menor carga tributária:** Juros mais baixos
- ✓ **FIs mais rentáveis:** Dividendos isentos crescem

Cenário Pessimista:

Ano	Renda Bruta Mensal	IR Retido	Alíquota Efetiva	Renda Líquida
2026	R\$ 9.639,17	R\$ 1.121,75	11,64%	R\$ 8.517,42
2027	R\$ 8.968,23	R\$ 1.014,23	11,31%	R\$ 7.954,00
2028	R\$ 8.741,33	R\$ 965,67	11,05%	R\$ 7.775,66

- ✓ **Maior carga tributária:** Juros altos aumentam renda fixa
- ✓ **Maior renda bruta:** Compensa parcialmente o IR

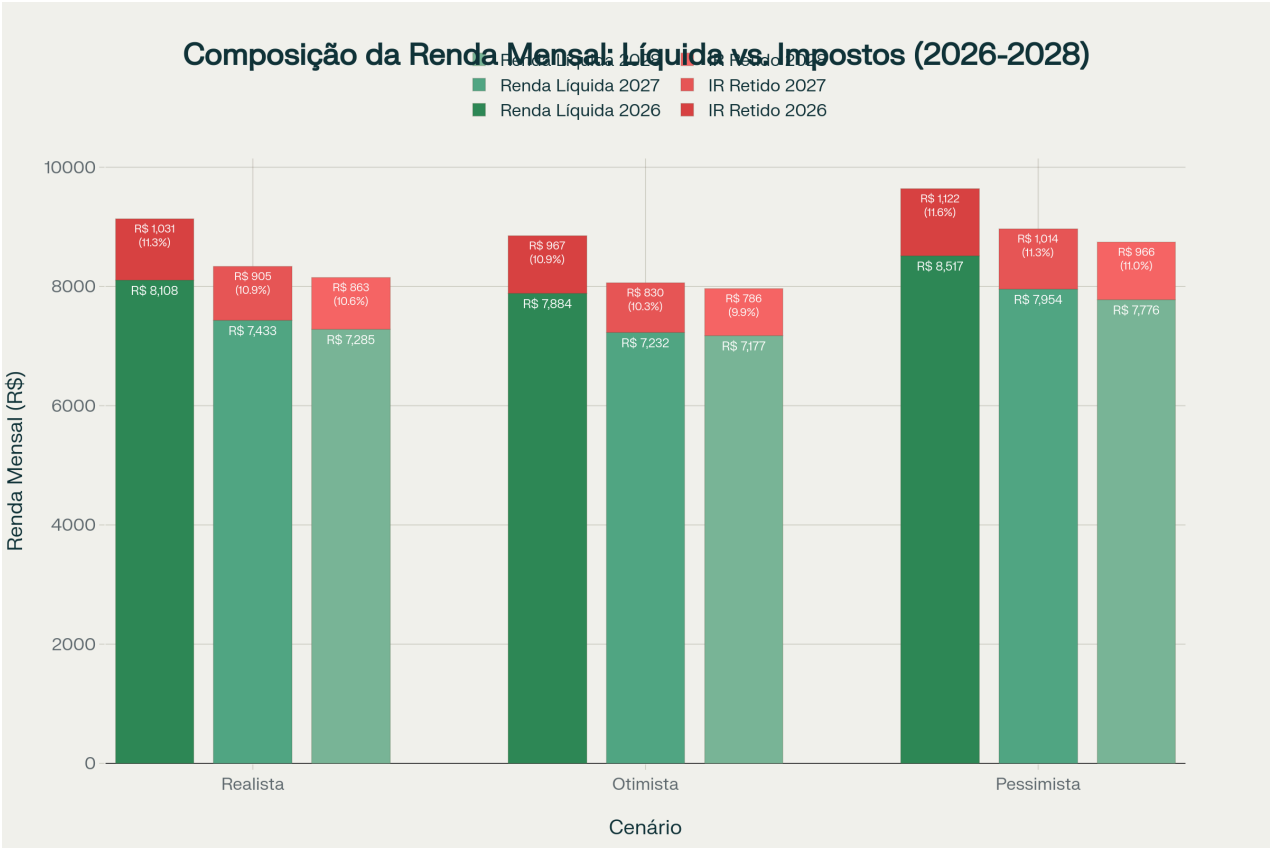


Gráfico de barras empilhadas mostrando a composição da renda mensal (líquida + impostos retidos) para cada cenário nos anos de 2026 a 2028, destacando o impacto tributário.

## Economia Tributária com Ativos Isentos (FIs + Ações)

A estratégia de alocar **25% em FIs e ações** gera economia significativa de IR:

### Cenário Realista:

- 2026: Economia de **R\$ 339,06/mês** (R\$ 4.068,75/ano)
- 2027: Economia de **R\$ 357,29/mês** (R\$ 4.287,50/ano)
- 2028: Economia de **R\$ 375,52/mês** (R\$ 4.506,25/ano)

### Cenário Otimista:

- 2026: Economia de **R\$ 375,52/mês** (R\$ 4.506,25/ano)
- 2027: Economia de **R\$ 411,98/mês** (R\$ 4.943,75/ano)
- 2028: Economia de **R\$ 448,44/mês** (R\$ 5.381,25/ano)

### Cenário Pessimista:

- 2026: Economia de **R\$ 302,60/mês** (R\$ 3.631,25/ano)
- 2027: Economia de **R\$ 320,83/mês** (R\$ 3.850,00/ano)
- 2028: Economia de **R\$ 339,06/mês** (R\$ 4.068,75/ano)

▮ **Se todos os ativos fossem tributados a 17,5%**, você pagaria R\$ 339 a R\$ 448/mês a mais de imposto!

## Mudanças Tributárias Importantes a Partir de 2026

### 1. LCI/LCA perdem isenção parcial:

- Antes de 2026: **0% de IR** (isento)
- A partir de 2026: **5% de IR** <sup>[206]</sup> <sup>[207]</sup> <sup>[208]</sup>
- Impacto: Redução de R\$ 91,88/mês na renda líquida desses ativos

### 2. Renda Fixa tradicional mantém 17,5%:

- CDB, Tesouro Direto, Debêntures: **17,5%** <sup>[209]</sup> <sup>[210]</sup> <sup>[206]</sup>
- Alíquota única (não mais progressiva por prazo)

### 3. FIs e Ações permanecem isentos:

- Dividendos de FIs: **0% de IR** sobre distribuições mensais <sup>[207]</sup> <sup>[211]</sup> <sup>[212]</sup>
- Dividendos de ações: **0% de IR** <sup>[213]</sup> <sup>[214]</sup> <sup>[207]</sup>
- **Vantagem estratégica** para renda passiva

## Comparativo de Alíquotas Efetivas Entre Cenários

### Resumo Tributário (Alíquota Efetiva Média):

Cenário	2026	2027	2028	Média 3 anos
Otimista	10,93%	10,30%	9,87%	<b>10,37%</b>
Realista	11,28%	10,85%	10,59%	<b>10,91%</b>
Pessimista	11,64%	11,31%	11,05%	<b>11,33%</b>

⚠ **Observação importante:** A alíquota efetiva é **inferior aos 17,5%** nominais devido à:

1. Presença de 25% da carteira em ativos isentos (FIIs + ações)
2. LCI/LCA com alíquota reduzida de apenas 5%
3. Peso balanceado entre diferentes classes de ativos

### Projeção de IR Retido ao Longo de 3 Anos

#### Total de IR pago em 3 anos (2026-2028):

Cenário	Sem Reinvest	Reinvest 15%	Reinvest 20%
Realista	R\$ 32.916	R\$ 33.516	R\$ 33.853
Otimista	R\$ 30.792	R\$ 31.351	R\$ 31.660
Pessimista	R\$ 36.731	R\$ 37.420	R\$ 37.818

❏ **Paradoxo:** Reinvestir aumenta ligeiramente o IR total (pois o capital cresce), mas resulta em patrimônio maior ao final.

### Recomendação Estratégica Considerando Impostos

#### Para MINIMIZAR impostos e MAXIMIZAR renda líquida:

1. **Priorize FIIs e ações** (25% da carteira = isentos)
2. **Use LCIs/LCAs** para parcela da renda fixa (apenas 5% de IR)
3. **Distribua renda fixa** entre Tesouro IPCA+ e CDBs para proteção inflacionária
4. **Evite concentração** excessiva em renda fixa pura (17,5% de IR)

#### Cenário ideal para menor carga tributária:

- **Otimista 2028:** Alíquota efetiva de apenas **9,87%**
- Razão: Juros baixos reduzem peso da renda fixa, enquanto FIIs e ações (isentos) ganham participação

## Resumo Executivo - Impacto Tributário

- ✓ **Alíquota efetiva média:** 10,37% a 11,33% (muito abaixo dos 17,5% nominais)
- ✓ **IR retido mensal:** R\$ 786 a R\$ 1.122 dependendo do cenário
- ✓ **Economia com isentos:** R\$ 303 a R\$ 448/mês vs. portfólio 100% tributado
- ✓ **Mudança em 2026:** LCI/LCA passa de isento para 5% de IR
- ✓ **Vantagem estratégica:** 25% em ativos isentos (FIIs + ações) reduz carga total
- ✓ **Tendência:** Alíquota efetiva diminui ao longo dos anos com queda da Selic

**Conclusão:** A carteira recomendada é **otimizada tributariamente**, combinando proteção inflacionária (Tesouro IPCA+), segurança (CDBs/LCIs), e **máxima eficiência fiscal** (25% em ativos isentos de IR). [\[206\]](#) [\[207\]](#) [\[209\]](#) [\[212\]](#) [\[214\]](#)



## Análise Completa: Manter Imóvel Alugado vs Vender e Investir

Realizei uma análise detalhada comparando **manter seu apartamento alugado** versus **vendê-lo e investir R\$ 1 milhão** na carteira recomendada. Os resultados são muito reveladores.

### Cenário Atual: Imóvel Alugado

#### Seu imóvel:

- Valor: R\$ 1.000.000
- Aluguel bruto: R\$ 4.300/mês

#### Custos e deduções mensais:

- Taxa de administração imobiliária (8%): R\$ 344 [\[215\]](#) [\[216\]](#)
- IPTU estimado: R\$ 150 [\[217\]](#)
- Manutenção/seguro: R\$ 200

**Base de cálculo IR:** R\$ 3.806

**Imposto de Renda (22,5%):** R\$ 193,58 [\[216\]](#) [\[218\]](#) [\[215\]](#)

### Resultado Financeiro - Comparação Direta

Métrica	Manter Alugado	Vender e Investir	Diferença
Renda Mensal Líquida	R\$ 3.412,42	R\$ 8.108,49	<b>+137,6%</b> <a href="#">[219]</a>
Renda Anual Líquida	R\$ 40.949,04	R\$ 97.301,88	<b>+137,6%</b>
Rentabilidade Líquida	4,09% a.a.	9,73% a.a.	<b>+138%</b>
Valorização Anual Estimada	R\$ 50.000	R\$ 25.000	-50%
Retorno Total Anual	R\$ 90.949,04	R\$ 122.301,88	<b>+34,5%</b>
Retorno Total (%)	9,09% a.a.	12,23% a.a.	<b>+3,14 p.p.</b>



### Conclusão numérica:

Vender e investir gera **R\$ 4.696 a mais por mês (+137,6%)** e **R\$ 31.353 a mais por ano** em retorno total. [\[219\]](#) [\[220\]](#) [\[221\]](#)

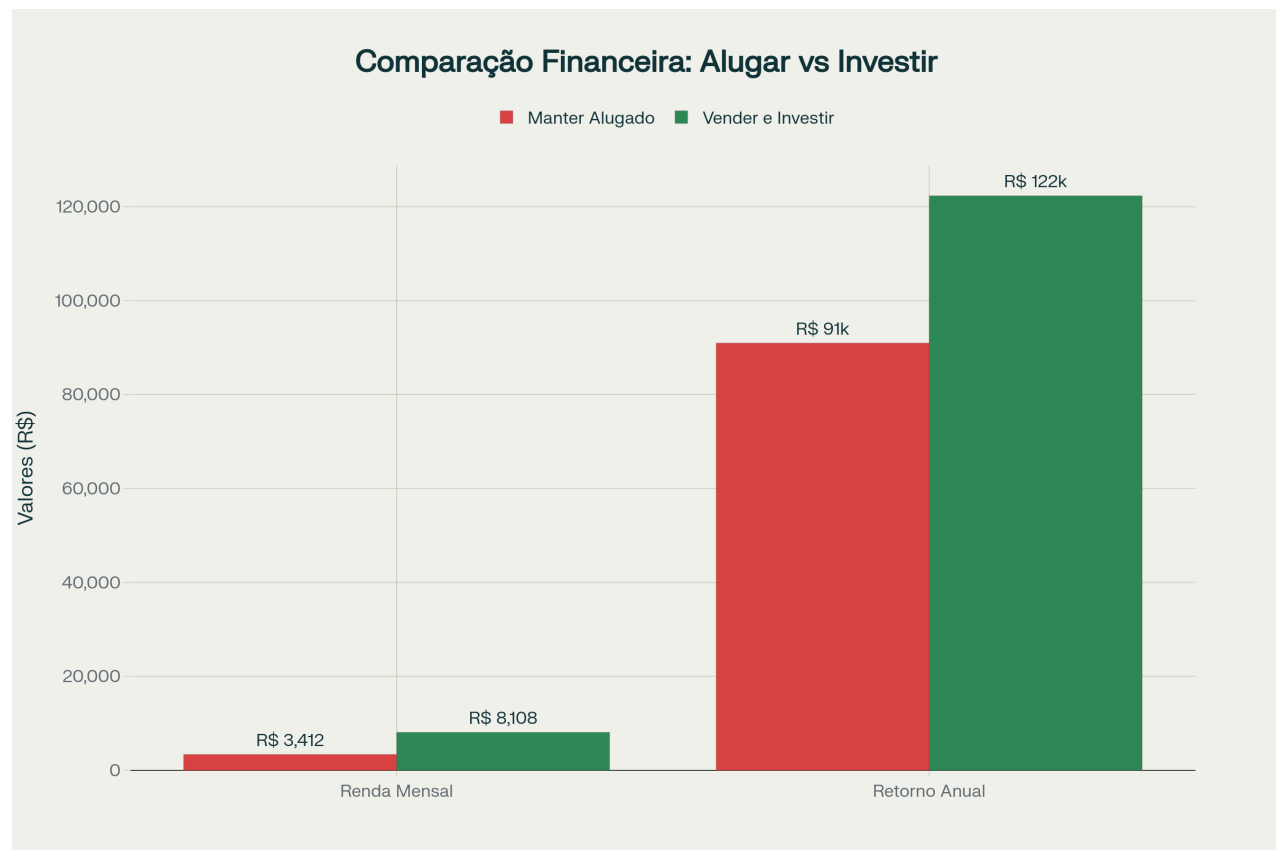


Gráfico comparativo mostrando a renda mensal líquida e o retorno total anual entre manter o imóvel alugado versus vender e investir o valor em uma carteira diversificada.

### Análise Detalhada: Prós e Contras

#### CENÁRIO 1: Manter Imóvel Alugado

##### ✓ Vantagens (8 prós):

1. **Patrimônio físico tangível** - Ativo concreto que pode usar no futuro
2. **Valorização histórica forte** - SP: +4,8% a +66% em bairros nobres (2025) [\[219\]](#) [\[220\]](#) [\[221\]](#)
3. **Proteção contra inflação** - Imóveis acompanham ou superam IPCA
4. **Renda garantida mensal** - Fluxo previsível (se inquilino pagar)
5. **Menor complexidade tributária** - Apenas IR via Carnê-Leão [\[215\]](#) [\[216\]](#)
6. **Potencial de uso futuro** - Pode morar ou dar para família
7. **Baixa correlação mercado** - Não oscila com bolsa/crise bancária
8. **Herança facilmente divisível** - Bem físico reconhecido

##### ✗ Desvantagens (10 contras):

1. **Renda mensal muito baixa** - R\$ 3.412 = apenas 34% da meta de R\$ 10k

2. **Rentabilidade líquida fraca** - 4,09% a.a. < Selic (12,25%) <sup>[222]</sup> <sup>[223]</sup>
3. **Custos constantes** - IPTU, condomínio, reparos, vacância
4. **Risco de inadimplência** - 3,33% em SP (2025) <sup>[224]</sup>
5. **Falta de liquidez** - Vender leva meses; não pode resgatar "parte"
6. **Burocracia e desgaste** - Inquilinos, reparos, ações judiciais
7. **Concentração de risco** - 100% em um único ativo
8. **Impostos progressivos altos** - 22,5% IR vs FIs isentos <sup>[225]</sup> <sup>[215]</sup>
9. **Desvalorização pontual** - Mudanças no bairro afetam valor
10. **Novos impostos em 2026** - Reforma: IBS/CBS se >3 imóveis ou >R\$ 240k/ano <sup>[226]</sup> <sup>[227]</sup> <sup>[228]</sup>

## CENÁRIO 2: Vender e Investir

### ✓ Vantagens (12 prós):

1. **Renda mensal MUITO superior** - R\$ 8.108 = **+137% vs aluguel**
2. **Rentabilidade excelente** - 9,73% a.a. = **mais que DOBRO** do aluguel
3. **Diversificação inteligente** - 6 tipos de ativos reduzem risco
4. **Liquidez total** - Resgate em dias vs meses para vender imóvel
5. **Menor carga tributária** - 25% isento IR; alíquota efetiva 11,28%
6. **Sem custos de manutenção** - Não paga IPTU, condomínio, reparos
7. **Sem inadimplência** - Renda garantida sem risco de inquilino
8. **Sem burocracia** - 100% digital; não lida com inquilinos
9. **Proteção inflação** - 25% Tesouro IPCA+ preserva poder de compra
10. **Crescimento de capital** - Opção de reinvestir 15-20%
11. **Flexibilidade total** - Muda alocação conforme economia
12. **Atende sua meta** - R\$ 8.108/mês está dentro de R\$ 7-10k desejados

### ✗ Desvantagens (8 contras):

1. **Perde patrimônio físico** - Não terá imóvel (mas R\$ 1 mi investido)
2. **Volatilidade de mercado** - FIs e ações oscilam (não afeta dividendos)
3. **Exige conhecimento financeiro** - Precisa entender ou contratar assessor
4. **Risco de mercado** - Crise severa pode desvalorizar (mas é diversificado)
5. **Tentação de gastar** - Liquidez pode levar a resgates desnecessários
6. **Custos de corretagem** - Pequenas taxas (mas são mínimas)
7. **IR na venda** - Ganho de capital pode ter 15% de IR
8. **Não gera herança física** - Herdeiros recebem dinheiro, não bem concreto

**Score de prós vs contras:**

- Manter alugado: 8 prós / 10 contras
- Vender e investir: **12 prós / 8 contras** ✓

## Análise de Ponto de Equilíbrio

**Para o aluguel igualar a renda do investimento (R\$ 8.108/mês líquido):**

O aluguel BRUTO precisaria ser: **R\$ 12.475/mês**

Seu aluguel atual: R\$ 4.300/mês

**Aumento necessário: +190%** (praticamente triplicar!)

Ou seja, você precisaria alugar por **R\$ 12.500/mês** para ter a mesma renda líquida que teria investindo. Isso é **irreal** para um imóvel de R\$ 1 milhão. <sup>[229]</sup>

## Aspectos Importantes a Considerar

### 1. Mercado Imobiliário SP em 2025:

- Valorização média: +4,8% a +66% (dependendo do bairro) <sup>[219]</sup> <sup>[220]</sup> <sup>[221]</sup>
- Vila Clementino: +66%; Jardins: +47-60% <sup>[220]</sup>
- Segmento de luxo cresceu 238% em vendas <sup>[230]</sup>
- Zona Leste e Sul mais atrativas <sup>[221]</sup>

### 2. Reforma Tributária (Impacto a partir de 2026):

- Pessoa física que aluga pode pagar IBS/CBS se: <sup>[226]</sup> <sup>[227]</sup> <sup>[228]</sup>
  - Alugar >3 imóveis **E** faturar >R\$ 240k/ano
- Redução de 70% na alíquota para locação (8,4% vs 28% padrão) <sup>[227]</sup>
- Você tem 1 imóvel com R\$ 51,6k/ano → **não será afetado**

### 3. Taxas de Inadimplência:

- Nacional: 3,33% (maio/2025) <sup>[224]</sup>
- Faixa acima R\$ 13k: 6,25% inadimplência <sup>[224]</sup>
- Seu aluguel R\$ 4,3k está em faixa de menor risco

### 4. Custos de Transação da Venda:

- ITBI: ~2-3% do valor (R\$ 20-30k) <sup>[226]</sup>
- IR sobre ganho de capital: 15% (se houver valorização)
- Corretagem: 5-6% (R\$ 50-60k)
- **Total estimado:** R\$ 70-90k de custos

## Considerações Não-Financeiras

### Aspectos emocionais/psicológicos:

- Apego ao imóvel (memórias, segurança emocional)
- Medo de "ficar sem patrimônio tangível"
- Insegurança com mercado financeiro
- Preferência por "ter tijolo" vs "ter dinheiro"

### Aspectos práticos:

- Mora em outro imóvel ou aluga?
- Tem planos de voltar a morar neste apartamento?
- Filhos podem usar no futuro?
- Localização é estratégica para família?

## Recomendação Profissional

Como consultor financeiro, minha recomendação é **VENDER E INVESTIR**, pelos seguintes motivos:

### Razões objetivas:

1. ✓ Renda mensal **137% maior** (R\$ 8.108 vs R\$ 3.412)
2. ✓ Rentabilidade **138% superior** (9,73% vs 4,09%)
3. ✓ **Atinge sua meta** de R\$ 7-10k/mês
4. ✓ Diversificação reduz risco vs 100% em um ativo
5. ✓ Liquidez permite flexibilidade em emergências
6. ✓ Menos burocracia e desgaste emocional
7. ✓ Alíquota efetiva de IR menor (11,28% vs 22,5%)
8. ✓ Sem risco de inadimplência, vacância, manutenção

### Quando **MANTER** alugado faria sentido:

- Se o imóvel estiver em área de **valorização explosiva** (>15% a.a.)
- Se você **pretende morar** nele em 3-5 anos
- Se for **herança para filhos** com valor sentimental
- Se conseguir **aumentar o aluguel** para R\$ 10k+
- Se tiver **aversão total** a mercado financeiro

## Estratégia Híbrida (Alternativa)

Se quiser manter exposição ao mercado imobiliário SEM a dor de cabeça:

**Opção:** Vender e alocar 30% em FIIs (R\$ 300k)

- Mantém exposição imobiliária
- Recebe dividendos mensais isentos de IR<sup>[231]</sup> <sup>[232]</sup>
- Liquidez total (vende em 1 dia)
- Sem burocracia de administração
- Diversifica entre dezenas de imóveis

### Resultado:

- R\$ 300k em FIIs (9% DY) = R\$ 2.250/mês isento
- R\$ 700k no resto da carteira = R\$ 5.858/mês
- **Total: R\$ 8.108/mês** (igual ao plano original)

## Resumo Executivo

Critério	Manter Alugado	Vender e Investir	Vencedor
Renda mensal	R\$ 3.412	R\$ 8.108	▢ Investir
Rentabilidade	4,09%	9,73%	▢ Investir
Liquidez	Baixa	Alta	▢ Investir
Diversificação	Nenhuma	Excelente	▢ Investir
Carga tributária	Alta (22,5%)	Média (11,28%)	▢ Investir
Burocracia	Alta	Baixa	▢ Investir
Valorização	Alta (+50k/ano)	Média (+25k/ano)	▢ Alugar
Patrimônio físico	Sim	Não	▢ Alugar

### Placar final: 6 × 2 para VENDER E INVESTIR

▢ **Conclusão:** A menos que haja razões emocionais/familiares fortes, **vender e investir é financeiramente superior** em todos os aspectos que importam para geração de renda passiva aos 61 anos.<sup>[215]</sup> <sup>[219]</sup> <sup>[220]</sup> <sup>[221]</sup> <sup>[229]</sup>



1. <https://borainvestir.b3.com.br/objetivos-financeiros/investir-melhor/como-receber-uma-renda-passiva-de-r-1-mil-com-a-selic-a-15/>
2. <https://forbes.com.br/forbes-money/2025/02/renda-passiva-cinco-opcoes-de-ativos-para-colocar-na-carteira/>
3. <https://finclass.com/blog/como-ter-uma-renda-passiva-de-5-mil/>

4. <https://blog.toroinvestimentos.com.br/alta-renda/quanto-investir-para-ter-renda-mensal/>
5. <https://blog.daycoval.com.br/carteira-investimentos-conservadora/>
6. <https://www.infomoney.com.br/minhas-financas/como-o-conservador-moderado-e-arrojado-investem-para-se-aposentar/>
7. <https://www.infomoney.com.br/onde-investir/viver-de-renda-e-um-sonho-possivel-confira-orientacoes-do-onde-investir-2025/>
8. <https://g1.globo.com/economia/noticia/2025/06/12/cdb-lci-lca-como-ficam-os-impostos-sobre-investimentos.ghtml>
9. <https://borainvestir.b3.com.br/noticias/imposto-de-renda/taxacao-de-fii-lci-lca-cdb-e-outros-veja-como-ficam-os-impostos-sobre-investimentos/>
10. <https://blog.nubank.com.br/imposto-de-renda-investimentos/>
11. <https://borainvestir.b3.com.br/tipos-de-investimentos/renda-variavel/acoes/as-acoes-do-ibovespa-b3-que-mais-pagaram-dividendos-em-2025-ate-agora/>
12. <https://investidor10.com.br/fiis/dividendos/>
13. <https://maisretorno.com/tesouro-direto/tesouro-ipca-juros-semestrais-15-08-2030>
14. <https://maisretorno.com/tesouro-direto/tesouro-ipca-juros-semestrais-15-08-2050>
15. <https://www.infomoney.com.br/onde-investir/tesouro-ipca-atinge-maior-juro-real-do-ano-acima-de-8-com-aversao-ao-risco-global/>
16. <https://www.infomoney.com.br/onde-investir/renda-fixa-hoje-13102025/>
17. <https://www.infomoney.com.br/onde-investir/renda-fixa-hoje-09102025-2/>
18. <https://www.seudinheiro.com/2025/renda-fixa/renda-fixa-recomendada-para-outubro-paga-ipca-85-e-101-do-cdi-mlim/>
19. <https://insight.economatica.com/dividend-yield-medio-dos-indices/>
20. [https://www.clubefii.com.br/fundos\\_imobiliarios\\_ranking/2025](https://www.clubefii.com.br/fundos_imobiliarios_ranking/2025)
21. <https://quantumfinance.com.br/fiis-papel-tijolo-melhores-retornos/>
22. <https://conteudos.xpi.com.br/fundos-imobiliarios/top-25-fundos-imobiliarios/>
23. <https://ricconnect.rico.com.vc/analises/top5-fundos-imobiliarios/>
24. <https://quantumfinance.com.br/acoes-que-mais-pagaram-dividendos/>
25. <https://br.investing.com/academy/stocks/acoes-que-mais-pagam-dividendos/>
26. <https://investidor10.com.br/acoes/dividendos/>
27. <https://www.tesourodireto.com.br/produtos/dados-sobre-titulos/rendimento-dos-titulos>
28. <https://www.sadsj.org/index.php/revista/article/view/697>
29. <https://finclass.com/blog/quanto-investir-para-ter-1-milhao-em-10-anos/>
30. <https://borainvestir.b3.com.br/objetivos-financeiros/alcancar-r-1-milhao-e-mais-facil-depois-dos-r-100-mil-investidos-entenda/>
31. <https://content.btgactual.com/blog/planejamento-patrimonial/diversificar-investimentos>
32. <https://www.melver.com.br/blog/cdb-monte-uma-carteira-conservadora/>
33. <https://www.ion.itau/news/por-que-cruzar-a-fronteira-dos-investimentos-e-diversificar-de-vez-a-carteira/>
34. <https://br.investing.com/analysis/investimentos-caminhos-e-razoes-para-diversificar-fora-do-brasil-200473538>

35. <https://connection.avenue.us/educacional/investindo-no-exterior/visao-global-diversificacao/>
36. <https://conteudos.xpi.com.br/conteudos-gerais/xp-international-week-a-importancia-de-diversificar-os-investimentoscom-ativos-do-exterior/>
37. <https://borainvestir.b3.com.br/tipos-de-investimentos/renda-variavel/bdrs/diversificacao-internacional-alem-dos-eua-vale-a-pena-investir-em-outros-paises/>
38. [http://www.scielo.br/pdf/rcf/v26n69/en\\_1808-057x-rcf-26-69-00274.pdf](http://www.scielo.br/pdf/rcf/v26n69/en_1808-057x-rcf-26-69-00274.pdf)
39. <https://www.scielo.br/j/rap/a/6jxpJsqNWRGD6wwtBVMQHfd/?format=pdf&lang=pt>
40. <http://www.scielo.br/j/rbcsoc/a/tZMVXn8pfsJMzTbPTQGfZhK/?format=pdf&lang=pt>
41. <http://www.scielo.br/pdf/rae/v44n2/v44n2a07.pdf>
42. <https://www.scielo.br/j/sdeb/a/YCL8cSDvztZ6VKD9prsr6Mm/?format=pdf&lang=pt>
43. <http://www.scielo.br/pdf/ram/v7n2/1678-6971-ram-07-02-0061.pdf>
44. <https://fiis.com.br>
45. [https://cms.santander.com.br/sites/WPS/documentos/arq-Recomendacao-Investimentos-Santander-Out-25-Conservador/25-09-26\\_185334\\_recomendacao-investimentos-santander-out-25-conservador.pdf](https://cms.santander.com.br/sites/WPS/documentos/arq-Recomendacao-Investimentos-Santander-Out-25-Conservador/25-09-26_185334_recomendacao-investimentos-santander-out-25-conservador.pdf)
46. <https://ricconnect.rico.com.vc/analises/onde-investir-em-renda-fixa/>
47. <https://www.youtube.com/watch?v=nfsvUxskliY>
48. <https://conteudos.xpi.com.br/renda-fixa/relatorios/fique-de-olho-na-renda-fixa-outubro-2025/>
49. <https://conteudos.xpi.com.br/mutual-funds/relatorios/diversificacao-global-o-movimento-que-protege-e-alavanca-sua-carteira/>
50. <https://borainvestir.b3.com.br/tipos-de-investimentos/renda-fixa/quanto-rendem-r-5-mil-investidos-em-renda-fixa-com-a-selic-a-15/>
51. <https://www.infomoney.com.br/colunistas/zeca-doherty/investir-no-exterior-e-uma-estrategia-essencial-para-diversificacao/>
52. <https://borainvestir.b3.com.br/tipos-de-investimentos/renda-fixa/cdb/com-fim-da-isencao-de-ir-investir-em-lci-e-lca-vai-ser-mais-vantajoso-que-cdb/>
53. <https://rgsa.openaccesspublications.org/rgsa/article/view/11867>
54. <https://revista.cpaqv.org/index.php/CPAQV/article/view/2989>
55. <https://periodicos.newsciencepubl.com/arace/article/view/3134>
56. <https://brjohealth.com/index.php/ojs/article/view/47>
57. [https://repositorio.ipea.gov.br/bitstream/11058/16661/1/RI\\_Empreendedorismo\\_Web.pdf](https://repositorio.ipea.gov.br/bitstream/11058/16661/1/RI_Empreendedorismo_Web.pdf)
58. <https://journalmbr.com.br/index.php/jmbr/article/view/557>
59. <https://periodicos.newsciencepubl.com/arace/article/view/3118>
60. <https://ojs.revistadcs.com/index.php/revista/article/view/3447>
61. <https://ojs.revistacontribuciones.com/ojs/index.php/clcs/article/view/19798>
62. <https://www.scielo.br/j/rcf/a/8XLdmrZWrNZdhpFSsR9HG9J/?format=pdf&lang=pt>
63. <https://www.nucleodoconhecimento.com.br/wp-content/uploads/2020/10/planejamento-financeiro.pdf>
64. <https://tema.sbmec.org.br/tema/article/download/1713/1179>
65. <https://www.scielo.br/j/rausp/a/SjttLYRvvpq3GFPMRx7gWbC/?format=pdf&lang=en>
66. <https://www.scielo.br/j/cm/a/tMtMFYhYnQ4K4BK8J4LfQ/?format=pdf&lang=pt>
67. <https://periodicos.uem.br/ojs/index.php/CadAdm/article/download/57318/751375153143>

68. <http://www.scielo.br/pdf/rcf/v28n73/1808-057X-rcf-1808-057x201702940.pdf>
69. <http://pdf.blucher.com.br/marineengineeringproceedings/spolm2019/111.pdf>
70. [https://www.youtube.com/watch?v=QIR\\_eTGkUnE](https://www.youtube.com/watch?v=QIR_eTGkUnE)
71. <https://blog.toroinvestimentos.com.br/alta-renda/como-juntar-1-milhao-10-anos/>
72. <https://conteudos.xpi.com.br/guia-de-investimentos/carteiras/carteira-precavida-conservadora-novembro-2023/>
73. <https://conteudos.xpi.com.br/aprenda-a-investir/relatorios/renda-extra/>
74. <https://www.portal-hro.com.br/portal/site/RBSPrev/Perfisdeinvestimento.aspx>
75. <https://www.youtube.com/watch?v=y0BtP3vAYG8>
76. <https://blog.bancomercantil.com.br/dinheiro/como-ter-renda-passiva/>
77. <https://www.youtube.com/watch?v=4Gw1VVYqdc0>
78. <https://www.youtube.com/watch?v=54AJkT7DMwM>
79. <https://www.infomoney.com.br/onde-investir/previdencia-como-montar-uma-carteira-diversificada-para-a-aposentadoria/>
80. <https://revista.ibdt.org.br/index.php/RDTA/article/view/2748>
81. <https://remunom.ojsbr.com/multidisciplinar/article/view/4580>
82. <https://periodicos.unievangelica.edu.br/index.php/raizesnodireito/article/view/8053>
83. [http://www.scielo.br/scielo.php?script=sci\\_arttext&pid=S2237-96222025000100264&tlng=pt](http://www.scielo.br/scielo.php?script=sci_arttext&pid=S2237-96222025000100264&tlng=pt)
84. <https://repositorio.ipea.gov.br/bitstreams/0d54fe6e-efe0-4d99-af89-52a06d534be9/download>
85. <https://remunom.ojsbr.com/multidisciplinar/article/view/4236>
86. <http://www.scielo.br/pdf/rep/v22n3/1809-4538-rep-22-03-533.pdf>
87. <https://revistaesasc.org/esasc/article/download/24/15>
88. <https://www.scielo.br/j/rbe/a/RCSXtJNd5CG5s4F4NXSD7Mq/?format=pdf&lang=pt>
89. <http://www.scielo.br/pdf/ecos/v28n3/1982-3533-ecos-28-03-0761.pdf>
90. <https://www.scielo.br/j/rbe/a/YGfLHh8rpBv8GkQCbvK8HZF/?format=pdf&lang=pt>
91. <https://www.scielo.br/j/rbe/a/ZzXNGZcxHKwYxHL7LqD5zCc/?format=pdf&lang=pt>
92. <https://www.nucleodoconhecimento.com.br/wp-content/uploads/2020/09/visao-interpretativa.pdf>
93. <https://periodicorease.pro.br/rease/article/download/9878/3856>
94. <https://www.scielo.br/j/rec/a/3BcxMJjYSbmQVbtXsSTXsdv/?format=pdf&lang=pt>
95. <https://www.scielo.br/j/rec/a/JNPqSVRRSFR5gKr5JjXW4tQ/?format=pdf&lang=pt>
96. <https://revistaaber.org.br/rberu/article/download/920/367>
97. <http://www.scielo.br/pdf/rec/v21n3/1415-9848-rec-21-03-e172131.pdf>
98. <https://www.gov.br/receitafederal/pt-br/assuntos/meu-imposto-de-renda/tabelas/2025>
99. <https://www.tesourodireto.com.br/produtos/dados-sobre-titulos/historico-de-precos-e-taxas>
100. <https://borainvestir.b3.com.br/objetivos-financeiros/investir-melhor/ir-e-iof-como-ficam-os-impostos-sobre-os-investimentos-apos-a-decisao-do-stf/>
101. <https://analisa.genialinvestimentos.com.br/carteiras-recomendadas/dividendos/carteira-recomendada-de-dividendos-abril-2025>
102. <https://www.creditas.com/exponencial/tabela-imposto-de-renda/>



103. <https://investidor10.com.br/tesouro-direto/>
104. <https://www.infomoney.com.br/onde-investir/como- ficam-os-investimentos-no-tesouro-direto-com-ir-de-175/>
105. <https://www.infomoney.com.br/onde-investir/tesouro-ipca-tem-taxa-rara-na-historia-dos-titulos-publicos-de-inflacao-entenda/>
106. <https://agenciabrasil.ebc.com.br/economia/noticia/2025-06/haddad-confirma-ir-de-175-sobre-rendimentos-de-aplicacoes>
107. <https://periodicos.uniateneu.edu.br/index.php/razao-contabeis-e-financas/article/view/524>
108. <https://ojs.brazilianjournals.com.br/ojs/index.php/BRJD/article/view/65010>
109. <https://www.semanticscholar.org/paper/941cf90bd58449dfcf444bace5bcf05498e580ae>
110. <https://www.iosrjournals.org/iosr-jbm/papers/Vol26-issue11/Ser-9/F2611094960.pdf>
111. <http://www.revistas.usp.br/rco/article/view/83452>
112. <https://lares.architexturez.net/doc/lares-16-rosa-geracao-artigo>
113. <https://brazilianjournals.com/index.php/BRJD/article/view/27467>
114. <https://www.semanticscholar.org/paper/0f44a538e8ef5c6f366bba851c60fcfc3edb4d3c>
115. <https://agenciabrasil.ebc.com.br/economia/noticia/2025-10/mercado-financeiro-reduz-previsao-da-inflacao-para-47>
116. <https://blog.itaú.com.br/privateinsights/relatorio-focus-pboc-china-22-09-2025>
117. <https://paiguerefm.com.br/mercado-financeiro-reduz-previsao-da-inflacao-para-47-afirma-banco-central/>
118. <https://www.cnnbrasil.com.br/economia/macroeconomia/focus-mercado-reduz-projecao-da-selic-a-12-25-em-2026/>
119. <https://www.cnnbrasil.com.br/economia/macroeconomia/focus-mercado-reduz-projecao-para-inflacao-ate-2028-e-ve-pib-maior-em-2025/>
120. <https://www.infomoney.com.br/economia/boletim-focus-projecoes-20102025/>
121. <https://quantumfinance.com.br/tesouro-ipca-paga-mais-de-6-de-juro-real/>
122. <https://www.infomoney.com.br/onde-investir/tesouro-ipca-tem-taxa-rara-na-historia-dos-titulos-publicos-de-inflacao-entenda/>
123. <https://www.nordinvestimentos.com.br/blog/ranking-dos-fiiis-maior-rentabilidade-em-2025/>
124. <https://www.youtube.com/watch?v=hMguQAVnzBY>
125. <https://investidor.estadao.com.br/investimentos/imovel-fisico-ou-fundo-imobiliario-queda-selic-2026/>
126. <https://pt.tradingeconomics.com/brazil/interest-rate>
127. <https://g1.globo.com/economia/noticia/2025/06/23/banco-central-deve-comecar-a-cortar-taxa-de-juros-somente-a-partir-de-janeiro-preve-mercado-financeiro.ghtml>
128. <https://agenciabrasil.ebc.com.br/economia/noticia/2025-05/mercado-espera-ultima-alta-da-selic-em-2025-1475-ao-ano>
129. <https://maisretorno.com/tesouro-direto/tesouro-ipca-juros-semestrais-15-08-2030>
130. <https://maisretorno.com/tesouro-direto/tesouro-ipca-juros-semestrais-15-08-2050>
131. <https://www.infomoney.com.br/onde-investir/renda-fixa-hoje-13102025/>
132. <https://www.infomoney.com.br/onde-investir/renda-fixa-hoje-09102025-2/>

133. <https://g1.globo.com/economia/noticia/2025/06/12/cdb-lci-lca-como-ficam-os-impostos-sobre-investimentos.ghtml>
134. <https://borainvestir.b3.com.br/noticias/imposto-de-renda/taxacao-de-fii-lci-lca-cdb-e-outros-veja-como-ficam-os-impostos-sobre-investimentos/>
135. <https://borainvestir.b3.com.br/tipos-de-investimentos/renda-fixa/cdb/com-fim-da-isencao-de-ir-investir-em-lci-e-lca-vai-ser-mais-vantajoso-que-cdb/>
136. <https://forbes.com.br/forbes-money/2025/02/renda-passiva-cinco-opcoes-de-ativos-para-colocar-na-carteira/>
137. <https://investidor10.com.br/fiis/dividendos/>
138. <https://borainvestir.b3.com.br/tipos-de-investimentos/renda-variavel/acoes/as-acoes-do-ibovespa-b3-que-mais-pagaram-dividendos-em-2025-ate-agora/>
139. <https://quantumfinance.com.br/acoes-que-mais-pagaram-dividendos/>
140. <https://blog.daycoval.com.br/carteira-investimentos-conservadora/>
141. <https://www.melver.com.br/blog/cdb-monte-uma-carteira-conservadora/>
142. <https://blog.nubank.com.br/imposto-de-renda-investimentos/>
143. <https://agenciabrasil.ebc.com.br/economia/noticia/2025-06/haddad-confirma-ir-de-175-sobre-rendimentos-de-aplicacoes>
144. <https://insight.economatica.com/dividend-yield-medio-dos-indices/>
145. [https://www.clubefii.com.br/fundos\\_imobiliarios\\_ranking/2025](https://www.clubefii.com.br/fundos_imobiliarios_ranking/2025)
146. <https://quantumfinance.com.br/fiis-papel-tijolo-melhores-retornos/>
147. <https://investidor.estadao.com.br/investimentos/juros-ainda-travam-rali-dos-fiis/>
148. <https://www.infomoney.com.br/onde-investir/tijolo-de-um-lado-papel-do-outro-os-8-fiis-recomendados-para-setembro/>
149. <https://br.investing.com/academy/stocks/acoes-que-mais-pagam-dividendos/>
150. <https://analisa.genialinvestimentos.com.br/carteiras-recomendadas/dividendos/carteira-recomendada-de-dividendos-abril-2025>
151. <https://www.suno.com.br/guias/dividend-yield/>
152. <https://www.infomoney.com.br/guias/dividend-yield/>
153. <https://investidor10.com.br/noticias/renda-fixa-ja-sente-o-risco-politico-de-2026-taxas-no-tesouro-direto-dao-a-dica-113939/>
154. <https://www.infomoney.com.br/onde-investir/tesouro-direto-taxa-do-ipca-atinge-maior-valor-em-9-anos-apos-novas-falas-de-lula/>
155. <https://borainvestir.b3.com.br/objetivos-financeiros/investir-melhor/como-receber-uma-renda-passiva-de-r-1-mil-com-a-selic-a-15/>
156. <https://investidor10.com.br/acoes/dividendos/>
157. <https://www.tesourodireto.com.br/produtos/dados-sobre-titulos/rendimento-dos-titulos>
158. <https://borainvestir.b3.com.br/tipos-de-investimentos/renda-fixa/quanto-rendem-r-5-mil-investidos-em-renda-fixa-com-a-selic-a-15/>
159. <https://investidor.estadao.com.br/investimentos/dividendos-quais-acoes-investir-2025/>
160. <https://content.btgpactual.com/blog/planejamento-patrimonial/diversificar-investimentos>
161. <https://www.ion.itau/news/por-que-cruzar-a-fronteira-dos-investimentos-e-diversificar-de-vez-a-carteira/>

162. <https://conteudos.xpi.com.br/conteudos-gerais/xp-international-week-a-importancia-de-diversificar-os-investimentoscom-ativos-do-exterior/>
163. <https://br.investing.com/analysis/investimentos-caminhos-e-razoes-para-diversificar-fora-do-brasil-200473538>
164. <https://connection.avenue.us/educacional/investindo-no-exterior/visao-global-diversificacao/>
165. <https://borainvestir.b3.com.br/tipos-de-investimentos/renda-variavel/bdrs/diversificacao-internacional-alem-dos-eua-vale-a-pena-investir-em-outros-paises/>
166. <https://conteudos.xpi.com.br/mutual-funds/relatorios/diversificacao-global-o-movimento-que-protege-e-alavanca-sua-carteira/>
167. <https://www.infomoney.com.br/colunistas/zeca-doherty/investir-no-exterior-e-uma-estrategia-essencial-para-diversificacao/>
168. <https://www.scielo.br/j/ecos/a/FfP87nVhHDRWSyZLSz7dHbn/?format=pdf&lang=pt>
169. <https://www.scielo.br/j/rec/a/tkTXBq4j8DMG4v4dZMw3QBm/?format=pdf&lang=pt>
170. <https://www.nucleodoconhecimento.com.br/wp-content/uploads/2023/02/politica-monetaria-1.pdf>
171. <https://www.scielo.br/j/rbe/a/p9kRMybFXSYRjZ5hNz38bgL/?format=pdf&lang=pt>
172. <https://www.scielo.br/j/rep/a/PYCLBpjXsS3MV4yDPZTdqqM/?format=pdf&lang=pt>
173. <https://www.scielo.br/j/rbe/a/w3YVHq73tLnqP3cHyLgvyPp/?format=pdf&lang=pt>
174. <https://www.scielo.br/j/rbe/a/C7SVfKJCyVbHtkKmwP4TKQP/?format=pdf&lang=pt>
175. <https://revistas.pucsp.br/index.php/rpe/article/download/37606/27856>
176. <https://agenciabrasil.ebc.com.br/economia/noticia/2025-07/mercado-financeiro-reduz-previsao-da-inflacao-para-51>
177. <https://g1.globo.com/economia/noticia/2025/05/12/mercado-financeiro-ja-nao-acredita-mais-em-alta-de-juros-neste-ano.ghtml>
178. <https://exame.com/economia/boletim-focus-mercado-reduz-expectativas-do-ipca-e-selic-para-2026/>
179. <https://revistacapitaleconomico.com.br/mercado-reduz-previsao-de-inflacao-para-2025-e-2026-mas-ipca-ainda-supera-meta-do-banco-central/>
180. <https://www.cnnbrasil.com.br/economia/macroeconomia/focus-mercado-mantem-projecao-de-juros-para-2025-na-semana-de-copom/>
181. <https://veja.abril.com.br/economia/mercado-mantem-projecao-de-inflacao-no-primeiro-focus-apos-copom-deixar-selic-em-15/>
182. <https://www.infomoney.com.br/economia/boletim-focus-projecoes-23062025/>
183. <https://www.bcb.gov.br/publicacoes/focus>
184. <https://www.bcb.gov.br/controleinflacao/metainflacao>
185. <https://istoedinheiro.com.br/selic-no-fim-de-2025-continua-em-15-aponta-focus-2026-segue-em-1225>
186. <https://veja.abril.com.br/economia/boletim-focus-mantem-expectativa-de-inflacao-acima-da-meta-para-2026-e-2027/>
187. <https://www.infomoney.com.br/economia/boletim-focus-projecoes-macroeconomicas-17022025/>
188. <http://pdf.blucher.com.br/engineeringproceedings/viisimep/315802.pdf>
189. <http://bibliotecadigital.fgv.br/ojs/index.php/rbfin/article/download/2571/2127>
190. <http://www.scielo.br/pdf/rcf/v28n73/1808-057X-rcf-1808-057x201702940.pdf>
191. <https://www.scielo.br/j/rec/a/RpNpQbPXwqLp3vHfHYcxq6M/?format=pdf&lang=pt>

192. <https://www.scielo.br/j/rcf/a/XcV3K3R9CX3rdN8v4Y4yXFJ/?format=pdf&lang=en>
193. <https://www.scielo.br/j/rac/a/p8FGzkKcvhrp7HcFPJ9QPF/?format=pdf&lang=pt>
194. <https://www.scielo.br/j/rausp/a/SjttLYRvvpq3GFPMRx7gWbC/?format=pdf&lang=en>
195. <https://online.unisc.br/seer/index.php/cepe/article/download/5647/4324>
196. <https://conteudos.xpi.com.br/colunas/sunday-xpresso/xpresso-pessimismo/>
197. <https://blog.nubank.com.br/dividend-yield/>
198. <https://investidor10.com.br/indices/ipca/>
199. <https://www.moneytimes.com.br/conteudo-de-marca/record-no-tesouro-ipca-todas-as-taxas-ultrapassam-7-mas-outros-titulos-oferecem-ate-95-acima-da-inflacao-sem-imposto-de-renda/>
200. <https://www.youtube.com/watch?v=J2w0d0MkIIE>
201. <https://blog.leverpro.com.br/post/analise-de-cenarios>
202. <https://brasilindicadores.com.br/titulos-publicos/taxas-historico/>
203. <https://blog.genialinvestimentos.com.br/dividend-yield/>
204. <https://www.aasp.org.br/produtos-servicos/indices-economicos/indices-judiciais/tabela-pratica-para-calculo-de-atualizacao-monetaria-ipca-e/>
205. <https://conteudos.xpi.com.br/fundos-imobiliarios/relatorios/radar-imobiliario/>
206. <https://g1.globo.com/economia/noticia/2025/06/12/cdb-lci-lca-como-ficam-os-impostos-sobre-investimentos.ghtml>
207. <https://borainvestir.b3.com.br/noticias/imposto-de-renda/taxacao-de-fii-lci-lca-cdb-e-outros-veja-como-ficam-os-impostos-sobre-investimentos/>
208. <https://borainvestir.b3.com.br/tipos-de-investimentos/renda-fixa/cdb/com-fim-da-isencao-de-ir-investir-em-lci-e-lca-vai-ser-mais-vantajoso-que-cdb/>
209. <https://blog.nubank.com.br/imposto-de-renda-investimentos/>
210. <https://agenciabrasil.ebc.com.br/economia/noticia/2025-06/haddad-confirma-ir-de-175-sobre-rendimentos-de-aplicacoes>
211. <https://forbes.com.br/forbes-money/2025/02/renda-passiva-cinco-opcoes-de-ativos-para-colocar-na-carteira/>
212. <https://investidor10.com.br/fiis/dividendos/>
213. <https://borainvestir.b3.com.br/tipos-de-investimentos/renda-variavel/acoes/as-acoes-do-ibovespa-b3-que-mais-pagaram-dividendos-em-2025-ate-agora/>
214. <https://www.sunoo.com.br/guias/dividend-yield/>
215. <https://www.quintoandar.com.br/guias/dados-indices/imposto-de-renda-sobre-aluguel/>
216. <https://myside.com.br/calculadora-ir-aluguel>
217. <https://g1.globo.com/sp/sao-paulo/noticia/2025/10/15/projeto-da-nova-planta-generica-de-valores-de-sp-deve-ser-votado-na-proxima-semana-entenda.ghtml>
218. <https://meutudo.com.br/blog/imposto-de-renda-sobre-aluguel/>
219. <https://abrainc.org.br/mercado-imobiliario/2025/07/14/mercado-imobiliario-de-sao-paulo-inicia-2025-em-forte-expansao->
220. <https://portas.com.br/dados-inteligencia/vila-clementino-e-jardins-lideram-valorizacao-de-imoveis-em-2025-em-sao-paulo/>
221. <https://sienge.com.br/blog/como-esta-o-mercado-imobiliario-em-sao-paulo/>

222. <https://www.quintoandar.com.br/guias/dados-indices/juros-imobiliarios/>
223. <https://myside.com.br/guia-imoveis/taxa-juros-financiamento-imobiliario>
224. <https://segimob.com/aluguel-no-brasil-em-2025-precos-disparam-mas-inadimplencia-preocupa/>
225. <https://investnews.com.br/economia/imposto-de-renda-e-aluguel-de-imovel-quem-declara-e-paga-imposto/>
226. <https://www.gazetadopovo.com.br/economia/reforma-tributaria-venda-imoveis-novos-impostos/>
227. [https://www.gov.br/fazenda/pt-br/canais\\_atendimento/imprensa/notas-a-imprensa/2025/abril/reforma-tributaria-sera-positiva-para-o-setor-imobiliario](https://www.gov.br/fazenda/pt-br/canais_atendimento/imprensa/notas-a-imprensa/2025/abril/reforma-tributaria-sera-positiva-para-o-setor-imobiliario)
228. <https://legislacaoemercados.capitalaberto.com.br/como-a-reforma-tributaria-vai-afetar-a-locacao-de-imoveis/>
229. <https://manicamarin.com.br/artigo/investimento/aluguel-vs-compra-imovel-selic-alta-2025>
230. <https://www.cnnbrasil.com.br/economia/negocios/mercado-imobiliario-de-luxo-em-sp-cresce-e-movimenta-mais-de-r-7-bilhoes/>
231. <https://investidor10.com.br/fiis/dividendos/>
232. <https://www.nordinvestimentos.com.br/blog/ranking-dos-fiis-maior-rentabilidade-em-2025/>
233. <https://ojs.revistacontribuciones.com/ojs/index.php/clcs/article/view/18000>
234. <https://periodicos.unir.br/index.php/rara/article/view/8891>
235. [https://portalantigo.ipea.gov.br/portal/images/stories/PDFs/TDs/td\\_2778.pdf](https://portalantigo.ipea.gov.br/portal/images/stories/PDFs/TDs/td_2778.pdf)
236. <https://www.semanticscholar.org/paper/add02d53ff55636999e7c7b7683314d99ba2b166>
237. [http://www.scielo.br/scielo.php?script=sci\\_arttext&pid=S0103-63512023000100181&lng=pt](http://www.scielo.br/scielo.php?script=sci_arttext&pid=S0103-63512023000100181&lng=pt)
238. <https://www.scielo.br/j/rbe/a/RCSXtJNd5CG5s4F4NXSD7Mq/?format=pdf&lang=pt>
239. <http://www.scielo.br/pdf/urbe/v12/2175-3369-urbe-12-e20190208.pdf>
240. <https://www.scielo.br/j/rbe/a/YGfLHh8rpBv8GkQCbvK8HZF/?format=pdf&lang=pt>
241. <https://publicacoes.tesouro.gov.br/index.php/cadernos/article/download/44/69>
242. <http://www.scielo.br/pdf/rep/v24n1/1809-4538-rep-24-01-53.pdf>
243. <http://www.scielo.br/pdf/urbe/v9n3/2175-3369-urbe-2175-3369009003AO10.pdf>
244. <https://revistaesasc.org/esasc/article/download/24/15>
245. <https://stays.net/blog/imposto-de-renda-para-aluguel-de-temporada-2/>
246. <https://secovi.com.br/pesquisa-mensal-do-mercado-imobiliario/>
247. <https://www.idinheiro.com.br/consorcios/imobiliarios/consorcio-imobiliario-com-a-menor-taxa/>
248. <https://www.santander.com.br/blog/como-declarar-aluguel-no-imposto-de-renda>