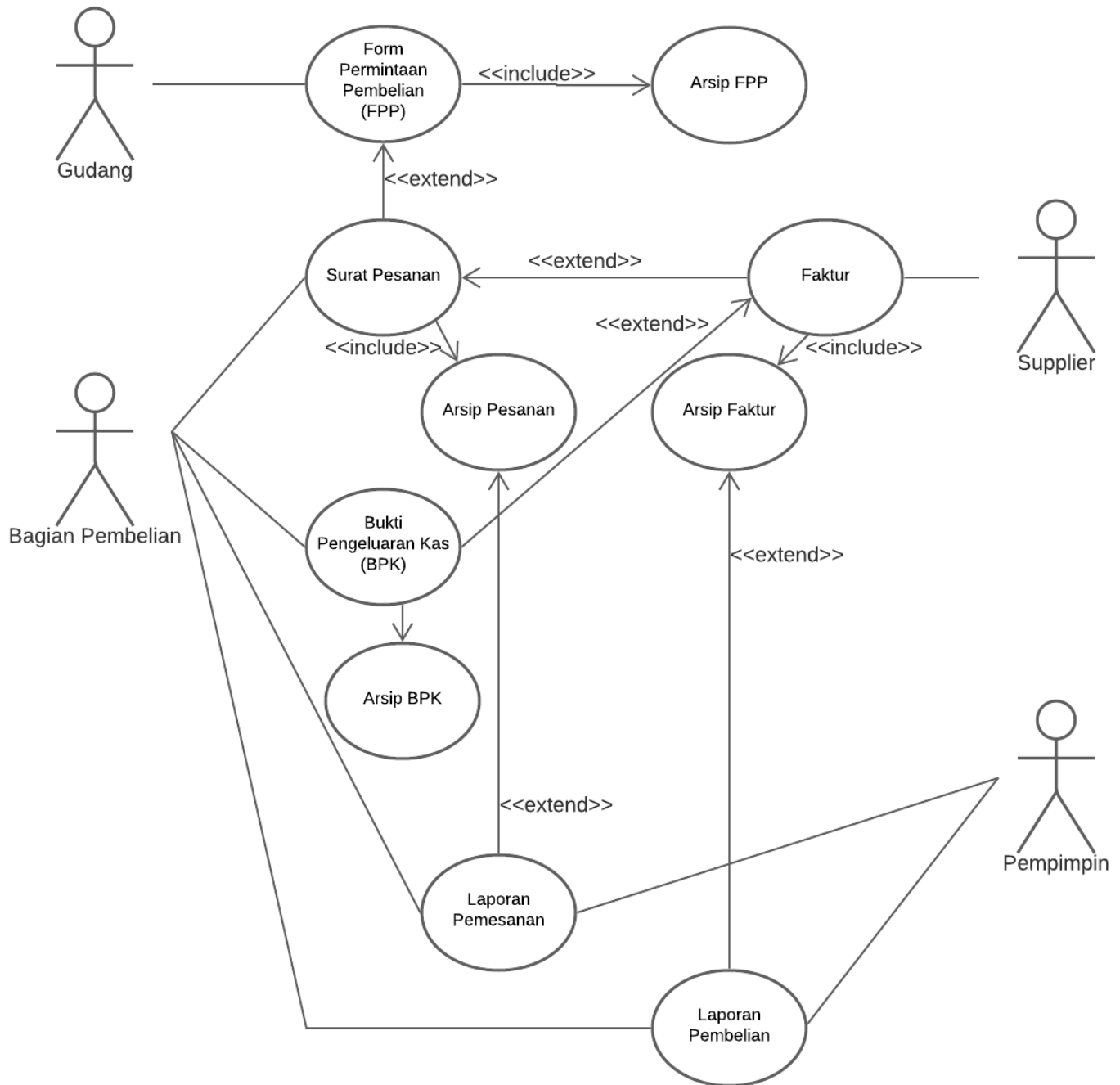
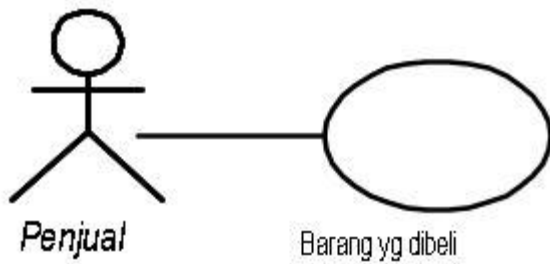


# HADIAH ANALISIS PROSES BISNIS PERTEMUAN KE-8

## UML USE CASE DIAGRAM



## BENAR ATAU SALAH?

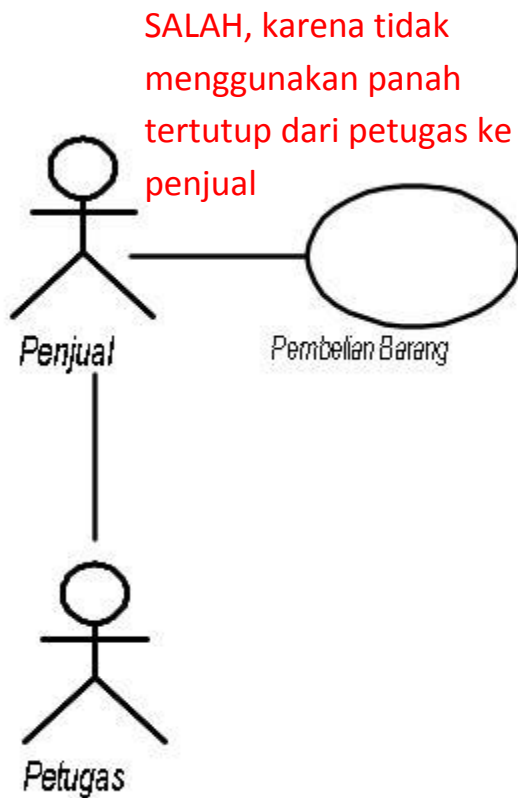


SALAH, karena tidak menggunakan kata kerja

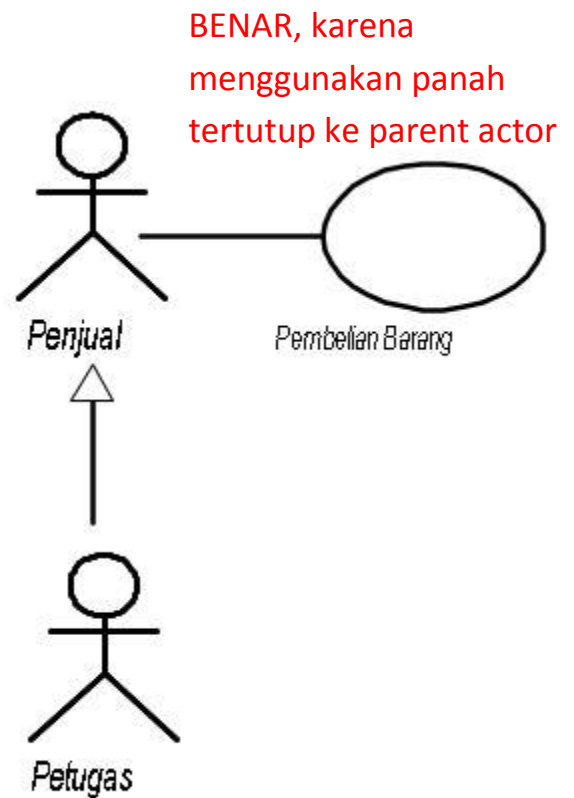


BENAR, karena sudah menggunakan kata kerja

NOTE : USE CASE pada umumnya menggunakan kata kerja.

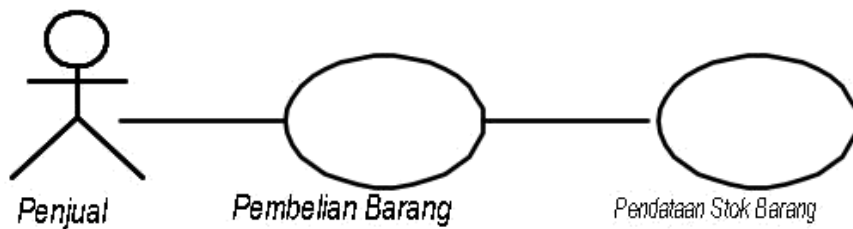


SALAH, karena tidak menggunakan panah tertutup dari petugas ke penjual

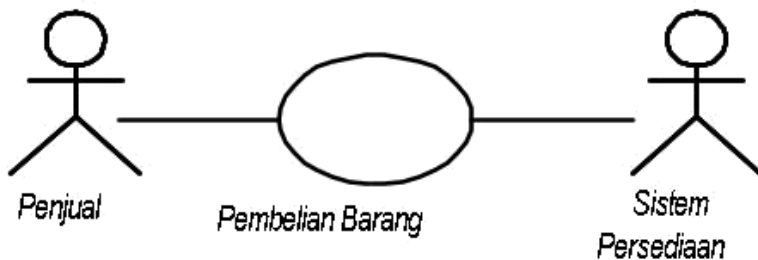


BENAR, karena menggunakan panah tertutup ke parent actor

NOTE : Tidak boleh ada relasi/ komunikasi langsung antara aktor dan aktor kecuali ketika ada sebuah actor baru terbentuk dan mempunyai atribut dan methode yang sama dengan actor yang sudah ada (generalization) ditandai dengan panah tertutup ke parent actor.

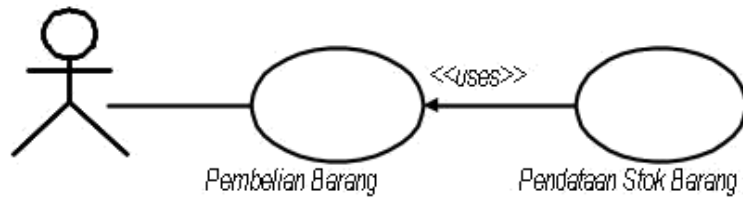


SALAH, karena tidak menggunakan panah terbuka dan kata <<extend>>

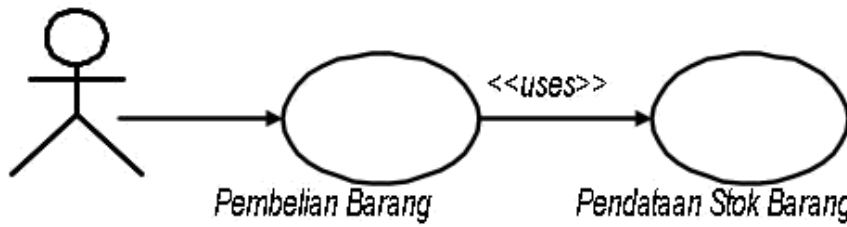


BENAR, karena satu USE CASE bisa memiliki relasi dengan lebih dari 1 actor

NOTE : tidak boleh ada relasi antara dua buah USE CASE kecuali merupakan relasi extend, incude, atau generalization, dimana jika extend atau include ditandai dengan kata <<include>> dan <<ectend>> pada garis dengan panah terbuka menuju ke sub-program dan generalization ditandai dengan garis dengan panah tertutup ke parent USE CASE.



BENAR, karena menggunakan panah tertutup menuju ke parent USE CASE dan menggunakan kata <<uses>>



SALAH, karena panah tertutup bukan menuju ke parant USE CASE melainkan dari parent USE CASE

NOTE : Generalization pada 2 buah USE CASE dilambangkan dengan panah tertutup menuju ke Parent USE CASE bukan dari parent USE CASE.