



Jóvenes a Programar  
"Álvaro Lamé"




# HERRAMIENTA DE CAPTURA PARA LAS DEFENSAS DE ENTREGAS

**Desarrollo Web // Nivel 1 - Fase 2**  
Junio - Noviembre 2021

*El presente material se entrega en el marco del Proyecto Jóvenes a Programar "Álvaro Lamé" y para uso exclusivo del mismo. Queda prohibida su reproducción, comercialización, modificación y difusión, fuera de lo antes mencionado.*



Plan Ceibal



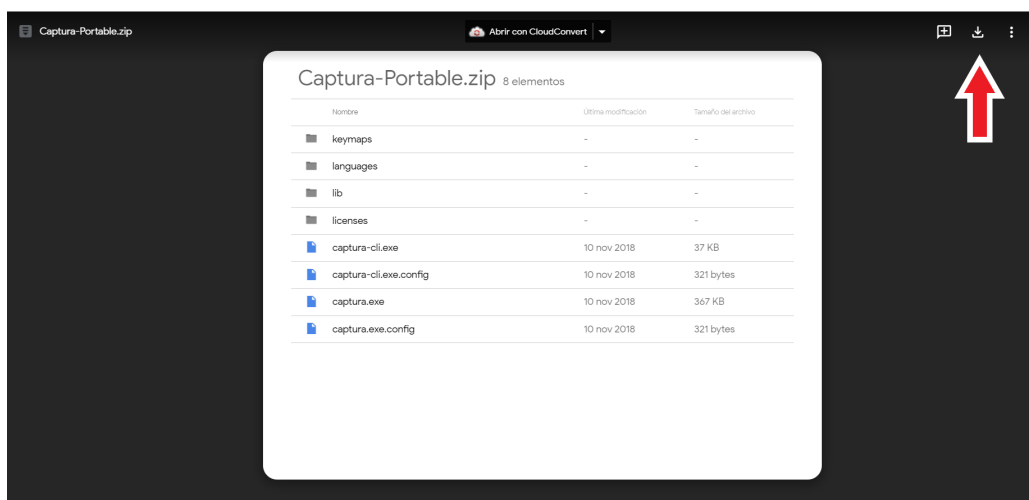
# Herramienta de grabación

Si bien puedes utilizar cualquier grabador de pantalla que te permita lograr un video prolijo, (que admita la grabación de audio y pantalla en simultáneo), en el siguiente link podrás descargar uno gratuito, sencillo e intuitivo:

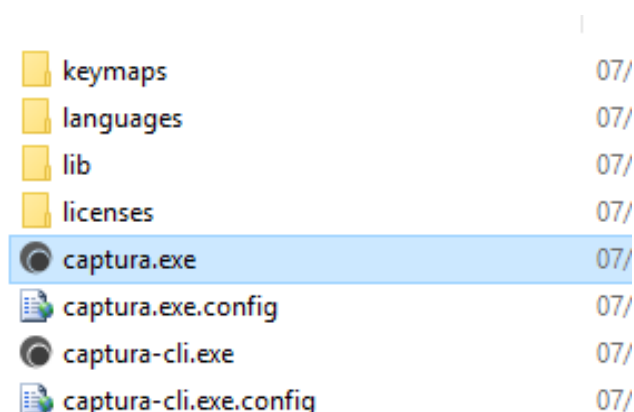
[Descargar Captura Portable](#)


## Instrucciones:

1. Luego de abrir el link, selecciona el botón de descarga:

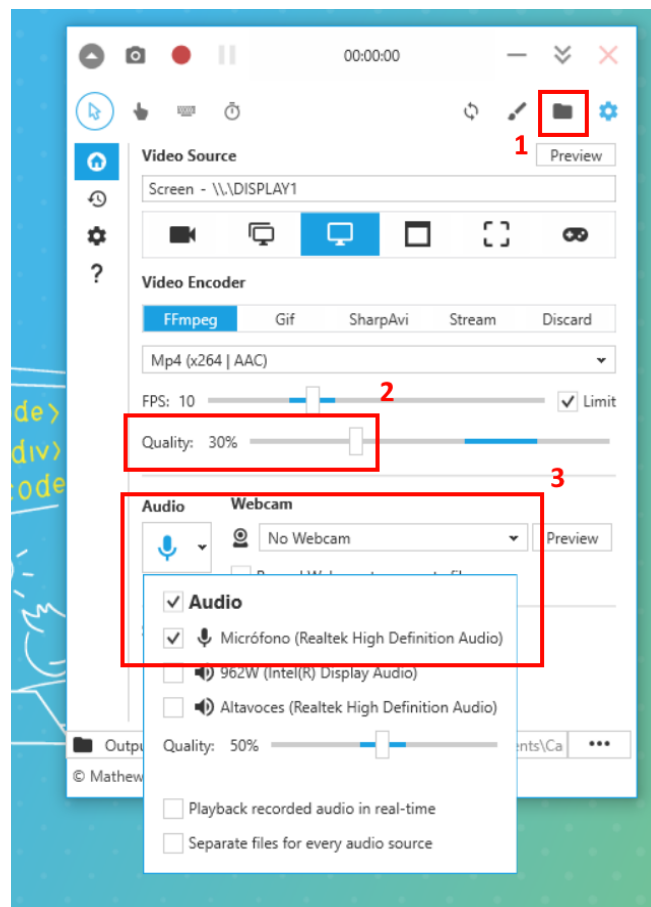


2. Esto descargará un archivo .Zip. Deberás descomprimirlo en tu computadora (dando click derecho sobre el archivo descargado) y extraer todo el contenido en una carpeta cualquiera, Luego ejecuta el archivo **captura.exe**





3. Luego podrás visualizar la siguiente ventana donde vale la pena remarcar las secciones resaltadas que corresponden a:
  - **Directorio** donde se guardará la captura.
  - **Calidad** de grabado, **establecer en 30%** para mantener un tamaño de archivo acorde.
  - Habilitar **Audio**, seleccionando el micrófono Realtek High Definition Audio. De esta forma se habilitará el grabado del micrófono.



4. Finalmente selecciona **grabar** presionando el botón rojo. Solo la primera vez te mostrará la siguiente ventana, en la cual se deberá seleccionar "Download FFmpeg" como se muestra resaltado en la imagen:

