



**PAINEL DE DADOS**

# MORTALIDADE MATERNA EM MUNICÍPIOS SERGIPANOS



## 1. Introdução

Bem-vindo ao **Dashboard de Monitoramento de Saúde Materna**. Este sistema foi desenvolvido para auxiliar na visualização e análise de dados sobre a mortalidade materna, ajudando na tomada de decisões informadas para melhorar a gestão pública em saúde.

O dashboard é construído no **Power BI Desktop** e permite explorar dados através de gráficos e filtros, facilitando a compreensão de indicadores críticos de saúde materna.

## 2. Requisitos do Sistema

### Software

- **Power BI Desktop** (versão mínima 2.85).

### Hardware

- Processador com 2 GHz ou superior.
- 4 GB de RAM ou mais.

### Fontes de Dados

- O sistema se conecta a fontes de dados em formato **CSV** que contém informações sobre saúde materna, com dados como taxa de mortalidade, número de partos, etc.

## 3. Acessando o Dashboard

1. Faça o download do arquivo **Dashboard\_Saude\_Materna.pbix** a partir do repositório.
2. Abra o arquivo no **Power BI Desktop**.
  - Se o Power BI não estiver instalado, baixe a versão mais recente em [Power BI Desktop](#).

## 4. Visão Geral da Interface

Ao abrir o arquivo, você verá a tela inicial com os seguintes elementos:

- **Filtros** (localizados no topo): Permite selecionar diferentes parâmetros como período de tempo ou cidade.
- **Gráficos**: Visualizações de dados, como gráficos de barras e tabelas dinâmicas, mostram informações sobre a mortalidade materna, taxas por região, etc.

## 5. Navegando pelo Dashboard

- **Filtro de Data**: No canto superior direito, você pode selecionar o período desejado para visualizar os dados de mortalidade materna.
- **Gráfico de Mortalidade Materna**: Mostra a taxa de mortalidade por 100.000 nascidos vivos. Clique nas barras do gráfico para ver dados mais detalhados.
- **Gráfico de Comparação de Cidades**: Clique nas cidades para comparar a taxa de mortalidade materna entre diferentes regiões.

## 6. Alterando Filtros

- Para alterar qualquer filtro, clique sobre ele. O dashboard será automaticamente atualizado com as novas configurações.
- Você pode personalizar a visualização, selecionando diferentes indicadores ou períodos de tempo.

## 7. Interpretando os Indicadores

**Taxa de Mortalidade Materna**: A taxa é medida por 100.000 nascidos vivos e representa a quantidade de óbitos maternos em relação ao número total de nascimentos. Use esse indicador para monitorar a efetividade das políticas públicas de saúde.

# INDICADORES DE MORTALIDADE MATERNA

Data

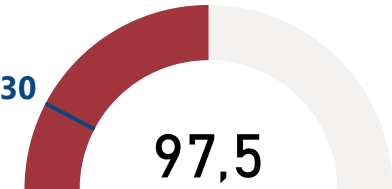
Todos

Município

Todos



Razão de Mortalidade Materna



Quantidade de Mortes Maternas

201

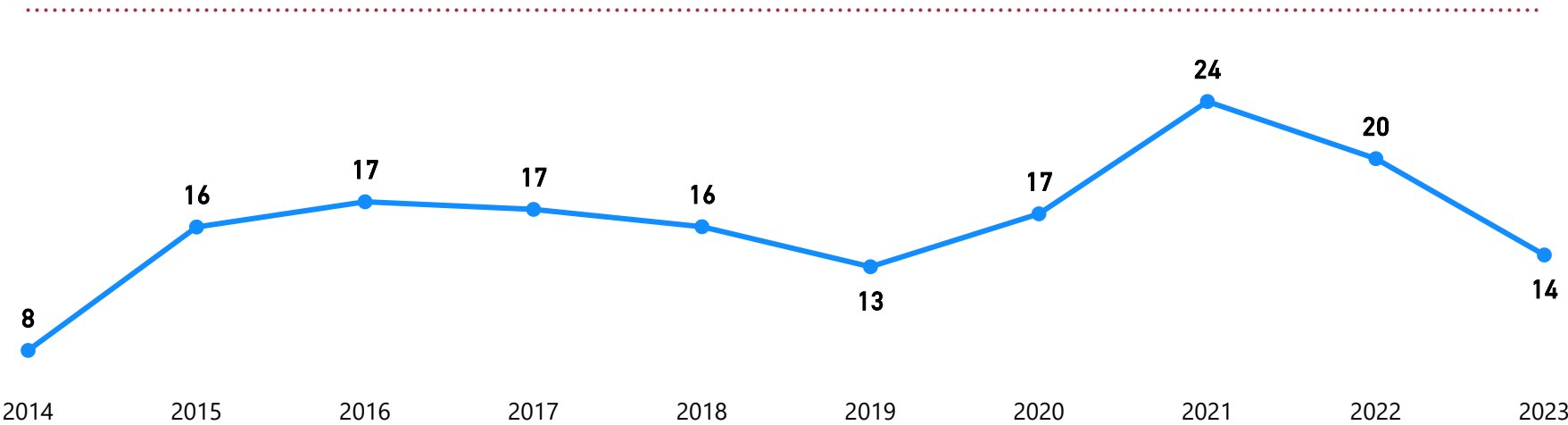
Quantidade de Nascidos Vivos

292.655

Município	Qtd Mortes	Qtd Nascidos Vivos	RMM
Gracho Cardoso	3	790	539,24
São Miguel do Aleixo	1	467	304,07
São Francisco	1	473	300,21
Cumbe	1	476	298,32
Gararu	3	1.435	296,86
Nossa Senhora das Dores	7	3.489	284,90
Muribeca	2	1.073	264,68
Santa Luzia do Itanhy	4	2.166	262,23
Total	201	292.182	97,69



Evolução da Razão de Mortalidade Materna



# DEMOGRAFIA

Data

Todos

Município

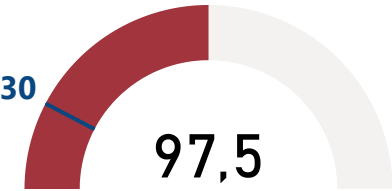
Todos

Faixa Etária

Todos



## Razão de Mortalidade Materna



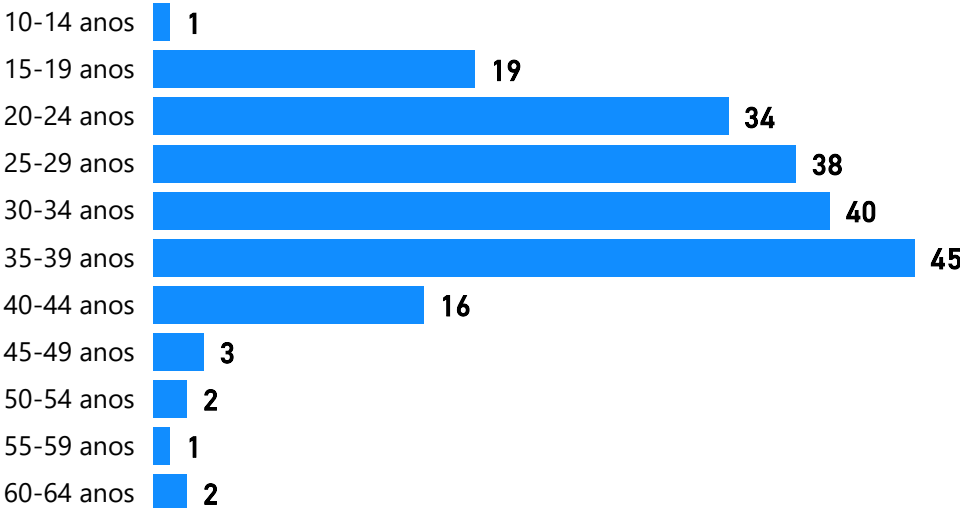
## Quantidade de Mortes Maternas

201

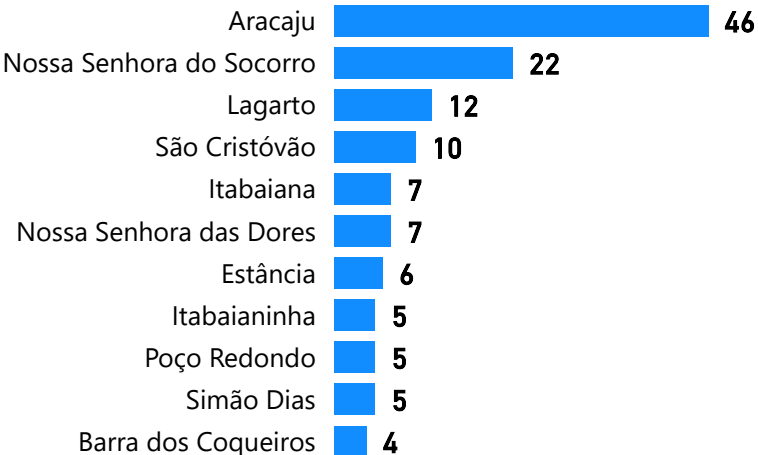
## Quantidade de Nascidos Vivos

292.655

## Quantidade de Mortes Maternas por Faixa Etária



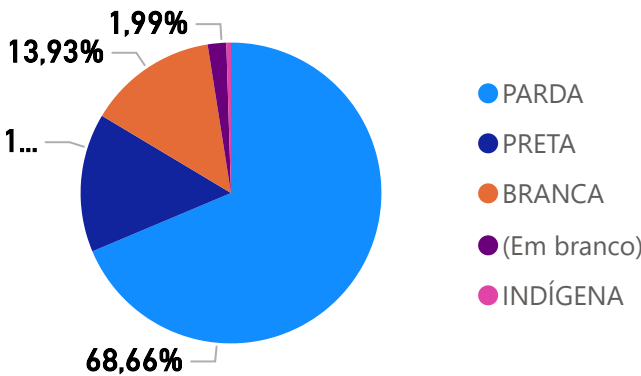
## Quantidade de Mortes Maternas por Município



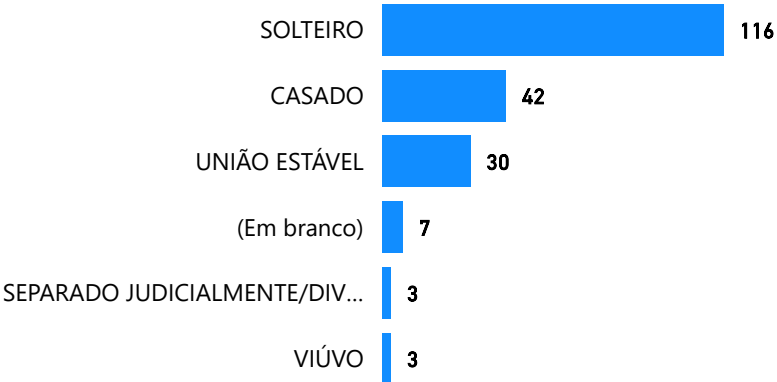
## Quantidade de Mortes Maternas por Escolaridade



## Quantidade de Mortes Maternas por Raça/Cor



## Quantidade de Mortes Maternas por Estado Civil



# CAUSAS DE MORTE

Data

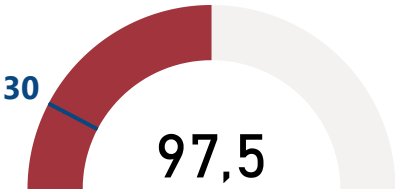
Todos

Município

Todos



## Razão de Mortalidade Materna



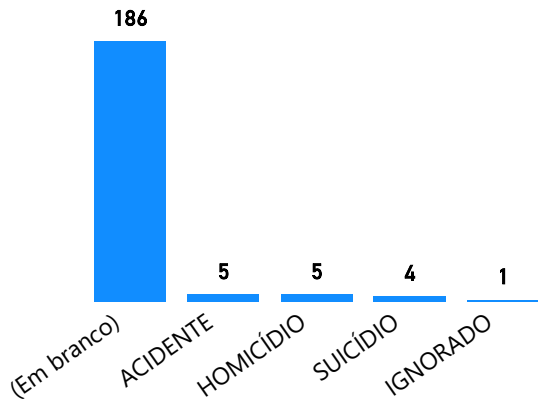
## Quantidade de Mortes Maternas

201

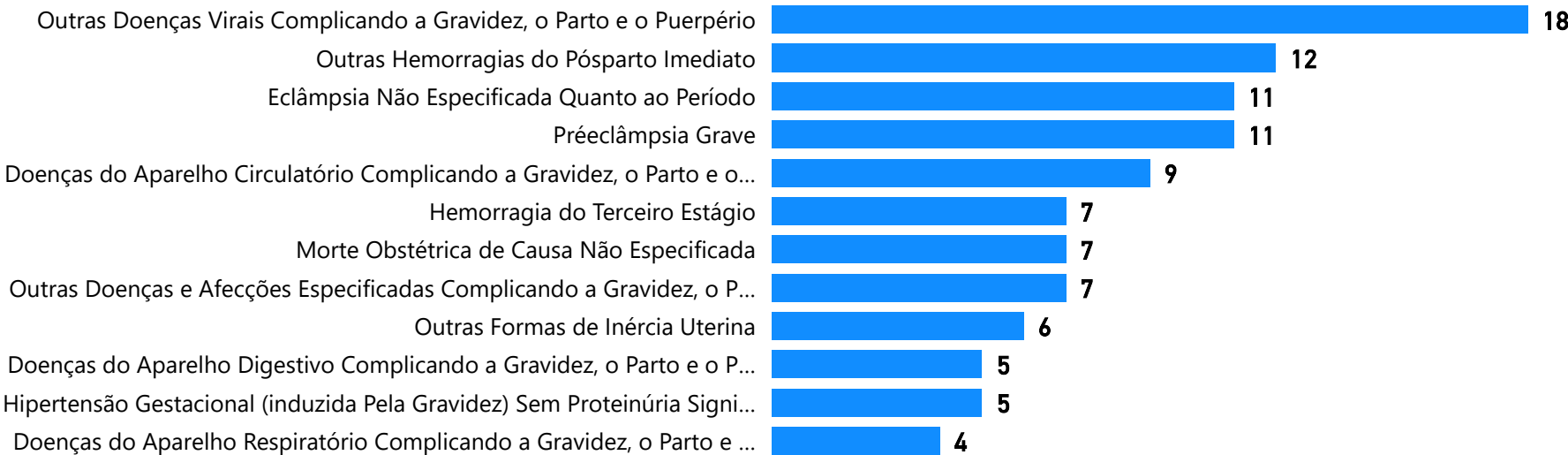
## Quantidade de Nascidos Vivos

292.655

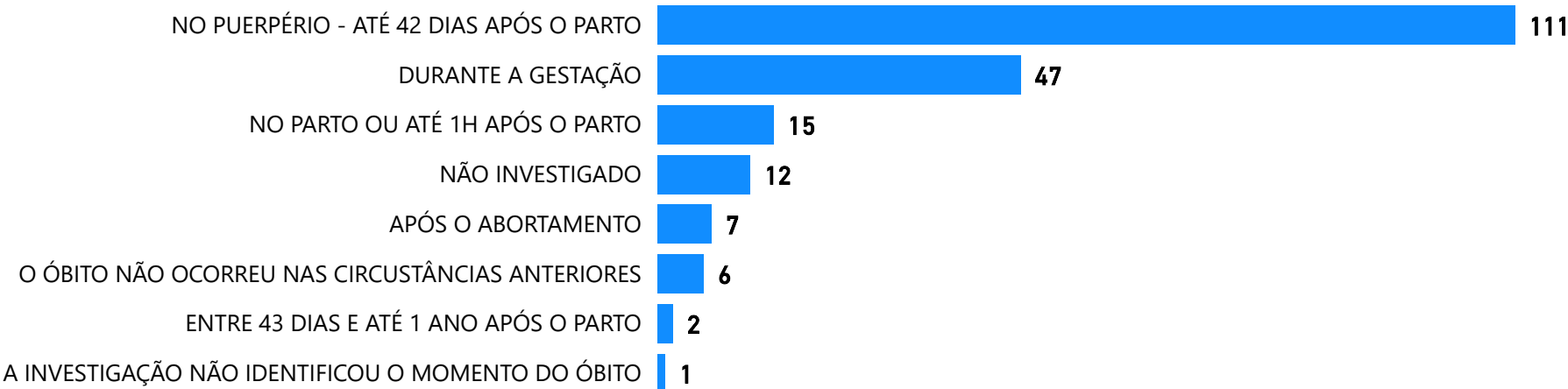
## Quantidade de Mortes Maternas por Circunstância do Óbito



## Quantidade de Mortes Maternas por CID10



## Quantidade de Mortes Maternas por Tipo de Óbito



# FATORES DE RISCO

Data

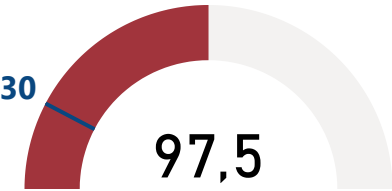
Todos

Município

Todos



Razão de Mortalidade Materna



Quantidade de Mortes Maternas

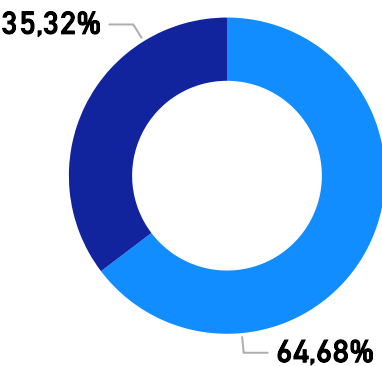
201

Quantidade de Nascidos Vivos

292.655

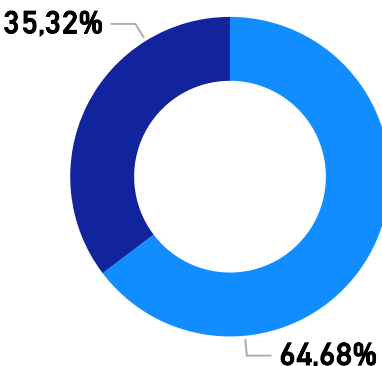
Quantidade de Mortes Maternas no Puerpério

● SIM, ATÉ 42 DIAS APÓS O PARTO ● NÃO



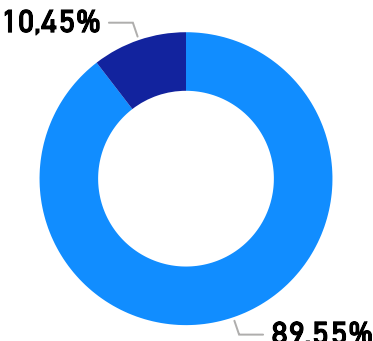
Quantidade de Mortes Maternas na Gravidez

● NÃO ● SIM

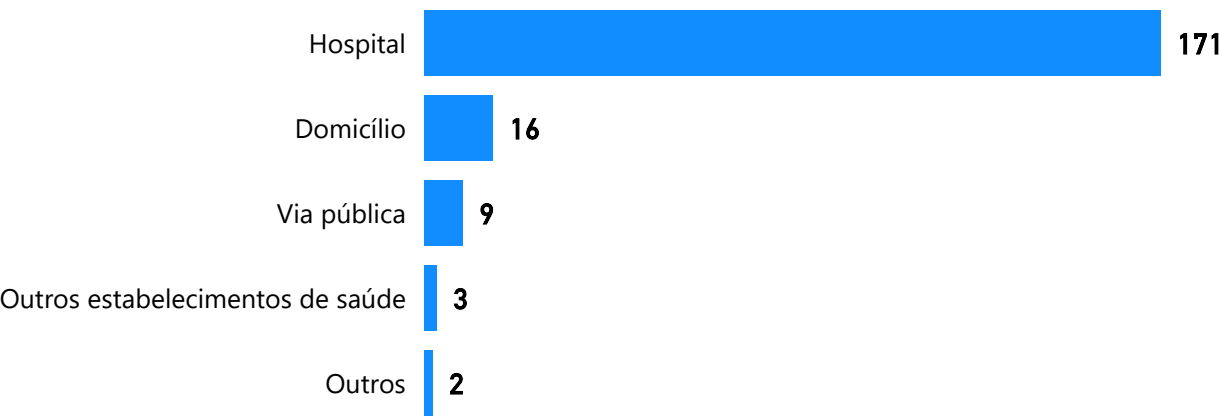


Quantidade de Mortes Maternas por Doença de Notificação Obrigatória (DO)

● SIM ● NÃO



Quantidade de Mortes Maternas por Local de Ocorrência



Quantidade de Mortes Maternas por Tipo de Morte Ocorrida

