

Formação Power BI Analyst

Desafio de Projeto da Dio

Relatório Gerencial de Vendas

Bem-vindo ao relatório gerencial de vendas! Explore o total de vendas, Sales por produto, por segmento e por país. Visualize a soma de profit por trimestre e segmento.

ACESSE :

- SALES REPORT
- REPORT LUCRO DETAHADO

118,73
Mi

Total de Vendas

1,13 Mi

Unidades Vendidas

9,21 Mi

Soma de Descontos

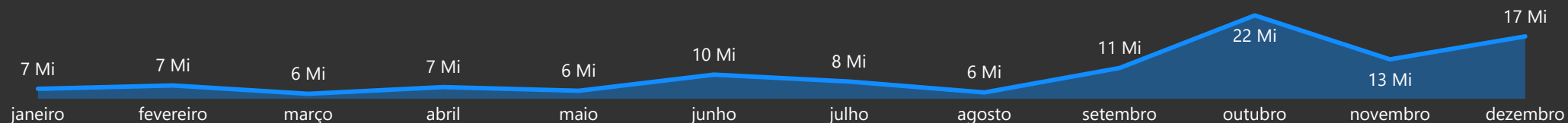
9,21 Mi

Soma de Descontos

101,83
Mi

Soma de COGS

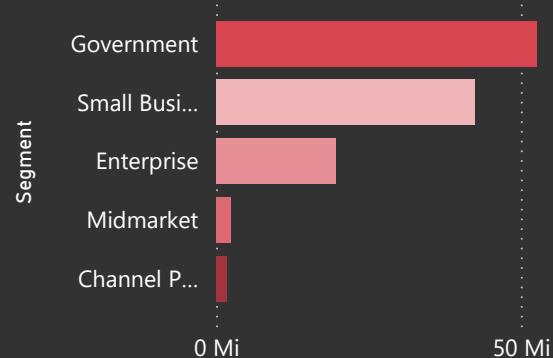
Soma de Sales por Mês



Sales por Segment

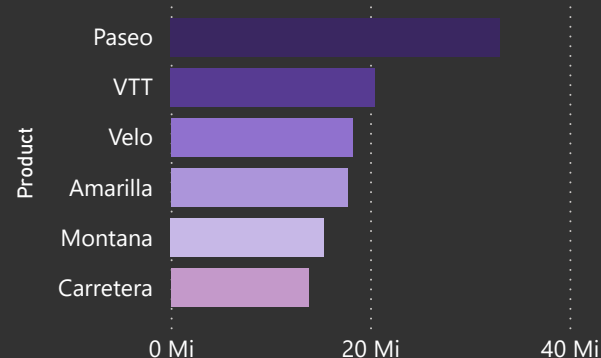
Barr

Pie



Soma de Sales

Soma de Sales por Product



Soma de Sales

Soma de Sales por Country

trimap

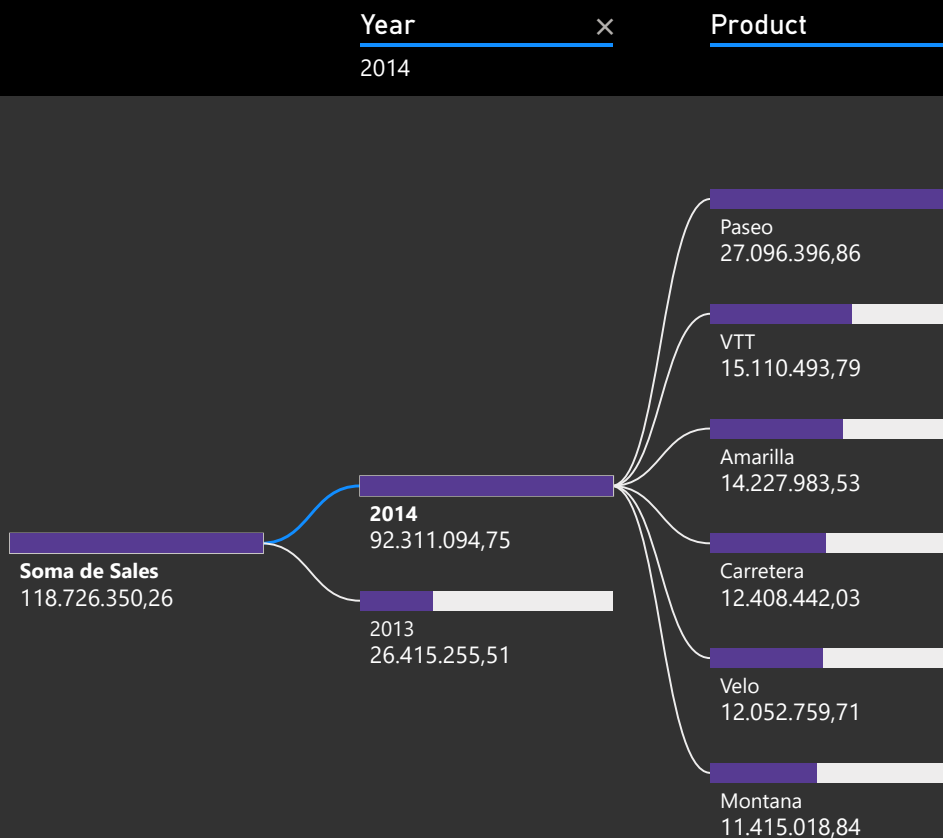
Map



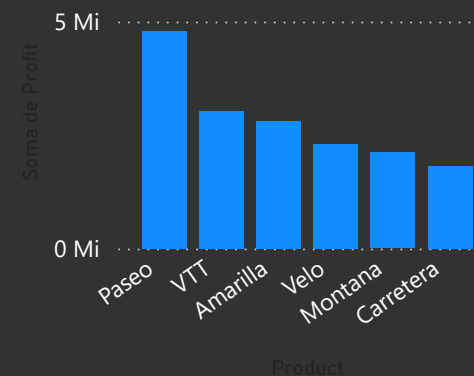
Report de Lucro Detalhado

2013

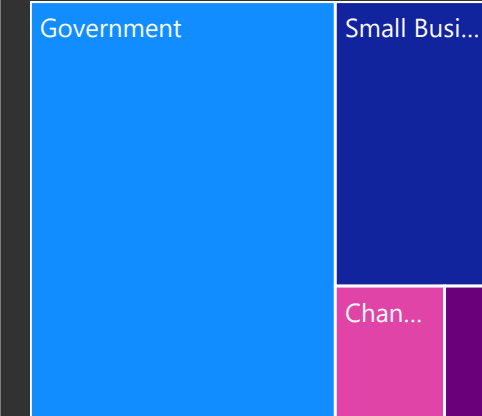
2014



Soma de Profit por Product



Soma de Profit por Segment



Soma de Profit por Trimestre

● Aumentar ● Diminuir ● Total

