




1 / 4

З нсибевиръи дѣжа соннѣмопа хижоу кящо совпѣц кажих.
Па нкажъка ев пец бантожанъ гпарор?

- ниръ 55.465066,8.972117
- бинуть 55.781838,9.288890
- тсе 55.928294,9.435345

зѣщинтъ ев каасбепот щенжа ме

месоребо



кжядак

