






第一步：将要转换的excel copy到路径下，并改名为Project Comparison.xlsx，

名称	修改日期	类型	大小
 Project Comparison.xlsx	2024/5/13 14:35	Microsoft Excel 工...	94 KB
 ProjectComexcelTrans.exe	2024/5/13 16:45	应用程序	72,198 KB
 ProjectComexcelTrans.py	2024/5/13 16:44	JetBrains PyCharm	5 KB
 upload.xlsx	2024/5/13 16:04	Microsoft Excel 工...	20 KB
 sop.pptx	2024/5/14 9:54	Microsoft PowerPoi...	30 KB

第二步：双击运行exe文件，在弹框中输入年份，回车键。
运行结束，生成的upload.xlsx就是可以上传的模板。

