

This is Google's cache of <https://51.ruyo.net/12065.html> (<https://51.ruyo.net/12065.html>). It is a snapshot of the page as it appeared on Jun 21, 2020 05:52:30 GMT. The current page (<https://51.ruyo.net/12065.html>) could have changed in the meantime. Learn more. (<http://support.google.com/websearch/bin/answer.py?hl=en&p=cached&answer=1687222>)

**Full version**    Text-only version (<http://webcache.googleusercontent.com/search?q=cache:yCNH3ovivbLJ:https://51.ruyo.net/12065.html&hl=en&gl=us&strip=1&vwsr=0>)    [View source](http://webcache.googleusercontent.com/search?q=cache:yCNH3ovivbLJ:https://51.ruyo.net/12065.html&hl=en&gl=us&strip=1&vwsr=0) (<http://webcache.googleusercontent.com/search?q=cache:yCNH3ovivbLJ:https://51.ruyo.net/12065.html&hl=en&gl=us&strip=1&vwsr=0>)

Tip: To quickly find your search term on this page, press **Ctrl+F** or **⌘-F** (Mac) and use the find bar.



如有乐享

2020年06月21日，星期天

登录:

(<https://51.ruyo.net/>)

分享是一种美德，是一种态度。

## 免费申请使用IBM Cloud Lite(轻量套餐) 详细教程指南

[我是小马甲~ \(https://51.uyo.net/author/admin/\)](https://51.uyo.net/author/admin/)
🕒 2019年2月28日
🗨 51
A<sup>-</sup> A<sup>+</sup>

<https://51.uyo.net/12065.html#comments>
👁 25055 次浏览
📁 教程资源

<https://51.uyo.net/category/%e7%bd%91%e7%bb%9c%e8%b5%84%e6%ba%90/jiaocheng/>
|
[网络资源](#)

<https://51.uyo.net/category/%e7%bd%91%e7%bb%9c%e8%b5%84%e6%ba%90/>
|
[Bluemix](#)

<https://51.uyo.net/tag/bluemix/>
|
[IBM \(https://51.uyo.net/tag/ibm/\)](#)
|
[IBM Cloud \(https://51.uyo.net/tag/ibm-cloud/\)](#)

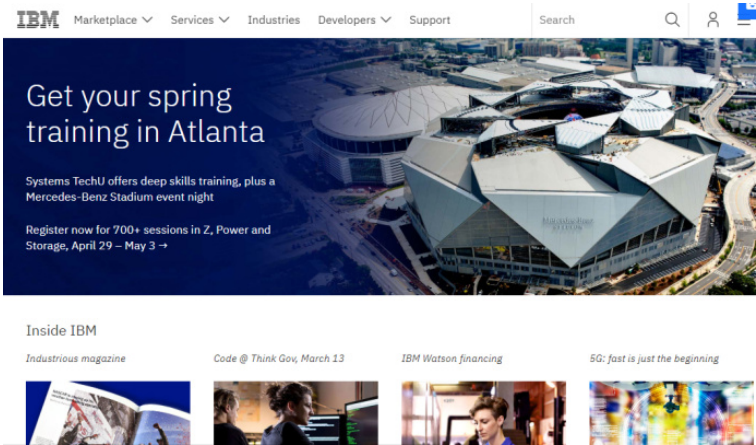
[IBM轻量套餐 \(https://51.uyo.net/tag/ibm%e8%bd%bb%e9%87%8f%e5%a5%97%e9%a4%90/\)](#)
|
[Lite account](#)

<https://51.uyo.net/tag/lite-account/>
|
[免费轻量套餐](#)

<https://51.uyo.net/tag/%e5%85%8d%e8%b4%b9%e8%bd%bb%e9%87%8f%e5%a5%97%e9%a4%90/>

## 文章目录 ▼

1. 免费额度
2. 注册地址
3. 注册步骤
4. 创建资源
5. 部署探针
6. 探针演示
7. 支持域名
8. 部署“其他”
9. 数据中心
10. 性能跑分
11. 定时监控
12. 升级账户?



注册轻量帐户可在 IBM Cloud 控制台中使用所选的显示有轻量标记  的免费轻量套餐来构建应用程序和探索服务。轻量帐户不会到期，也无需信用卡。

首先感谢@edear (<https://www.hostloc.com/space-uid-18695.html>)大佬提供的情报！IBM 免费的云服务，博主之前介绍过很多次了！隔三差五就来一次大的更新，造成之前的教程都不适用了！

历史文章请点击查看: Bluemix (<https://51.ruyo.net/tag/bluemix/>)

本文再次详细的介绍了一下，免费云服务的申请以及使用！这次使用IBM 免费 Cloud真是降低了不少门槛，因为他家现在支持在线的SSH！非常适合我们操作了！

演示地址: [https://ruyo-net.us-south.cf.appdomain.cloud/\(/go/index.html?u=https://ruyo-net.us-south.cf.appdomain.cloud/\)](https://ruyo-net.us-south.cf.appdomain.cloud/(/go/index.html?u=https://ruyo-net.us-south.cf.appdomain.cloud/))

## 免费额度

帐户是免费的 – 不需要信用卡。

帐户永不过期。

可以在一个 IBM Cloud 区域中使用一个组织。

基本 IBM Cloud 支持是免费的。对于非生产环境或未使用传统严重性和未规定特定响应时间的工作负载，提供了基本支持。

您会收到有关帐户状态和配额限制的电子邮件通知。

Cloud Foundry 应用程序可以访问高达 256 MB 的免费即时运行时内存。

可以供应 IBM Cloud “目录” 外部链接图标 中具有轻量套餐的任何服务的一个实例。

超过 10 天没有开发活动，应用程序将进入休眠。您可以开始处理新的应用程序，而不必担心超过内存配额限制。

超过 30 天没有开发活动，将删除轻量套餐的服务实例。这样，就不必在创建新实例之前管理删除不活动的实例。

**官方并未提到流量的问题，可能是不限流量！？？？**

**提供的应用程序 不支持ROOT操作！**

如果应用程序访问量太大可能会被重置！

注册地址

https://console.ng.bluemix.net/registration/free (/go/index.html?  
u=https://console.ng.bluemix.net/registration/free)

注册步骤

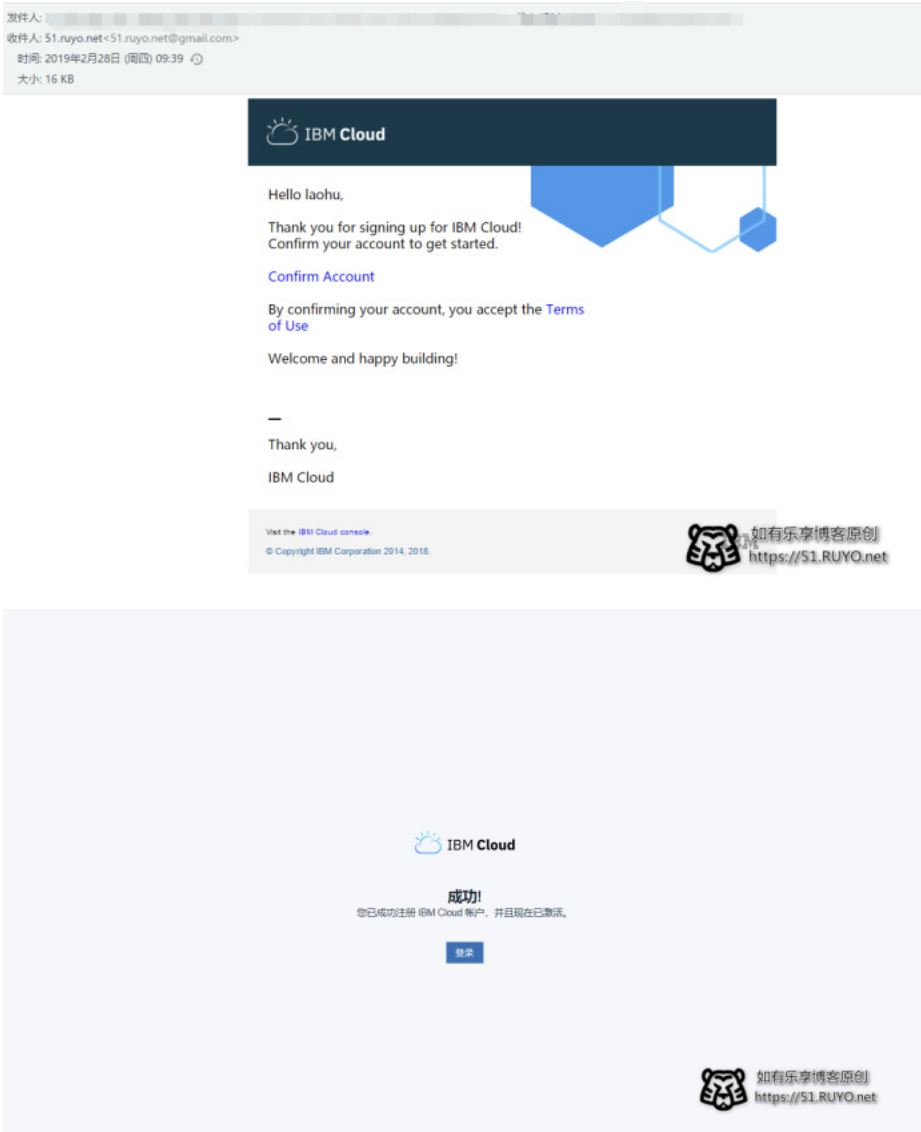
注册步骤比较之前简单了许多！不用设置组织等信息了！

1) 访问注册地址，即可注册账号！填写相关信息！点击创建账户。

提醒一下，由于页面有Google验证码验证，需要开科学代理！

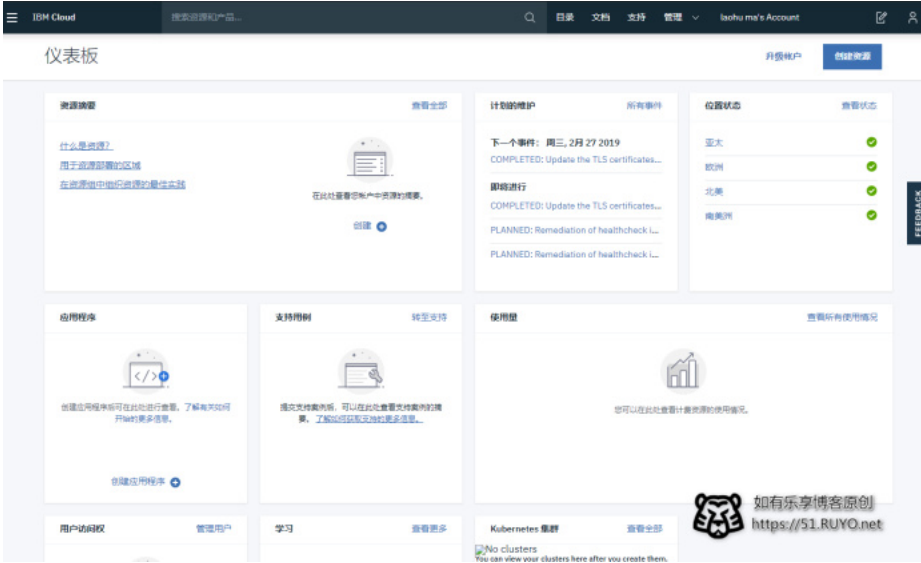


2) 注册后，需要邮箱接收一下验证邮件！点击确认连接即可激活账号！



3) 激活成功。登录账号即可！

登录地址：https://cloud.ibm.com/login (/go/index.html?u=https://cloud.ibm.com/login)



## 创建资源

1) 点击创建资源。可以看见能创建的种类很多！包括java/nodejs/php/golang 等等！

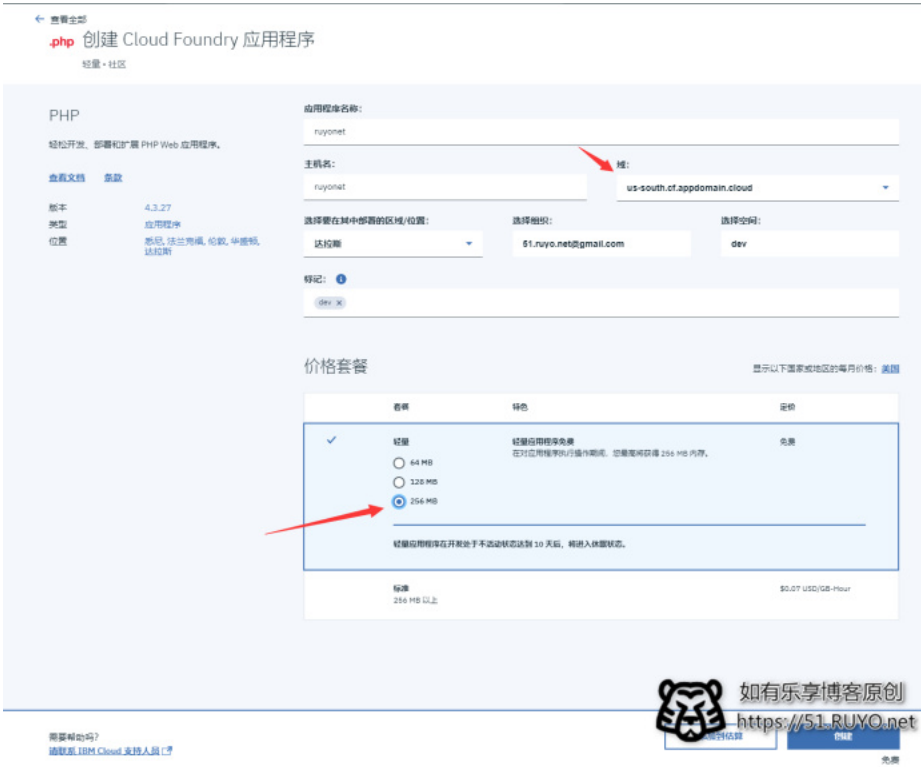
我们演示创建一个PHP的轻量应用程序！！



2) 填写程序名称，选择一个域名。推荐选择 cf.appdomain.cloud 这个域名没有被Q！

套餐按需选择吧！64M基本也够用~

因为一共增256M内存，可创建2个128M应用程序，可创建4个64M应用程序。

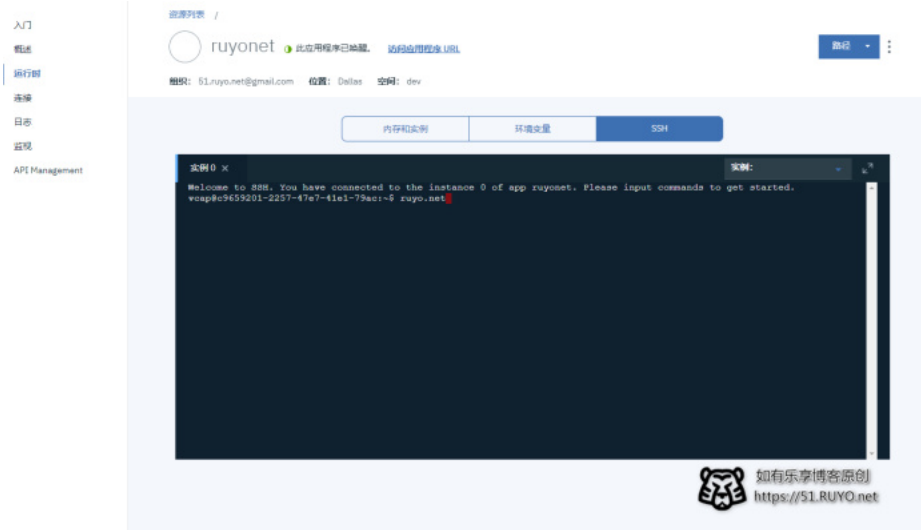


3) 点击创建后，不到一分钟就能愉快的玩了！

该应用程序支持：使用命令行界面下载、修改和重新部署 Cloud Foundry 应用程序 操作比较麻烦，参考历史文章吧！

这里非常推荐用在线 SSH 来操作！点击【运行时】－【SSH】即可操作了！！

外网访问地址 可点击 【访问应用程序URL】可见！



### 部署探针

下面我们部署一个探针玩玩！在WEB SSH 操作非常简单！

PHP 代码部署的目录在 /home/vcap/app/htdocs

依次执行下面的命令，就部署完一个探针了！

```
1 | cd /home/vcap/app/htdocs #前往PHP代码目录
2 |
3 | rm -rf * #删除掉原来的PHP文件
4 |
5 | #下载演示页面以及探针源码
6 | git clone https://github.com/malaohu/php-yahei-tz.git -b ibm_tz && mv php-yahei-tz/* ./
```

### 探针演示

[https://ruyo-net.us-south.cf.appdomain.cloud/\(/go/index.html?u=https://ruyo-net.us-south.cf.appdomain.cloud/\)](https://ruyo-net.us-south.cf.appdomain.cloud/(/go/index.html?u=https://ruyo-net.us-south.cf.appdomain.cloud/))

不想用博主的这个页面？ 辣么你可以将 <https://github.com/malaohu/php-yahei-tz.git> fork一份自己的，然后修改后部署一下！这里不详细说明了！

### 支持域名

目前官方提供了三个可选域名！推荐大家使用最后一个！

mybluemix.net

apic.mybluemix.net

cf.appdomain.cloud

### 部署” 其他”

比如说某些科学工具。博主就不介绍了！亲测了一下是支持的！

### 数据中心

这个貌似只能选择达拉斯！


达拉斯、悉尼、法兰克福、伦敦、华盛顿

### 性能跑分

IP地址：169.62.171.90



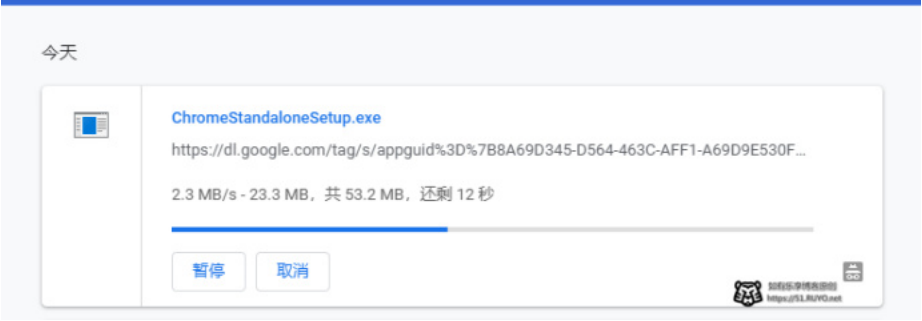
配置以及网络：





```
1 -----
2 CPU model      : Intel(R) Xeon(R) Gold 6140 CPU @ 2.30GHz
3 Number of cores : 4
4 CPU frequency  : 2294.685 MHz
5 Total size of Disk : 266.0 GB (99.3 GB Used)
6 Total amount of Mem : 32163 MB (31351 MB Used)
7 Total amount of Swap : 32162 MB (2222 MB Used)
8 System uptime   : 26 days, 4 hour 6 min
9 Load average    : 8.44, 10.03, 9.80
10 OS              : Ubuntu 14.04.5 LTS
11 Arch            : x86_64 (64 Bit)
12 Kernel          : 4.15.0-43-generic
13 -----
14 I/O speed(1st run) : 94.1 MB/s
15 I/O speed(2nd run) : 74.6 MB/s
16 I/O speed(3rd run) : 80.4 MB/s
17 Average I/O speed  : 83.0 MB/s
18 -----
19 Node Name      IPv4 address      Download Speed
20 CacheFly       205.234.175.175    11.1MB/s
21 Linode, Tokyo, JP 106.187.96.148    10.2MB/s
22 Linode, Singapore, SG 139.162.23.4      6.35MB/s
23 Linode, London, UK 176.58.107.39     11.8MB/s
24 Linode, Frankfurt, DE 139.162.130.8     11.6MB/s
25 Linode, Fremont, CA 50.116.14.9       7.38MB/s
26 Softlayer, Dallas, TX 173.192.68.18     91.6MB/s
27 Softlayer, Seattle, WA 67.228.112.250    23.0MB/s
28 Softlayer, Frankfurt, DE 159.122.69.4      7.47MB/s
29 Softlayer, Singapore, SG 119.81.28.170     4.83MB/s
30 Softlayer, HongKong, CN 119.81.130.170    5.61MB/s
31 -----
```

代理下载速度:



### 定时监控

10天应用程序不活跃就要休眠?

解决方案有很多!

这里推荐大家阅读: 利用Heroku免费服务部署OneIndex教程 (<https://51.ruyo.net/10272.html#5>) 最后部分内容。利用阿里云免费监控服务来定时监控一下即可!

### 升级账户?

添加信用卡并解锁对完整目录的访问权。

没有最低费用, 只需为您使用的功能付费。除了可以继续使用当前所有免费功能外, 还能使用大量新功能:

- 继续访问轻量套餐
- 免费 Cloud Foundry 内存增加到 512 MB
- 可访问目录中的所有免费套餐
- 能购买基础架构资源

开始使用 \$200 信用值!

碰巧博主有个账户升级过! 试了一下只能创建 256M内存的应用程序



← 全部套餐

js

创建 Cloud Foundry 应用程序

轻量 • IBM

SDK for Node.js™

轻松开发、部署和扩展服务器端的 JavaScript® 应用程序。IBM SDK for Node.js™ 增强了性能、安全性和可维护性。

查看文档

条款

版本

3.x

类型

应用程序

位置

悉尼, 法兰克福, 伦敦, 华盛顿, 达拉斯

应用程序名称:

ruyonet

主机名:

ruyonet

域:

au-syd.cf.appdomain.cloud

选择要在其中部署的区域/位置:

悉尼

选择组织:

选择空间:

dev

价格套餐

显示以下国家或地区的每月价格: 中国香港特别行政区

套餐	特色	定价
✓ 轻量级	30 天免费运行一个或多个应用程序 (375 GB-小时免费)。	\$0.0735 USD/GB-Hour

这是 IBM Bluemix Platform 运行时的服务套餐。

需要帮助吗?  
请联系 IBM Cloud 支持人员

估算每月成本  
成本计算器

\$0.0735 USD/GB-Hour

创建

帐户

Account

标识: f533748cf

帐户类型

高端

预付费

要更改或查看详细的帐单信息, 请转至完整的[帐单信息](#)。您的 IBM Cloud 用量将按日历月收费, 并将记入您的下一个帐单。

当前 IBM Cloud 使用周期: 2019-2-1-2019-2-28

帐单

帐户:

laohu ma's Account

帐户

laohu ma's Account

标识: 71897e8fe5a34e

帐户类型

轻量 (免费)

每月 256 MB 免费内存、可供选择的免费轻量套餐服务, 并且在您准备好使用更多内存时可轻松升级。

No related posts.

▶ 原文链接: 免费申请使用IBM Cloud Lite(轻量套餐) 详细教程指南 (<https://51.ruyo.net/12065.html>), 转发请注明来源!

如有乐享 (<https://51.ruyo.net/>) › 网络资源

0

(<https://51.ruyo.net/author/admin/>)

作者: 我是小马甲~ (<https://51.RUYO.net>)

没有个人说明

上一篇: 免费申请#Office365 企业版 E3 开发者#一年试用教程 (<https://51.ruyo.net/11994.html>)

下一篇: 免费版IBM Cloud Kubernetes Service(集群容器) 申请/部署 (<https://51.ruyo.net/12084.html>)

发表评论

名称

(必填)

电子邮件

(必填) (不会被公开)

站点

评论内容中不要包含网址链接, 敏感文字, 系统会自动拦截!

表情

提交评论

置顶评论

部署 go~~pro~~xy代理方法。在WEB SSH中执行下面的代码!

```
cd /home/vcap/app/htdocs
rm -rf *

git clone https://github.com/malaohu/goproxy-php.git && mv goproxy-php/* ./
```



下载Windows客户端（解压密码 RUYO.net）：  
链接: [https://pan.baidu.com/s/16yEww\\_ZPXgOL86iVVFD7AA](https://pan.baidu.com/s/16yEww_ZPXgOL86iVVFD7AA) 提取码: hc1h

解压后修改文件 php.json  
"URL": "替换里面的内容为你的应用APP的地址"

双击 goproxy-gui.exe 运行!

江户川 (<https://51.RUYO.net>) 2019-03-01 14:24 回复 (<https://51.ruyo.net/12065.html?replytocom=28428#respond>)

51 Responses to “免费申请使用IBM Cloud Lite(轻量套餐) 详细教程指南”

0

^

▼

cst\_zf

刚刚把ibm cloud lite摸透了，来补充说明一下。  
1. 可以从悉尼、法兰克福、伦敦、华盛顿、达拉斯五个数据中心里任选创建CloudFoudry实例  
2. 使用ssh部署代码是错误的。正确做法是使用ibmcloud cf push命令。然后在push的代码目录里创建.bp-config配置文件，可以修改app的启动行为、可以修改php.ini等。否则你的container和其他服务做链接时就会被刷回原始状态。  
3. 10天是指开发行为，使用阿里测监控是不行的。。。必须是类似于ibm cloud cf restart或者cf push这样的行为.....可以用纯shell脚本实现，我是在vps上部署了一个重启脚本。  
2020-04-01 19:21 回复 (<https://51.ruyo.net/12065.html?replytocom=30652#respond>)

0

^

▼

testindg

你好，我今天尝试注册，但是提醒注册出现问题，请稍等几分钟再试是怎么回事呢？代理已开，换了设备试也不行  
2020-03-02 18:49 回复 (<https://51.ruyo.net/12065.html?replytocom=30355#respond>)

回复testindg：  
这个又没被墙，为什么要开代理？  
cst\_zf 2020-04-01 19:22 回复 (<https://51.ruyo.net/12065.html?replytocom=30654#respond>)

-3

^

▼

(<https://51.ruyo.net/author/q5aeeee48a064532e75bd15969dee4c2/>) 寻找 (<https://51.RUYO.net>)  
为什么我用了定时监控，10天后还是休眠了  
2019-05-04 20:29 回复 (<https://51.ruyo.net/12065.html?replytocom=28751#respond>)

回复寻找：  
因为博主写错了。。。10天内必须有开发行为，而不是访问行为。ibmcloud cf restart就行了  
cst\_zf 2020-04-01 19:22 回复 (<https://51.ruyo.net/12065.html?replytocom=30655#respond>)

(<https://51.ruyo.net/author/admin/>)

回复cst\_zf：  
是吗？等我再研究以下！谢谢大佬反馈！  
我是小马甲~ (<https://51.RUYO.net>) 2020-04-02 10:43 回复 (<https://51.ruyo.net/12065.html?replytocom=30657#respond>)

0

^

▼

(<https://51.ruyo.net/author/qe9e105c364ffb01d9bad20ebcaa7c536/>) ㄟ~惆怅。。 (<https://51.RUYO.net>)  
为什么qq邮箱和gmail邮箱都提示请输入有效的邮箱地址  
2019-05-02 11:11 回复 (<https://51.ruyo.net/12065.html?replytocom=28732#respond>)

(<https://51.ruyo.net/author/admin/>)

回复ㄟ~惆怅。。：  
把代理打开  
我是小马甲~ (<https://51.RUYO.net>) 2019-05-03 17:05 回复 (<https://51.ruyo.net/12065.html?replytocom=28741#respond>)

0

^

▼

(<https://51.ruyo.net/author/qfb9a81fb28398c02912bafc127bafde7/>) 寒江 (<https://51.RUYO.net>)  
那个定时监控怎么弄，我看了没太明白，有大佬指点吗🙏  
2019-03-15 16:18 回复 (<https://51.ruyo.net/12065.html?replytocom=28500#respond>)

0

^

▼

(<https://51.ruyo.net/author/qb05423426c2841a30fedd1e48d498f43/>) 白色咖啡zj (<https://51.RUYO.net>)  
windows10 不能运行客户端？求解，谢谢  
2019-03-10 14:41 回复 (<https://51.ruyo.net/12065.html?replytocom=28490#respond>)

-3

^

▼

(<https://51.ruyo.net/author/q795a16db969d358600994e3a49c6f8e6/>) 【随】う楓j (<https://51.RUYO.net>)  
root 密码是多少啊  
安装脚本 都提示需要在root 权限才能安装  
2019-03-08 18:02 回复 (<https://51.ruyo.net/12065.html?replytocom=28484#respond>)

0

^

▼

(<https://51.ruyo.net/author/qccea0edd7310169c29d9e8ea3a1a558d/>) Rade (<https://51.RUYO.net>)  
请问如何查看IP啊  
2019-03-07 20:26 回复 (<https://51.ruyo.net/12065.html?replytocom=28480#respond>)

(<https://51.ruyo.net/author/admin/>)

回复Rade：  
只有域名  
我是小马甲~ (<https://51.RUYO.net>) 2019-03-08 08:55 回复 (<https://51.ruyo.net/12065.html?replytocom=28481#respond>)

0

^

▼

(<https://51.ruyo.net/author/qe54efbacbc07286a9a63427e0c18652f/>) 有关部门工作组 (<https://51.RUYO.net>)  
貌似不行了，从github上clone过去的东西（index.php等文件）存不住，秒删。

↑

↺

☰

↓

https://webcache.googleusercontent.com/search?q=cache:yCNH3ovivbIJ:https://51.ruyo.net/12065.html+&cd=4&hl=en&ct=clnk&gl=us

7/12

2019-03-06 14:06  🗨️ 回复 (https://51.ruyo.net/12065.html?replytocom=28470#respond)			
👤 1	(https://51.ruyo.net/author/q485d16402094ab67c26142fa40d7423f/)		
	Mit-Team (https://51.RUYO.net)		
👤 ▼	ssh命令时 执行mv提示没有权限应该怎么办?		
	2019-03-05 12:47  🗨️ 回复 (https://51.ruyo.net/12065.html?replytocom=28464#respond)		
👤 0	(https://51.ruyo.net/author/q395a6462f9b0ca544846e39ac1eeda3c/)		
	iLee <sup>2019</sup> (https://51.RUYO.net)		
👤 ▼	跑分脚本， 配置以及网络： 这个能分享下吗~😄		
	2019-03-05 01:12  🗨️ 回复 (https://51.ruyo.net/12065.html?replytocom=28461#respond)		
👤 0	(https://51.ruyo.net/author/qd57e3dea40e44c35e38fe263451af692/)		
	时光安好 (https://51.RUYO.net)		
👤 ▼	mac 怎么通过这个玩?		
	2019-03-04 11:47  🗨️ 回复 (https://51.ruyo.net/12065.html?replytocom=28458#respond)		
👤 0	(https://51.ruyo.net/author/q05990dd335c14aa1df5e0bf318e37dc2/)		
	郭默 (https://51.RUYO.net)		
👤 ▼	昨天看了下， ssh 里可以运行python， gcc ， make 等命令。所以想了一下是不是可以编译安装一些东西。昨天尝试编译了 screen （可以用来状态保持）， 无法安装在系统目录但是可以在当前目录编译好后运行。 又试了几个python 袜子5 脚本 （但是没连接上）		
	go~~pro~~xy sever上可以部署， 但问题是我没有windows， 而且找不到别的客户端。		
2019-03-04 08:08  🗨️ 回复 (https://51.ruyo.net/12065.html?replytocom=28457#respond)			
👤 0	(https://51.ruyo.net/author/qa3faa547a0c314e8344aee27ce8c64ac/)		
	sun_man (https://51.RUYO.net)		
👤 ▼	学习学习， 感谢分享!		
	2019-03-03 23:52  🗨️ 回复 (https://51.ruyo.net/12065.html?replytocom=28455#respond)		
👤 0	(https://51.ruyo.net/author/w1593531395/)		
	breakcrazy (https://51.RUYO.net)		
👤 ▼	https://github.com/walkor/php-socks5这个能不能科学一下， 或者下面Other links。大佬试试看		
	2019-03-03 14:38  🗨️ 回复 (https://51.ruyo.net/12065.html?replytocom=28453#respond)		
(https://51.ruyo.net/author/q05990dd335c14aa1df5e0bf318e37dc2/)			
回复breakcrazy : 无法执行 php 或者 composer 命令 所以现在看好像不行			
郭默 (https://51.RUYO.net) 2019-03-04 01:26  🗨️ 回复 (https://51.ruyo.net/12065.html?replytocom=28456#respond)			
👤 -3	(https://51.ruyo.net/author/qcf8f38f8f3c63a10e627f85e81c91637/)		
	过去 (https://51.RUYO.net)		
👤 ▼	那位高人能指点下， 我在部署 go~~pro~~xy代理方法时， 已经安装App了， 有木有小白教程可以参考下		
	2019-03-02 13:28  🗨️ 回复 (https://51.ruyo.net/12065.html?replytocom=28444#respond)		
(https://51.ruyo.net/author/qbaa1ba6ae3191cec68696474a9d25a7c/)			
回复过去 : 将浏览器代理端口设置为8088			
爱你一万年 (https://51.RUYO.net) 2019-03-03 00:36  🗨️ 回复 (https://51.ruyo.net/12065.html?replytocom=28449#respond)			
👤 -3	(https://51.ruyo.net/author/q98673b5b292d028efc661e78bb8fb97c/)		
	公孙问月 (https://51.RUYO.net)		
👤 ▼	为啥我这边总弹出升级账户的窗口， 不填信用卡信息啥的就不给用。。。		
	2019-03-01 18:55  🗨️ 回复 (https://51.ruyo.net/12065.html?replytocom=28435#respond)		
(https://51.ruyo.net/author/admin/)			
回复公孙问月 : 新注册的账号么？ 能按照文章中的步骤操作部署么？			
我是小马甲~ (https://51.RUYO.net) 2019-03-01 19:55  🗨️ 回复 (https://51.ruyo.net/12065.html?replytocom=28436#respond)			
(https://51.ruyo.net/author/qc69eb8dee7dd75212b842ac03eaedd09/)			
回复我是小马甲~ : 按照文章中的步骤部署完成了， 但是本地设置的APP的地址不知道是什么啊。我把我的地址复制进去了， 但是没有办法连接啊			
總l恋 (https://51.RUYO.net) 2019-03-01 20:27  🗨️ 回复 (https://51.ruyo.net/12065.html?replytocom=28437#respond)			
(https://51.ruyo.net/author/q98673b5b292d028efc661e78bb8fb97c/)			
回复我是小马甲~ : 是的， 新账号这么提示， 老账号也是这么提示			
公孙问月 (https://51.RUYO.net) 2019-03-02 09:18  🗨️ 回复 (https://51.ruyo.net/12065.html?replytocom=28440#respond)			
(https://51.ruyo.net/author/q98673b5b292d028efc661e78bb8fb97c/)			
回复我是小马甲~ : 无法部署， 不填信用卡信息鼠标一直转圈啊🤔			



公孙问月 (https://51.RUYO.net) 2019-03-02 09:21 回复 (https://51.ruyo.net/12065.html?replyto=28441#respond)		
0	(https://51.ruyo.net/author/qfb9a81fb28398c02912bafc127bafde7/) 寒江 (https://51.RUYO.net) ssh登陆的密码是什么呀 2019-03-01 14:45 回复 (https://51.ruyo.net/12065.html?replyto=28430#respond)	
-5	(https://51.ruyo.net/author/qb9fad5e5cb196aaee461b74eae4a4da/) D. Young (https://51.RUYO.net) 手残了，直接根目录rm -rf * 咋重置啊，求教 2019-03-01 12:00 回复 (https://51.ruyo.net/12065.html?replyto=28425#respond)	
(https://51.ruyo.net/author/admin/) 回复D. Young : 删了 重建一下 我是小马甲~ (https://51.RUYO.net) 2019-03-01 13:02 回复 (https://51.ruyo.net/12065.html?replyto=28426#respond)		
-6	(https://51.ruyo.net/author/qa3fb02efea9d02b2ecd16c0bb54e175b/) XForever (https://51.RUYO.net) 默认root密码是多少啊？ 2019-02-28 22:20 回复 (https://51.ruyo.net/12065.html?replyto=28418#respond)	
(https://51.ruyo.net/author/q8cb0488107491b4955151f1056c82c3d/) 回复XForever : 同问，root密码是啥，装不了脚本 StartMenu (https://51.RUYO.net) 2019-02-28 23:31 回复 (https://51.ruyo.net/12065.html?replyto=28419#respond)		
(https://51.ruyo.net/author/admin/) 回复StartMenu : 没有root哇 我是小马甲~ (https://51.RUYO.net) 2019-03-01 00:40 回复 (https://51.ruyo.net/12065.html?replyto=28420#respond)		
-4	(https://51.ruyo.net/author/qa6d8bd65febe87ed812367c8e834f4a2/) 掩耳盗铃 (https://51.RUYO.net) 同问科学方法🤔 2019-02-28 21:55 回复 (https://51.ruyo.net/12065.html?replyto=28417#respond)	
(https://51.ruyo.net/author/qb6ac6ffdb33e3e04c08affa75322bf3b/) 回复掩耳盗铃 : 部署 go~~pro~~xy代理方法。在WEB SSH中执行下面的代码！ cd /home/vcap/app/htdocs rm -rf * git clone https://github.com/malaohu/goproxy-php.git && mv goproxy-php/* ./ 下载Windows客户端（解压密码 RUYO.net）： 链接: https://pan.baidu.com/s/16yEww_ZPXgOL86iVVFD7AA 提取码: hc1h 解压后修改文件 php.json "URL": "替换里面的内容为你的应用APP的地址" 双击 goproxy-gui.exe 运行！ 江户川 (https://51.RUYO.net) 2019-03-01 14:24 回复 (https://51.ruyo.net/12065.html?replyto=28428#respond)		
(https://51.ruyo.net/author/qc7f46722ffd73b3c6801a12fc5de3bba/) 回复江户川 : 老哥，按您的配制哈，我访问油管，还是不得其解，我APP的地址是rubyer.us-south.cf.appdomain.cloud，您看🤔🤔 知鱼 (https://51.RUYO.net) 2019-03-02 11:21 回复 (https://51.ruyo.net/12065.html?replyto=28443#respond)		
(https://51.ruyo.net/author/qbaa1ba6ae3191cec68696474a9d25a7c/) 回复知鱼 : 将浏览器代理端口设置为8088 爱你一万年 (https://51.RUYO.net) 2019-03-03 00:36 回复 (https://51.ruyo.net/12065.html?replyto=28450#respond)		
(https://51.ruyo.net/author/q7af9a8ffcaf55a78b26425f81be91e5e/) 回复江户川 : 有没有32位的windows客户端？ FANTASY (https://51.RUYO.net) 2019-03-05 09:14 回复 (https://51.ruyo.net/12065.html?replyto=28463#respond)		
(https://51.ruyo.net/author/qde0d4ed6a674c378b5c5a50993f7cc68/) 回复江户川 : 没有用，按你的方法弄的，还是连不上 默 (https://51.RUYO.net) 2019-03-09 18:13 回复 (https://51.ruyo.net/12065.html?replyto=28489#respond)		
(https://51.ruyo.net/author/q2b3e3c8938ae9f017222bba6cc131adf/) 回复江户川 :		

如何共享给局域网设备？

我的心好冷 (https://51.RUYO.net) 2019-03-21 15:37 回复 (https://51.ruyo.net/12065.html?replytocom=28517#respond)

(https://51.ruyo.net/author/q2b3e3c8938ae9f017222bba6cc131adf/)  
回复江户川：  
用几天会出现{  
"type": "localproxy",  
"host": "127.0.0.1:8087",  
"software": "goproxy r1632 (go/devel +b17470d Fri Oct 13 06:48:36 2017 +0000 windows/amd64)",  
"filter": "\*php.Filter",  
"error": "malformed HTTP status code "html>""  
}  
请问是被墙了吗？

我的心好冷 (https://51.RUYO.net) 2019-03-26 13:15 回复 (https://51.ruyo.net/12065.html?replytocom=28533#respond)

(https://51.ruyo.net/author/q4dfe50cc01f2b99a5689b7bf6fe805de/)  
回复江户川：  
F0718 01:10:49.911157 11376 httpproxy.go:41] ListenTCP(127.0.0.1:8088, &helpers.ListenOptions{TLSConfig:(\*tls.Config)(nil), KeepAlivePeriod:0, ReadBufferSize:0, WriteBufferSize:0}) error: listen tcp 127.0.0.1:8088: bind: Only one usage of each socket address (protocol/network address/port) is normally permitted. ‘这样怎么办

(https://51.RUYO.net) 2019-07-18 09:13 回复 (https://51.ruyo.net/12065.html?replytocom=29083#respond)

(https://51.ruyo.net/author/qe66fb682f8172b5799fec84a7f79a407/)  
回复：  
我也是这个问题，请问解决了吗

柴宁 (https://51.RUYO.net) 2019-09-23 13:38 回复 (https://51.ruyo.net/12065.html?replytocom=29606#respond)

回复江户川：  
用web ssh的做法是完全错误的，很多原因会导致container重新部署，就完全没了。  
cst\_zf 2020-04-01 19:21 回复 (https://51.ruyo.net/12065.html?replytocom=30653#respond)

6 (https://51.ruyo.net/author/qf1d7ed94b0f363bc59a926fffacb6565/)  
天天无双 (https://51.RUYO.net)  
我想问的是，还是说下科学方面的知识吧  
2019-02-28 19:33 回复 (https://51.ruyo.net/12065.html?replytocom=28416#respond)

0 (https://51.ruyo.net/author/q6b9d95e4ec32e34026d9685792349d55/)  
起什么名好嘞 (https://51.RUYO.net)  
安装 ssr时提示 当前账号非ROOT(或没有ROOT权限)，无法继续操作，请使用 sudo su 来获取临时ROOT权限  
2019-02-28 19:16 回复 (https://51.ruyo.net/12065.html?replytocom=28415#respond)

(https://51.ruyo.net/author/admin/)  
回复起什么名好嘞：  
不支持安装酸酸乳  
我是小马甲~ (https://51.RUYO.net) 2019-03-01 13:03 回复 (https://51.ruyo.net/12065.html?replytocom=28427#respond)

(https://51.ruyo.net/author/qace2cd72362058968b34e94b6e2b1737/)  
回复起什么名好嘞：  
老哥，怎么安SS 详细说说，谢谢了  
笨笨 (https://51.RUYO.net) 2019-03-03 14:49 回复 (https://51.ruyo.net/12065.html?replytocom=28454#respond)

-20 (https://51.ruyo.net/author/qa618d4b37ea2f4aca473730b00858139/)  
。(https://51.RUYO.net)  
VPS设置翻车了！  
2019-02-28 16:48 回复 (https://51.ruyo.net/12065.html?replytocom=28412#respond)

(https://51.ruyo.net/author/admin/)  
回复。：  
这是啥？  
我是小马甲~ (https://51.RUYO.net) 2019-02-28 16:58 回复 (https://51.ruyo.net/12065.html?replytocom=28413#respond)

TG广播 (http://51.ruyo.net/tgchannel) / 寻找组织 (https://51.ruyo.net/get-our-team)/ 公告 (http://51.ruyo.net/about/#3)/ RSS订阅 (http://51.ruyo.net/feed)

VULTR - 最低月付2.5刀，支持日本/洛杉矶 (http://51.ruyo.net/vultr11)  
搬瓦工 - 6%的优惠码：BWH1ZBPVK (http://51.ruyo.net/bwg)  
Linode - 月付5刀，新注册注册送20刀 (http://51.ruyo.net/linode)

- x3834发表在《【广告】网盘要怎么选？空间大、不限速才是关键  
(<https://51.ruyo.net/16057.html/#comment-31402>)》

hallo发表在《利用Github Action为天翼云盘自动签到/抽奖，每月扩容3G+  
(<https://51.ruyo.net/16050.html/#comment-31401>)》

dshagna发表在《利用Github Action为天翼云盘自动签到/抽奖，每月扩容3G+  
(<https://51.ruyo.net/16050.html/#comment-31400>)》

统计时间 : 06-21 13:33	文章 : 1338	分类 : 36	标签 : 3643	用户 : 29592
评论 : 13358	浏览总数 : 29288386	搜索次数 : 497518		
© 2020 如有乐享 ( <a href="https://51.ruyo.net/">https://51.ruyo.net/</a> ) 版权所有 京ICP备14015671号-1				



