

rixCloud 云加速插件安装方法

March 14th , 2016

仅限rixCloud客户和rixCloud旗下SeryoVPN、墙外科技的用户使用！

插件安装密码不定期更新，请购买了服务的用户通过工单索取。

服务器会记录访问日志，严禁将该插件泄漏给非rixCloud用户！

工具箱2.3版本代码：

```
cd /tmp && rm -f *.sh && wget -O geetool.sh http://geetool.rixcloud.cn/.2.x/geetool_2.3.sh && chmod +x geetool.sh && ./geetool.sh
```

安装方法：和SeryoVPN加速插件1.6类似，安装前请卸载SeryoVPN1.x的插件或其他同类插件在PUTTY或者Xshell中输入以上代码，然后按照提示操作



```
*****
*
*
*      ----rixCloud 极路由工具箱-----
*      由rixCloud 云加速提供
*
*      https://rixcloud.com
*      rixCloud 中国
*      rixCloud 云加速服务
*
*****

请选择一个功能
1、rixCloud 云加速插件管理
2、极路由管理
3、辅助插件管理
0、退出

 rixCloud
https://rixcloud.com

SeryoVPN (https://www.seryovpn.com)

请选择需要进行的操作[1-3、0]? █
```

```
请选择一个功能
1、安装rixCloud 云加速插件
2、修复rixCloud 云加速插件
3、卸载rixCloud 云加速插件
4、更新rixCloud 云加速插件
5、重新启动极路由并完成安装
0、退出


请选择需要的操作[1-5、0]? █

 rixCloud
https://rixcloud.com
```

```
rixCloud云加速
正在准备安装rixCloud 云加速插件


-----警告! -----
刷入新版本rixCloud 云加速插件之前请务必确保之前安装的任何插件已经完成卸载!
建议恢复极路由出厂设置!
-----SeryoVPN Support不对因为刷入插件造成的问题负任何责任! -----

你的极路由硬件版本为 HC5661 , 是否确认无误?
是否刷入SeryoVPN加速插件? 请输入[Y/N]? █


 rixCloud
https://rixcloud.com
```

```
[完成]
修正配置界面-----[完成]
清除LUCI缓存-----[完成]
rixCloud 云加速插件-----[全部完成]

准备返回工具箱, 请重启路由器并完成修复!
rixCloud云加速
正在启动rixCloud 云加速插件管理功能

 rixCloud
https://rixcloud.com
```

```
rixCloud云加速
正在准备启动rixCloud 云加速插件修复功能（适用于9017及以上固件版本）
你的极路由硬件版本为 HC5661
Removing package pdnsd from root...
Using cached list /var/opkg-lists/barrier_breaker.
Installing pdnsd (1.2.9a-par-20150104) to root...
Downloading http://upgradeipk.ikcd.net/upgrade_file/ralink-HC5661/0.9018.1.11727s/packages/pdnsd_1.2.9a-par-20150104_ralink.ipk.
Configuring pdnsd.
[修复完成！]
```



rixCloud
https://rixcloud.com

附：SeryoVPN服务在杭州的测试速度超过20MB/S，所用节点为日本准独享线路





rixCloud
https://rixcloud.com



服务器记录(local:1080 Version3.7.4.1)

ID	服务器(截图注意打码)	开关	连接	延迟	下载速度	历史最高	上传流量	下载流量	实际下载	出错比例	错误	超时
0	IDCF 2 (kanc...		26	78	2.4818M	27.6593M	1.5658M	384.7932M	384.7818M	0%	0	0

本文由 Zero 创作，采用 知识共享署名 4.0 国际许可协议进行许可。
可自由转载、引用，但需署名作者且注明文章出处。

路由器

发表新评论

称呼 *

电子邮箱 *

网址(http://)

在这里输入你的评论(Ctrl/Cmd+Enter也可以提交)...

提交评论



Theme is [Lpisme](#) by Chakhsu / Powered by Typecho

© 2016 rixCloud