


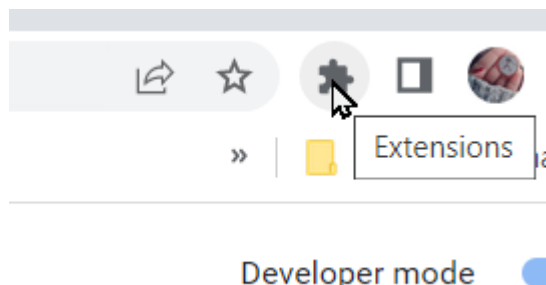
INSTALLATION

0- Activer **Developer mode** (en haut à droite)

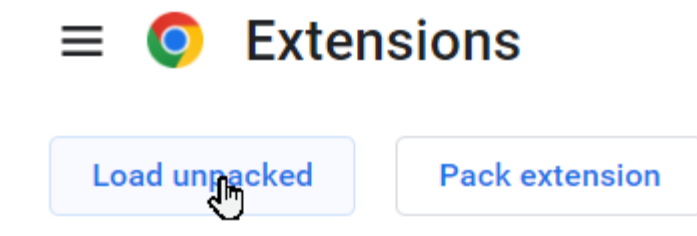
Developer mode 

1- Ouvrir **Google Chrome** (ne fonctionne qu'avec Chrome)

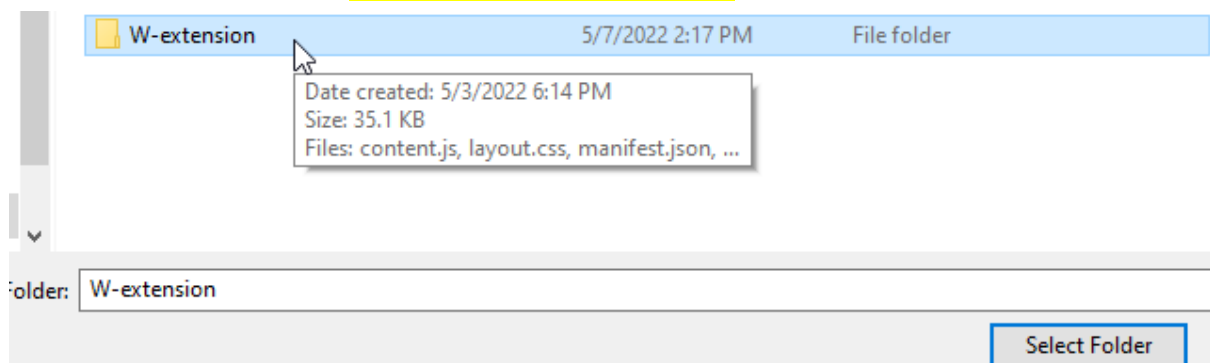
2- Cliquer sur **"Extensions" > "Manage Extensions"** (aussi trouvable via menu Chrome)



3- En haut à gauche, cliquer sur **"Load Unpacked"**



4- Sélectionner le **dossier W-extension**



DESINSTALLATION

1- Revenir dans "Extensions" > "Manage Extensions" et cliquer sur "Remove"

