

Cronograma



Vídeo de Explicação

Objetivo do Encontro: Os alunos precisam conhecer sobre as regras do curso, sobre um overview de ponta a ponta da formação, interagir com seus grupos e ver exemplos do dia a dia do programador e o que ele pode enfrentar na sua rotina.

Elementos: Apresentação do Curso e Dinâmica Quebra Gelo

Esta aula seguirá as seguintes **etapas**:

Atividade	Início	Duração	Fim
Boas vindas + Apresentação do Consultor + Agenda	9:00	00:10:00	9:10
Alinhamento de Expectativa + Envio formulário de compliance	9:10	00:30:00	9:40
Dinâmica Quebra Gelo	9:40	00:35:00	10:15
Intervalo (Break)	10:15	00:15:00	10:30
Sobre o curso + Regras do Curso	10:30	00:40:00	11:10
Roda de Conversa	11:10	1:00:00	12:10
Encerramento e Pesquisa de Satisfação	12:10	00:10:00	12:20
Dúvidas e discussões	12:20	00:30:00	12:50



formação em tecnologia

TECH02 - AULA 1



Consultor

Vitor Hugo Migoto



Engineering Coordinator @ Escola DNC

- Desenvolvedor Full Stack
- Mestre em Ciências e Tecnologias
Espaciais pelo ITA





TECH

COMEÇOU!!

Bora compartilhar!! Poste um stories e marque:

@escoladnc

@lucas.rana

AGENDA AULA AO VIVO #1

09h às 13h

- Boas-Vindas
- Alinhamento de Expectativas
- Dinâmica Quebra Gelo
- Sobre o Curso
- Roda de Conversa





Alinhamento de Expectativas



Carga horária **longa!** → 10 meses de curso



Encontros → **Prática** dos conhecimentos vistos nas aulas online



Vocês terão acesso aos slides no **final da aula**



Enviem as suas dúvidas no chat do Zoom ou no canal do Slack!



Teremos momentos específicos para tirar dúvidas ao vivo



Os microfones ficam **mudos** na explicação e câmera sempre **ligada** =D



Pilares #Hardwork

- Objetivo Claro
- Sorriso no rosto
- Colaboração
- Curtindo o processo
- Dedicação
- Sem vitimismo
- Preparação
- Overdelivery

Como lido com o curso

- Modelo Hardwork! **Adaptado** ao seu estilo
- Saiba ouvir feedback
- Feedback não tem réplica
- As aulas são o começo > Importante é o que você faz depois.



ANTES DE COMEÇARMOS...

IMPORTANTE!

É extremamente importante o
preenchimento do

Formulário de Confidencialidade!

Preencham **agora!**

formação em
tecnologia 

DINÂMICA INTEGRADORA



Dinâmica Quebra Gelo

Nome | Faculdade | Curso

Empresa | Objetivo | Curiosidade



GRUPOS ALEATÓRIOS
DE 5 A 6 PESSOAS



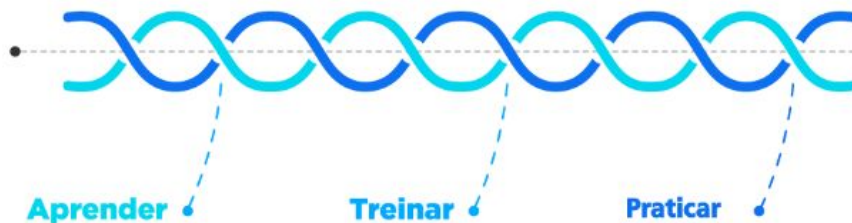
20 minutos

formação em
tecnologia 

SOBRE O CURSO

Elementos da Formação

Hard Skill
Soft Skill



Mercado



Aprender

Conteúdo expositivo
disponibilizado durante a
semana

35 a 40 minutos de
estudo diário



Treinar

Aulas ao vivo com
dinâmicas integrativas

Sábado às 9h



Praticar

Projeto prático em uma
empresa parceira DNC

5h de
comprometimento
semanal



Mentoria

Direcionamento de carreira

1h por semana



Rotina do Aluno

DOM	SEG	TER	QUA	QUI	SEX	SÁB
30	31	01	02	03	04	05
Aula Online	Projeto Prático Aula Online	Projeto Prático Aula Online	Mentoria de Carreira Projeto Prático Aula Online	Projeto Prático Aula Online	Entrega de Atividade Projeto Prático Aula Online	Encontro Ao Vivo
06	07	08	09	10	11	12
	Projeto Prático Aula Online	Projeto Prático Aula Online	Mentoria de Carreira Projeto Prático Aula Online	Projeto Prático Aula Online	Projeto Prático Aula Online	Aula Online
13	14	15	16	17	18	19
Aula Online	Projeto Prático Aula Online	Projeto Prático Aula Online	Mentoria de Carreira Projeto Prático Aula Online	Projeto Prático Aula Online	Entrega de Atividade Projeto Prático Aula Online	Encontro Ao Vivo
20	21	22	23	24	25	26
	Projeto Prático Aula Online	Projeto Prático Aula Online	Mentoria de Carreira Projeto Prático Aula Online	Projeto Prático Aula Online	Projeto Prático Aula Online	Aula Online
27	28	29	30	01	02	03
Aula Online	Projeto Prático Aula Online	Projeto Prático Aula Online	Mentoria de Carreira Projeto Prático Aula Online	Projeto Prático Aula Online	Entrega de Atividade Projeto Prático Aula Online	Encontro Ao Vivo

Aulas Gravadas

Dedicação diária para estudar os conteúdos gravados no seu ritmo.

Projeto Prático

Uma hora por dia para realizar desafios e o projeto prático, gerando resultado em uma empresa parceira.

Entrega de atividade

Entregas das atividades individuais e em grupo.

Aulas Ao Vivo (EAD)

Aos finais de semana, para colocar a mão na massa de tudo que foi aprendido nas Aulas Gravadas.

Mentorias de Carreira

Direcionamento de carreira e mentorias em grupo, com duração de uma hora a cada semana, para preparar os alunos à alcançar seus objetivos profissionais.

Dev = Tech & Produto & Qualidade



200H
AULAS GRAVADAS
190H
PROJETO PRÁTICO
80H
AULAS AO VIVO (EAD)
50H
MENTORIAS
ABERTAS



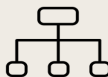
- ✓ **Dev bom pensa antes de codar.**
Sabe testar suas aplicações e mostrar o domínio do que está fazendo nas reuniões de time.
- ✓ **Você vai criar um sistema do zero e resolver o problema real de uma empresa.**
Esse não é mais um curso para replicar a tela do Netflix.
- ✓ **Fundamentos da Tecnologia:**



Problema



Design



Arquitetura



Programar



Produto

Estrutura



AV = Aulas ao Vivo (EAD) aos Sábados de meio período



AG = Aulas Gravadas + Mentorias + Provas + Exercícios + Projeto

Ciclo 1 - Introdutório (3 meses)



Ciclo 2 - Intermediário (3,5 meses)



Ciclo 3 - Avançado (3,5 meses)



Ciclo 1 - Fundamentos

Desenvolvedor Front-End Jr.

Base necessária para realizar o desenvolvimento front-end de um produto, sua interface, funcionalidades de ponta a ponta e estar apto a se candidatar às primeiras vagas de Front-end Júnior.

Ciclo 2 - Aprofundamento

Desenvolvedor Back-End Jr.

Chegou a hora de se capacitar e desenvolver um produto completo, de ponta a ponta, usando back-end e banco de dados e estar apto a se candidatar à vagas back-end jr.

Ciclo 3 - Desenvolvimento do Projeto

No ciclo final, será realizado um projeto prático com uma empresa parceira DNC e você estará à um passo de se formar em:

Desenvolvedor Full Stack



Framework DNC



**Experiência
Profissional**

#1

Identificando o problema

Nesta fase vocês devem encontrar uma dor de negócio, validar as personas, entender as necessidades e mapear o mercado.

#2

Ideação e Prototipagem

Momento de idealizar o produto e desenvolver protótipos de soluções para validar as hipóteses.

#3

Arquitetando o Sistema

A partir da definição, é o momento de arquitetar o sistema definindo suas funcionalidades de acordo com as necessidades.

#4

MVP

Hora de desenvolver e colocar a mão na massa estruturando um MVP e testando seu desenvolvimento com testes unitários.

#5

Implementação

Momento de arquitetar com alto nível e aplicar boas práticas para o desenvolvimento do código.

#6

Implantação - Deploy

Garantir a implantação do modelo desenvolvido e o fácil acesso do cliente.



Certificados

- 01 Desenvolvimento Web com HTML e CSS
- 02 Versionamento de Código - Git
- 03 Scrum - Gestão de Projetos Ágeis
- 04 Introdução a Javascript e Lógica de Programação
- 05 Javascript Avançado
- 06 Teste de Front-end
- 07 Experiência do Usuário e Prototipação de Interface
- 08 SQL e MongoDB
- 09 Desenvolvimento de API com Node.JS
- 10 Introdução a Desenvolvimento Guiado por Testes - TDD
- 11 Técnicas de Apresentação
- 12 Preparação de Carreira
- 13 Web Development Full Stack

+13

Certificações

+2 certificados de formatura de
ciclos básico e intermediário

Consultores



Tarcísio Philips
Head of
Technology



Victor Caetano
Engineer
Manager



Silas Vergilio
Sênior Front-End



João Oliveira
Back-End
Engineer



Mariana da Matta
Product Designer



Vitor Migoto
Engineering
Coordinator



Gabriel Salvador
Desenvolvedor
Front-End



Felipe Borges
Tech Lead




Vitor Esteves
Sênior Software Engineer



Quem vai te ajudar?



Suporte Slack



Gabrielle Batista
12 9 99784-4433

Online das 9h às 18h
segunda a sexta-feira
Dúvidas gerais e de projetos.

Sucesso Profissional



Ana Carvalho
12 9 97353677

Online das 9h às 18h
segunda a sexta-feira
Planejamento, roadmap e growth de carreira e
processos seletivos.

Dúvidas Teóricas



Disponível no Slack

Online das 9h às 18h
segunda a sexta-feira
Dúvidas técnicas sobre o conteúdo.



HORA DE DAR UMA

PAUSA

[15 minutos]

formação em
tecnologia 

REGRAS

Sistema de Avaliação

Item	Nota Máxima (UN)	Quantidade	Total
Atividades Individuais	200	20	4.000
Certificados Intermediários	100	12	1.200
Atividades em Grupo	250	7	1.750
Presença nas Aulas ao Vivo	100	21	2.100
Banca	1.000	1	1.000
TOTAL			10.050

Toda dedicação é recompensada!

Por isso, seu comprometimento ganhará pontos em um ranking!

#queosjogoscomecem

**Atividades
(Individuais/Em Grupo)**

Valem pontos no ranking se entregue até **23h59** de sexta pré-encontro.

Sistema de Avaliação

PROVAS

- **Nota de corte:** 70% de acerto para concluir e receber as certificações.
- Cada certificação vale **100 pontos** no Ranking - **Tirou o certificado? Ganha 100 pontos.**
- As provas de certificação **não são eliminatórias** e podem ser refeitas, a nova tentativa é liberada automaticamente depois de 7 dias (no mesmo horário).

**Não existe um limite de tentativas para realizar as provas dos certificados durante o curso, você pode tentar quantas vezes for necessário até que consiga emitir seu certificado!*

TAREFAS INDIVIDUAIS

- **Não** possuem cunho eliminatório e **não** são obrigatórias.
- Valem até **200 pontos no ranking** como uma retribuição a **dedicação do aluno**. Os pontos variam com a quantidade de acertos, ou seja, conforme o desempenho na atividade.
- Os lembretes são enviados apenas na semana de entrega.
- Não é permitido cópia, caso seja feito, todas as atividades iguais serão **zeradas**.
- Apenas a **primeira submissão** é considerada para correção e nota.
- Os gabaritos são liberados na **Segunda-feira após o fechamento do período de aulas gravadas** e da aula ao vivo.

**O prazo máximo de entrega para compor nota no ranking é Sexta-feira 23h59 antes da próxima aula ao vivo.*



Regras

Certificados

Critérios de formatura em cada ciclo:

1 Desenvolvedor Front-End

- 25% presença encontros ao vivo (mín 6 aulas)
- Projeto com nota $\geq 70\%$

2 Desenvolvedor Back-End

- 45% presença encontros ao vivo (mín 10 aulas)
- Projeto com nota $\geq 70\%$

3 Desenvolvedor Full Stack

- 75% presença encontros ao vivo (mín 16 aulas)
- Projeto com nota $\geq 70\%$
- Ter apresentado na banca
- Entregue 100% das atividades em grupo
- Responder a pesquisa de satisfação

Desligamento

- Para não ocorrer o desligamento do curso, é necessário cumprir os critérios de formatura em cada ciclo.
- Caso você não se forme no ciclo, você terá até o próximo ciclo para cumprir todos os requisitos e tirar todas as certificações.
- Se não, será desligado(a) e direcionado(a) para concluir na próxima turma.

formação em
tecnologia 

RODA DE CONVERSA



apresenta

RODA DE CONVERSA

O dia a dia de um programador.

formação em
tecnologia



Vitor Migoto

Engineering Coordinator
@ DNC



Deyvid Nascimento

Back-end Specialist
@ Clicksign



Matheus Benites

Front-End Software Engineer
@ NuOrder

formação em
tecnologia 

ÚLTIMAS PALAVRAS

Próximos Passos



- O primeiro período de aulas online estará disponível **11/02 (hoje)**.
- Participem das mentorias semanais (canal **#03-comunicados-mentoria**).
Próximas mentorias: 23/02 e 02/03.
- Próxima aula ao vivo → **25/02 (sábado)**.
- **AVISO 1:** O envio dos kits dos alunos será feito **a partir do dia 24/02**.
- **AVISO 2:** não esqueçam de preencher o **Formulário de Confidencialidade** para que vocês possam ser alocados num projeto.
Prazo: **Hoje!**

PESQUISA DE SATISFAÇÃO

Para ter acesso aos slides do curso, preencha a pesquisa que se encontra no link abaixo:

[AULA AO VIVO 1] PESQUISA DE SATISFAÇÃO

formação em
tecnologia



©Escola DNC. Todos os direitos reservados.

OBRIGADO!

Qualquer dúvida entre em contato com
nosso time de suporte!

Fale conosco:
Suporte DNC → 12 9 99784-4433



Tirando dúvidas



PARTE 1

Perguntas no chat

PARTE 2

Levante a mão