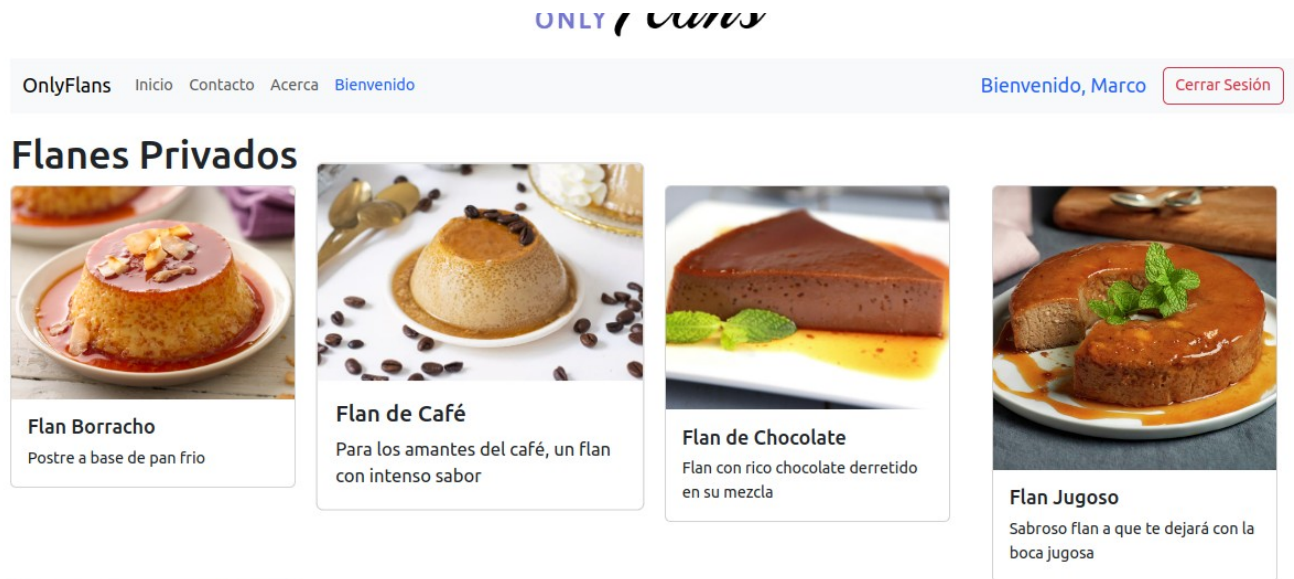


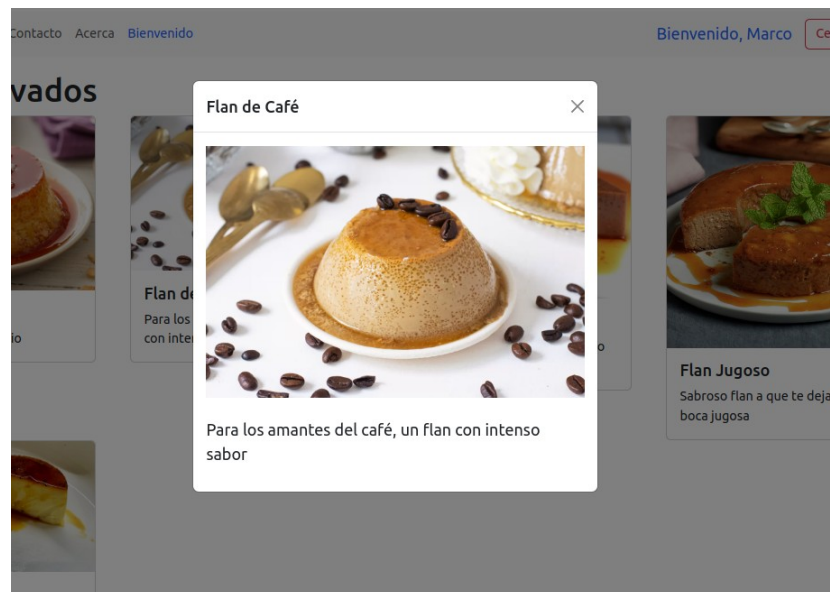
## Hito 5

1) Presentar puntos del último requerimiento del Hito 4

a) Se agregó un efecto hover a las card:



b) Se agregó un modal para las card de index.html y de welcome.html



C) Se creó funcionalidades para registro de usuarios:

## Regístrate

username:

Nombre:

Email:

Ingrese contraseña:

Repita contraseña:

[Registrarse](#)

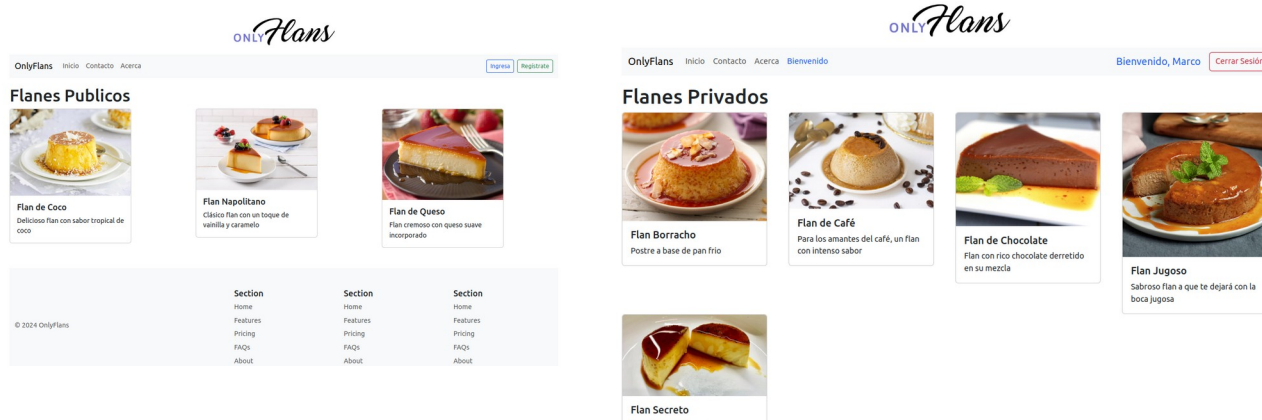
```
class RegisterView(View):
    def dispatch(self, *args, **kwargs):
        return super().dispatch(*args, **kwargs)

    def post(self, request):
        username = request.POST['username']
        first_name = request.POST['first_name']
        email = request.POST['email']
        password = request.POST['password']
        pass_confirm = request.POST['password_repeat']
        crear = crear_usuario(request, username, first_name, email, password, pass_confirm)
        if crear:
            return redirect('login')
        # Si hay errores, mantiene los datos ingresados en el formulario
        return render(request, 'registration/register.html', {
            'username': username,
            'first_name': first_name,
            'email': email,
        })

    def get(self, request):
        return render(request, 'registration/register.html')
```

2) Ejecutar servidor y demostrar funcionalidad del sitio web a los otros estudiantes.

Se demostró la funcionalidad a todos los estudiantes. Adjunto pantallazos:



3) Demostrar funcionalidad personalizada añadida, explicando tanto porque se agregó esa funcionalidad y porqué se personalizó el diseño de la manera en que se hizo.

Se realizaron tres funcionalidades adicionales:

a) **Hover a las card de toda la página:** Esto permite dar una experiencia más dinámica a las páginas. Se usó css. La evidencia se puede ver en las imágenes de las pregunta 1

b) **Modal a las card de index.html y de welcome.html:** Se aplicó modal a las card para que se pueda mostrar información relevante de forma selectiva. Se usó el modal según Bootstrap 5

c) **Se creó toda la funcionalidad para registrar usuarios con username, first\_name y password:** Se creó esta funcionalidad para que los usuarios no esperen al administrador que los cree, sino lo puedan hacer por sus propios medios.