

Relatório de Vendas Considerando Produtos e Segmento



Ano, Mês

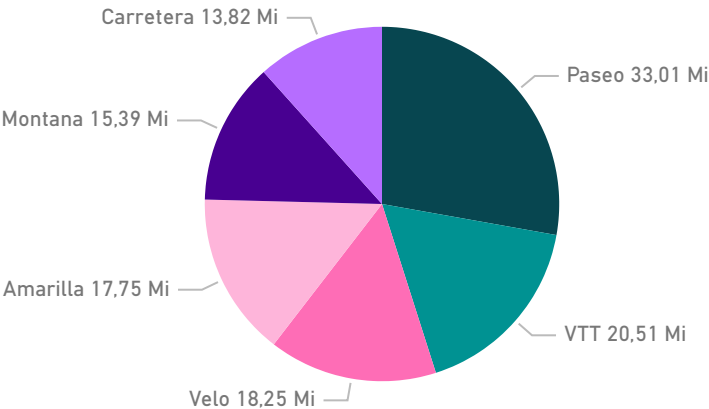
2013

- janeiro
- fevereiro
- março
- abril
- maio
- junho
- julho
- agosto
- setembro
- outubro
- novembro
- dezembro

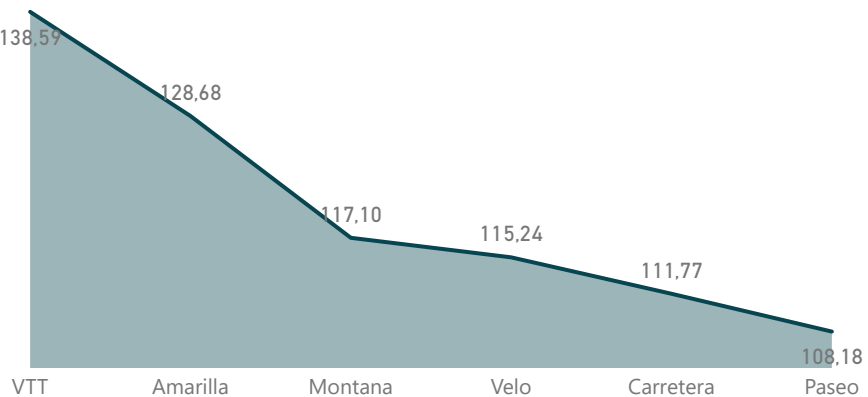
2014

- janeiro
- fevereiro
- março
- abril
- maio
- junho
- julho
- agosto
- setembro
- outubro
- novembro
- dezembro

Total de Vendas Por Produto



Média de Preço Por Produto



Total de Vendas por Segmento

Segment CHANNEL PARTNERS ENTERPRISE GOVERNMENT MIDMARKET SMALL BUSINESS

5 Mi

0 Mi

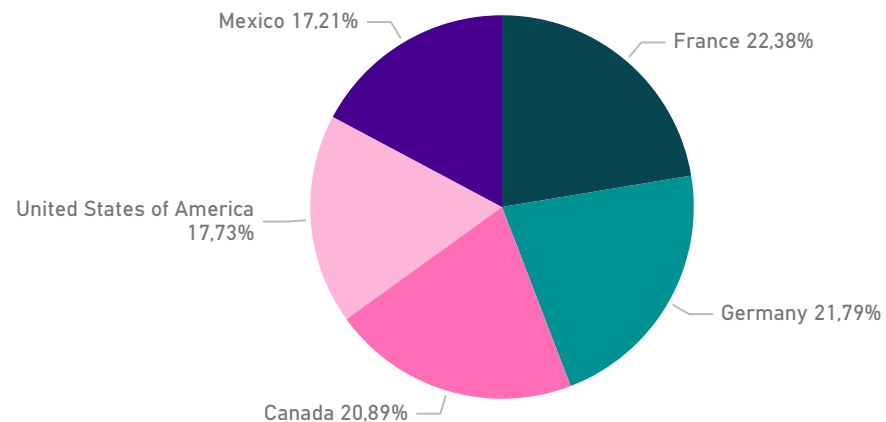
2013 setembro 2013 outubro 2013 novembro 2013 dezembro 2014 janeiro 2014 fevereiro 2014 março 2014 abril 2014 maio 2014 junho 2014 julho 2014 agosto 2014 setembro 2014 outubro 2014 novembro 2014 dezembro



Relatório de Vendas Considerando Países e Lucro



Lucro Por País



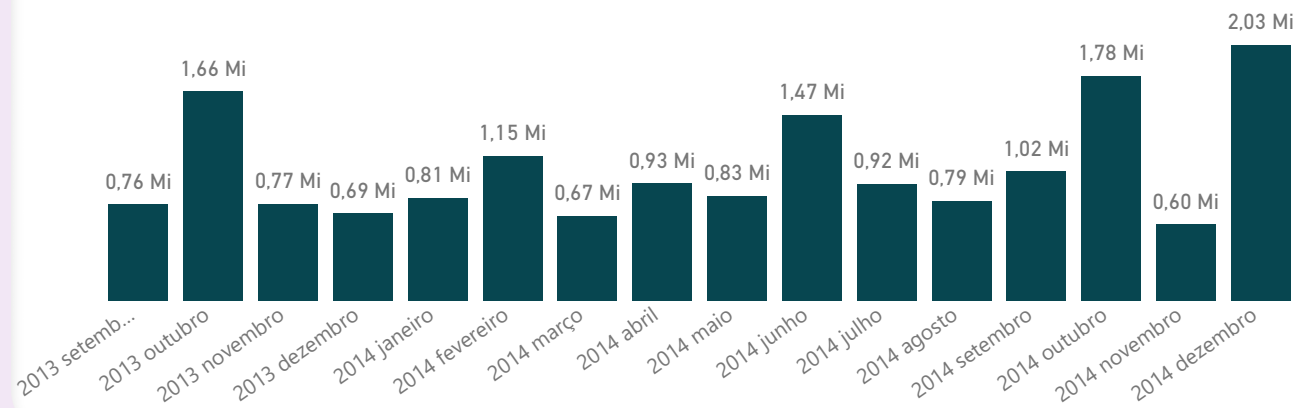
Soma de Vendas

118,73 Mi

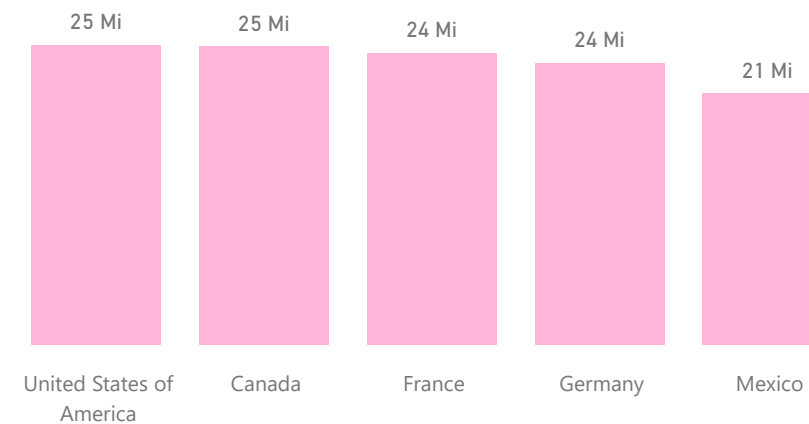
Soma de Unidades Vendidas

1 Mi

Soma de Lucro por período



Soma de Vendas Por País





Distribuição de Lucro, Vendas e Unidades vendidas por país e segmento

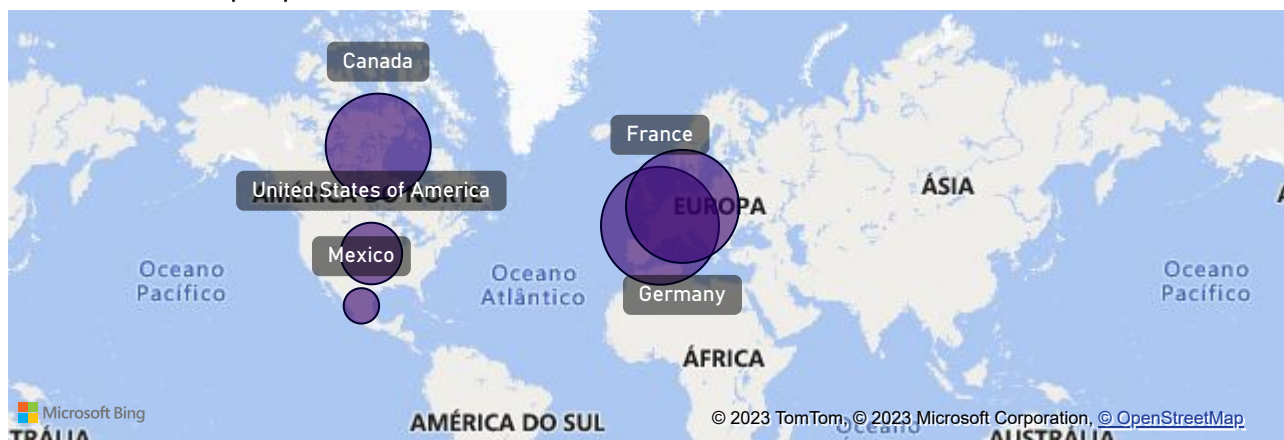
Vendas e Unidades Vendidas por País



Filtro por País

Canada	Mexico
France	United States of America
Germany	

Soma de Lucro por período



Soma de Lucro por Segmento

