









CreditSmart - Sistema de Gestión de Solicitudes de Crédito

S20 - EA1: Diseño de Interfaces Web – CreditSmart

FinTech Solutions S.A.S te ha contratado para desarrollar CreditSmart, una plataforma web que permite a los usuarios consultar opciones de crédito disponibles, simular préstamos y solicitar créditos en línea.







Información a Gestionar por Solicitud de Crédito:

-  Nombre del producto (Crédito Personal, Crédito Vehículo, Crédito Vivienda, etc.)
-  Descripción (características y beneficios del crédito)
-  Monto mínimo (Ej: \$1.000.000)
-  Monto máximo (Ej: \$50.000.000)
-  Tasa de interés (% anual)
-  Plazo máximo (en meses)
-  Requisitos (Edad mínima, documentos, etc.)
-  Imagen representativa (logo del tipo de crédito)






Páginas Requeridas:

1. Inicio - Catálogo de Créditos

Muestra todos los productos crediticios disponibles en cards con:

-  Imagen/icono del tipo de crédito
-  Nombre del producto
-  Tasa de interés destacada
-  Monto disponible (desde - hasta)
-  Plazo máximo
-  Botón Ver detalles o Solicitar

Datos de ejemplo (al menos 5 productos):

-  Crédito Libre Inversión
-  Crédito Vehículo
-  Crédito Vivienda
-  Crédito Educativo
-  Crédito Empresarial

Nota: Los datos deben ser fijos en esta actividad.

2. **Simulador de Crédito**, permite a los usuarios:

- 🚦 Buscar créditos por nombre del producto
- 🚦 Filtrar por rango de monto (usando rangos predefinidos)
- 🚦 Ver los resultados filtrados

Muestra los mismos cards de la página de inicio, pero filtrados según los criterios de búsqueda.

Nota: Los datos son **estáticos**. La búsqueda y filtros son solo visuales (sin funcionalidad real en esta actividad).

3. Solicitar Crédito

Formulario con los siguientes campos:

Datos personales

- 🚦 Nombre completo (input text)
- 🚦 Cédula (input number)
- 🚦 Email (input email)
- 🚦 Teléfono (input tel)

Datos del Crédito:

- 🚦 Tipo de crédito (select - debe mostrar los productos disponibles)
- 🚦 Monto solicitado (input number)
- 🚦 Plazo en meses (select: 12, 24, 36, 48, 60)
- 🚦 Destino del crédito (textarea)

Datos Laborales

- 🚦 Empresa donde trabaja (input text)
- 🚦 Cargo (input text)
- 🚦 Ingresos mensuales (input number)

Botones:

- 🚦 Enviar Solicitud
- 🚦 Limpiar Formulario

Nota: El formulario **no necesita funcionar** en esta actividad, solo el diseño.