



Requisitos para la aplicación móvil Urban.Lunch

Urban.Lunch es una aplicación para personalizar comidas de negocios de diferentes restaurantes de la ciudad.

A la gente le gustan diferentes tipos de comida, pero los restaurantes suelen ofrecer un solo tipo de gastronomía; por lo tanto, las comidas de negocios que se piden en estos restaurantes pueden resultar monótonas. Nuestra aplicación podrá proporcionar una variedad de alimentos en una comida de negocios, así que puedes combinar gazpacho, sushi y mousse de mango con chía en un solo pedido. Todo esto se puede hacer con solo unos pocos clics, y el pedido completo estará disponible en una cómoda ubicación.

El proceso es lo más sencillo posible:

1. El usuario o usuaria selecciona el punto de recogida.
2. Selecciona platillos de la lista.
3. Confirma el pedido.

Posteriormente, las partes individuales del pedido se envían a los restaurantes para que las cocinen, y nuestros repartidores preparan estos pedidos para el punto de recogida y los empaquetan cuidadosamente. Cuando el pedido está listo para ser recogido, el cliente llega al punto de recogida, paga y recibe el pedido.

Diseños de aplicaciones en Figma.

1. Selección del punto de recogida

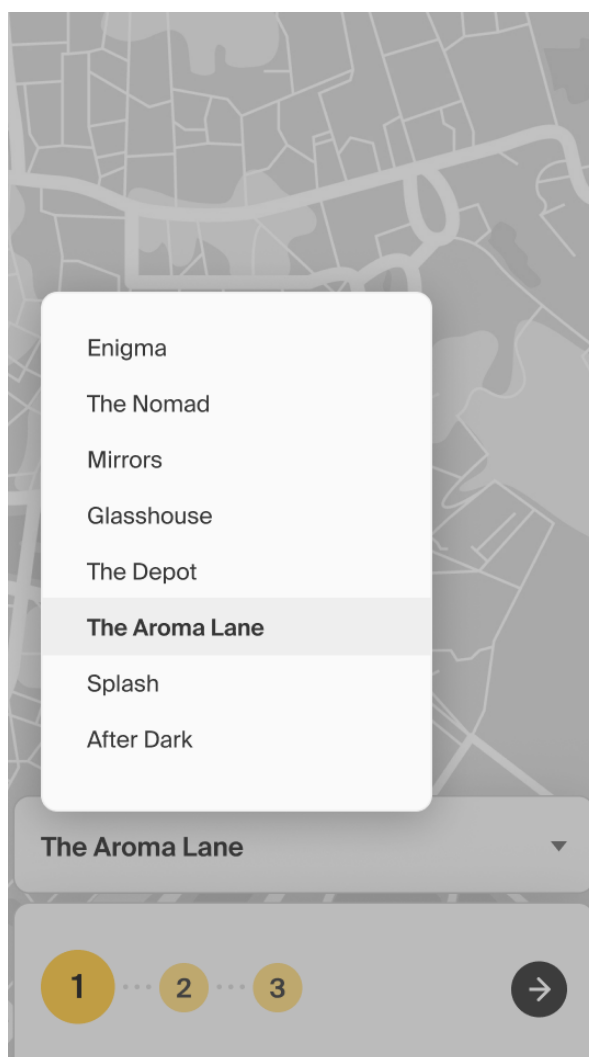
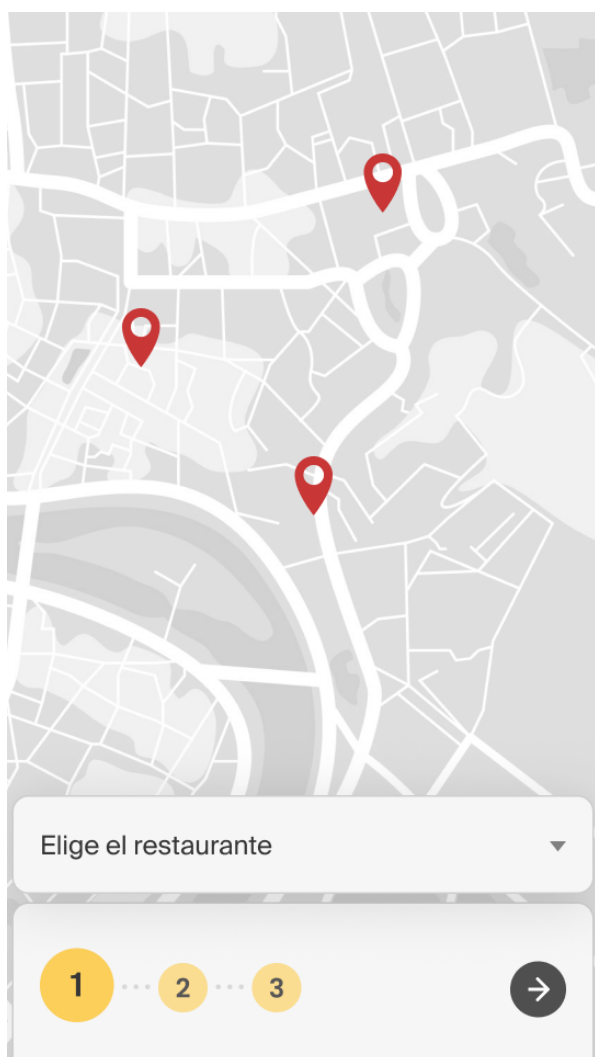
Esta pantalla se muestra por defecto si el usuario o usuaria no tiene un pedido realizado.

La pantalla consta de un mapa con restaurantes marcados, una lista desplegable y un pie de página.

El mapa muestra los puntos de recogida de pedidos. Ninguno de los puntos de recogida está seleccionado de forma predeterminada. Cuando tocas el punto de recogida, está en negro y se considera seleccionado. Un toque repetido en el punto de recogida cancela la selección. Tocar el punto de recogida cuando se selecciona otro punto de recogida cambia la selección al nuevo punto de recogida. Después de seleccionar un punto de recogida, se muestra su nombre en el pie de página.

La lista desplegable contiene una lista de puntos de recogida; cuando seleccionas un elemento de la lista, este se selecciona en el mapa y se considera seleccionado.

El pie de página muestra el progreso del pedido. Ahora el progreso está en el nivel 1. El botón Siguiente (círculo gris oscuro con una flecha blanca a la derecha) está inactivo si no se selecciona ningún punto de recogida. Después de seleccionar el elemento, el botón se activa. Tocar el botón Siguiente te llevará a la pantalla de selección de platillos.



2. Elección de platillos

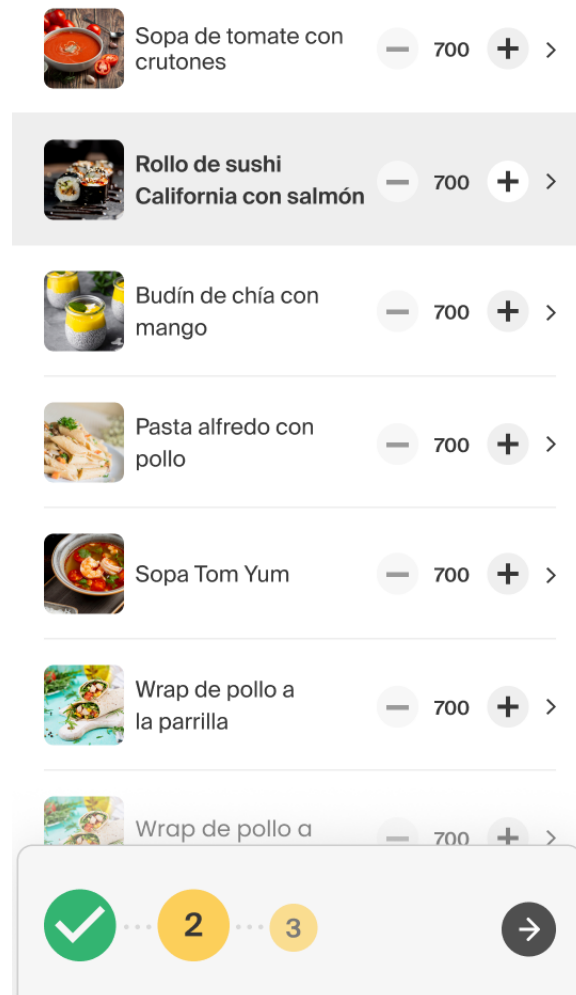
Lista de platillos

La pantalla consta de una lista de platillos y un pie de página.

La lista de platillos es una lista donde cada elemento contiene el nombre del platillo, los botones '+' e '-', un contador y una flecha. Tocar en cualquier área de la lista, excepto +, te lleva a la pantalla de detalles del platillo. Al hacer clic en +, el platillo se agrega a la lista de pedidos desde el restaurante más cercano

hasta el punto de recogida. Cuando hagas clic en el botón '-', se eliminará un elemento de la lista del pedido.

El progreso del pedido se muestra en el pie de página, el primer paso se marca como completado (en color) y el segundo paso se marca como en curso. En el pie de página también se encuentra el botón "Siguiente". El botón "Siguiente" está inactivo si no hay platillos en la lista de pedidos.



Detalles del platillo

Se puede acceder a esta pantalla desde la pantalla de lista de alimentos.

La pantalla consta de una descripción del platillo, el nombre del restaurante y un pie de página.



La descripción del platillo consta de una foto, una descripción general, la composición del platillo y el restaurante donde está disponible. A la izquierda del nombre de un platillo hay una flecha para regresar a la lista de platillos.

Al tocar el +, el platillo se agrega a la lista de pedidos.

El progreso del pedido se muestra en el pie de página, el primer paso se marca como completado (en color) y el segundo paso se marca como en curso. **El botón "Siguiente" se encuentra inactivo si no hay platillos en la lista de pedidos.**

3. Confirmación del pedido

La pantalla consta del nombre del punto de recogida y el botón "Atrás", la lista de platillos, el importe total, el tiempo estimado de entrega en el punto de recogida y el pie de página.

Pedido:

Ubicación:

The Aroma Lane

Pedido:

Budín de chía con mango
Pasta alfredo con pollo
3x
Sopa Tom Yum

Importe:

45 \$

✓

✓

3

Pedir

En la parte superior de la pantalla, puedes ver el nombre del punto de recogida.

La lista de platillos es solo una lista de sus nombres y el número de cada uno (si es más de 1), no contiene ninguna otra información sobre el platillo. **Si la lista es demasiado larga, puedes desplazarte por ella.**

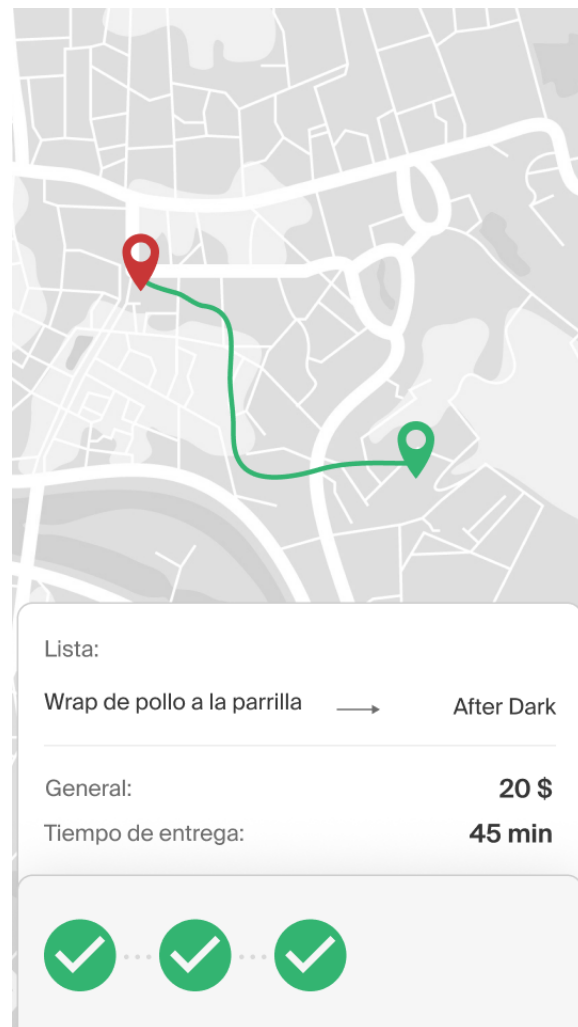
El importe total contiene el precio de todos los platillos preparados y la entrega.

El progreso del pedido se muestra en el pie de página, el primer y segundo paso se marcan como completados (en color) y el tercer paso se marca como en curso. También hay un botón "Pedir" en el pie de página. Un toque en el botón "Pedir" lleva al usuario o usuaria a la pantalla de seguimiento de pedidos.

4. Pantalla de seguimiento de pedidos. Recogida de pedidos

Para acceder a la pantalla de recogida de pedidos hay que pulsar el botón "Pedir" al confirmar el pedido.

La pantalla consta de un mapa, lista de platillos, importe total, dirección y temporizador. En la versión de prueba de la aplicación, el temporizador siempre está configurado en 15 segundos.



El mapa muestra el punto de recogida desde el que puedes recoger tu pedido, los restaurantes donde se preparan los platillos y las rutas desde los restaurantes hasta el punto de recogida, mostrando el costo de todos los platillos pedidos en el restaurante, el tiempo de preparación restante y el tiempo de entrega desde el restaurante hasta el punto de recogida. Cuando los platillos se entregan desde el restaurante hasta el punto de recogida, el punto de ese

restaurante y la ruta desde este hasta el punto de recogida desaparecen del mapa.

La lista muestra los platillos con los restaurantes desde donde se envían. La lista es informativa y al hacer clic en ella no sucede nada. Cuando el platillo se entrega en el punto de recogida, aparece una marca de verificación de color verde a la izquierda del mismo, lo que indica que el platillo está listo. **Si hay muchos elementos en la lista y no caben en la pantalla, puedes desplazarte por la lista.**

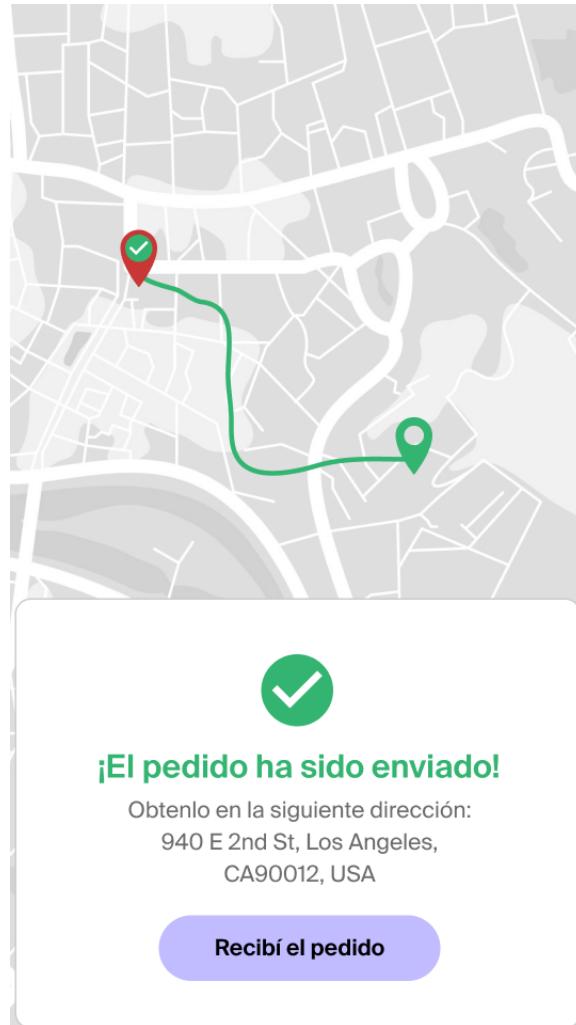
El importe total es el costo final de todos los platillos.

El temporizador muestra el tiempo que queda hasta que se recoja el pedido. Una vez entregados todos los platillos, el temporizador debe estar en cero, en ese momento se produce la transición a la pantalla "El pedido está listo".

5. El pedido ha sido entregado

El cambio a la pantalla "El pedido ha sido entregado" se hace de manera automática cuando el temporizador expira.

La pantalla consta de un mapa, una notificación y el botón "Recibí el pedido".



El mapa muestra el punto en el mapa donde se encuentra el punto de recogida deseado.

La notificación muestra un texto grande que indica que se puede recoger el pedido, la dirección del punto de recogida y una advertencia de que se debe recoger el pedido antes de que se enfríe.

El botón "Recibí el pedido" se encuentra debajo de la notificación. **Después de hacer clic en este botón, el pedido se considera completado, se lleva al usuario a la página de feedback y luego a seleccionar un punto de recogida para crear un nuevo pedido.**

Notificaciones de error

- Si no permites que la aplicación acceda a la geolocalización, aparece un mensaje de error.
- Si intentas hacer un pedido sin agregar ningún platillo, aparece un mensaje de error.

Cálculo de tiempo y costo.

Tiempo de preparación

#	Nombre	En qué restaurante	Tiempo de preparación, minutos
1	Sopa de tomate con crutones	The Aroma Lane	20
2	Rollo de sushi California con salmón	The Nomad	15
3	Budín de chía con mango	Enigma	5
4	Pasta alfredo con pollo	Splash	25
5	Sopa Tom Yum	The Nomad	40
6	Wrap de pollo a la parrilla	After Dark	15
7	Ñoquis con espinacas y parmesano	The Depot	25
8	Batatas fritas	Glasshouse	10
9	Ensalada de atún	Splash	20
10	Pastel de ciruela	Mirrors	5
11	Bocaditos de coliflor	Splash	15
12	Hamburguesa vegana de remolacha	Enigma	25
13	Brownie de chocolate	The Aroma Lane	5
14	Palitos de pan de ajo	After Dark	5
15	Jugo de naranja	The Depot	5

#	Nombre	En qué restaurante	Tiempo de preparación, minutos
16	Lasaña de carne	Glasshouse	45
17	Batido de arándanos, frambuesas y semillas de chía	The Nomad	10

Tiempos de preparación y entrega de todos los platillos de un restaurante en particular

Tiempo de entrega = tiempo máximo de preparación desde el pedido + tiempo de entrega desde el restaurante hasta el punto de recogida. Es decir, si en el restaurante se pidieron dos platillos con un tiempo de preparación de 10 y 40 minutos como parte del pedido actual, y el tiempo de entrega desde el restaurante hasta el punto de recogida es de 20 minutos, entonces el tiempo total de preparación y entrega será de 60 minutos. El tiempo de entrega se calcula automáticamente.

Tiempo de preparación del pedido

Se define como el tiempo máximo de preparación y entrega de todos los restaurantes. Es decir, si los platillos se pidieron en 3 restaurantes con un tiempo de preparación y entrega de 10, 20 y 45 minutos para todos los platillos, entonces el tiempo de preparación del pedido será de 45 minutos.

Costo de los platillos

#	Nombre	Precio, \$	En qué restaurante
1	Sopa de tomate con crutones	12	The Aroma Lane
2	Rollo de sushi California con salmón	30	The Nomad
3	Budín de chía con mango	15	Enigma
4	Pasta alfredo con pollo	24	Splash
5	Sopa Tom Yum	19	The Nomad

#	Nombre	Precio, \$	En qué restaurante
6	Wrap de pollo a la parrilla	10	After Dark
7	Ñoquis con espinacas y parmesano	17	The Depot
8	Batatas fritas	12	Glasshouse
9	Ensalada de atún	16	Splash
10	Pastel de ciruela	11	Mirrors
11	Bocaditos de coliflor	14	Splash
12	Hamburguesa vegana de remolacha	25	Enigma
13	Brownie de chocolate	15	The Aroma Lane
14	Palitos de pan de ajo	7	After Dark
15	Jugo de naranja	5	The Depot
16	Lasaña de carne	30	Glasshouse
17	Batido de arándanos, frambuesas y semillas de chía	8	The Nomad

Costo del pedido

Calculado como la suma del costo de todos los platillos pedidos.