



Psiconect

Índice

Introdução	03
A identidade	04
Variantes	05
Cores do projeto	07
Área de proteção	09
Usos incorretos	10
Tipografias	11

Introdução

O projeto

O projeto Psiconect é um site que disponibiliza a toda população informações sobre os transtornos mentais, explicando o que é cada um, falando quais as "ramificações", canais de ajuda de uma forma acessível.

Missão

Conscientizar a população sobre os transtornos mentais, retirando aos pouco o estigma sobre elas e possibilitar um diagnóstico mais rápido e formas de ajudar quem possui os transtornos.

Visão

Se tornar um site referência na busca de conhecimentos sobre os transtornos mentais, mostrar para os neuro-divergentes que eles possuem rede de apoio e facilitar a identificação para a população.

Valores

A honestidade e transparência para com a população, curiosidade de sempre querer saber mais e procurar sempre inovar onde é possível.

Psiconect



A identidade

Sua tipografia é autoral com base na fonte **Parisine Plus Std Bold** com a adaptação de suas bordas, tornando a tipografia mais amigável e receptiva. A união das letras simboliza a conexão que o site cria com as pessoas que o acessam e como as pessoas neurodivergentes se conectam com a sociedade a partir do momento que se conhecem mais.

Psiconect

Seu símbolo principal é a junção da letra P da fonte autoral e o um balão de conversa, trazendo a psicologia e a conversa para o foco.



Variantes

Versão preferencial

Psicorret

Versão negativa

Psiconect

Versão positiva

Psiconect

Cores do projeto

As cores principais escolhidas para o projeto foram cores leves e harmônicas, transmitindo calma e delicadeza e as cores secundárias são tons das mesmas cores porém com a saturação mais alta.

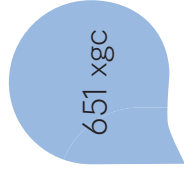
A cor azul foi escolhida pois está ligada ao setor da saúde e transmite calma.

A cor verde foi escolhida por remeter a natureza e a delicadeza.

E a cor amarelo foi escolhida por ser vinculado ao mês do setembro amarelo.

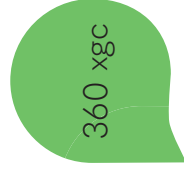
O conjunto das cores simbolizando o Brasil e valorizar esse projeto nacional que visa atender a todos os lugares.

Cores principais



651 xgc

RGB: 169, 194, 230
CMYK: 38, 18, 0, 0
HEX: #A9C2E6



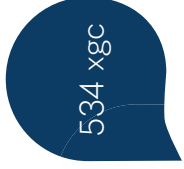
360 xgc

RGB: 121, 187, 87
CMYK: 50, 0, 80, 0
HEX: #79BB57




3935 xgc

RGB: 243, 231, 109
CMYK: 9, 2, 68, 0
HEX: #F3E76D



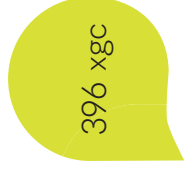
534 xgc

RGB: 23, 55, 95
CMYK: 100, 80, 35, 25
HEX: #17375F



2259 xgc

RGB: 3, 117, 52
CMYK: 89, 28, 100, 16
HEX: #037534



396 xgc

RGB: 224, 222, 19
CMYK: 19, 0, 93, 0
HEX: #E0DE13

Cores secundárias

Aplicação nas cores

Psiconect

Psiconect

Psiconect

Psiconect

Psiconect

Psiconect


Psiconect

Psiconect

Psiconect

Área de proteção

Para respeitar e a identidade não sofrer interferências, a área de proteção é referente ao tamanho do elemento de balão utilizado na identidade.



Usos incorretos



Mudar cores de aplicação

Psiconect

Mudar cores principais

Psiconect

Distorcer verticalmente

Psiconect

Distorcer horizontalmente

Psiconect

Lorem ipsum

Desrespeitar área de proteção

Psiconect

Rotacionar

Psiconect

Utilizar como marca d'água

Psiconect

Reduzir mais que permitido

Fontes

A tipografia institucional identifica e uniformiza os textos de peças de comunicação e promocionais do projeto.

Caso não seja o possível o uso das fontes citadas, recomenda-se utilizar a fonte Arial em documentos operacionais como em PowerPoint e mensagens de email eletrônico.

Aa
Parisine Plus STD Bold
Fonte de títulos

Aa
Quasimoda Semibold
Fonte de sub-títulos

Aa
Quasimoda Light
Fonte de corpo