

P2 - Projeto Web I

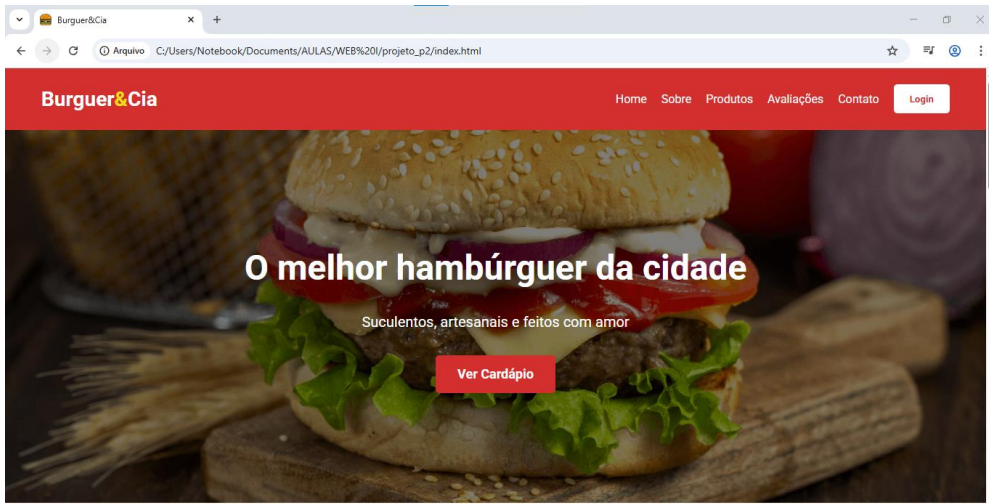
HTML / CSS / JAVASCRIPT

Desenvolver um **site** para uma empresa fictícia, com tema livre. O projeto será dividido em três páginas principais: **index**, **login** e **pedido**. Cada etapa deve seguir obrigatoriamente todos os requisitos abaixo.

1. Página Index (Página Inicial)

A página inicial deve conter as seguintes seções:

- **Home:** Apresentação da hamburgueria.
- **Sobre:** Informações sobre a empresa.
- **Produtos:** Três produtos em destaque, cada um com:
 - ✓ Imagem, Nome, Descrição e **Botão “Comprar”**
 - ✓ O botão *Comprar* deve redirecionar o usuário para a página de **Login**.
- **Avaliações:** Três avaliações de clientes fictícios.
- **Contato:**
 - ✓ Formulário de contato
 - ✓ Mapa de localização
 - ✓ Endereço, telefone e e-mail alinhados com redes sociais.
- **Rodapé**
 - ✓ Direitos autorais
 - ✓ Ícones de redes sociais.
- **Menu de navegação**
 - ✓ Links para as seções da página.
 - ✓ **Botão de Login:** leva para a página de Login.



O melhor hambúrguer da cidade

Suculentos, artesanais e feitos com amor

Ver Cardápio

Sobre Nós

Na Burguer&Cia, transformamos ingredientes frescos e de qualidade em experiências gastronômicas incríveis. Nosso compromisso é com sabor, carinho e atendimento que faz você se sentir em casa.

Produtos em Destaque



Cheeseburger Clássico

Delicioso hambúrguer com queijo cheddar, alface, tomate e nosso molho especial.

Comprar



Bacon Burger

Hambúrguer suculento com bacon crocante, queijo e cebola caramelizada.

Comprar



Veggie Burger

Opção vegetariana com hambúrguer de grão-de-bico, alface, tomate e molho especial.

Comprar

Avaliações de Clientes

"O melhor hambúrguer que já comi! Atendimento incrível."

- João Silva

"Ingredientes frescos e sabor que conquista! Recomendo para todos."

- Maria Oliveira

"Amei o Veggie Burger! Opção saudável sem perder o sabor."

- Lucas Pereira

Contato



Seu nome

Seu email

Sua mensagem

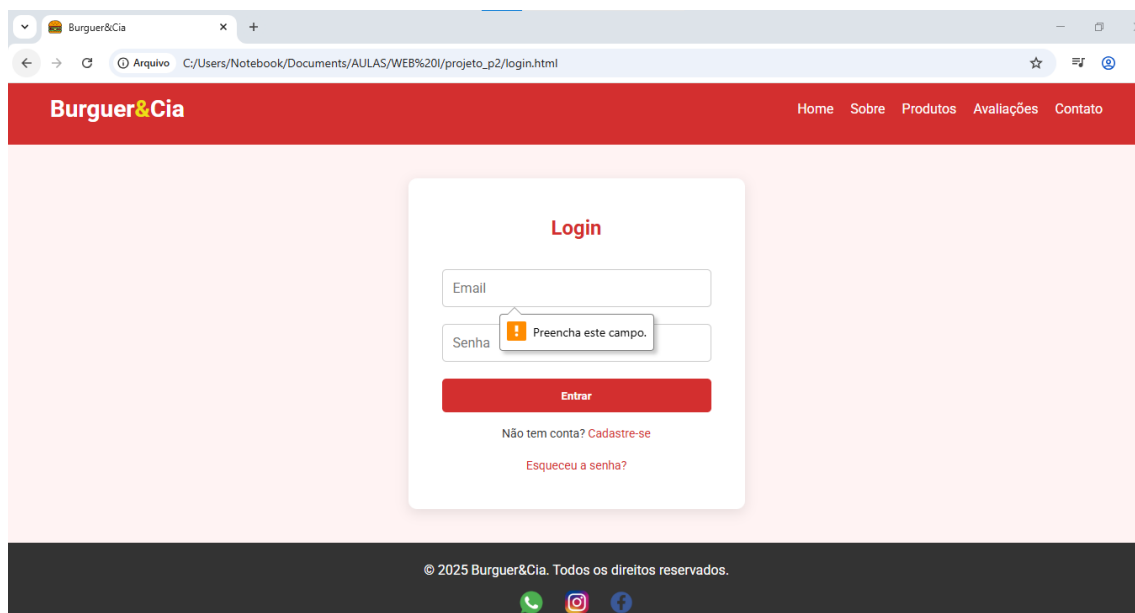
Enviar

Telefone: (11) 98765-4321
Email: contato@hamburgueriadelicia.com.br

2. Página de Login

A página de login deve conter:

- **Campos:**
 - ✓ Email
 - ✓ Senha
- **Validação Obrigatória:**
 - ✓ Se os campos estiverem vazios, **não permitir avançar**.
 - ✓ Mostrar mensagem alertando o usuário.
- **Regras de acesso:**
 - ✓ O login válido deve ser:
 - 🚦 **Usuário:** primeiro nome do aluno
 - 🚦 **Senha:** matrícula do aluno
 - ✓ Caso seja dupla:
 - 🚦 O sistema deve aceitar o nome e matrícula de **qualquer um dos dois integrantes**.
- **Após login bem-sucedido:**
 - ✓ Redirecionar para a página **pedido.html**.

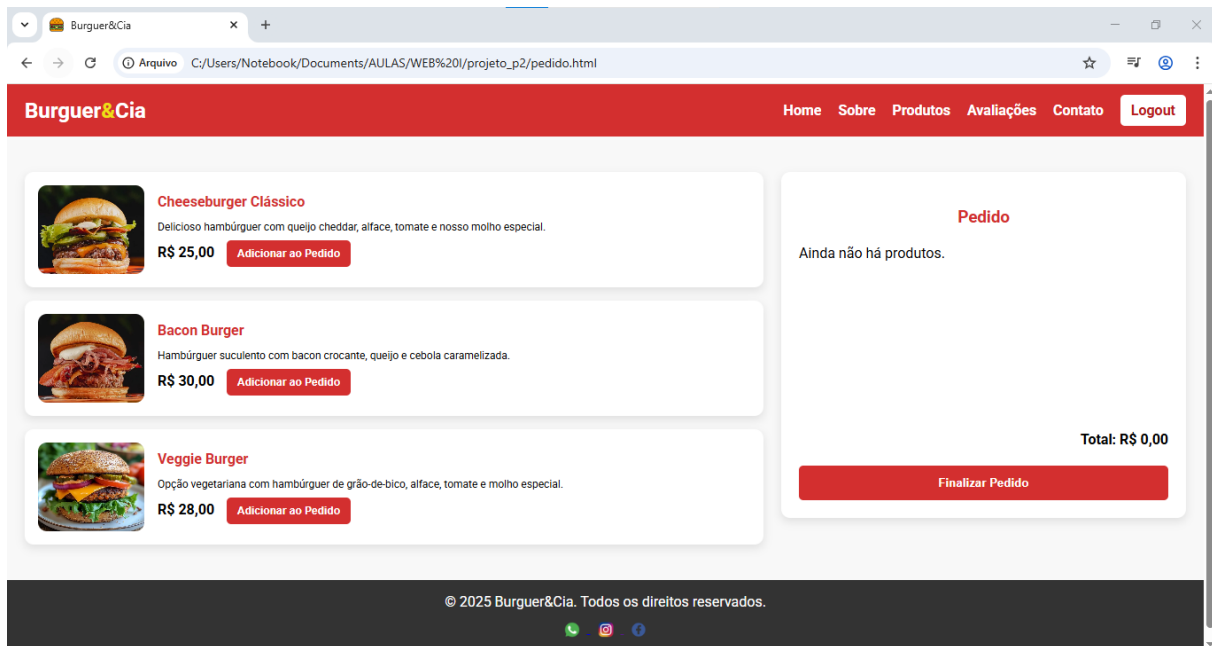


3. Página de Pedido (Carrinho de Compras)

Nesta página, devem existir dois blocos principais:

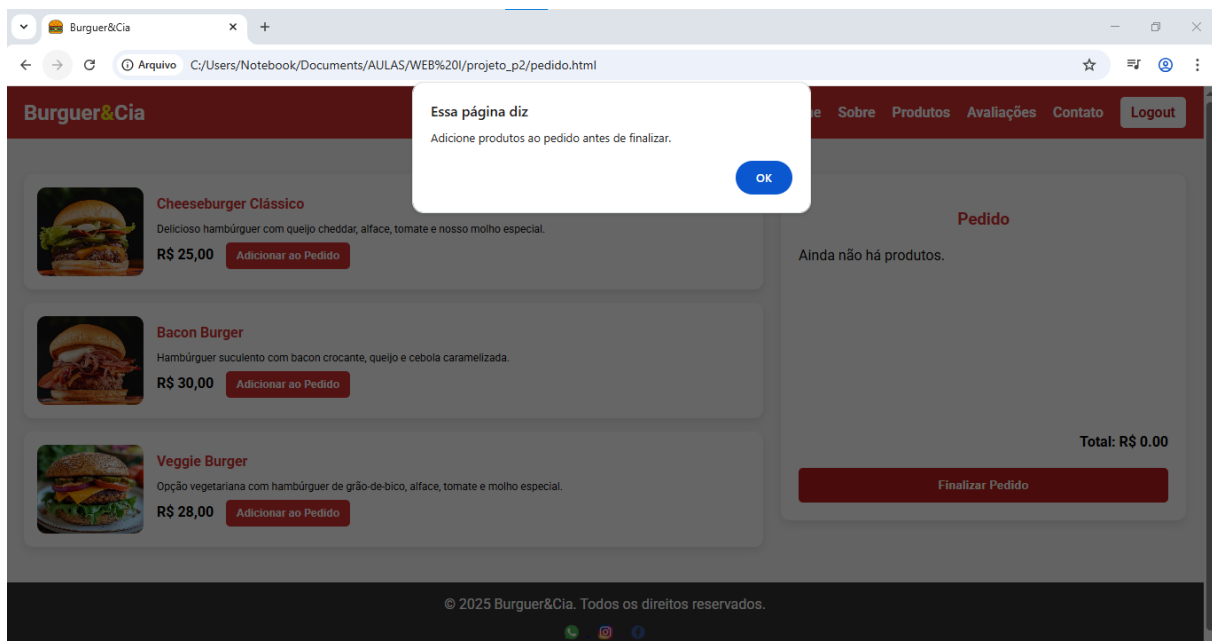
A) Lista de Produtos

- Exibir os mesmos três produtos do index, contendo, Nome, Imagem, Descrição, Preço e Botão Adicionar ao Pedido



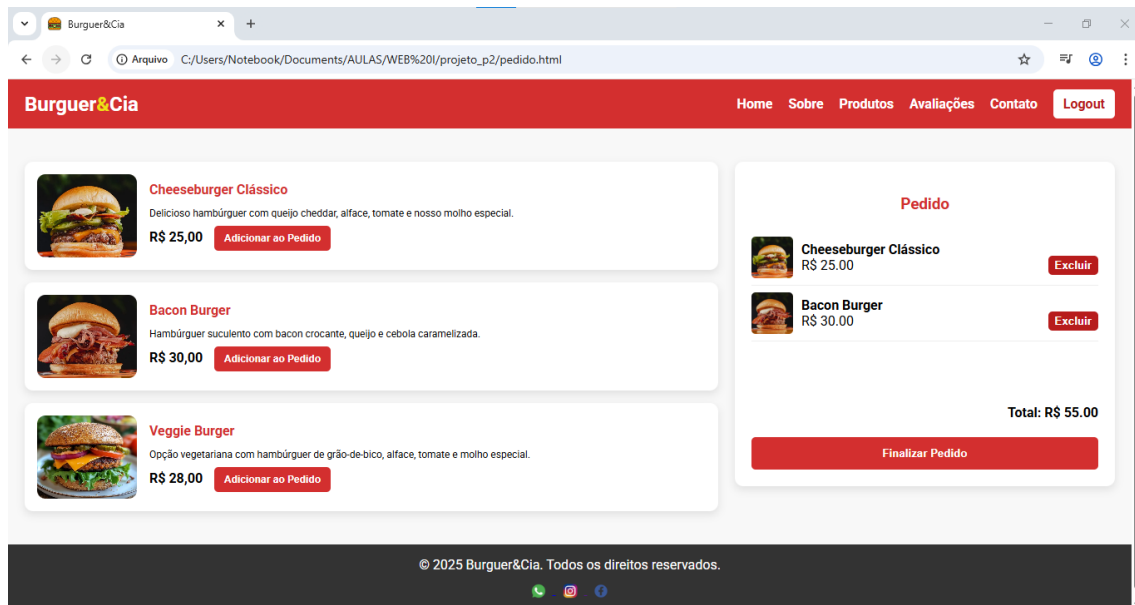
B) Área do Pedido

- Não é possível finalizar um pedido sem adicionar itens a ele.
 - ✓ Mostre uma notificação

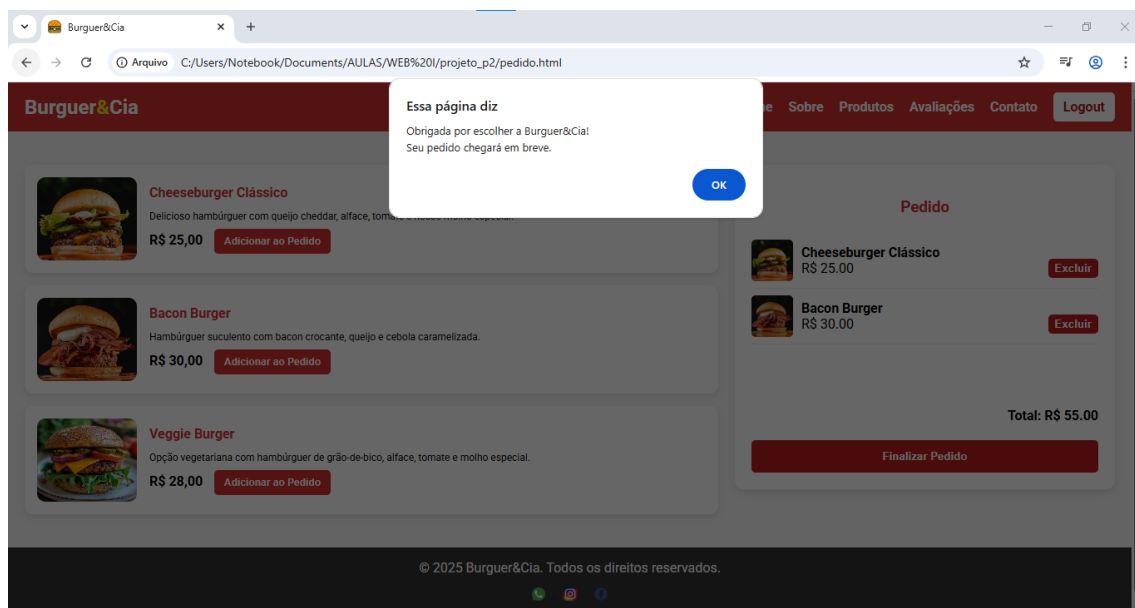


- Adicionar ao Pedido
 - ✓ Cada clique adiciona o produto ao pedido.
 - ✓ O total deve ser atualizado automaticamente.

- Cada item adicionado deve conter: Foto do produto, Nome, Preço e **Botão de excluir item**



- Finalizar Pedido
 - ✓ Se houver itens: Mostrar mensagem **“Pedido finalizado com sucesso!”**
 - ✓ Se não houver itens: Mostrar **alerta informando que o carrinho está vazio.**



Atenção:

- ✓ Aplicar estilos em todas as páginas utilizando CSS.
- ✓ Garantir que o layout seja responsivo para dispositivos móveis, especialmente para telas com largura inferior a 578px.