

MANUAL DE USUARIO

Nombre: Carolynne Nicolle Fernandez Prada Lazo

Curso: 2º Desarrollo de Aplicaciones Web

Proyecto Integrado:

Restaurante online en Angular 7 y php


Este proyecto esta enfocado en una pagina de un restaurante donde podremos hacer pedidos y tener una pagina de administración para que el administrador pueda controlar la aplicación

- Nivel de Usuario
- Nivel de Administrador
- Nivel Invitado

El invitado podra ver 3 paginas principalmente :

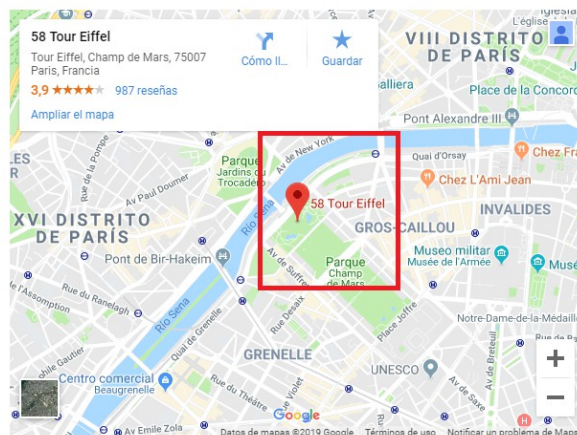
- Pagina de inicio: Es la pagina principal del WebSite

A wide-angle photograph of a restaurant interior. The room features light-colored wooden flooring and white tablecloths on rectangular tables. Several tables are occupied by guests, including a man in a white shirt and a woman in a pink shirt. The walls are white, and there are two large framed abstract artworks. Large windows on the right side of the room offer a view of a green landscape and a building. The ceiling is made of dark wood, and there is a large wooden beam structure. The lighting is warm and ambient.



- Página de Contactanos
Aquí podemos ver los datos personales del restaurante físico y un formulario donde podremos enviar el dato a algún servidor.

Enviar



soporte@paris8.com

- Preguntas Frecuentes:

El invitado tambien podra ver un sector de parte de preguntas frecuentes , donde podrá resolver sus dudas

¿Tipos de descuento?

Restaurantes.com negocia para ti tres tipos de descuento con los restaurantes: carta, menú y cuenta.

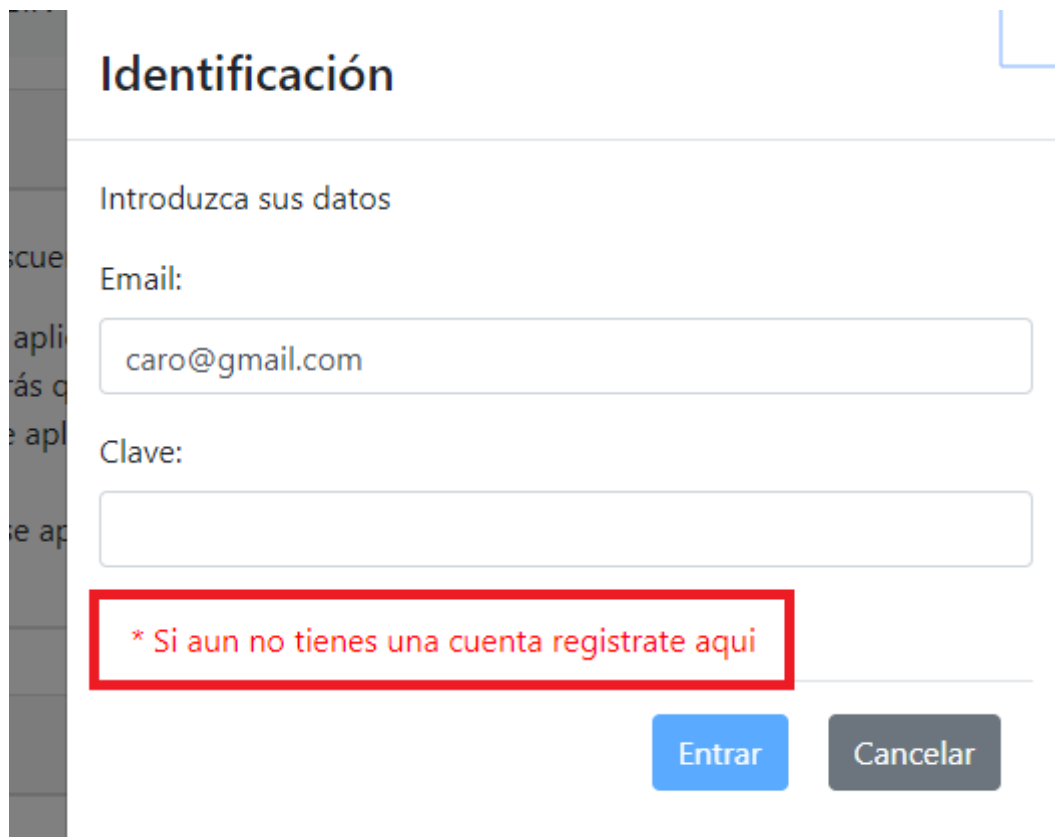
- Un descuento sobre la carta significa que se aplicará el descuento marcado sobre los platos elegidos de la carta del restaurante. Normalmente no incluye ni IVA ni bel y para poder disfrutar de tu descuento tendrás que pedir un primero y un segundo.
- Un descuento sobre el menú significa que se aplicará el descuento marcado sobre el precio de un menú fijo que ofrece el restaurante. Normalmente no incluye ni IVA bebidas.
- Un descuento sobre la cuenta significa que se aplicará el descuento marcado sobre el importe de la cuenta final.

¿Puedo modificar mi reserva?

Las reservas son confirmadas. Si existe algún cambio en tus planes, debes cancelarla cuanto antes y hacer una nueva. O si lo deseas, puedes llamar a Atención al Cliente par que modifiquemos tu reserva.

¿Cómo puedo cancelar mi reserva?

Una vez tenido esta explicación podemos entrar a nivel de usuario , para ello debemos registranos para esto, vamos al login que esta ubicado en el menu, dentro de el hay un enlace a la pagina de registro



Identificación

Introduzca sus datos

Email:

Clave:

* Si aun no tienes una cuenta regístrate aqui

Entrar Cancelar

- Pagina de Registro:

Una vez dentro de la pagina de registro, este formulario tiene ciertos criterios para que se pueda validar , como:

*Ningun dato podra esta vacio

*El nombre ,apellidoy clave debe tener mas de 3 palabras de longitud

* El email debe ser un formato valido de email

*El dni debera ser valido

Si algo no cumple los requisitos saldra un error como el siguiente:

DNI

20503311

El dni no es valido

Terminaremos de llenar el registro con los datos correctos

Introduzca sus datos

Nombre

Pepe

Apellidos

Juarez

Email:

pepe@hotmail.com

Clave:

....

DNI

20503311F

Registrar

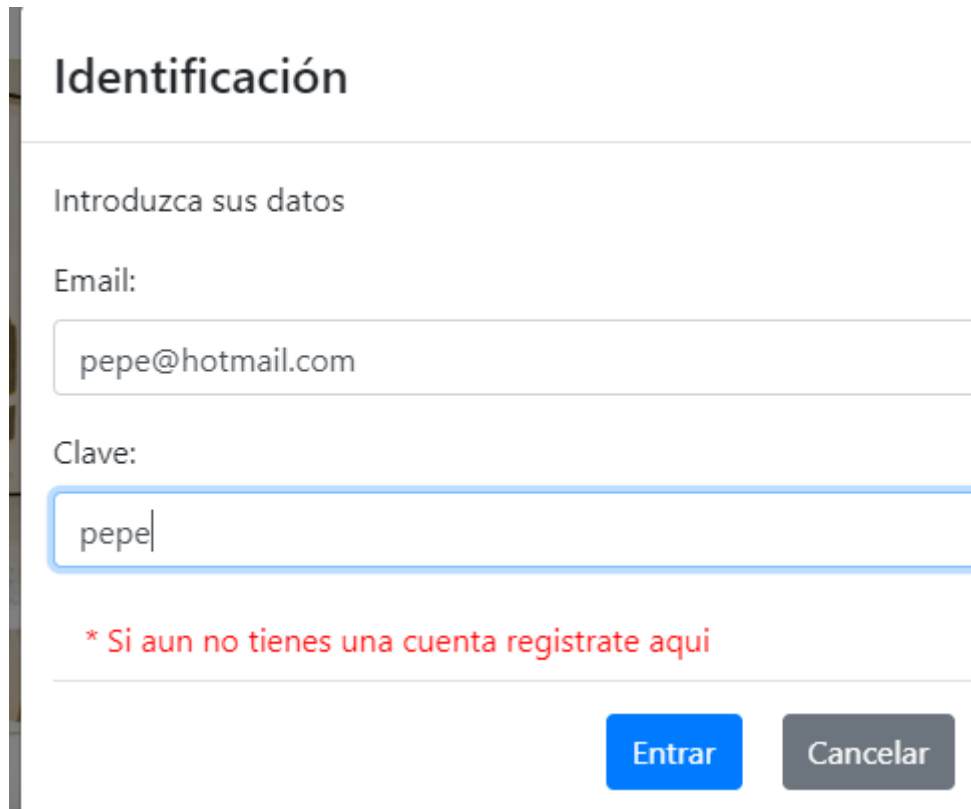
Nos saldra el siguiente mensaje

Registro completado✓

Usuario registrado correctamente ahora puede loguearse

Aceptar

Ahora nos loguearemos con el usuario que acabamos de crear



Identificación

Introduzca sus datos

Email:

pepe@hotmail.com

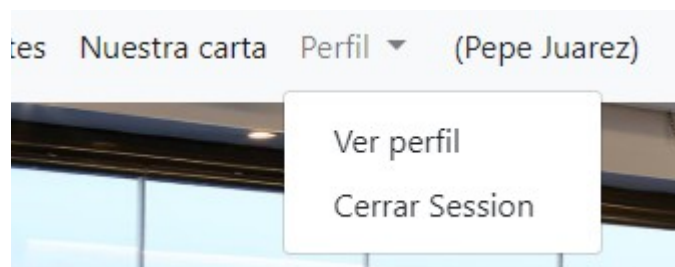
Clave:

pepe

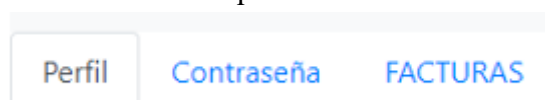
* Si aun no tienes una cuenta regístrate aqui

Entrar Cancelar

Nos apareceran 2 pestañas nuevas en el menu para el cliente



- Pagina de Perfil :
Al entrar tendremos 3 subpestañas
 - * La de Perfil nos saldra los datos del cliente
 - * Contraseña : Podremos actualizar la contraseña
 - * Facturas: Podremos ver las facturas que tiene este usuario



INICIO Contactanos Preguntas Frecuentes Nuestra carta Perfil ▾ (Pepe Juarez)

Perfil Contraseña FACTURAS **Pagina para editar datos de perfil**

NOMBRE:

Pepe

APELLIDOS:

Juarez

Email:

pepe@hotmail.com

DNI:

20503311F

Salvar

Pagina de Facturas

Perfil

Contraseña

FACTURAS

No tienes facturas por el momento, realiza una compra y te mandaremos una

Pagina de cambio de contraseña

Perfil

Contraseña

F

Contraseña:

Nueva Contraseña:

Salvar

En el apartado de la contraseña si ellas no coinciden te saltara un error

Fallo en la modificacion!

La contraseña antigua es incorrecta

Aceptar

Si la contraseña fue cambiada correctamente

Contraseña Modificada

La contraseña se ha modificado correctamente(No la olvides para la proxima ocacion que entras)

Aceptar

- Pagina de Menu
Nos mostrara la carta de todos los productos con su descripcion
A la derecha nos mostrara el carrito de compras, y si no hay nada nos enseñara el carrito vacio.

COCA COLA ZERO(1.50 €)	ANTICUCHOS (2.50 €)	CARNE CON TOMATE(2.50 €)	LOMO SALTADO(8.00 €)	Carrito de Compras Carrito vacio
Ver descripcion 	Ver descripcion 	Ver descripcion 	Ver descripcion 	
Añadir a Carrito	Añadir a Carrito	Añadir a Carrito	Añadir a Carrito	

Una vez teniendo productos en el carrito ,podremos comprar

COCA COLA ZERO(1.50 €)	ANTICUCHOS (2.50 €)	CARNE CON TOMATE(2.50 €)	LOMO SALTADO(8.00 €)	Carrito de Compras 1 X 2.63 € Carne con Tomate 2.63 € X 2 X 8.4 € Lomo saltado 16.80 € X TOTAL A PAGAR 36.225 Comprar
Ver descripcion 	Ver descripcion 	Ver descripcion 	Ver descripcion 	
Añadir a Carrito	Añadir a Carrito	Añadir a Carrito	Añadir a Carrito	

PAPA HUANCAINA(2.50 €)	GUACAMOLE(3.00 €)	ENSALADILLA(2.00 €)	ENSALADA DE ATUN(5.50 €)
Ver descripcion 	Ver descripcion 	Ver descripcion 	Ver descripcion 
Añadir a Carrito	Añadir a Carrito	Añadir a Carrito	Añadir a Carrito

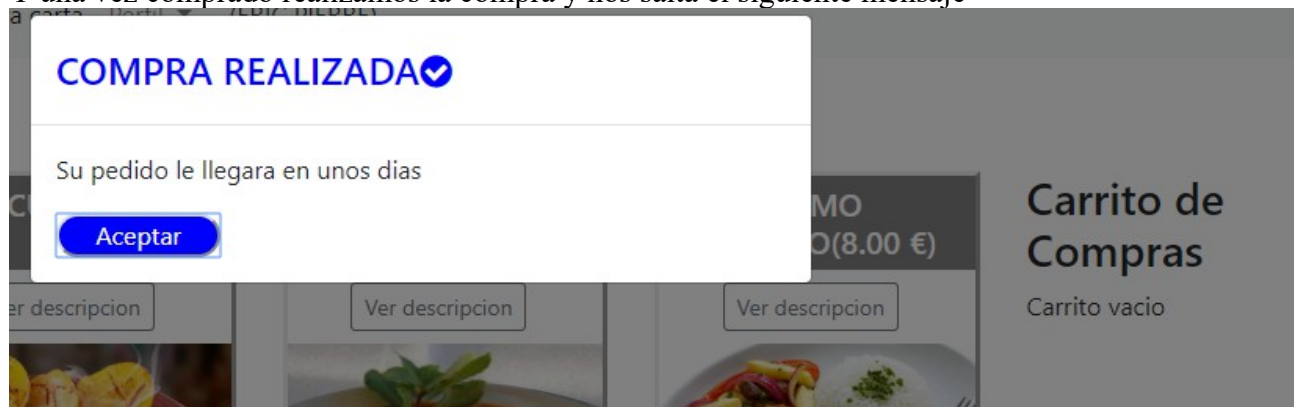
Tambien podremos borrar si no deseamos alguno de los productos, para ello nos saltara esta confirmación

CONFIRMACIÓN

¿Seguro que deseas borrar el producto Lomo saltado?

Aceptar **Cancelar**

Y una vez comprado realizamos la compra y nos salta el siguiente mensaje



Una vez teniendo facturas , podremos volver a ir al perfil y ver las facturas del usuario, podremos ver el detalle de lo que hemos comprado

[Perfil](#) [Contraseña](#) [FACTURAS](#)

ID	NUMERO	FECHA	DESCARGAS
3	FE0909	05/06/2019	
4	FE08400	05/06/2019	
6	FE01590	05/06/2019	

DETALLE DE LA FACTURA

CANTIDAD	CONCEPTO	PRECIO	TIPO IVA	IVA	TOTAL
1	coca cola zero	1.50	5	0.075	1.575
1	Carne con Tomate	2.50	5	0.125	2.625

Parte de Administrador:

El administrador podra acceder a todas la paginas por direccion url , pero tendra su menu propio al iniciar session , ahora entraremos como administrador y evaluaremos las pagina que tiene

[Panel de Administracion](#) [Categorias](#) [Personas](#) [Producto](#) [Facturas](#) [LOGOUT](#) (carolyne fernandez)

Panel del Administrador

Desde aqui podrás administrar los datos de la aplicacion:

1. Gestionar Facturas
 - Dar de alta Facturas
 - Añadir detalles a Facturas
 - Modificar los Detalles
 - Eliminacion de Detalles y Facturas
2. Gestionar Usuarios
 - Dar de Alta Usuario
 - Modificar datos
 - Eliminar Usuario
3. Gestionar Productos
 - Dar de Alta Productos
 - Modificar Productos



- **Apartado de Categoría:**

Tendremos un listado de las categorías donde podremos editar, borrar y añadir una nueva haciendo click en los botones

AÑADIR CATEGORIA

Name

carne	Editar	Borrar
pescado	Editar	Borrar
entrantes	Editar	Borrar
postre	Editar	Borrar
pastas	Editar	Borrar
bebidas	Editar	Borrar

Al editar no podemos olvidar de salvar:

Podemos ver como el boton de editar se volvió cancelar y el borrar es ahora guardar

entrantes	Cancelar	Guardar
postre	Editar	Borrar

En añadir solo hay que dar a añadir y nos saldrá un pequeño input para el nuevo nombre de la categoría

Nombre:

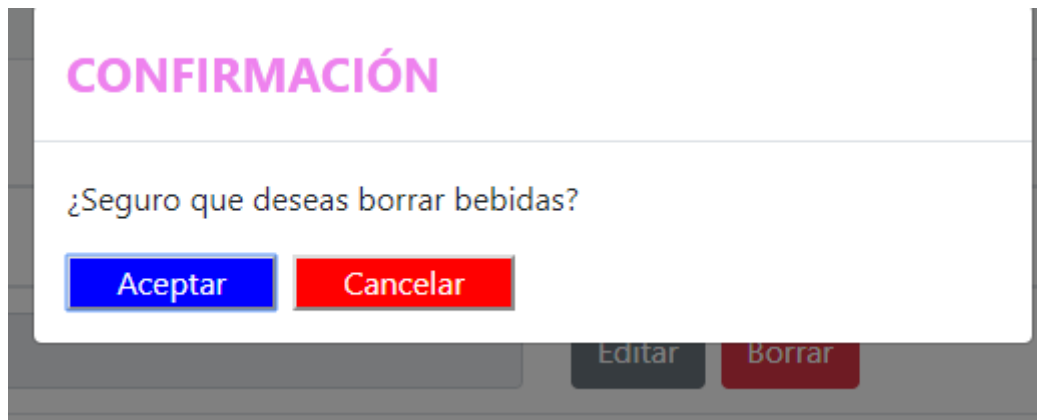
Añadir

CANCELAR

Name

carne	Editar	Borrar
-------	--------	--------

Cuando deseemos borrar una categoria solo debemos darle a borrar y nos aparecera el mensaje para confirmar, un vez le demos a aceptar se hara borrado la categoria



Apartado de los Usuarios y/o Personas

Aqui podremos ver la información importante del cliente como el DNI, y datos personales

En este sector podras ver la lista de todas las facturas y podras acceder a sus detalles						Añadir Persona	
ID	DNI	NOMBRE	APELLIDOS	EMAIL	ROL	EDITAR	BORRAR
7	20503311F	carolyne	fernandez	caro@gmail.com	admin		
11	20503311F	ERIC	PIERRE	eric@gmail.com	user		
13	20502727k	MARIO	HERRRERA	rigo@mail.com	user		
14	20503311F	Juan Antonio	Perez Rodriguez	juan@gmail.com	user		
15	20503311F	Pepe	Juarez	pepe@hotmail.com	user		
16	20503311F	Pepe	Juarez	pepe1@hotmail.com	user		

Una vez clickemos en el lapiz azul que es la columna de editar nos llevara a un formulario con todos sus datos:

Modificación de Usuario

NOMBRE:

carolyne

APELLIDOS:

fernandez

Email:

caro@gmail.com

Contraseña:

.....

DNI

20503311F















admin ▼

Modificar

Cancelar

Apartado de Productos:

En el apartado de Productos podremos igual ver una lista de todos los productos en este apartado podremos editar, eliminar y añadir los productos

En este sector podremos editar todo lo relacionado con los productos, sus precio su iva, subir imagenes etc..						Añadir Producto
NOMBRE	DESCRIPCION	CATEGORIA	PRECIO	TIPO IVA	EDITAR	BORRAR
coca cola zero	bebida a base de gas	bebidas	1.50	5		
Anticuchos	Carne de corazon de pollo	carne	2.50	2		
Carne con Tomate	carne de cerdo con salsa roja de tomate fresco	carne	2.50	5		
Lomo saltado	Comida echa de arroz ,patatas y carne frita	carne	8.00	5		
Papa Huancaína	Papa con crema de aji amarillo y huevo	entrantes	2.50	5		
Guacamole	Entrada a base de aguacate y verduras	entrantes	3.00	2		
Ensaladilla	Ensalada de patata con langostinos y mayonesa	entrantes	2.00	5		

El apartado de añadir y modificar nos saldra el mismo formulario con la diferencia que si es añadir saldra relleno y sino saldra vacio, con los campos obligatorios

Formulario para Añadir Producto

Nombre:

El nombre es obligatorio

DESCRIPCION:

El nombre es obligatorio

TIPOIVA:

Seleccionar archivo

Ningún archivo seleccionado

PRECIO:

CATEGORIA: Selecciona una categoria ▼

Añadir

Cancelar

Apartado de Factura:

En este apartado sacaremos la lista de todas las facturas, para las facturas solo podremos añadir y borrar las facturas, ya que para editarlas deberemos ir a su detalle

En este sector podras ver la lista de todas las facturas y podras acceder a sus detalles			<button>Añadir Factura</button>	
ID	NUMERO	FECHA	ACCIONES	
1	FE01	05/06/2019		<button>VER DETALLE</button>
2	FE01643	05/06/2019		<button>VER DETALLE</button>
3	FE0909	05/06/2019		<button>VER DETALLE</button>
6	FE01590	05/06/2019		<button>VER DETALLE</button>

Añadir Factura:

Se nos abra un Modal donde solo nos pedira un numero de factura

NUMERO:*

DNI CLIENTE:*

Selecciona - cliente

Añadir Factura Cancelar

Al eliminar una factura nos pide la confirmación para poder eliminar la factura

CONFIRMACIÓN

¿Seguro que deseas borrar la factura con NUMERO FE012?

Aceptar Cancelar

Página de Detalle:

En esta página nos encontramos los detalles de las facturas, el precio, la cantidad y el producto, en este momento no hay nada

En este sector podrás ver el detalle de la factura seleccionada y añadir detalles, modificarlos y eliminarlos							Añadir Detalle
CANTIDAD	CONCEPTO	PRECIO	TIPO IVA	IVA	TOTAL	BORRAR	EDITAR
Totales				0.00	0.00		

Añadir Detalle:

Abriremos el formulario y le asignaremos la cantidad y el producto deseado

Cantidad:

Elija el producto:

coca cola zero ▼

Añadir

Cancelar

Una vez insertado podremos visualizarlo, editarlo y borrarlo

En este sector podrás ver el detalle de la factura seleccionada y añadir detalles, modificarlos y eliminarlos							Añadir Detalle
CANTIDAD	CONCEPTO	PRECIO	TIPO IVA	IVA	TOTAL	BORRAR	EDITAR
1	coca cola zero	1.50	5	0.07	1.57		
Totales				0.08	1.57		

Extensiones:

Se orienta a este proyecto para sacarlo al mercado se deseara hacer:

- Un login con cuentas de google o facebook
- Una descargas en pdf

y las mejoras que el cliente crea necesario