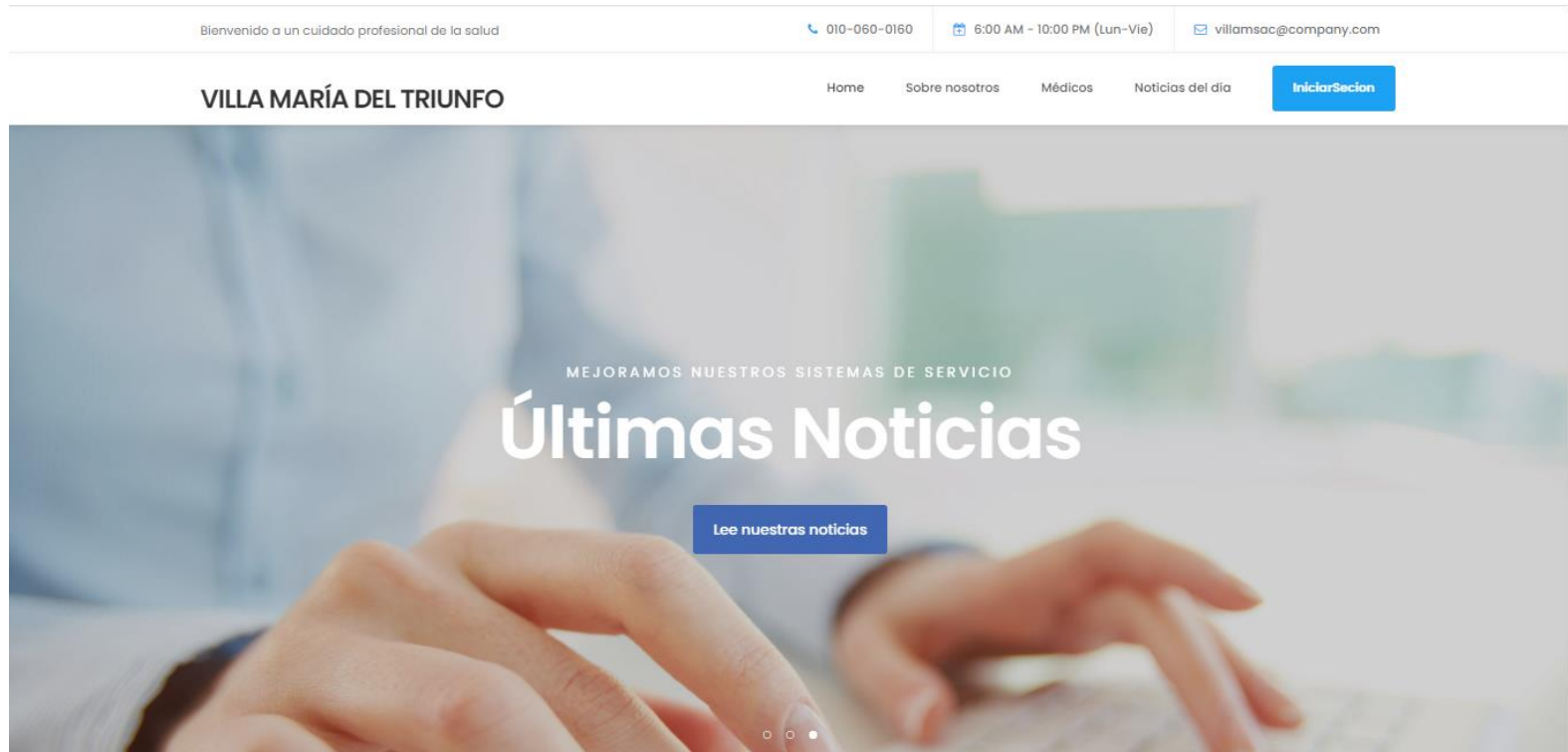


# **Manual del Software**

## Contenido de la página de Inicio:


En esta pagina se encuentran situados las características de las clínicas y la información de dicha entidad.



- **Home:** nos permite desplazarnos al comienzo de la página.
- **Sobre nosotros:** desliza hacia abajo mostrando información de la entidad.
- **Médicos:** desliza hacia abajo mostrando información de los médicos que laboran en la entidad.
- **Noticias del día:** desliza hacia abajo para mostrar nuestras nuevas herramientas de trabajo, y sea médica o tecnológica.
- **Iniciar sesión:** redirecciona a hacia el login para acceder al Sistema.

## Login de acceso al sistema:

En este apartado esta el acceso restringido para los usuario que forman parte del sistema con un rol en específico.

A healthcare professional, likely a nurse or doctor, wearing a teal scrub top, a white surgical mask, a white hairnet, and white gloves. She is looking directly at the camera with a slight smile.

Bienvenidos!

Ingresar Usuario

Contraseña

Ingresar

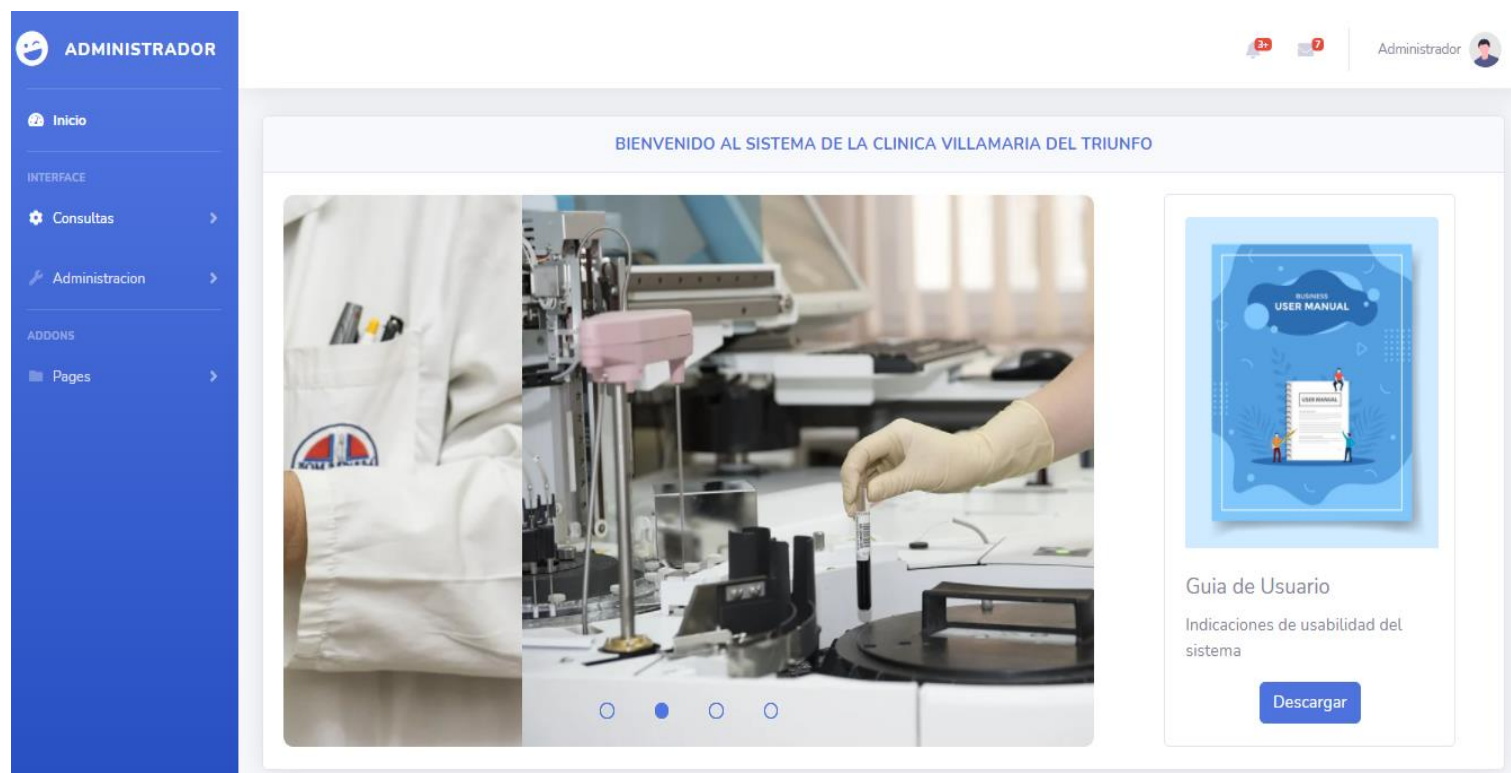
[Volver](#)  
[Crear Cuenta](#)

- **Ingresar:** para poder acceder al sistema habiendo llenado los campos de Usuario y Contraseña correctamente.
- **Volver:** retorna a la página principal.
- **Crear Cuenta:** redirecciona a un formulario para crear una nueva cuenta como paciente.

# **ROL ADMINISTRADOR**

## Página principal del administrador:

Primera pestaña en mostrarse al autenticarse el administrador, mostrando todas las funcionalidades que puede realizar el administrador.



### CONSULTAS:

- Citas Médicas.
- Habitación Disponible.
- Historial Médico.
- Hospitalización de pacientes.

### ADMINISTRACIÓN:

- Registrar Cita.
- Registrar Hospitalización.
- Registrar Paciente Hospitalización.
- Registrar Paciente Cita.
- Registrar Medico.
- Administrar Hospitalización.

## CONSULTAS:

**Consultar Cita Médica:** puede consultar todas las citas medicas por medio de un tipo de búsqueda y un dato en específico.

### CONSULTAR CITA MEDICA

Seleccione el tipo de Búsqueda

DNI ▼

Ingrese DNI

QBuscar

DNI	Paciente	Fecha	Medico	Especialidad	Area	Turno	Estado
70889899	Alejandro Erasmo Boza Chua	2021-06-23	Carlos Hernandez Armani	Cirugia de Cabeza y Cuello	CIRUGIA	MAÑANA	PENDIENTE
70889899	Alejandro Erasmo Boza Chua	2021-06-21	Alberto Garcia Herrera	Alergologia	CONSULTA MEDICA	MAÑANA	ATENDIDO

- Puede seleccionar el tipo de búsqueda y ingresar un dato en específico dependiente del tipo de búsqueda.
- Los campos de datos están validados, para mostrar los resultados de la búsqueda.

**Consultar Habitación Disponible:** muestra todas las habitaciones que se encuentren disponibles, a través de la especialidad.

## CONSULTAR DISPONIBILIDAD DE HABITACIÓN

### Selección Especialidad

## Selezione



 Buscar

Listar Todo

Especialidad	Area	Estado	Numero	Piso	Pabellon
Alergologia	CONSULTA MEDICA	DISPONIBLE	101	1	A
Cardiologia	CONSULTA MEDICA	DISPONIBLE	102	1	A
Dermatologia	CONSULTA MEDICA	DISPONIBLE	103	1	A
Endocrinologia	CONSULTA MEDICA	DISPONIBLE	105	1	A
Gastroenterologia	CONSULTA MEDICA	DISPONIBLE	106	1	A

- Seleccionamos el tipo de Especialidad y muestra los resultados encontrados.

**Consultar Historial Médico:** muestra todos los datos encontrados de acuerdo a los datos del paciente.

## CONSULTAR HISTORIAL MEDICO

Seleccione Tipo de Búsqueda:

DNI



Ingrese DNI

[Q](#) [Buscar](#)

DNI	Paciente	Diagnostico	Tratamiento	Medico
70889890	Alejandro Erasmo Boza Chua	Fiebre, tos, gripe	Pastillas	Giancarlo Diaz Perez
70889892	Karen Viviana Gabriel Gonzales	COVID-19	Hipermantina	Alberto Garcia Herrera

- Seleccionar el tipo de búsqueda por el que se requiera buscar un dato en específico del paciente.
- Los campos están validados para mostrar el resultado de la búsqueda realizada.

**Consultar Hospitalización:** muestra los datos de los pacientes que se encuentran hospitalizados en las instalaciones, realizando una búsqueda por distintos tipos de datos.

CONSULTAR HOSPITALIZACION

Seleccione Tipo de Búsqueda:

DNI

Ingrese DNI

Q

Buscar

DNI	Paciente	Habitacion	Piso	Pabellon	Diagnostico	Medico
70889890	Alejandro Erasmo Boza Chua	201	1	B	Fiebre, tos, gripe	Giancarlo Diaz Perez
70889892	Karen Viviana Gabriel Gonzales	205	1	B	COVID-19	Alberto Garcia Herrera

- Muestra los datos que especifican en el tipo de búsqueda y el campo que se muestra de acuerdo al tipo de búsqueda seleccionado.
- Los campos están respectivamente validados para mostrar los resultados de la búsqueda.



## ADMINISTRACIÓN:

**Registrar Cita:** permite registrar una cita en nuestras instalaciones, de tal manera que facilite la gestión de nuestros clientes que no cuenten con una cuenta en nuestro sistema.



**Registrar Cita!**

Por favor Ingrese el DNI del paciente para ver si esta registrado.

RESULTADO DE BUSQUEDA:

Paciente:

Especialidad:  

Seleccione ▼

Medico:  

Seleccione ▼

Turno:  

Seleccione ▼

Fecha  

dd/mm/aaaa

Estado:  

PENDIENTE

Descripción de la Cita:

- El primer paso es ver si el paciente se encuentra registrado en el sistema mediante la consulta de su DNI.
- Muestra sus datos del Cliente en el campo PACIENTE.
- Se pasa a completar los campos requeridos con respecto a su cita que quiera realizar.
- Al dar click en el botón “Registrar” mostrara una alerta de que se haya registrado correctamente su cita.
- Los campos están validados y mostrara una alerta si llegase a faltar un dato.

**Registrar Hospitalización:** permite registrar una hospitalización dentro de nuestras instalaciones, de tal manera que contengan los datos del paciente y de su malestar.



### Registrar Hospitalización!

Por favor Ingrese el DNI del paciente para ver si esta registrado.

Nombre Paciente:

Medico:  Enfermero:

Pabellon de Habitación:  Numero Habitación:

Diagnostico:

Tratamiento:

- El primer paso es ver si el paciente ya se encuentra hospitalizado en nuestras o si aún no está registrado en el sistema instalaciones mediante la consulta de su DNI.
- Muestra los datos del paciente en el Campo NOMBRE PACIENTE.
- Se pasa a completar los campos para realizar una correcta hospitalización.
- Al dar click en el botón “Registrar” mostrara una alerta de que se haya registrado correctamente su cita.
- Los campos están validados y mostrara una alerta si llegase a faltar un dato.

**Registrar Paciente Hospitalización:** nos permite registrar a un paciente para poder añadirlo al sistema y pueda tener su historial clínico.



### Registrar Paciente Hospitalización!

DNI:

Nombres:

Apellido Paterno:

Apellido Materno:

Seleccione Género:

☒ Masculino

☐ Femenino

Celular:

Fecha Nacimiento:



 Registrar

 Regresar

- Completamos los campos con los datos personales del paciente.
- Cuenta con un botón de “Regresar” para volver al interfaz de “Registrar Hospitalización”.
- Si todos los datos han sido ingresados correctamente y presionamos el botón “Registrar”, nos mostrara una alerta de que se haya registrado con éxito.
- Los campos están validados y mostrara una alerta si llegase a faltar un dato.

**Registrar Paciente Cita:** nos permite registrar a un paciente para poder añadirlo al sistema y pueda tener su historial clínico de acuerdo a las citas asistidas en nuestras instalaciones.



### Registrar Paciente!

Ingrese Nombre	Apellido Paterno	Apellido Materno
Ingrese Correo Electronico		
<input type="radio"/> Femenino	<input type="radio"/> Masculino	Ingrese DNI
Celular	Soltero ▼	dd/mm/aaaa
Contraseña	Confirmacion Contraseña	Registrar

[Volver](#)

- Completamos los campos con los datos personales del paciente.
- Cuenta con un botón de “Volver” para volver al interfaz de “Registrar Cita”.
- Si todos los datos han sido ingresados correctamente y presionamos el botón “Registrar”, nos mostrara una alerta de que se haya registrado con éxito.
- Los campos están validados y mostrara una alerta si llegase a faltar un dato.

**Registrar Medico:** nos permite añadir un nuevo medico a nuestro sistema y poder brindarle un usuario que se pueda conectar al sistema.



### Registro Medico!

Seleccione Area ▼		Seleccione Especialidad ▼
Ingrese Nombre	Apellido Paterno	Apellido Materno
Ingrese Correo Electronico		
<input checked="" type="radio"/> Femenino	<input type="radio"/> Masculino	Ingrese DNI
Celular	Confirmacion Contraseña	Contraseña
<button>Registrar</button>		

- Completamos los campos con los datos personales del médico.
- Si todos los datos han sido ingresados correctamente y presionamos el botón “Registrar”, nos mostrara una alerta de que se haya registrado con éxito.
- Los campos están validados y mostrara una alerta si llegase a faltar un dato.

**Administrar Hospitalización:** tiene una interfaz que nos permite observar las hospitalizaciones dentro de las instalaciones, con la posibilidad de cambiar los datos del enfermero, pabellón y número de habitación.

Administrar Hospitalizacion								
Código	Paciente	Enfermero	Pabellon	Habitacion	Especialidad	Area	Estado de Habitacion	Acciones
3	Alejandro Erasmo	Jose Gutierrez	B	201	Psicologia	SALUD MENTAL	OCUPADO	<a href="#">✎ Editar</a>
4	Karen Viviana	Pedro Mendoza	B	205	Psicologia	SALUD MENTAL	OCUPADO	<a href="#">✎ Editar</a>



### Actualizar Hospitalización

Paciente

Alejandro Erasmo

Enfermero

Jose Gutierrez

Pabellon

B

Pabellon

Seleccione ▼

Numero de Habitacion

201

Numero de Habitacion

Seleccione ▼

Especialidad

Psicologia

Area Medica

SALUD MENTAL

[✎ Actualizar](#)

[↩ Cancelar](#)